

SUPPORT

EasyGestock, est un logiciel de facturation et de suivi de stock suffisamment simple d'utilisation. Il peut être utilisé dans une boutique de vente, dans un supermarché, dans une librairie, à la caisse d'un centre de santé, dans un prêt-à-porter, sur une ferme agricole, un peu partout où des encaissements de fonds sont possibles.

FONCTIONALITES

✓ Définition des Produits et Catégories de Produits, Alerte de Seuil critique

Les produits et services sont définis par les soins du client. Le logiciel lui offre la possibilité de créer une infinité de produit et de catégories de produits. Un produit est obligatoirement classé dans une catégorie donnée. Pour un produit, on peut fixer deux prix : un prix amateur pour les clients ordinaires et un prix professionnel pour les partenaires. Ainsi lors de la sortie des factures, le logiciel reconnaît si un client est ordinaire ou professionnel et lui applique le prix correspondant.

Pour chaque produit un niveau d'alerte est spécifié. Ce qui permet de signaler les produits en rupture de stock.

EasyGestock- Ets DEMO

admin Déconnexion

EDITER UNE FACTURE
BROUILLARD DES VENTES
REGLEMENTS FACTURES
CLIENTS
ENTREE DE STOCK
PRODUITS
CATEGORIES DE PRODUITS
RAPPORTS
Admin Menu
Changer mot de passe

LISTE DES CATEGORIES DE PRODUIT

Nouvelle Catégorie

N°	Nom		
1	MACHINE		
2	CATEGORIE 3		
3	CATEGORIE 1		

EasyGestock- Ets DEMO

admin Déconnexion

EDITER UNE FACTURE
BROUILLARD DES VENTES
REGLEMENTS FACTURES
CLIENTS
ENTREE DE STOCK
PRODUITS
CATEGORIES DE PRODUITS
RAPPORTS
Admin Menu
Changer mot de passe

LISTE DES PRODUITS

Ajouter

Afficher 10

N°	DESIGNATION	REF	P. U. PROFESSIONNEL	P.U. AMATEUR	STOCK	SEUIL	UNITE	CATEGORIE		
1	PLACE QTE	PLQ	15000.0	20000.0	21	5	Le carton	MACHINE		
2	PLACE MODICE	PLD	25000.0	35000.0	0	5	1	CATEGORIE 1		
3	PC LAPTOP 114521 ASUS	AS114251	230000.0	300000.0	0	0	UNITE	CATEGORIE 1		

1 à 3 de 3 resultats

Previous 1 Next

Le produit en rupture de stock apparaît en rouge dans la liste des produits.

✓ Entrée de stock

L'entrée de stock permet d'enregistrer les achats de produits effectués auprès des fournisseurs. Ceci permet d'augmenter les stocks de produits. Un journal est tenu pour toutes les entrées.

EasyGestock- Ets DEMO admin Déconnexion

✕ EDITER UNE FACTURE

≡ BROUILLARD DES VENTES

📄 REGLEMENTS FACTURES

👤 CLIENTS

➔ ENTREE DE STOCK

📦 PRODUITS

📁 CATEGORIES DE PRODUITS

📊 RAPPORTS

👤 Admin Menu >

Ajouter une entrée de stock (*) Obligatoire

DATE D'ENTREE *

PRODUIT*

PROX

QUANTITE*

FOURNISSEUR

FACTURE FOURNISSEUR

BROUILLARD DES ENTREES

Annuler Enregistrer

EasyGestock- Ets DEMO admin Déconnexion

✕ EDITER UNE FACTURE

≡ BROUILLARD DES VENTES

📄 REGLEMENTS FACTURES

👤 CLIENTS

➔ ENTREE DE STOCK

📦 PRODUITS

📁 CATEGORIES DE PRODUITS

📊 RAPPORTS

LISTE DES ENTÉES DE STOCK

Ajouter

Afficher 10

N°	DATE	PRODUIT	PRIX	QTE	STOCK AVANT	STOCK APRES	FOURNISSEUR	N° FACTURE		
1	10/17/2018	PLACE QTE	10000.0	25	0.0	25.0	POJO			
2	10/17/2018	PLACE MODICE	25000.0	5	0.0	5.0	POJO			

1 à 2 de 2 resultats

Previous 1 Next

✓ Gestion des clients

Tous les clients sont enregistrés et par catégorie **Amateur** (détaillant) ou **Professionnel** (Grossiste) pour l'application de différent prix selon sa catégorie.

EasyGestock- Ets DEMO admin Déconnexion

✕ EDITER UNE FACTURE

≡ BROUILLARD DES VENTES

📄 REGLEMENTS FACTURES

👤 CLIENTS

➔ ENTREE DE STOCK

📦 PRODUITS

📁 CATEGORIES DE PRODUITS

📊 RAPPORTS

👤 Admin Menu >

LISTE DES CLIENTS

Nouveau

N°	Nom	Prénoms	Pseudo/Signe	Categorie	Sexe	Adresse	Téléphone	Email	
1			Dodo	Amateur	Fémin				
2			Pc11500	Amateur	N/S				
3			Aloi	Amateur	N/S				
4			Ali	Professionnel	N/S				
5			Dossa	Professionnel	N/S				
6			Alexis	Professionnel	N/S				

✓ Vente, Facturation & Impression de ticket

La vente et facturation permet de constater les sorties des produits et services. Le numéro de facture est généré automatiquement par le logiciel.

The screenshot shows the 'EasyGestock- Ets DEMO' interface. On the left is a sidebar menu with options: EDITER UNE FACTURE, BROUILLARD DES VENTES, REGLEMENTS FACTURES, CLIENTS, ENTREE DE STOCK, PRODUITS, CATEGORIES DE PRODUITS, RAPPORTS, Admin Menu, and Changer mot de passe. The main area contains a form for creating an invoice. At the top, there are fields for DATE (22/10/2018), N° FACTURE (F0018), and CLIENT (Alexis). Below this is a table with columns: Référence, Désignation, Stock, Prix, Quantité, and Montant. The table has two rows: 1. PLD, PLACE MODICE, 0, 25000.0, 2, 50000; 2. PLQ, PLACE QTE, 21, 15000.0, 3, 45000. Below the table are fields for TOTAL FACTURE (95000), REMISE (0), NET A PAYER (95000), MONTANT PAYE (97000), and RELICAT (2000). There are also radio buttons for 'Payé' and 'Non payé', and a 'Relicat perçu' checkbox. At the bottom right are 'Valider' and 'Annuler' buttons. A 'BROUILLARD DES VENTES' button is at the bottom left.

Avant de choisir un produit, il faut d'abord choisir le client pour que le logiciel détecte le prix à appliquer selon la catégorie du client.

Le total facture, le net à payer et le reliquat sont automatiquement calculés.

Après validation, le ticket reçu est généré.

The screenshot shows the 'EasyGestock- Ets DEMO' interface with a receipt generated on the left and the invoice form on the right. The receipt, titled 'Ets DEMO', includes the phone number 'Tél: 00000000', the receipt number 'Recu N° : F0018', the date 'du 22/10/2018', and the client 'Client : Alexis'. It contains a table with columns: Désignation, P.U., Qte., and Montant. The table has one row: PLACE QTE, 15 000, 2, 30 000. Below the table, it shows 'TOTAL: 30 000', 'REMISE: 0', and 'NET A PAYER: 30 000'. At the bottom, it says 'La Caisse : Alexis DJISSOU'. The invoice form on the right is similar to the one in the previous screenshot, but with the N° FACTURE set to F0019 and the CLIENT field empty.

Et on peut constater le brouillard des ventes

EasyGestock- Ets DEMO									
<div>admin Déconnexion</div> <div> <div> <div>EDITER UNE FACTURE</div> <div>BROUILLARD DES VENTES</div> <div>REGLEMENTS FACTURES</div> <div>CLIENTS</div> <div>ENTREE DE STOCK</div> <div>PRODUITS</div> <div>CATEGORIES DE PRODUITS</div> <div>RAPPORTS</div> <div>Admin Menu</div> <div>Changer mot de passe</div> </div> </div>									
Afficher 10									
N°	DATE	PRODUIT	PRIX	QTE	CLIENT	N° FACTURE			
1	22/10/2018	PLACE QTE PLQ	15000.0	2	Alexis	F0018			
2	17/10/2018	PLACE QTE PLQ	15000.0	2	Alexis	F0017			
3	17/10/2018	PLACE QTE PLQ	20000.0	2	Dodo	F0016			
4	17/10/2018	PLACE MODICE PLD	25000.0	2	Ali	F0015			
5	17/10/2018	PLACE MODICE PLD	25000.0	1	Alexis	F0014			
6	17/10/2018	PLACE MODICE PLD	35000.0	2	Aloi	F0013			
7	17/10/2018	10*52 10*45	250.0	2	Alexis	F0012			
8	28/09/2018	PC LAPTOP 114521 ASUS A5114251	300000.0	1	Pc11500	F0011			
9	28/09/2018	10*52 10*45	250.0	1	Dossa	F0010			
10	28/09/2018	10*52 10*45	250.0	2	Alexis	F0008			

Il faut noter également que l'application permet à ce niveau d'enregistrer les factures non payées. Ainsi dans le menu **REGLEMENTS FACTURES**, on peut régulariser plus tard les impayés.

✓ Edition des Journaux des ventes journalières et autres rapports

EasyGestock- Ets DEMO									
<div>admin Déconnexion</div> <div> <div> <div>EDITER UNE FACTURE</div> <div>BROUILLARD DES VENTES</div> <div>REGLEMENTS FACTURES</div> <div>CLIENTS</div> <div>ENTREE DE STOCK</div> <div>PRODUITS</div> <div>CATEGORIES DE PRODUITS</div> <div>RAPPORTS</div> <div>Admin Menu</div> <div>Changer mot de passe</div> </div> </div>									
<div>POINT GLOBAL DES VENTES</div> <div> <div>Point Journalier</div> <div>De</div> <div></div> <div>A</div> <div></div> <div>Afficher</div> </div>									
<div>POINT DES VENTES PAR CLIENT</div> <div> <div>Client</div> <div></div> <div>De</div> <div></div> <div>A</div> <div></div> <div>Afficher</div> </div>									
<div>POINT DES QUANTITES VENDUES</div> <div> <div>Point Journalier</div> <div>De</div> <div></div> <div>A</div> <div></div> <div>Afficher</div> </div>									
<div>POINT DES QUANTITES VENDUES PAR CLIENT</div> <div> <div>Client</div> <div></div> <div>De</div> <div></div> <div>A</div> <div></div> <div>Afficher</div> </div>									
<div>POINT DES ENTREES DE STOCK</div> <div> <div>Point des entrées de la journée</div> <div>De</div> <div></div> <div>A</div> <div></div> <div>Afficher</div> </div>									
<div>INVENTAIRE DE STOCK</div> <div> <div>Etat de Stock</div> </div>									

Depuis l'interface des rapports, on peut générer plusieurs rapports en PDF notamment

- Le point journalier de vente
- Le point de vente sur une période donnée
- Le point journalier des quantités de produits vendus (et donc constater les plus vendus)
- Le point périodique des quantités de produits vendus (et donc constater les plus vendus sur la période spécifiée)
- Le point des entrées journalier des produits effectués et périodique.
- L'état global des produits en stock.

1 / 1

Ets DEMO Tél: 00000000

JOURNAL DES VENTES DU 22/10/2018

Date & Heure	Désignation	Pu	Qté	Montant	Client
CATEGORIE 1					
TOTAL CATEGORIE 1 : 0					
CATEGORIE 3					
TOTAL CATEGORIE 3 : 0					
MACHINE					
22/10/2018	PLACE QTE	15 000	2	30 000	Alexis
TOTAL MACHINE : 30 000					
TOTAL GLOBAL : 30 000					

4/5

wproductsStateReport 1 / 1

Etat de stock du 22/10/2018





Désignation	Qté en stock
PLACE QTE	19
PC LAPTOP 114521 ASUS	0
PLACE MODICE	0

4/5

✓ Paramétrage de plusieurs utilisateurs par profil (profil administrateur et utilisateur simple)

Nous offrons deux profile d'utilisateurs dans le logiciel : **Profil Administrateur** et **Profil Utilisateur**.

Celui qui a un profil administrateur peut effectuer toutes les manipulations possibles dans le logiciel. Il n'a aucune restriction. Par contre le champ d'action de celui qui a un profil utilisateur simple est restreint. Par exemple, il ne peut pas supprimer un produit, il ne peut pas faire des entrée de stock pour augmenter le stock des produits, il ne pas supprimer le compte d'un autre utilisateur, etc.

EasyGestock					admin ▾	
Liste des Utilisateurs					Nouveau	
Nom & Prénoms	Nom d'utilisateur	Email	Profil	Structure		
Alexis DJISSOU	admin	adjissou@yahoo.fr	admin	Ets DEMO		
demo	demo	demo@yahoo.fr	user	Ets DEMO		

+ LES PLUS DU LOGICIEL

- + Logiciel web installable sur un poste, en réseau local ou en ligne (*accessible par internet*)
- + Sauvegarde en ligne des données
- + Installé avec l'imprimante thermique
- + Installé avec lecteur code-barres

Support technique

Alexis DJISSOU

+229 95 790 269 – 96 001 941

adjissou1@gmail.com

AYELEROU Nazaire

+229 97 206 401 – 95 448 660