

웹사이트 구축 스토리보드

프로젝트	웹사이트 리뉴얼제작		능력단위	UI/UX 콘셉트기획
주소	http://webdchan2.dothome.co.kr		평가문항	평가문항1-스토리보드제작
산출물	GS건설 스토리보드		작성자	노찬호
산출물관리	최종버전	2022.05.12	최종변경일	
	버전	변경일	변경	내용
		2022.04.22		화면설계 및 스토리보드 제작
		2022.04.25~04.27		시안제작 및 자료수집
		2022.04.28~04.29		메인페이지 제작
		2022.05.02		대표 서브페이지 제작
		2022.05.03~05.06		그외 서브페이지 제작
		2022.05.09		1차 오픈
		2022.05.10~05.11		수정 및 보완
		2022.05.12		최종 오픈!

목차

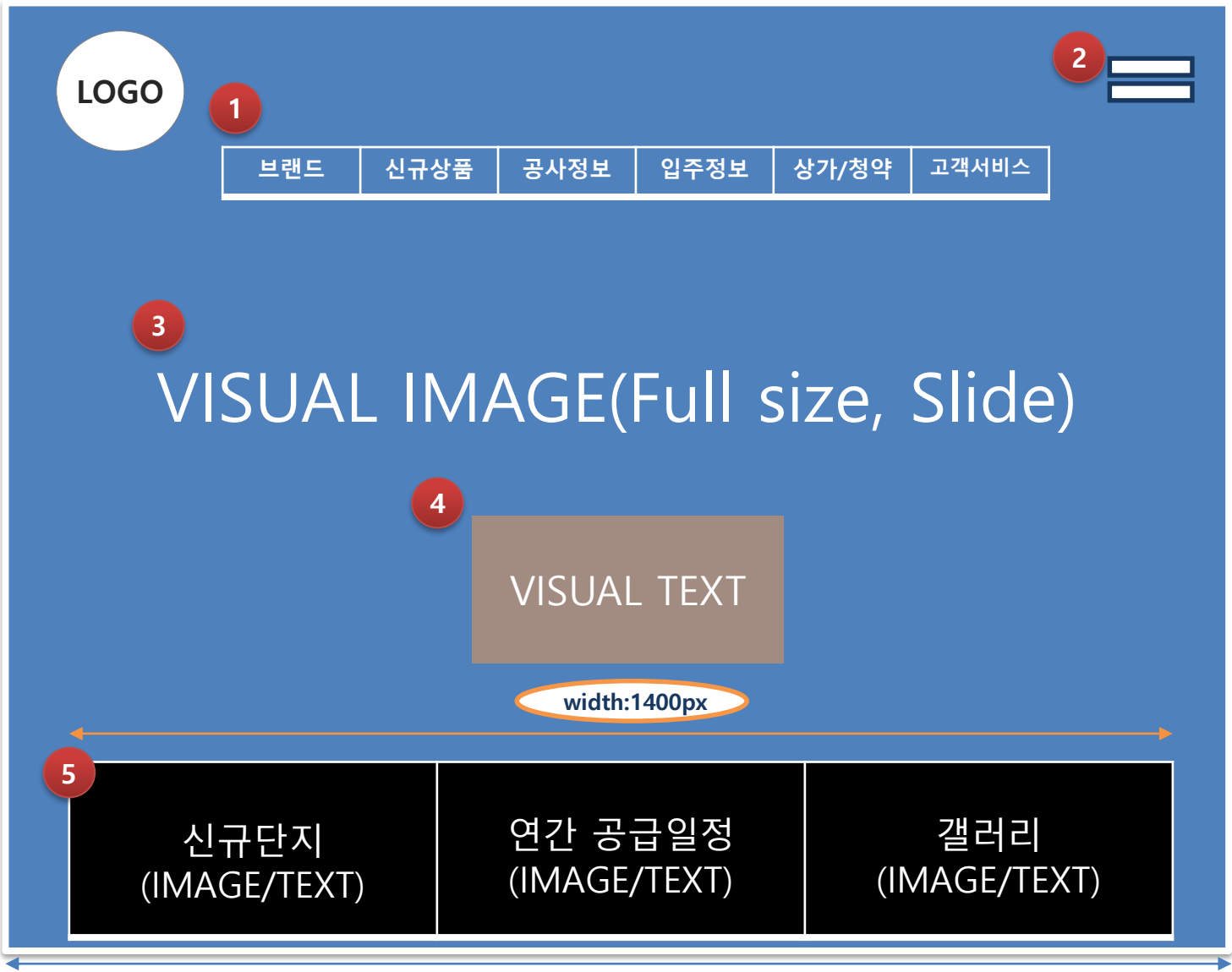
1. 정보구조설계
2. 서비스흐름도
3. 메인화면 구성
4. 서브화면 구성



PROJECT	"GS건설" 프로젝트	TITLE	정보구조설계	DATE	2022년 4월 22일	작성자	노찬호
<div><div>HOME</div><div></div><div>로그인</div><div><div>브랜드</div><div>신규상품</div><div>공사정보</div><div>입주정보</div><div>상가/청약</div><div>고객서비스</div></div><div><div></div><div></div><div></div><div></div><div></div><div></div></div><div><div>브랜드 소개</div><div>자이갤러리</div><div>신규단지</div><div>연간공급일정</div><div>공사중인 단지</div><div>입주단지</div><div>입주캘린더</div><div>상가정보</div><div>인터넷청약</div><div>고객문의</div></div></div>	경로	사이트맵					
	Description						
	Link						

PROJECT	"GS건설" 프로젝트	TITLE	서비스흐름도	DATE	2022년 4월 22일	작성자	노찬호
						경로	서비스흐름도
						Description	
						<p>#1 메인페이지/서브페이지(메뉴)</p> <p>1. 상단 주메뉴 -> 클릭시 서브 페이지로 이동</p> <p>2. 우측 햄버거 모양 -> 클릭시 전체 메뉴 풀다운 (스크롤시 항상 보이도록 고정)</p> <p>#2. 로그인, 고객문의, 인터넷청약 -> HTML폼태그 활용</p> <p>#3 브랜드 관련 이미지를 갤러리/탭메뉴 형식으로 사용하여 사진을 통해 정보 전달 및 브랜드 이미지를 각인</p>	
						Link	

PROJECT	"GS건설" 프로젝트	TITLE	메인화면 구성	DATE	2022년 4월 22일	작성자	노찬호
						경로	Home - Mainpage
						Description	
						<p>1. 비주얼 이미지, 로고, </p> <p>-> width:100% 배치.</p> <p>그 외 -> width:1400px 안에 배치.</p> <p>2. 메뉴 클릭 시 해당 페이지로</p> <p>3.  클릭 시 전체 메뉴 풀 다운.</p> <p>4. 비주얼 이미지를 화면 전체 사이즈로 배치 및 자동 슬라이드.</p> <p>5. 비주얼 문구 클릭 시 해당 페이지로 이동.</p> <p>6. 하단 콘텐츠 클릭 시 해당 페이지로 이동.</p>	
						Link	
						<p>Top_menu, Visual_text, Bottom_content 클릭 시 해당 페이지로 이동</p>	



PROJECT	"GS건설" 프로젝트	TITLE	서브화면 구성	DATE	2022년 4월 22일	작성자	노찬호
---------	-------------	-------	---------	------	--------------	-----	-----

경로	Subpage : 브랜드 -> 브랜드 소개
----	-------------------------

Description

<ol style="list-style-type: none"> 서브페이지 이미지/텍스트 트 width:1400px 배치 브랜드소개(이미지/텍스트) BI(브랜드 아이덴티티) 설명 -> 1200px
--

Link

--



PROJECT	"GS건설" 프로젝트	TITLE	서브화면 구성	DATE	2022년 4월 22일	작성자	노찬호
---------	-------------	-------	---------	------	--------------	-----	-----

경로	Subpage : 브랜드 -> 자이갤러리
----	------------------------

Description

1. 서브페이지 이미지/텍스트
width:1400px 배치
2. 탭메뉴 : 연산동 자이갤러리/대치동 자이갤러리 배치
3. 해당 탭메뉴의 이미지/텍스트 배치
-> 마우스 오버시 효과 적용

Link



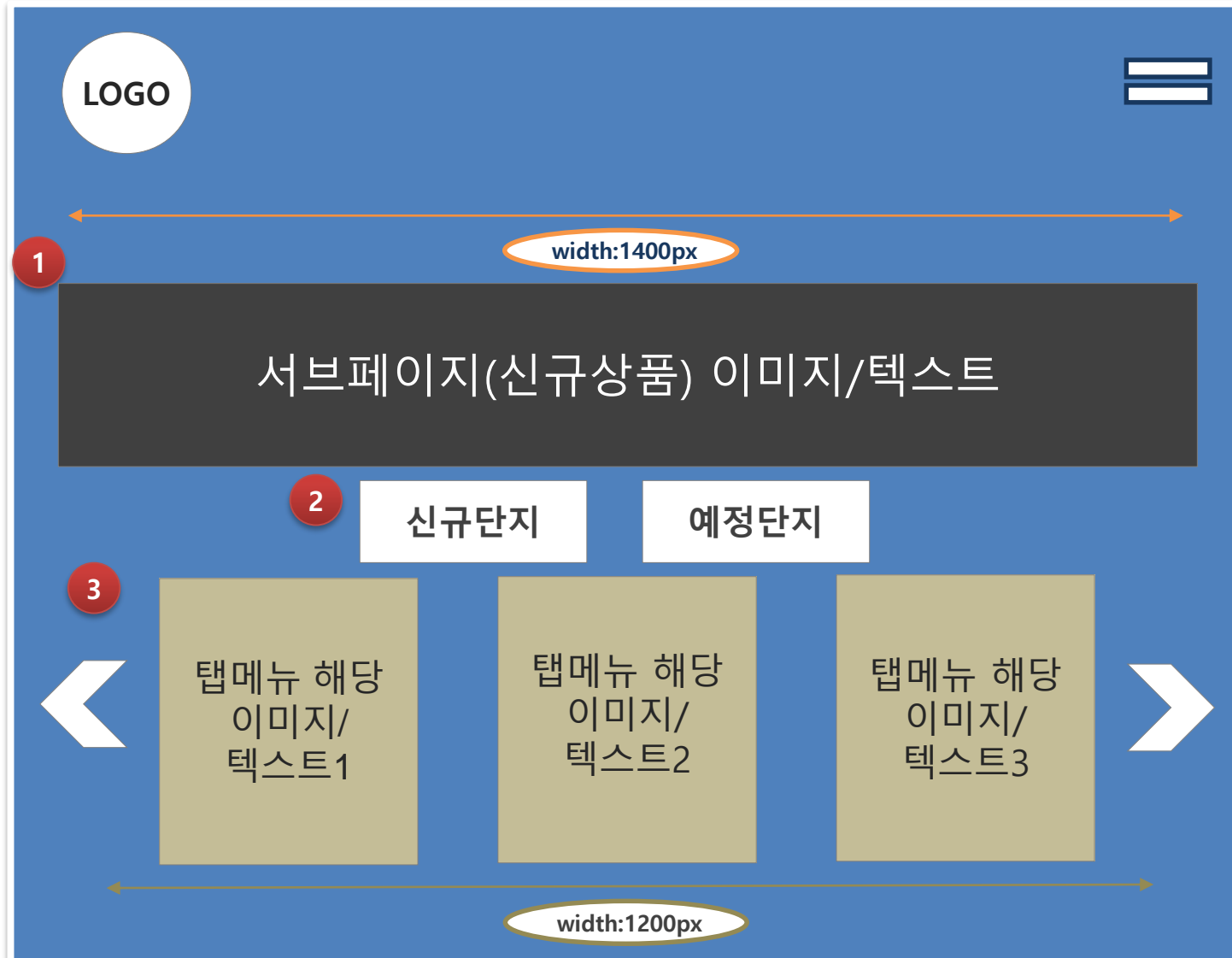
PROJECT	"GS건설" 프로젝트	TITLE	서브화면 구성	DATE	2022년 4월 22일	작성자	노찬호
---------	-------------	-------	---------	------	--------------	-----	-----

경로	Subpage : 신규상품 -> 신규단지
----	------------------------

Description

1. 서브페이지 이미지/텍스트
트 width:1400px 배치
2. 탭메뉴 : 신규단지/예정단지
3. 슬라이드 : 탭메뉴의 해당 이미지/텍스트 배치
-> 마우스 오버시 효과 적용

Link



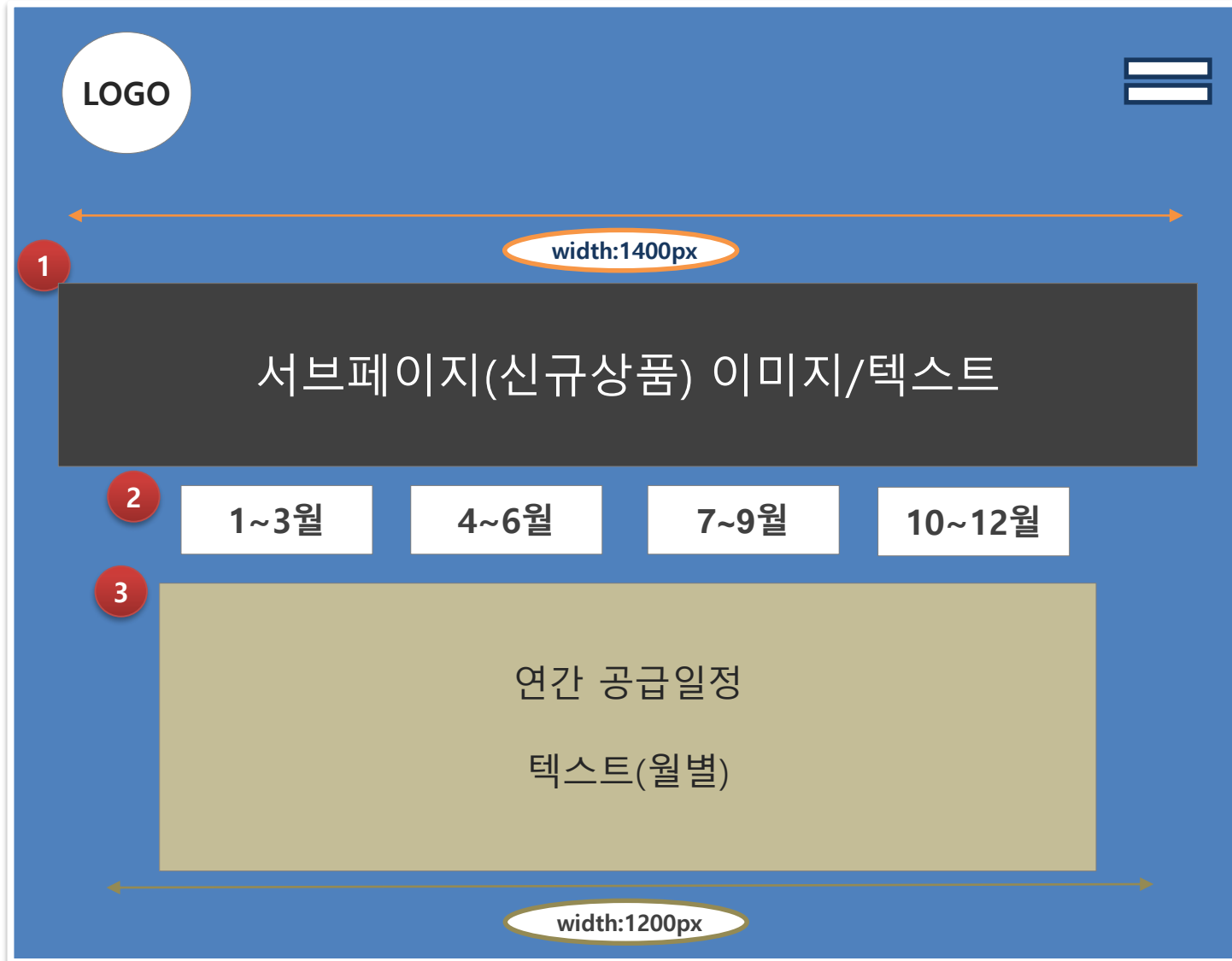
PROJECT	"GS건설" 프로젝트	TITLE	서브화면 구성	DATE	2022년 4월 22일	작성자	노찬호
---------	-------------	-------	---------	------	--------------	-----	-----

경로 Subpage : 신규상품 -> 연간 공급일정

Description

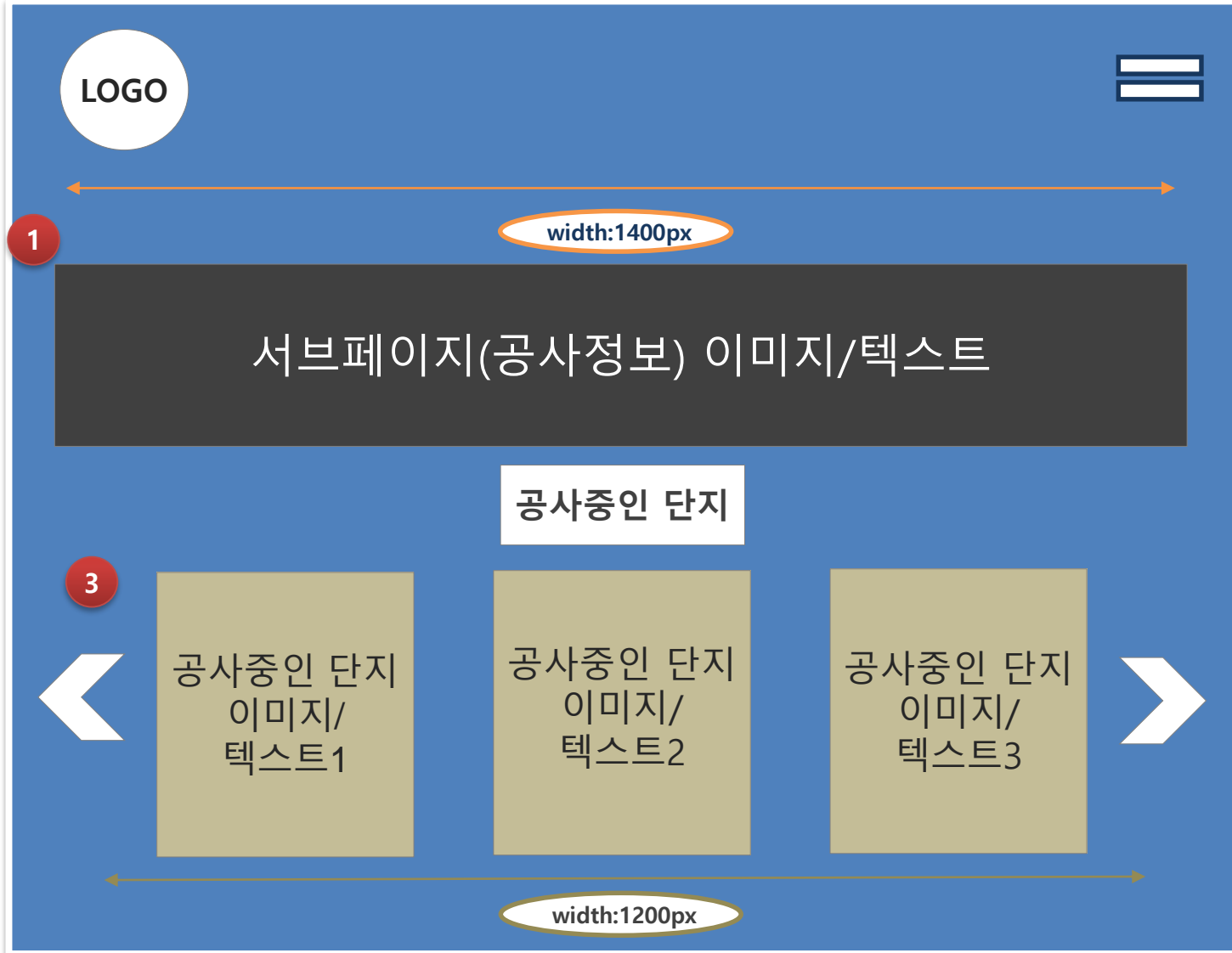
1. 서브페이지 이미지/텍스트 width:1400px 배치
2. 탭메뉴 : 1분기/2분기/3분기/4분기
3. 슬라이드 : 탭메뉴의 해당 텍스트 배치
-> 마우스 오버시 효과 적용

Link





PROJECT	"GS건설" 프로젝트	TITLE	서브화면 구성	DATE	2022년 4월 22일	작성자	노찬호
						경로	Subpage : 공사정보 -> 공사중인 단지
						Description	
						<p>1. 서브페이지 이미지/텍스트 width:1400px 배치</p> <p>2. 슬라이드 : 공사중인 단지 이미지/텍스트 배치 -> 마우스 오버시 효과 적용</p>	
						Link	





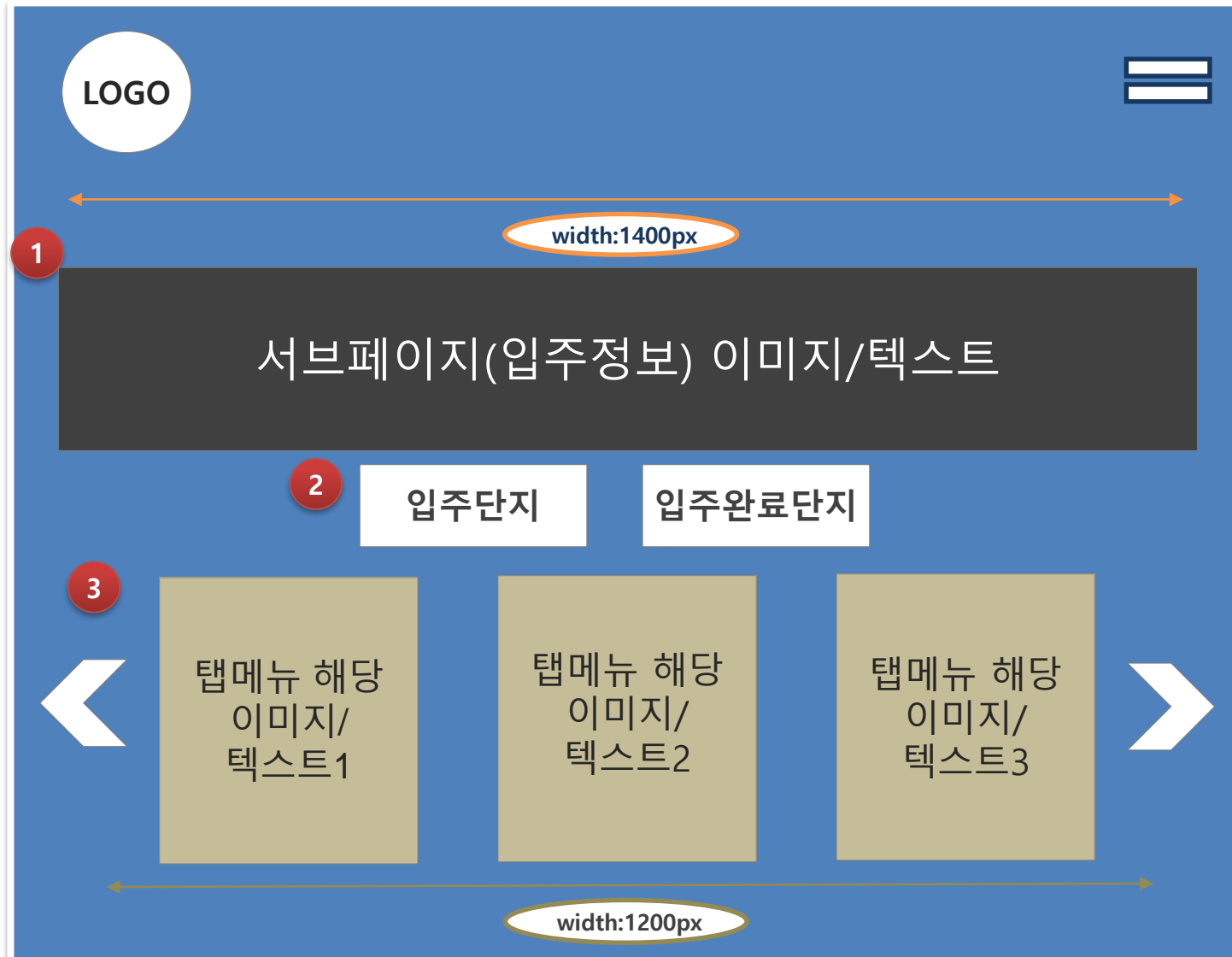
PROJECT	"GS건설" 프로젝트	TITLE	서브화면 구성	DATE	2022년 4월 22일	작성자	노찬호
---------	-------------	-------	---------	------	--------------	-----	-----

경로 Subpage : 입주정보 -> 입주단지

Description

1. 서브페이지 이미지/텍스트 width:1400px 배치
2. 탭메뉴 : 입주단지/입주완료단지
3. 슬라이드 : 탭메뉴의 해당 이미지/텍스트 배치
-> 마우스 오버시 효과 적용

Link



PROJECT	"GS건설" 프로젝트	TITLE	서브화면 구성	DATE	2022년 4월 22일	작성자	노찬호
---------	-------------	-------	---------	------	--------------	-----	-----

경로	Subpage : 입주정보 -> 입주캘린더
Description	
<div> <p>1. 서브페이지 이미지/텍스트 width:1400px 배치</p> <p>2. 탭메뉴 : 1분기/2분기/3분기/4분기</p> <p>3. 슬라이드 : 탭메뉴의 해당 텍스트 배치 -> 마우스 오버시 효과 적용</p> </div>	
Link	



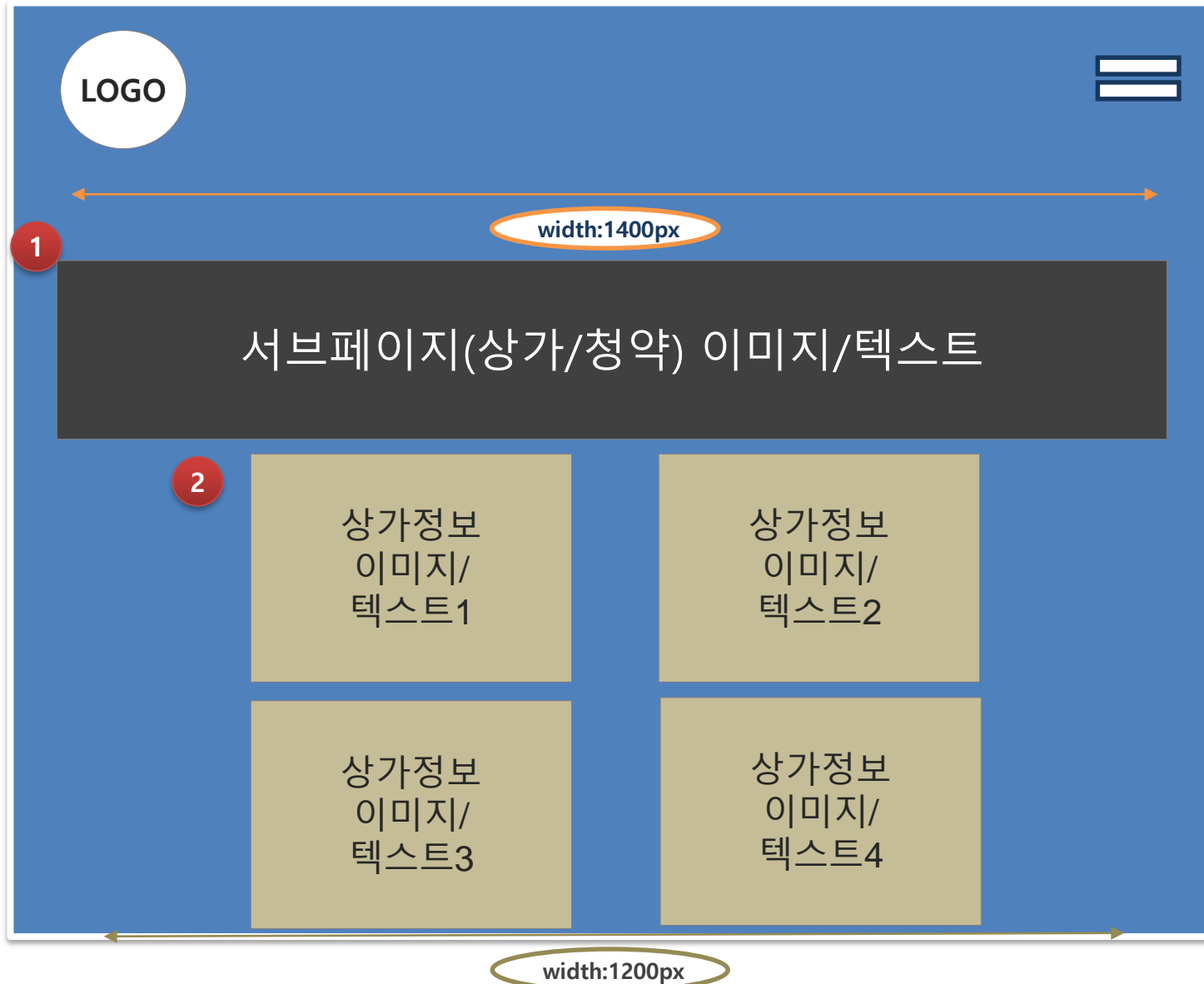
PROJECT	"GS건설" 프로젝트	TITLE	서브화면 구성	DATE	2022년 4월 22일	작성자	노찬호
---------	-------------	-------	---------	------	--------------	-----	-----

경로 Subpage : 상가/청약 -> 상가정보

Description

1. 서브페이지 이미지/텍스트 width:1400px 배치
2. 상가정보 이미지/텍스트 배치
-> 마우스 오버시 효과 적용

Link



PROJECT	"GS건설" 프로젝트	TITLE	서브화면 구성	DATE	2022년 4월 22일	작성자	노찬호
---------	-------------	-------	---------	------	--------------	-----	-----

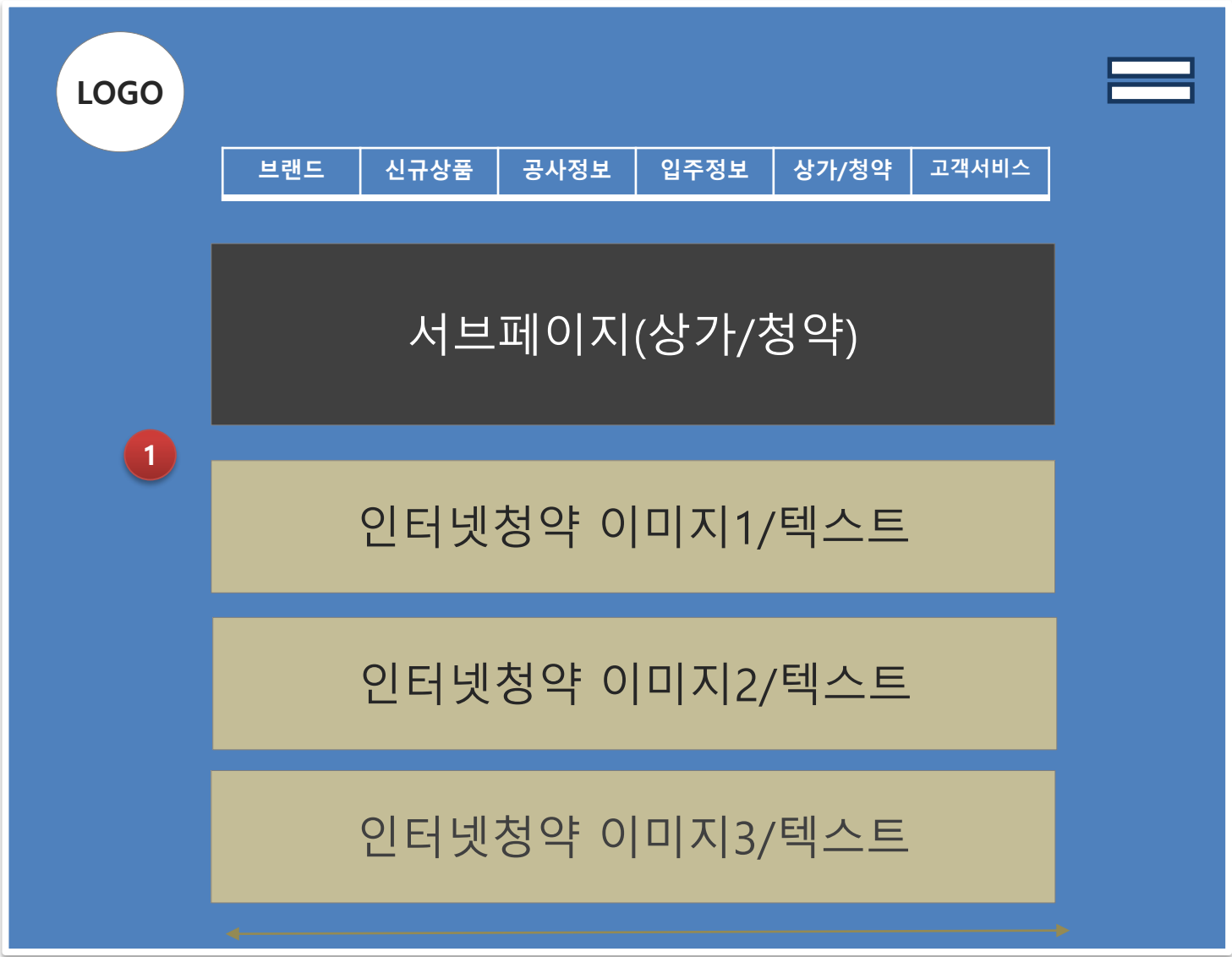
경로	Subpage : 상가/청약 -> 인터넷청약
----	--------------------------

Description

<p>1. 인터넷청약 이미지/텍스트 배치 -> 마우스 오버시 효과 적용</p> <p>-> width:1200px 배치</p>

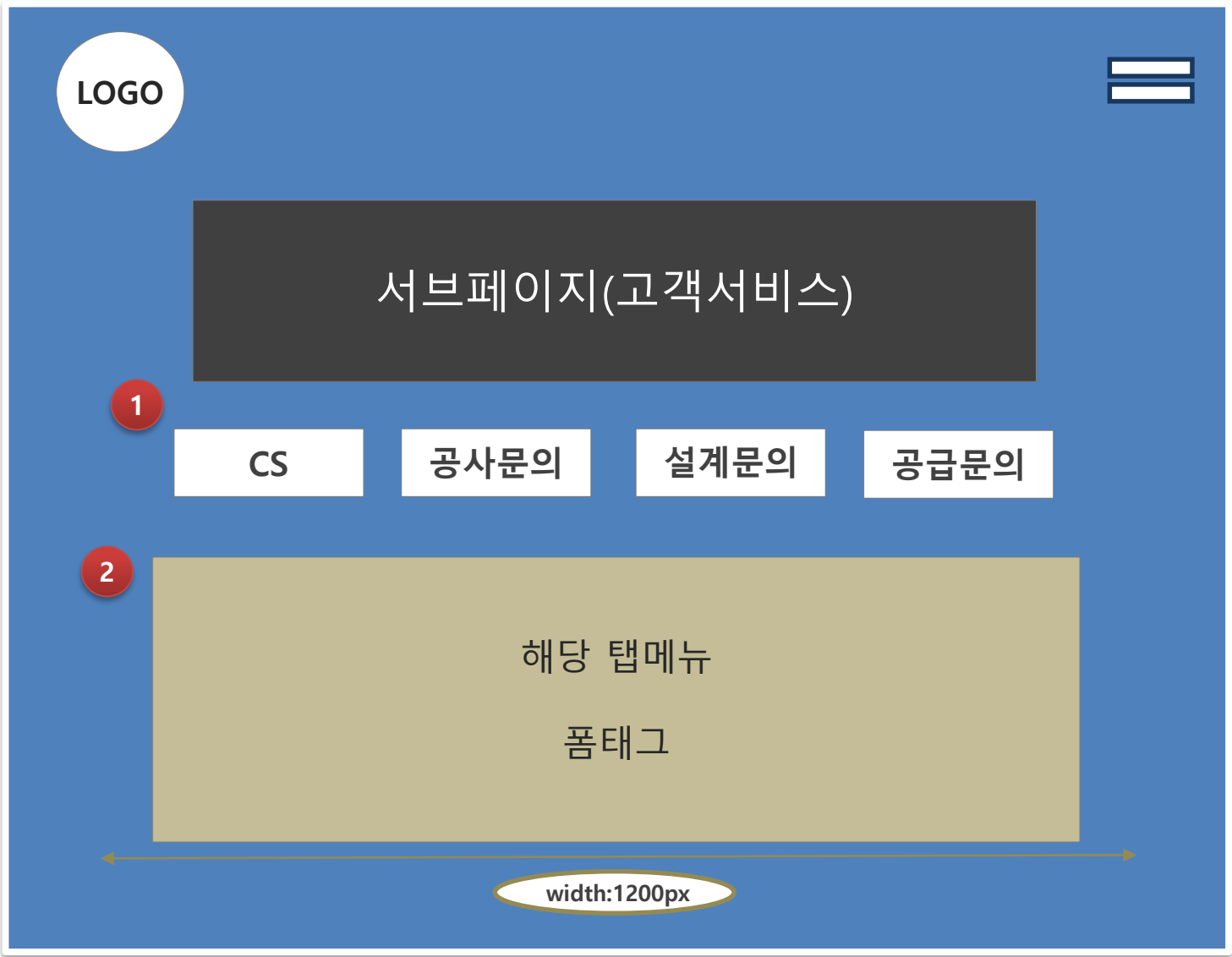
Link

--



width:1200px



PROJECT	"GS건설" 프로젝트	TITLE	서브화면 구성	DATE	2022년 4월 22일	작성자	노찬호
						경로	Subpage : 고객센터 -> 고객센터문의
						Description	
							
						Link	

1. 탭메뉴 : cs/공사문의/설계문의/공급문의
2. 탭메뉴의 해당 폼태그 배치
-> 마우스 오버시 효과 적용
-> width:1200px