



Government of Telangana


Tribal Welfare Department

www.twhostels.in


DIET MENU MONITORING APPLICATION




ఏదైనా ఒక బ్రౌజరును ఓపెన్ చేసుకొని అందులో అప్లికేషన్ యొక్క వెబ్ అడ్రస్ ను ఎంటర్ చేసి ఓకే చేయండి.




Tribal Welfare Department Hostel Monitoring System Government of Telangana



Sri K. Chandrababhan Naidu
Hon'ble Chief Minister
Govt of Telangana




Sri Azmeera Chandulal
Hon'ble Minister for
ST Development



TWHOSTELS Login

Enter below Captcha Code here

4ZA1QN



[Hwo / Hm User Manual](#)

[Applicatio Demo Video](#)


Welcome to TWHOSTELS

Government of Telangana Tribal Welfare Department Hostel Monitoring System Currently runs 468 Ashram Hostels in Telangana under the department of Tribal Welfare, Government of Telangana. TW Ashram Schools provides education & Hostel to SC/ST/BC communities from 5th class to Intermediate. The prime objective of the Tribal TW Ashram Schools is to provide quality residential education to the underprivileged communities. TW Ashram Hostels implements a scientifically developed menu which provides quality and nutritional food to the students. To monitor the daily Menu, quality and standard of the food in the schools, the Society brings this software, TWHOSTELS, A Menu Monitoring Software (MMS).


MENU MONITORING SOFTWARE is an online

Menu Monitoring Software is used across Telangana Social Welfare & Tribal Welfare Department. This software helps to update and track the complete Food Provisional Items, Monthly Indent Generation, Approved Tenderer, Daily Consumption Report and Students Attendance information. Every school updates menu issue and perishable items issues Four times a day i.e at 1. Breakfast 2.Lunch 3. Supper 4. Snacks. Reports are generated based on the above data at school, district and Head office level, these reports help in ensuring the quality of food supplied. We can also know consumption history, purchase history, opening balance and closing balance at any given instance

వెబ్ అప్లికేషన్ లెప్ట్ సైడు నందు మీయెక్క స్కూల్ డిడిఓ కోడ్ మరియు పాస్వార్డును సెక్యూరిటీ కేప్చా వెరిఫికేషన్ కోడును ఎంటర్ చేసి లాగిన్ అవ్వండి.




Tribal Welfare Department Hostel Monitoring System Government of Telangana



Sri K. Chandrasekhar Rao
Hon'ble Chief Minister
Govt of Telangana



Sri Azmeera Chandulal
Hon'ble Minister for
ST Development



TWHOSTELS Login

85000

.....

Enter below Captcha Code here

4ZA1QN

Login

Hwo / Hm User Manual

Applicatio Demo Video


Welcome to TWHOSTELS

Government of Telangana Tribal Welfare Department Hostel Monitoring System Currently runs 468 Ashram Hostels in Telangana under the department of Tribal Welfare, Government of Telangana. TW Ashram Schools provides education & Hostel to SC/ST/BC communities from 5th class to Intermediate. The prime objective of the Tribal TW Ashram Schools is to provide quality residential education to the underprivileged communities. TW Ashram Hostels implements a scientifically developed menu which provides quality and nutritional food to the students. To monitor the daily Menu, quality and standard of food served in TW Ashram Hostels, A Menu Monitoring Software (MMS).

MENU MONITORING SOFTWARE is an online

Menu Monitoring Software is used across Telangana Social Welfare & Tribal Welfare Department. This software helps to update and track the complete Food Provisional Items, Monthly Indent Generation, Approved Tenderer, Daily Consumption Report and Students Attendance information. Every school updates menu issue and perishable items issues Four times a day i.e at 1. Breakfast 2.Lunch 3. Supper 4. Snacks. Reports are generated based on the above data at school, district and Head office level, these reports help in ensuring the quality of food supplied. We can also know consumption history, purchase history, opening balance and closing balance at any given instance

లాగిన్ అయిన తరువాత అప్లికేషన్ డ్యాష్ బోర్డ్ పేజ్ ఓపెన్ అవుతుంది ఈపేజీలో డైట్ మెనూ చార్ట్ టైంట్ బుల్ ఓపెన్ అవుతుంది. ఈ టైంట్ బుల్ నందు ప్రతీరోజు హాస్టల్ నందు పిల్లలకు ఇవ్వవలసిన ఫుడ్ ఐటెంస్ లిస్ట్ మరియు వారంలో ఏరోజు ఏమేమి మెనూ ఐటెంస్ మరియు రోజులో నాలుగు పూటలకు ఇవ్వవలసిన మెనూ ఐటెంస్ యొక్క వివరాలను తెలియపరుస్తాయి.



Demo school

Online

- Menu
- Opening Balance
- Dashboard
- Attendance
- indent
- Stock Record
- Uploads
- Reports
- Change Password
- Logout

TWHOSTELS

Menu

1. Menu chart image shows dialy diet time table

DAY	BREAK FAST	LUNCH	SNACKS	SUPPER
MONDAY	1). PULIHORA with CHATNY Or RASAM	RICE (200 gms)	ENERGY DENSE COOKIES	RICE
	2). MILK with BOOST	CURRY(ALU + BRINJAL) & LEAF with DALL		POTATO CURRY
		SAMBAR (CARROT + BOTTLE GUARD + DRUM STICK + CUCUMBER)		RASAM
		CURD 75 ml , GHEE, PICKLE		BUTTER MILK
		EGG		SEASONAL FRUIT
TUESDAY	1). MULTY GRAIN MEALWITH SAMBAR	RICE	BOILED SENAGALLU	RICE
	2).MILK with BOOST	CURRY(BEET ROOT /CARROT) & TOMATO DALL		CABBAGE CURRY
		RASAM		SAMBAR (CARROT + BOTTLE GUARD + DRUM STICK + CUCUMBER)
		CURD 75 ml, GHEE, PICKLE		BUTTER MILK
		EGG		SEASONAL FRUIT
WEDNESDAY	1). KICHIDI with CURD RAITHA	RICE	KRISAT ENERGY BARS (MILLET'S, FRUIT'S, VEGATABLES)	BAGARA RICE
	2). MILK with BOOST	LADY 's FINGER CURRY& LEAF with DALL		TOMATO CURRY
		SAMBAR (CARROT + BOTTLE GUARD + DRUM STICK + CUCUMBER)		CHICKEN (2nd & 4th WEEK)
		CURD 75 ml, GHEE, PICKLE		BUTTER MILK
THURSDAY	1).WHEAT RAVVA UPMA WITH CHUTNEY	RICE		RICE
	2). MILK with BOOST	POTATO CURRY & SPINACH DALL		BEANS CURRY

తరువాత లెప్ట్ సైడ్ మెనూలో ఓపెనింగ్ బ్యాలన్స్ మెనూను ఓపెన్ చేయండి. ఈ ఓపెనింగ్ బ్యాలన్స్ అనేది మనం ఏరోజు నుండి ఈ అప్లికేషన్ ఉపయోగించడం మొదలుపెడతామో ఆరోజు మన స్టోర్ నందు ఉన్న ఐటెంస్ యొక్క గ్రౌండ్ బ్యాలన్స్ క్వంటిటీలను రికార్డు ప్రకారం ఎంటర్ చేయాలి. మొత్తం ఐటెంస్ యొక్క ఓపెనింగ్ బ్యాలన్స్ ఎంటర్ చేసిన తరువాతనే అప్లికేషన్ ఉపయోగించడం సాధ్యమవుతుంది. ఈ ఓపెనింగ్ బ్యాలన్స్ మెనూ బటన్ పరిమిత కాలం వరకు మాత్రమే ఓపెన్ అవుతుంది ఆతరువాత క్లోస్ అవుతుంది.

≡
TWHOSTELS
 Demo school

Demo school
● Online

- Menu
- Opening Balance
- Dashboard
- Attendance
- indent
- Stock Record
- Uploads
- Reports
- Change Password
- Logout

Item Opening Balances

click opening balance button

Search:

Item Name	Date	Qty	Action
Atukulu-Atukulu	09-December-2018	50.000	Update
Avalu-Avalu	09-December-2018	30.000	Update
B.Ravva/Maida-B.Ravva/Maida	09-December-2018	90.000	Update
Bagara leaf-Bagara leaf	09-December-2018	77.000	Update
Baking powder-Baking powder	09-December-2018	7.500	Update
Bananana-Bananana	09-December-2018	99.000	Update
Bazra cookiees-Bazra cookiees	09-December-2018	65.000	Update
Bobberlu-Bobberlu	09-December-2018	5.500	Update
BOOST-BOOST	09-December-2018	0.000	Update
	09-December-2018	0.000	Update

twhostels.in/opening_balance



Â Govt. TW, AHS, (Girls), Pr

Online



Opening Balance



Menu



Dashboard



Attendance



Stock Record



Uploads



Reports



Change Password



Logout

Opening Balance entry for **Atukulu - Atukulu**

Opening balance Quantity as on **24-September-2019**

0.000



Enter item groundbalance Qty in kilogrames/liters/units

Price

0.00



Enter item purchase price

Submit

అటెండెన్స్ మెనూ నందు మనం ప్రతీరోజు బయోమెట్రిక్ లో వేసిన అటెండెన్స్ వెబ్ సర్వీసు ద్వారా సిజిజి ఇహాస్టల్ పోర్టల్ నందు జనరేట్ అవుతుంది. బయోమెట్రిక్ అటెండెన్స్ లో ఎమైనా మార్పులు ఉన్నచో వాటిని అదేరోజు 24గంటలలోపు సిజిజి ఇహాస్టల్ పోర్టల్ నందు మాడిపై చేసుకోవలెను. సిజిజి ఇహాస్టల్ పోర్టల్ నందు ఫైనల్ అయిన అటెండెన్స్ మాత్రమే అన్నపూర్ణ పోర్టల్ నందు నిన్నటి రోజు అటెండెన్స్ వెబ్ సర్వీసు ద్వారా ఆటోమేటిక్ గా జనరేట్ అవుతుంది. జనరేట్ అయిన అటెండెన్స్ అన్నపూర్ణలో ఎటువంటి మార్పులు చేయలేరు. ఈ అటెండెన్స్ ద్వారా అన్నపూర్ణలో డైట్ ఎలిజిబిలిటీను రిపోర్టులను జనరేట్ చేయబడతాయి.

Opening Balance

Menu

Dashboard

Attendance

Stock Record

Uploads

Reports

Change Password

Logout

3302-2403-020-A GOVL. TW, AHS, (GHS), Project Nagar - Attendance entries

Category 1 : up to 7th class

Category 2 : 8,9,10th classes

Category 3 : Intermediate and above

back day attendance will captured automatically from Biometric with Cgg application by catogory wise

Export Print

Entry date	Total	Category 1 Attendance	Category 1 Guest Attendance	Category 2 Attendance	Category 2 Guest Attendance	Category 3 Attendance	Category 3 Guest Attendance	Actions
24-Sep-2019	0	0	0	0	0	0	0	
23-Sep-2019	44	24	0	14	0	0	0	
22-Sep-2019	47	33	0	48	0	0	0	
21-Sep-2019	112	64	0	44	0	0	0	
20-Sep-2019	109	65	0	35	0	0	0	
19-Sep-2019	95	60	0	0	0	0	0	
18-Sep-2019	0	0	0	0	0	0	0	
17-Sep-2019	0	0	0	0	0	0	0	
16-Sep-2019	106	61	0	45	0	0	0	
15-Sep-2019	58	28	0	30	0	0	0	
14-Sep-2019	36	11	0	25	0	0	0	
13-Sep-2019	34	10	0	24	0	0	0	
12-Sep-2019	34	10	0	20	0	0	0	
11-Sep-2019	31	11	0	19	0	0	0	
10-Sep-2019	26	7	0	20	0	0	0	
09-Sep-2019	25	5	0					

to enter today attendance click to edit then enter attendance

Edit Attendance

3502-2403-026-Â Govt. TW, AHS, (Girls), Projectnagar - Attendance entries

Category 1 : up to 7th class

Category 2 : 8,9,10th classes

Category 3 : Intermediate and above

Edit Attendance

Entry date : 24-Sep-2019

Category 1 Attendance* :

100



Enter catogory1 up to 7th class attendance count

Category 2 Attendance* :

0



Enter catogory2 up to 10th class attendance count

Category 3 Attendance* :

0

Category 1 Guest Attendance* :

0



Enter catogory1 up to 7th class Guest attendance count

Category 2 Guest Attendance* :

0



Enter catogory2 up to 10th class Guest attendance count

Category 3 Guest Attendance* :

0

Update and go back to list

Cancel

పర్చేజ్ ఎంట్రీ నందు మనం వెండర్ నుండి సప్లై చేయబడిన స్టాక్ను ఎన్ని ఐటెంస్ ను పర్చేజ్ చేసామో వాటి యెక్క
క్వాంటిటీ మరియు రేట్లతో పాటు పర్చేజ్ చేసిన వెండర్ యెక్క బెనిఫిషియరీ వివరాలను జోడించి పర్చేజ్ చేయవలెను.

demo school
Online

Opening Balance

Menu

Dashboard

Attendance

Stock Record

Purchase Entry

Vendors

Consumption Entry

Uploads

Reports

Change Password

Logout

TWHOSTELS

demo school

Purchase entries for Tue - 24-09-2019

Search:

Item Name	Qty	Rate	Total Amount	Action
Moong Dall-Moong Dall	75.000	59.00	4425	Update
Click here Purchase entry to enter list of purchase items	40.000	40.00	1600	Update
Toor Dall-Toor Dall	25.000	61.95	1548.75	Update
Palm Oil-Palm Oil	20.000	60.00	1200	Update
Idly rava-Idly rava	29.000	22.50	652.5	Update
Chenna dall-Chenna dall	0.000	0.00	0	Update
Udath dall-Udath dall	0.000	0.00	0	Update
Ground nut-Ground nut	0.000	0.00	0	Update
Sweet Oil-Sweet Oil	0.000	0.00	0	Update
Sugar-Sugar	0.000	0.00	0	Update

https://twhostels.in/purchase_entry



Â Govt. TW, AHS, (Girls), Pr

Online

Opening Balance

Menu

Dashboard

Attendance

Stock Record >

Uploads >

Reports >

Change Password

Logout

Purchase entry for **Toor Dall - Toor Dall** date of **24-09-2019**

Quantity

0.000

enter purchased item qty

Price

61.95

enter purchased item price

Bill Number

Enter Bill Number

enter purchased item receipt number for reference

Vendor name

select vendor


select vendor for supplied this item.

if you didn't find vendor in above list, Please [Click here](#) to add vendors.**Note: please check the values carefully before submit, once submitted values can't be modified.**

Submit

to select click here button for adding new vendor with beneficiary details

కొత్తగా వెండర్ ను ఏడ్ చేసుకోవడానికి ఏడ్ వెండర్ బటన్ క్లిక్ చేసి వెండర్ యెక్క బ్యాంకు ఖాతా వివరాలు మరియు అతను లోకల్ లేక జిసిసి సెంట్రల్ వెండరా అని సెలెక్ట్ చేసుకొని క్రియేట్ చేసుకోవలెను.


demo school
Online

Opening Balance

Menu

Dashboard

Attendance

Stock Record >

Purchase Entry

Vendors

Consumption Entry >

Uploads >

Reports >

Change Password

Logout

Vendors List

Total Vendors : 3

[Click here to add New Vendors](#) [Add new Vendor](#)

Vendor 1	
Vendor Type	Local
Vendor name	Kiran Chicken shop
Business_nature	chicken vendor
Tin number	Tin123456
Vendor address	2-76,
Vendor contact number	8500089333
Supplier name	kiran
Supplier contact number	8500089000
Vendor bank	icici
Vendor bank branch	bhimavaram
Vendor bank ifsc	ICICI01722



Opening Balance

Menu

Dashboard

Attendance

Stock Record >

Uploads >

Reports >

Change Password

Logout

Add New Vendor

Vendor Type

Please select vendor type

Select vendor type(Local/Central)

Vendor name

Enter vendor name

Fill Vendor Beneficiary Details and click to submit button

business nature

Enter business nature

tin number

Enter tin number

vendor address

vendor contact number


Enter vendor contact number

supplier name

Enter supplier name

supplier contact number

కన్జంప్షన్ ఎంట్రీ నందు మనం ప్రతీరోజు పిల్లలకు పెట్టే డైట్ ఇష్యూలను మెత్తం నాలుగు పూటలలో ఉపయోగించే ఐటెంస్ యెక్క క్వంటిటీలను తప్పనిసరిగా ఏరోజు ఇచ్చిన డైట్ ఇష్యూలను 24గంటలలో అదేరోజు ఎంటర్ చేయవలెను. లేనిచో మరుసటి రోజు రెండురోజులకు కలిపి ఐటెంస్ యెక్క క్వంటిటీలను ఎంటర్ చేయవలసి ఉంటుంది.



demo school
Online

- Opening Balance
- Menu
- Dashboard
- Attendance
- Stock Record >
- Purchase Entry
- Vendors
- Consumption Entry >
 - All Sessions
- Uploads >
- Reports >
- Change Password
- Logout

TWHOSTELS

demo school

consumption entry - All Sessions

Tue - 24-09-2019

Search:

Item Name	Quantity	Rate	Total Amount	Available Quantity	Action
Moong Dall - Moong Dall	44.000	45.0000	1980	71.000	UPDATE
Bananana - Bananana	30.000	35.0000	1050	30.000	UPDATE
to enter Daily Consumption issues by click All sessions in conumptin entry		40.0000	400	10.000	UPDATE
Idly rava - Idly rava	0.000	0.0000	0	229.000	UPDATE
Toor Dall - Toor Dall	0.000	0.0000	0	125.000	UPDATE
Chenna dall - Chenna dall	0.000	0.0000	0	0.000	UPDATE
Udath dall - Udath dall	0.000	0.0000	0	0.000	UPDATE
Ground nut - Ground nut	0.000	0.0000	0	0.000	UPDATE
Sweet Oil - Sweet Oil	0.000	0.0000	0	0.000	UPDATE

https://twhostels.in/consumption_entry/view/4



demo school

● Online

Opening Balance

Menu

Dashboard

Attendance

Stock Record >

Uploads >

Reports >

Change Password

Logout

Consumption entry for Idly rava - Idly rava date of 05-Oct-2019

Avilable Quantity 229.000 KG

please Enter Item Qty in Kilograms/Units/Liters

Quantity

0.000

Application generated automatically item price based on
Purchase entry rate (or) DTWO District officer fixed item rate.

గమనిక : ఈ క్రింది కొనుగోలు పట్టిక ద్వారా price ఆటోమేటిక్ గా తీసుకోబడుతుంది గమనించగలరు .

Purchase Date	Purchased Quantity	Remaing Quantity to use	Price
Opening Balance	200.000	200.000	99.00
24-September-2019	29.000	29.000	22.50

Note: please check the values carefully before submit, once submitted values can't be modified.

Submit

పర్చేస్ బిల్స్ లను మీ మెబైల్ ద్వారా పోటోను లేదా స్కానర్ ద్వారా స్కాన్ చేసి ఎనెలలో సప్లై చేసిన బిల్లులను అదే నెలలో ప్రొవెజన్ మరియు నాస్ ప్రొవెజన్ సెలక్ట్ చేసుకొని అప్లోడ్ చేయవలెను.

TWHOSTELS

Demo school

Online

Menu

Opening Balance

Dashboard

Attendance

Indent

Stock Record

Uploads

Purchase Bills

Reports

Change Password

Logout

Purchase bills

Upload New

Choose Month & Year *

December 2018

Bill Type *

ALL Bills

Submit

December - 2018 Purchase Bills


2 Bills uploaded

Upload purchase bills by selected month wise at the time of gcc vendor supplied stock

twhostels.in/purchase_bills

Network 5

ఇండెంట్ రిపోర్టు ద్వారా ప్రతి నెల హాస్టల్లోని పిల్లలకు ఇచ్చే డైట్ ఇన్సూ ఇవ్వడానికి కావలసిన ఇండెంట్ స్టాక్ ఎంత అవసరమవుతుందో అప్లికేషన్ స్కూల్ స్టెండ్ ద్వారా ఆనెలలో ఉన్న మెత్తం రోజుల ఆధారంగా ఏయే తరగతుల పిల్లలకు ఎన్ని గ్రాములు ప్రొవిజన్ ఐటెంస్ ఉపయోగించాలో క్యాలిక్యులేట్ చేసి ఇండెంట్ రిపోర్టును జనరేట్ చేస్తుంది. ఈ రిపోర్టు ఆధారంగా జిసిసి వెండర్ వద్దనుండి స్టాక్ ను మీకు తక్కువ వ్యవధిలో మీక అందించడానికి ఈ రిపోర్టు ఉపయోగపడుతుంది. అక్కడ కనిపిస్తున్న నెలను మరియు సంవత్సరాన్ని సెలెక్ట్ చేసుకొని గెట్ రిపోర్ట్ బటన్ లేదా డౌన్లోడ్ బటన్ క్లిక్ చేయండి



Demo school
Online

- Menu
- Opening Balance
- Dashboard
- Attendance
- indent**
- Stock Record
- Uploads
- Reports
- Change Password
- Logout

TWHOSTELS

Month & Year:

Select Month

Select Month
 January
 February
 March
 April
 May
 June
 July
 August
September
 October
 November
 December

Select Year

Download

Get Report

Indent Report is used for Every month required stock indent can be generated by using totoal strenght.

డే వైస్ కన్సూముడ్ ఐటెం రిపోర్ట్ క్లిక్ చేసి క్యాలండర్ లో డేట్ సెలెక్ట్ చేసుకొని గెట్ రిపోర్ట్ బటన్ క్లిక్ చేయడం ద్వారా రిపోర్ట్ ఓపెన్ అవుతుంది. ఈ రిపోర్టులో మనం ఆతేదీలో కన్సంప్షన్ చేసిన ఐటెంస్ యెక్క క్వంటిటీ మరియు ఏ సెక్షన్లలో ఎంత క్వంటిటీ ఉపయోగించామో దాని ధర టోటల్ ఎంమౌంట్ ను క్యాలక్యులేట్ చేసి రిపోర్టును ఇస్తుంది. దీనిని మీరు డౌన్లోడ్ కూడా చేసుకోవచ్చు.

Online

- Menu
- Opening Balance
- Dashboard
- Attendance
- indent
- Stock Record
- Uploads
- Reports
- Change Password
- Logout

Session wise consumption items report

Date: 12/11/2018 select day in calendar and click get reprot button

[Get Report](#)

11-12-2018 - Session wise consumption items [85000-Demo school]

Report shows consumed items with session wise qty & price [Print](#)

click Daywise consumed items report

Item Name	Opening Balance	Purchase Balance	Total Qty	Consumed Qty	Total Consumed Qty	Closing Balance Qty	Total Consumed Amount								
Palm Oil-Palm Oil	0.000	980.000	980	<table> <tr> <td>Breakfast</td> <td>6.700</td> </tr> <tr> <td>Lunch</td> <td>5.800</td> </tr> <tr> <td>Snacks</td> <td>8.550</td> </tr> <tr> <td>Dinner/Supper</td> <td>0.000</td> </tr> </table>	Breakfast	6.700	Lunch	5.800	Snacks	8.550	Dinner/Supper	0.000	21.050	958.950	1,263.00
Breakfast	6.700														
Lunch	5.800														
Snacks	8.550														
Dinner/Supper	0.000														

డైలీ కన్సూముడ్ రిపోర్ట్ లో డేట్ సెలెక్ట్ చేసి గెట్ రిపోర్ట్ బటన్ క్లిక్ చేస్తే రిపోర్ట్ ఓపెన్ అవుతుంది. ఈ రిపోర్టు ద్వారా ప్రతి పిల్లవాడి ఒకరోజుకు కర్చు చేసే ఎమౌంట్ ఆనెలలో గల మెత్తం రోజులతో డివైడ్ చేసి వచ్చిన ఎమౌంట్ ను ఆయా తరగతులకు కేటాయించిన పర్ కేపిటాతో క్యాలిక్యులేట్ చేసి కేటగరీ వారీగా వచ్చిన అటెండెన్స్ ఆధారంగా రిపోర్ట్ జనరేట్ అవుతుంది. ఈ రిపోర్ట్ ద్వారా ఆరోజులో ఎంత ఖర్చు చేసాము, ఎంత ఎలిజిబిలిటీ ఉన్నది మరియు రిమైనింగ్ బ్యాలెన్స్ ఎక్కువ ఉన్నదా లేక తక్కువలో ఉన్నదా అనే వివరాలను తెలుసుకోవచ్చు.

Online

- Menu
- Opening Balance
- Dashboard
- Attendance
- indent
- Stock Record
- Uploads
- Reports
- Change Password
- Logout

School Daily Consumption Report

Date
12/10/2018
select day in calendar and click get reprot button


Get Report

this report calucated by perhead per day with classwise by attendance eligibility

Date	10-Dec-2018			
School Name	85000 - Demo school			
Attendance				
	Category 1(upto 7th)	Category 2(8,9,10)	Category 3(Intermediate and above)	Total
Per Day Price	950.00 / 31 = 30.6452	1150.00 / 31 = 37.0968	0.00 / 31 = 0.0000	
Attendance	120	55	0	175
Price	3,677.42	2,040.32	0.00	5,717.74
Allowed Amount	5,717.74			
Consumed Amount	522.50			
Remaining Amount	5,195.24			

click Daily consumed report

మంత్రి కన్సముడ్ రిపోర్ట్ లో నెల మరియు సంవత్సరం సెలెక్ట్ చేసి గెట్ రిపోర్ట్ బటన్ క్లిక్ చేస్తే రిపోర్ట్ ఓపెన్ అవుతుంది. ఈ రిపోర్టు ద్వారా ప్రతి పిల్లవాడికి నెలకు కర్చు చేసే ఎమౌంట్ ఆనెలలో గల మెత్తం రోజులతో డివైడ్ చేసి వచ్చిన ఎమౌంట్ ను ఆయా తరగతులకు కేటాయించిన పర్ కేపిటాతో క్యాలక్యులేట్ చేసి కేటగరీ వారీగా వచ్చిన అటెండేన్స్ ఆధారంగా రిపోర్ట్ జనరేట్ అవుతుంది. ఈ రిపోర్ట్ ద్వారా ఆనెలలో ఎంత ఖర్చు చేసాము, ఎంత ఎలిజిబిలిటీ ఉన్నది మరియు రిమైనింగ్ బ్యాలెన్స్ ఎక్కువ ఉన్నదా లేక తక్కువలో ఉన్నతా అనే వివరాలను తెలుసుకోవచ్చు.


Online

- Menu
- Opening Balance
- Dashboard
- Attendance
- indent
- Stock Record
- Uploads
- Reports
- Change Password
- Logout

Monthly Consumed

select month & year click get reprot button

Choose Date : December 2018 Get Report

this report caluclated by perhead per month with classwise by attendance eligibility

	Category 1(upto 7th)	Category 2(8,9,10)	Category 3(Intermediate and above)	Grand Total
Per Day	950.00 / 30 = 30.6452	1150.00 / 31 = 37.0968	0.00 / 31 = 0.0000	
Attendance	320	155	0	475
Total	9,806.4516	5,750.0000	0.0000	15,556.45

Monthly consumed report

Total Consumed:
4,354.11

Allowed Amount
15,556.45

Remaing Balance
1,202.34

ఐటెం వైస్ రిపోర్ట్ లో ఏదైనా ఒక ఐటెంతో పాటు నెలను సెలెక్ట్ చేసుకొని గెట్ రిపోర్ట్ బటన్ క్లిక్ చేయాలి. ఈ రిపోర్ట్ ద్వారా ఆ నెలలో ఆ ఐటెంను ఏ ధరతో ఎంత క్వంటిటీ ఎన్ని సార్లు పర్చెస్ మరియు కన్జంప్షన్ చేసామో మెత్తం ధర మరియు క్వంటిటీ ఎంత అనే రిపోర్టు వివరంగా తెలుస్తాయి. ఈ రిపోర్టును డౌన్లోడ్ కూడా చేసుకోవచ్చు.

TWHOSTELS							
Demo school							
Online							
Menu							
Opening Balance							
Dashboard							
Attendance							
indent							
Stock Record							
Uploads							
Reports							
Change Password							
Logout							
Idly rava - Idly rava Report							
Report from 01-Dec-2018 To 31-Dec-2018							
<div>Go Back</div> <div>Download Report</div>							
Date	Opening Qty	Purchase Qty	Purchase Price	Total Qty	Consumption Qty	Closing Qty	Total Consumed Price
12-December-2018	73.300	0.000	0.00	73.300	0.000	73.300	0.00
11-December-2018	14.000	76.000	22.50	90.000	16.700	73.300	375.75
10-December-2018	0.000	15.000	22.50	15.000	1.000	14.000	22.50
09-December-2018	0.000	0.000	0.00	0.000	0.000	0.000	0.00
				Total Consumed Quantity	17.700	Total Consumed Amount	398.25

కన్సాలిడేటెడ్ రిపోర్ట్ లో ఫుడ్ తేది నుండి టూ తేదీను సెలెక్ట్ చేసుకొని గెట్ రిపోర్ట్ బటన్ క్లిక్ చేయాలి. ఈ రిపోర్ట్ ద్వారా ఆ మధ్య గల తేదీలలో వాడిన మెత్తం ఐటెంలను ఏ ధరతో ఎంత క్వంటిటీ ఎన్ని సార్లు పర్సన్ మరియు కన్జంప్షన్ చేసామో మెత్తం ధర మరియు క్వంటిటీ ఎంత అనే రిపోర్టు వివరంగా తెలుస్తాయి. ఈ రిపోర్టును డౌన్లోడ్ కూడా చేసుకోవచ్చు.

- Menu
- Opening Balance
- Dashboard
- Attendance
- indent
- Stock Record
- Uploads
- Reports
- Change Password
- Logout

Choose dates to get the report

From Date: 12/01/2018 *select from date*

To Date: 12/11/2018 *select To date*

☐ Exclude Unused items

Consolidate Report

Get Report

Download Report


TWHOSTELS ,Demo school

DIET EXPENDITURE STATEMENT FOR THE dates between 01-Dec-2018 and 11-Dec-2018

Note: Qty will be measures in Kg / Litre / Unit / Dozens

SLNO	Item	Opening Balance Qty	Purchase Qty	Total Qty	Consumption Qty	Closing Qty	Consumption Amount(Rs)
1	Atukulu	50.000	0.000	50.000	0.000	50.000	0.00
2	Avalu	30.000	0.000	30.000	0.000	30.000	0.00

చేంజ్ పాస్వర్డ్ బటన్ క్లిక్ చేసి మీకు డిపార్టుమెంటు వారు ఇచ్చిన లాగిన్ పాస్వర్డ్ను ఓల్డ్ పాస్వర్డ్ ఫీల్డ్ ఎంటర్ చేసి మీకు కావలసిన న్యూ పాస్వర్డ్ మరియు రిఎంటర్ న్యూపాస్వర్డ్ ఫీల్డ్స్ లలో కొత్త పాస్వర్డ్ ను క్రియేట్ చేసుకోవచ్చు.

 Demo school
Online

Menu

Opening Balance

Dashboard

Attendance

indent

Stock Record >


Uploads >

Reports >

Change Password

Logout

THOSTELS

 Demo school

Change Password

Old password

Enter Old password

New password


Enter New password

Confirm password

Confirm password

Change Password

Change password



Demo school

Online

Menu

Opening Balance

Dashboard

Attendance

indent

Stock Record

Uploads

Reports

Change Password

Logout

Session wise consumption items report

Date

Select Date

Get Report

Logout

↓

twhostels.in/general/logout