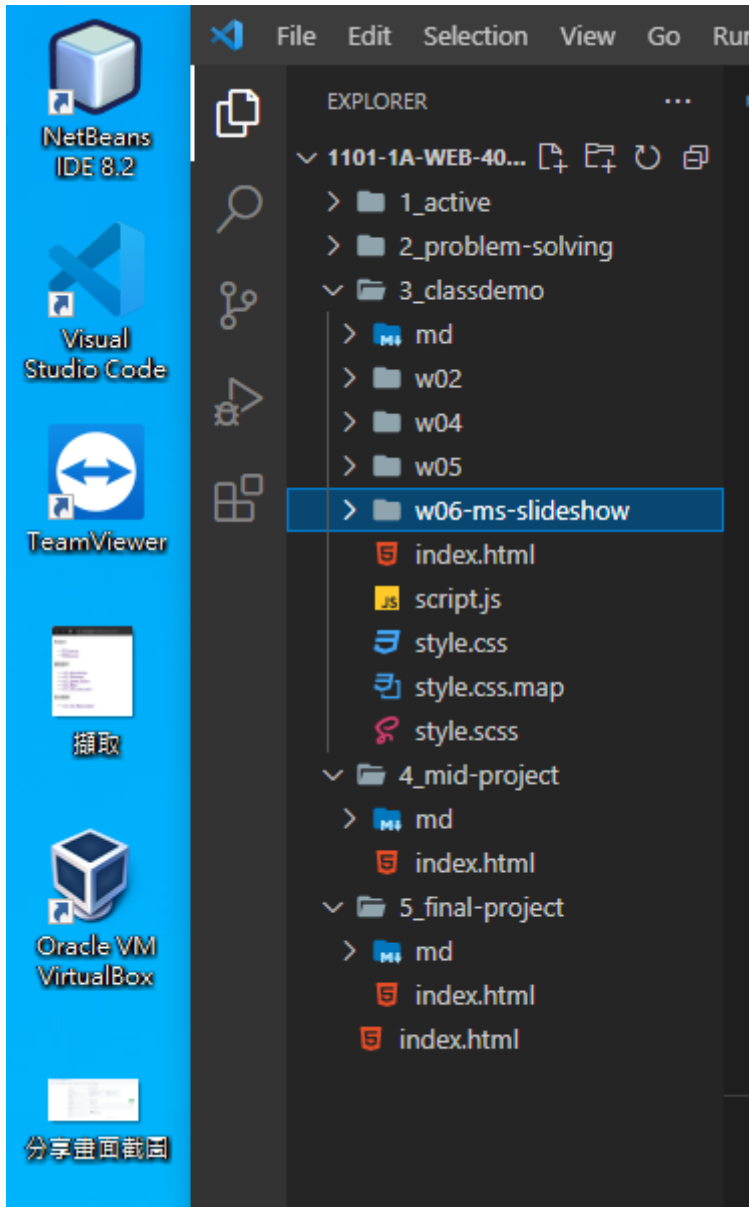


W07 Assignment

1. (local) 請修改 Github repo 之目錄結構，能夠支援期中 project 如下。請參考老師所提供的期中 project 檔案結構樣板。

根目錄



Chrome 執行圖片



點選課堂實作後的圖片



P2. 請開始做期中考的主動學習，相關的程式碼及 md 檔可以先放在 1_active/ 目錄下，如上圖。完成後，再將 [a1.md](#), a1.pdf 檔複製放入 4_mid-project/md/active/ 目錄中，請至少繳交一個，如果有做多個，可以一起繳交，會有加分。請插入 [a1.md](#) 繳交。

[a1.md](#)

[a2.md](#)

[a3.md](#)

P3. 請開始做期中考的解決問題，相關的程式碼及 md 檔可以先放在 2_problem-solving/ 目錄下，如上圖。完成後，再將 [p1.md](#), p1.pdf 檔複製放入 4_mid-project/md/problem-solving/ 目錄中，請至少繳交一個，如果有做多個，可以一起繳交，會有加分。請插入 [p1.md](#) 繳交。

P4. 請開始做期中考的 Hero page，請以老師上課 slideshow 為基礎，加以客製化，先完成兩個 slides。並於 4_mid-project/md/ 目錄下加入 [hero.md](#), hero.pdf 檔。請插入 [hero.md](#) 繳交。

[hero.md](#)

P5. (Github) 請將本週課堂練習放入 Github private repo，並將之分享給老師(htchung) 及助教(jerry7657)，請繳交

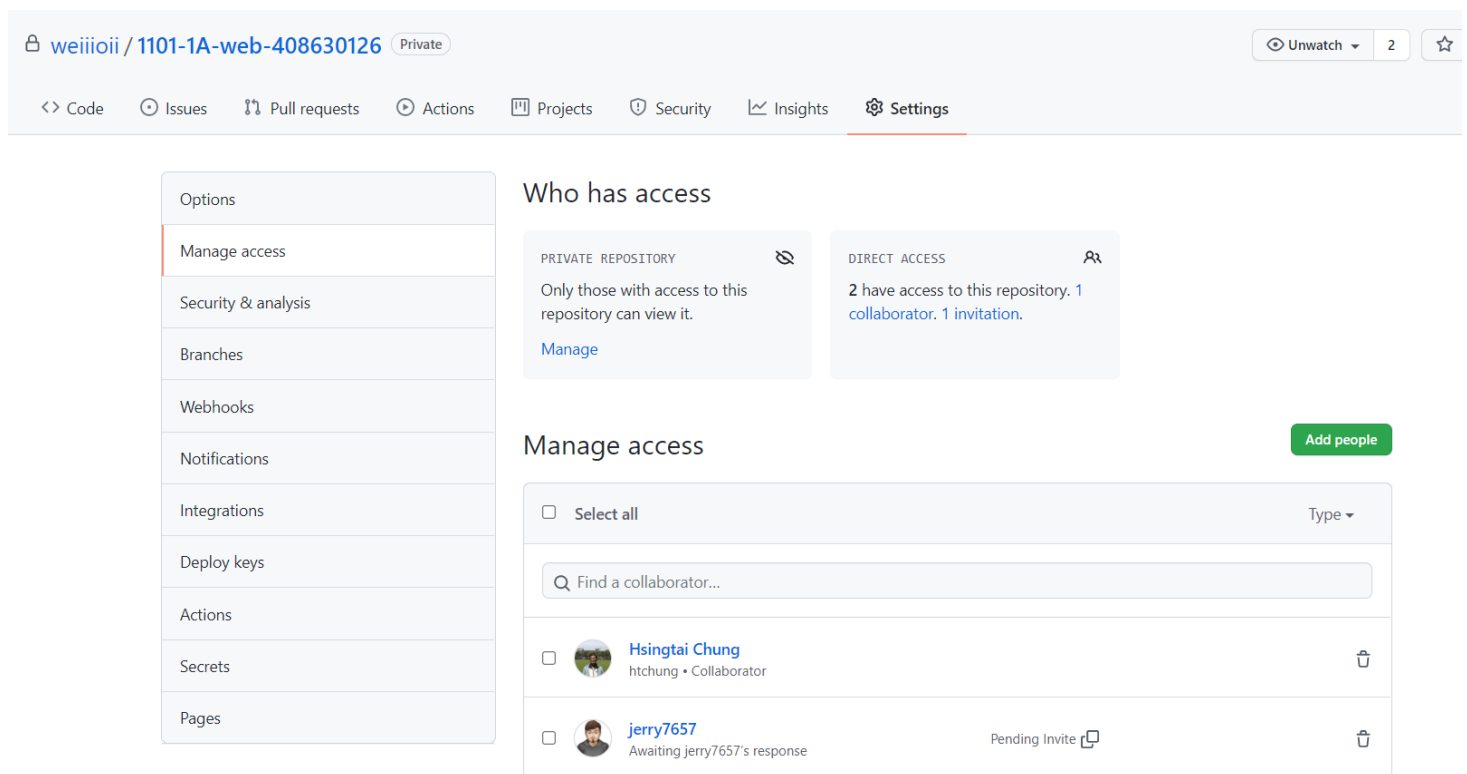
Github private repo URL，讓老師跟助教可以點選進入

Github private repo 之 Chrome 截圖，表示有建立成功

有分享給老師之畫面截圖 (在 Setting --> Manage Access 中可以找到)

[Github private repo URL](#)

Github private repo 之 Chrome 截圖



P6. (Vercel) 請在 Vercel 設定一個新的 app，並且能夠連結到 Github private repo，並能正常顯示 menu items。

[Vercel app URL](#)

如 P1 的 Chrome 執行截圖，URL 要顯示是來自 Vercel



Vercel app Dashboard 首頁畫面之截圖



weiiioii

1101-1-a-web-408630126

9yevg4kwx

Feedback

Changelog

Support


Docs



Overview

Functions

Source



STATUS

Ready

ENVIRONMENT

Production

DURATION

9s (14h ago)



Visit

DOMAINS

1101-1-a-web-408630126.vercel.app +3

BRANCH

main

3fa6233 — add w05.html

Deployment Status

Beta

Provide feedback

▼ Building

9s



02:08:27.214 Cloning github.com/weiiioii/1101-1A-web-408630126 (Branch: main, Commit: 3fa6233)
02:08:28.132 Cloning completed: 917.47ms
02:08:28.160 Analyzing source code...
02:08:32.534 Uploading build outputs...
02:08:32.656 Deploying build outputs...
02:08:34.421 Done with "."

► Running Checks

Skip



期中 projectURL