



上汽通用 下一代凯迪拉克高清流媒体后视镜 GV7602_交互指导书

产品部 2017 | 11 | 06

设计	审核	批准
如勇波		

版本信息

2017/11/16 V1.0

· 首版

2017/11/28 V1.1

根据客户评审结果调整

- 1、流程精简
- 1.1、不要进入前视预览的步骤
- 1.2、改后流程（后视预览→回放），且不循环切换
- 1.3、进入回放不要通过物理按钮退出，用户可以通过行车或拨杆来回到后视预览
- 2、回放
- 2.1、默认进入回放播放列表，并且是前视预览视频为待播放
- 2.2、播放/暂停字样要写到一起
- 2.3、回放的瀑布菜单列表需要精简，即播放器与播放列表的菜单内容不一样
- 3、设置
- 3.1、车型选择不需要
- 3.2、绑定，为了售后服务，不能在已绑定的提示中显示绑定的手机号，需要增加告诉用户如何解绑，比如手机微信小助手和售后电话
- 4、绑定（其实这些内容，我们一直在与雷腾沟通）
- 4.1、二维码是唯一的吗，以及里面包括什么信息
- 4.2、为什么绑定后还有激活流程，激活失败的原因是什么？（现在架构改了，绑定和激活是同一个步骤）
- 4.3、SIM卡欠费需要在微信小助手上提示
- 5、需要在屏幕贴纸增加丝印内容，如操作后视镜的重要信息，以及可下载说明书的二维码
- 6、进入工程模式自己定就可以了
- 7、需要全部调整HMI发出再评估确认

2017/11/30 V1.2

根据泛亚 张工 意见调整

- 1、键1：短按，锁存与终止锁存切换；长按，进入回放
- 2、后视预览增加GPS，4G信号图标
- 3、工程模式菜单中增加2项：前视预览，状态显示
- 4、键3：由原来的显示切换改为 角度调节
- 5、键2和键3：原来是4个字现在改为2个字（亮度调节改亮度，角度调节改角度）

2017/12/04 V1.3

1. 细节上调整，包括输入错误等信息
2. 对GPS，4G的信息详细展开

2017/12/06 V1.4

1. 描述规范，如：长按住1秒改长按住
2. SIM卡无网络蓝屏提示不需要了，主要是考虑在行车途中信号差平凡切换体验很差

2018/02/02 V1.5

1. P2. 特殊说明增加GPS/4G图标在后视预览才显示
2. P4. 自检存储空间提醒的释放流程调整与回放列表一致
3. P6. 回放列表和进度条效果更新，以及播放进度重新设计
4. P6. 在设置菜单中增加电子说明书选项
5. P7. 进入工程模式的方式调整
6. P9. 增加发生交通事故时，系统自动转为感应锁存录像

2018/03/09 V1.6

1. P4. 开机时序重新调整：设备启动结束后检测前后摄像头，储存卡，SIM卡
2. P4. 关屏状态下需要增加：卡格式与系统不符的一直提示
3. 所有手动锁存都是要求一直显示提示
4. 流程中没有提到提示要求显示多长时间，原则上都是显示3秒后自动隐藏
5. P6. 在回放模式，增加长按住键1总是回到后视预览
6. P2. 增加2个二维码出处说明
7. P7. 修改流程中描述“设置菜单 改 工程模式菜单”，修改返回流程描述，以及细节流程调整说明
8. P7. 车型标定列表更新

2018/03/22 V1.7

1. P3. 绑定二维码界面增加返回功能
2. P6. 系统设置绑定设备二维码界面删除跳过功能
3. P4. 自检提示释放锁存流程根据泛亚要求调整
4. P6. 回放列表，回放中…，流程根据泛亚要求调整

顶面

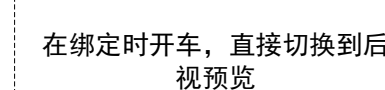


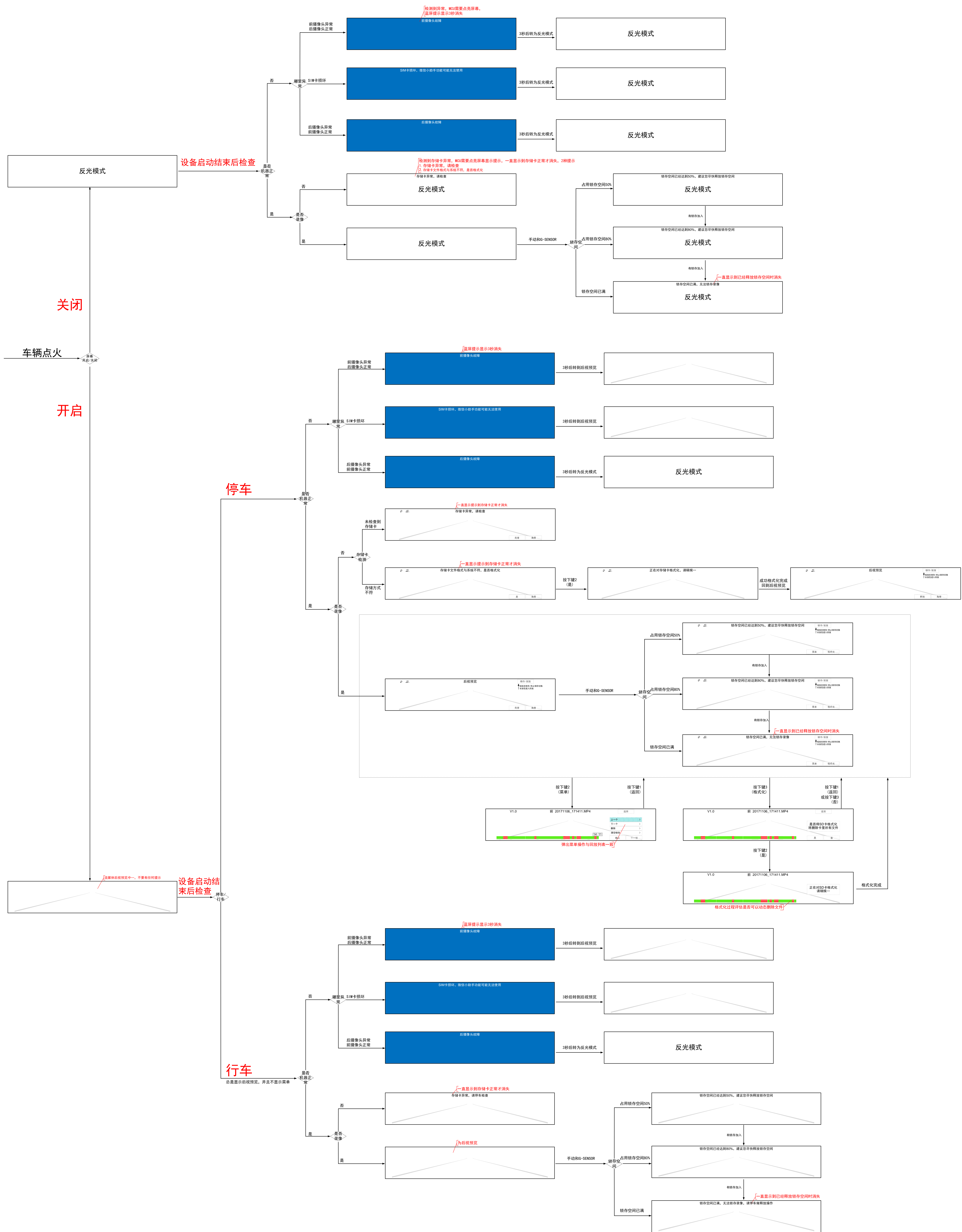
底面



正面

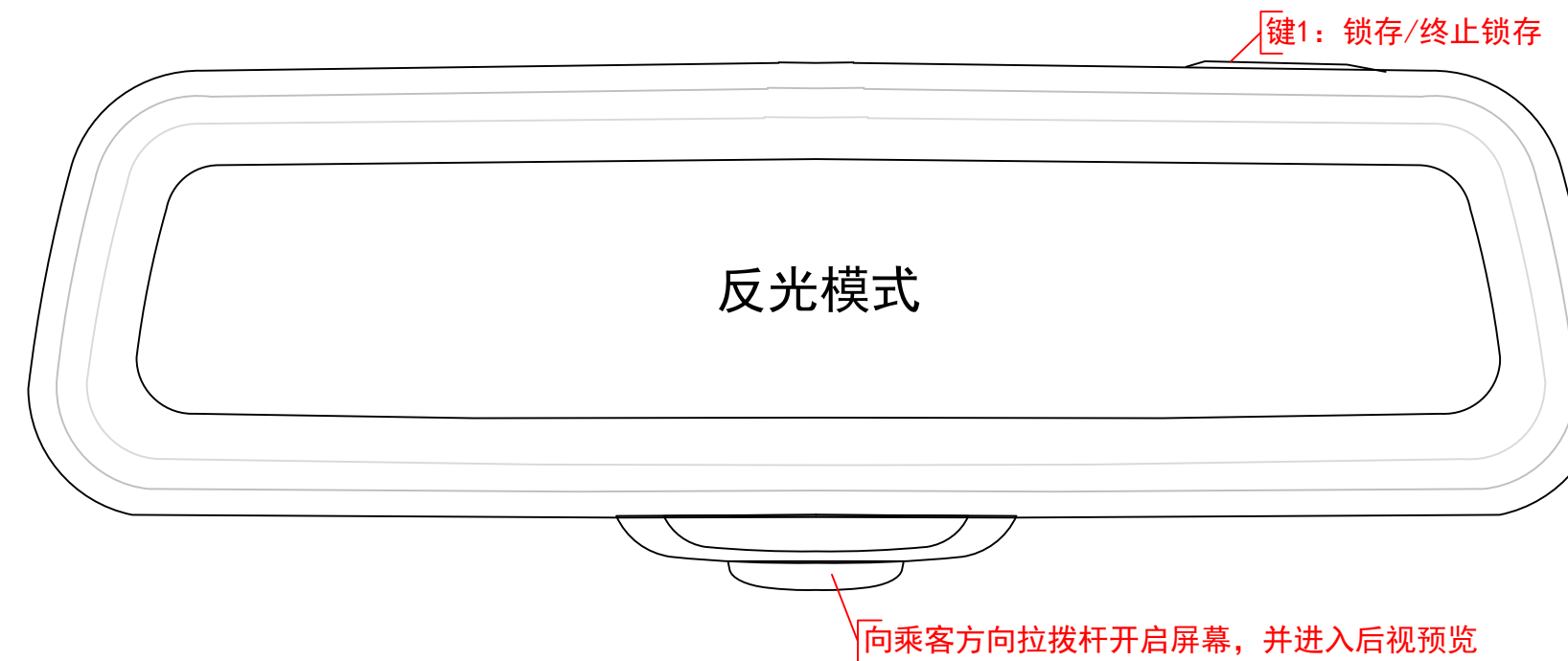




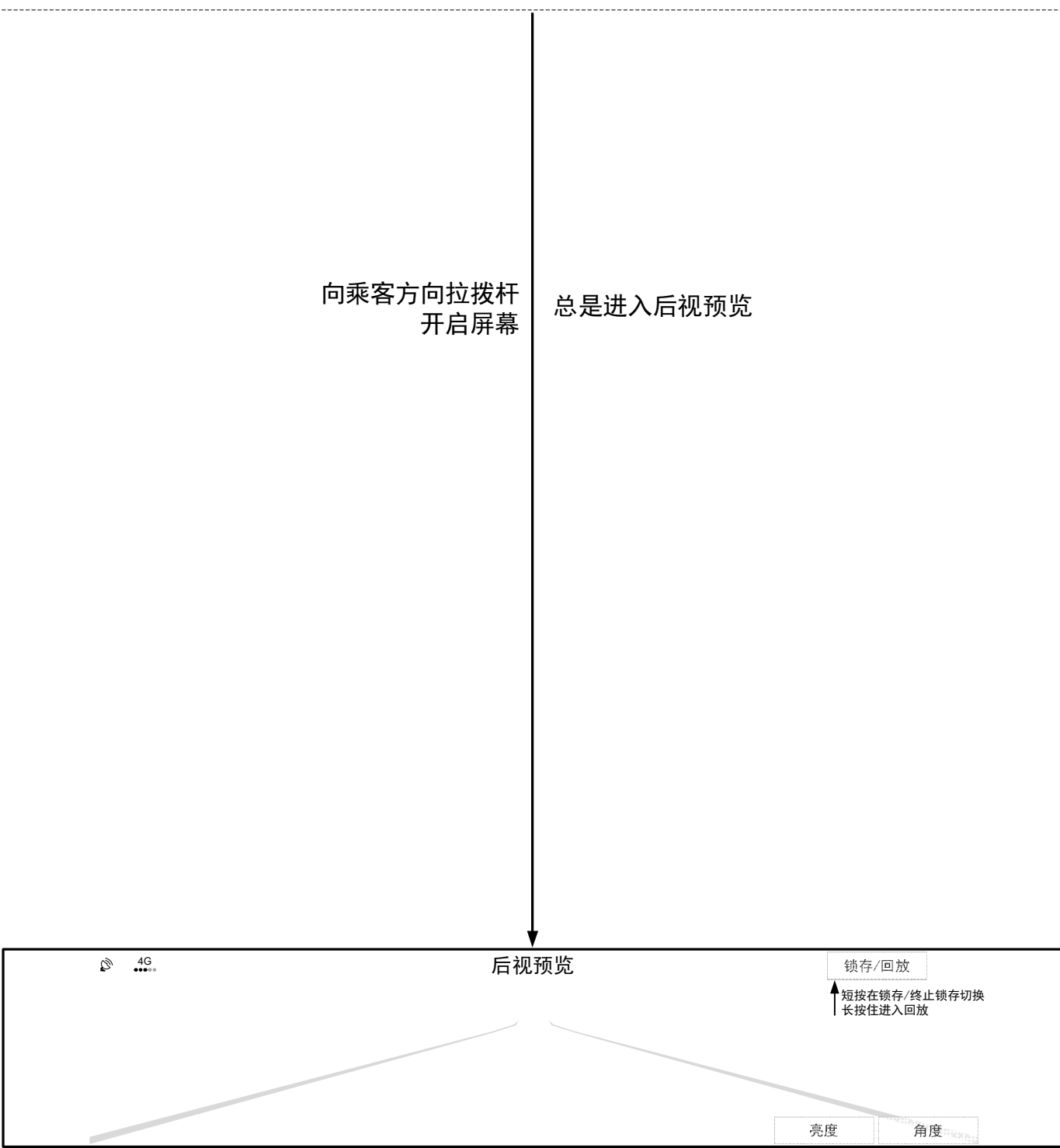
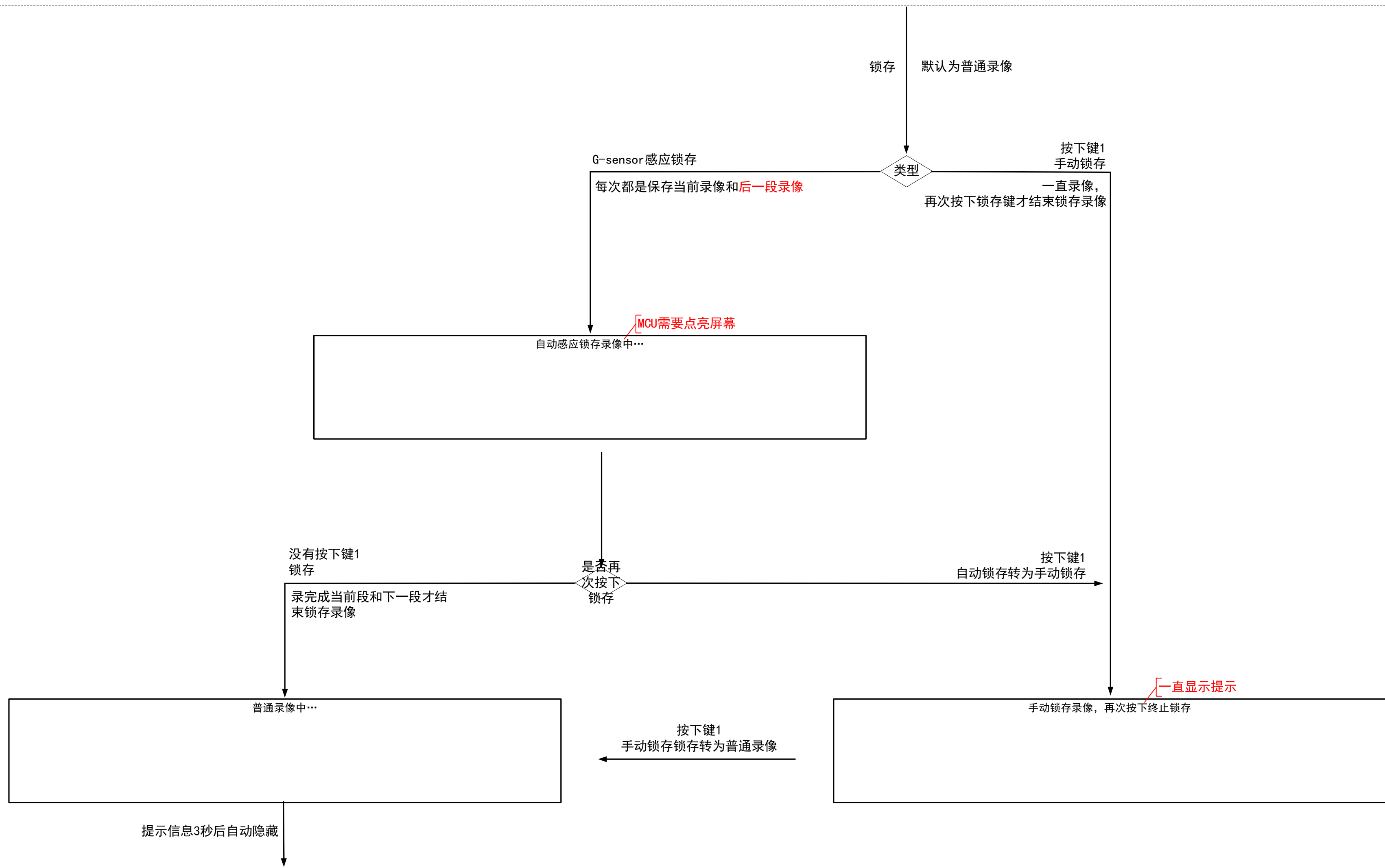


屏幕显示关闭操作

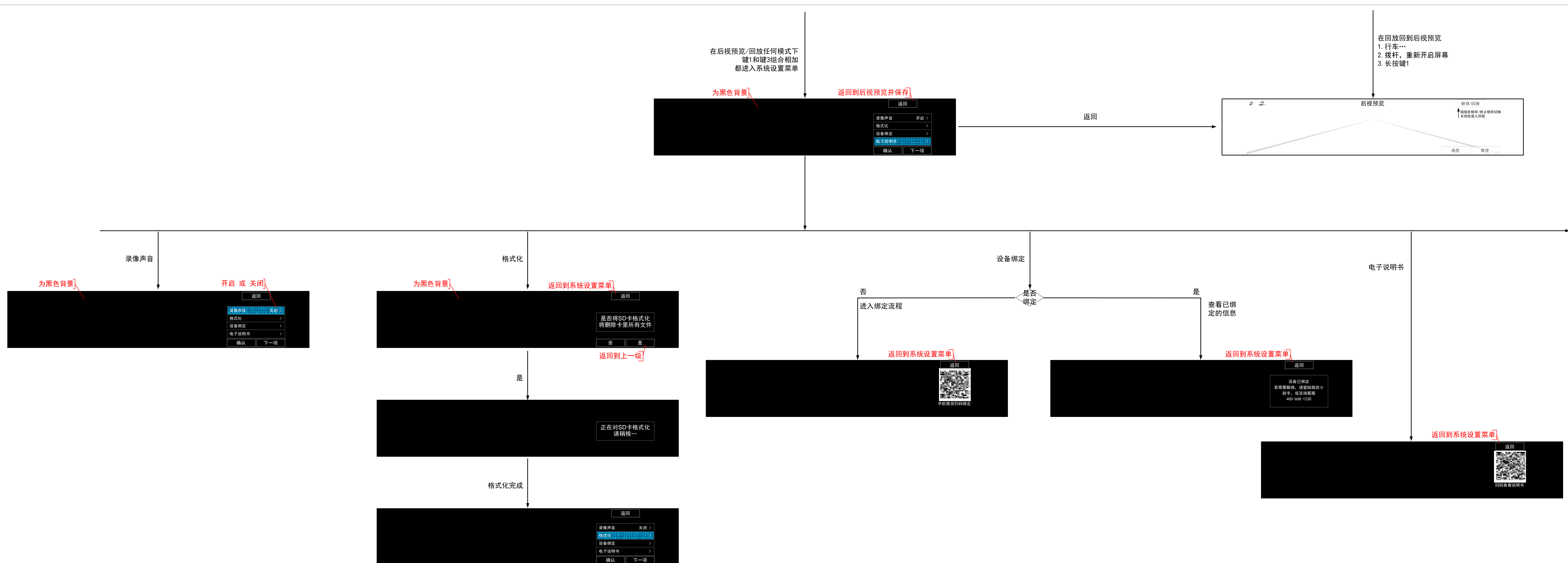
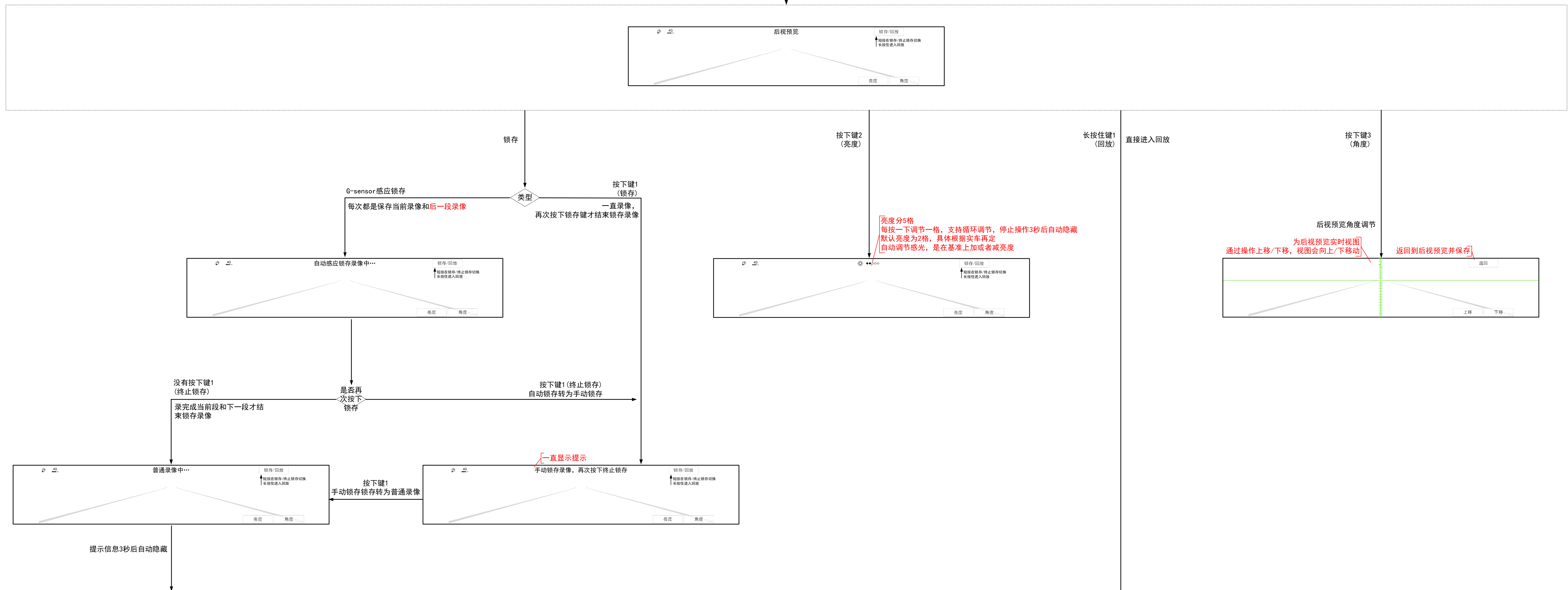
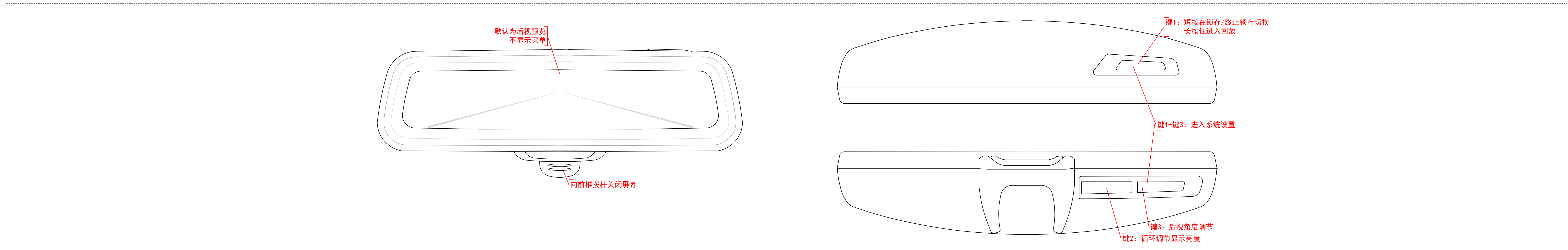
(锁存视频, 开启屏幕显示)

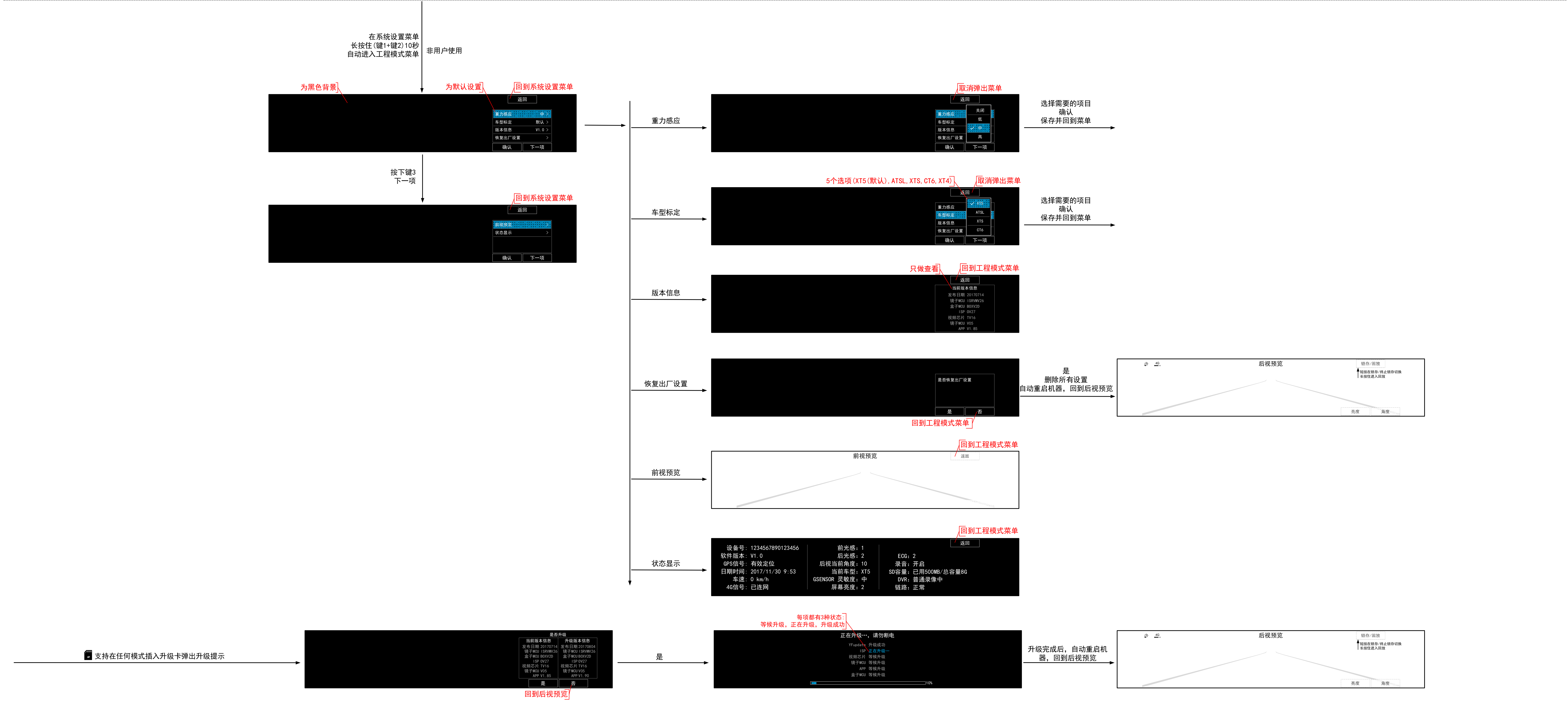
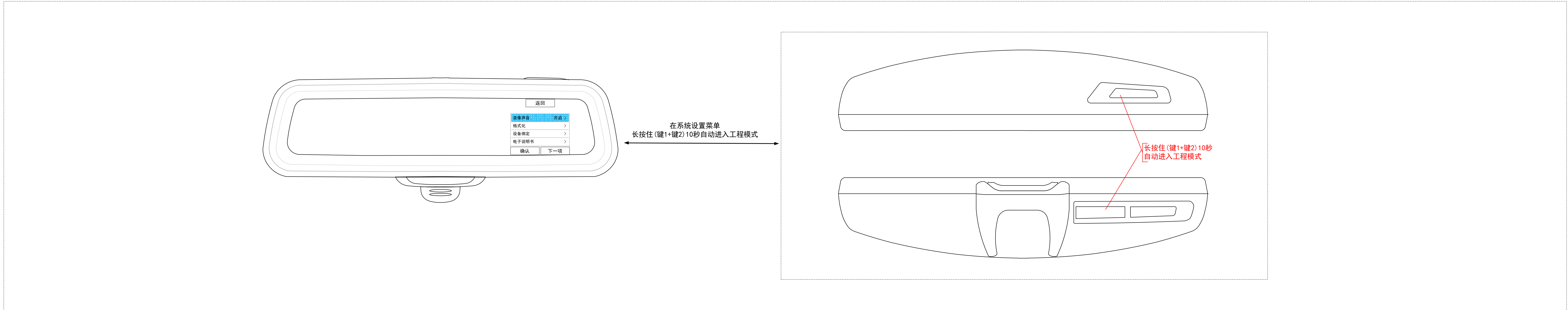


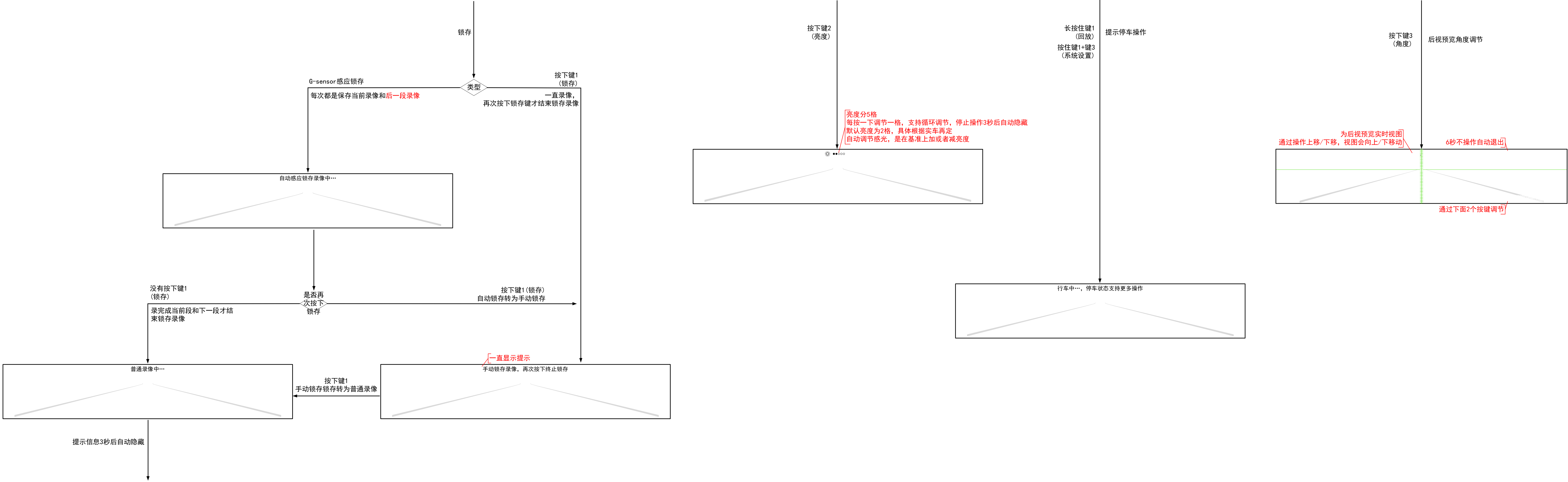
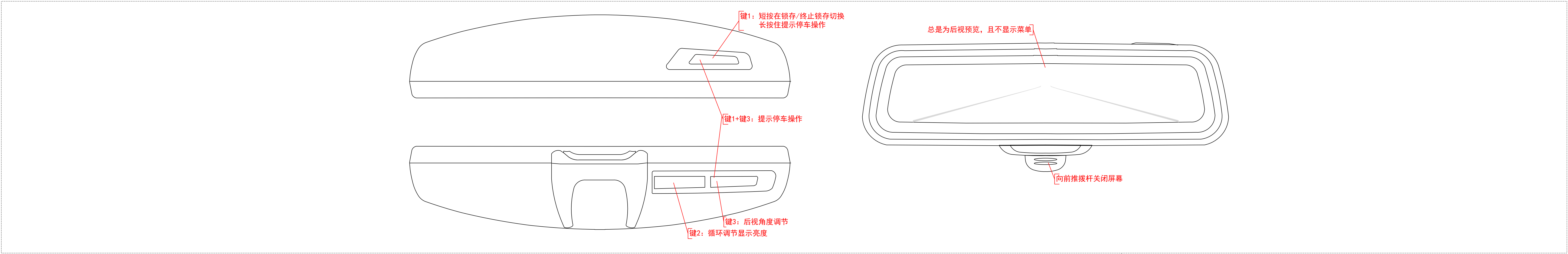
- 注释:
1. 普通录像 和 锁存录像都是3分钟为一段。
 2. 普通录像: 由前往后循环删除录像。中途中断(断电)即为一段, 如: 从20170420_113400开始, 在录到20170420_113615断电, 即此段录像时长为2: 15。
 3. 锁存录像有2种: 手动锁存录像(按下面板锁存键)和G-sensor感应锁存录像。
3. 1. 手动锁存录像(按下面板锁存键): 从当前录像开始一直锁存录像, 再次按下锁存键才结束锁存录像。
3. 2. G-sensor感应锁存录像: 每次都是保存当前录像和后一段录像, 若中途按下了面板锁存键, 则转为手动锁存录像。
 4. 锁存空间检测: 锁存空间满了时, 不会自动删除, 需要用户手动删除; 系统会在锁存空间达到50%, 80%, 已满时提醒用户删除

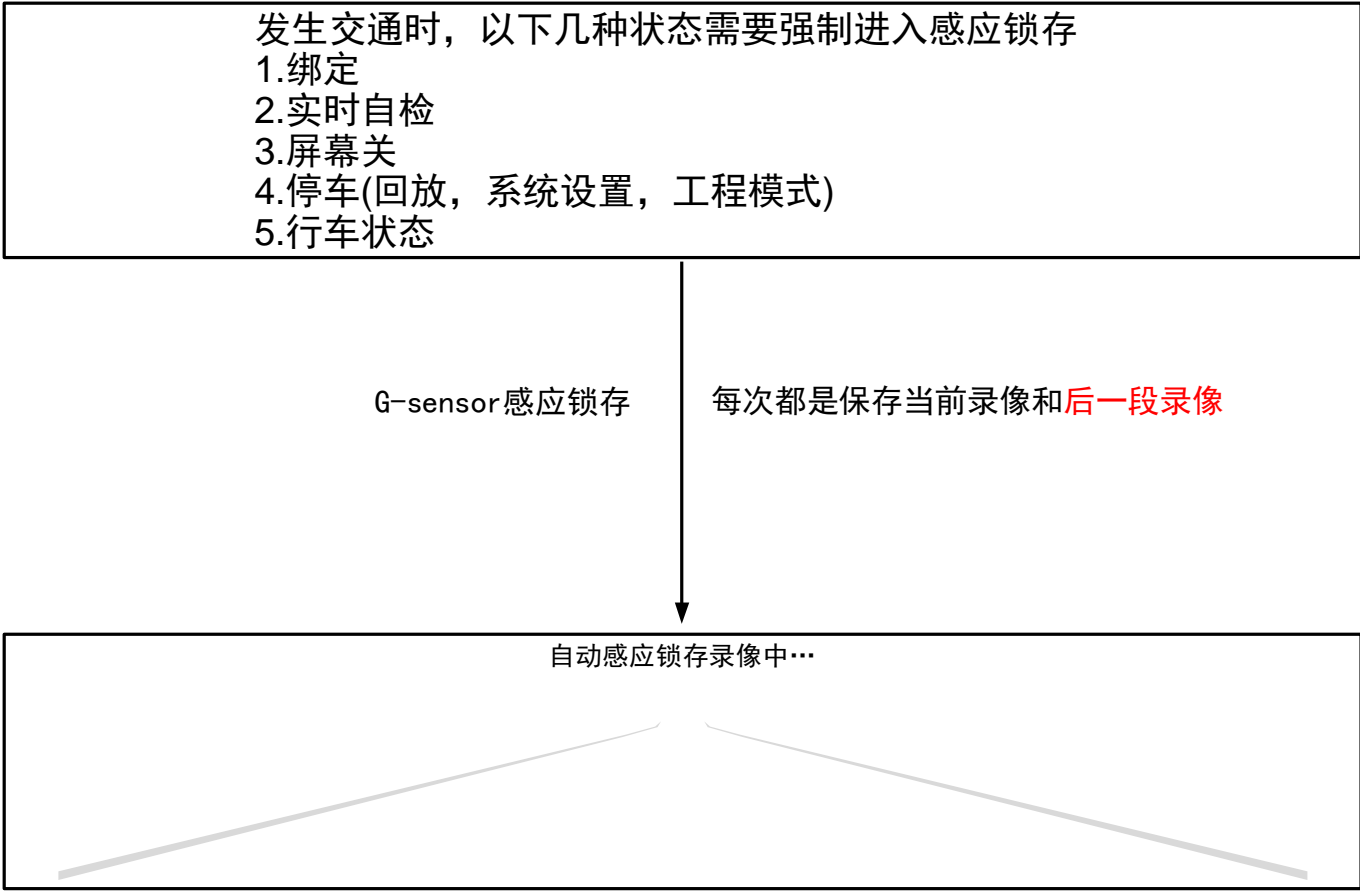


屏幕显示开启操作_停车时



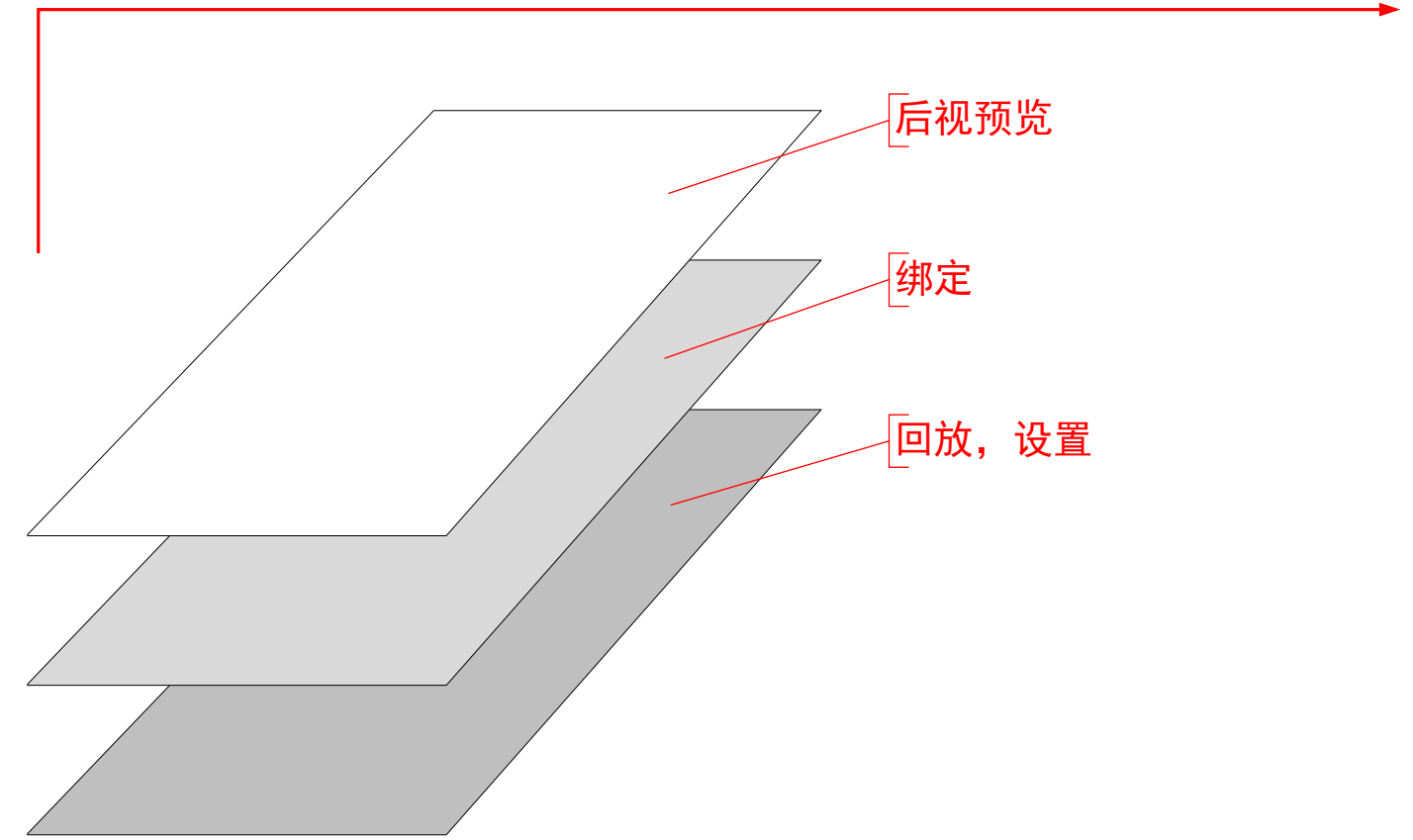




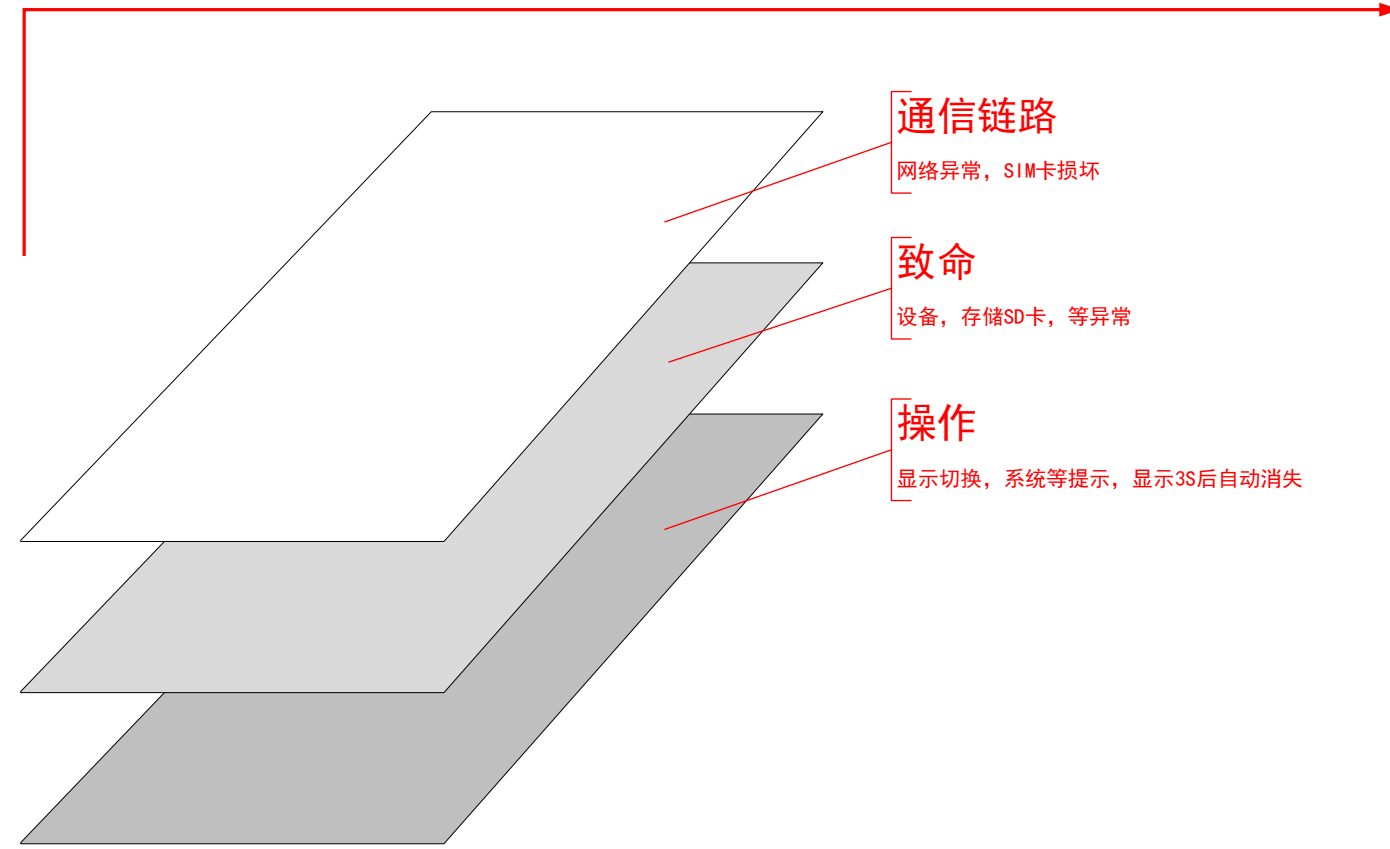




APP



提示消息



菜单指示

