

# AJAX 校内数码相册

## 配置源程序

### 附加数据库 SQL Server 2005

(1) 将光盘 App\_Data 文件夹中的 db\_NetStore.mdf 和 db\_NetStore\_log.ldf 文件拷贝到 SQL Server 2005 安装路径下的 MSSQL.1\MSSQL\Data 目录下。

(2) 选择“开始”/“程序”/Microsoft SQL Server 2005/SQL Server Management Studio 项，进入到“连接到服务器”页面，如图 1.1 所示。



图 1.1 连接到服务器

(3) 在“服务器名称”下拉列表中选择 SQL Server 2005 服务器名称，然后单击“连接”按钮。

(4) 在“对象资源管理器”中右键单击“数据库”节点，在弹出的菜单中选择“附加”项，弹出“附加数据库”对话框，如图 1.2 所示。

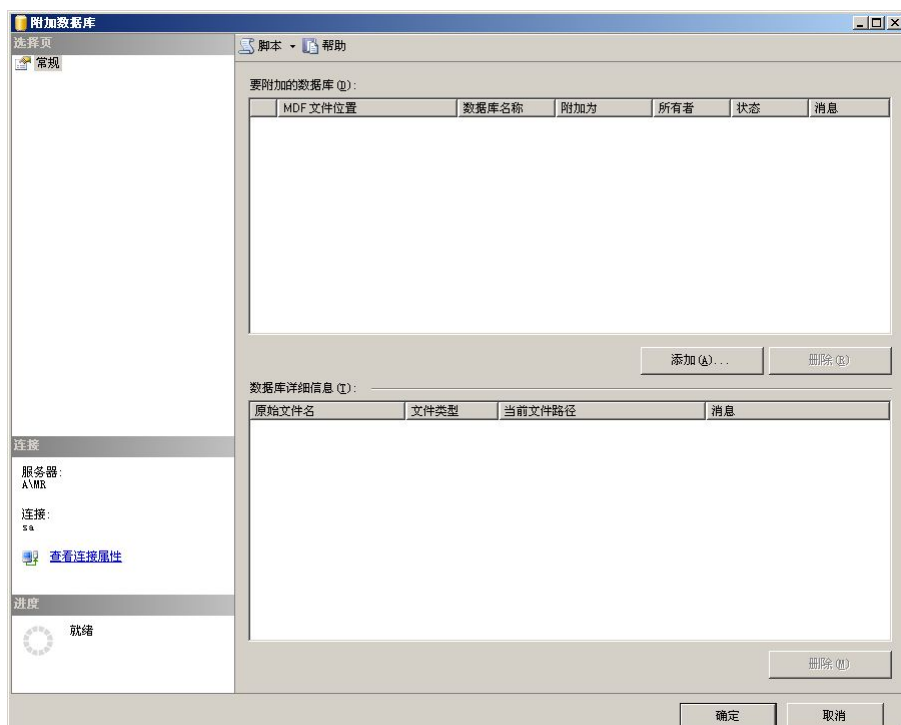


图 1.2 附加数据库

(5) 单击“添加”按钮，在弹出的“定位数据库文件”对话框中选择数据库文件路径，如图 1.3 所示。

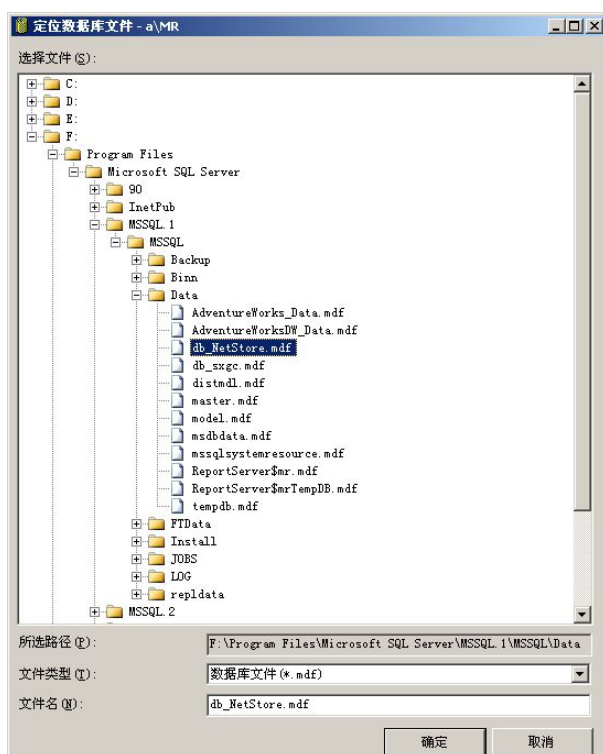


图 1.3 定位数据库文件

(6) 依次单击“确定”按钮，完成数据库附加操作。

## 2. 修改服务器名称

打开 TM\02 文件夹，打开 Web.Config 文件，以记事本方式打开，将数据源连接服务器的名称更改为本机 SQL Server 2005 服务器的名称，如图 1.4 所示。



图 1.4 修改服务器名称

## 配置 IIS

(1) 依次选择“开始”/“设置”/“控制面板”/“管理工具”/“Internet 信息服务(IIS)管理器”选项，弹出“Internet 信息服务(IIS)管理器”窗口，如图 1.5 所示。

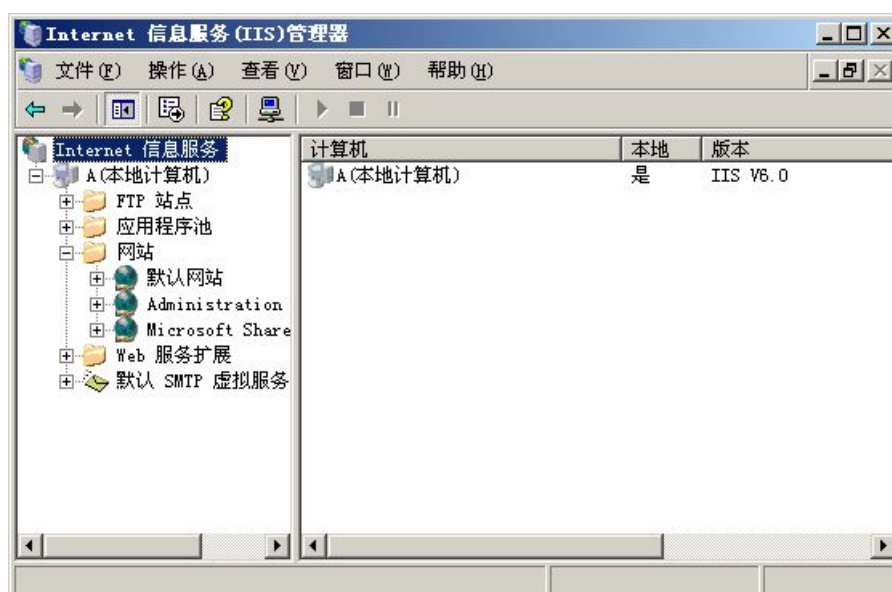


图 1.5 “Internet 信息服务(IIS)管理器”窗口

(2) 选中“默认网站”节点，单击右键，选择“属性”，如图 1.6 所示。

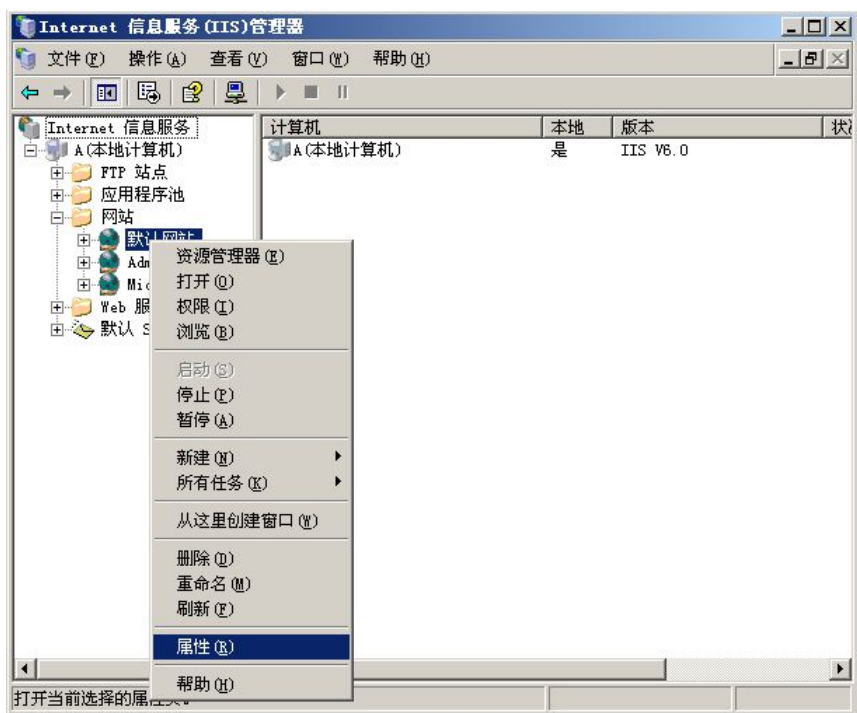


图 1.6 选择“属性”菜单项

(3) 弹出“默认网站 属性”对话框，单击“网站”选项卡，在“IP 地址”下拉列表中选择本机 IP 地址。如图 1.7 所示。

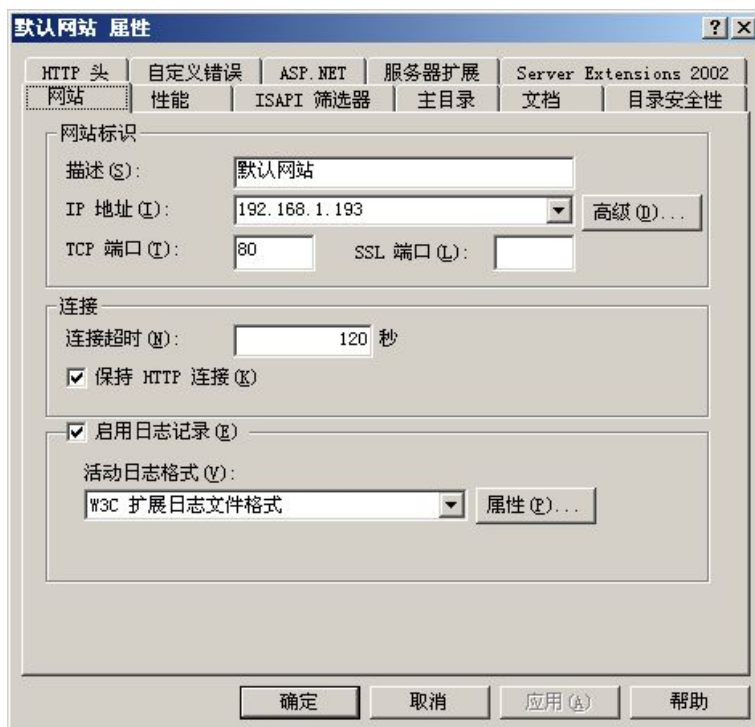


图 1.7 “默认网站 属性”窗口

(4) 单击“主目录”选项卡，如图 1.8 所示。单击【浏览】按钮，弹出“浏览文件夹”对话框，选择您的网站路径。

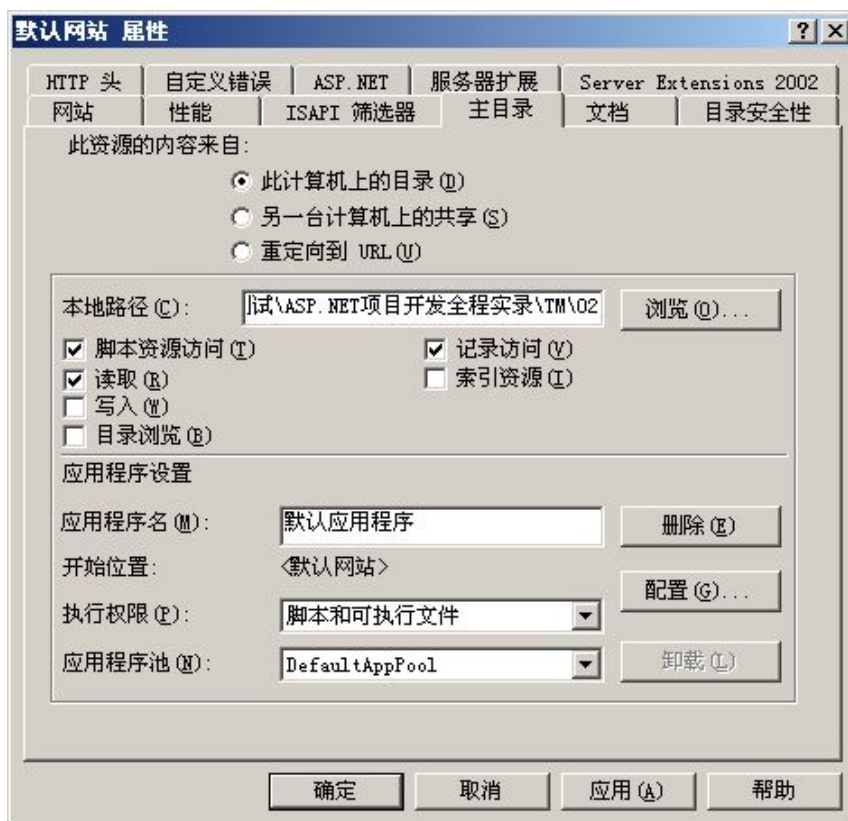


图 1.8 选择程序路径

(5) 选中首页文件“Default.aspx”，单击鼠标右键，在弹出的菜单中选择“浏览”菜单项。

## 使用说明

### 系统介绍

通过上述概述及实际调查，AJAX 校内数码相册具有以下功能。

- 创建相册：创建相册分类，以便对照片进行维护和管理。
- 管理相册：主要是对相册分类的管理，包括使用 LINQ 修改和删除操作。
- 上传照片：选择相册分类，将选择的照片上传到服务器端。
- 展示相册：展示相册分类及对应的照片。
- 浏览和管理照片：浏览相册分类中的照片，并可通过 LINQ to SQL 对照片信息进行添加、修改和删除等操作。
- 播放幻灯片：可以以幻灯片效果浏览相册分类中的照片。

### 操作注意事项

- (1) 本系统管理员用户名为：tsoft，密码为：111。
- (2) 注册登录后，可以查看照片和上传照片。
- (3) 首页面中，选择管理照片，输入用户员、密码进入后台主页面。
- (4) 实例执行文件位置：Default.aspx

### 操作流程

#### 1. 前台

在网站首页当单击某个相册分类时进入到相册播放页面（Play\_Photo.aspx），在该页面中使用全新的 ListView 控件实现在 AJAX 环境中水平滚动照片显示，效果如图 1.9 所示。





图 1.9 异步水平滚动照片

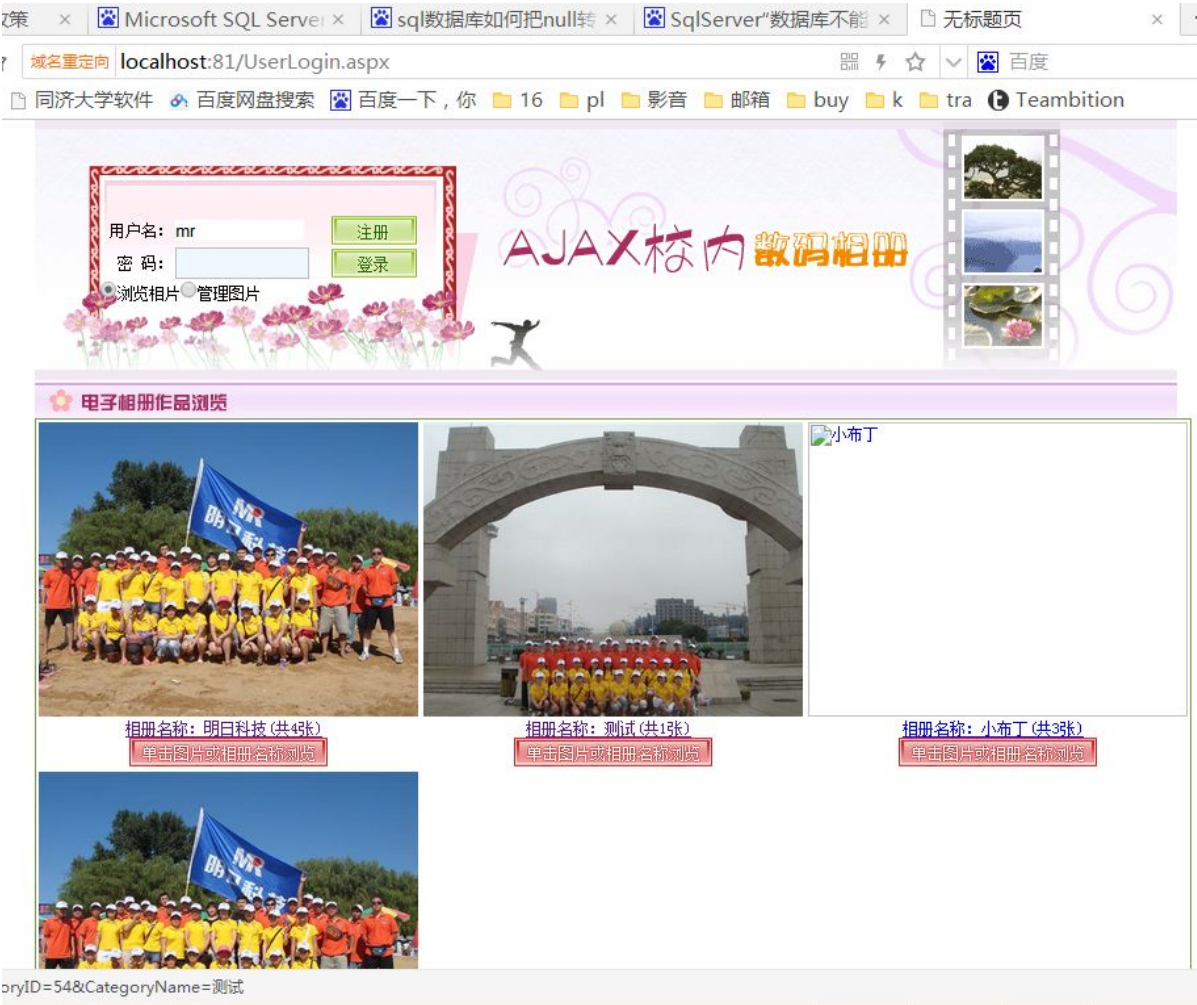
## 2. 后台:

以会员身份登录后将进入到 AJAX 校内数码相册后台管理首页，如图 1.10



图 1.10 AJAX 数码相册后台管理首页

# 功能测试



点一个照片之后

Microsoft SQL Server × sql数据库如何把null转 × SqlServer“数据库不能 × 无标题页 ×

域名重定向 localhost:81/Play\_Photo.aspx?CategoryID=52&CategoryName=明日科技 百度

同济大学软件 百度网盘搜索 百度一下,你 16 pl 影音 邮箱 buy k tra Teambition

[相册首页](#)  
[幻灯播放](#)  
[用户注册](#)  
[用户登录](#)

[返回首页-->>明日科技](#)  


照片描述: 所有员工

[第一页](#) [上一页](#) 1 [下一页](#) [末页](#)



 [美好的回忆](#)





## 幻灯播放



按返回首页 bug 进入登录后的首页(找一个地方放登陆后的用户名密码)

## 用户注册

Microsoft SQL Server 2008 数据库如何把null转成空字符串  
SqlServer“数据库不能为空”的解决方法

localhost:81/UserRegister.aspx

同济大学软件 百度网盘搜索 百度一下,你 16 pl 影音 邮箱 buy k tra Teambition

用户名: mr 注册 密码: 登录 浏览相片 管理图片

AJAX校内数码相机

注册内容如下:

用户名称: 请输入用户名 单击图片或相册名称浏览

用户名称 限制只能输入由数字、字母、汉字或下划线组成的6到9位字符串 !

用户昵称: 请输入昵称,如:小布丁

用户密码:

确认密码:

用户性别: ☒ 男 ☐ 女

电子邮件: 格式如: gulili@yeah.net

所在城市: 如: 吉林省长春市

温馨提示: 注册成本站会员后就可以创建自己的相册并上传精美的照片!

立即注册

关于明日! 明日主站! 明日图书! 明日软件! 编程体验! 编程词典!

技术服务热线: 0431-84978981 传真: 0431-84972266 企业邮箱: mingrisoft@mingrisoft.com

Microsoft SQL Server 2008 数据库如何把null转成空字符串  
SqlServer“数据库不能为空”的解决方法

localhost:81/UserRegister.aspx

同济大学软件 百度网盘搜索 百度一下,你 16 pl 影音 邮箱 buy k tra Teambition

用户名: mr 注册 密码: 登录 浏览相片 管理图片

AJAX校内数码相机

注册内容如下:

localhost:81 上的网页显示:

用户 注册成功!

用户 确定

用户 到9位字符串 !

确认密码:

用户性别: ☒ 男 ☐ 女

电子邮件:

所在城市:

温馨提示: 注册成本站会员后就可以创建自己的相册并上传精美的照片!

立即注册

关于明日! 明日主站! 明日图书! 明日软件! 编程体验! 编程词典!

技术服务热线: 0431-84978981 传真: 0431-84972266 企业邮箱: mingrisoft@mingrisoft.com

按用户登录会返回未登陆首页,登陆原来在上方

## 登录后首页

登录后首页

Microsoft SQL Server 2008 R2 企业版 x64 安装教程

sql数据库如何把null转成0

SqlServer“数据库不能打开”的解决方法

无标题页

域名重定向 localhost:81/ManageDefault.aspx

百度一下,你

16 pl 影音 邮箱 buy k tra Teambition

电子相册

www.mrbccd.com

精彩瞬间,永恒回忆...

相册首页

上传照片

创建相册

管理相册

退出登录

明日科技 (共4张)

测试 (共1张)

小布丁 (共3张)

我的小小布丁 (共1张)

第一页 上一页 1 下一页 末页

Copyright © 1999-2010 吉林省明日科技有限公司

点入一个相册

浏览器地址栏显示: localhost:81/Photo\_list.aspx?CategoryID=52&CategoryName=明日科技

左侧导航栏:

- 相册首页
- 上传照片
- 创建相册
- 管理相册

主内容区:

返回首页-->明日科技



所有员工

底部相册缩略图:

- 描述: 明日科技所有员工 编辑
- 描述: 美好的回忆 编辑
- 描述: 我的同事 编辑
- 描述: 快乐旅游 编辑



点下面编辑(同时只能点一个)


× 开源中国\_百度搜索 × 开源中国 - 找到您想 × sql数据库如何把nul × SqlServer"数据库不 × 无标题页

域名重定向 localhost:81/Photo\_list.aspx?CategoryID=52&CategoryName=明日科技 百度

同济大学软件 百度网盘搜索 百度一下,你 16 pl 影音 邮箱 buy k tra Teambition


创建相册

管理相册



所有员工

---




名称:  
明日科技所有员工  
描述:  
所有员工


更新 取消 删除

美好的回忆

描述: 前明日员工  
编辑



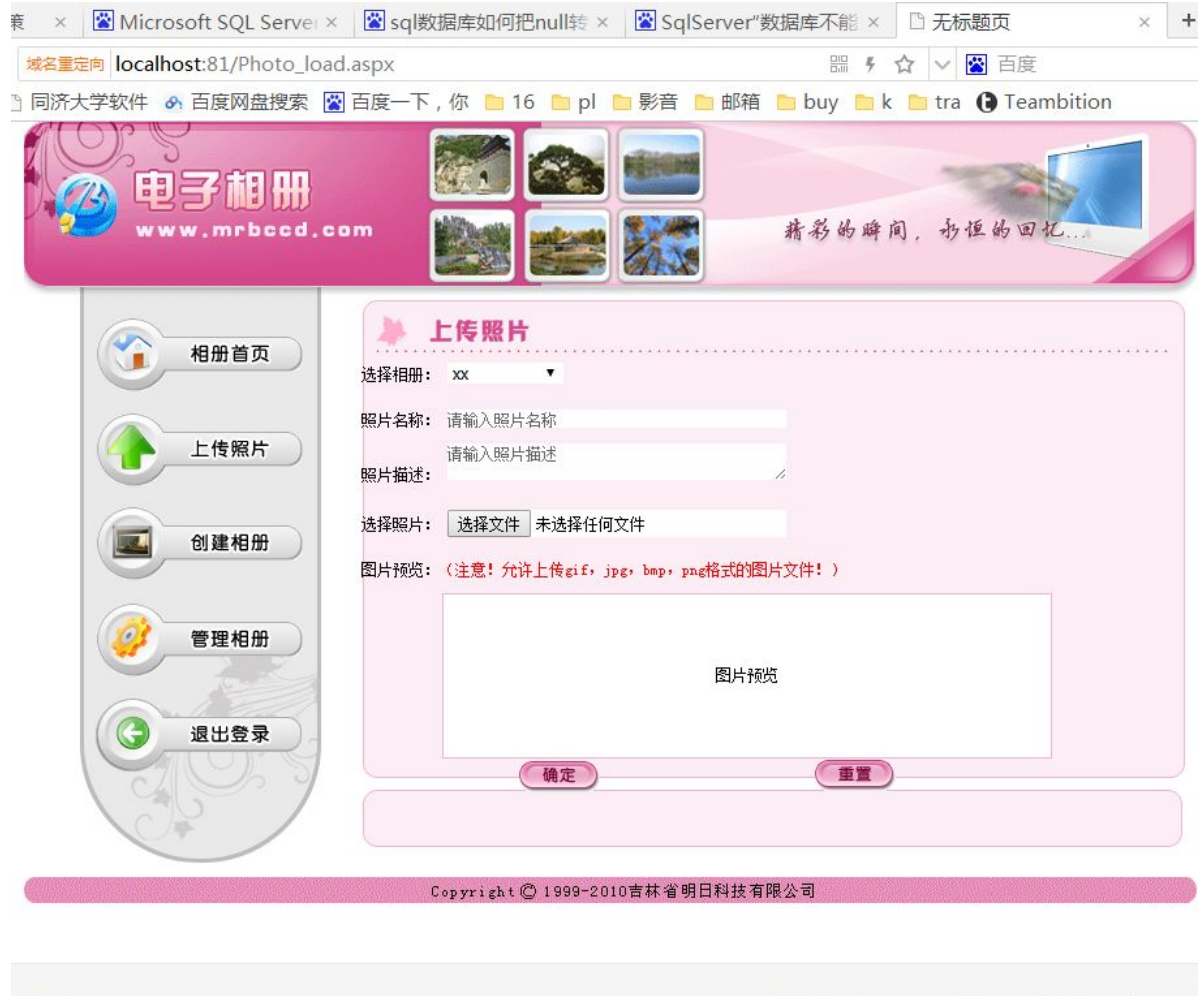
描述: 我的同事  
编辑



描述: 快乐旅游  
编辑



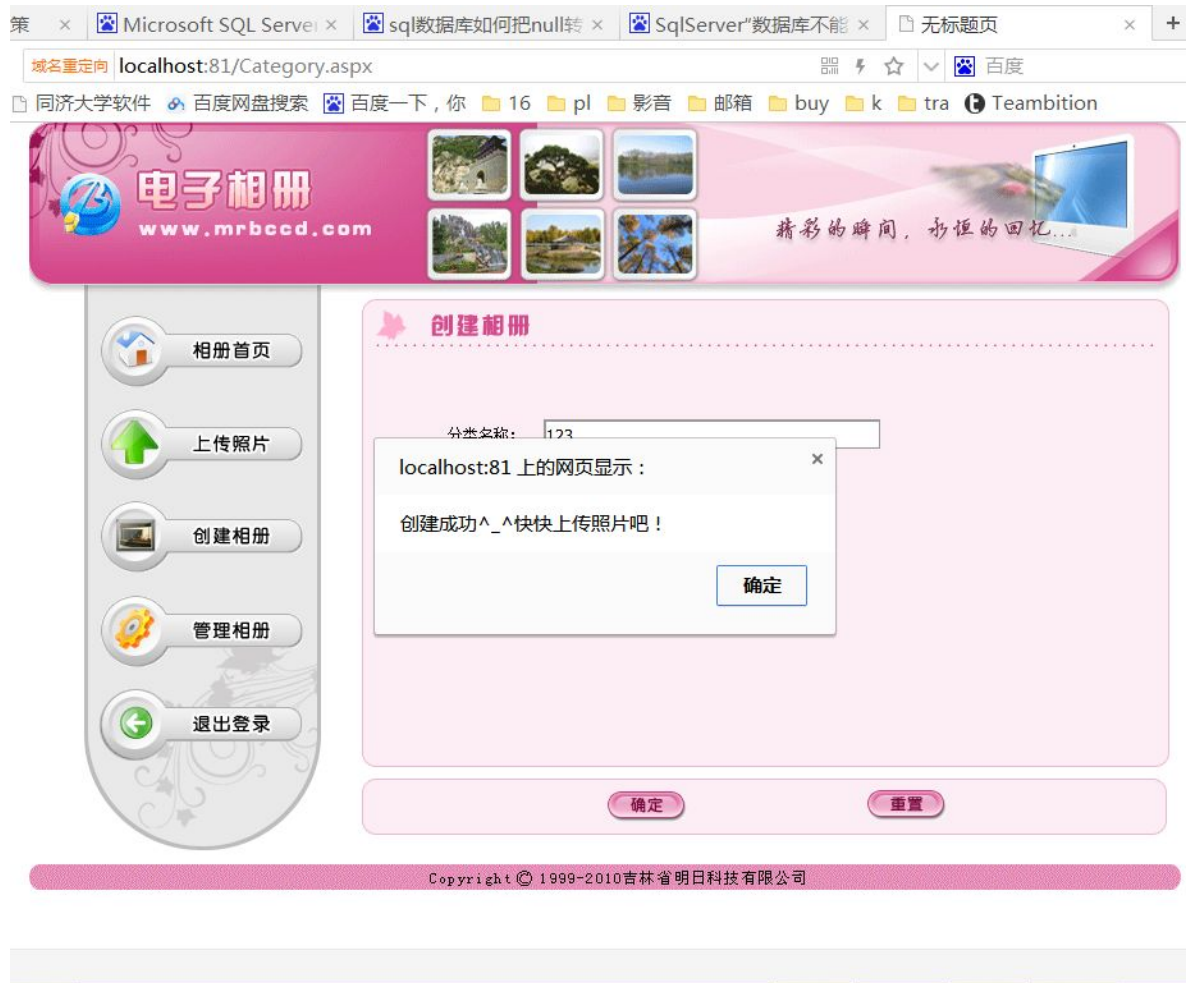
上传





创建





创建成功会跳到上传页面





管理相册

策

×

Microsoft SQL Server

×

sql数据库如何把null转

×

SqlServer“数据库不能

×

无标题页

×

+

域名重定向localhost:81/Manage.aspx

器⚡☆百度

同济大学软件 百度网盘搜索 百度一下,你 16 pl 影音 邮箱 buy k tra Teambition



电子相册

www.mrbced.com



精彩的瞬间，永恒的回忆...





相册首页



上传照片



创建相册



管理相册



退出登录



管理相册

分页导航: 0 / 9 首页 上一页 下一页 尾页

相册分类	分类状态	编辑
明日科技 (4)	公开	 
测试 (1)	公开	 
小布丁 (3)	公开	 
小房子000 (0)	公开	 

Copyright © 1999-2010吉林省明日科技有限公司

策

×

Microsoft SQL Serve

×

sql数据库如何把null转

×

SqlServer"数据库不能

×

无标题页

×

+

域名重定向 localhost:81/Manage.aspx


器 多 ☆ 百度

同济大学软件 百度网盘搜索 百度一下, 你 16 pl 影音 邮箱 buy k tra Teambition




电子相册


www.mrbccd.com



精彩的瞬间, 永恒的回忆...



相册首页



上传照片



创建相册



管理相册




退出登录



管理相册

分页导航: 0 / 9 首页 上一页 下一页 尾页

相册分类	分类状态	编辑
明日科技	公开	更新 取消
测试 (1)	公开	 
小布丁 (3)	公开	 
小房子000 (0)	公开	 

Copyright © 1999-2010 吉林省明日科技有限公司