

2025

As

F

Ê

R

R

A

M

Ê

N

T

A

S

De

Um

Êspeculador

As ferramentas de um especulador

Editado por

Wesley Jose Cossa

Estudade de especulação, no mercado financeiro

Autors Mencionados

❓ The Inner Circle Trade (ICT)

❓ The Intelligent Investor (Benjamin Graham and Warren E. Buffett)

❓ As ferramentas de um especulador (Black.Batt.ak47)

1. Introdução


Não estou aqui para ser como um gurú que só vai colocar ilusões, dentro da tua cabeça, não sou milionário, não tenho Lamborghini, mas tenho o conhecimento que você precisa para sobreviver nesse mercado de especuladores, houve uma profecia do mercado que dizia o seguinte:


Em 2025 só fará dinheiro quem sabe o que está fazendo no mercado, e é crucial que enquanto um especulador (TRADER), você leia este pequeno manual, que eu redigi pensando no quanto as pessoas complicam as coisas descomplicadas, não só simplifiquei as palavras. As estratégias também.

Usaremos estratégias simplificadas para encontrar possíveis pontos de negociação. E vias alternativas para deixar de ser um especulador loser e se tornar um especulador winner, que controla as suas perdas e profits (lucro).

Passei a adotar o uso de indicadores e comecei a reduzir as minhas perdas, mais também sou, um grande admirador e uso a estratégia de price action nos dias atuais. Mais como um especulador eu tenho que ter o domínio de quase todas as ferramentas que o próprio mercado dá-me como auxílio para eu poder me guiar.

Esse é o assunto que estaremos a abordar neste manual. Ser um especulador de Excelência:

Para iniciantes : 

Para intermediários : 

Para pro's : 

Índice

1. Introdução.....	2
2. Identificação de pontos de retração.....	5
• Pontos de retração no Tradingview.com	5
1. Time Frame 1d,4h,1h grafico gold ou xauusd.....	5
3. Ponto de bullish Market & Ponto de bearish Market.....	6
• Como encontrar os pontos de retração os bull e bear market.....	7
1. Retração bull	7
2. Retração bear	7
4. Fibonacci	8
5. Fibonacci de retração para especuladores.....	9
1. Fibo. De retração normal.	9
2. Fibo. De um especulador.....	10
6. Usando o fibo.de retração bullish e bearish no Mercado de especuladores	11
• Especuladores bullish ou os buys xauusd	11
7. Risk and Safety (RISCO & SEGURANÇA)	14
• Your money and your brain (Teu dinheiro e tua mente)	14
8. O ultimo ponto (ponto de ordem).....	15
9. Como Usar MACD - O Que é o Indicador MACD no Mercado de especuladores?	17
10. Considerações finais.....	19
11. Negocie como um especialista em um piscar de olhos com a XM Global Limit.	

Se você já se encontra por aqui isso significa que já estás familiarizado com o day trade, trade, mercado financeiro, forex, índices. Whatever... whatever

Deve ser do teu conhecimento que enquanto pensares em lucrar com as famosas **Brokeres, ou correctoras de investimento,** estarás a lucrar no mercado como um especulador e não um investidor por quê os investidores fazem dinheiro para eles mesmo e pessoas que especulam fazem dinheiro com brokers.

Por ser um especulador isso não significa que és um loser, muito pelo contrario o mercado precisa dos especuladores, por esses comprarem e venderem na varejo no mercado.

E eu estou aqui para ajudar a quem precisa somente de um empurrão para saber como sobreviver nesse mercado, não estou aqui para te ensinar como fazer o log-in, como depositar, cut off all that bullshit se já estás aqui é por quê já tens familiaridade com o mercado de especuladores (forex, futuro, etc).

Quero que compreendas como usar as ferramentas certas para saber como fazer uma armadilha (set up) para o mercado. Saberes quais são as possíveis zonas de entrada e saída de uma operação, com este meu E Book saberás como gerir uma operação sem correr muitos riscos.

Se você é um trader isso significa que você é uma pessoa que prefere arriscar para depois com os profits poder petiscar, mais sempre lembrado de manter a disciplina pois ela é crucial para ser profitable no mercado de especuladores, te garanto que com a disciplina e a consistência usando a minha estratégia que é uma fusão dos seguintes autores:

- The Inner Circle Trade (ICT)
- The Intelligent Investor (Benjamin Graham and Warren E. Buffett)
- The Speculator in the Market (Black.Batt.ak47)

Você estará pronto para crescer o seu capital e por sua vez com o tempo deixar de ser um simples especulador e começar a navegar no mercado dos investidores, ser especulador é um dos começos para se tornar um investidor na minha ótica.

Pega nas tuas ferramentas e let's work...

2. Identificação de pontos de retração

Pontos de retração é onde o mercado permite que um especulador possa colocar o seu fibonacci que é uma ferramenta fundamental para ajudar a ganhar e perder com elegância. Ilustrarei como podemos identificar os possíveis pontos de retração, com o mercado de Derivados, que é o GOLD, XAU/USD.

Esses pontos podem ser identificados em qualquer mercado desde que saibas usar corretamente o time frame, e é isso que eu estou aqui fazendo te ensinar a usar esses pontos e lucrar.£

- **Pontos de retração no [Tradingview.com](https://www.tradingview.com)**

1. **Time Frame 1d,4h,1h grafico gold ou xauusd**

a) 1 daily



b) 4 horas



c) 1 hora



Esses são os pontos que estaremos usando durante esse período .

3. Ponto de bullish Market & Ponto de bearish Market.

Os bullish market são nada mais nada menos que os compradores não importa o time frame Eles são responsáveis pelas especulações a longo prazo.

E também temos Os bearish market que são os vendedores os famosos short também não importa o time frame Eles são responsáveis pelas especulações ao curto prazo.

É importante que saibas localizar esses pontos para sobreviver e lucrar no mercado de especulação. Nunca usaremos os pontos de bull.m(comprar) ou bear.m(vende), para colocar nossas ponto de ordem que é um assunto que abordaremos no próximo tema.

Os pontos de bull e bear serão usados apenas para medir os pontos de retrações.

- **Como encontrar os pontos de retração os bull e bear market**

1. Retração bull

Faz-se uma retração bull ou compradora quando o especulador quer realizar uma compra, ou ordem de compra.

Para tal o mercado deve criar uma zona baixa e outra alta para que a retração seja realizada com o FIBONNACI que também irá aprender sobre o mesmo.



2. Retração bear

Faz-se uma retração bear ou vendedora quando o especulador quer realizar uma venda, ou ordem de venda.

Aqui acontece o inverso o mercado cria uma zona de alta primeiro e depois cria outra zona de baixa para que a retração seja realizada com o FIBONNACI.



4. Fibonacci

Leonardo Fibonacci, também conhecido como Leonardo de Pisa, Leonardo Pisano ou ainda Leonardo Bigollo (Pisa, c. 1170 — Pisa?, c. 1250),[1] mais reconhecido como Fibonacci, foi um matemático italiano nomeado como o primeiro grande matemático europeu da Idade Média. É considerado por alguns como o mais talentoso matemático ocidental da Idade Média.[2] Ficou conhecido pela divulgação da sequência de Fibonacci e pela sua participação na introdução dos algarismos arábicos na Europa.



De forma resumida vamos usar uma estratégia matemática no mercado de especuladores, não só como queremos maximizar os profits e minimizar as perdas. Daqui em diante explicarei como é que alguns indicadores são úteis, eu sei que, ICT não é um apologista de uso de indicadores nas estratégia do price action, mais do nada eu lembro que não eu não sou ICT só aprendi os conselhos dele, tenho que usar alguns indicadores para poder me auto-ajudar. Ninguém é obrigado a nada nesse mercado.



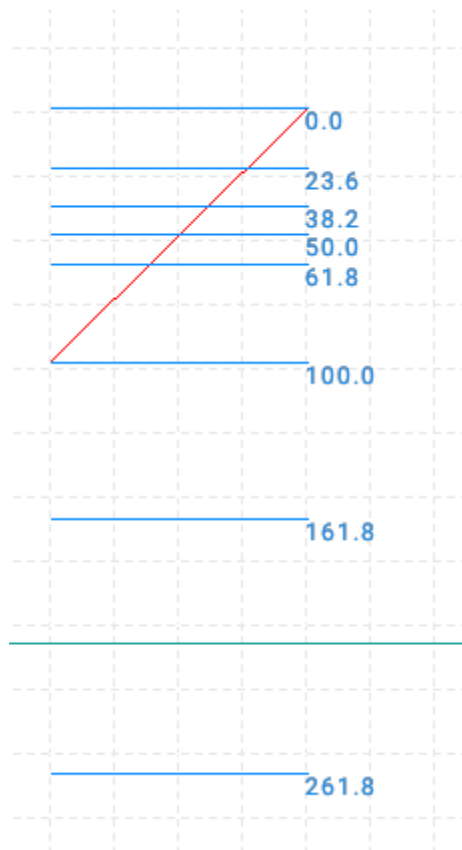
Eu sou o Mentor do seu Mentor.

Eu sou "O Fantasma na Máquina". O Autor e Criador dos "Conceitos de Dinheiro Inteligente" e do que muitos erroneamente chamam de Teoria de Wyckoff. Não há absolutamente nada parecido com o que você aprenderá comigo neste canal. Sou frequentemente imitado, muitos renomearam o trabalho da minha vida... mas você verá que a Fonte da maioria das coisas comercializadas hoje como "Negociação Bancária", "SMC", "Negociação Interbancária"... e Negociação de Ação de Preço... brotou diretamente das palestras e ensinamentos que escrevi. Não há Mentor que me ensinou esses conceitos. Não há "concorrente" que possa igualar esses conceitos. Compartilhei gratuitamente minhas palestras de Conteúdo Básico de Mentoria Privada para evitar que fraudadores as revendam e agora você pode ver quantos plagiaram meus conceitos e alguns, tolamente, fingiram tê-los criado. Adquira alguns instrumentos para anotações... arregace as mangas... e descubra o quão pouco você realmente sabia até agora. Aproveite, Michael J. Huddleston

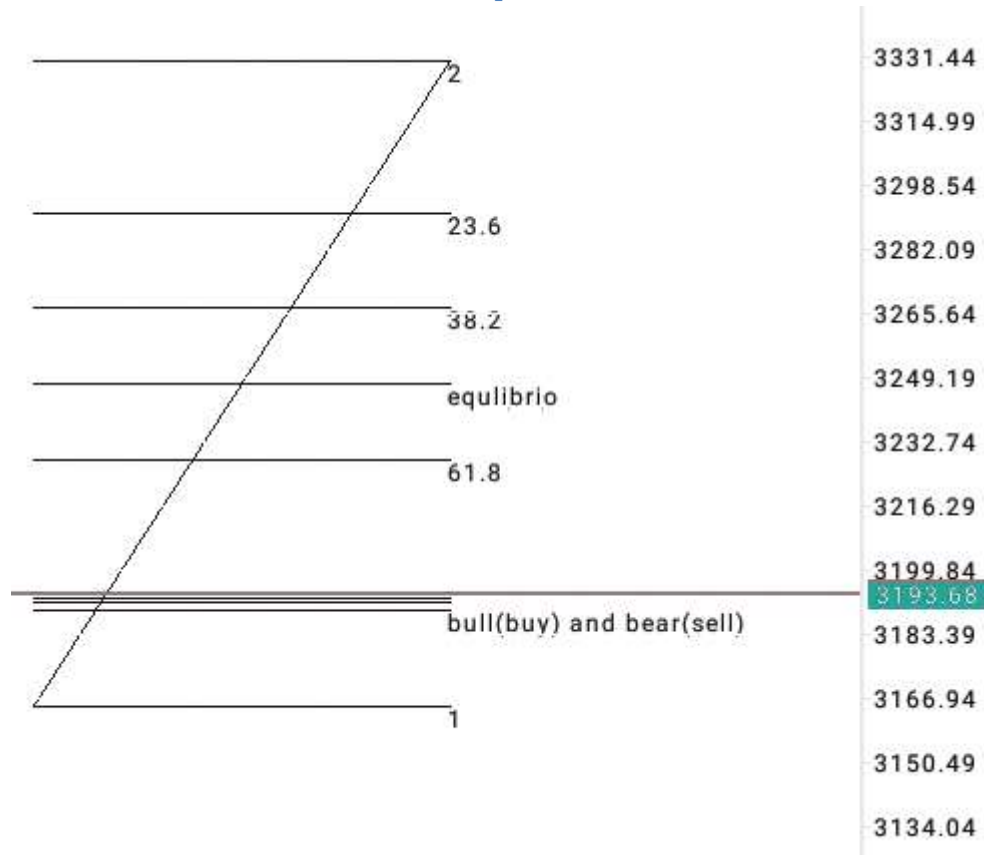
5. Fibonacci de retração para especuladores

Vamos usar o fibonacci normal para mostrar como e, para quem nunca viu ou já viu mais desprezou por não compreender como funciona, e vamos alterar o fibonacci de retração normal para fibo. De especuladores e de seguida, começar a ter profit, com esses calculos.

1. Fibo. De retração normal.



2. Fibo. De um especulador

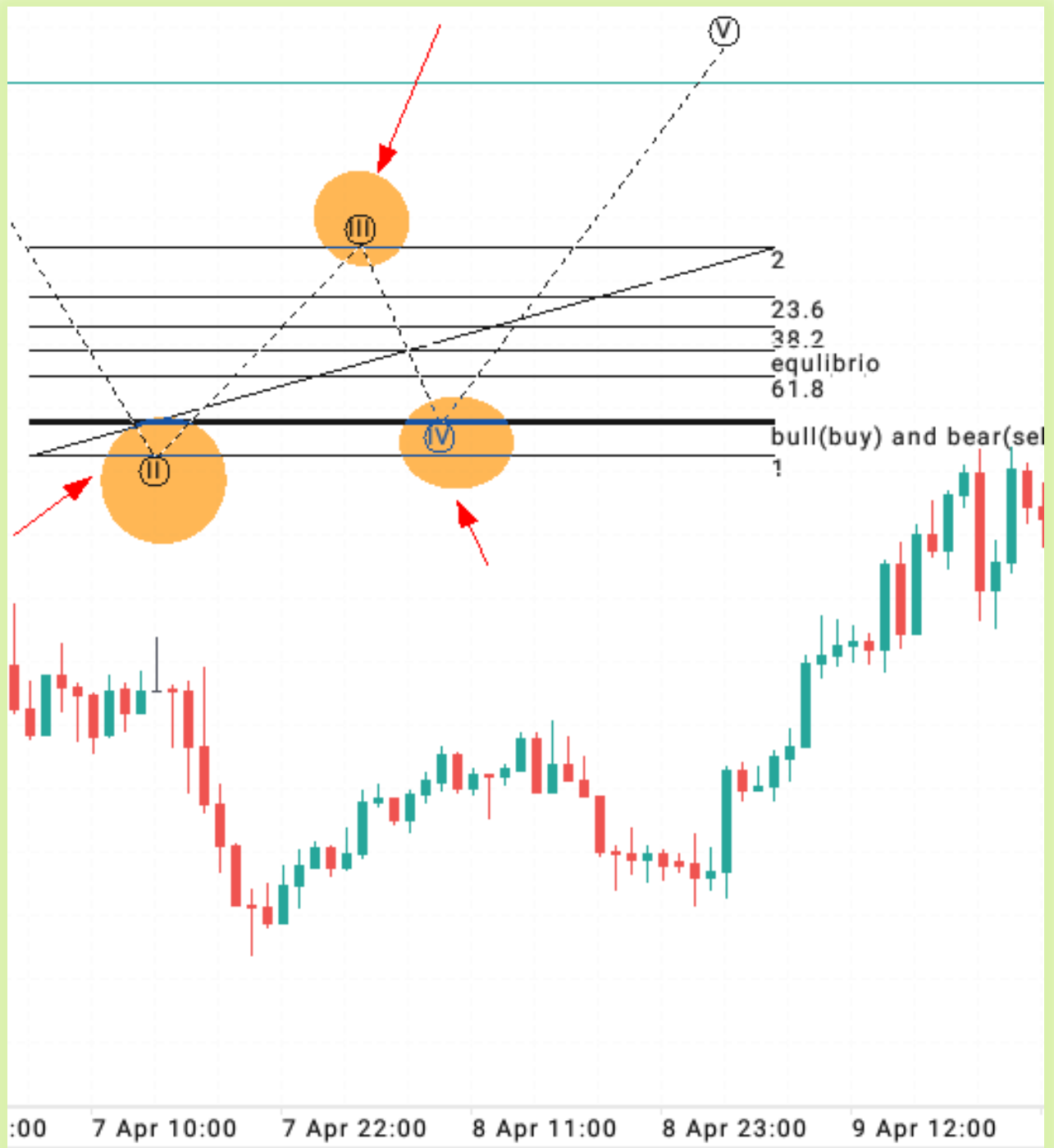


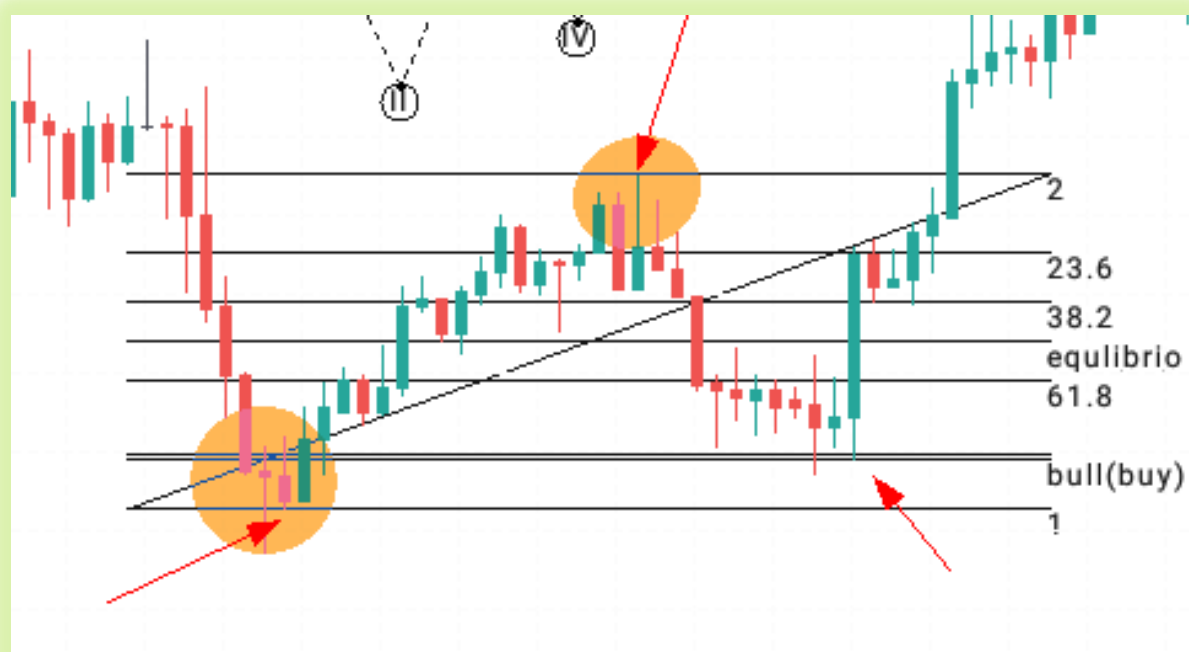
Não quero que fiques perdido sem saber o que fazer, sem saber como ter o fibo. De especuladores, calma que explicarei como é que podemos fazer alterações e colocar o ponto 1 e o ponto 2, equilíbrio e bull (buy) and bear (sell). Para ter um fibo. De especulador faça o seguinte:



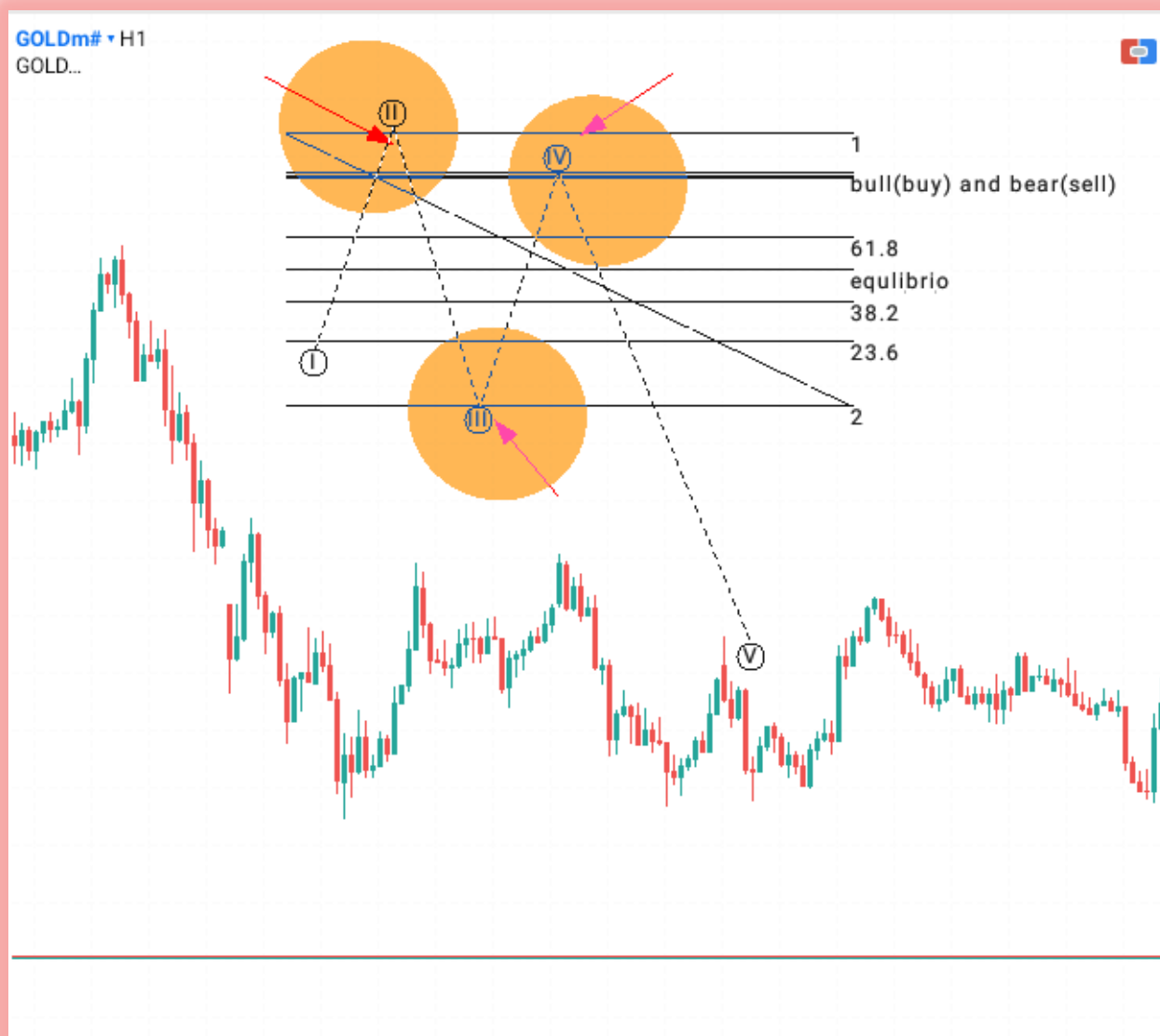
6. Usando o fibo.de retraction bullish e bearish no Mercado de especuladores

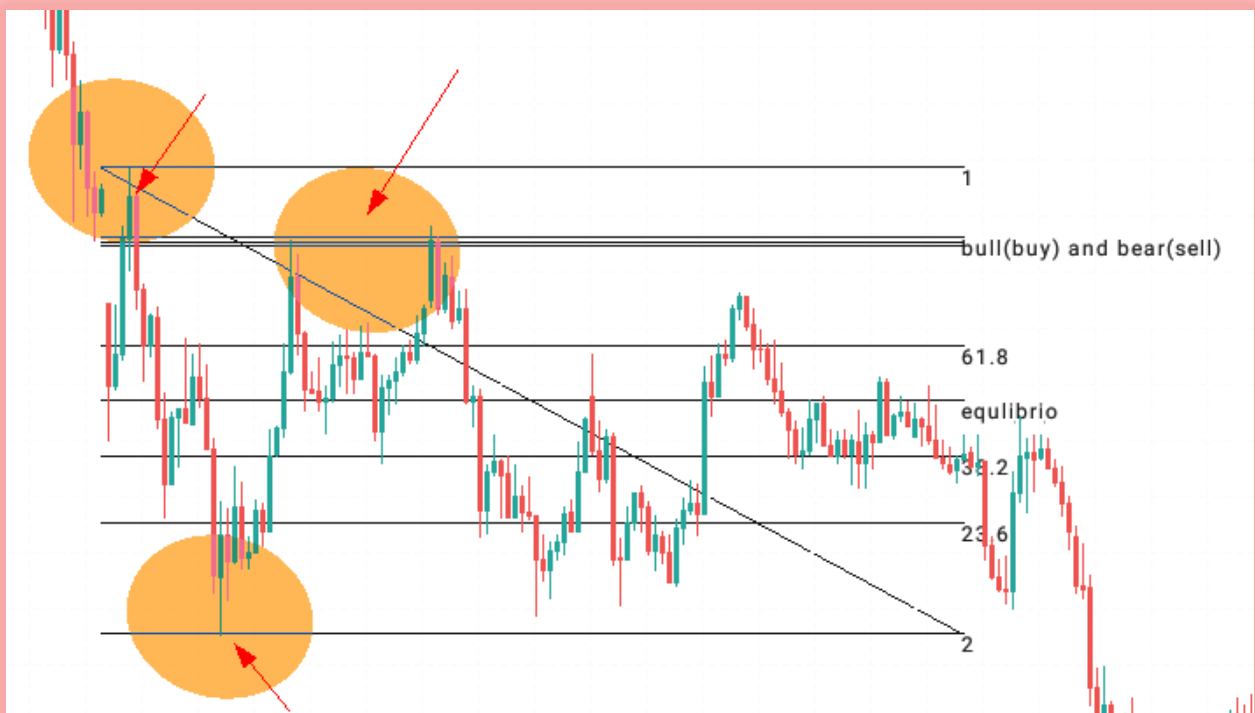
✚ Especuladores bullish ou os buys xauusd





✦ Especuladores bearish ou os sells xauusd(gold)





7. Risk and Safety (RISCO & SEGURANÇA)

Esse é um daqueles temas indispensável, um especulador de sangue não dispensa a possibilidade de acordar um dia e fazer uma análise de especulação errada mesmo com os indicadores que usaremos, Estaremos sujeitos a cometer erros, por isso usaremos o benefício da gestão de risco (risco), que o fib. De um especulador nos fornecera. Estar safety no mercado de especuladores, para mim é ter a consciência que cada operação tem o seu risco, não é atoa quando os sábios dizem que para cada ação tem uma reação. Nunca deixe vozes externas influenciarem nas suas decisões ou melhor dizendo não de ouvido a voz de quem não entenda perfeitamente do mercado de especuladores se deres o afetado será você.

- **Your money and your brain (Teu dinheiro e tua mente)**

Por que, então, os especuladores acham o Sr. Mercado tão sedutor? Acontece que nossos cérebros são mais difíceis de nos levar a problemas com investimentos; humanos são animais que buscam padrões. Psicólogos demonstraram que, se você apresentar às pessoas uma sequência aleatória e disser que é imprevisível, elas insistirão em tentar adivinhar o que vem a seguir. Da mesma forma, sabemos que o próximo lançamento de dados será um sete, que um jogador de beisebol deve fazer uma rebatida simples, que o próximo número vencedor na loteria Powerball certamente será 4 47 91 67 37

8. O ultimo ponto (ponto de ordem)

É onde vamos colocar o ponto de ordem o melhor dizendo onde vamos comprar ou vender no mercado do especulador, eu em particular sugiro que um especulador deve sempre constantemente estar a praticar as estratégias, porquê só assim ficará mais fácil encontrar os pontos de ordem.

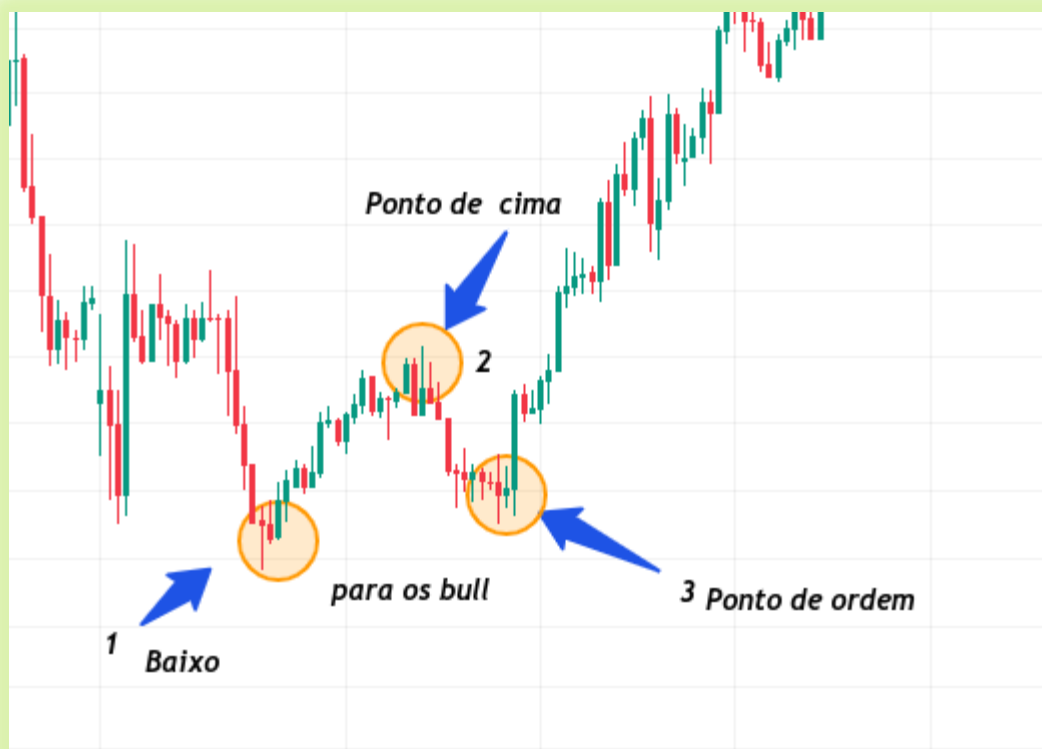
Uma vez o especulador conseguiu encontrar o ponto de ordem, fica mais fácil calcular o risco da operação, o ponto de ordem, neste caso o ultimo ponto sempre será o terceiro ponto no fib. De um especulador. Independentemente se queremos estar no movimento de bull side ou bear side

✚ Para comprar no bullish market usando o fibo. De um especulador :

O ponto numero 1 deve estar por baixo,

O ponto numero 2 deve estar por em cima,

O ponto numero 3 que e o ultimo deve estar por em baixo,



✚ Para vender no bearish market usando o fibo. De um especulado :

O ponto numero 1 deve estar por cima,

O ponto numero 2 deve estar por em baixo,

O ponto numero 3 que e o ultimo deve estar por em cima,



Essas analises são baseada em movimentos actuais do mercado de GOLD(xauusd),a imagem a baixo podes nós mostrar perfeitamente.



9. Como Usar MACD - O Que é o Indicador MACD no Mercado de especuladores?

Qual é a definição de MACD no trading? O que significa MACD?

Em Inglês, MACD significa "Moving Average Convergence Divergence", que significa, em Português, Convergência e Divergência de Médias Móveis.

O MACD é um indicador técnico, resultante da diferença entre duas médias móveis exponenciais (MME) de diferentes períodos. Os números de 12 e 26 períodos para médias móveis são os períodos usados com mais frequência, mas falaremos nisso um pouco mais à frente, quando falarmos da melhor configuração MACD

Uma média móvel, normalmente de 9 períodos, atua como uma linha de sinal do sistema MACD.

Os traders usam este indicador da bolsa de valores para identificar oportunidades de compra e venda. É particularmente útil para confirmar um sinal de trading ou para refutá-lo.

O MACD é um indicador de atraso e também um dos melhores indicadores de acompanhamento de tendências que resistiu ao teste do tempo. Além disso, permite grande versatilidade no Trading. Podemos usar o indicador MACD para: Divergências MACD


Day Trading

Trading Crossover

Scalping

Rupturas

Combinação com outros indicadores, como o, Fibonacci.



- MACD DE VENDA



- MACD DE COMPRA



10. Considerações finais

Foi uma honra partilhar o pouco do meu conhecimento do mercado financeiro, nunca limite-se em apenas ler um livro e pensares. hoooo já esta ."ser um especulador leva tempo carregado de aprendizado que vem com resultados ".

Aprofunde se mais sobre a materia do mercado de especulação(trade),e depois pergunte a si mesmo se é o que realmente queres, por que nesse mercado ,não tem espaço para influencias externas de quem não realmente esta ligado da materia, no inicio de minha jornada como um especulador eu era muito inseguro,mesmo que as minhas estratégias, estivessem certas eu corria paras as lives de xauusd, no youtube e começava a comparar,as vezes eu estava certo as vezes errado, e isso foi se tornado um vício em perder o meu capital.

Mais quando comecei a adtar a estratégia do especulador, smart money concep(ICT),comecei a reduzir os losses e maximizar os profit.

Sei que ainda ha muitas pessoas que menos prezao o mercado de especulacao , sei que nós como especuladores, somos menoria.

11. Negocie como um especialista em um piscar de olhos com a XM Global Limit.

Join Us

Fomos pioneiros na rigorosa política de não recotações nem rejeições, que consolidou nossa reputação. Para evitar slippages e manter sua estratégia alinhada aos preços de mercado em tempo real, 99% de todas as negociações são executadas em menos de um segundo.

Click aqui e.



[**Open an Account**](#)