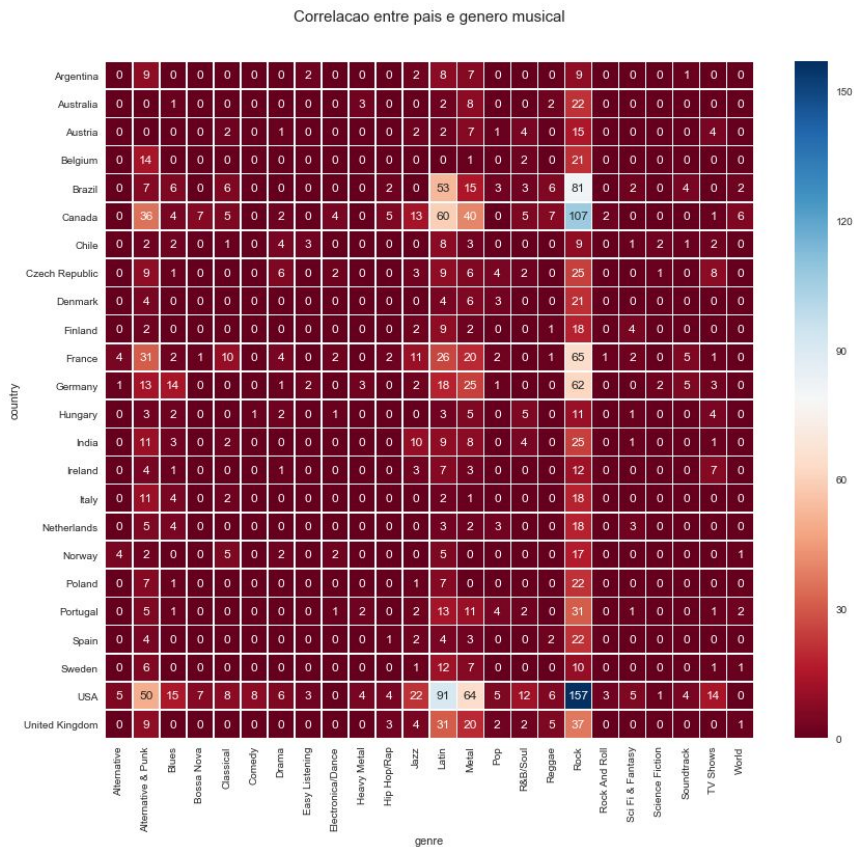


# Correlação entre país e gênero musical

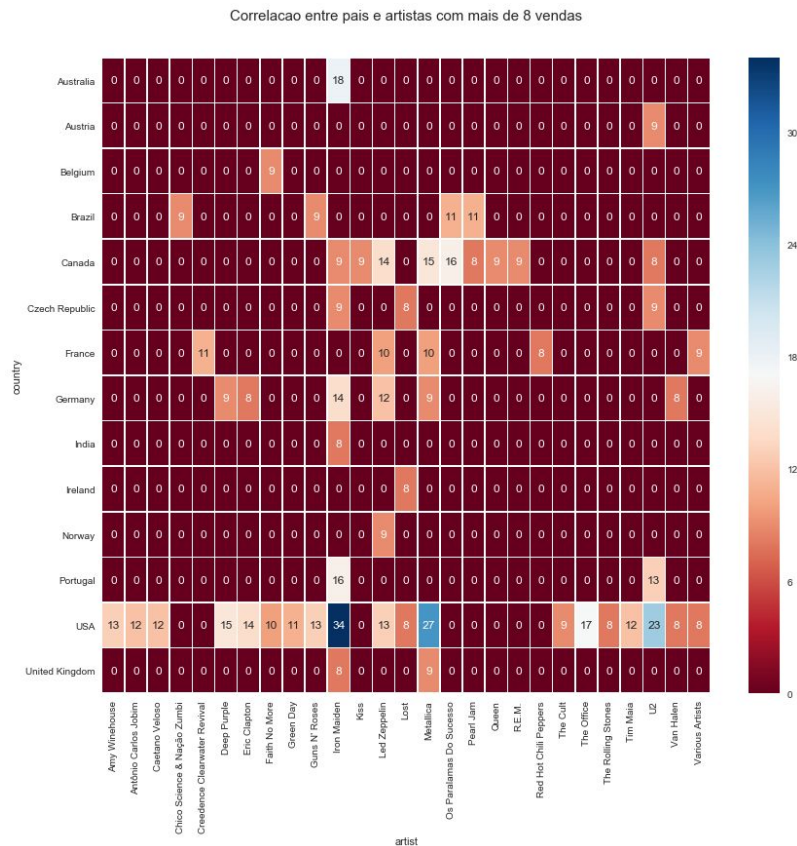


Através deste mapa de calor, podemos visualizar de maneira mais abrangente quais são as preferências de gêneros musicais no países que realizaram ao menos uma compra na plataforma.

Como pode-se perceber os gêneros rock, latin e metal são os gêneros mais vendidos.

E os países que mais consomem rock são USA, Canadá, Brasil, França e Alemanha.

# Correlação entre país e artistas com mais de 8 vendas



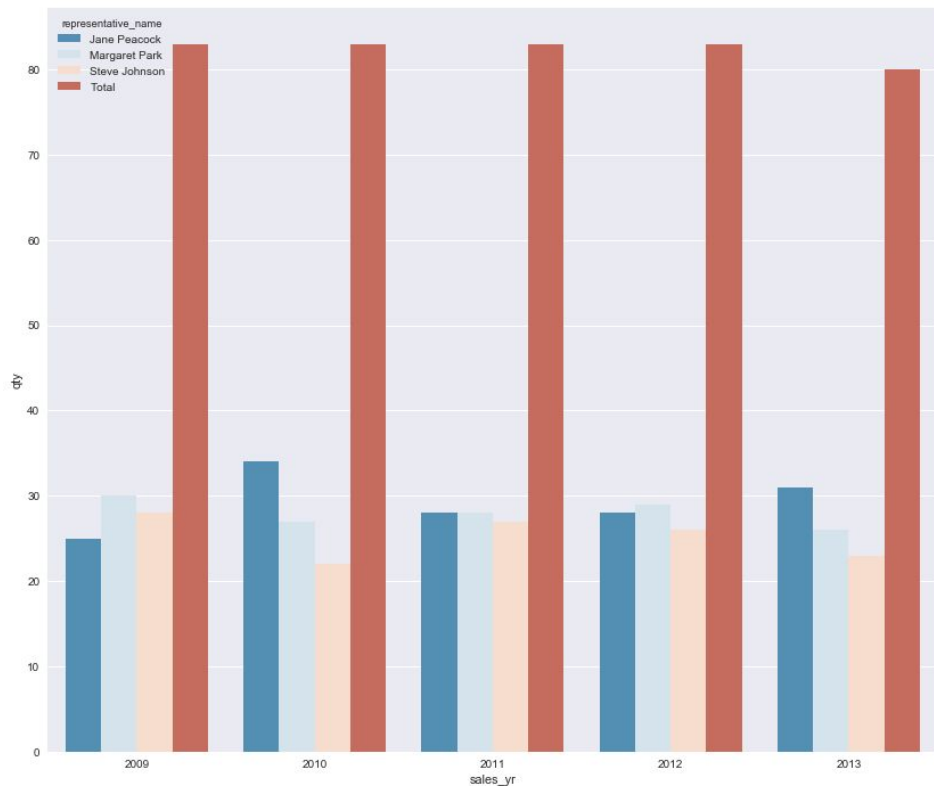
Através deste mapa de calor podemos ter visualizar a representatividade dos artistas que venderam mais de 8 vezes para um determinado país.

Dos países que mais consomem este tipo de conteúdo, Estados Unidos, parece ser o que consome uma maior variação de artistas comparado a outros países.

E claramente, o Iron Maiden, Metallica e U2, são os top 3.

# Desempenho anual de vendas por representante

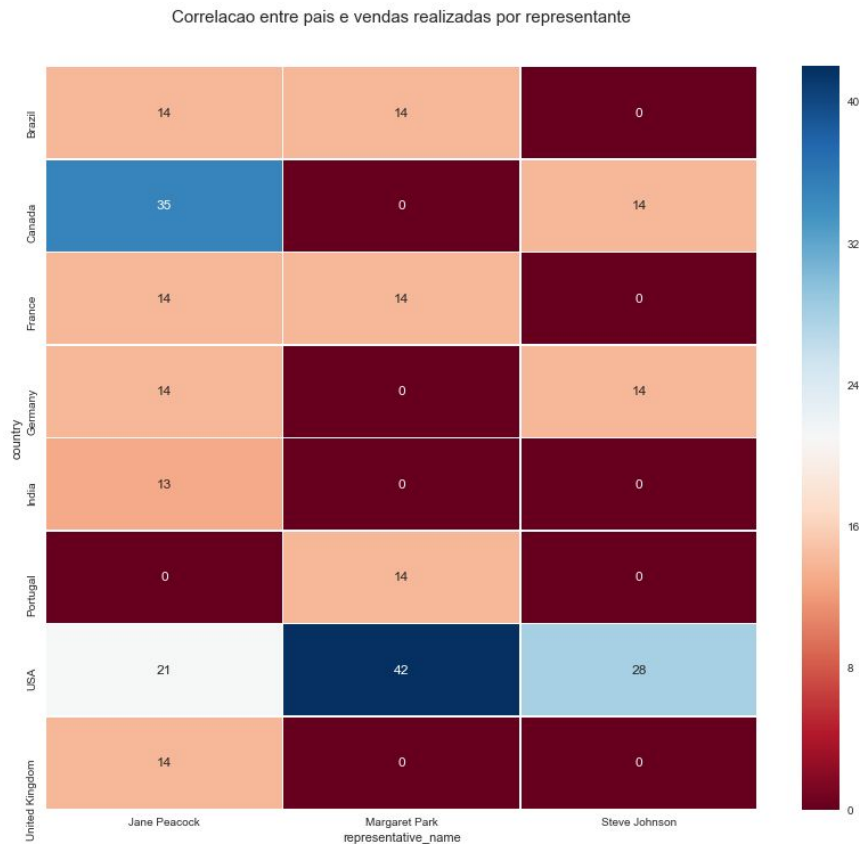
Desempenho anual de vendas por representante



Este gráfico, apresenta o desempenho anual de vendas dos representantes de vendas comparado ao total de cada ano.

Ao analisar este gráfico, mesmo que Jane é a representante com mais consistência ao longo 5 anos, seguido Margaret e Steve.

# Correlação entre país e vendas realizadas por representante



Olhando este gráfico de calor, fica evidente que os nossos representantes de vendas, por mais que tenham vendas realizadas em diversos países, existem países onde eles possuem melhor desempenho. Janet, possui melhor desempenho no Canadá, Margaret e Steve nos Estados Unidos, país onde há mais vendas atualmente.