

# **PORTAL CORPORATIVO**

## **PROCESO DE INGRESO AL PORTAL**

# Ingreso con Usuario Asignado por Correo

Deberá de realizar el ingreso al Portal Corporativo con el usuario asignado, enviado a su correo electrónico

## PORTAL CORPORATIVO

Bienvenido al Portal Corporativo de GRUPO DIFARE.

GRUPO DIFARE ha consolidado en este sitio toda la información relacionada a su unidad de negocio.

La disponibilidad de los datos será 24/7.


Si tiene alguna duda debe ser reportada a Mesa de Ayuda.

odalis.reyes

.....

Inicio\*12

azjzm

 Mostrar otro código

Introduzca el código mostrado:

azjzm

Iniciar sesión

[Recuperar clave](#)

Ingresar contraseña genérica, misma que es enviada al mismo correo.

Ingresar código de seguridad que se muestra en pantalla.

## URL DE INGRESO:

<https://portalesgd.grupodifare.com/Login.aspx>

# Personalización de Contraseña de Usuario

*En el primer inicio de sesión, el sistema le solicitará automáticamente que proceda con el ingreso de una nueva contraseña. **La nueva contraseña deberá estar compuesta por un mínimo de 8 caracteres que deberá contener por lo menos: 1 letra mayúscula, 1 minúscula, un número y un carácter especial [ej. \*, @, \$].***

## Cambio de Contraseña

El uso y custodia de su clave de acceso es responsabilidad sólo suya.

Su nueva clave debe contener entre 6 y 15 caracteres, y al menos debe contener números, letras y caracteres especiales.

*\*Por su seguridad para poder ingresar al Portal debe cambiar su contraseña.\**

Guardar

Cancelar

# Inicio de Sesión en Portal Corporativo

Deberá de ingresar su usuario respectivo y la nueva contraseña personalizada.

De esta manera usted podrá ingresar a realizar el ingreso al Portal Corporativo

## PORTAL CORPORATIVO

Bienvenido al Portal Corporativo de GRUPO DIFARE.

GRUPO DIFARE ha consolidado en este sitio toda la información relacionada a su unidad de negocio.

La disponibilidad de los datos será 24/7.

Cualquier novedad debe ser reportada a Mesa de Ayuda.



 [Mostrar otro código](#)

Introduzca el código mostrado:

Iniciar sesión

[Recuperar clave](#)

# **PORTAL CORPORATIVO**

## **PROCESO DE RECUPERACIÓN DE CONTRASEÑAS**

# Pantalla Principal de Portal Corporativo

<https://portalesgd.grupodifare.com/Login.aspx>

https://portalesgd.grupodifare.com/Login.aspx



## PORTAL CORPORATIVO

Bienvenido al Portal Corporativo de GRUPO DIFARE.

GRUPO DIFARE ha consolidado en este sitio toda la información relacionada a su unidad de negocio.

La disponibilidad de los datos será 24/7.

Cualquier novedad debe ser reportada a Mesa de Ayuda.

  
  
[Mostrar otro código](#)  
**Introduzca el código mostrado:**  
  
  

Iniciar sesión

  
[Recuperar clave](#)

GRUPO DIFARE - Derechos Reservados

© 2024

# Botón de Recuperación de Clave

Introduzca el código mostrado:

Iniciar sesión

Recuperar clave

# Introducir el Usuario

## Recuperación de Contraseña

El uso y custodia de su clave de acceso es responsabilidad sólo suya.

Ingrese el Usuario \*

Recuperar Clave

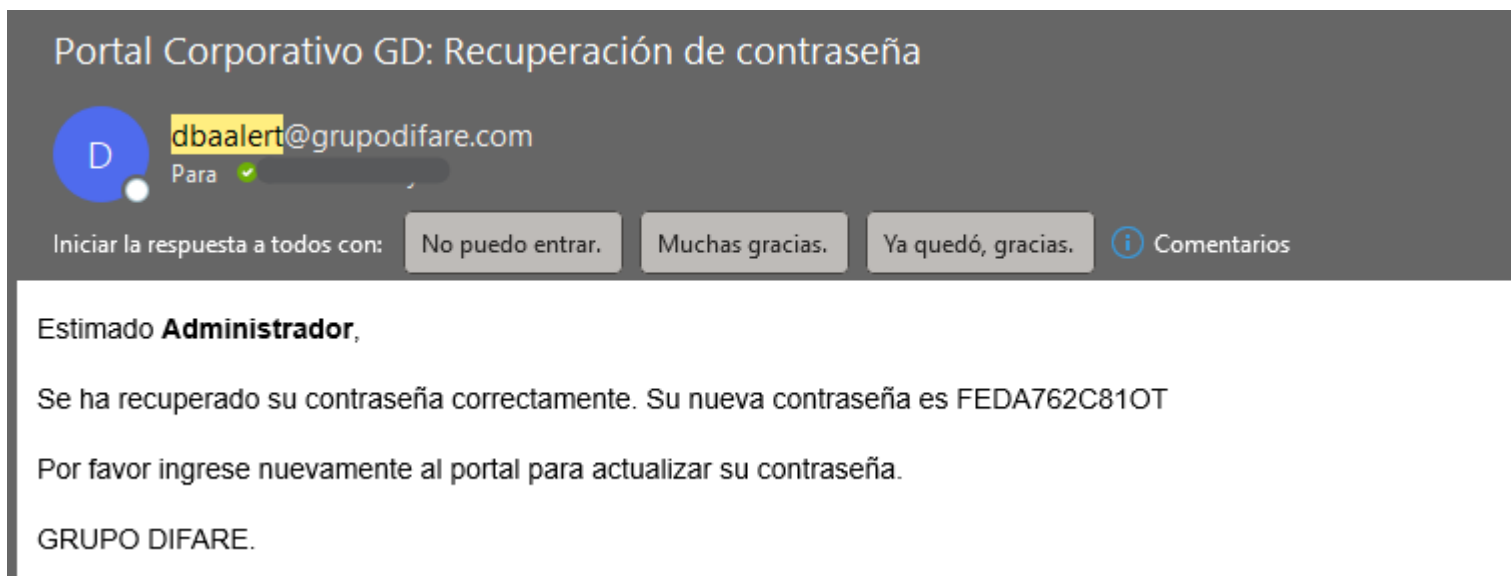
Cancelar

Deberá de  
ingresar el  
usuario  
enviado a su  
correo



# Validación en Bandeja de Entrada

- El correo con la contraseña temporal generada será enviado al correo que se encuentra registrado en Portal Devoluciones del usuario/cliente.



# Ingreso con Contraseña Temporal

- Una vez receptado, deberá de copiar la contraseña temporal enviada al correo.

**PORTAL CORPORATIVO**

Bienvenido al Portal Corporativo de GRUPO DIFARE.


GRUPO DIFARE ha consolidado en este sitio toda la información relacionada a su unidad de negocio.

La disponibilidad de los datos será 24/7.

Cualquier novedad debe ser reportada a Mesa de Ayuda.

usuario

FEDA762C81OT



[Mostrar otro código](#)

Introduzca el código mostrado:

[Iniciar sesión](#)

[Recuperar clave](#)

Posterior al ingreso de la contraseña temporal, lo devolverá a la pantalla en la que deberá de colocar una contraseña segura

# Cambio de Contraseña

## Cambio de Contraseña

El uso y custodia de su clave de acceso es responsabilidad sólo suya.

Su nueva clave debe contener entre 6 y 15 caracteres, y al menos debe contener números, letras y caracteres especiales.

*\*Por su seguridad para poder ingresar al Portal debe cambiar su contraseña.\**

Guardar

Cancelar

*En el primer inicio de sesión, el sistema le solicitará automáticamente que proceda con el ingreso de una nueva contraseña. La nueva contraseña deberá estar compuesta por un mínimo de 8 caracteres que deberá contener por lo menos: 1 letra mayúscula, 1 minúscula, un número y un carácter especial [ej. \*, @, \$].*

# Cambio de Contraseña

- **Instrucciones para la Recuperación de Contraseña**

En caso de experimentar problemas o incidentes al intentar recuperar su cuenta para devoluciones, siga estos pasos:

- 1. Validación del correo asignado**

Asegúrese de proporcionar correctamente el correo electrónico asignado para devoluciones a su asesor comercial, quien se encargará de escalar la solicitud para su validación en el sistema.

- 2. Verificación de correo electrónico**

Si no ha recibido el correo de recuperación de contraseña, revise su bandeja de correos no deseados o spam.

- 3. Contacto con mesa de ayuda**

Si ha validado los puntos anteriores y sigue sin poder recuperar su cuenta, comuníquese con la mesa de ayuda para la asignación de un ticket de soporte. Puede hacerlo a través de los siguientes medios:

**Correo electrónico:** [helpdesk@grupodifare.com](mailto:helpdesk@grupodifare.com)

**Mesa de ayuda al PX.** 3731390 **Ext.** 2020