

## Pertanyaan yang Sering Ditanyakan (FAQ/Frequently Asked Question) Seputar PPDB SMKN 2 Pati Tahun 2021/2022

Unduh brosur, klik ini: <http://bit.ly/JuknisPPDB2021Jateng>

Unduh brosur dalam bentuk PDF, klik ini: <https://bit.ly/BrosurPPDB2021SMKN2Pati>

Unduh pakta integritas, klik ini: <http://bit.ly/PaktaIntegritasDanSuratSehat>

Bagi yang punya kesulitan pendaftaran online, silakan bertanya melalui hotline/Telegram/WA:

1. Pak Widio Pranoto : 085640704046
2. Pak Joko Purnomo : 081575666872
3. Bu Ana Oktavia : 082137729689
4. Pak Luluk Setyo : 085226225900

Atau bergabung di grup Telegram: <https://t.me/InfoPPDBSMKN2Pati>

Tiap hari ada sesi tanya jawab di grup Telegram

### Daftar Pertanyaan (Klik Pertanyaan yang Sesuai)

Tanya: Apa saja kompetensi/jurusan, daya tampung, dan lama belajar di SMK Negeri 2 Pati?.....	2
Tanya: Ada berapa jalur pendaftaran PPDB? .....	2
Tanya: Apa yang harus saya persiapkan untuk pendaftaran online PPDB SMKN 2 Pati? .....	3
Jawab: .....	3
Tanya: Apa langkah pertama mendaftar PPDB? .....	3
Tanya: Kalau data saya tidak muncul di web PPDB pada tanggal 14 Juni 2021, apakah yang harus saya lakukan? .....	4
Tanya: Saya lulusan 2020/sebelumnya dan data saya tidak ada di web PPDB, apakah yang harus saya lakukan? .....	4
Tanya: Saya lulusan dari luar Jawa Tengah dan data saya tidak ada di web PPDB, apakah yang harus saya lakukan? .....	4
Tanya: KK saya dari luar Jawa Tengah, tapi SMP/MTs saya di Jawa Tengah, apakah saya harus mengisi data sendiri?.....	4
Tanya: Data saya ada di web PPDB, tapi nilai saya berbeda dengan nilai di Surat Keterangan Rapor, apa yang harus saya lakukan? .....	5
Tanya: Data map/peta saya di web PPDB tidak sama dengan alamat saya di KK, apa yang harus saya lakukan? .....	5
Tanya: Apakah tahap-tahap PPDB? .....	5
Tanya: Bisakah saya datang langsung ke SMKN 2 Pati untuk mendaftar langsung?.....	5
Tanya: Kalau saya bingung cara mendaftar, bisakah saya bertanya langsung saat pendaftaran? .....	5
Tanya: Adakah hotline untuk PPDB? .....	6

Tanya: Bagaimana cara untuk ajuan akun (14-19 Juni 2021)? .....	6
Bagaimana cara aktivasi akun (pemilihan sekolah dan jurusan) 21-24 Juni 2021? .....	8
Tanya: Bagaimana cara memperbaiki data jika saya SUDAH aktivasi/SUDAH memilih sekolah dan jurusan? .....	13
Tanya: Bagaimana prosedur/cara mengecek peringkat/ranking/posisi pendaftar apakah masuk pilihan 1, 2, atau 3? .....	13
Tanya: Bagaimana cara mengubah pilihan sekolah lain dan atau jurusan lain? .....	15
Tanya: Bagaimana cara pindah dari SMK ke SMA jika sudah terlanjur memilih jurusan/kompetensi di SMK? .....	20
Tanya: Bagaimana cara mengecek di mana saya diterima? .....	21
Tanya: Apa saja yang harus dipersiapkan dan dibawa saat daftar ulang? .....	21
Tanya: Bagaimana kriteria pendaftar yang langsung diterima melalui jalur prestasi? .....	22
Tanya: Apa saja jenis lomba/kejuaraan yang diperhitungkan? .....	22
Tanya: Bagaimana penghitungan Nilai Akhir (NA)? .....	23
Tanya: Apakah saya perlu melampirkan surat keterangan sehat dari dokter? .....	23
Tanya: Bagaimana jika saya belum cetak token saat aktivasi akun? .....	23
Tanya: Bagaimana cara mengubah data (afirmasi/prestasi, nilai rapor, ganti/tambah pilihan jurusan, atau pindah dari SMA ke SMK atau dari SMK ke SMA)? .....	24
Tanya: Bagaimana cara membatalkan pendaftaran? .....	24

Tanya: Apa saja kompetensi/jurusan, daya tampung, dan lama belajar di SMK Negeri 2 Pati?

**Jawab:**

No.	Kompetensi	Nama Populer	Daya Tampung	Lama Studi
1	Desain, Pemodelan dan Informasi Bangunan (DPIB)	Bangunan	108	3 tahun
2	Teknik Audio Video (TAV)	Elektronika	108	3 tahun
3	Teknik Otomasi Industri (TOI)	Listrik	108	4 tahun
4	Teknik Pemesinan (TP)	Mesin	108	3 tahun
5	Teknik Kendaraan Ringan (TKR)	Otomotif	108	3 tahun
6	Multimedia (MM)	Multimedia	108	3 tahun

Tanya: Ada berapa jalur pendaftaran PPDB?

**Jawab:**

Ada 3 jalur, yaitu:

1. Jalur domisili terdekat: untuk calon peserta didik yang rumahnya dekat dengan SMKN 2 Pati (untuk kriteria jarak domisili baru bisa diketahui saat pendaftaran)
2. Jalur afirmasi:
  - ✓ Anak tenaga kesehatan penanganan Covid-19 dan tercatat di web PPDB.
  - ✓ Siswa miskin tercatat di web PPDB, dibuktikan dengan kartu KIP/PIP atau bukti KIP/PIP lain.
3. Jalur prestasi: untuk calon peserta didik yang berprestasi di bidang akademis atau non akademis sesuai kriteria. Calon peserta didik yang tidak memenuhi syarat jalur domisili atau afirmasi juga masuk jalur ini.

**Tanya:** Apa yang harus saya persiapkan untuk pendaftaran online PPDB SMKN 2 Pati?

**Jawab:**


Persiapkan

1. Pakta integritas/surat pernyataan integritas yang jadi satu dengan surat pernyataan kesehatan. Bisa diunduh dari <https://bit.ly/PaktaIntegritasDanSuratSehat>. Bisa dicetak/diprint atau tulis tangan, dibubuhi materai Rp. 10.000 dan ditandatangani menyentuh sedikit di atas materai. Pakta integritas/surat pernyataan integritas ini kemudian discan/difoto dalam bentuk PDF atau JPG, file disimpan di HP/flashdisk. Besar file tidak boleh lebih dari 1 MB.
2. Persiapkan dan catat NISN (Nomor Induk Siswa Nasional).
3. Persiapkan dan catat NIK (Kartu Induk Keluarga).
4. Persiapkan dan catat nomor HP orang tua.
5. Persiapkan email untukantisipasi jika lupa password PPDB nantinya. Buka email terlebih dulu untuk memastikan email masih aktif.
6. Surat keterangan rapor dari SMP/MTs yang berisi daftar nilai untuk mapel Bahasa Indonesia, Matematika, IPA, dan Bahasa Inggris semester 1-5 beserta nilai rata-ratanya dan jumlah nilai rata-rata dalam format 0-10.
7. Surat Keterangan Lulus dari SMP/MTs atau ijazah dari SMP/MTs.
8. Untuk jalur afirmasi:
  - a. Untuk anak tenaga kesehatan penanganan Covid-19: siapkan surat keterangan dari Dinas Kesehatan.
  - b. Untuk siswa dari keluarga miskin: siapkan kartu KIP/PIP atau bukti KIP/PIP yang masih berlaku.
  - c. Untuk siswa dari panti asuhan: siapkan surat keterangan dari panti asuhan.

**Tanya:** Apa langkah pertama mendaftar PPDB?

**Jawab:**

1. Periksa data dulu di web PPDB yaitu <https://ppdb.jatengprov.go.id> dan klik "Periksa Data Siswa" lalu masukkan NISN, NIK, dan tanggal lahir (klik ikon kalender).
2. Akan muncul data-data siswa yang bersangkutan.

BIODATA DIRI	
<div> <div>Data Dapodik / Emis (Pusdatin)</div> <div> <div>Nama</div> <div>NIK</div> <div>3318</div> <div>NISN</div> <div>00</div> <div>Tempat Tanggal lahir</div> <div>Pati, </div> <div>Jenis Kelamin</div> <div>Laki-laki</div> <div>Data Asal Sekolah</div> <div>  <div>SMP NEGERI 8 PATI</div> <div>JL. RA KARTINI NO 1</div> <div>305230030</div> <div>AKREDITASI SEKOLAH ASAL</div> <div>A</div> </div> </div> </div> <div> <div>Data Dukcapil</div> <div> <div>Nama</div> <div>NIK</div> <div>3318</div> <div>Tempat Tanggal lahir</div> <div>PATI, </div> <div>Jenis Kelamin</div> <div>Laki-laki</div> <div>Nomor KK</div> <div>3318</div> </div> </div>	

3. Kalau datanya sudah ada di web PPDB, pada tanggal 14-19 ajukan akun di di web PPDB, sediakan scan Pakta Integritas, dan melakukan ajuan akun dari rumah.
4. Kalau datanya belum ada hingga 14 Juni 2021, silakan lihat pertanyaan selanjutnya.

Tanya: Kalau data saya tidak muncul di web PPDB pada tanggal 14 Juni 2021, apakah yang harus saya lakukan?

**Jawab:**

Silakan datang ke SMA/SMK yang dituju dan minta bantuan di sana dengan membawa:

- Kartu Keluarga (KK)
- Surat Keterangan Nilai Raport
- Piagam kejuaraan tertinggi (jika punya)
- Kartu KIP/PIP (jika punya)
- Surat keterangan domisili pesantren (jika punya)
- Surat keterangan perpindahan orang tua (jika punya)
- Pakta integritas dan surat pernyataan sehat (jadi 1 surat)

Tanya: Saya lulusan 2020/sebelumnya dan data saya tidak ada di web PPDB, apakah yang harus saya lakukan?

**Jawab:**

Anda harus membuat ajuan data sendiri dan mengisi serta upload data sendiri. Silakan datang ke SMA/SMK yang dituju dengan membawa dokumen-dokumen seperti di atas.

Tanya: Saya lulusan dari luar Jawa Tengah dan data saya tidak ada di web PPDB, apakah yang harus saya lakukan?

**Jawab:**

Anda harus membuat ajuan data sendiri dan mengisi serta upload data sendiri. Silakan datang ke SMA/SMK yang dituju dengan membawa dokumen-dokumen seperti di atas.

Tanya: KK saya dari luar Jawa Tengah, tapi SMP/MTs saya di Jawa Tengah, apakah saya harus mengisi data sendiri?

**Jawab:**

Jika Anda lulusan 2021, maka data Anda harusnya sudah diisikan oleh pihak SMP/MTs. Silakan lakukan "Periksa Data Siswa" seperti di atas dulu. Kalau datanya ada, silakan melakukan ajuan akun 14-19 Juni dan langkah selanjutnya.

Jika data tidak ada, silakan datang ke SMA/SMK yang dituju untuk minta bantuan.

**Tanya:** Data saya ada di web PPDB, tapi nilai saya berbeda dengan nilai di Surat Keterangan Rapor, apa yang harus saya lakukan?

**Jawab:**

Patokan nilai PPDB adalah nilai di web PPDB.

Jika nilai di web lebih rendah daripada di Surat Keterangan Rapor, tidak perlu diperbaiki.

Jika nilai di web lebih tinggi daripada di Surat Keterangan Rapor, maka Anda harus minta SMP/MTs untuk memperbaiki data nilai di Dapodik/Emis.

Jika ada perbedaan jumlah nilai di web PPDB dan surat keterangan rapor, sebaiknya hubungi pihak SMP/MTs untuk memperbaiki data yang tidak valid di Dapodik/Emis atau di surat keterangan rapor.

**Tanya:** Data map/peta saya di web PPDB tidak sama dengan alamat saya di KK, apa yang harus saya lakukan?

**Jawab:**

Jika rumah Anda dekat sekolah yang dituju dan Anda mendaftar untuk jalur domisili (SMK) atau zonasi (SMA), maka segera minta pihak SMP/MTs untuk memperbaiki data di Verval Data Individu di web: <https://nisn.data.kemdikbud.go.id>

Jika rumah Anda cukup jauh dari sekolah yang dituju, tidak perlu perbaikan peta.

**Tanya:** Apakah tahap-tahap PPDB?

**Jawab:**

Ada 4 tahap:

1. Ajuan akun: 14-19 Juni 2021
2. Aktivasi akun (pemilihan sekolah dan jurusan): 21-24 Juni 2021
  - Perbaikan pilihan sekolah/jurusan
  - Pindah jenjang (SMA ke SMK atau SMK ke SMA)
  - Pengecekan secara berkala untuk memantau perkembangan posisi pendaftar
3. Pengumuman: 26 Juni 2021
4. Daftar ulang: 28 Juni-2 Juli 2021

**Tanya:** Bisakah saya datang langsung ke SMKN 2 Pati untuk mendaftar langsung?

**Jawab:**

Semua pendaftaran HARUS online. Tidak ada pendaftaran langsung.

**Tanya:** Kalau saya bingung cara mendaftar, bisakah saya bertanya langsung saat pendaftaran?

**Jawab:**

Silakan datang ke posko pengaduan masyarakat di SMKN 2 Pati mulai 14 Juni 2021 jam 08.00 WIB sesuai jam kerja. Tapi Anda tetap harus memakai HP atau laptop sendiri dan menerapkan protokol kesehatan (dicek suhu badan, cuci tangan, dan pakai masker). Anda juga harus memakai HP atau laptop sendiri, karena SMKN 2 Pati hanya menyediakan wifi gratis.

**Tanya:** Adakah hotline/nomor yang bisa dihubungi untuk PPDB?

**Jawab:** Ada. Jika ada kesulitan dalam pendaftaran, pendaftar bisa bertanya melalui telepon/Telegram/WhatsApp berikut:

1. Pak Widio Pranoto : 085640704046
2. Pak Joko Purnomo : 081575666872
3. Bu Ana Oktavia : 082137729689
4. Pak Luluk Setyo : 085226225900

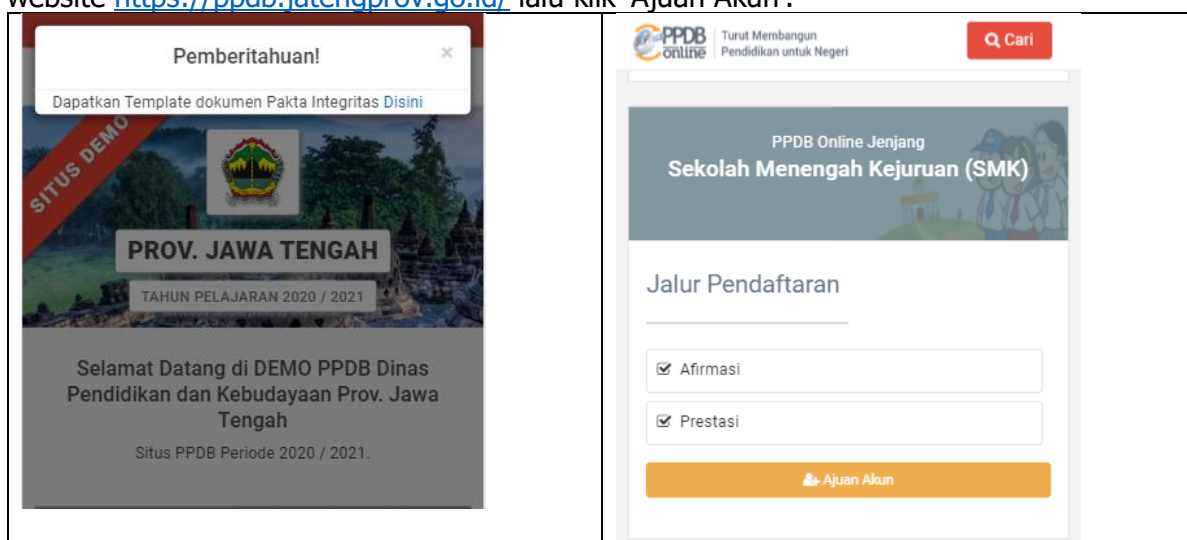
Bisa juga calon peserta didik bertanya dalam sesi tanya jawab di grup Telegram: <https://t.me/InfoPPDBSMKN2Pati>

**Tanya:** Bagaimana cara untuk ajuan akun (14-19 Juni 2021)?

**Jawab:**

Prosedurnya adalah:

1. Dengan PC/laptop/HP yang terkoneksi internet, gunakan Chrome/browser yang ada, masuk website <https://ppdb.jatengprov.go.id/> lalu klik 'Ajuan Akun'.



2. Isikan NISN, Sekolah Asal, Jenis Lulusan, Tahun Lulus, Domisili, NIK, dan Kode Keamanan dan klik 'Lanjutkan'.

NISN \*

0033095712

Sekolah Asal \*

☒ Dalam Provinsi  
☐ Luar Provinsi

Jenis Lulusan \*

Reguler

Tahun Lulus \*

2019

Domisili \*

☒ Sesuai KK dalam Provinsi Jateng  
☐ Sesuai Surat Keterangan Domisili / Lainnya dan Domisili Luar Provinsi Jateng

NIK \*

3318122502030005

3. Upload scan (file PDF) atau foto dari Pakta Integritas/Surat Pernyataan Integritas dan Kesehatan' yang sudah diisi, diberi materai, dan ditandatangani (besar file maksimal 1 MB).
4. Muncul data:
  - ✓ Nama Asal Sekolah (caranya: klik tanda kaca pembesar, isi nama SMP (misal: SMP Negeri 4 Pati) lalu klik 'Cari', kemudian klik nama SMP yang dicari di bawahnya)
  - ✓ Status Data Dinas Sosial (terisi otomatis)
  - ✓ Status Data Dinas Kesehatan (terisi otomatis)
  - ✓ Nilai Rapor Bahasa Indonesia (terisi otomatis)
  - ✓ Nilai Rapor Matematika (terisi otomatis)
  - ✓ Nilai Rapor Bahasa Inggris (terisi otomatis)
  - ✓ Nilai Rapor IPA (terisi otomatis)
  - ✓ Nilai Prestasi/Kejuaraan (terisi otomatis)
- Jika sudah benar, klik 'Lanjutkan'
5. Jika Anda sudah yakin data yang Anda isikan benar, centang 'Setuju dengan data di atas'. Klik 'Cetak bukti ajuan akun'. Simpan dalam bentuk pdf file registrasi akun/ajuan akun di HP atau di flashdisk. File bisa dicetak/diprint di printer (di tempat fotokopi di warnet). Catat nomor peserta dan token. Jangan sampai hilang.

Saya yang tercantum diatas menyatakan bahwa data yang Saya rikan diatas adalah benar, dan Saya menyatakan mengikuti proses PPDB SMK di Prov. Jawa Tengah periode 2020 / 2021 secara sadar, dan bersedia mematuhi semua aturan yang berlaku dengan segala konsekuensinya. Dan jika dikemudian hari data yang saya unggah tidak sesuai dengan data sebenarnya, maka Saya bersedia mendapat sanksi sesuai Undang-undang yang berlaku.

☒ Setuju dengan pernyataan di atas

batal , sebelumnya atau **Lanjutkan**

Terima Kasih! Proses Ajuan Akun Online Anda sudah selesai, silakan melakukan Cetak sebagai Tanda Bukti Ajuan Akun Anda.

DATA PESERTA	
NAMA PESERTA	M. NAUFAL VIDYATAMA
NOMOR PESERTA	8400005842
KODE VERIFIKASI	453643

Perhatian! Anda WAJIB melakukan Cetak (Print Out) TANDA BUKTI PENGAJUAN AKUN di bawah ini. Jangan lupa Anda tetap harus melakukan AKTIVASI AKUN.

**Cetak Bukti Ajuan Akun**

Tutup

Print 2 pages

Destination **Save as PDF**

Pages **All**

Layout **Portrait**

More settings

**Save** **Cancel**

Keputusan Panitia Seleksi PPDB 2020/2021  
SMP Negeri 4 Pati  
Jawa Tengah

**TANDA BUKTI PENGAJUAN AKUN**  
(Print Out) TANDA BUKTI PENGAJUAN AKUN di bawah ini. Jangan lupa Anda tetap harus melakukan AKTIVASI AKUN.

1 dari 2

DATA PESERTA	
NAMA PESERTA	M. NAUFAL VIDYATAMA
NOMOR PESERTA	8400005842
KODE VERIFIKASI	453643

Perhatian! Anda WAJIB melakukan Cetak (Print Out) TANDA BUKTI PENGAJUAN AKUN di bawah ini. Jangan lupa Anda tetap harus melakukan AKTIVASI AKUN.

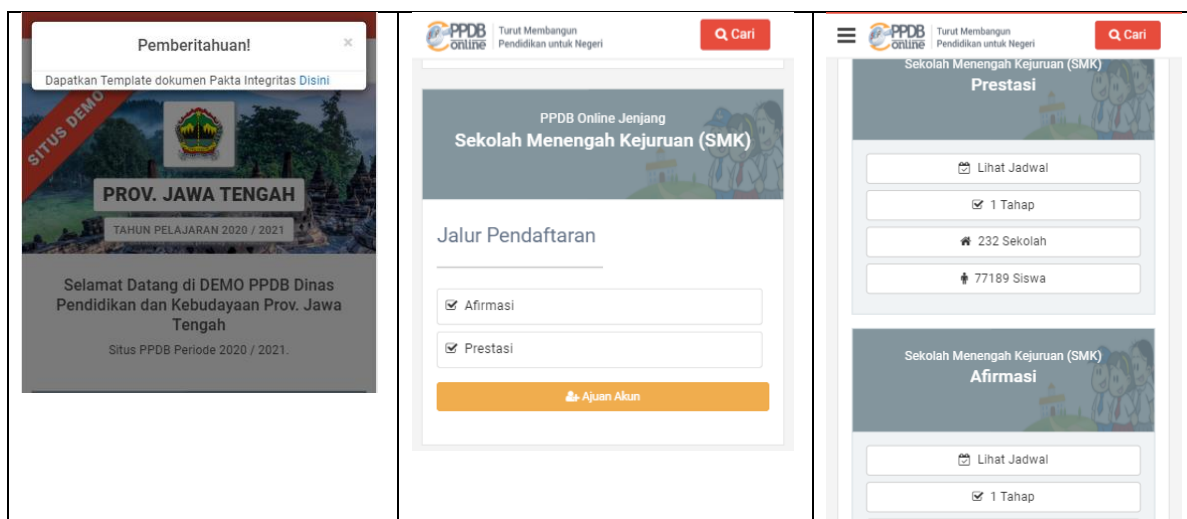
2 dari 2

Bagaimana cara aktivasi akun (pemilihan sekolah dan jurusan) 21-24 Juni 2021?

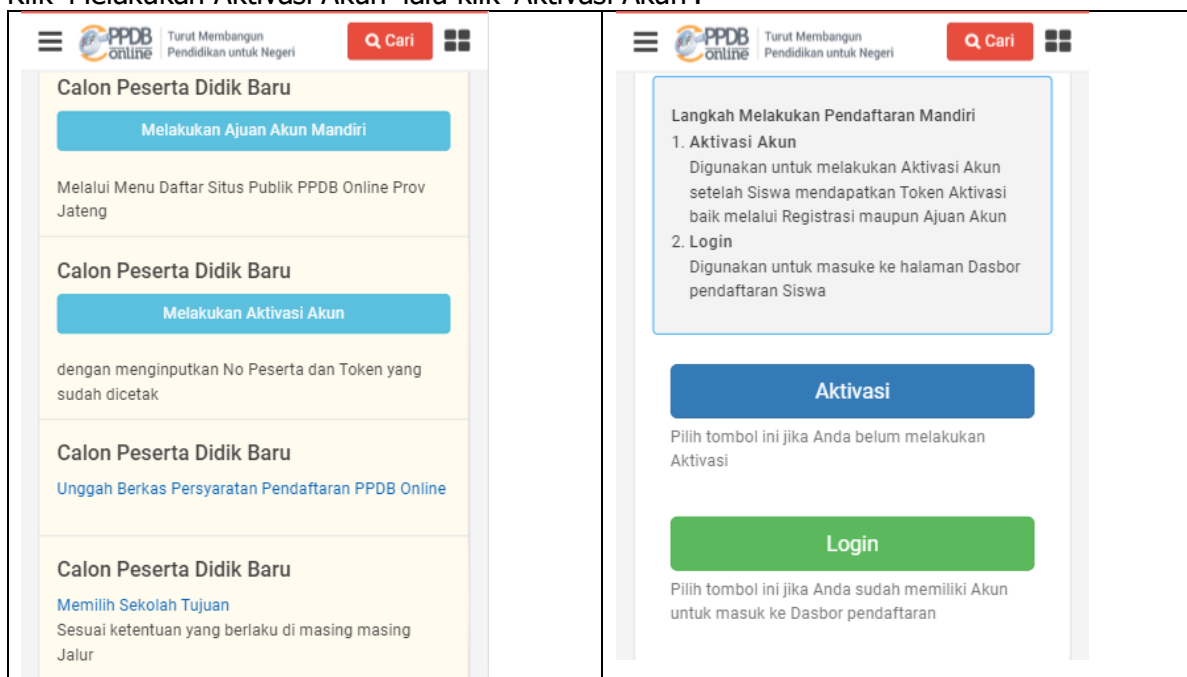
**Jawab:**

Prosedurnya adalah:

1. Dengan PC/laptop/HP yang terkoneksi internet, gunakan Chrome/browser yang ada, masuk website <https://ppdb.jatengprov.go.id/> lalu klik 'x' pada pemberitahuan download template pakta integritas. Pada bagian PPDB SMK, klik tulisan 'Sekolah Menengah Kejuruan (SMK)'. Klik pada tulisan 'Domisili Terdekat', 'Prestasi' atau 'Afirmasi' sesuai jalur yang ditempuh.



2. Klik 'Melakukan Aktivasi Akun' lalu klik 'Aktivasi Akun'.



3. Isikan:

- ✓ Nomor peserta: diisi nomor peserta yang didapat dari cetak registrasi akun
- ✓ Token: diisi token yang didapat dari cetak registrasi akun
- ✓ Email: diisi email (kalau punya), kalau tidak punya email, boleh dikosongkan.



Tapi jika Anda tidak mengisi email, maka Anda TIDAK BOLEH LUPA password PPDB (karena email bisa dipakai untuk mendapatkan password PPDB yang terlupa)

- ✓ Isikan password yang diinginkan untuk akun. Minimal terdiri 8 karakter. Pakai kata yang mudah diingat! Catat password Anda. JANGAN SAMPAI LUPA! Jika lupa, Anda tidak bisa mengecek perkembangan PPDB.

Setelah selesai, klik 'Aktivasi Akun'.

4. Klik 'Pilih Sekolah' kemudian isikan pilihan dalam obyek Pemeriksaan Kesehatan:
  - ✓ Buta warna : pilih 'Tidak' jika tidak buta warna
  - ✓ Gangguan pendengaran : pilih 'Tidak' jika tidak punya gangguan pendengaran
  - ✓ Gangguan mulut dan gigi : pilih 'Tidak' jika tidak punya gangguan mulut dan gigi
 Setelah selesai, klik 'Lanjutkan'.

PPDB online Turut Membangun Pendidikan untuk Negeri

INFO SISWA

NAMA SISWA M. NAUFAL VIDYATAMA

SEKOLAH SMP NEGERI 2 PATI

Obyek Pemeriksaan Kesehatan

Buta Warna \*

Tidak

Gangguan Pendengaran \*

Tidak

Gangguan Mulut dan Gigi \*

Tidak

batal atau Lanjutkan

5. Klik 'Pilih/Tambah Sekolah'

PPDB online Turut Membangun Pendidikan untuk Negeri

Nilai Peserta Pilih Sekolah Cek Ulang Selesai

INFO SISWA

NAMA SISWA M. NAUFAL VIDYATAMA

SEKOLAH SMP NEGERI 2 PATI

+ Pilih / Tambah Sekolah

Informasi! Anda dapat memilih maksimal 3 Pilihan Sekolah/Peminatan/Kompetensi

batal , sebelumnya atau Lanjutkan

6. Ketikkan 'SMK Negeri 2 Pati' dalam daftar pencarian, lalu klik 'SMK Negeri 2 Pati' jika sudah ditemukan.

PPDB online Turut Membangun Pendidikan untuk Negeri

Informasi! Anda dapat memilih maksimal 3 Pilihan Sekolah/Peminatan/Kompetensi

SMKN 2 Pati **Cari!**

**SMKN 2 PATI KAB. PATI**  
 JL GEMBONG KM 4  
 RENDOLE KOTAK  
 POS 5 PATI 59163,  
 kel.MUKTIHARJO,  
 kec.MARGOREJO,  
 Kab. Pati

1 dari 1 Sekolah **Hal 1 dari 1**

batal , sebelumnya atau **Lanjutkan**

Setelah selesai, klik 'Lanjutkan'.

- Pilih kompetensi keahlian/jurusan yang diinginkan sebagai pilihan 1 dan klik 'Simpan'.

**Daftar Kompetensi SMKN 2 PATI KAB. PATI**

- ☐ Desain Pemodelan dan Informasi Bangunan
- ☐ Multimedia
- ☒ Teknik Audio-Video
- ☐ Teknik Kendaraan Ringan Otomotif
- ☐ Teknik Otomasi Industri
- ☐ Teknik Pemesinan

**Simpan**

JL GEMBONG KM 4  
 RENDOLE KOTAK  
 POS 5 PATI 59163,  
 kel.MUKTIHARJO,  
 kec.MARGOREJO,  
 Kab. Pati

1 dari 1 Sekolah **Hal 1 dari 1**

batal , sebelumnya atau **Lanjutkan**

- Untuk melakukan penambahan jurusan pilihan 2 dan 3, lakukan berulang-ulang dari langkah ke-6 (Pilih/Tambah Sekolah), hingga maksimal 3 jurusan yang berbeda dan maksimal 2 SMK yang berbeda.

9. Jika ingin mengubah pilihan SMK jika semua sekolah pilihan dan jurusan pilihan sudah tercantum dalam pilihan 1, 2, dan 3, untuk menghapus pilihan, klik 'x' dan pilih sekolah dan jurusan lagi dari langkah sebelumnya.
10. Setelah yakin dengan pilihan, klik 'Saya setuju dengan pernyataan di atas' dan 'Lanjutkan'. Klik 'Cetak Bukti Pendaftaran'. Simpan file bukti pendaftaran di HP/flashdisk.

11. Cetak/print bukti pendaftaran tersebut di tempat fotokopi atau warnet, lalu tanda tangani. Bukti pendaftaran diperlukan untuk daftar ulang.

[illegible]

Tanya: Bagaimana cara memperbaiki data jika saya SUDAH aktivasi/SUDAH memilih sekolah dan jurusan?

**Jawab:**

Saat ini belum ada informasi.

Tanya: Bagaimana prosedur/cara mengecek peringkat/ranking/posisi pendaftar apakah masuk pilihan 1, 2, atau 3?

**Jawab:**

Ada 2 (cara):

Cara pertama: mengecek ranking pendaftar individual

1. Dengan PC/laptop/HP yang terkoneksi internet, gunakan Chrome/browser yang ada, masuk website <https://ppdb.jatengprov.go.id/>. Setelah itu, klik icon 'Cari' dan masukkan nomor pendaftaran dan klik icon kaca pembesar.



## 2. Status pendaftaran dapat dilihat.

BIODATA SISWA	
NOMOR PESERTA	8400005842
NISN	0033095712
NAMA SISWA	M. NAUFAL VIDYATAMA
JENIS KELAMIN	Laki-laki
TEMPAT, TANGGAL LAHIR	PATI, ** * * * * *
ALAMAT	Kec. MARGOREJO, Kab. Pati, Jawa Tengah
JENJANG LULUSAN	Sekolah Menengah Pertama
WAKTU PRADAFTAR	13 Juni 2020 pk. 06:18:53 WIB

DATA AJUAN PRADAFTAR - 13 JUNI 2020 PK. 06:18:53 WIB	
WAKTU AJUAN	13 Juni 2020 pk. 06:18:53 WIB
STATUS	-

Cara kedua: untuk melihat semua pendaftar dan rankingnya di suatu kompetensi keahlian/jurusan:

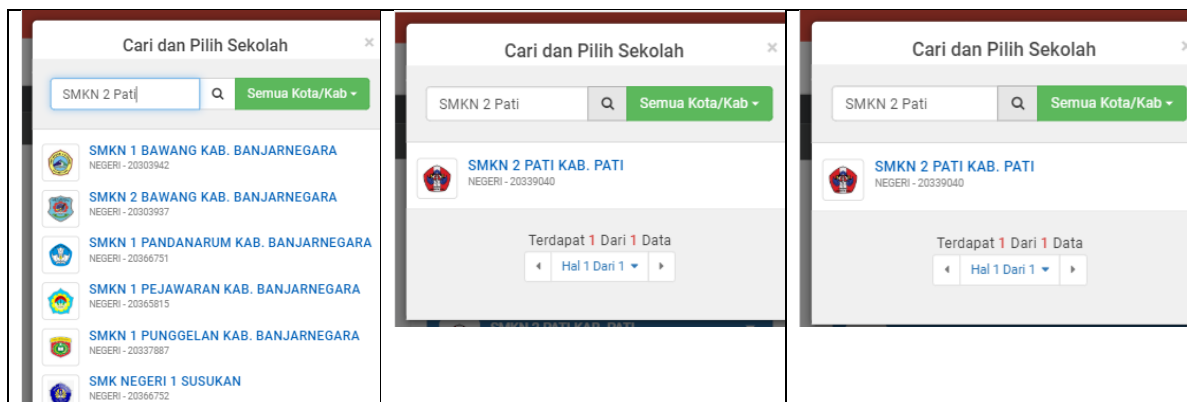
1. Dengan PC/laptop/HP yang terkoneksi internet, gunakan Chrome/browser yang ada, masuk website <https://ppdb.jatengprov.go.id/>. Pada bagian PPDB SMK, klik tulisan 'Sekolah Menengah Kejuruan (SMK)'. Klik pada tulisan 'Domisili Terdekat', 'Prestasi' atau 'Afirmasi' sesuai jalur yang ditempuh, klik 'Memantau Hasil Seleksi', lalu klik 'Pilih Sekolah'

The first screenshot shows the 'Melakukan Aktivasi Akun' (Perform Account Activation) page, which includes instructions for new participants and links for uploading documents and selecting schools.

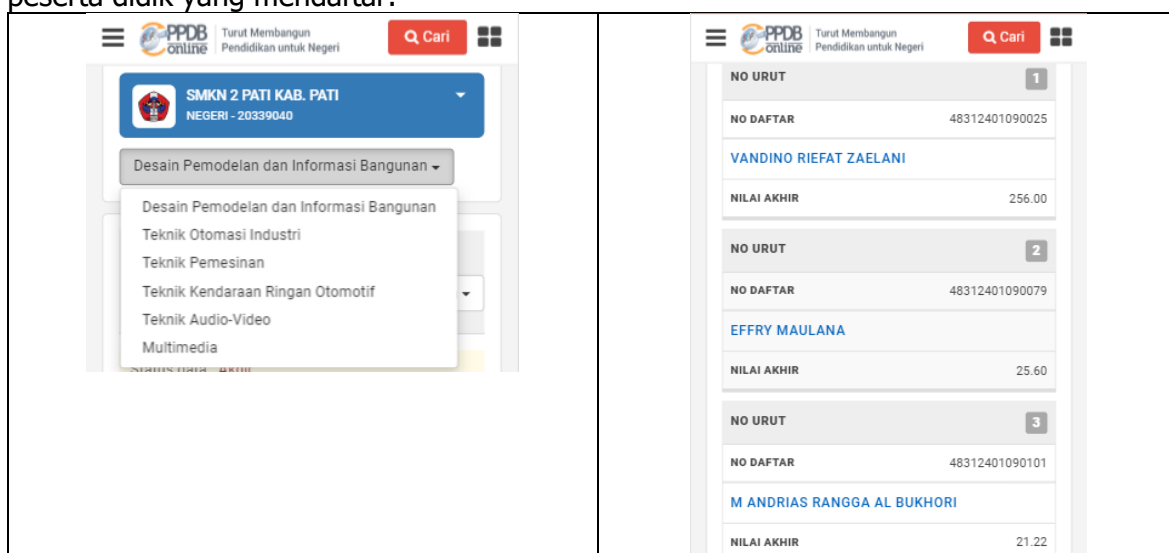
The second screenshot shows the 'Sekolah Menengah Kejuruan (SMK) Prestasi' page, which displays statistics: 1 Tahap (Stage), 232 Sekolah (Schools), and 77189 Siswa (Students). It also features a section for 'Afirmasi' with similar statistics.

The third screenshot shows the 'HASIL SELEKSI' (Selection Results) page for 'Prov. Jawa Tengah > SMK > Prestasi > Hasil Seleksi'. It contains the title 'Hasil Seleksi Prestasi', a description of the page, and a prominent 'Pilih Sekolah' (Select School) button. A note at the bottom advises users to choose schools as early as possible.

2. Pada kotak pencarian isikan SMK Negeri 2 Pati lalu klik icon kaca pembesar, dan klik SMK Negeri 2 Pati di bawahnya.



3. Klik pilihan kompetensi keahlian/jurusan yang ingin dilihat keseluruhan ranking calon peserta didik yang mendaftar.

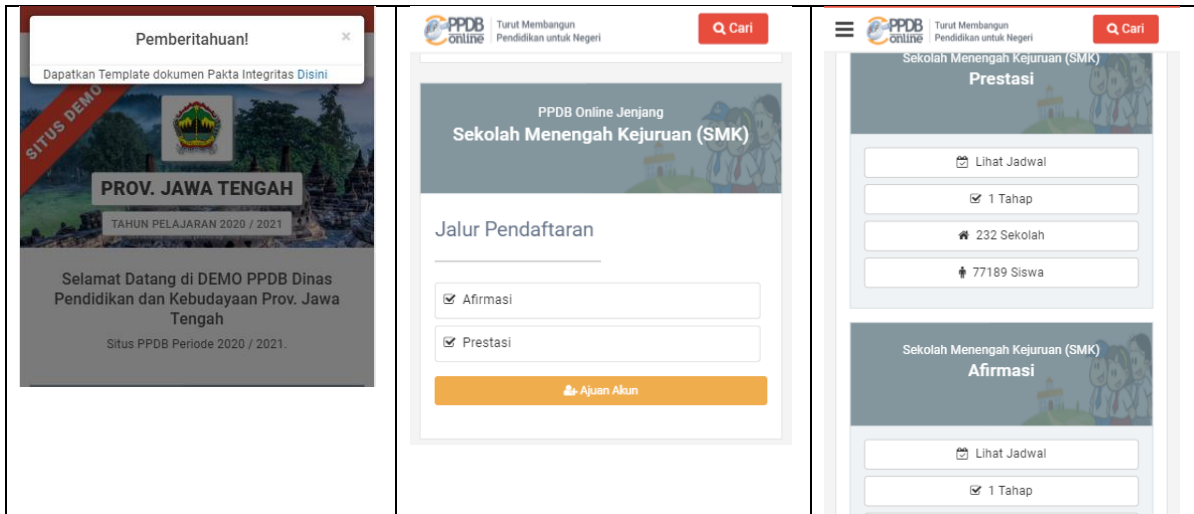


Tanya: Bagaimana cara mengubah pilihan sekolah lain dan atau jurusan lain?

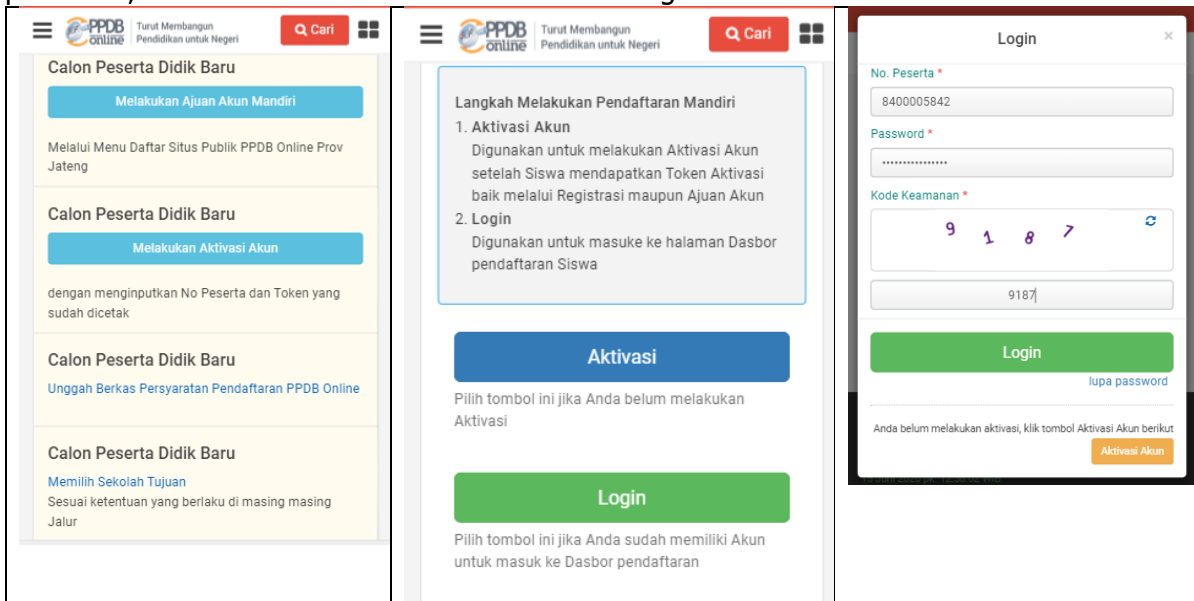
**Jawab:**

Prosedurnya adalah:

1. Dengan PC/laptop/HP yang terkoneksi internet, gunakan Chrome/browser yang ada, masuk website <https://ppdb.jatengprov.go.id/>. Pada bagian PPDB SMK, klik tulisan 'Sekolah Menengah Kejuruan (SMK)'. Klik pada tulisan 'Domisili Terdekat', 'Prestasi' atau 'Afirmasi' sesuai jalur yang ditempuh.



2. Klik 'Melakukan Aktivasi Akun' lalu klik 'Login'. Kemudian masukkan nomor peserta, password, dan kode keamanan dan klik tombol 'Login'.



3. Klik 'Ubah Pilihan'. Klik 'x' untuk menghapus pilihan SMK dan kompetensi/jurusan yang ingin dihapus. Klik 'Lanjutkan'



4. Klik 'Pilih/Tambah Sekolah'

5. Ketikkan 'SMKN 2 Pati' atau SMK lain dalam daftar pencarian, lalu klik 'SMKN 2 Pati' atau nama SMK jika sudah ditemukan. Setelah selesai, klik 'Lanjutkan'.

PPDB online  
Turut Membangun Pendidikan untuk Negeri

Informasi! Anda dapat memilih maksimal 3 Pilihan Sekolah/Peminatan/Kompetensi

SMKN 2 Pati Cari!

**SMKN 2 PATI KAB. PATI**  
 JL GEMBONG KM 4  
 RENDOLE KOTAK  
 POS 5 PATI 59163,  
 kel.MUKTIHARJO,  
 kec.MARGOREJO,  
 Kab. Pati

1 dari 1 Sekolah Hal 1 dari 1

[batal](#) , [sebelumnya](#) atau Lanjutkan

6. Pilih kompetensi keahlian/jurusan yang ingin ditambahkan dan klik simpan.

**Daftar Kompetensi SMKN 2 PATI KAB. PATI** ✕

- ☐ Desain Pemodelan dan Informasi Bangunan
- ☒ Multimedia
- ☐ Teknik Audio-Video
- ☐ Teknik Kendaraan Ringan Otomotif
- ☐ Teknik Otomasi Industri
- ☐ Teknik Pemesinan

Simpan

7. Setelah yakin dengan perbaikan/ralat/revisi pilihan jurusan 1, 2, dan 3, klik 'Lanjutkan'.

1 **SMKN 2 PATI KAB. PATI** ✕  
JL GEMBONG KM 4 RENDOLE KOTAK POS 5 PATI  
59163, KEL.MUKTIHARJO, KEC.MARGOREJO, KAB.  
PATI  
✓ TEKNIK OTOMASI INDUSTRI

2 **SMKN 1 PATI KAB. PATI** ✕  
JL. A. YANI NO. 2 PATI, KEL.WINONG, KEC.PATI,  
KAB. PATI  
✓ AKUNTANSI DAN KEUANGAN LEMBAGA

3 **SMKN 2 PATI KAB. PATI** ✕  
JL GEMBONG KM 4 RENDOLE KOTAK POS 5 PATI  
59163, KEL.MUKTIHARJO, KEC.MARGOREJO, KAB.  
PATI  
✓ MULTIMEDIA

8. Setelah yakin dengan pilihan, klik 'Saya setuju dengan pernyataan di atas' dan 'Lanjutkan'. Klik 'Cetak Bukti Pendaftaran'. Simpan file bukti pendaftaran di HP/flashdisk.

PILIHAN KE-1 **SMKN 2 PATI KAB. PATI**  
Kompetensi : Teknik Otomasi Industri

PILIHAN KE-2 **SMKN 1 PATI KAB. PATI**  
Kompetensi : Akuntansi dan Keuangan Lembaga

PILIHAN KE-3 **SMKN 2 PATI KAB. PATI**  
Kompetensi : Multimedia

Saya orang tua/wali calon peserta didik baru yang tercantum di atas, menyatakan bahwa pilihan Sekolah adalah benar, dan bersedia mengikuti proses PPDB SMK Prestasi di Prov. Jawa Tengah Tahun Pelajaran 2020/2021 secara sadar dan mematuhi semua aturan yang berlaku dengan segala konsekuensinya. Apabila di kemudian hari, ditemukan data yang tidak sesuai, Saya bersedia dibatalkan sebagai peserta seleksi PPDB.

☒ Setuju dengan pernyataan di atas

batal , sebelumnya atau **Lanjutkan**

sudah selesai, silakan melakukan Cetak sebagai Tanda Bukti pendaftaran Anda.

DATA PESERTA

NAMA PESERTA	M. NAUFAL VIDYATAMA
NOMOR PESERTA	8400005842
NOMOR PENDAFTARAN	48312401090105

**Perhatian!** Anda WAJIB melakukan Cetak (Print Out) TANDA BUKTI PENDAFTARAN di bawah ini.

**Cetak Bukti Pendaftaran**

Tutup

Print 2 pages

Destination **Save as PDF**


Pages **All**

Layout **Portrait**

More settings

**Save** **Cancel**

9. Cetak/print bukti perbaikan/ralat/revisi pendaftaran tersebut di tempat fotokopi atau warnet, lalu tanda tangani. Bukti pendaftaran diperlukan untuk daftar ulang.

6/16/2020		Tanda Bukt Pendaftaran: 840005842   M. NAUFAL VIDYATAMA	
 <b>Penerimaan Peserta Didik Baru Online</b> <b>Wilayah Prov. Jawa Tengah</b> <b>Dinas Pendidikan dan Kebudayaan Prov. Jawa Tengah</b>		Dokumen ini harus dibekukan oleh <b>Dinas Pendidikan dan Kebudayaan</b> <b>Prov. Jawa Tengah</b> melalui <a href="https://jateng.demosiap-pdb.com">https://jateng.demosiap-pdb.com</a>	
<b>TANDA BUKTI PENDAFTARAN</b> <b>PENERIMAAN PESERTA DIDIK BARU</b> Tahun Pelajaran 2020/2021		Lembar <b>1 dari 2</b>	
<b>Info Pendaftaran</b>			
Nomor Pendaftaran	Jalur	Waktu	
48312401090105	Prestasi	16 Juni 2020 pk. 13:30-44 WIB WIB	
<b>Data Diri</b>			
Nama Siswa		NIK	
M. NAUFAL VIDYATAMA		3318122502030065	
Nomor KK		Kategori	
3318121807054380		Laki-laki	
Tempat & Tgl. Lahir		Alamat	
PATI, 25 Februari 2003		DK RENDOLE RT/RW 3/1 Kel. MUKTHARJO, Kec. MARGOREJO, Kab. Pati, Jawa Tengah	
<b>Data Tambahan</b>			
No. BK / Surat Tugas Orang Tua	Nama Instansi & Alamat		No. KK / No. SKD / No. SKP/EMIS / No. Buket Partisipasi
			3318121807054380
No. Surat Keterangan Anak Tenaga Kesehatan Penanganan Covid-19	Status domili		Pekerjaan Orang Tua
No. HPI Telepon Siswa / Orang Tua Yang Bisa Dihubungi	No. BDTK/PPKH/Kartu Miskin Daerah		Tanggal Diakibatkan Kartu Keluarga / Tanggal Mula Terjadi Domili sesuai SKD
085640790485			11 November 2011
<b>Daftar Pilihan Sekolah</b>			
1. SMKN 2 PATI KAB. PATI, Teknik Otomasi Industri 2. SMKN 1 PATI KAB. PATI, Akuntansi dan Keuangan Lembaga 3. SMKN 2 PATI KAB. PATI, Multimedia			
<b>PERINGATAN</b> : Siswa yang diterima namun <b>TIDAK DAFTAR ULANG</b> sesuai jadwal yang ditentukan, dianggap <b>MENGOLOKOKAN DIRI</b>			
*Jawablah pertanyaan-pertanyaan berikut ini dengan jujur dan benar! a. M. NAUFAL VIDYATAMA Menyetujui data diatas. Ortu / Wali Siswa terdaftar **)		Prov. Jawa Tengah, 16 Jun 2020 Siswa terdaftar. M. NAUFAL VIDYATAMA	
Paraf hasil seleksi PPDB M. NAUFAL VIDYATAMA melalui Website <a href="https://jateng.demosiap-pdb.com">https://jateng.demosiap-pdb.com</a> atau SMS setiap saat, dengan menginputkan : <b>PPDB</b> atau <b>Nomor Pendaftaran</b> ke <b>98188</b> (Operator Followme!, Indosat, XL, Asia)			

Tanya: Bagaimana cara pindah dari SMK ke SMA jika sudah terlanjur memilih jurusan/kompetensi di SMK?

**Jawab:**

Prosedurnya adalah:

Harus membatalkan/mencabut dari jenjang SMK dulu, lalu buat ajuan akun baru lagi di jenjang SMA.

Cara membatalkan/mencabut dari jenjang SMK:

1. Dengan PC/laptop/HP yang terkoneksi internet, gunakan Chrome/browser yang ada, masuk website <https://ppdb.jatengprov.go.id/>. Pada bagian PPDB SMK, klik tulisan 'Sekolah Menengah Kejuruan (SMK)'. Klik pada tulisan 'Domisili Terdekat', 'Prestasi' atau 'Afiriasi' sesuai jalur yang ditempuh.

Pemberitahuan!		Turut Membangun Pendidikan untuk Negeri	
Dapatkan Template dokumen Pakta Integritas Disini <b>SITUS DEMO</b> <b>PROV. JAWA TENGAH</b> <b>TAHUN PELAJARAN 2020 / 2021</b> Selamat Datang di DEMO PPDB Dinas Pendidikan dan Kebudayaan Prov. Jawa Tengah Situs PPDB Periode 2020 / 2021.		<b>PPDB Online Jenjang Sekolah Menengah Kejuruan (SMK)</b> <b>Jalur Pendaftaran</b> <input checked="" type="checkbox"/> Afiriasi <input checked="" type="checkbox"/> Prestasi <input type="button" value="Ajuan Akun"/>	
		<b>Sekolah Menengah Kejuruan (SMK) Prestasi</b> <input type="button" value="Lihat Jadwal"/> <input checked="" type="checkbox"/> 1 Tahap <input type="button" value="232 Sekolah"/> <input type="button" value="77189 Siswa"/>	
		<b>Sekolah Menengah Kejuruan (SMK) Afiriasi</b> <input type="button" value="Lihat Jadwal"/> <input checked="" type="checkbox"/> 1 Tahap	

2. Klik 'Melakukan Aktivasi Akun' lalu klik 'Login'. Kemudian masukkan nomor peserta, password, dan kode keamanan dan klik tombol 'Login'.

The first screenshot shows the 'Calon Peserta Didik Baru' menu with options like 'Melakukan Ajuan Akun Mandiri' and 'Melakukan Aktivasi Akun'. The second screenshot shows the 'Langkah Melakukan Pendaftaran Mandiri' section with 'Aktivasi' and 'Login' buttons. The third screenshot shows the 'Login' form with fields for 'No. Peserta', 'Password', and 'Kode Keamanan', and a 'Login' button.

3. Klik 'Menu Lainnya' dan klik 'Batalkan Pendaftaran' untuk mengganti jenjang sekolah (SMK ke SMA atau sebaliknya). Masukkan 'Password' dan klik konfirmasi pembatalan setelahnya (klik 'Ok').

The first screenshot shows the 'SURAT PERNYATAAN INTEGRITAS DATA DAN KETERANGAN SEHAT (SMK)\*' section with 'Batalkan Pendaftaran' highlighted. The second screenshot shows the 'Batal Pendaftaran' form with a 'Password' field and 'batal' or 'Lanjut' buttons. The third screenshot shows the 'Konfirmasi' form with a confirmation message and 'Cancel' or 'OK' buttons.

Tanya: Bagaimana cara mengecek di mana saya diterima?

**Jawab:**

Langkahnya sama seperti pengecekan peringkat/ranking pendaftar.

Tanya: Apa saja yang harus dipersiapkan dan dibawa saat daftar ulang?

**Jawab:**

Untuk semua pendaftar:

1. **Asli** Pakta Integritas dan Kesehatan (yang diberi materai dan ditandatangani)
2. **Asli** Bukti pendaftaran asli dari pemilihan jurusan 21-24 Juni 2021 (yang diprint dan ditandatangani)
3. **Asli** Surat Keterangan Lulus SMP/ sederajat atau fotokopi ijazah SMP/MTs (menunjukkan aslinya)
4. **Asli** Surat Keterangan Nilai Rapor SMP/ sederajat semester 1-5
5. **Fotokopi** rapor SMP/MTs semester 1-6 (biodata di halaman depan rapor ikut difotokopi) (dan menunjukkan aslinya)
6. **Fotokopi** Akte Kelahiran (menunjukkan aslinya)
7. **Fotokopi** Kartu Keluarga/ KK (menunjukkan aslinya)

Untuk jalur prestasi:

Fotokopi piagam prestasi (yang tertinggi yang dipunyai) (menunjukkan aslinya) (jika punya)

**Jika Anda diterima jalur prestasi tanpa ada keterangan prestasi di web PPDB, Anda tidak perlu membawa berkas piagam prestasi.**

Untuk jalur afirmasi, membawa berkas berikut ini **sesuai status di website PPDB**:

- ✓ Asli Surat Keterangan Anak Tenaga Kesehatan Penanganan Covid-19
- ✓ Fotokopi Kartu KIP/PIP (menunjukkan aslinya), atau print/cetakan screenshot data dari website <https://pip.kemdikbud.go.id> yang memperlihatkan penerimaan dana KIP/PIP hingga 2021.
- ✓ Asli Surat Keterangan dari panti asuhan (jika punya)

**Tanya:** Bagaimana kriteria pendaftar yang langsung diterima melalui jalur prestasi?

**Jawab:**

Yang langsung diterima untuk jalur prestasi:

Juara 1, 2, dan 3 tingkat internasional dan juara 1 tingkat nasional untuk kejuaraan berjenjang dalam mata lomba yang ditentukan.

**Tanya:** Apa saja jenis lomba/kejuaraan yang diperhitungkan?

**Jawab:**

Jenis kejuaraan tingkat nasional:

- 1) Olimpiade Sains Nasional (OSN/KSN)
- 2) Olimpiade Olahraga Siswa Nasional (O2SN)
- 3) Festival dan Lomba Seni Siswa Nasional (FLSN)
- 4) Gala Siswa Indonesia
- 5) Olimpiade Literasi Siswa Nasional (OLSN)
- 6) Olimpiade Penelitian Siswa Nasional (OPSI)
- 7) Lomba Cipta Seni Pelajar Nasional
- 8) Kuis Ki Hajar
- 9) Pekan Olahraga Pelajar Daerah (POPDA)
- 10) Pekan Olahraga Pelajar Nasional (POPNAS)
- 11) Pekan Olahraga dan Seni Antar Pondok Pesantren Daerah (POSPEDA)
- 12) Pekan Olahraga dan Seni Antar Pondok Pesantren Nasional (POSPENAS)
- 13) Pekan Olahraga Daerah (POPDA)
- 14) Pekan Olahraga Provinsi (PORPROV)
- 15) Kejuaraan Nasional Pra-PON

- 16) Pekan Olahraga Nasional (PON)
- 17) Pekan Olahraga Paralimpik Pelajar Daerah (PEPARPEDA)
- 18) Pekan Olahraga Paralimpik Pelajar Nasional (PEPARPENAS)
- 19) Pekan Olahraga Pelajar Daerah - Special Olympic Indonesia (POPDA-SOINA)
- 20) Pekan Olahraga Pelajar Nasional - Special Olympic Indonesia (POPDA-SOINA)
- 21) Lomba Mata Pelajaran Pendidikan Agama Islam dan Seni Islami (MAPST)
- 22) MTQ Pelajar
- 23) Kompetisi Sains Madrasah (KSM)
- 24) Kompetisi Robotik Madrasah
- 25) Pekan Keterampilan dan Seni Pendidikan Agama Islam (PENTAS PAI)
- 26) Lomba Tingkat (LT) Pramuka Penggalang

Jenis kejuaraan tingkat internasional:

- 1) International Mathematics and Science Olympiad (IMSO)
- 2) International Olympiad In Informatics (IOI)
- 3) International Teenagers Mathematics Olympiad (ITMO)
- 4) International Physics Olympiad (IPhO)
- 5) International Chemistry Olympiad (IChO)
- 6) International Biology Olympiad (IBO)
- 7) International Geography Olympiad (IGeO)
- 8) ASEAN Skill Competition (ASC)
- 9) ASEAN School Games
- 10) International Chemistry Olympiad (IChO)
- 11) International Biology Olympiad (IBO)
- 12) International Olympiad on Astronomy and Astrophysics (IOAA)
- 13) International Olympiad in Informatics (IOI)
- 14) The Asia Pasific Informatic Olympiad (APIO)

Tanya: Bagaimana penghitungan Nilai Akhir (NA)?

**Jawab:**

$NA = (\text{Nilai Rapor} \times \text{Nilai Akreditasi}) + \text{Nilai Kejuaraan}$

Tanya: Apakah saya perlu melampirkan surat keterangan sehat dari dokter?

**Jawab:**

Tidak wajib. Yang wajib adalah pakta integritas yang jadi satu dengan keterangan sehat. Tapi jika ada, surat keterangan sehat dari dokter pemerintah (Puskesmas/Pusdokkes/RS) bisa dilampirkan saat daftar ulang.

Tanya: Bagaimana jika saya belum cetak token saat aktivasi akun?

**Jawab:**

Token bisa dicetak ulang dengan cara:

1. Masuk <https://www.ppdb.jatengprov.go.id>
2. Klik tulisan Sekolah Menengah Kejuruan
3. Klik 'Cetak ajuan akun'
4. Masukkan NISN, tanggal lahir, kode keamanan.

Tanya: Bagaimana cara mengubah data (afirmasi/prestasi, nilai rapor, ganti/tambah pilihan jurusan, atau pindah dari SMA ke SMK atau dari SMK ke SMA)?

**Jawab:**

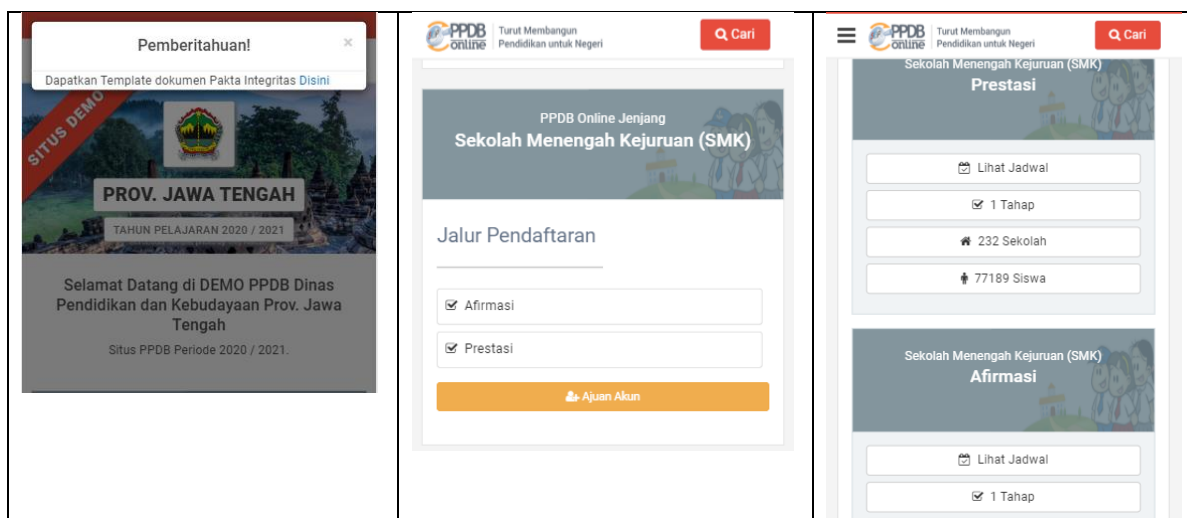
1. Batalkan aktivasi/pendaftaran
2. Logout (klik 'Keluar')
3. Ajuan akun lagi dan edit data yang ingin diubah/diganti dan cetak bukti ajuan akun (ada nomor peserta dan token)
4. Aktivasi akun lagi dan cetak bukti pendaftaran yang baru (ada nomor peserta dan pilihan jurusan)

Tanya: Bagaimana cara membatalkan pendaftaran?

**Jawab:**

Cara membatalkan/mencabut dari jenjang SMK:

1. Dengan PC/laptop/HP yang terkoneksi internet, gunakan Chrome/browser yang ada, masuk website <https://ppdb.jatengprov.go.id/> lalu klik 'x' pada pemberitahuan download template pakta integritas. Pada bagian PPDB SMK, klik tulisan 'Sekolah Menengah Kejuruan (SMK)'. Klik pada tulisan 'Prestasi' atau 'Afirmasi' sesuai jalur yang ditempuh.



2. Klik 'Melakukan Aktivasi Akun' lalu klik 'Login'. Kemudian masukkan nomor peserta, password, dan kode keamanan dan klik tombol 'Login'.



The first screenshot shows the main menu with options for new participants to either activate their account or register independently. The second screenshot details the steps for independent registration: account activation (using a token) and login (using a token and password). The third screenshot is the login form, requiring a participant number, password, and a security code.

**Calon Peserta Didik Baru**  
Melakukan Ajuan Akun Mandiri  
Melalui Menu Daftar Situs Publik PPDB Online Prov Jateng

**Calon Peserta Didik Baru**  
Melakukan Aktivasi Akun  
dengan memasukkan No Peserta dan Token yang sudah dicetak

**Calon Peserta Didik Baru**  
Unggah Berkas Persyaratan Pendaftaran PPDB Online

**Calon Peserta Didik Baru**  
Memilih Sekolah Tujuan  
Sesuai ketentuan yang berlaku di masing masing Jalur

**Langkah Melakukan Pendaftaran Mandiri**  
1. Aktivasi Akun  
Digunakan untuk melakukan Aktivasi Akun setelah Siswa mendapatkan Token Aktivasi baik melalui Registrasi maupun Ajuan Akun  
2. Login  
Digunakan untuk masuke ke halaman Dasbor pendaftaran Siswa

**Aktivasi**  
Pilih tombol ini jika Anda belum melakukan Aktivasi

**Login**  
Pilih tombol ini jika Anda sudah memiliki Akun untuk masuk ke Dasbor pendaftaran

**Login**  
No. Peserta \*  
8400005842  
Password \*  
Kode Keamanan \*  
9 1 8 7  
9187  
Login  
lupa password  
Anda belum melakukan aktivasi, klik tombol Aktivasi Akun berikut  
Aktivasi Akun

3. Klik 'Menu Lainnya' dan klik 'Batalkan Pendaftaran'. Masukkan 'Password' dan klik konfirmasi pembatalan setelahnya (klik 'Ok').

The first screenshot shows the 'Menu Lainnya' (Other Menu) with a 'Batalkan Pendaftaran' (Cancel Registration) option. The second screenshot is the 'Batal Pendaftaran' (Cancel Registration) confirmation screen, requiring a password. The third screenshot is the 'Konfirmasi' (Confirmation) screen asking if the user wants to cancel registration.

**SURAT PERNYATAAN INTEGRITAS DATA DAN KETERANGAN SEHAT (SMK)\***  
Lihat Berkas

**SURAT KETERANGAN NILAI RAPOR\***  
Lihat Berkas

**BERKAS SERTIFIKAT LOMBA / PIAGAM** Berkas Belum Ada

Cetak Pendaftaran Menu lainnya  
Batalkan Pendaftaran

**Ubah Pilihan**  
Untuk mencetak (atau mencetak ulang) bukti pendaftaran Anda, silakan klik tombol Cetak Pendaftaran. Apabila telah selesai melakukan aktifitas pada halaman ini, jangan lupa melakukan logout dengan cara klik tombol Keluar.

**Batal Pendaftaran**  
Pemberitahuan! Konfirmasi dengan Password Anda  
Password \*  
batal atau Lanjut

**Ubah Pilihan**  
Untuk mencetak (atau mencetak ulang) bukti pendaftaran Anda, silakan klik tombol Cetak Pendaftaran. Apabila telah selesai melakukan aktifitas pada halaman ini, jangan lupa melakukan logout dengan cara klik tombol Keluar.

**Keluar**

**Konfirmasi**  
Apakah Anda benar ingin melakukan 'Batal Pendaftaran'?  
Cancel OK  
batal atau Lanjut

**Ubah Pilihan**  
Untuk mencetak (atau mencetak ulang) bukti pendaftaran Anda, silakan klik tombol Cetak Pendaftaran. Apabila telah selesai melakukan aktifitas pada halaman ini, jangan lupa melakukan logout dengan cara klik tombol Keluar.

**Keluar**