

Pertanyaan yang Sering Ditanyakan (FAQ/Frequently Asked Question) Seputar PPDB SMKN 2 Pati Tahun 2020/2021

Download FAQ/tanya-jawab ini dalam bentuk dokumen klik link berikut:

https://widiopranto.github.io/FAQ_PPDB/FAQ_PPDB.pdf

Download brosur dalam bentuk PDF bisa klik ini: <https://bit.ly/BrosurPPDBSMKN2Pati>

Download pakta integritas klik ini: <http://bit.ly/PaktaIntegritasPPDB>

Video tutorial PPDB SMKN 2 Pati: <https://www.youtube.com/watch?v=ydEWZ0Es9kQ>

Video live streaming tanya jawab PPDB SMKN 2 Pati:

Segmen 1: <https://www.youtube.com/watch?v=hJMvT5cptcw>

Segmen 2: <https://www.youtube.com/watch?v=vPx07tflsMw>

Segmen 3: <https://www.youtube.com/watch?v=eX8jmdqxHsg>

Bagi yang punya kesulitan pendaftaran online, silakan bertanya melalui WA:

1. Pak Joko Purnomo : 081575666872
2. Pak Widio Pranoto : 085640704046
3. Pak Djoko Suwanto : 081390031269

Daftar Pertanyaan (klik untuk melihat jawaban)

1. [Apa saja kompetensi/jurusan, daya tampung, dan lama belajar di SMK Negeri 2 Pati?](#)
2. [Ada berapa jalur pendaftaran PPDB?](#)
3. [Apa yang harus saya persiapkan untuk pendaftaran online PPDB SMKN 2 Pati?](#)
4. [Kapan pendaftaran online dibuka?](#)
5. [Bisakah saya datang langsung ke SMKN 2 Pati untuk mendaftar langsung?](#)
6. [Jika saya mengalami kesulitan melakukan pendaftaran online, bisakah pihak SMKN 2 Pati membantu?](#)
7. [Ada berapa tahap pendaftaran online?](#)
8. [Bagaimana cara untuk ajuan akun/registrasi akun?](#)
9. [Bagaimana cara aktivasi akun \(pemilihan sekolah dan jurusan\)?](#)
10. [Bagaimana cara memperbaiki data jika kita telah aktivasi/telah memilih sekolah dan jurusan?](#)
11. [Bagaimana prosedur/cara mengecek peringkat/ranking/posisi pendaftar apakah masuk pilihan 1, 2, atau 3?](#)
12. [Bagaimana cara mengubah pilihan sekolah lain dan atau jurusan lain jika kita telah aktivasi/telah terlanjur pilih sekolah atau jurusan?](#)
13. [Bagaimana cara pindah dari SMK ke SMA jika sudah terlanjur memilih jurusan/kompetensi di SMK?](#)
14. [Bagaimana cara mengecek di mana saya diterima?](#)
15. [Kapan daftar ulang di SMKN 2 Pati?](#)
16. [Apa saja yang harus dipersiapkan dan dibawa saat daftar ulang?](#)
17. [Bagaimana kriteria pendaftar yang langsung diterima melalui jalur prestasi?](#)
18. [Apa saja jenis lomba/kejuaraan yang diperhitungkan?](#)
19. [Bagaimana penghitungan Nilai Akhir \(NA\)?](#)
20. [Apakah saya perlu melampirkan surat keterangan sehat dari dokter?](#)
21. [Bagaimana jika saya belum cetak token saat ajuan akun?](#)
22. [Bagaimana jika KK atau NIK saya dinyatakan belum tinggal selama setahun atau lebih di Jawa Tengah?](#)

Apa saja kompetensi/jurusan, daya tampung, dan lama belajar di SMK Negeri 2 Pati?

Jawab:

No.	Kompetensi	Nama Populer	Daya Tampung	Lama Studi
1	Desain, Pemodelan dan Informasi Bangunan (DPIB)	Bangunan	108	3 tahun
2	Teknik Audio Video (TAV)	Elektronika	108	3 tahun
3	Teknik Otomasi Industri (TOI)	Listrik	108	4 tahun
4	Teknik Pemesinan (TP)	Mesin	108	3 tahun
5	Teknik Kendaraan Ringan (TKR)	Otomotif	108	3 tahun
6	Multimedia (MM)	Multimedia	108	3 tahun

Ada berapa jalur pendaftaran PPDB?

Jawab:

Ada 2 jalur, yaitu:

1. Jalur afirmasi:
 - ✓ Untuk anak tenaga kesehatan penanganan Covid-19.
 - ✓ Siswa miskin yang dibuktikan KIP/PKH atau surat keterangan Pemda (SKTM tidak berlaku).

Besar kuota untuk ketiga jenis siswa tersebut secara keseluruhan maksimal 20% dari daya tampung.
2. Jalur prestasi: untuk calon peserta didik yang berprestasi di bidang akademis atau non akademis. Calon peserta didik yang tidak punya prestasi menonjol juga masuk jalur ini.

Apa yang harus saya persiapkan untuk pendaftaran online PPDB SMKN 2 Pati?

Jawab:

1. Pakta integritas/surat pernyataan integritas yang jadi satu dengan surat pernyataan kesehatan. Bisa diunduh dari <https://ppdb.jatengprov.go.id/>. Bisa dicetak/diprint atau tulis tangan, dibubuhi materai Rp. 6000 dan ditandatangani menyentuh sedikit di atas materai. Pakta integritas/surat pernyataan integritas ini kemudian discan/difoto, file disimpan di HP/flashdisk. Besar file tidak boleh lebih dari 1 MB.



2. Surat keterangan rapor dari SMP yang discan/difoto, file disimpan di HP/flashdisk. Surat keterangan rapor memuat nilai rata-rata semester 1-5 untuk Bahasa Indonesia, matematika, Bahasa Inggris, dan IPA. Besar file tidak boleh lebih dari 1 MB.
3. Persiapkan dan catat NISN (Nomor Induk Siswa Nasional).
4. Persiapkan dan catat nomor KK (Kartu Keluarga). Jika tidak punya KK atau KK beralamat luar provinsi Jawa Tengah, persiapkan SKD (Surat Keterangan Domisili) minimal dari RT/RW atau instansi berwenang.
5. Persiapkan dan catat nomor HP orang tua.
6. Persiapkan email untukantisipasi jika lupa password PPDB nantinya. Buka email terlebih dulu untuk memastikan email masih aktif.
7. Untuk jalur prestasi: jika ada prestasi/juara, piagam kejuaraan discan/difoto, file disimpan di HP/flashdisk. Besar file tidak boleh lebih dari 1 MB. Jika tidak punya prestasi menonjol, tidak perlu scan piagam juara.
8. Untuk jalur afirmasi:
 - a. Untuk anak tenaga kesehatan penanganan Covid-19: siapkan nomor surat tugas/surat tugas orang tua untuk penanganan Covid-19. Surat tugas discan/difoto, file disimpan di HP/flashdisk. Besar file tidak boleh lebih dari 1 MB.
 - b. Untuk anak miskin: siapkan nomor surat KIP/PKH/surat keterangan Pemda; surat/kartu discan/difoto, file disimpan di HP/flashdisk. Besar file tidak boleh lebih dari 1 MB.

Kapan pendaftaran online dibuka?

Jawab:

Pendaftaran online dibuka Rabu, 17 Juni 2020 jam 08.00 WIB – Jum'at, 25 Juni 2020 jam 16.00 WIB.

Bisakah saya datang langsung ke SMKN 2 Pati untuk mendaftar langsung?

Jawab:

Semua pendaftaran HARUS online. Tidak ada pendaftaran langsung.

Jika saya mengalami kesulitan melakukan pendaftaran online, bisakah pihak SMKN 2 Pati membantu?

Jawab:

Jika ada kesulitan dalam pendaftaran, pendaftar bisa bertanya melalui WA (WhatsApp) berikut:

4. Pak Joko Purnomo : 081575666872
5. Pak Widio Pranoto : 085640704046
6. Pak Djoko Suwanto : 081390031269

Apabila pendaftar tetap mengalami kesulitan, pendaftar bisa datang langsung ke posko pengaduan dan layanan masyarakat di SMKN 2 Pati.

Ada berapa tahap pendaftaran online?

Jawab:

Tahapannya adalah:



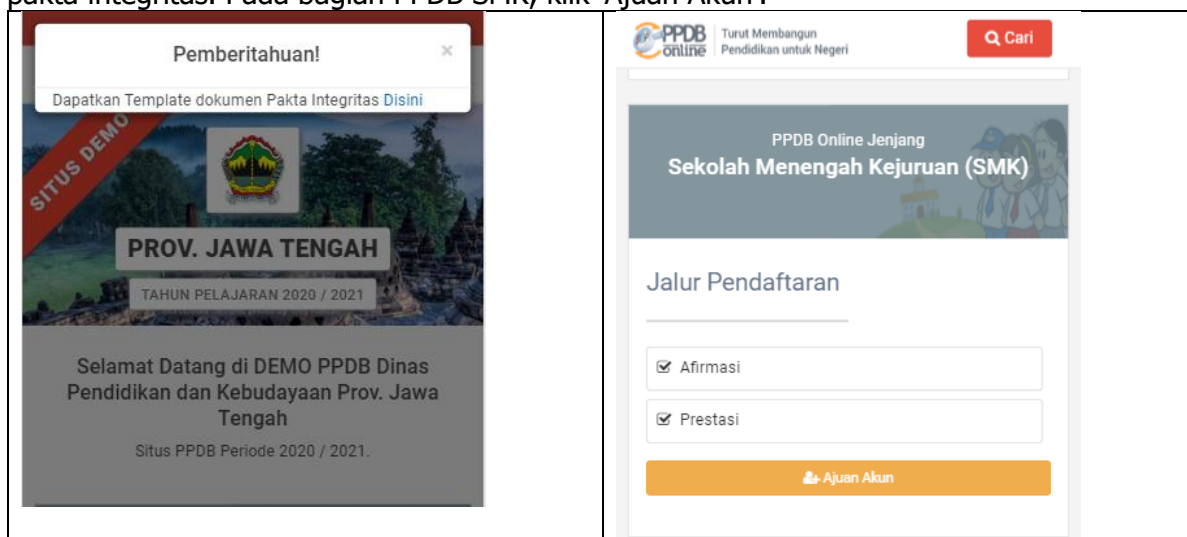
1. Ajuan akun/registrasi akun
2. Aktivasi akun (pemilihan sekolah dan jurusan)
3. Perbaikan data (jika ada data yang salah)
 - Perbaikan data
 - Perbaikan pilihan sekolah/jurusan
 - Pindah jenjang (SMA ke SMK atau SMK ke SMA)
4. Pengecekan secara berkala untuk memantau perkembangan posisi pendaftar
5. Daftar ulang

Bagaimana cara untuk ajuan akun/registrasi akun?

Jawab:

Prosedurnya adalah:

1. Dengan PC/laptop/HP yang terkoneksi internet, gunakan Chrome/browser yang ada, masuk website <https://ppdb.jatengprov.go.id/> lalu klik 'x' pada pemberitahuan download template pakta integritas. Pada bagian PPDB SMK, klik 'Ajuan Akun'.



2. Isikan NISN, Sekolah Asal, Jenis Lulusan, Tahun Lulus, Domisili, NIK, dan Kode Keamanan dan klik 'Lanjutkan'.

NISN *

0033095712

Sekolah Asal *

☒ Dalam Provinsi
☐ Luar Provinsi

Jenis Lulusan *

Reguler

Tahun Lulus *

2019

Domisili *

☒ Sesuai KK dalam Provinsi Jateng
☐ Sesuai Surat Keterangan Domisili / Lainnya dan Domisili Luar Provinsi Jateng

NIK *

3318122502030005

3. Isikan:

- ✓ Nama Asal Sekolah (caranya: klik tanda kaca pembesar, isi nama SMP (misal: SMP Negeri 4 Pati) lalu klik 'Cari', kemudian klik nama SMP yang dicari di bawahnya)

Nama Sekolah *

CARI DAN PILIH SEKOLAH LULUSAN
KETUK AREA INI UNTUK MELAKUKAN PENCARIAN

SMP Negeri 2 Pati Cari!

<p>SEKOLAH DALAM KOTA Dalam Kota</p> <p>SMP NEGERI 2 PATI Jl. Ronggowarsito Gg. VII Pati 59113, Kel., Kab. Pati</p> <p>SMP NEGERI 2 PATI Jl. Ronggowarsito Gg. VII Pati 59113, Kel., Kab. Pati</p> <p>SMP NEGERI 2 PATIKRAJA Jln. Balai Desa Kedungwuluh Lor, Kel., Kab. Banyumas</p>	<p>SMP NEGERI 2 PATIKRAJA Jln. Balai Desa Kedungwuluh Lor, Kel., Kab. Banyumas</p> <p>SMP NEGERI 2 SATU ATAP PATIMUAN Jl. Citarum No. 132, Kel., Kab. Cilacap</p> <p>SMP NEGERI 2 SATU ATAP PATIMUAN Jl. Citarum No. 132, Kel., Kab. Cilacap</p> <p>SMP NEGERI 2 SATU ATAP PATIMUAN Jl. Citarum No. 132, Kel., Kab. Cilacap</p>
---	---

8 dari 7 Sekolah

Hal 1 dari 1

- ✓ Status Domisili (Dalam Provinsi/Luar Provinsi) (terisi otomatis)
- ✓ No HP orang tua
- ✓ Tanggal Cetak/Dikeluarkannya KK atau Surat Ket. Domisili (caranya: klik di simbol kalender lalu pilih tanggal keluarnya KK atau Surat Ket Domisili)
- ✓ Status Domisili Siswa (Sesuai KK/Tidak Sesuai KK) (terisi otomatis)
- ✓ Anak Tenaga Kesehatan Covid-19 --> HARUS DIKLIK DAN DIPILIH SALAH SATU, PILIH BUKAN ANAK NAKES KALAU BUKAN ANAK TENAGA KESEHATAN
- ✓ No KK/SKD/SKP/Emis/Surat Keterangan Panti Asuhan (terisi otomatis)
- ✓ Status Siswa Miskin(Siswa Miskin atau Bukan Siswa Miskin) --> HARUS DIKLIK DAN DIPILIH SALAH SATU

- ✓ Status Siswa Pindahan (Pindahan Ortu atau Bukan Pindahan Ortu) --> HARUS DIKLIK DAN DIPILIH SALAH SATU
- ✓ Nilai Rapor Bahasa Indonesia (Rata-rata semester 1 sampai 5) --> TANDA KOMA HARUS DITULIS TITIK (Contoh: 6.50)
- ✓ Nilai Rapor Matematika (Rata-rata semester 1 sampai 5) --> TANDA KOMA HARUS DITULIS TITIK (Contoh: 6.50)
- ✓ Nilai Rapor Bahasa Inggris (Rata-rata semester 1 sampai 5) --> TANDA KOMA HARUS DITULIS TITIK (Contoh: 6.50)
- ✓ Nilai Rapor IPA (Rata-rata semester 1 sampai 5) --> TANDA KOMA HARUS DITULIS TITIK (Contoh: 6.50)
- ✓ Nilai Kejuaraan --> HARUS DIKLIK, DAN PILIH PRESTASI TERTINGGI ATAU PILIH TIDAK MEMILIKI PRESTASI KEJUARAAN

Jika sudah benar, klik 'Lanjutkan'

The screenshot shows a three-column registration form. The first column contains personal details like phone number, date of birth, and family information. The second column is for academic reports (Rapor) in Indonesian, Math, English, and IPA, with fields for scores and decimal separators. The third column is for sports achievements (Nilai Kejuaraan) across five categories, each with a dropdown menu to select a level or 'Tidak Memiliki Nilai Kejuaraan'. At the bottom right, there are buttons for 'batal', 'sebelumnya', and 'Lanjutkan'.

4. Jika Anda sudah yakin data yang Anda isikan benar, centang 'Setuju dengan data di atas'. Klik 'Cetak bukti ajuan akun'. Simpan dalam bentuk pdf file registrasi akun/ajuan akun di HP atau di flashdisk. File bisa dicetak/diprint di printer (di tempat fotokopi di warnet). Catat nomor peserta dan token. Jangan sampai hilang.

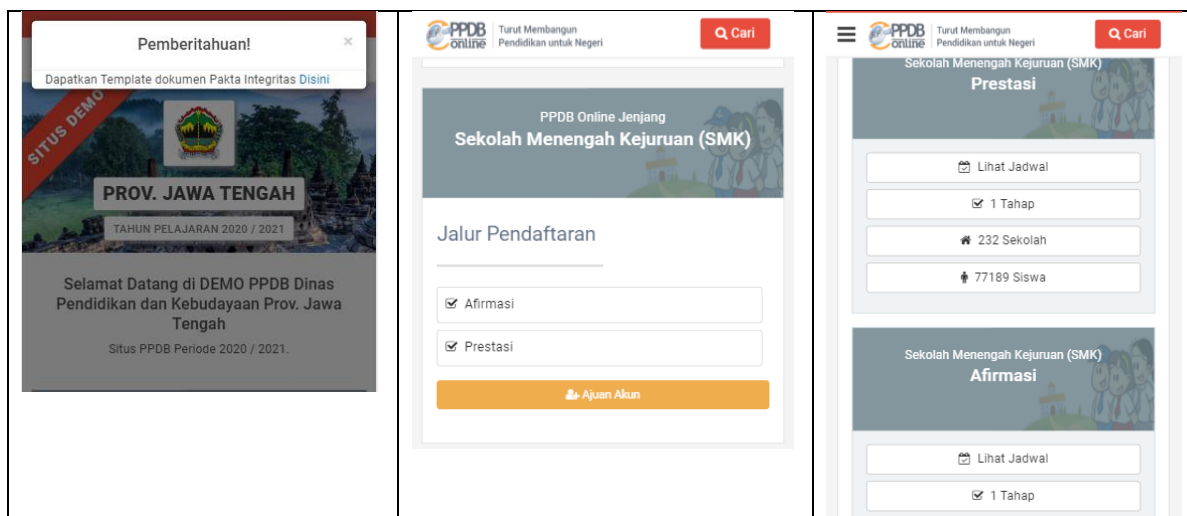
This screenshot shows the final steps of the registration process. On the left, a confirmation box asks the user to agree with the terms and conditions, with a 'Setuju dengan pernyataan di atas' checkbox and 'batal', 'sebelumnya', and 'Lanjutkan' buttons. The middle section displays the participant's data (Nama Peserta, Nomor Peserta, Kode Verifikasi) and a warning to print the registration proof. Below this is a 'Cetak Bukti Ajuan Akun' button. On the right, a print settings panel allows the user to choose the destination (Save as PDF), pages (All), and layout (Portrait). The far right shows a preview of the printed registration proof, which includes a header with the school name, a table with participant details, and a footer with the school's address and contact information.

Bagaimana cara aktivasi akun (pemilihan sekolah dan jurusan)?

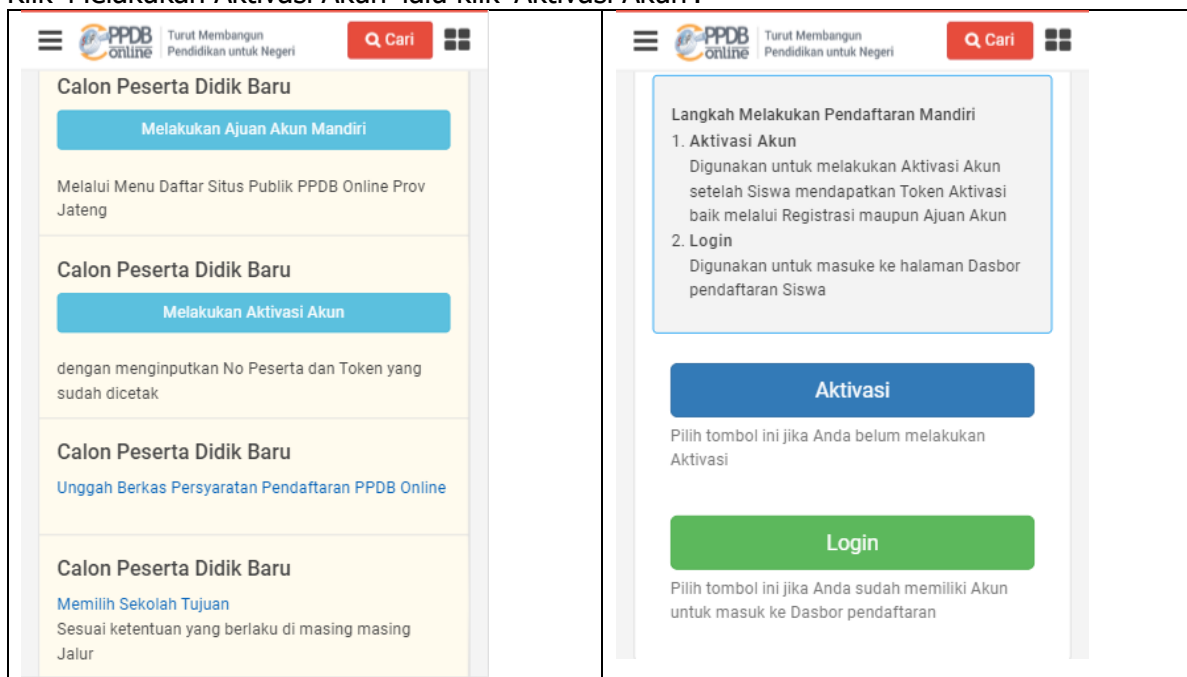
Jawab:

Prosedurnya adalah:

1. Dengan PC/laptop/HP yang terkoneksi internet, gunakan Chrome/browser yang ada, masuk website <https://ppdb.jatengprov.go.id/> lalu klik 'x' pada pemberitahuan download template pakta integritas. Pada bagian PPDB SMK, klik tulisan 'Sekolah Menengah Kejuruan (SMK)'. Klik pada tulisan 'Prestasi' atau 'Afirmasi' sesuai jalur yang ditempuh.



2. Klik 'Melakukan Aktivasi Akun' lalu klik 'Aktivasi Akun'.



3. Isikan:

- ✓ Nomor peserta: diisi nomor peserta yang didapat dari cetak registrasi akun
- ✓ Token: diisi token yang didapat dari cetak registrasi akun
- ✓ Email: diisi email (kalau punya), kalau tidak punya email, boleh dikosongkan. Tapi jika Anda tidak mengisi email, maka Anda tidak boleh lupa password PPDB.

- ✓ Isikan password yang diinginkan untuk akun. Minimal terdiri 8 karakter. Pakai kata yang mudah diingat! Catat password Anda. JANGAN SAMPAI LUPA! Jika lupa, Anda tidak bisa mengecek perkembangan PPDB. Setelah selesai, klik 'Aktivasi Akun'.

4. Upload scan (file PDF) atau foto dari:

- ✓ Pakta Integritas/Surat Pernyataan Integritas dan Kesehatan' yang sudah diisi, diberi materai, dan ditandatangani.
- ✓ Surat keterangan nilai rapor dari SMP.
- ✓ Untuk jalur prestasi: jika Anda punya piagam juara, upload piagam-piagam tersebut. Jika tidak punya, langsung klik 'Kembali ke Beranda'.
- ✓ Untuk jalur afirmasi: upload surat/kartu yang berkaitan dengan jalur afirmasi Anda, lalu klik 'Kembali ke Beranda'.

5. Klik 'Pilih Sekolah' kemudian isikan pilihan dalam obyek Pemeriksaan Kesehatan:
- ✓ Buta warna : pilih 'Tidak' jika tidak buta warna
 - ✓ Gangguan pendengaran : pilih 'Tidak' jika tidak punya gangguan pendengaran
 - ✓ Gangguan mulut dan gigi : pilih 'Tidak' jika tidak punya gangguan mulut dan gigi
- Setelah selesai, klik 'Lanjutkan'.

6. Klik 'Pilih/Tambah Sekolah'

PPDB online Turut Membangun Pendidikan untuk Negeri

Nilai Peserta Pili Sekolah Cek Ulang Selesai

INFO SISWA

NAMA SISWA M. NAUFAL VIDYATAMA

SEKOLAH SMP NEGERI 2 PATI

+ Pilih / Tambah Sekolah

Informasi! Anda dapat memilih maksimal 3 Pilihan Sekolah/Peminatan/Kompetensi

batal , sebelumnya atau Lanjutkan

7. Ketikkan 'SMKN 2 Pati' dalam daftar pencarian, lalu klik 'SMKN 2 Pati' jika sudah ditemukan.

PPDB online Turut Membangun Pendidikan untuk Negeri

Informasi! Anda dapat memilih maksimal 3 Pilihan Sekolah/Peminatan/Kompetensi

SMKN 2 Pati Cari

SMKN 2 PATI KAB. PATI
JL GEMBONG KM 4
RENDOLE KOTAK
POS 5 PATI 59163,
kel.MUKTIHARJO,
kec.MARGOREJO,
Kab. Pati

1 dari 1 Sekolah Hal 1 dari 1

batal , sebelumnya atau Lanjutkan

Setelah selesai, klik 'Lanjutkan'.

8. Pilih kompetensi keahlian/jurusan yang diinginkan sebagai pilihan 1 dan klik 'Simpan'.

9. Untuk melakukan penambahan jurusan pilihan 2 dan 3, lakukan berulang-ulang dari langkah ke-6 (Pilih/Tambah Sekolah), hingga maksimal 3 jurusan yang berbeda dan maksimal 2 SMK yang berbeda.

10. Jika ingin mengubah pilihan SMK jika semua sekolah pilihan dan jurusan pilihan sudah tercantum dalam pilihan 1, 2, dan 3, untuk menghapus pilihan, klik 'x' dan pilih sekolah dan jurusan lagi dari langkah ke-10.
11. Setelah yakin dengan pilihan, klik 'Saya setuju dengan pernyataan di atas' dan 'Lanjutkan'. Klik 'Cetak Bukti Pendaftaran'. Simpan file bukti pendaftaran di HP/flashdisk.

PPDB

online

Turut Membangun Pendidikan untuk Negeri

Cari

PILIHAN SEKOLAH

PILIHAN KE-1

SMKN 2 PATI KAB. PATI

Kompetensi : Teknik Audio-Video

PILIHAN KE-2

SMKN 2 PATI KAB. PATI

Kompetensi : Teknik Otomasi Industri

PILIHAN KE-3

SMKN 1 PATI KAB. PATI

Kompetensi : Bisnis Daring dan Pemasaran

Saya orang tua/wali calon peserta didik baru yang tercantum di atas, menyatakan bahwa pilihan Sekolah adalah benar, dan bersedia mengikuti proses PPDB SMK Prestasi di Prov. Jawa Tengah Tahun Pelajaran 2020/2021 secara sadar dan mematuhi semua aturan yang berlaku dengan segala konsekuensinya. Apabila di kemudian hari, ditemukan data yang tidak sesuai, Saya bersedia dibatalkan sebagai peserta seleksi PPDB.

☒ Setuju dengan pernyataan di atas

batal, sebelumnya atau Lanjutkan

PPDB

online

Turut Membangun Pendidikan untuk Negeri

Cari

Terima Kasih! Proses Pendaftaran Anda sudah selesai, silakan melakukan Cetak sebagai Tanda Bukti pendaftaran Anda.

DATA PESERTA

NAMA PESERTA	M. NAUFAL VIDYATAMA
NOMOR PESERTA	8400005842
NOMOR PENDAFTARAN	48312401090078

Perhatian! Anda WAJIB melakukan Cetak (Print Out) TANDA BUKTI PENDAFTARAN di bawah ini.

Cetak Bukti Pendaftaran

Tutup

Print

2 pages

Destination

Save as PDF

Pages

All

Layout

Portrait

More settings

Save

Cancel

12. Cetak/print bukti pendaftaran tersebut di tempat fotokopi atau warnet, lalu tanda tangani. Bukti pendaftaran diperlukan untuk daftar ulang.

[illegible]

Ada 2 (cara):

Cara pertama: mengecek ranking pendaftar individual

1. Dengan PC/laptop/HP yang terkoneksi internet, gunakan Chrome/browser yang ada, masuk website <https://ppdb.jatengprov.go.id/> lalu klik 'x' pada pemberitahuan download template pakta integritas. Setelah itu, klik icon 'Cari' dan masukkan nomor pendaftaran dan klik icon kaca pembesar.

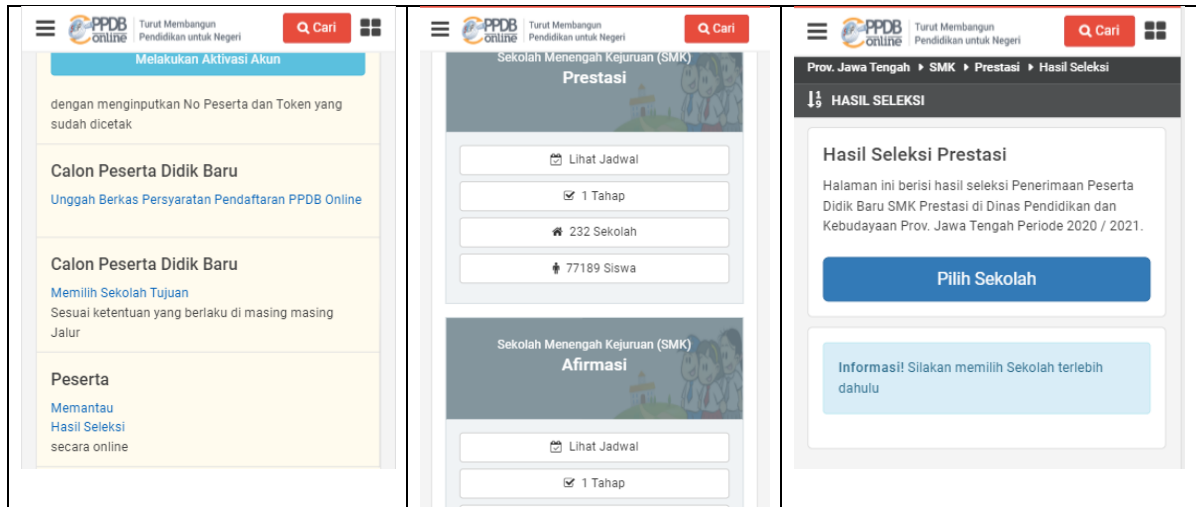


2. Status pendaftaran dapat dilihat.

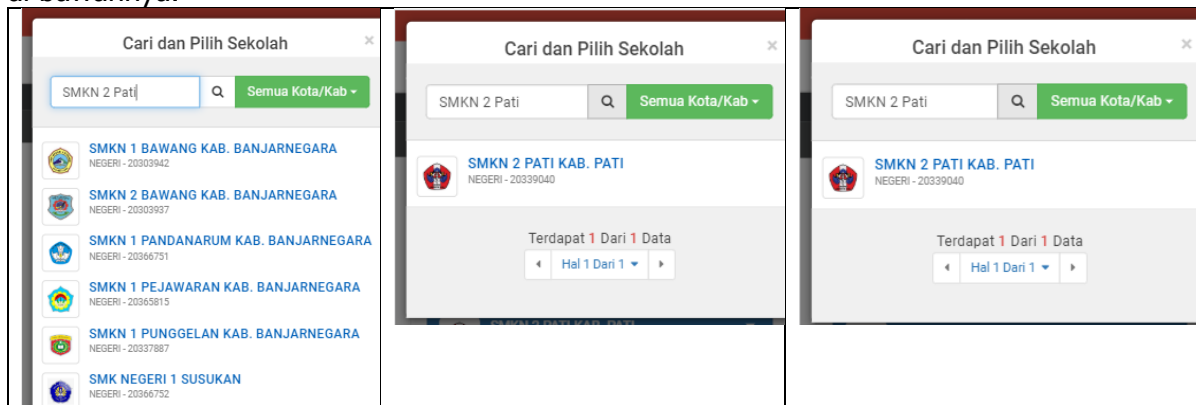
BIODATA SISWA	
NOMOR PESERTA	8400005842
NISN	0033095712
NAMA SISWA	M. NAUFAL VIDYATAMA
JENIS KELAMIN	Laki-laki
TEMPAT, TANGGAL LAHIR	PATI, ** *****
ALAMAT	Kec. MARGOREJO, Kab. Pati, Jawa Tengah
JENJANG LULUSAN	Sekolah Menengah Pertama
WAKTU PRADAFTAR	13 Juni 2020 pk. 06:18:53 WIB
DATA AJUAN PRADAFTAR - 13 JUNI 2020 PK. 06:18:53 WIB	
WAKTU AJUAN	13 Juni 2020 pk. 06:18:53 WIB
STATUS	-

Cara kedua: untuk melihat semua pendaftar dan rankingnya di suatu kompetensi keahlian/jurusan:

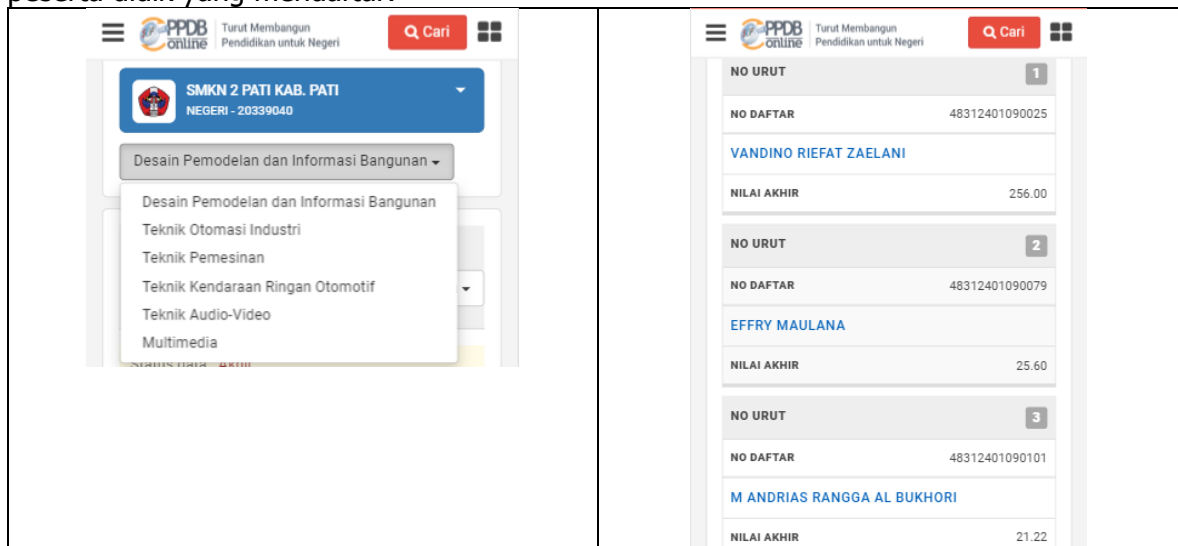
1. Dengan PC/laptop/HP yang terkoneksi internet, gunakan Chrome/browser yang ada, masuk website <https://ppdb.jatengprov.go.id/>. Klik 'x' pada pemberitahuan download template pakta integritas. Pada bagian PPDB SMK, klik tulisan 'Sekolah Menengah Kejuruan (SMK)'. Klik pada tulisan 'Prestasi' atau 'Afirmasi' sesuai jalur yang ditempuh, klik 'Memantau Hasil Seleksi', lalu klik 'Pilih Sekolah'



2. Pada kotak pencarian isikan SMKN 2 Pati lalu klik icon kaca pembesar, dan klik SMKN 2 Pati di bawahnya.



3. Klik pilihan kompetensi keahlian/jurusan yang ingin dilihat keseluruhan ranking calon peserta didik yang mendaftar.

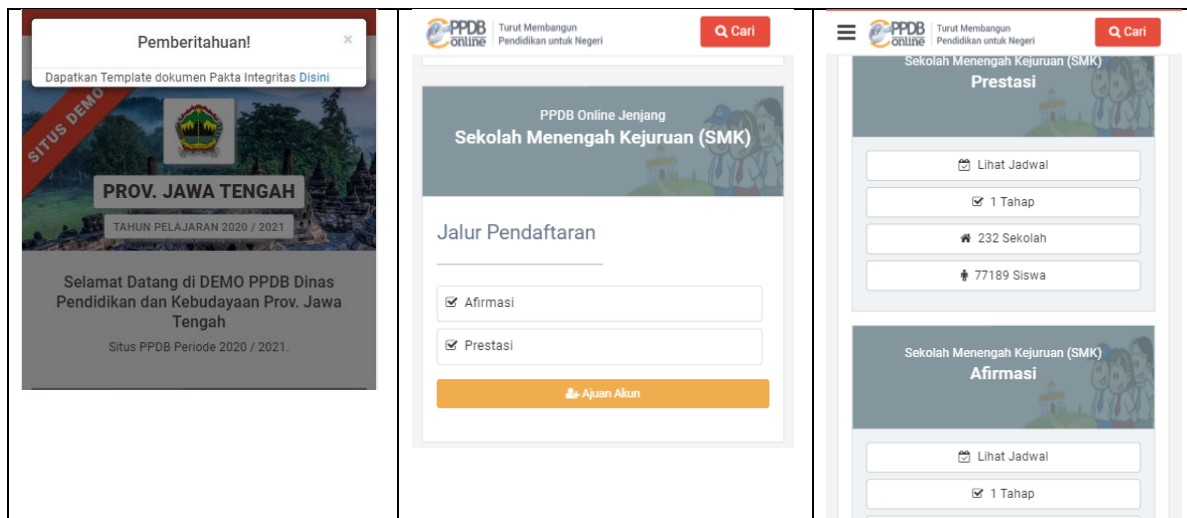


Bagaimana cara mengubah pilihan sekolah lain dan atau jurusan lain jika kita telah aktivasi/terlanjur pilih sekolah atau jurusan?

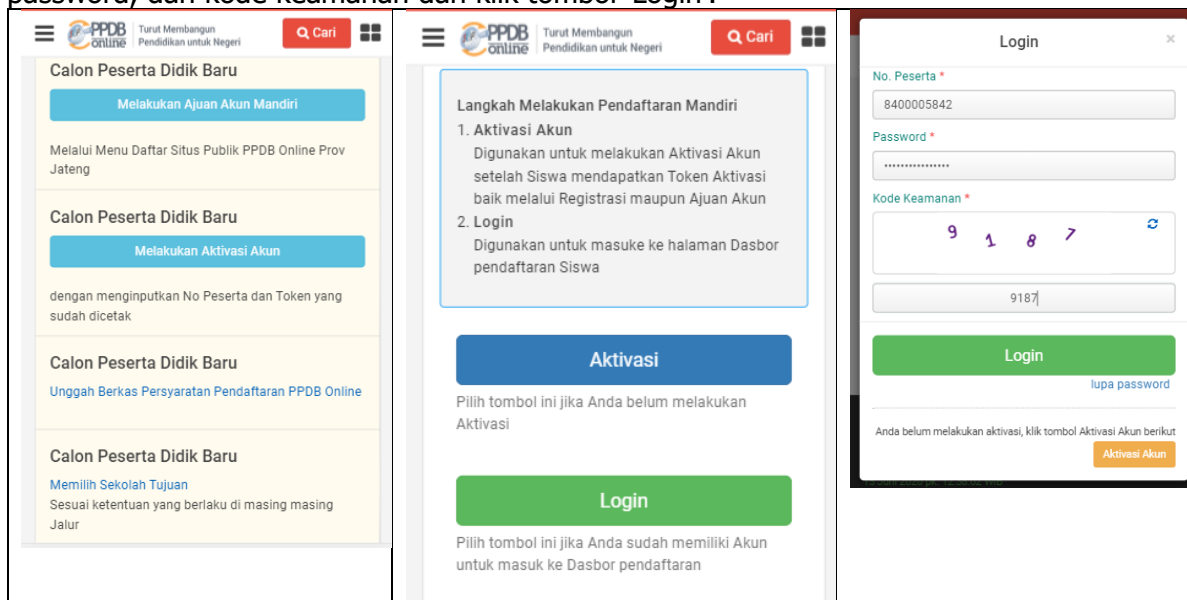
Jawab:

Prosedurnya adalah:

1. Dengan PC/laptop/HP yang terkoneksi internet, gunakan Chrome/browser yang ada, masuk website <https://ppdb.jatengprov.go.id/> lalu klik 'x' pada pemberitahuan download template pakta integritas. Pada bagian PPDB SMK, klik tulisan 'Sekolah Menengah Kejuruan (SMK)'. Klik pada tulisan 'Prestasi' atau 'Afirmasi' sesuai jalur yang ditempuh.



2. Klik 'Melakukan Aktivasi Akun' lalu klik 'Login'. Kemudian masukkan nomor peserta, password, dan kode keamanan dan klik tombol 'Login'.



3. Klik 'Ubah Pilihan'. Klik 'x' untuk menghapus pilihan SMK dan kompetensi/jurusan yang ingin dihapus. Klik 'Lanjutkan'

4. Klik 'Pilih/Tambah Sekolah'

5. Ketikkan 'SMKN 2 Pati' atau SMK lain dalam daftar pencarian, lalu klik 'SMKN 2 Pati' atau nama SMK jika sudah ditemukan. Setelah selesai, klik 'Lanjutkan'.

PPDB online
Turut Membangun Pendidikan untuk Negeri

Informasi! Anda dapat memilih maksimal 3 Pilihan Sekolah/Peminatan/Kompetensi

SMKN 2 Pati **Cari!**

SMKN 2 PATI KAB. PATI
 JL GEMBONG KM 4
 RENDOLE KOTAK
 POS 5 PATI 59163,
 kel.MUKTIHARJO,
 kec.MARGOREJO,
 Kab. Pati

1 dari 1 Sekolah **Hal 1 dari 1**

batal , sebelumnya atau **Lanjutkan**

6. Pilih kompetensi keahlian/jurusan yang ingin ditambahkan dan klik simpan.

Daftar Kompetensi SMKN 2 PATI KAB. PATI ✕

- ☐ Desain Pemodelan dan Informasi Bangunan
- ☒ Multimedia
- ☐ Teknik Audio-Video
- ☐ Teknik Kendaraan Ringan Otomotif
- ☐ Teknik Otomasi Industri
- ☐ Teknik Pemesinan

Simpan

7. Setelah yakin dengan perbaikan/ralat/revisi pilihan jurusan 1, 2, dan 3, klik 'Lanjutkan'.

1 **SMKN 2 PATI KAB. PATI** ✖
JL GEMBONG KM 4 RENDOLE KOTAK POS 5 PATI
59163, KEL.MUKTIHARJO, KEC.MARGOREJO, KAB.
PATI
✓ TEKNIK OTOMASI INDUSTRI

2 **SMKN 1 PATI KAB. PATI** ✖
JL. A. YANI NO. 2 PATI, KEL.WINONG, KEC.PATI,
KAB. PATI
✓ AKUNTANSI DAN KEUANGAN LEMBAGA

3 **SMKN 2 PATI KAB. PATI** ✖
JL GEMBONG KM 4 RENDOLE KOTAK POS 5 PATI
59163, KEL.MUKTIHARJO, KEC.MARGOREJO, KAB.
PATI
✓ MULTIMEDIA

8. Setelah yakin dengan pilihan, klik 'Saya setuju dengan pernyataan di atas' dan 'Lanjutkan'. Klik 'Cetak Bukti Pendaftaran'. Simpan file bukti pendaftaran di HP/flashdisk.

PILIHAN KE-1 **SMKN 2 PATI KAB. PATI**
Kompetensi : Teknik Otomasi Industri

PILIHAN KE-2 **SMKN 1 PATI KAB. PATI**
Kompetensi : Akuntansi dan Keuangan Lembaga

PILIHAN KE-3 **SMKN 2 PATI KAB. PATI**
Kompetensi : Multimedia

Saya orang tua/wali calon peserta didik baru yang tercantum di atas, menyatakan bahwa pilihan Sekolah adalah benar, dan bersedia mengikuti proses PPDB SMK Prestasi di Prov. Jawa Tengah Tahun Pelajaran 2020/2021 secara sadar dan mematuhi semua aturan yang berlaku dengan segala konsekuensinya. Apabila di kemudian hari, ditemukan data yang tidak sesuai, Saya bersedia dibatalkan sebagai peserta seleksi PPDB.

☒ Setuju dengan pernyataan di atas

batal , sebelumnya atau **Lanjutkan**

sudah selesai, silakan melakukan Cetak sebagai Tanda Bukti pendaftaran Anda.

DATA PESERTA

NAMA PESERTA	M. NAUFAL VIDYATAMA
NOMOR PESERTA	8400005842
NOMOR PENDAFTARAN	48312401090105

Perhatian! Anda WAJIB melakukan Cetak (Print Out) TANDA BUKTI PENDAFTARAN di bawah ini.

Cetak Bukti Pendaftaran

Tutup

Print 2 pages

Destination **Save as PDF**

Pages **All**

Layout **Portrait**

More settings

Save **Cancel**

9. Cetak/print bukti perbaikan/ralat/revisi pendaftaran tersebut di tempat fotokopi atau warnet, lalu tanda tangani. Bukti pendaftaran diperlukan untuk daftar ulang.

6/16/2020 Tenda Bukt Pendaftaran: 840005842 | M. NAUFAL VIDYATAMA

Penerimaan Peserta Didik Baru Online
Wilayah Prov. Jawa Tengah
Dinas Pendidikan dan Kebudayaan Prov. Jawa Tengah

Dokumen ini harus dibuktikan oleh
Dinas Pendidikan dan Kebudayaan
Prov. Jawa Tengah
melalui <https://jateng.demosiap-ppdb.com>

**TANDA BUKTI PENDAFTARAN
PENERIMAAN PESERTA DIDIK BARU**
Tahun Pelajaran 2020/2021

Lembar 1 dari 2

Info Pendaftaran

Nomor Pendaftaran	Jalur	Waktu
48312401090105	Prestasi	16 Juni 2020 pk. 13:30-44 WIB WIB

Biografi Siswa

Nomor Peserta	8400005842	Nama Lengkap	M. NAUFAL VIDYATAMA
Kelamin	Laki-laki	Tempat & Tgl. Lahir	PATI, 25 Februari 2003
Alamat	DK RENDOLE RT/RW 3/1, Kel. MUKTHARJO, Kec. MARGOREJO, Kab. Pati, Jawa Tengah		
Jenis Lulusan	Reguler	Asal Sekolah	SMP NEGERI 2 PATI
Tahun Lulus	2019		

Data Nilai Siswa

Status Domisili Siswa	Anak Tenaga Kesehatan Penanganan Langsung Covid-19	Status Siswa Miskin	Status Siswa Perpindahan
Sesuai KK (Kartu Keluarga)	Bukan Anak Nakes Penanganan Covid-19	Bukan Siswa Miskin	Bukan Siswa Perpindahan
Rapor Indonesia	Rapor Matematika	Rapor Inggris	Rapor IPA
7.50	6.50	5.00	5.00
Nilai Kejuruan 1	Nilai Akreditasi Sekolah		
0.000	0.000		
Nilai Mandiri Nilai Kejuruan			
0.00			

NA (Nilai Akhir) didapat dari perhitungan yang telah diatur di Dasar & Cara Seleksi di situs PPDB Online Prov. Jawa Tengah.

Prov. Jawa Tengah, 16 Jun 2020

Siswa terdaftar.

M. NAUFAL VIDYATAMA

Pada hasil seleksi PPDB M. NAUFAL VIDYATAMA melalui Website <https://jateng.demosiap-ppdb.com> atau SMS setiap saat, dapat mengikuti PPDB secara Nomor Pendaftaran ke 98188 (Operator Followme, Indosat, XL, Asri)

6/16/2020 Tenda Bukt Pendaftaran: 840005842 | M. NAUFAL VIDYATAMA

Penerimaan Peserta Didik Baru Online
Wilayah Prov. Jawa Tengah
Dinas Pendidikan dan Kebudayaan Prov. Jawa Tengah

Dokumen ini harus dibuktikan oleh
Dinas Pendidikan dan Kebudayaan
Prov. Jawa Tengah
melalui <https://jateng.demosiap-ppdb.com>

**TANDA BUKTI PENDAFTARAN
PENERIMAAN PESERTA DIDIK BARU**
Tahun Pelajaran 2020/2021

Lembar 2 dari 2

Info Pendaftaran

Nomor Pendaftaran	Jalur	Waktu
48312401090105	Prestasi	16 Juni 2020 pk. 13:30-44 WIB WIB

Data Dukcapil

Nama Siswa	M. NAUFAL VIDYATAMA	NK	3318122502030065
Nomor KK	3318121807054380	Kelamin	Laki-laki
Tempat & Tgl. Lahir	PATI, 25 Februari 2003	Alamat	DK RENDOLE RT/RW 3/1, Kel. MUKTHARJO, Kec. MARGOREJO, Kab. Pati, Jawa Tengah

Data Tambahan

No. BK / Surat Tugas Orang Tua	Nama Instansi & Alamat	No. KK / No. SKD / No. SKP/EMIS / No. Buket Partisipasi
		3318121807054380
No. Surat Keterangan Anak Tenaga Kesehatan Penanganan Covid-19	Status domisili	Pekerjaan Orang Tua
	Dalam Provinsi	
No. HPI Telepon Siswa Orang Tua Yang Bisa Dihubungi	No. BTK/PPKH/Kartu Miskin Daerah	Tanggal Dikeluarkan Kartu Keluarga / Tanggal Masa Tenggat Domisili sesuai SKD
085640790485		11 November 2011

Daftar Pilihan Sekolah

1. SMKN 2 PATI KAB. PATI, Teknik Otomasi Industri
2. SMKN 1 PATI KAB. PATI, Akuntansi dan Keuangan Lembaga
3. SMKN 2 PATI KAB. PATI, Multimedia

PERINGATAN ! Siswa yang diterima namun TIDAK DAFTAR ULANG sesuai jadwal yang ditentukan, dianggap MENYUNDIRKAN DIRI

Prov. Jawa Tengah, 16 Jun 2020

Siswa terdaftar.

M. NAUFAL VIDYATAMA

Pada hasil seleksi PPDB M. NAUFAL VIDYATAMA melalui Website <https://jateng.demosiap-ppdb.com> atau SMS setiap saat, dapat mengikuti PPDB secara Nomor Pendaftaran ke 98188 (Operator Followme, Indosat, XL, Asri)

Bagaimana cara pindah dari SMK ke SMA jika sudah terlanjur memilih jurusan/kompetensi di SMK?

Jawab:

Prosedurnya adalah:

Harus membatalkan/mencabut dari jenjang SMK dulu, lalu buatajuan akun baru lagi di jenjang SMA.

Cara membatalkan/mencabut dari jenjang SMK:

1. Dengan PC/laptop/HP yang terkoneksi internet, gunakan Chrome/browser yang ada, masuk website <https://ppdb.jatengprov.go.id/> lalu klik 'x' pada pemberitahuan download template pakta integritas. Pada bagian PPDB SMK, klik tulisan 'Sekolah Menengah Kejuruan (SMK)'. Klik pada tulisan 'Prestasi' atau 'Afiriasi' sesuai jalur yang ditempuh.

Pemberitahuan!

Dapatkan Template dokumen Pakta Integritas Disini

PROV. JAWA TENGAH

TAHUN PELAJARAN 2020 / 2021

Selamat Datang di DEMO PPDB Dinas Pendidikan dan Kebudayaan Prov. Jawa Tengah

Situs PPDB Periode 2020 / 2021.

PPDB Online Jenjang Sekolah Menengah Kejuruan (SMK)

Jalur Pendaftaran

☒ Afiriasi

☒ Prestasi

Ajukan Akun

Sekolah Menengah Kejuruan (SMK) Prestasi

Lihat Jadwal

1 Tahap

232 Sekolah

77189 Siswa

Sekolah Menengah Kejuruan (SMK) Afiriasi

Lihat Jadwal

1 Tahap

2. Klik 'Melakukan Aktivasi Akun' lalu klik 'Login'. Kemudian masukkan nomor peserta, password, dan kode keamanan dan klik tombol 'Login'.

The first screenshot shows the 'Calon Peserta Didik Baru' menu with options like 'Melakukan Ajuan Akun Mandiri', 'Melakukan Aktivasi Akun', and 'Unggah Berkas Persyaratan Pendaftaran PPDB Online'. The second screenshot shows the 'Langkah Melakukan Pendaftaran Mandiri' section with 'Aktivasi' and 'Login' buttons. The third screenshot shows the 'Login' form with fields for 'No. Peserta', 'Password', and 'Kode Keamanan', and a 'Login' button.

3. Klik 'Menu Lainnya' dan klik 'Batalkan Pendaftaran' untuk mengganti jenjang sekolah (SMK ke SMA atau sebaliknya). Masukkan 'Password' dan klik konfirmasi pembatalan setelahnya (klik 'Ok').

The first screenshot shows the 'Menu Lainnya' dropdown with 'Batalkan Pendaftaran' selected. The second screenshot shows the 'Batal Pendaftaran' form with a 'Password' field and 'batal' or 'Lanjut' buttons. The third screenshot shows the 'Konfirmasi' form with a confirmation message and 'Cancel' or 'OK' buttons.

Bagaimana cara mengecek di mana saya diterima?

Jawab:

Langkahnya sama seperti pengecekan peringkat/ranking pendaftar.

Kapan daftar ulang di SMKN 2 Pati?

Jawab:

Tanggal 1-8 Juli 2020 (info selanjutnya menyusul)

Apa saja yang harus dipersiapkan dan dibawa saat daftar ulang?

Jawab:

Untuk semua pendaftar:

1. Pakta Integritas dan Kesehatan (yang diberi materai dan ditandatangani)
2. Bukti Pendaftaran Asli (yang diprint dan ditandatangani)
3. Ijazah/Surat Keterangan Lulus SMP/ sederajat
4. Surat Keterangan Nilai Rapor SMP/ sederajat semester 1-5
5. Fotokopi Akte Kelahiran (menunjukkan aslinya)
6. Fotokopi Kartu Keluarga/KK (menunjukkan aslinya) atau Surat Keterangan Domisili (SKD) dari instansi berwenang (RT/RW, Desa, atau Kantor Kependudukan dan Catatan Sipil)

Untuk jalur prestasi:

Fotokopi Piagam Prestasi (yang tertinggi yang dipunyai, menunjukkan aslinya) jika ada

Untuk jalur afirmasi, membawa item berikut ini sesuai yang diisikan di website:

- ✓ Fotokopi Surat Keterangan Anak Tenaga Kesehatan Penanganan Covid-19
- ✓ Fotokopi Kartu KIP, PKH, atau Surat Keterangan lain dari Pemda (menunjukkan aslinya), atau Surat Keterangan dari panti asuhan

Bagaimana kriteria pendaftar yang langsung diterima melalui jalur prestasi?**Jawab:**

Yang langsung diterima untuk jalur prestasi:

Juara 1, 2, dan 3 tingkat internasional dan juara 1 tingkat nasional untuk kejuaraan berjenjang dalam mata lomba yang ditentukan.

Apa saja jenis lomba/kejuaraan yang diperhitungkan?**Jawab:**

Jenis kejuaraan tingkat nasional:

- 1) Olimpiade Sains Nasional (OSN/KSN)
- 2) Olimpiade Olahraga Siswa Nasional (O2SN)
- 3) Festival dan Lomba Seni Siswa Nasional (FLSN)
- 4) Gala Siswa Indonesia
- 5) Olimpiade Literasi Siswa Nasional (OLSN)
- 6) Olimpiade Penelitian Siswa Nasional (OPSI)
- 7) Lomba Cipta Seni Pelajar Nasional
- 8) Kuis Ki Hajar
- 9) Pekan Olahraga Pelajar Daerah (POPDA)
- 10) Pekan Olahraga Pelajar Nasional (POPNAS)
- 11) Pekan Olahraga dan Seni Antar Pondok Pesantren Daerah (POSPEDA)
- 12) Pekan Olahraga dan Seni Antar Pondok Pesantren Nasional (POSPENAS)
- 13) Pekan Olahraga Daerah (POPDA)
- 14) Pekan Olahraga Provinsi (PORPROV)
- 15) Kejuaraan Nasional Pra-PON
- 16) Pekan Olahraga Nasional (PON)
- 17) Pekan Olahraga Paralimpik Pelajar Daerah (PEPARPEDA)
- 18) Pekan Olahraga Paralimpik Pelajar Nasional (PEPARPENAS)
- 19) Pekan Olahraga Pelajar Daerah - Special Olympic Indonesia (POPDA-SOINA)
- 20) Pekan Olahraga Pelajar Nasional - Special Olympic Indonesia (POPDA-SOINA)
- 21) Lomba Mata Pelajaran Pendidikan Agama Islam dan Seni Islami (MAPST)

- 22) MTQ Pelajar
- 23) Kompetisi Sains Madrasah (KSM)
- 24) Kompetisi Robotik Madrasah
- 25) Pekan Keterampilan dan Seni Pendidikan Agama Islam (PENTAS PAI)
- 26) Lomba Tingkat (LT) Pramuka Penggalang

Jenis kejuaraan tingkat internasional:

- 1) International Mathematics and Science Olympiad (IMSO)
- 2) International Olympiad In Informatics (IOI)
- 3) International Teenagers Mathematics Olympiad (ITMO)
- 4) International Physics Olympiad (IPhO)
- 5) International Chemistry Olympiad (IChO)
- 6) International Biology Olympiad (IBO)
- 7) International Geography Olympiad (IGeO)
- 8) ASEAN Skill Competition (ASC)
- 9) ASEAN School Games
- 10) International Chemistry Olympiad (IChO)
- 11) International Biology Olympiad (IBO)
- 12) International Olympiad on Astronomy and Astrophysics (IOAA)
- 13) International Olympiad in Informatics (IOI)
- 14) The Asia Pasific Informatic Olympiad (APIO)

Bagaimana penghitungan Nilai Akhir (NA)?

Jawab:

$NA = (\text{Nilai Rapor} \times \text{Nilai Akreditasi}) + \text{Nilai Kejuaraan}$

Apakah saya perlu melampirkan surat keterangan sehat dari dokter?

Jawab:

Tidak wajib. Yang wajib adalah pakta integritas yang jadi satu dengan keterangan sehat. Tapi jika ada, surat keterangan sehat dari dokter pemerintah (Puskesmas/Pusdokkes/RS) bisa dilampirkan saat daftar ulang.

Bagaimana jika saya belum cetak token saat ajuan akun?

Jawab:

Token bisa dicetak ulang dengan cara:

- 1. Masuk <https://www.ppdb.jatengprov.go.id>
- 2. Klik tulisan Sekolah Menengah Kejuruan
- 3. Klik 'Cetak ajuan akun'
- 4. Masukkan NISN, tanggal lahir, kode keamanan.

Bagaimana jika KK atau NIK saya dinyatakan belum tinggal selama setahun atau lebih di Jawa Tengah?

Jawab:

Apabila KK atau NIK Anda dinyatakan belum tinggal selama setahun di Jawa Tengah, maka Anda bisa minta Surat Keterangan Domisili (SKD) dari RT/RW yang menyatakan bahwa pendaftar sudah tinggal selama setahun atau lebih di Jawa Tengah.