

Anexa 1  
la Contractul cu nr. \_\_\_\_ din \_\_\_\_\_.2018

**CAIET DE SARCINI  
PENTRU SITE-UL WEB BLACKFRIDAYTOPUP.COM**

## SECȚIUNEA 1: Informații generale

- 1.1. BLACKFRIDAYTOPUP.com, în continuare "site", este un magazin online cu vânzare de produse prin licitații.
- 1.2. Participanții plasează oferte de preț în următoarele moduri:
  - a) GRATUIT – prin posta tradițională;
  - b) CONTRA COST – înregistrare electronică prin intermediul site-ului.
- 1.3. Licitațiile se desfășoară în regim secret - participanții nu cunosc ofertele plasate până la finalizarea licitației. După finalizare, informația cu privire la ofertele plasate este făcută publică.
- 1.4. Licitațiile se desfășoară în baza unor reguli speciale:
  - a) Licitații de tip 1: oferta câștigătoare este oferta cea mai mică care NU se repetă. În cazul în care nu există o ofertă unică, oferta câștigătoare va fi desemnată oferta cea mai mică care a fost înregistrată prima;
  - b) Licitații de tip 2: oferta câștigătoare este oferta cea mai mare. În cazul în care sunt mai multe oferte identice (cele mai mari), câștigătoare va fi declarată oferta care a fost înregistrată prima.
- 1.5. În cazul în care câștigătorul licitației nu cumpără produsul de pe site în termen de 48 de ore din momentul declarării câștigului, următoarea ofertă din clasamentul ofertelor plasate conform regulilor de desfășurare a licitației este declarată ca ofertă câștigătoare.

## SECȚIUNEA 2: Cerințe generale

- 2.1. Responsive web design.
- 2.2. SEO friendly design & programare.
- 2.3. Versiuni ale sitului în limbile Română, Rusă și Engleză.
- 2.4. Generare de ID-uri de cont pentru clientii care se înregistrează:
  - a) Formatul ID-ului : număr compus din 12 cifre.
  - b) Generarea ID-urilor în ordinea consecutivă.
- 2.5. Generare de coduri de identificare a licitațiilor:
  - a) Formatul codului: (UL – licitația cu cel mai mic UNIC preț, B – licitația cu prețul cel mai mare)(număr). Exemplu: UL12
  - b) Generarea codurilor în ordinea consecutivă.
- 2.6. Portofel electronic al clientului pe site – cont virtual ce duce evidenta tranzacțiilor banesti efectuate de catre client.
- 2.7. Integrare cu sistemul de achitări prin terminale de plată (clientul suplinește portofelul electronic de pe site în baza ID-ului de cont).
- 2.8. Integrare cu sistemul de achitări "Internet Banking" de la VictoriaBank și cu sistemul de achitări de la ghișeele de la VictoriaBank (clientul suplinește portofelul electronic de pe site în baza ID-ului de cont).
- 2.9. Integrare cu poșta electronică:
  - a) La înregistrare, pe adresa de e-mail indicat de client, se trimite automat un mesaj informativ cu un link de activare care trebuie accesat în decurs de 48 ore, altminteri, înregistrarea este anulată. Linkul accesat, îi deschide clientului pagina dedicată de schimbare a parolei din "CONTUL MEU".
  - b) În cazul accesării opțiunii de recuperare a parolei, clientului îi este trimis, pe adresa de e-mail indicată, un mesaj cu un link de recuperare a parolei, care este valabil 48 ore. La accesarea linkului de recuperare a parolei, clientul este redirecționat către pagina dedicată de schimbare a parolei din "CONTUL MEU" unde i se va afișa parola curentă.

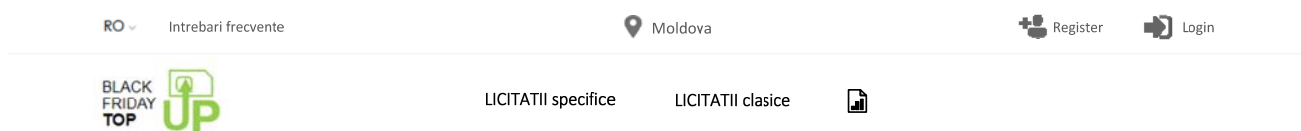
- c) La returnarea costului de achiziție (prin consola administrativă) se va transmite un mesaj informativ prin e-mail.
  - d) La expirarea termenului de înregistrare a ofertei prin poșta tradițională, se va expedia un mesaj informativ prin e-mail.
- 2.10. Securizarea proceselor de creare a conturilor și de logare prin tehnologia „CAPTCHA” sau alte mijloace optime în vederea prevenirii abuzurilor cauzate de activitatea sistemelor automatizate (boti).
- 2.11. Design modern (best practices) de tip minimalist cu respectarea culorilor corporative.
- 2.12. Designul zonelor grafice pentru pagina de START. Designul machetei logoului (vector). Design machete vector pentru 5 e-vouchere (diferența constă în cifră și culori).
- 2.13. Crearea unui backup pentru baza de date (restabilirea datelor).

### Secțiunea 3: Funcționalități – partea vizibilă

Reprezentările grafice din secțiunea dată reprezintă un reper care poate fi ajustat (în urma coordonării cu Beneficiarul) în corespundere cu cerințele expuse în Secțiunea 2.

#### 3.1. Zona Header

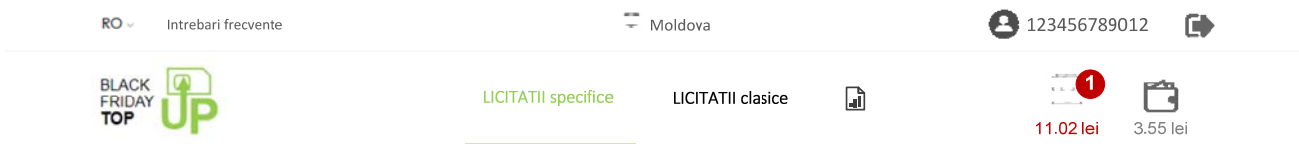
- a) Zona Header – cind utilizatorul **NU** este logat:



#### Componente:

1. Afisarea versiunii sitului (se afiseaza denumirea tarii).
2. Buton de tip „drop down list” de selectare a limbii (default = limba română, adițional = rusă, engleză).
3. Buton „Login” (la accesarea butonului, utilizatorului i se afișează boxul de tip pop-up de logare).
4. Buton „Register” (la accesarea butonului, utilizatorului i se afișează boxul de tip pop-up de înregistrare a unui cont).
5. Logoul sitului (la accesarea logoului, utilizatorul este direcționat către pagina de start).
6. Buton „LICITATII specifice” (la accesarea butonului, utilizatorului i se afișează pagina dedicată licitațiilor respective)
7. Buton „LICITATII clasice” (la accesarea butonului, utilizatorului i se afișează pagina dedicată licitațiilor respective)
8. Butonul – arhiva rezultatelor licitațiilor (la accesarea butonului, utilizatorului i se afișează pagina dedicată rezultatelor licitațiilor încheiate în ultimele 7 zile)
9. Butoanele din p. 6, 7 și 8 se evidențiază prin culoare după ce sunt accesate.

b) Zona Header – cind utilizatorul **ESTE** logat:



**Componente:**

1. Butonul "Ieșire" (la accesarea butonului – se afișează zona Header din punctul 3.1.a))
2. Afișarea ID-ului clientului cu un icon în partea stîngă a codului.
3. Zona de afișare a informației privind conținutul portofelului electronic (cîți Lei, cu bănuți, sunt la moment în portofelul electronic al utilizatorului). În partea de sus a cifrelor se află un icon corespunzător portofelului electronic. La accesarea zonei, utilizatorul este direcționat către pagina Coșului de cumpărături din "CONTUL MEU".
4. Zona de afișare a informației privind conținutul Coșului de cumpărături a utilizatorului. Se afișează numărul de produse în Coș și suma totală de achiziție. În partea de sus a cifrelor se află un icon corespunzător coșului de cumpărături. La accesarea zonei, utilizatorul este direcționat către pagina Coșului de cumpărături din "CONTUL MEU".
5. Funcționalitățile prevăzute în punctul 3.1.a).

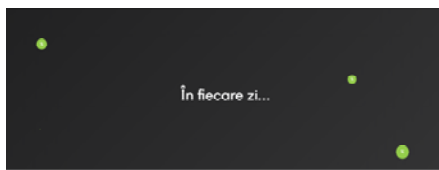
**3.2. Zona Footer**



**Componente:**

1. Zona de afișare a mesajului "Despre Noi"
2. Zona de afișare a denumirilor paginilor din categoria "Suport". La accesare unei denumiri, utilizatorul este direcționat către pagina respectivă.
3. Zona de afișare a denumirilor paginilor din categoria "Legal". La accesare unei denumiri, utilizatorul este direcționat către pagina respectivă.
4. Zona de afișare a informației privind copyright.
5. Buton Facebook. La accesare, utilizatortului i se deschide într-o fereastră nouă pagina de Facebook a magazinului.
6. Buton Youtube. La accesare, utilizatortului i se deschide într-o fereastră nouă pagina de Youtube a magazinului.
7. Imagine de fundal a zonei Footer.

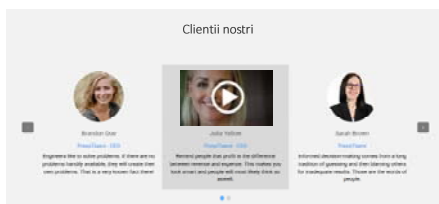
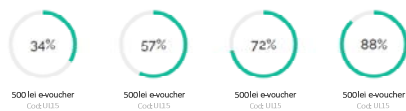
### 3.3. Conținutul paginii – Start (fără Header și Footer)



...te ajutăm să economisești la achitarea facturilor



topul REDUCERILOR acordate:



#### Componente:





1. Zona grafică de tip responsive (cu animatie), în culoare inchisa, cu mesajul din reprezentarea grafică de mai sus.
2. Zona grafică de tip responsive, pe fundal alb, cu mesajul din reprezentarea grafică de mai sus.
3. Zona grafică de tip responsive (cu animatie), în culoare potrivită, cu mesajul din reprezentarea grafică de mai sus.
4. Zona grafică de tip responsive (cu animatie), în culoare potrivită, cu mesajul din reprezentarea grafică de mai sus. Zona conține un link către pagina de înregistrare a unui cont.
5. Zona grafică de tip responsive (cu animatie) de afisare a datelor statistice privind suma totala de reduceri acordate pina la moment.

6. Zona grafică de tip responsive (cu animație) de afișare a datelor statistice privind topul reducerilor acordate pînă la moment.
7. Zona grafică de tip responsive, pentru afișarea testimonialelor cu imagini și video.

### 3.4. Conținutul paginii – pagina produselor (fără Header și Footer)

Oferta cu CEL MAI MIC pret care NU SE REPETA este castigatoare. Detalii in [REGULAMENT](#).

**i** Toate ofertele sunt secrete pînă la finalizarea licitației. ✕

Produs	COD produs	
 <div> <b>Produs SPECIAL</b>  <b>Essential Phone PH-1</b>            (32Gb ROM, 4Gb RAM)         </div>	UL126387	<b>8.235.723 / 10.000.000</b>
 <div> <b>500 Lei e-Voucher</b>            (Orange, Moldcell, Moldtelecom, Unite)         </div>	UL126387	<b>8.235.723 / 10.000.000</b>
 <div> <b>1.000 Lei e-Voucher</b>            (Orange, Moldcell, Moldtelecom, Unite)         </div>	UL126387	<b>8.235.723 / 10.000.000</b>
 <div> <b>2.000 Lei e-Voucher</b>            (Orange, Moldcell, Moldtelecom, Unite)         </div>	UL126387	<b>8.235.723 / 10.000.000</b>

#### Componente:

1. Tabelul cu produsele expuse la vînzarea prin licitație. Rîndul cu licitația specială (creată prin consola administrativă) se afișează în topul listei și se evidențiază prin titlu. Restul produselor se afișează în ordinea crescătoare a valorii produselor expuse. Conținutul tabelului presupune o imagine a produsului,

care accesată deschide într-o fereastră nouă imaginea mărită, denumirea produsului (care accesat deschide într-o fereastră nouă o descriere detaliată a produsului expus la licitație), codul licitației, numărul de oferte rămase pînă la finalizarea licitației (se actualizează la refresh de page, cînd se înregistrează o ofertă în zona de înregistrare). Cînd clientul misca cursorul în chenarul produsului – aceasta zona se evaluează prin culoare.

2. Zona mesajului principal (oferta cu cel mai mic preț...).
3. Zona mesajelor secundare (fiecare mesaj va avea un buton de ștergere, pentru a nu mai fi afișat în sesiunea curentă).

### 3.5. Conținutul paginii – pagina produsului selectat (fără Header și Footer)

#### a) La prima afișare:

The screenshot displays the product page for a 2,000 Lei e-Voucher. At the top, the product name "2.000 Lei e-Voucher" is shown with logos for Orange, Moldcell, Moldtelecom, and Unite. The product ID "UL126387" and a timer "8.235.723 / 10.000.000" are also visible. Below the product image, the "Pret comercial orientativ: 2000 Lei" is noted. The bidding interface includes a message "Oferta cu CEL MAI MIC pret care NU SE REPETA este castigatoare. Detalii in REGULAMENT." and a section for "Oferte incrementale CONSECUTIVE inregistrate simultan (+0.01 Lei adaos la oferta precedenta)" with a counter set to 1. The bid amount is displayed as "0 . 01 Lei" with a "Plasează oferta" button. A progress bar at the bottom indicates "Ofertele mele" with a count of "0 / 50".

#### Componente:

1. Zona de afișare a denumirii produsului, codului produsului, numărul de oferte înregistrate de către toți participanții la licitația dată / numărul necesar de oferte înregistrate pentru a finaliza licitația dată.
2. Afișarea costului de înregistrare electronică a ofertei de preț pentru produsul selectat.
3. Zona de afișare a pozei produsului licitat. În partea de jos a pozei se va afișa informația privind prețul comercial orientativ (datele se introduc din consola admin).
4. Zona de introducere a cifrei privind numărul de oferte incrementale (+0.01 Lei) înregistrate automat. Se acceptă introducerea doar a cifrelor. By default – se afișează cifra 1 (înregistrarea unei singure oferte). În partea stînga a boxei cu cifre, se afișează textul informativ.
5. Zona de introducere a ofertei de preț. Se afișează 2 boxe: 1 boxă pentru numărului întreg și 1 boxă pentru zecimale. By default – se afișează 0.01 Lei. În partea dreaptă a boxei de zecimale se afișează valuta (Lei).
6. Butonul de înregistrare a ofertei de preț. Dacă utilizatorul nu este logat, butonul este dezactivat iar mai jos de buton apare un mesaj informativ ("va rugăm să vă logați").

7. Zona de afișare a informației privind numărul de oferte de preț înregistrate de către utilizator în cadrul licitației curente și numărul maxim de oferte de preț pe care utilizatorul le poate înregistra în cadrul licitației curente.
8. Zona de afișare a ordinii produsului selectat / numărul de produse expuse la categoria data de licitații. La extremități se afișează butoanele „precedent” și „următor”.

b) Dupa inregistrarea ofertelor de pret – Licitatie SPECIFICA:

**2.000 Lei e-Voucher**  
 (Orange, Moldcell, Moldtelecom, Unite)

UL126387

**8.235.723 / 10.000.000**

Pret comercial orientativ: 2000 Lei

Cost serviciu de inregistrare oferta = 0.05 lei / oferta

! Oferta cu CEL MAI MIC pret care NU SE REPETA este castigatoare. Detalii in REGULAMENT.

Oferte incrementale CONSECUTIVE inregistrate simultan (+0.01 Lei adaos la oferta precedentă)

1 . 06 Lei

Plasează oferta

Ofertele mele			11 / 50
08/10/18 22:13	10.03 Lei	Oferta NU este unica	
08/10/18 22:11	10.04 Lei	La moment este CEA MAI MICA UNICA oferta	
08/10/18 22:12	10.05 Lei	Oferta NU este unica	
08/10/18 22:20	10.06 Lei	Oferta este unica dar nu cea mai mica	
08/10/18 22:19	10.07 Lei	Oferta NU este unica	
08/10/18 23:11	10.08 Lei	Oferta este unica dar nu cea mai mica	
08/10/18 19:34	10.09 Lei	Oferta NU este unica	
08/10/18 22:20	10.10 Lei	Oferta este unica dar nu cea mai mica	
08/10/18 22:19	10.11 Lei	Oferta este unica dar nu cea mai mica	
08/10/18 23:11	10.12 Lei	Oferta este unica dar nu cea mai mica	
08/10/18 19:34	10.13 Lei	Oferta este unica dar nu cea mai mica	

<

4 / 4

>

**Componente:**

1. Afișarea tabelului cu ofertele de preț înregistrate în cadrul licitației curente (atât electronic cât și prin poșta tradițională). Ofertele plasate se afișează în ordine crescătoare după prețul înregistrat. Tabelul are 3 coloane (data înregistrării/ora și minutul, oferta de preț, statutul ofertei de preț). Statutul ofertei de preț înregistrate presupune 3 stări: oferta NU este unică, oferta este unică dar nu este CEA MAI MICĂ UNICĂ, la moment, oferta ESTE cea mai mică UNICĂ. Statutul ofertei se actualizează în regim live. Statutele vor fi marcate cu culori diferite și cu simboluri conform imaginii de mai sus.
2. Funcționalități descrise în punctul 3.5.a).



c) Dupa inregistrarea ofertelor de pret – Licitatie CLASICA:

**2.000 Lei e-Voucher**  
 (Orange, Moldcell, Moldtelecom, Unite)

B126387

**8.235.723/10.000.000**

Pret comercial orientativ: 2000 Lei

Cost serviciu de inregistrare oferta = 0.05 lei / oferta

! Oferta cu CEL MAI MARE pret este castigatoare. Detalii in REGULAMENT.

Oferte incrementale CONSECUTIVE inregistrate simultan (+0.01 Lei adaos la oferta precedentă)

Lei

Plasează oferta

Ofertele mele		11 / 50
08/10/18 22:13	10.13 Lei	
08/10/18 22:11	10.12 Lei	
08/10/18 22:12	10.11 Lei	
08/10/18 22:20	10.10 Lei	
08/10/18 22:19	10.09 Lei	
08/10/18 23:11	10.08 Lei	
08/10/18 19:34	10.07 Lei	
08/10/18 22:20	10.06 Lei	
08/10/18 22:19	10.05 Lei	
08/10/18 23:11	10.04 Lei	
08/10/18 19:34	10.03 Lei	

<

4 / 4


>


**Componente:**











1. Afișarea tabelului cu ofertele de preț înregistrate în cadrul licitației curente (atât electronic cât și prin poșta tradițională). Ofertele plasate se afișează în ordine descrescătoare după prețul înregistrat. Tabelul are 2 coloane (data înregistrării/ora și minutul si oferta de preț).
2. Funcționalități descrise în punctul 3.5.a).

### 3.6. Conținutul paginii – Rezultatele licitațiilor (fără Header și Footer)

Rezultatele licitațiilor finalizate în ultimele 7 zile

 Licitatia UL14642 a fost anulată. Toate costurile de inregistrare electronica a ofertelor au fost returnate.



COD	Produs	Cumpărător	Oferta Câștigătoare	Reducere obținută	
UL126387	<b>1.000 Lei e-Voucher</b> (Orange, Moldcell, Moldtelecom, Unite)	123456789012	10.36 Lei	93%	
UL126387	<b>1.000 Lei e-Voucher</b> (Orange, Moldcell, Moldtelecom, Unite)	123456789012	10.36 Lei	93%	
UL126387	<b>1.000 Lei e-Voucher</b> (Orange, Moldcell, Moldtelecom, Unite)	123456789012	10.36 Lei	93%	
UL126387	<b>1.000 Lei e-Voucher</b> (Orange, Moldcell, Moldtelecom, Unite)	123456789012	10.36 Lei	93%	
UL126387	<b>1.000 Lei e-Voucher</b> (Orange, Moldcell, Moldtelecom, Unite)	123456789012	10.36 Lei	93%	
UL126387	<b>1.000 Lei e-Voucher</b> (Orange, Moldcell, Moldtelecom, Unite)	123456789012	10.36 Lei	93%	
UL126387	<b>1.000 Lei e-Voucher</b> (Orange, Moldcell, Moldtelecom, Unite)	123456789012	10.36 Lei	93%	
UL126387	<b>1.000 Lei e-Voucher</b> (Orange, Moldcell, Moldtelecom, Unite)	123456789012	10.36 Lei	93%	
UL126387	<b>1.000 Lei e-Voucher</b> (Orange, Moldcell, Moldtelecom, Unite)	123456789012	10.36 Lei	93%	
UL126387	<b>1.000 Lei e-Voucher</b> (Orange, Moldcell, Moldtelecom, Unite)	123456789012	10.36 Lei	93%	

<

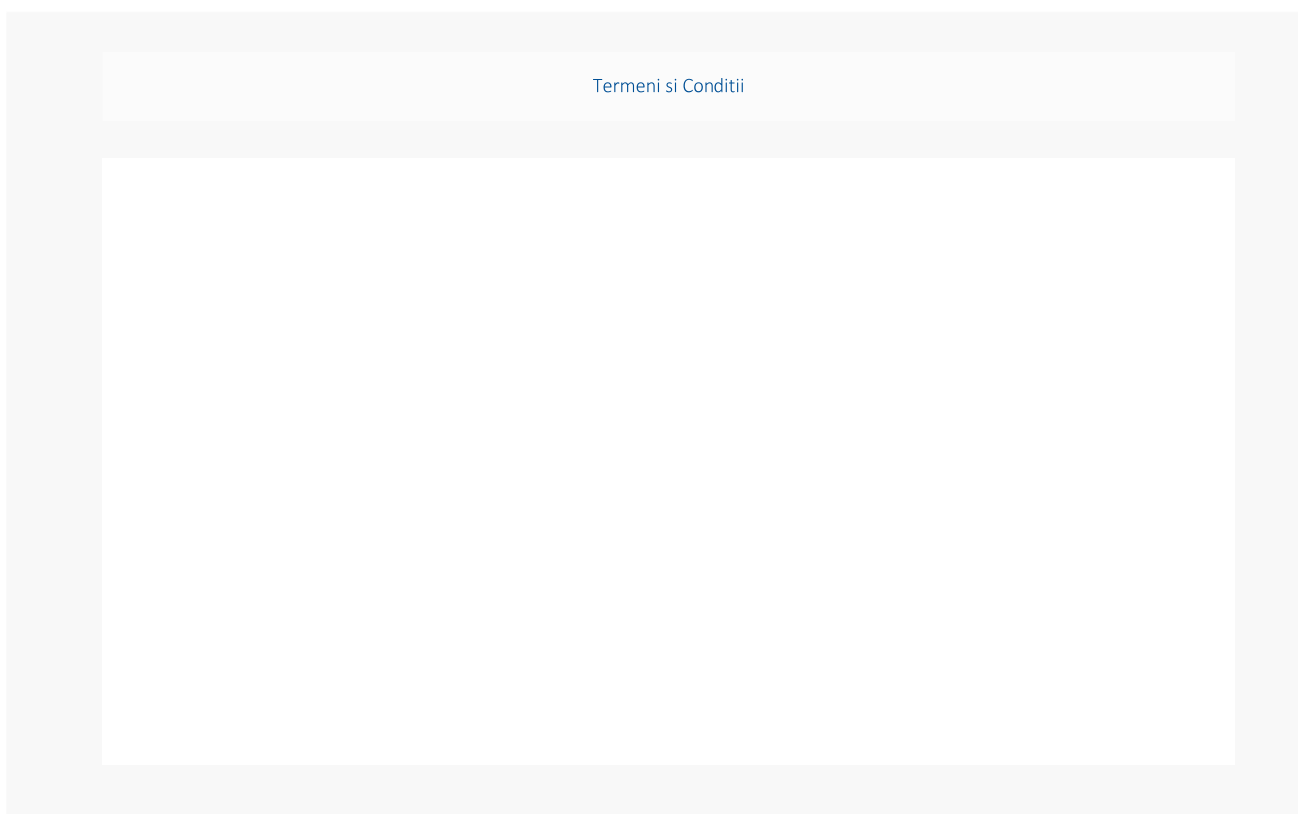
4 / 4

>

#### Componente:

1. Zona mesajului principal (rezultatele licitatiilor finalizate in ultimele 7 zile).
2. Zona mesajelor secundare (fiecare mesaj va avea un buton de stergere, pentru a nu mai fi afisat in sesiunea curenta).
3. Tabel de afişare a rezultatelor licitațiilor finalizate în ultimele 7 zile (se afişează în ordinea descrescătoare după data finalizării licitațiilor – cele mai recente la începutul listei. Tabelul are 6 coloane (codul licitației, denumirea produsului, ID-ul câștigătorului licitației, oferta câștigătoare, diferența (în procente) dintre valoarea produsului vândut și prețul de vânzare, buton de descărcare a fișierului cu toate ofertele de preț înregistrate în cadrul licitației respective (în format excel sau compatibil).
4. Zona de navigare cu butoanele „precedent” si „urmatorul”.

### 3.7. Conținutul paginii – Pagina Footer (fără Header și Footer)




#### Componente:

1. Zona de afișare a denumirii paginei.
2. Zone de afișare a conținutului de tip text cu/fara imagini.

### 3.8. Conținutul boxului-pop-up – Creează cont

a) La prima afișare:



**CREATE NEW ACCOUNT**

E-mail \_\_\_\_\_

password \_\_\_\_\_


☒ De acord cu [Termeni și Condiții](#)

**OK**

#### Componente:

1. Zona de afișare a denumirii boxei (creaza cont nou).
2. Zona de introducere a adresei de e-mail ce va fi folosită pentru activarea contului și logarea pe site.
3. Zona de introducere a parolei pentru logare pe site.
4. Buton de tip bifă care accesat, activează butonul de înregistrare a contului. În dreapta butonului, se află un mesaj informativ ce conține un hyperlink către pagina dedicată "termenilor și condițiilor". La accesarea hyperlinkului, utilizatorului i se deschide într-o fereastră nouă pagina dedicată termenilor și condițiilor.
5. Butonul "OK". După accesarea butonului, butonul este înlocuit cu un mesaj informativ. În caz de reușită, pe adresa de e-mail indicată va fi trimis un mesaj ce va conține un link către pagina de schimbare a parolei din "CONTUL MEU". Linkul va fi valabil timp de 48 ore.
6. Boxul pop-up va apărea cu fundalul paginii afisate anterior (fundal intunecat).

b) La apăsarea butonului "OK":



**CREATE NEW ACCOUNT**


john82@gmail.com \_\_\_\_\_

\*\*\*\*\* \_\_\_\_\_

**INREGISTRARE REUSITA!**  
Va rugam sa accesati link-ul de activare din  
posta Dvs. electronica in decurs de 48 ore.

**Componente:**

1. Zona de afișare a mesajului informativ pe fundal colorat în dependență de caracterul mesajului.
2. Funcționalități prevăzute în punctul 3.8.a).

**3.9. Conținutul boxului-pop-up – Recuperează parola**a) La prima afișare:

**RECUPERARE PAROLA**

E-mail \_\_\_\_\_

**OK**

**Componente:**

1. Zona de afișare a denumirii boxei (recuperare parola).
2. Zona de introducere a adresei de e-mail ce va fi folosită pentru recuperarea parolei.
3. Butonul "OK". După accesarea butonului, butonul este înlocuit cu un mesaj informativ. În caz de reușită, pe adresa de e-mail indicată va fi trimis un mesaj ce va conține un link către pagina de schimbare a parolei din "CONTUL MEU". Linkul va fi valabil timp de 48 ore.

b) La apăsarea butonului "OK":

**RECUPERARE PAROLA**

john82@gmail.com \_\_\_\_\_

**Succes!**  
Va rugam sa accesati link-ul din posta  
Dvs. electronica pentru a reseta parola.

**Componente:**

1. Zona de afișare a mesajului informativ pe fundal colorat în dependență de caracterul mesajului.
2. Funcționalități prevăzute în punctul 3.9.a).

### 3.10. Conținutul boxei-pop-up de logare pe site



The image shows a login form within a pop-up box. At the top center is a black icon of an arrow pointing right into a square, with the word "LOGIN" in black capital letters directly below it. Below the icon are two input fields: the first is labeled "E-mail" and the second is labeled "password". To the right of the "password" field is a blue link that says "Ai uitat parola?". At the bottom center of the form is a green rounded rectangular button with the text "OK" in white capital letters.

#### Componente:

1. Zona de afișare a denumirii boxei (login).
2. Zona de introducere a adresei de e-mail folosită la înregistrarea contului.
3. Zona de introducere a parolei.
4. Buton "Ai uitat parola?" care afiseaza pop-up-ul de recuperare a parolei.
5. Butonul "OK". După accesarea cu succes a butonului, utilizatorului îi este afișată prima pagină (Cosul meu) din CONTUL MEU. Alternativ, mai jos de buton este afișat un mesaj informativ.

### 3.11. Conținutul paginii – CONTUL MEU – Cosul meu (fără Header și Footer)

a) Cînd NU sunt produse în coșul de achiziții:




#### Componente:

1. Zona de afișare opțiunilor din CONTUL MEU pe fundal color, responsive.
2. Buton "Checkout" (cu icon) evidențiat.
3. Buton "Schimbă parola".
4. Buton "Registrul personal".
5. Zona de afișare a unei imagini cu text care apare DOAR cînd coșul este gol.

b) Cînd SUNT produse în coșul de achiziții – afișarea produsului standard:

The screenshot displays a checkout interface. At the top, there's a dark header with a user icon, a shopping cart icon labeled 'CHECKOUT', and links for 'Schimba parola' and 'Registrul personal'. Below this, a table lists the product details:

Produs	COD produs	Cantitate	COST
 <b>1.000 Lei e-Voucher</b> (Orange, Moldcell, Moldtelecom, Unite)	UL126387	1	<b>5.13 Lei</b>

Below the table, a light blue box contains a countdown timer: **34 ore ramase**. It also features two sections:

- Date e-Voucher:** A dropdown menu set to 'Orange' and a text input field for 'numarul de telefon'.
- Opțiuni de achitare:** A checkbox labeled 'Portofel electronic' with a wallet icon.

An 'OK' button is located at the bottom right of the light blue box. At the very bottom of the page, there are navigation arrows and a page indicator '1 / 2'.

**Componente:**


1. Buton de eliminare din coș a produsului afișat. În cazul accesării butonului, următoarea ofertă conform regulilor de desfășurare a licitației este declarată CÎȘTIGĂTOARE și utilizatorul respectiv, va primi în coșul său produsul dat. La accesare, va apărea un pop-up cu confirmarea renunțării la produs (fundalul va fi întunecat):

The dialog box has a dark background with a red 'X' icon in the top left corner. The text reads: 'Doriti sa renuntati la produsul dat?'. Below the text, there are two faint labels: 'COD produs' and 'Cantitate'. On the right side, there is a blue button labeled 'DA'.

2. Zona de afișare a detaliilor produsului spre achiziționare. Conținutul presupune o imagine a produsului, care accesată deschide într-o fereastră nouă imaginea mărită, denumirea produsului (care accesat deschide într-o fereastră nouă o descriere detaliată a produsului expus la licitație), codul licitației, cantitatea (cifra "1" pe fundal cenușiu – stil "disabled"), COSTUL de achiziție (oferta de preț câștigătoare).
3. Zona de completare a datelor necesare finalizării achiziției. Zona conține: afișarea timpului rămas pînă la anularea automată a achiziției (48 ore de la câștig) (în cazul anulării automate, următoare ofertă conform regulilor este declarată câștigătoare), selectarea opțiunilor de brand, introducerea datelor cerute, buton de tip "bifă" (selectat by default) și textul cu icon "portofelul electronic", butonul "OK" (care poate fi accesat DOAR dacă sunt suficienți bani în portofelul electronic). După apăsarea butonului OK, informația este trimisă către pagina respectivă din consola administrativă, produsul respectiv dispare din coșul meu, apare informația relevantă în arhiva personală din Contul MEU.
4. Butoane de tip "precedent" și "următor" cu indicarea numărului de ordine a produsului afișat și numărul total de produse în coș. Aceste butoane apar doar dacă în coș sunt cel puțin 2 produse.
5. Funcționalități prevăzute în punctul 3.11.a).



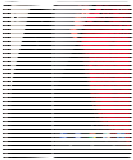
c) Cînd SUNT produse în coșul de achiziții – afișarea produsului SPECIAL:




CHECKOUT

Schimba parola

Registrul personal

X	Produs	COD produs	Cantitate	COST
	<b>Essential Phone PH-1</b> (32Gb ROM, 4Gb RAM)	UL126387	1	<b>5.13 Lei</b>

 **34 ore ramase**

Date de contact ale CUMPARATORULUI

Nume

Prenume


Telefon de contact

?

Cod de identificare

Optiuni de achitare

☒

 Portofel electronic

OK

<

2 / 2

>

**Componente:**

1. Zona de completare a datelor necesare finalizării achiziției. Zona conține: afișarea timpului rămas pînă la anularea automată a achiziției (48 ore de la cîștig) (în cazul anulării automate, următoare ofertă conform regulilor este declarată cîștigătoare), introducerea numelui, introducerea prenumelui, introducerea telefonului de contact, introducerea unui cod de identificare cu un buton pe partea stîngă de tip pop-up cu informație de ajutor, buton de tip "bifă" (selectat by default) și textul cu icon "portofelul electronic", butonul "OK" (care poate fi accesat DOAR dacă sunt suficienți bani în portofelul electronic). După apăsarea butonului OK, informația este trimisă către pagina respectivă din consola administrativă, produsul respectiv dispare din coșul meu, apare informația relevantă în arhiva personală din Contul MEU. Totodată, un e-mail cu codul de identificare este trimis la adresa de e-mail a clientului. Codul de identificare nu va apărea în arhiva personală a clientului din contul meu.
2. Funcționalități prevăzute în punctul 3.11 a/.b.

### 3.12. Conținutul paginii – CONTUL MEU – Schimbare parola (fără Header și Footer)





The screenshot shows a web interface for changing a password. At the top, a dark header bar contains a user profile icon, a shopping cart icon labeled 'CHECKOUT', and two links: 'Schimba parola' and 'Registrul personal'. Below the header, the main content area is a light gray rectangle. Inside this area, there is a white box containing the password change form. The form consists of two text input fields: the first is labeled 'Parola NOUA' and the second is labeled 'Confirma Parola NOUA'. Below these fields is a green button with the text 'OK'.

#### Componente:

1. Zona de introducere a parolei noi și repetarea parolei noi (parola va avea caracterele secretizate)
2. Buton "OK". La accesarea butonului, mai jos va apare un mesaj informativ corespunzător.

### 3.13. Conținutul paginii – CONTUL MEU – Registrul personal (fără Header și Footer):



#### a) Registrul cosului utilizatorului:

<div><div></div><div> CHECKOUT</div><div>Schimba parola</div><div>Registrul personal</div></div>							
<div><div></div><div></div><div>Oferte plasate</div></div>							
Data achizitiei	Denumirea produsului	Unitati	COD licitatie	COST Achizitie	Optiunea de plata	Date introduse de client	STATUT
05.11.18 20:32	1.000 Lei e-Voucher (Orange, Moldcell, Moldtelecom, Unite)	1	UL162451	10.36 Lei	Portofel electronic	Orange 0791827615	... in procesare
04.11.18 20:32	1.000 Lei e-Voucher (Orange, Moldcell, Moldtelecom, Unite)	1	UL162451	10.36 Lei	Portofel electronic	Orange 0791827615	06.11.18 LIVRAT
03.11.18 20:32	1.000 Lei e-Voucher (Orange, Moldcell, Moldtelecom, Unite)	1	UL162451	10.36 Lei	Portofel electronic	Orange 0791827615	06.11.18 REFUND
02.11.18 20:32	1.000 Lei e-Voucher (Orange, Moldcell, Moldtelecom, Unite)	1	UL162451	10.36 Lei	Portofel electronic	Termen EXPIRAT	06.11.18 REFUND
01.11.18 20:32	Essential Phone PH-1 (32Gb ROM, 4Gb RAM)	1	UL162451	10.36 Lei	Portofel electronic	Nume Prenume Telefon de contact	06.11.18 LIVRAT
<div><div>&lt;</div><div>1 / 2</div><div>&gt;</div></div>							

#### Componențe:



1. Zona de afisare a tabelului cu continutul conform imaginii de mai sus. Coloana „statut” se va actualiza automat in dependenta de actiunile din consola admin sau de expirarea termenului de achizitie a produsului. Tabelul se aranjeaza in ordine descrescatoare dupa data „plasarii” produsului in cos.
2. Butoane de tip ”precedent” și ”următor” cu indicarea numărului de ordine a sub-paginii afișate și numărul total de subpagini.

b) Registrul portofelului electronic:



 CHECKOUT

Schimba parola

Registrul personal

 Oferte plasate

Data tranzactiei	Tipul tranzactiei	COD licitatie	VALOAREA tranzactiei
10.11.18 20:32	Incarcare cont		50.00 Lei
09.11.18 20:32	Achitare produs	UL162451	- 8.22 Lei
08.11.18 20:32	COST plasare electronica a ofertei de pret	UL162451	- 0.05 lei
07.11.18 20:32	COST plasare electronica a ofertei de pret	UL162451	- 0.05 Lei
06.11.18 20:32	COST plasare electronica a ofertei de pret	UL162451	- 0.05 Lei
05.11.18 20:32	Incarcare cont		50.00 Lei
04.11.18 20:32	Achitare produs	UL162451	- 8.22 Lei
03.11.18 20:32	COST plasare electronica a ofertei de pret	UL162451	- 0.05 lei
02.11.18 20:32	COST plasare electronica a ofertei de pret	UL162451	- 0.05 Lei
01.11.18 20:32	COST plasare electronica a ofertei de pret	UL162451	- 0.05 Lei

1 / 2

**Componente:**

1. Zona de afisare a tabelului cu continutul conform imaginii de mai sus. Tabelul se aranjeaza in ordine descrescatoare dupa data efectuării tranzactiei.
2. Butoane de tip "precedent" și "următor" cu indicarea numărului de ordine a sub-paginii afișate și numărul total de subpagini.

c) Registrul ofertelor inregistrate:

CHECKOUT
 Schimba parola
Registrul personal

Oferte plasate

Data plasarii	Denumirea produsului	COD licitatie	Oferta de pret inregistrata	TIP inregistrare
10.11.18 20:32	<b>1.000 Lei e-Voucher</b> (Orange, Moldcell, Moldtelecom, Unite)	UL162451	<b>10.03 Lei</b>	posta
09.11.18 20:32	<b>1.000 Lei e-Voucher</b> (Orange, Moldcell, Moldtelecom, Unite)	UL162451	<b>10.03 Lei</b>	electronic
08.11.18 20:32	<b>1.000 Lei e-Voucher</b> (Orange, Moldcell, Moldtelecom, Unite)	UL162451	<b>10.03 Lei</b>	electronic
07.11.18 20:32	<b>1.000 Lei e-Voucher</b> (Orange, Moldcell, Moldtelecom, Unite)	UL162451	<b>10.03 Lei</b>	electronic
06.11.18 20:32	<b>1.000 Lei e-Voucher</b> (Orange, Moldcell, Moldtelecom, Unite)	UL162451	<b>10.03 Lei</b>	electronic
05.11.18 20:32	<b>1.000 Lei e-Voucher</b> (Orange, Moldcell, Moldtelecom, Unite)	UL162451	<b>10.03 Lei</b>	posta
04.11.18 20:32	<b>1.000 Lei e-Voucher</b> (Orange, Moldcell, Moldtelecom, Unite)	UL162451	<b>10.03 Lei</b>	electronic
03.11.18 20:32	<b>1.000 Lei e-Voucher</b> (Orange, Moldcell, Moldtelecom, Unite)	UL162451	<b>10.03 Lei</b>	electronic
02.11.18 20:32	<b>1.000 Lei e-Voucher</b> (Orange, Moldcell, Moldtelecom, Unite)	UL162451	<b>10.03 Lei</b>	electronic
01.11.18 20:32	<b>1.000 Lei e-Voucher</b> (Orange, Moldcell, Moldtelecom, Unite)	UL162451	<b>10.03 Lei</b>	electronic

<
1 / 2
>

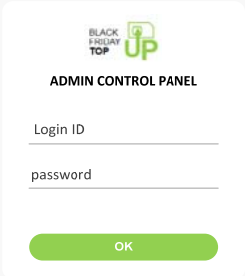
**Componente:**

1. Zona de afisare a tabelului cu continutul conform imaginii de mai sus. Tabelul se aranjeaza in ordine descrescatoare dupa data inregistrarii ofertei de pret.
2. Butoane de tip "precedent" și "următor" cu indicarea numărului de ordine a sub-paginii afișate și numărul total de subpagini.

## Secțiunea 4: Funcționalități – Consola Administrativă

Reprezentările grafice din secțiunea dată reprezintă un reper care poate fi ajustat (în urma coordonării cu Beneficiarul) în corespundere cu cerințele expuse în Secțiunea 2.

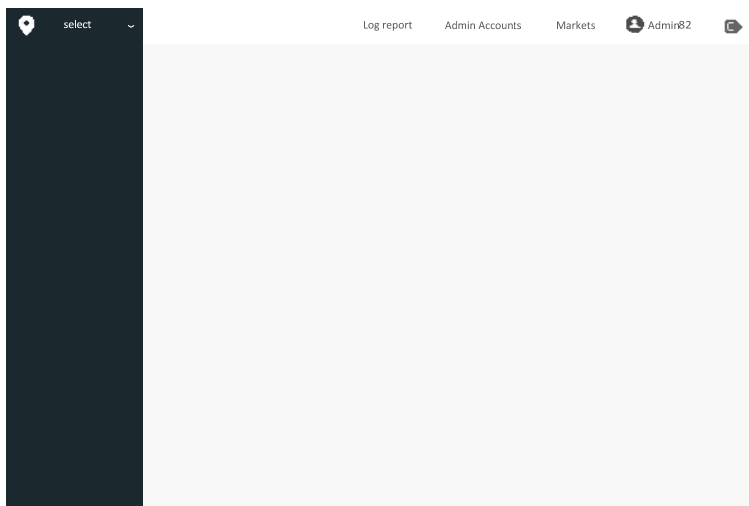
### 4.1. Consola ADMIN – pagina de logare



#### Componente:

1. Zona de introducere a Username-ului administratorului.
2. Zona de introducere a Parolei administratorului.
3. Buton "OK". După logarea cu succes, utilizatorul este redirecționat către pagina de start a consolei admin. Alternativ, se afișează un mesaj informativ.

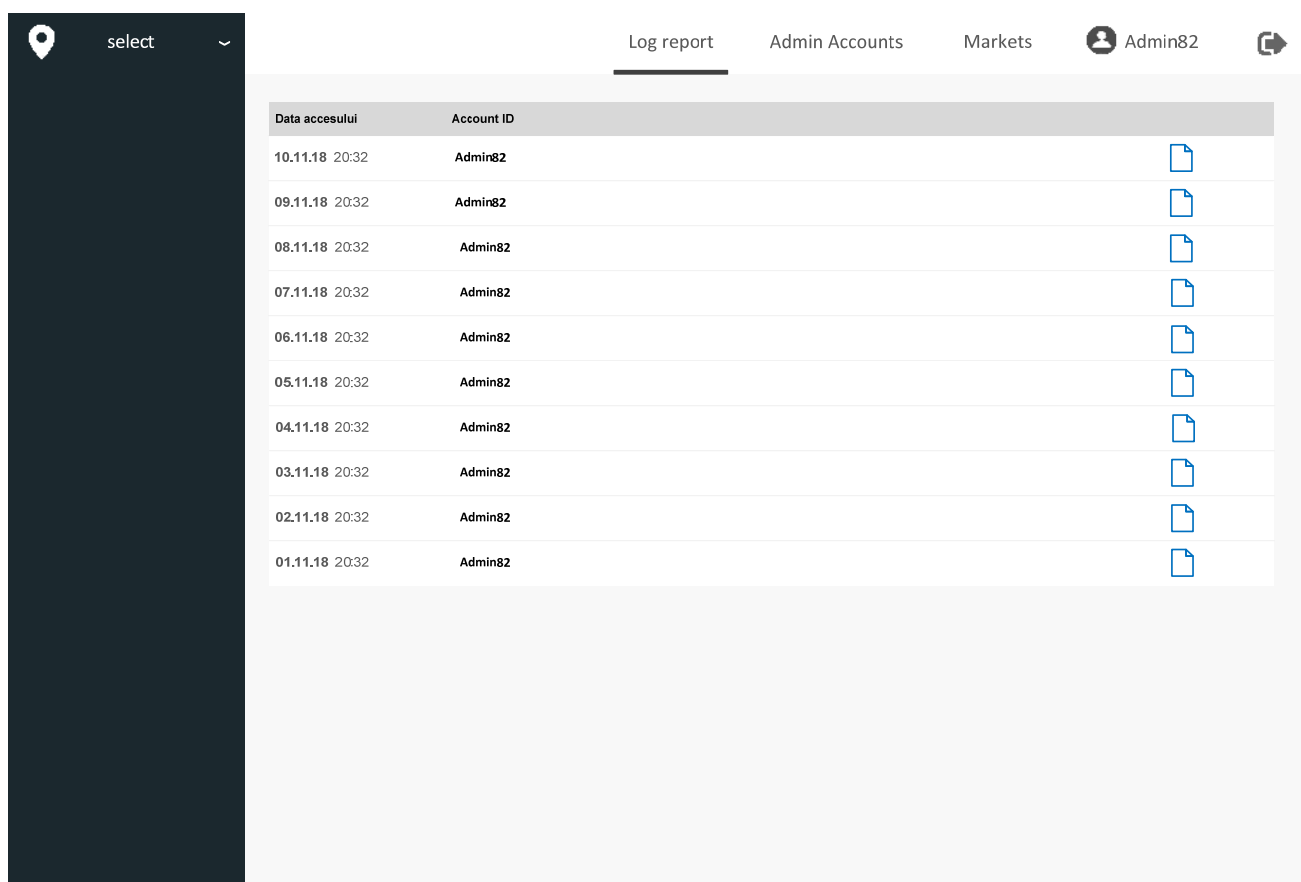
### 4.2. Consola ADMIN – pagina de start













#### Componente:

1. Zona TAB-urilor orizontale. Conține username-ul adminului logat, buton de Logout, tab "Markets", tab "Admin accounts", tab "Log report".
2. Zona TAB-urilor verticale. La prima afisare, apare butonul de selectare a versiunii sitului (Moldova). După ce se selectează opțiunea, vor apărea tabu-rile verticale relevante pentru versiunea solicitată (Moldova).

### 4.3. Consola ADMIN – Log report



Data accesului	Account ID	
10.11.18 20:32	Admin82	
09.11.18 20:32	Admin82	
08.11.18 20:32	Admin82	
07.11.18 20:32	Admin82	
06.11.18 20:32	Admin82	
05.11.18 20:32	Admin82	
04.11.18 20:32	Admin82	
03.11.18 20:32	Admin82	
02.11.18 20:32	Admin82	
01.11.18 20:32	Admin82	

#### Componente:

1. Zona de afisare a tabelului cu continutul conform imaginii de mai sus. Tabelul va oferi posibilitatea descarcarii unui raport complet privind actiunile intreprinse de catre adminul respectiv.
2. Funcționalități prevăzute în punctul 4.2.

#### 4.4. Consola ADMIN – Admin accounts

	Market	Account Type	Account ID	Account PASS	
<input checked="" type="checkbox"/>	Moldova	Market Admin	Moldova1	*****	<input type="button" value="save"/>
<input type="checkbox"/>	Moldova	Market Admin	Moldova2	*****	

##### Componente:

1. Zona de afisare a tabelului cu continutul conform imaginii de mai sus. Tabelul va oferi posibilitatea de crea si modifica conturile admin conform imaginii de mai sus.
2. Funcționalități prevăzute în punctul 4.2.



#### 4.5. Consola ADMIN – Markets

The screenshot shows the 'Markets' section of the Admin Console. The interface includes a dark sidebar with a 'select' dropdown, a top navigation bar with 'Log report', 'Admin Accounts', and 'Markets' (the active tab), and a user profile 'Admin82'. The main content area features a form with two input fields: 'Market NAME' (containing 'Moldova') and 'Currency' (containing 'Lei'). A 'save' button is located to the right of the 'Currency' field. Below the form, there is a table with a header row containing 'Market NAME' and 'Currency', but the table body is currently empty.

##### Componente:

1. Zona de afisare a tabelului cu continutul conform imaginii de mai sus. Market NAME apare pe site in zona header si in consola admin in selectarea optiunilor de localizare (tab-urile verticale). Denumirea valutei se regaseste pe intregul site (inclusiv in consola admin).
2. Funcționalități prevăzute în punctul 4.2.

#### 4.6. Consola ADMIN – Admin Account details

The screenshot displays the 'Admin Account details' page. On the left is a dark sidebar with a 'select' dropdown. The top navigation bar contains 'Log report', 'Admin Accounts', 'Markets', and a user profile 'Admin82'. The main content area is titled 'Change account details' and contains three input fields: 'Current password', 'New password', and 'Confirm New password'. A blue 'save' button is located to the right of the 'Confirm New password' field.

#### Componente:

1. Zona de afisare a continutului conform imaginii de mai sus.
2. Funcționalități prevăzute în punctul 4.2.

## 4.7. Consola ADMIN – SALES

Moldova

Log report

Admin Accounts

Markets

Admin82

Sales 11

Refunds 4

UNIQUE LOWEST Auctions

BEST Price Auctions

Footer pages

Statistics

SETTINGS

Postal Registration

Front page

Results page

refund

OK

	DATE of purchase	Account ID	PRODUCT	Value	Delivery
<input checked="" type="checkbox"/>	10.11.18 20:31	123456789012	500 Lei e-Voucher....	500 lei	Orange / 076266220
<input type="checkbox"/>	11.11.18 20:31	123456789012	Samsung Galaxy 9....	10000 lei	Anatol / Petrache / 076266220 / cod iden
<input type="checkbox"/>	12.11.18 20:31	123456789012	500 Lei e-Voucher....	500 lei	Orange / 076266220
<input type="checkbox"/>	13.11.18 20:31	123456789012	500 Lei e-Voucher....	500 lei	Orange / 076266220
<input type="checkbox"/>	14.11.18 20:31	123456789012	500 Lei e-Voucher....	500 lei	Orange / 076266220
<input type="checkbox"/>	15.11.18 20:31	123456789012	500 Lei e-Voucher....	500 lei	Orange / 076266220
<input type="checkbox"/>	16.11.18 20:31	123456789012	500 Lei e-Voucher....	500 lei	Orange / 076266220
<input type="checkbox"/>	17.11.18 20:31	123456789012	500 Lei e-Voucher....	500 lei	Orange / 076266220
<input type="checkbox"/>	18.11.18 20:31	123456789012	500 Lei e-Voucher....	500 lei	Orange / 076266220
<input type="checkbox"/>	19.11.18 20:31	123456789012	500 Lei e-Voucher....	500 lei	Orange / 076266220
<input type="checkbox"/>	20.11.18 20:31	123456789012	500 Lei e-Voucher....	500 lei	Orange / 076266220

### Componente:

1. Tab-ul "SALES" evidențiat (afișează numărul de produse vândute care așteaptă procesare).
2. Tabelul produselor vândute (clientul a achiziționat prin Coșul Meu) care așteaptă procesare. Tabelul conține coloanele: data achiziției, ID-ul clientului, denumirea produsului (prescurtată pentru a încăpea în coloană), VALOAREA produsului (valoarea comercială – nu prețul de achiziție!), Delivery (datele introduse de către client în coșul meu). Deasupra tabelului apar butoanele "REFUND" și "OK" care pot fi accesate doar dacă se selectează prin bifa un rând. La accesarea butonului "REFUND", rândul respectiv dispare din tabelul "SALES" și apare ajustat în tabelul (tab-ul) "REFUNDS". La accesarea butonului "OK", rândul respectiv dispare din tabelul "SALES" și se actualizează statutul achiziției din registrul personal al clientului câștigător. Rândurile se aranjează în ordine cronologică CRESCĂTOARE (cele mai vechi înregistrări apar în topul listei).
3. Funcționalități din punctul 4.2.

#### 4.8. Consola ADMIN – REFUNDS

Moldova

Sales 11

Refunds 4

UNIQUE LOWEST Auctions

BEST Price Auctions

Footer pages

Statistics

SETTINGS

Postal Registration

Front page

Results page

Log report

Admin Accounts

Markets

Admin82

Refund COST

	DATE of purchase	mode	COST	Account ID
<input checked="" type="checkbox"/>	10.11.18 20:31	electronic wallet	10.52 lei	123456789012
<input type="checkbox"/>	11.11.18 20:31	electronic wallet	31.11 lei	123456789012
<input type="checkbox"/>	12.11.18 20:31	electronic wallet	3.15 lei	123456789012
<input type="checkbox"/>	13.11.18 20:31	electronic wallet	4.87 lei	123456789012

##### Componente:

1. Tab-ul "REFUNDS" evidențiat (afișează numărul de produse vândute pentru care se vor returna banii plătiți).
2. Tabelul produselor vândute pentru care se vor returna banii plătiți. Tabelul conține coloanele: data achiziției, metoda de plată, COSTUL plătit de client, ID-ul clientului. Deasupra tabelului apare butonul "REFUND COST" care poate fi accesat doar dacă se selectează prin bifa un rând. La accesarea butonului "REFUND COST", costul platit se întoarce în portofelul electronic, urmatorul cistigator conform ordinii primește produsul în cosul sau personal, rândul respectiv dispare din tabelul "REFUNDS", se actualizează statutul achiziției din registrul personal al clientului câștigător și se trimite un e-mail informativ la adresa clientului. Rândurile se aranjează în ordine cronologică CRESCĂTOARE (cele mai vechi înregistrări apar în topul listei).
3. Funcționalități din punctul 4.2.

#### 4.9. Consola ADMIN – UNIQUE LOWEST products (identic cu BEST PRICE cu exceptia codurilor de identificare a licitatiilor):

##### a) Create auction:

The screenshot shows the 'Create auction' form in the ADMIN console. The left sidebar contains navigation links: Sales (11), Refunds (4), UNIQUE LOWEST Auctions (create auction, modify auction, info messages), BEST Price Auctions, Footer pages, Statistics, SETTINGS, Postal Registration, Front page, and Results page. The main form area has the following fields:

- Product TYPE:** E-voucher / special auction (dropdown)
- Product NAME:** Ro (dropdown) and text input
- Product Details:** Ro (dropdown) and text input
- Product IMAGE:** Upload button, delete button (x), and a link to 500\_lei\_voucher.jpg
- Retail value, MDL:** Text input
- BID limit:** Text input
- Stock quantity:** - 1 + (input with minus and plus buttons)
- BID limit:** - 50 + (input with minus and plus buttons)
- Create auction:** Green button at the bottom right.

#### Componente:

1. Tab-ul "UNIQUE LOWEST products" evidențiat.
2. Sub-tab-ul „create auction” evidențiat.
3. Zona de creare a unui produs nou pentru plasare pe site. Zona va conține: selectarea tipului de produs (e-voucher, special auction) (tipul de produs este legat de informația pe care câștigătorul licitației trebuie să o introducă în coșul meu pentru a finaliza achiziția), introducerea denumirii produsului (cu selectarea limbii de afișare), introducerea descrierii produsului (cu selectarea limbii de afișare) (textul introdus va apărea ca pop-up când clientul va apăsa pe denumirea produsului în lista de produse expuse la licitație), încărcarea imaginii produsului (cu buton de ștergere alăturat, se permite încărcarea doar a unei imagini), introducerea valorii comerciale a produsului, introducerea limitei de oferte de preț necesare pentru închiderea licitației pentru produsul dat, selectarea cantității expuse pentru vânzare prin butoane "-" și "+" (când o bucată de produs este vândută, automat se plasează pe site vânzarea următoarei bucate de produs până la expirarea stocului de produs respectiv), selectarea limitei individuale privind numărul de oferte care pot fi plasate în cadrul licitației respective (informația se regăsește în punctele 3.5.a/b/c) butonul de creare și plasare a produsului pe site la categoria respectivă de licitație. Odată creat produsul, bucată de produs expusă la licitație primește un ID după formatul descris în punctul 2.5.
4. Funcționalități din punctul 4.2.

b) Modify auction:

The screenshot displays the 'Modify auction' page. On the left is a dark sidebar with navigation links: Sales (11), Refunds (4), UNIQUE LOWEST Auctions (create auction, **modify auction**, info messages), BEST Price Auctions, Footer pages, Statistics, SETTINGS, Postal Registration, Front page, and Results page. The top header includes 'Moldova', 'Log report', 'Admin Accounts', 'Markets', and a user profile 'Admin82'. A red 'CANCEL auction' button is in the top right.

	Current Auction ID	Product NAME	stock LEFT	stock SOLD
<input type="checkbox"/>	UL12345622	50 Lei e-Voucher (Oran.....	23	10
<input type="checkbox"/>	UL12345622	200 Lei e-Voucher (Oran.....	23	10
<input type="checkbox"/>	UL12345622	500 Lei e-Voucher (Oran.....	23	10
<input checked="" type="checkbox"/>	<b>UL12345622</b>	<b>1000 Lei e-Voucher (Oran.....</b>	<b>23</b>	<b>10</b>

Below the table is a form for the selected auction (UL12345622). It includes fields for 'Product NAME' (with a dropdown set to 'Ro'), 'Product Details' (with a dropdown set to 'Ro'), and 'Product IMAGE' (showing a file icon and the name '500\_lei\_voucher.jpg'). A 'save' button is on the right. At the bottom, a yellow summary bar contains: 'Retail value, MDL:' (empty field), 'BID limit:' (clock icon, empty field), 'Stock quantity:' (minus, 23, plus buttons), and 'BID limit:' (clock icon, 50, minus, plus buttons).

**Componente:**

1. Tab-ul "UNIQUE LOWEST products" evidențiat.
2. Sub-tab-ul „modify auction” evidențiat.
3. Zona de afișare și modificare a caracteristicilor produselor vândute la moment pe site la categoria respectivă de licitație. Produsele se afișează în ordinea CRESCĂTOARE după valoarea comercială a produsului cu excepția produsului special care apare în topul listei. Zona dată reprezintă un tabel cu rînduri ce pot fi selectate pentru modificare prin accesarea unei bife din partea stîngă a rîndului. Rîndul conține informația privind ID-ul licitației curente, denumirea produsului, cîte bucăți au mai rămas în stoc, cîte bucăți au fost vîndute. Odată accesată bifa, în rîndul selectat, apar zonele de introducere a conținutului descrise în punctul 4.9.a și butoanele de ștergere a produsului și de acceptare a modificărilor făcute. Odată accesat butonul de ștergere, produsul dispare de pe site iar costul de înregistrare a ofertei electronice este returnat tuturor participanților la licitația pentru bucata de produs expus pe site. Accesarea butonului de acceptare a modificărilor făcute duce la modificarea corespunzătoare în timp real.
4. Funcționalități din punctul 4.2.

c) Info messages:

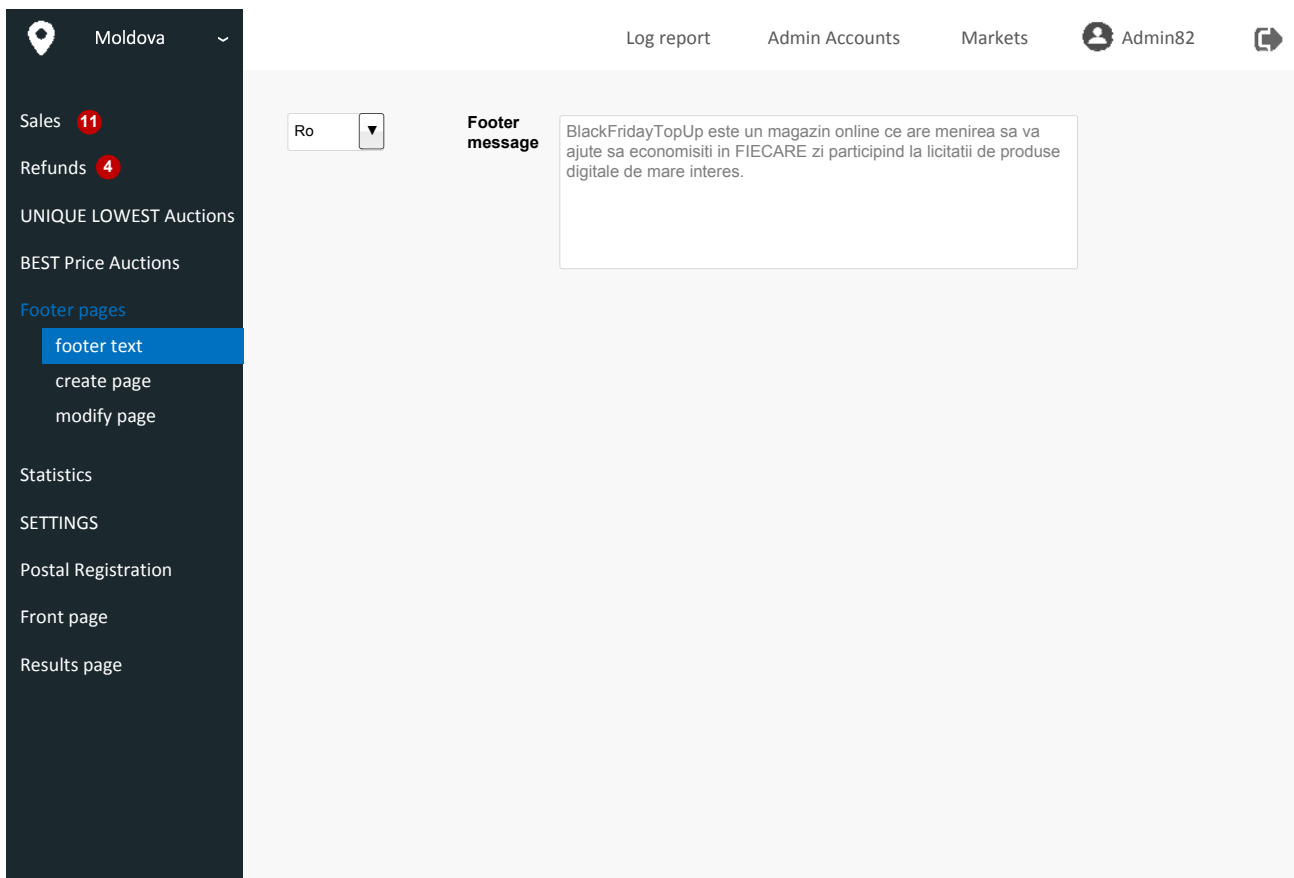
The screenshot displays the 'Info messages' section of a web application. On the left, a dark sidebar contains a menu with options like 'Sales', 'Refunds', 'UNIQUE LOWEST Auctions', 'BEST Price Auctions', 'Footer pages', 'Statistics', 'SETTINGS', 'Postal Registration', 'Front page', and 'Results page'. The 'info messages' option is highlighted. The main content area shows a table with two columns: 'Language' and 'Text message'. The first row is selected, showing 'Ro' and 'text'. A 'save' button is visible next to the text input field. The top of the page includes a header with 'Moldova', 'Log report', 'Admin Accounts', 'Markets', and a user profile 'Admin82'.

**Componente:**

1. Tab-ul "UNIQUE LOWEST products" evidențiat.
2. Sub-tab-ul „info messages” evidențiat.
3. Zona de afișare și modificare mesajelor secundare ce apar pe pagina produselor la categoria respectiva. Prin accesarea bifei, se poate modificat textul. Deasupra tabelului se afiseaza butonul de adaugare a unui noi mesaj informativ.
4. Funcționalități din punctul 4.2

#### 4.10. Consola ADMIN – Footer pages

##### a) Footer text:



The screenshot displays the ADMIN console interface. On the left, a dark sidebar lists various navigation options: Sales (11), Refunds (4), UNIQUE LOWEST Auctions, BEST Price Auctions, Footer pages (highlighted), create page, modify page, Statistics, SETTINGS, Postal Registration, Front page, and Results page. The main content area has a top header with 'Log report', 'Admin Accounts', 'Markets', and a user profile 'Admin82'. Below this, there is a language dropdown menu currently set to 'Ro'. To the right of the language selector is the 'Footer message' section, which contains a text box with the following content: 'BlackFridayTopUp este un magazin online ce are menirea sa va ajute sa economisiti in FIECARE zi participind la licitatii de produse digitale de mare interes.'

##### Componente:

1. Tab-ul "Footer pages" evidențiat.
2. Sub-tab-ul „footer text” evidențiat.
3. Zona de modificare a textului, in dependenta de limba selectata, ce apare in Footer sub titlul „Despre noi”.
4. Funcționalități din punctul 4.2



b) Create page:

Moldova

Log report Admin Accounts Markets Admin82

Sales 11

Refunds 4

UNIQUE LOWEST Auctions

BEST Price Auctions

Footer pages

footer text

create page

modify page

Statistics

SETTINGS

Postal Registration

Front page

Results page

Page TYPE Suport / Legal

Ro

Page NAME

Text / pic

x

pic

x Picture 123.jpg

+

Create page

**Componente:**

1. Tab-ul "Footer pages" evidențiat.
2. Sub-tab-ul „create page” evidențiat.
3. Zona de creare a unei "pagini footer" (pentru versiunea de limbă selectată). Zona va conține: selectarea categoriei de pagină (Suport / Legal) (pagina nou creată va apărea în zona footer în coloana respectivă la capătul listei), introducerea denumirii paginii, selectarea tipului de conținut pentru afișare (text / imagine) (în dependență de selecție, vor apărea zone de introducere a textului sau de încărcare a unei imagini), buton de ștergere a conținutului introdus, buton de adăugare a unui conținut adițional (la accesare, va apărea din nou blocul de selectare a tipului de conținut și a zonelor respective de introducere a conținutului), buton de creare a paginii (odată accesat, denumirea cu hyperlinkul va apărea în zona footer a versiunii de limbă selectată, în coloana respectivă).
4. Funcționalități din punctul 4.2

c) Modify page:

The screenshot displays the 'Modify page' interface. On the left is a dark sidebar with navigation links: Sales (11), Refunds (4), UNIQUE LOWEST Auctions, BEST Price Auctions, Footer pages (selected), footer text, create page, modify page, Statistics, SETTINGS, Postal Registration, Front page, and Results page. The top header shows 'Moldova', 'Log report', 'Admin Accounts', 'Markets', and a user profile 'Admin82'. A red 'DELETE page' button is in the top right. The main area features a table with columns 'Product NAME' and 'type'. The table lists three pages: 'Page name' (Support), 'Page name' (Support), and 'Page name' (Legal). The third row is selected, and its details are shown in a light blue form. The form includes a 'Page name' field, a 'type' dropdown (set to 'Legal'), a 'Text / pic' dropdown, a large text area, a 'pic' dropdown, and a file upload section showing 'Picture 123.jpg'. A 'save' button is in the top right of the form area.

Product NAME	type
<input type="checkbox"/> Page name	Support
<input type="checkbox"/> Page name	Support
<input checked="" type="checkbox"/> Page name	Legal

Form details for the selected page:

- Page name:
- type: Legal
- Text / pic:
- Text area:
- pic:
- File upload:  Picture 123.jpg

**Componente:**

1. Tab-ul "Footer pages" evidențiat.
2. Sub-tab-ul „modify page” evidenciat.
3. Zona de afișare și modificare a paginilor footer. Paginile se afișează în ordinea afișării lor pe site (mai întâi toate paginile din categoria "Suport", mai apoi cele din categoria "Legal"). Zona dată reprezintă un tabel cu rînduri ce pot fi selectate pentru modificare prin accesarea unei bife din partea stîngă a rîndului. Rîndul conține informația denumirea paginii, categoria paginii. Odată accesată bifa, în rîndul selectat, apar zonele de introducere a conținutului descrise în punctul b) (cu excepția selectării categoriei paginii) și butoanele de ștergere a paginii și de acceptare a modificărilor făcute. Odată accesat butonul de ștergere, denumirea paginii dispăre din zona footer (dispăre și din accesare). Accesarea butonului de acceptare a modificărilor făcute duce la modificarea corespunzătoare în timp real.
4. Funcționalități din punctul 4.2

#### 4.11. Consola ADMIN – Statistics

##### a) Daily reports:

Moldova

Sales **11**

Refunds **4**

UNIQUE LOWEST Auctions

BEST Price Auctions

Footer pages

Statistics

Daily reports

Client balance

Client history

Client e-mail

SETTINGS

Postal Registration

Front page

Results page

Log report

Admin Accounts

Markets

Admin82

DATE	New Account QTY	Products sold QTY	SALES, Lei	Products sold VALUE, Lei	BIDS placed QTY	BIDS placed Value, Lei	Refunds QTY	Refunds Value	Postal offers QTY
20.12.18	60	10	162.94	5000	100000	10000	2	1000	3

[Last 10 days](#)

Date

DATE	New Account QTY	Products sold QTY	SALES, Lei	Products sold VALUE, Lei	BIDS placed QTY	BIDS placed Value, Lei	Refunds QTY	Refunds Value	Postal offers QTY	E-wallet Balance
20.12.18	25	3	63.53	1500	30000	3000	1	500	0	380
19.12.18	20	3	59.21	1500	30000	3000	0	0	1	460
18.12.18	0	1	3.22	500	10000	1000	1	500	0	50
17.12.18	10	2	26.87	1000	20000	2000	0	0	1	200
16.12.18	5	1	10.11	500	10000	1000	0	0	1	320

##### Componente:

1. Tab-ul "Statistics" evidențiat.
2. Sub-tabul „daily reports” evidențiat.
3. Zona de afișare a datelor totalizate pînă la ziua curentă (tabelul va aduna toate rapoartele zilnice). Tabelul va afișa: data totalizării (ziua curentă), totalul conturilor create, totalul produselor vîndute, totalul vînzărilor (prețul plătit de cumpărători), valoarea totală a produselor vîndute (valoarea comercială, nu prețul de achiziție), totalul ofertelor de preț plasate (electronic + prin poștă), totalul costului de plasare a ofertelor de preț (electronic-contră cost, prin poștă – gratuit), numărul de produse la care s-a făcut REFUND, valoarea în Lei totală de REFUNDS, numărul de oferte înregistrate prin poșta tradițională. Totalizarea se efectuează ZILNIC la ora 00:00 pentru ziua precedentă.
4. Butonul de afișare a rapoartelor zilnice pentru ultimele 10 zile. By default, se afișează rapoartele zilnice pentru ultimele 10 zile.
5. Butonul de selectare a datei raportului zilnic. Odată selectată data, zona de afișare a rapoartelor zilnice va afișa raportul zilnic pentru data selectată.
6. Zona de afișare a rapoartelor zilnice. Zona presupune un tabel cu următorul conținut (totalizare DOAR pentru ziua respectivă): data totalizării, totalul conturilor create pentru ziua respectivă, totalul produselor vîndute pentru ziua respectivă, totalul vînzărilor (prețul plătit de cumpărători) pentru ziua respectivă, valoarea totală a produselor vîndute (valoarea comercială, nu prețul de achiziție) pentru ziua respectivă, totalul ofertelor de preț plasate (electronic + prin poștă) pentru ziua respectivă, totalul costului de plasare a ofertelor de preț (electronic-contră cost, prin poștă – gratuit) pentru ziua respectivă, numărul de produse la care s-a făcut REFUND pentru ziua respectivă, valoarea în Lei totală de REFUNDS pentru ziua respectivă, numărul de oferte înregistrate prin poșta tradițională pentru ziua respectivă, suma totală în Lei

afiată în portofelele electronice a clienților în ziua respectivă. Rapoartele zilnice se afișează în ordinea DESCRESĂTOARE după data de generare a raportului.

7. Funcționalități din punctul 4.2.

b) Selectare "Client Balance":

The screenshot displays a web application interface for managing client balances. On the left, a dark sidebar menu lists various sections: Sales (11), Refunds (4), UNIQUE LOWEST Auctions, BEST Price Auctions, Footer pages, Statistics (highlighted), and SETTINGS. Under Statistics, the sub-menu includes Daily reports, Client balance (selected), Client history, and Client e-mail. The main content area features a top navigation bar with 'Moldova', 'Log report', 'Admin Accounts', 'Markets', and a user profile 'Admin82'. Below this, the 'Client balance' section is active, showing an 'Account ID' input field with the placeholder 'Enter ID', a green arrow button, and a 'Client balance' label next to a light blue box. A 'Lei' label is also present on the right.

**Componente:**

1. Tab-ul "Statistics" evidențiat.
2. Sub-tabul „client balance” evidențiat.
3. Zona de introducere a ID-ului clientului.
4. Butonul de executare. La accesarea butonului, zona de afișare a rezultatelor va afișa datele cerute.
5. Zona de afișare a datelor cerute. Se afișează balanta contului clientului la ziua solicitării informației.
6. Funcționalități din punctul 4.2.

c) Selectare "Account History":

Moldova

Sales **11**

Refunds **4**

UNIQUE LOWEST Auctions

BEST Price Auctions

Footer pages

Statistics

Daily reports

Client balance

Client history

Client e-mail

SETTINGS

Postal Registration

Front page

Results page

Log report

Admin Accounts

Markets

Admin82

Account ID

Enter ID

Registry TYPE

Checkout / wallet / bids

→

Start date

END date

Data achizitiei	Denumirea produsului	Unitati	COD licitatie	COST Achizitie	Optiunea de plata	Date introduse de client	STATUT
05.11.18 20:32	1.000 Lei e-Voucher (Orange, Moldcell, Moldtelecom, Unite)	1	UL162451	10.36 Lei	Portofel electronic	Orange 0791827616	... in procesare
04.11.18 20:32	1.000 Lei e-Voucher (Orange, Moldcell, Moldtelecom, Unite)	1	UL162451	10.36 Lei	Portofel electronic	Orange 0791827616	06.11.18 LIVRAT
03.11.18 20:32	1.000 Lei e-Voucher (Orange, Moldcell, Moldtelecom, Unite)	1	UL162451	10.36 Lei	Portofel electronic	Orange 0791827616	06.11.18 REFUND
02.11.18 20:32	1.000 Lei e-Voucher (Orange, Moldcell, Moldtelecom, Unite)	1	UL162451	10.36 Lei	Portofel electronic	Termen EXPIRAT	06.11.18 REFUND
01.11.18 20:32	Essential Phone PH-1 (32Gb ROM, 4Gb RAM)	1	UL162451	10.36 Lei	Portofel electronic	Nume Prenume Telefon de contact	06.11.18 LIVRAT

**Componente:**

1. Tab-ul "Statistics" evidențiat.
2. Sub-tabul „client history” evidențiat
3. Selectarea perioadei de raportare (început și sfârșit).
4. Zona de introducere a ID-ului clientului.
5. Butonul de selectare a tipului de statistica (checkout, wallet, bids).
6. Butonul de executare. La accesarea butonului în zona de afișare vor apărea datele statistice cerute.
7. Zona de afișare a datelor statistice cerute. Datele afișate sunt identice ca format cu cele disponibile clientului prin CONTUL MEU.
8. Funcționalități din punctul 4.2.

d) Selectare "client e-mail":

The screenshot shows the application's interface. On the left is a dark sidebar with a menu. The top of the sidebar shows a location pin icon, 'Moldova', and a dropdown arrow. Below this are menu items: 'Sales' with a red badge '11', 'Refunds' with a red badge '4', 'UNIQUE LOWEST Auctions', 'BEST Price Auctions', 'Footer pages', 'Statistics' (highlighted in blue), 'Daily reports', 'Client balance', 'Client history', and 'Client e-mail' (highlighted in blue). Below these are 'SETTINGS', 'Postal Registration', 'Front page', and 'Results page'. The main content area has a top navigation bar with 'Log report', 'Admin Accounts', 'Markets', a user profile icon labeled 'Admin82', and a share icon. Below this bar, the 'Account ID' section contains a text input field with the placeholder 'Enter ID' and a green button with a right arrow. To the right of this is a blue link labeled 'Client e-mail' followed by a light blue rectangular area.

**Componente:**

1. Tab-ul "Statistics" evidențiat.
2. Sub-tabul „client e-mail” evidențiat.
3. Zona de introducere a ID-ului clientului.
4. Butonul de executare. La accesarea butonului în zona de afișare vor apărea datele statistice cerute.
5. Zona de afișare a datelor statistice cerute. Se va afișa adresa de e-mail de logare a clientului respectiv.
6. Funcționalități din punctul 4.2.

## 4.12. Consola ADMIN – SETTINGS

### a) Hyperlinks:

The screenshot displays the ADMIN console interface. On the left, a dark sidebar contains a menu with items like 'Sales', 'Refunds', 'UNIQUE LOWEST Auctions', 'BEST Price Auctions', 'Footer pages', 'Statistics', and 'SETTINGS'. Under 'SETTINGS', 'hyperlinks' is highlighted. The main content area has a top navigation bar with 'Log report', 'Admin Accounts', 'Markets', and a user profile 'Admin82'. Below this, there are two sections: 'Facebook link' and 'YOUTUBE link'. Each section consists of a text input field with the placeholder 'Enter link' and a green 'OK' button.

### Componente:

1. Tab-ul "SETTINGS" evidențiat.
2. Sub-tabul „hyperlinks” evidențiat.
3. Zona de introducere a hyperlinkului către pagina Facebook dedicată. Hyperlinkul este atașat logoului Facebook din zona footer. În dreapta, se afla butonul „OK”. La accesarea butonului în zona de mai jos va apărea un mesaj informativ corespunzător acțiunii executate.
4. Zona de introducere a hyperlinkului către pagina Youtube dedicată. Hyperlinkul este atașat logoului Facebook din zona footer. În dreapta, se afla butonul „OK”. La accesarea butonului în zona de mai jos va apărea un mesaj informativ corespunzător acțiunii executate.
5. Funcționalități din punctul 4.2.

b) Selectare "E-voucher options":

Moldova

Log report Admin Accounts Markets Admin82

Sales 11

Refunds 4

UNIQUE LOWEST Auctions

BEST Price Auctions

Footer pages

Statistics

SETTINGS

hyperlinks

**e-voucher options**

electronic bid cost

Postal Registration

Front page

Results page

+ X

	e-Voucher Option NAME		secondary box info	
<input checked="" type="checkbox"/>	Orange	Ro	Numar de telefon	save
<input type="checkbox"/>	Moldtelecom		Numar CONTRACT	

**Componente:**

1. Tab-ul "SETTINGS" evidențiat.
2. Sub-tabul „e-voucher options” evidențiat.
3. Zona de afișare și modificare a opțiunilor de e-voucher ce apar la completarea comenzii în CHECKOUT. Prin accesarea bifei, se poate modificat textul sau sterge opțiunea. Deasupra tabelului se afișează butonul de adăugare a unei opțiuni noi.
4. Funcționalități din punctul 4.2.



c) Selectare "Electronic bid COST":

The screenshot shows a web application interface. On the left is a dark sidebar with a menu. The top of the sidebar has a location pin icon, the text 'Moldova', and a dropdown arrow. The menu items are: 'Sales' with a red badge '11', 'Refunds' with a red badge '4', 'UNIQUE LOWEST Auctions', 'BEST Price Auctions', 'Footer pages', 'Statistics', 'SETTINGS' (highlighted in blue), 'hyperlinks', 'e-voucher options', 'electronic bid cost' (highlighted in blue), 'Postal Registration', 'Front page', and 'Results page'. The main content area has a top navigation bar with 'Log report', 'Admin Accounts', 'Markets', a user profile icon labeled 'Admin82', and a share icon. Below this, the 'Electronic bid COST' section is visible, featuring two input boxes: the first contains '0' and the second contains '05', separated by a decimal point and followed by the text 'Lei'. To the right of these inputs is a green 'OK' button.

**Componente:**

1. Tab-ul "SETTINGS" evidențiat.
2. Sub-tabul „electronic bid cost” evidentiat.
3. Zona de introducere a cifrei privind numărul întreg pentru COSTUL de înregistrare electronică a ofertei de preț.
4. Zona de selectare a zecimalelor (de la 01 la 99).
5. Butonul de executare. La accesarea butonului în zona de mai jos va apărea un mesaj informativ corespunzător acțiunii executate și toate înregistrările electronice a ofertelor de preț din momentul respectiv vor fi taxate conform noilor tarife.
6. Funcționalități din punctul 4.2.

#### 4.13. Consola ADMIN – Postal Registrations

a) Selectare "New registration":

The screenshot displays the 'NEW registration' form in the ADMIN console. The left sidebar shows the 'NEW registration' tab selected under 'Postal Registration'. The form includes the following fields and buttons:

- Auction type:** Unique Lowest (dropdown menu)
- Auction ID:** UL12 (dropdown menu)
- Account ID:** (empty text input field)
- Client offer:** 11 (dropdown menu) . 12 (dropdown menu) MDL
- Buttons:** A red button labeled 'Termen expirat' and a green button with a right arrow.
- Success Message:** A green banner at the bottom states 'Succes! Oferta de pret a fost inregistrata.'

##### Componente:

1. Tab-ul "Postal registration" evidențiat.
2. Sub-tabul „NEW registration” evidențiat.
3. Zona de completare a datelor pentru înregistrarea ofertei de preț. Se selectează tipul licitației, se selectează codul licitației (apar doar licitațiile curente de pe site), se introduce ID-ul clientului, se selectează oferta clientului. Butonul de executare. La accesarea butonului în zona de mai jos va apărea un mesaj informativ corespunzător acțiunii executate și vor apărea datele respective în tabelul produsului aflat la licitație (tabel afișat doar pentru clientul înregistrat), în arhiva personală a clientului și statistica din consola administrativă.
4. Butonul „termen EXPIRAT”. La accesarea butonului, se trimite un e-mail informativ (cu toate datele introduse în zona dată) privind expirarea termenului de înregistrare la licitația indicată și mai jos va apărea un mesaj informativ corespunzător acțiunii executate.
5. Funcționalități din punctul 4.2.

b) Selectare "Statistics":

The screenshot shows the 'Statistics' page. The left sidebar contains the following items: Sales (11), Refunds (4), UNIQUE LOWEST Auctions, BEST Price Auctions, Footer pages, Statistics, SETTINGS, Postal Registration, NEW registration, and statistics (highlighted). The main area has filters for Start date and END date, and a table of statistics.

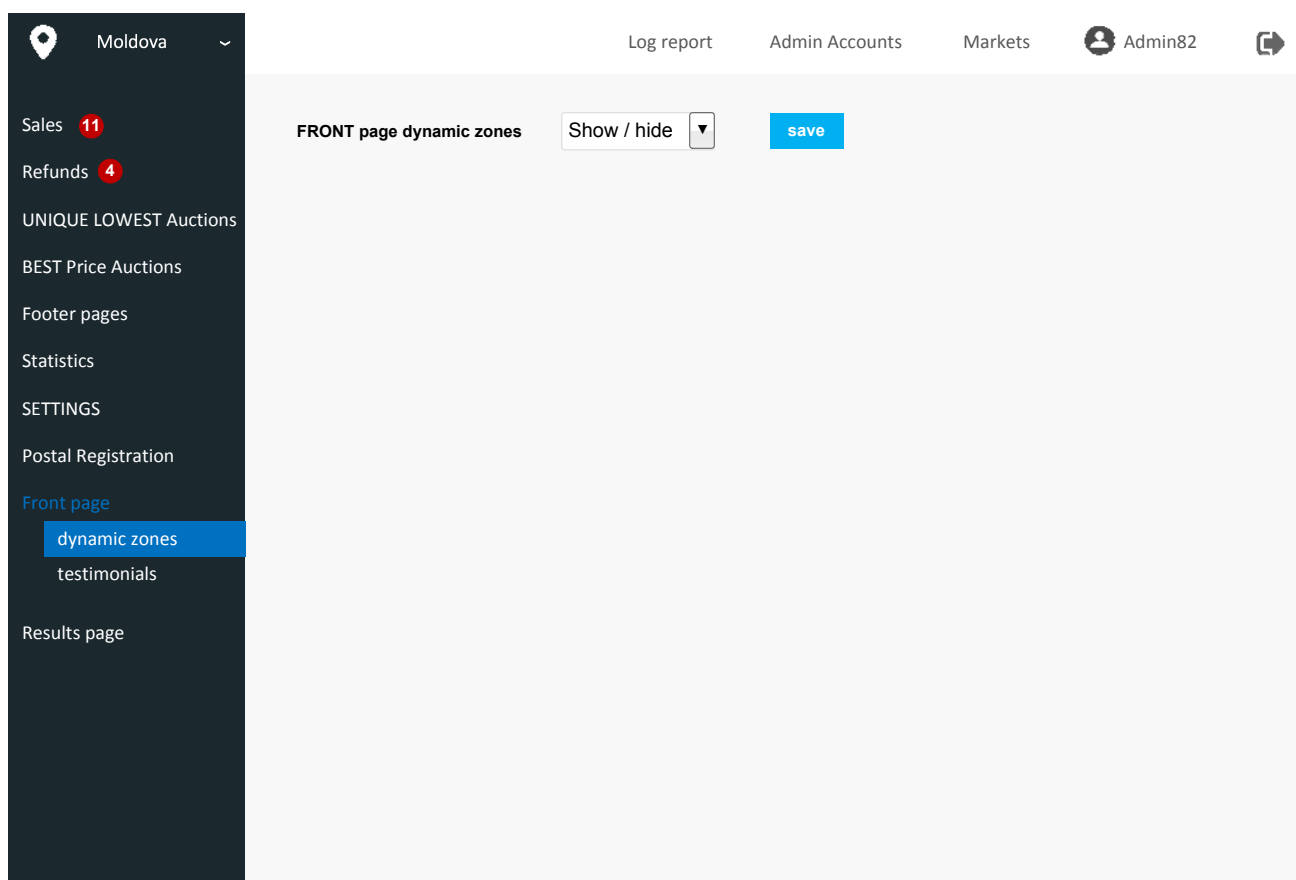
DATE	PRODUCT	code	Account ID	Offer
20.12.18 20:32	500 lei e-Voucher (O...	UL12	123456789012	11.12 Lei
20.12.18 20:32	500 lei e-Voucher (O...	UL12	123456789012	11.12 Lei
20.12.18 20:32	500 lei e-Voucher (O...	UL12	123456789012	11.12 Lei
20.12.18 20:32	500 lei e-Voucher (O...	UL12	123456789012	11.12 Lei
20.12.18 20:32	500 lei e-Voucher (O...	UL12	123456789012	11.12 Lei
20.12.18 20:32	500 lei e-Voucher (O...	UL12	123456789012	11.12 Lei

**Componente:**

1. Tab-ul "Postal registration" evidențiat.
2. Sub-tabul „statistics” evidențiat.
3. Selectarea perioadei de raportare (început și sfârșit).
4. Butonul de executare. La accesarea butonului în zona de afișare vor apărea datele statistice cerute.
5. Zona de afișare a datelor statistice cerute. Tabelul afișat va conține datele privind: data înregistrării ofertei în sistem, denumirea produsului (pentru care s-a înregistrat oferta), codul licitației, ID-ul clientului, oferta de preț înregistrată.
6. Funcționalități din punctul 4.2

#### 4.14. Consola ADMIN – Front page

a) Selectare "dynamic zones":



##### Componente:

1. Tab-ul "Front page" evidențiat.
2. Sub-tabul „dynamic zones” evidențiat.
3. Butonul de selectare a opțiunilor de afisare/ascundere a zonelor dinamice de pe pagina de start cu butonul alăturat de salvare a modificării. Zonele dinamice sunt: zona ce afiseaza suma reducerilor acordate pina in prezent (suma data se modifica dupa ce se confirma livrarea produsului prin consola admin), zona ce afiseaza topul reducerilor in % acordate pina in prezent (se modifica dupa ce se confirma livrarea produsului prin consola admin), zona testimonialelor. La ascunderea zonelor date, sistemul va continua sa calculeze parametrii descrisi.
4. Funcționalități din punctul 4.2

b) Selectare „testimonials”:

Moldova

Log report Admin Accounts Markets Admin82

Sales 11

Refunds 4

UNIQUE LOWEST Auctions

BEST Price Auctions

Footer pages

Statistics

SETTINGS

Postal Registration

Front page

dynamic zones

testimonials

Results page

	NAME	text	file	
<input checked="" type="checkbox"/>	Ro	Brandon Doe	text	Picture 123.jpg <input type="button" value="save"/>
<input type="checkbox"/>		Julia Yellow	Textajdhhsafdjjasgdjasd...	

**Componente:**

1. Tab-ul "Front page" evidențiat.
2. Sub-tabul „testimonials” evidențiat.
3. Zona de afișare și modificare a conținutului ce apare în zona Testimoniilelor de pe pagina de start. Prin accesarea bifei, se poate modifica numele, textul și fișierul afișat pe site în dependență de limba selectată. Deasupra tabelului se afișează butoanele de adăugare și de ștergere a testimoniilor.
4. Funcționalități din punctul 4.2.

#### 4.15. Consola ADMIN – Results page

The screenshot displays the ADMIN Results page console. On the left, a dark sidebar contains a menu with items: Sales (11), Refunds (4), UNIQUE LOWEST Auctions, BEST Price Auctions, Footer pages, Statistics, SETTINGS, Postal Registration, Front page, and Results page (highlighted). The main content area has a header with 'Moldova', 'Log report', 'Admin Accounts', 'Markets', and 'Admin82'. Below the header is a table with columns 'Language' and 'Text message'. The first row shows 'Ro' and 'text'. A 'save' button is next to the 'Text message' input field.

#### Componente:

1. Tab-ul "Results page" evidențiat.
2. Zona de afișare și modificare a mesajelor secundare ce apar pe pagina „Rezultate”. Prin accesarea bifei, se poate modifica textul in dependenta de limba selectata. Deasupra tabelului se afiseaza butoanele de adaugare si de stergere a mesajelor.
3. Funcționalități din punctul 4.2.