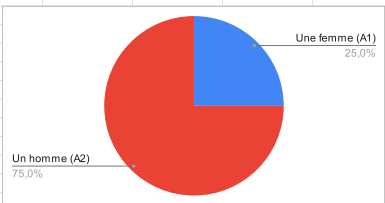


Nombre d'enregistrer	12
Nombre total d'enreg	12
Pourcentage du total	100.00%

#### Résumé pour Q11

Je suis :

Réponse	Décompte	Pourcentage
Une femme (A1)	3	25.00%
Un homme (A2)	9	75.00%
Je ne souhaite pas ré	0	0.00%
Autre	0	0.00%
Sans réponse	0	0.00%
Non affiché	0	0.00%



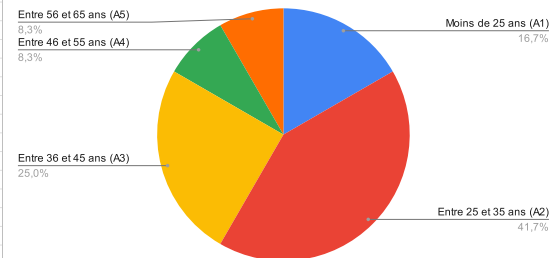
Identifiant (ID)      Réponse

#### Résumé pour Q12

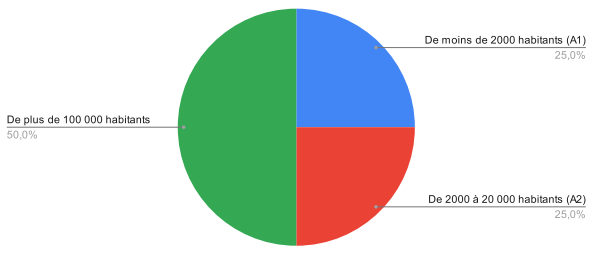
Ma tranche d'âge :

Réponse	Décompte	Pourcentage
Moins de 25 ans (A1)	2	16.67%
Entre 25 et 35 ans (A)	5	41.67%
Entre 36 et 45 ans (A)	3	25.00%
Entre 46 et 55 ans (A)	1	8.33%
Entre 56 et 65 ans (A)	1	8.33%
Plus de 65 ans (A6)	0	0.00%
Je ne souhaite pas ré	0	0.00%
Sans réponse	0	0.00%
Non affiché	0	0.00%

Ma tranche d'âge :



Je vis dans une commune :



#### Résumé pour Q13

Je vis dans une commune :

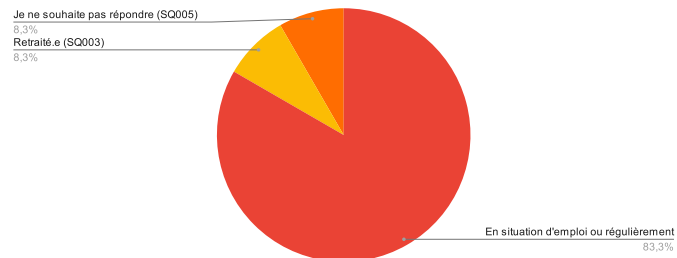
Réponse	Décompte	Pourcentage
De moins de 2000 ha	3	25.00%
De 2000 à 20 000 ha	3	25.00%
De 20 000 à 100 000	0	0.00%
De plus de 100 000 h	6	50.00%
Sans réponse	0	0.00%
Non affiché	0	0.00%

#### Résumé pour Q14

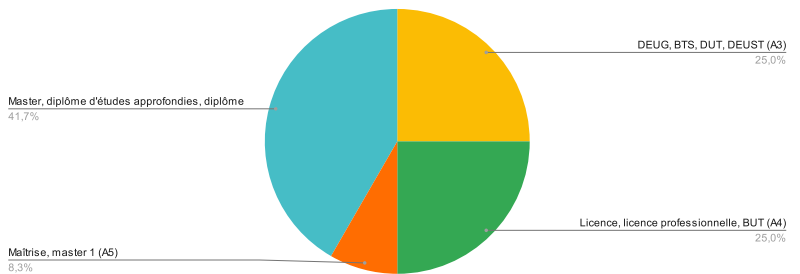
Mon statut :

Réponse	Décompte	Pourcentage
Etudiant.e (SQ001)	0	0.00%
En situation d'emploi	10	83.33%
Retraité.e (SQ003)	1	8.33%
Au chômage (SQ004)	0	0.00%
Je ne souhaite pas ré	1	8.33%

Mon statut :



Mon niveau d'études :



#### Résumé pour Q15

Mon niveau d'études :

Réponse	Décompte	Pourcentage
CAP, BEP (A1)	0	0.00%
Baccalauréat (A2)	0	0.00%
DEUG, BTS, DUT, DI	3	25.00%
Licence, licence prof	3	25.00%
Maîtrise, master 1 (A)	1	8.33%
Master, diplôme d'étu	5	41.67%
Doctorat, habilitation	0	0.00%
Sans réponse	0	0.00%
Non affiché	0	0.00%

#### Résumé pour Q22

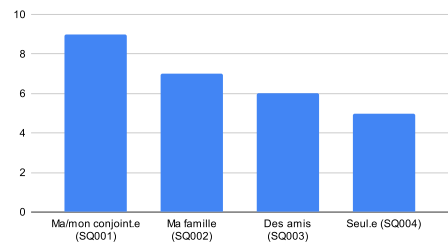
J'ai déjà voyagé		
Réponse	Décompte	Pourcentage
Oui (Y)	11	91.67%
Non (N)	0	0.00%
Sans réponse	1	8.33%
Non affiché	0	0.00%

Résumé pour Q23

Je voyage avec :

Réponse	Décompte	Pourcentage
Ma/mon conjoint.e (S	9	75.00%
Ma famille (SQ002)	7	58.33%
Des amis (SQ003)	6	50.00%
Seul.e (SQ004)	5	41.67%
Je ne souhaite pas ré	0	0.00%

Je voyage avec :

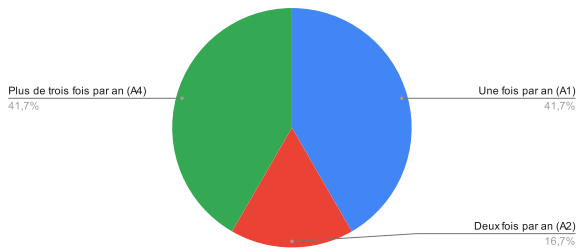


Résumé pour Q24

Ma fréquence de voyage :

Réponse	Décompte	Pourcentage
Une fois par an (A1)	5	41.67%
Deux fois par an (A2)	2	16.67%
Trois fois par an (A3)	0	0.00%
Plus de trois fois par	5	41.67%
Sans réponse	0	0.00%
Non affiché	0	0.00%

Ma fréquence de voyage :

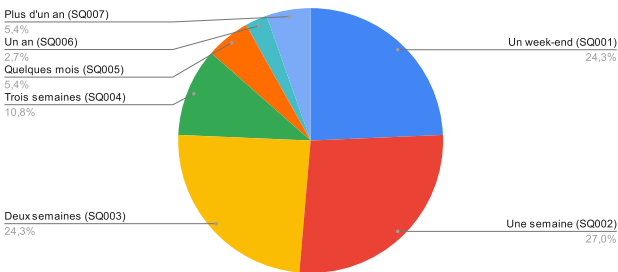


Résumé pour Q25

Je peux partir pour :

Réponse	Décompte	Pourcentage
Un week-end (SQ001)	9	75.00%
Une semaine (SQ002)	10	83.33%
Deux semaines (SQ003)	9	75.00%
Trois semaines (SQ004)	4	33.33%
Quelques mois (SQ005)	2	16.67%
Un an (SQ006)	1	8.33%
Plus d'un an (SQ007)	2	16.67%

Je peux partir pour :



Résumé pour Q26

Lorsque je voyage, je planifie :

Réponse	Décompte	Pourcentage
Tout de A à Z, mon vi	2	16.67%
Je prévois les étapes	7	58.33%
Je prévois une date c	7	58.33%
Je ne prévois rien et j	1	8.33%
Autre	0	0.00%

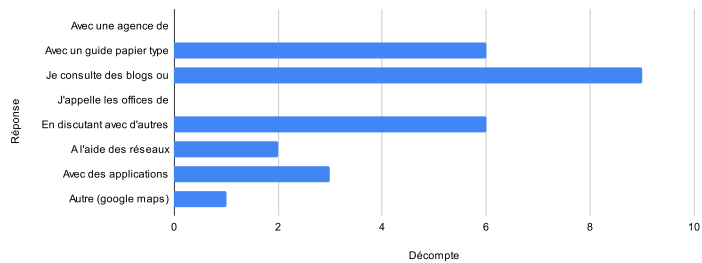
Identifiant (ID) Réponse

Résumé pour Q27

Je planifie mon voyage :

Réponse	Décompte	Pourcentage
Avec une agence de	0	0.00%
Avec un guide papier	6	50.00%
Je consulte des blog	9	75.00%
J'appelle les offices d	0	0.00%
En discutant avec d'a	6	50.00%
A l'aide des réseaux s	2	16.67%
Avec des applications	3	25.00%
Autre (google maps)	1	8.33%

Décompte par rapport à Réponse



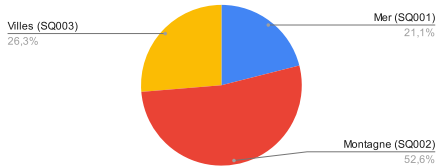
Identifiant (ID)	Réponse
1	Avec google map

Résumé pour Q28

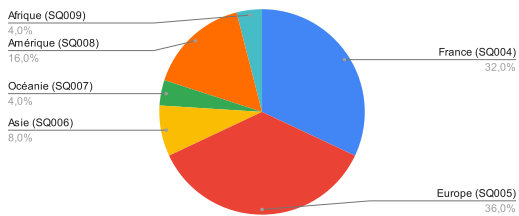
Mes destinations de prédilection :

Réponse	Décompte	Pourcentage
Mer (SQ001)	4	33.33%
Montagne (SQ002)	10	83.33%
Villes (SQ003)	5	41.67%
France (SQ004)	8	66.67%
Europe (SQ005)	9	75.00%
Asie (SQ006)	2	16.67%
Océanie (SQ007)	1	8.33%
Amérique (SQ008)	4	33.33%
Afrique (SQ009)	1	8.33%

Mes destinations de prédilection :



Mes destinations de prédilection :

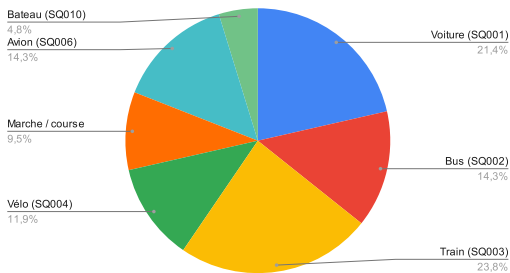


Résumé pour Q29

Modes de transports pour rejoindre le point de destination et/ou se déplacer sur place :

Réponse	Décompte	Pourcentage
Voiture (SQ001)	9	75.00%
Bus (SQ002)	6	50.00%
Train (SQ003)	10	83.33%
Vélo (SQ004)	5	41.67%
Marche / course (SQ005)	4	33.33%
Avion (SQ006)	6	50.00%
Canot Kayak (SQ007)	0	0.00%
Traineau (SQ008)	0	0.00%
Ski (SQ009)	0	0.00%
Bateau (SQ010)	2	16.67%
Autre (SQ011)	0	0.00%

Modes de transports sur place ou pour y aller :



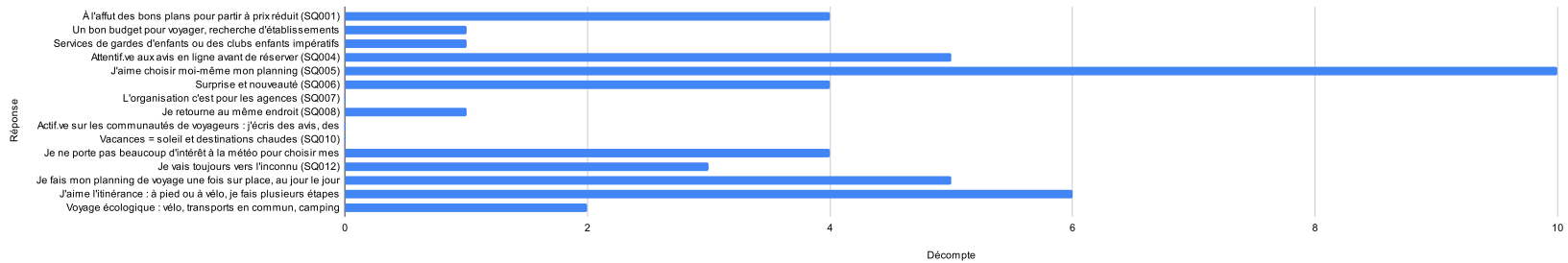
Identifiant (ID) Réponse

Résumé pour Q34

Ce qui me définit le mieux :

Réponse	Décompte	Pourcentage
À l'affût des bons plans	4	33.33%
Un bon budget pour voyager	1	8.33%
Services de gardes d'enfants	1	8.33%
Attentif.ve aux avis en ligne	5	41.67%
J'aime choisir moi-même mon planning	10	83.33%
Surprise et nouveauté	4	33.33%
L'organisation c'est pour les agences	0	0.00%
Je retourne au même endroit	1	8.33%
Actif.ve sur les communautés de voyageurs	0	0.00%
Vacances = soleil et destinations chaudes	0	0.00%
Je ne porte pas beaucoup d'intérêt à la météo	4	33.33%
Je vais toujours vers l'inconnu	3	25.00%
Je fais mon planning de voyage une fois sur place	5	41.67%
J'aime l'itinérance : à pied ou à vélo	6	50.00%
Voyage écologique : vélo, transports en commun, camping	2	16.67%
Autre	0	0.00%

Ce qui me définit le mieux :



Identifiant (ID) Réponse