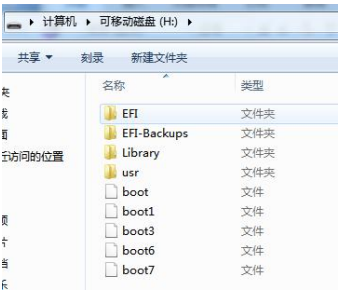


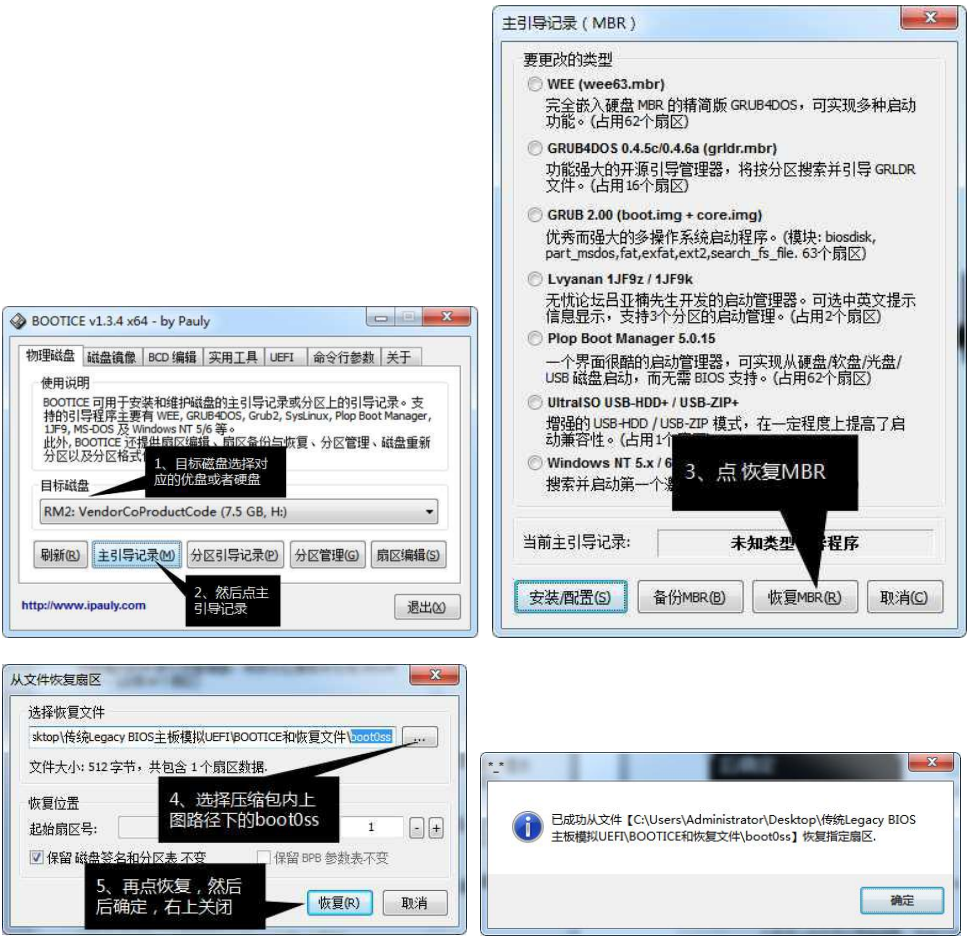
注：此方法可以在 Win 系统下进行，如果是单 macOS 系统，也可在优盘 PE 下进行（通常 PE 系统里会有文中提到的 BOOTICE 分区工具）。此方法支持对优盘或者硬盘 EFI/ESP 分区操作。建议用优盘试手。下文以 Win 系统举例演示，PE 系统下步骤方法一样。

一、把【EFI 分区根目录文件】文件夹内的文件全部解压到 EFI/ESP 分区，EFI 文件夹可以替换为自己配置专用的 EFI 配置文件。

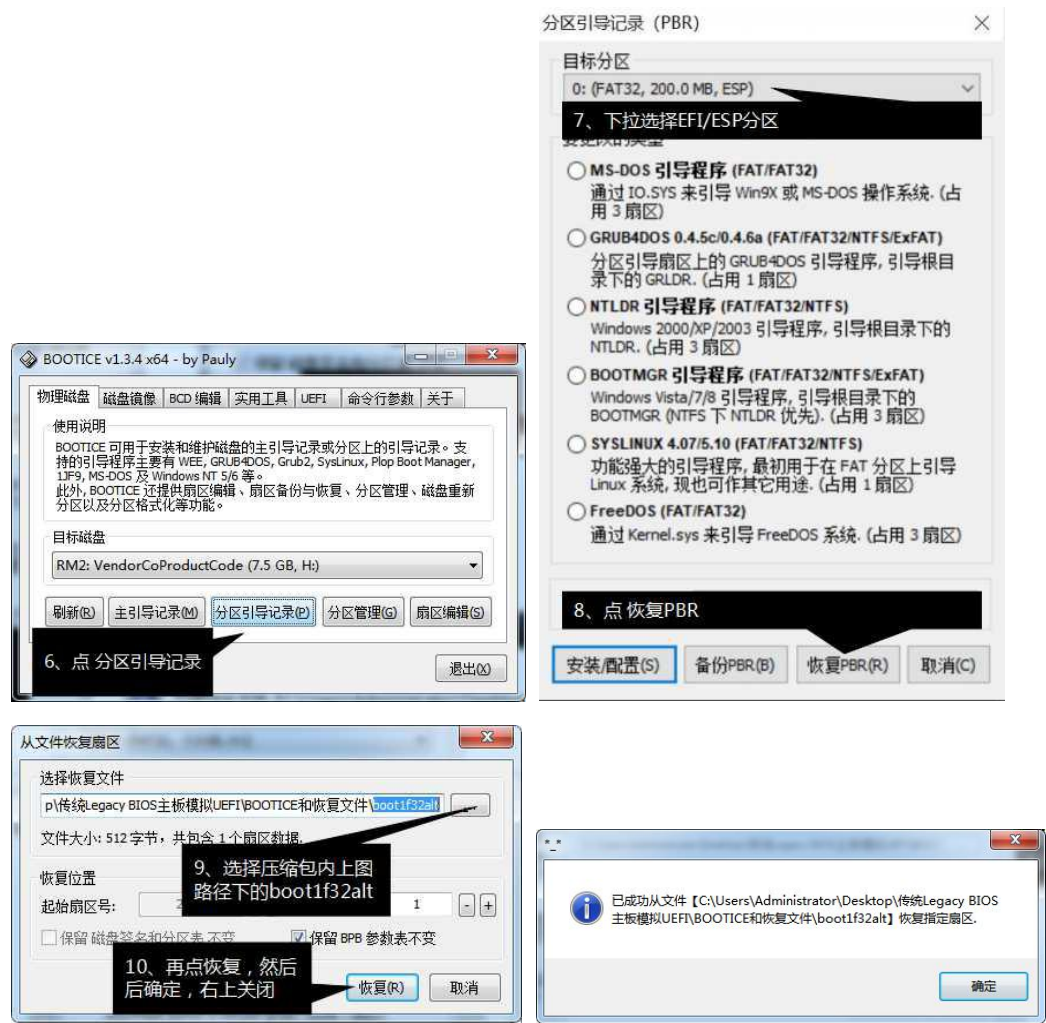


二、运行【BOOTICE 和恢复文件】文件夹内的 BOOTICE 分区工具，根据自己系统运行对应版本，通常是 X64 位的。具体操作看图和注释

1、恢复主引导记录 MBR



2、恢复分区引导记录 PBR



三、操作完成，将 EFI 配置文件调试好后重启测试效果。