

ASmart 平台用户指导手册--新员工必看

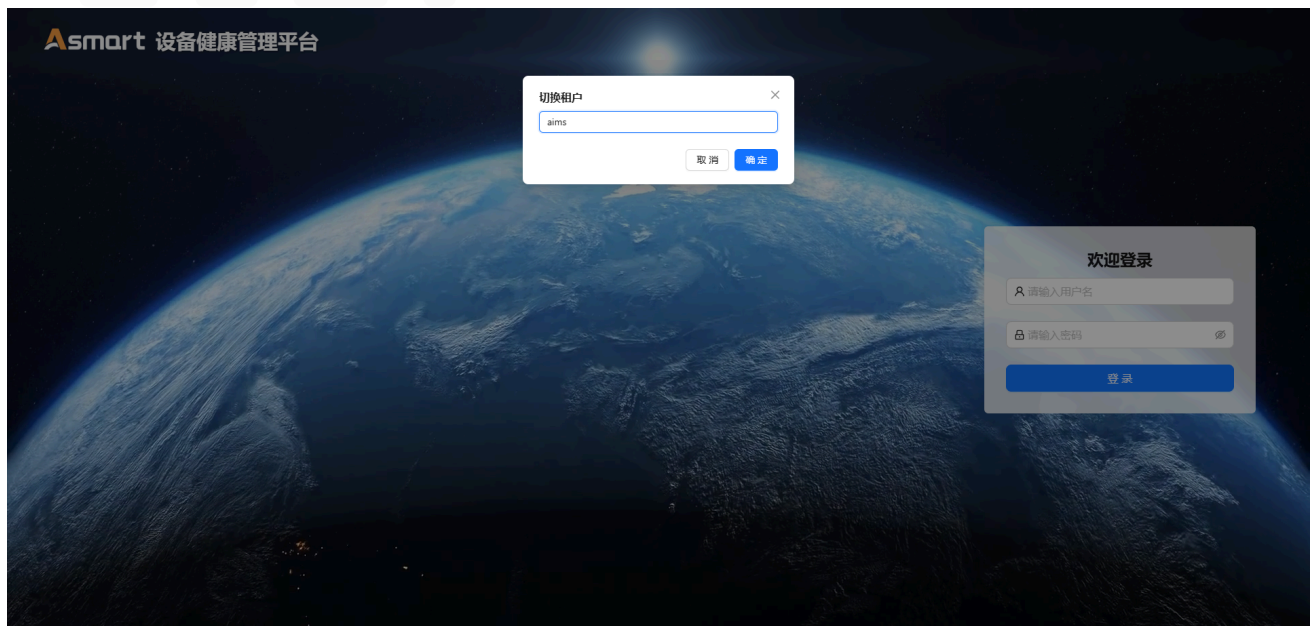
新员工入职之后，如果涉及到 ASmart 相关的工作，请根据下面的步骤创建自己的账户，后续涉及到多个项目，只需要使用超级管理员给自己加上对应角色就可以了。

一、登录后台

- 打开[登录页 \(http://192.168.16.51/asmart/\)](http://192.168.16.51/asmart/)



- 使用 `ctrl + alt + shift + s` 快捷键打开租户切换菜单



- 输入 `aims` 后点击确定切换租户
- 使用管理员账号登录
用户名: `aims-admin`

密码： Asmart@123456789

二、创建账号

- 进入用户管理页面，创建自己的账号

Asmart 安脉盛多租户管理平台

14:14:522025-04-22星期二超级管理员

导航列表

系统管理

权限管理

角色管理

用户管理

字典管理

应用管理

前端应用

设备管理

用户管理

用户名手机号状态重置查询

+ 添加

账号	用户名	手机号	性别	创建时间	状态	操作
maple	叶进鹏	-	男	2025-04-21 17:57:27	正常	修改 重置密码 删除
testabcd	testabcd	-	男	2025-04-17 17:09:58	正常	修改 重置密码 删除
lanningning	兰宁宁	-	男	2025-04-10 18:11:32	正常	修改 重置密码 删除
wjc	wjc	-	男	2025-04-01 17:13:01	正常	修改 重置密码 删除
test_role	test_role	-	男	2025-03-18 10:14:04	正常	修改 重置密码 删除
fuzzy-cx	fuzzy-cx	0	男	2025-03-14 09:38:40	正常	修改 重置密码 删除
qqqqqqqqqq	qqqqqqqqqq	-	男	2025-03-12 10:08:00	正常	修改 重置密码 删除
heq	heq	-	男	2025-03-05 16:11:46	正常	修改 重置密码 删除
case_completed_group_user	国电投PdM任务完成可驳回人员...	-	男	2025-03-04 09:47:31	正常	修改 重置密码 删除
case_check_group_user	国电投PdM任务评估人员-测试	-	男	2025-03-04 09:46:21	正常	修改 重置密码 删除
case_inputter_user	国电投PdM任务采集人员-测试	-	男	2025-03-04 09:45:56	正常	修改 重置密码 删除
cuiyan	崔妍	-	女	2025-03-03 10:26:33	正常	修改 重置密码 删除

- 进入角色管理页面，查找对应租户超级管理员

Asmart 安脉盛多租户管理平台

14:16:032025-04-22星期二超级管理员

导航列表

系统管理

权限管理

角色管理

用户管理

字典管理

应用管理

前端应用

设备管理

角色管理

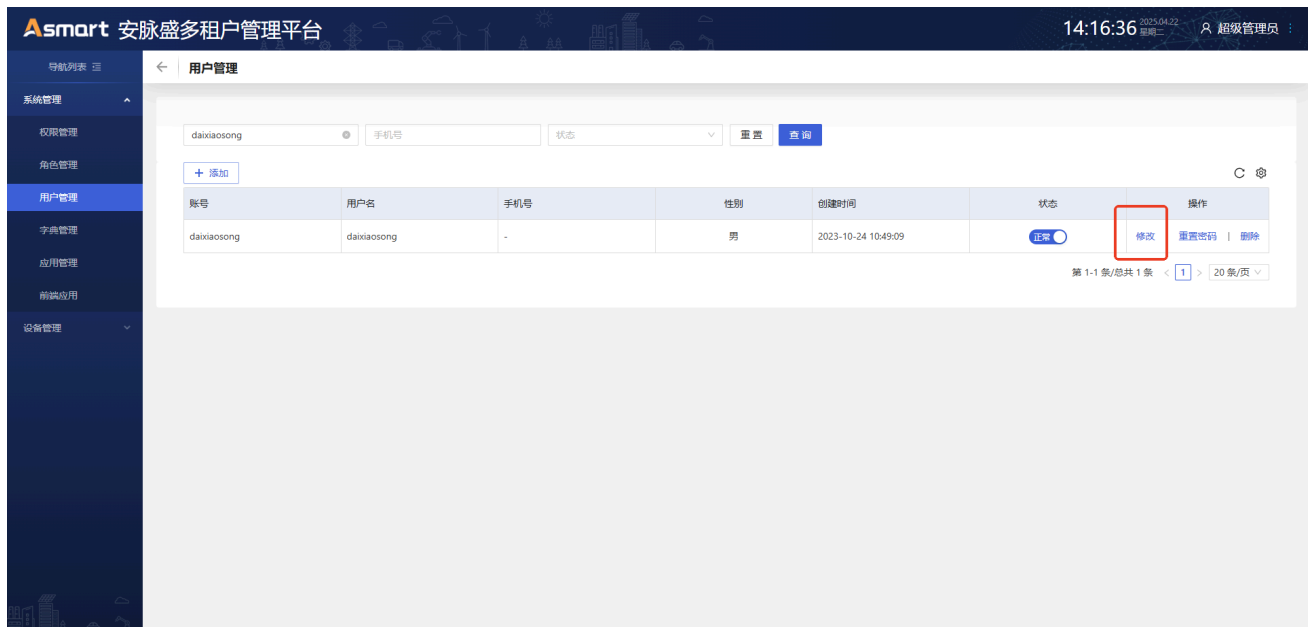
yx角色名称重置查询

yxBatch

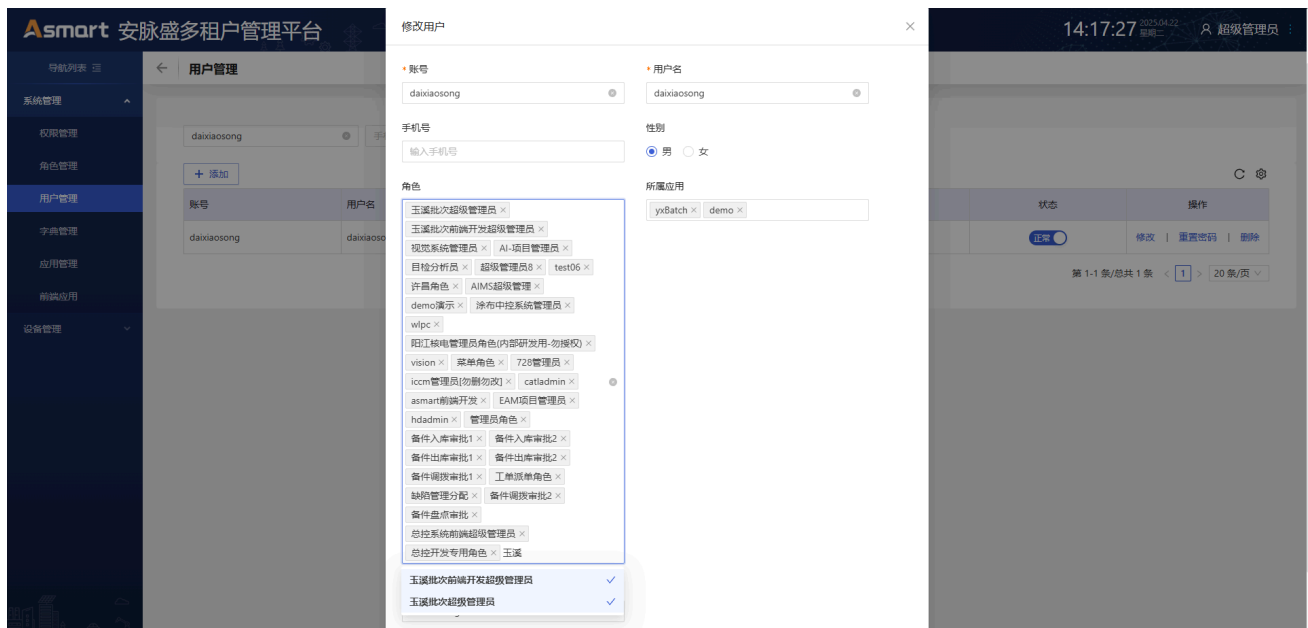
角色名称	角色编码	创建时间	操作
计划排产数字化管理_只读	readonly_productionPlan	2024-10-15 08:41:24	修改 权限分配 删除
dxs	dxs	2024-09-06 14:25:36	修改 权限分配 删除
数据权限测试	dataScopeTest	2024-09-02 16:21:22	修改 权限分配 删除
辅料供应商-icz	figys-icz	2024-04-24 19:26:54	修改 权限分配 删除
玉溪批次前端开发超级管理员	yxBatchAdminFe	2024-04-11 10:09:03	修改 权限分配 删除
供应商	supplier	2024-03-22 15:04:26	修改 权限分配 删除
玉溪批次超级管理员	yxBatchAdmin	2024-01-17 14:41:41	修改 权限分配 删除

第 1-7 条/总共 7 条 < 1 > 20 条/页

- 回到用户管理，找到自己的用户



- 为自己增加上租户超级管理员



三、登录租户

- 重新打开登录页 (<http://192.168.16.51/asmart/>)
- 使用 `ctrl + alt + shift + s` 快捷键打开租户切换菜单
- 输入租户编码后点击确定切换租户
- 使用自己的账户密码登录

四、常见问题

1. 登录物料批次项目后页面一直显示加载中

问题原因：物料批次项目有特殊的逻辑，其他租户退出登录后切换到物料批次项目会无法使用
解决办法：使用 `http://192.168.16.51/asmart/` 地址打开登录页，此时登录成功后能够正常跳转

