

Identitas Mahasiswa

- Nama: Hamzah Wiranata
- NIM: 10241035
- Kelas: PL-A
- Program Studi: Sistem Informasi
- Minggu ke-: 8
- Tanggal Praktikum: 2/11/2025

-
- Github : <https://github.com/hamzahwiranataa/Pemrograman-Lanjut>
-

Login 3 Role

Di bagian login ini pengguna hanya di minta Username dan password saja lalu login



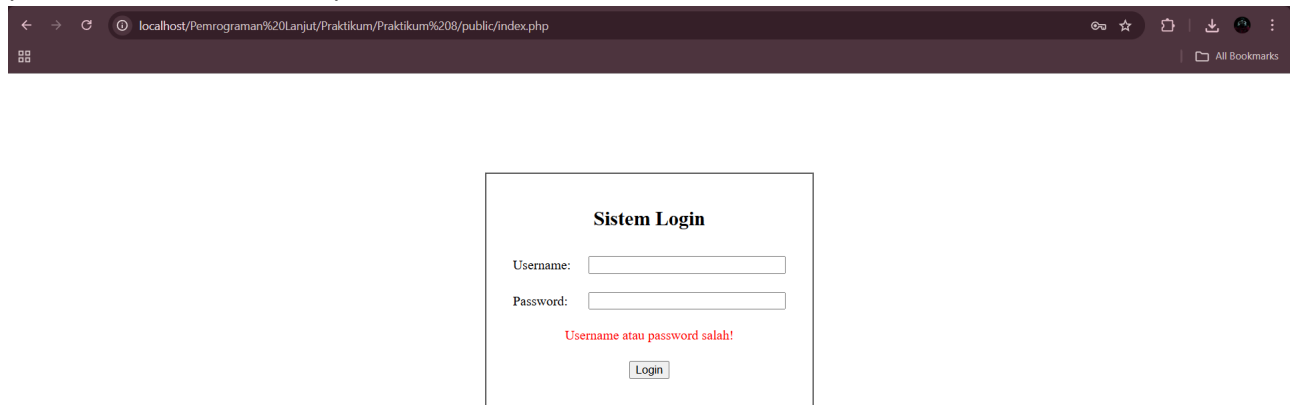
Sistem Login

Username:

Password:

- Username atau Password tidak Terdaftar
jika username atau password tidak terdaftar di database maka akan menampilkan tulisan di bawah field

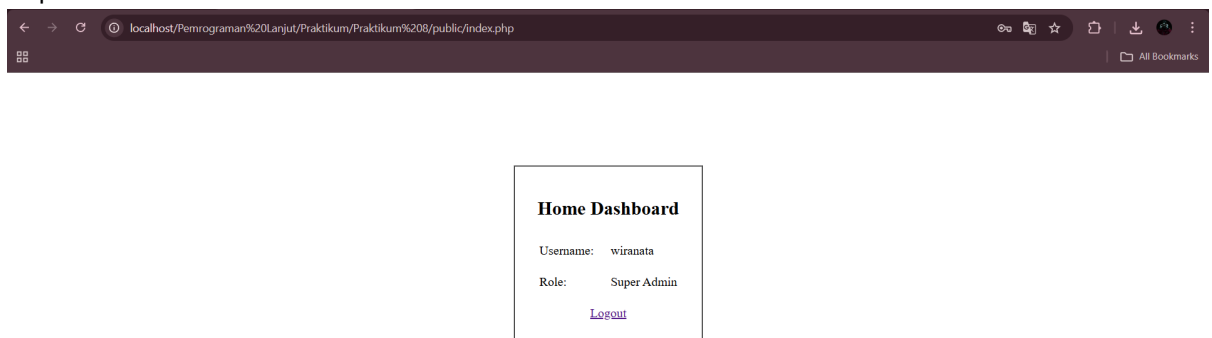
password 'Username atau password salah'



The screenshot shows a web browser window with the address bar displaying 'localhost/Pemrograman%20Lanjut/Praktikum/Praktikum%208/public/index.php'. The main content area displays a login form titled 'Sistem Login'. The form contains two input fields: 'Username:' and 'Password:'. Below these fields, a red error message reads 'Username atau password salah!'. At the bottom of the form is a 'Login' button.

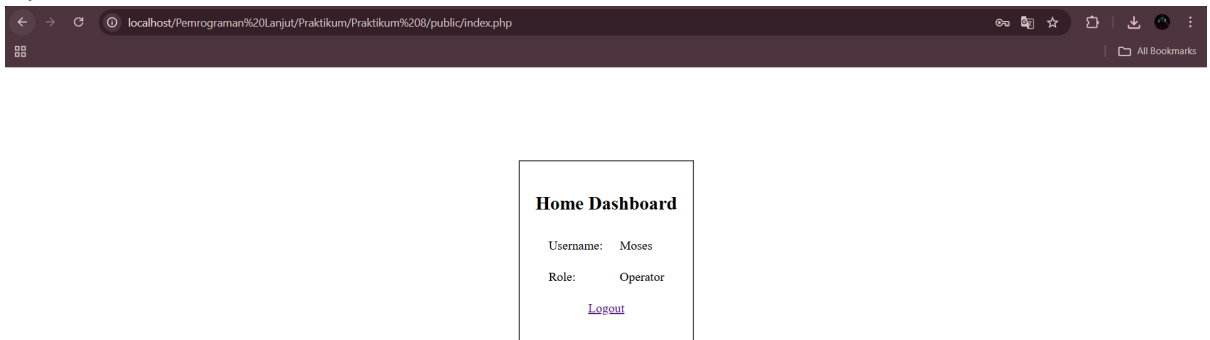
- Username atau password terdaftar
jika username dan password telah terdaftar di database maka tampilan akan di alihkan ke masing masing dahsboard role

- Super Admin

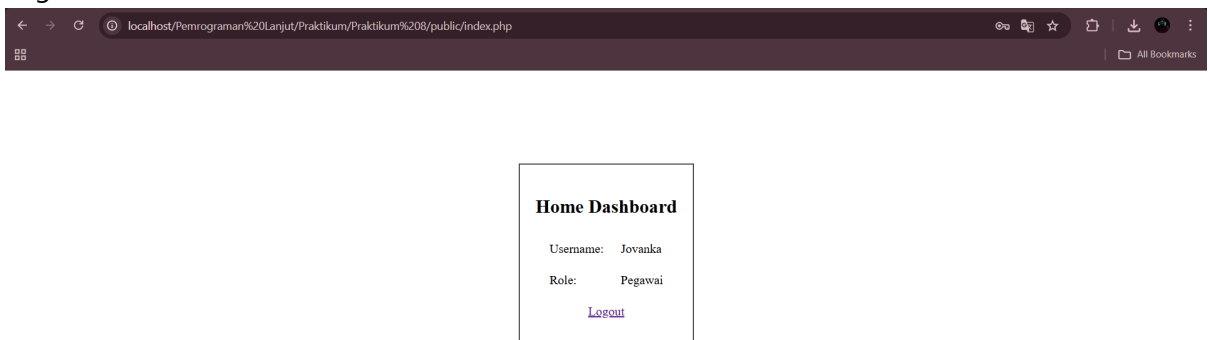


The screenshot shows a web browser window with the address bar displaying 'localhost/Pemrograman%20Lanjut/Praktikum/Praktikum%208/public/index.php'. The main content area displays a home dashboard titled 'Home Dashboard'. The dashboard shows the user's information: 'Username: wiranata' and 'Role: Super Admin'. At the bottom of the dashboard is a 'Logout' link.

◦ Operator



◦ Pegawai



Cara kerja sistem ini

Login

cara kerja sistem login ini adalah mengirim input pengguna ke **LoginController.php** lalu di lakukan pengecekan di **LoginModel.php**

- Bagian Controller

```
public function CheckLogin() {  
    $username = $_POST['username'];  
    $password = $_POST['password'];  
  
    $user = $this->LoginModel->CheckUser($username, $password);  
  
    if ($user) {  
        $row = $this->LoginModel->CheckKategoriUser($username);
```

```

$Role = $row['kategori'];

$_SESSION['username'] = $username;

if ($Role == 0) {
    $_SESSION['role'] = 'superadmin';

    header('Location: index.php');
    exit;
} elseif ($Role == 1) {
    $_SESSION['role'] = 'operator';
    header('Location: index.php');
    exit;
} elseif ($Role == 2) {
    $_SESSION['role'] = 'pegawai';
    header('Location: index.php ');
    exit;
}
} else {
    $_SESSION['Message_Invalid'] = [
        'message' => 'Username atau password salah!',
        'type' => 'error'
    ];
    header('Location: index.php');
    exit;
}
}

```

Lebih tepatnya pada `$user = $this->LoginModel->CheckUser($username, $password);` lalu dilakukan perkondisian di bawahnya. jika di models mendapatkan hasil dari maka akan di lanjutkan di `if` jika tidak akan ada di `else` untuk menampilkan pesan `Username atau password salah!`

- Bagian Models

```

public function CheckUser($username, $password) {
    $sql = "SELECT * FROM users WHERE username = ? AND password = ?";
    $stmt = $this->conn->prepare($sql);
    $stmt->bind_param("ss", $username, $password);
    $stmt->execute();
    $result = $stmt->get_result();
    return $result->fetch_assoc();
}

```

Di bagian models ini lah untuk mengecek apakah input `username` dan `password` yang di masukan pengguna itu cocok dengan data yang ada di database `$sql = "SELECT * FROM users WHERE username = ? AND password = ?";`

Pemisahan Role pada tampilan setelah Login

Cara kerja sistem bisa mengetahui role pengguna adalah saat sistem sudah menemukan data yang match dengan input pengguna di login, pada perkondisian di controller selanjutnya akan mengecek kolom data **kategori** dari username pengguna **0** berarti Super Admin, **1** berarti Operator, **2** berarti Pegawai. Lalu setelah itu akan kembali ke public untuk memberikan sistem perintah untuk menampilkan tampilan home pada masing masing role.

- Pada Controllers

```
if ($user) {
    $row = $this->LoginModel->CheckKategoriUser($username);
    $Role = $row['kategori'];

    $_SESSION['username'] = $username;

    if ($Role == 0) {
        $_SESSION['role'] = 'superadmin';

        header('Location: index.php');
        exit;
    } elseif ($Role == 1) {
        $_SESSION['role'] = 'operator';
        header('Location: index.php');
        exit;
    } elseif ($Role == 2) {
        $_SESSION['role'] = 'pegawai';
        header('Location: index.php ');
        exit;
    }
}
```

- Pada Public

```
default:
    if (isset($_SESSION['role'])) {
        if ($_SESSION['role'] == 'superadmin') {
            $SuperAdminController->index();
            exit;
        }
        elseif ($_SESSION['role'] == 'operator') {
            $OperatorController->index();
            exit;
        }
        elseif ($_SESSION['role'] == 'pegawai') {
            $PegawaiController->index();
            exit;
        }
    }
}
```

Akun yang ada di dalam SQL

- Super Admin
Username : Wiranata
Password : 1234
- Operator
Username : Moses
Password : 1234
- Pegawai
Username : Jovanka
Password : 1234