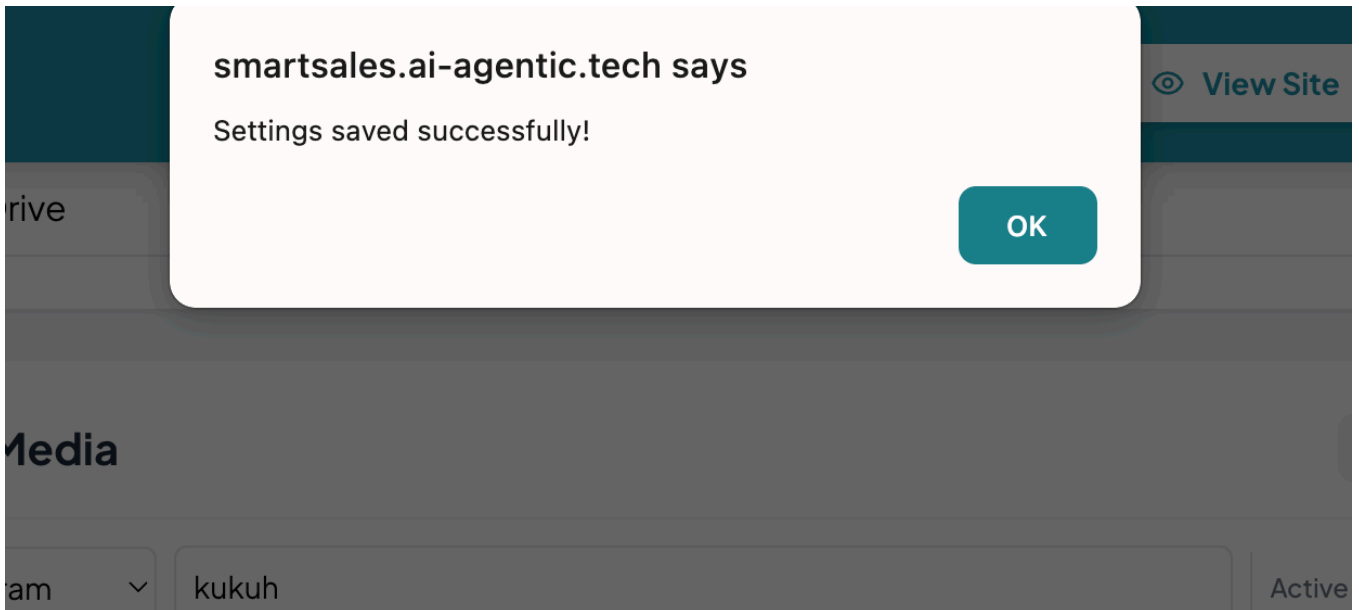
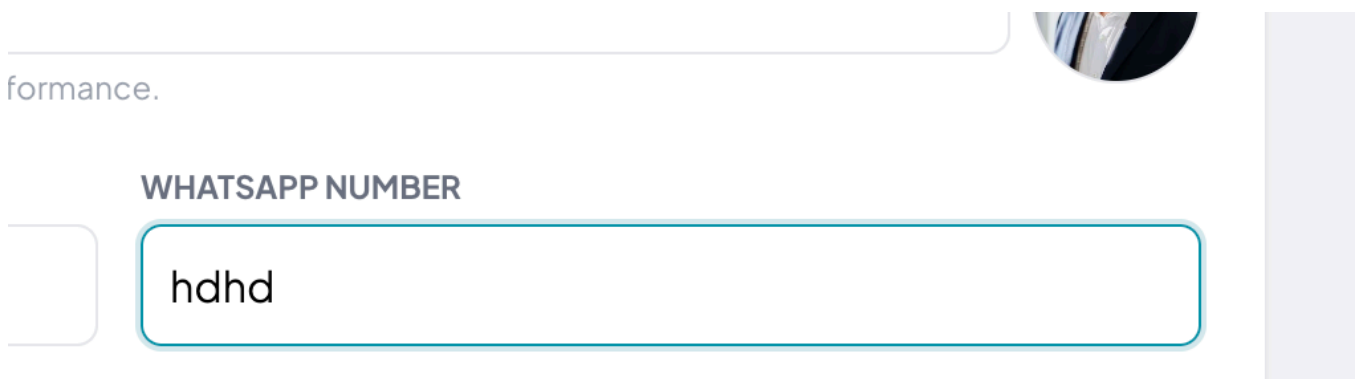


Feedback Notes - Mon 24



Ganti dengan component Sonner (Pengganti Toast) - Contoh di Shadcn: <https://ui.shadcn.com/docs/components/sonner>



Validasi phone number / whatsapp number format

PROFILE IMAGE (AUTO-CONVERTS TO WEBP)

No file chosen



Upload JPG/JPEG. Automatically converts to WebP for better performance.

Low Prio: Generate AI avatar? atau simple edit foto with AI
Kalau ini bisa dilakukan, perlu jadi modul agar bisa di re-use.

+ Add Resource

UPLOAD PDF

Choose File

No file chosen

Current: <https://firebasestorage.googleapis.com/v0/b/mini-apps-289ff.fire...>

SUBTITLE

Specs & Pricing Lists

Ketika user click Add Resource → page perlu langsung fokus ke section yang baru ditambahkan agar aware form baru sudah ditambahkan.

Alternatif lebih mudah, pakai dialog untuk form field nya. Ini lebih eksplisit dan mudah dimengerti oleh user.

Profile & Settings

Car Inventory

Appointments

Struktur Baru

- Home
 - Header → Profile
 - CTA Buttons (Whatsapp, Call, Share) → Bisa di rename?
 - CTA Button → Book a Test Drive
 - Inventory
 - Resources → Rename jadi “Links” — Resources terlalu berat namanya, kurang catchy

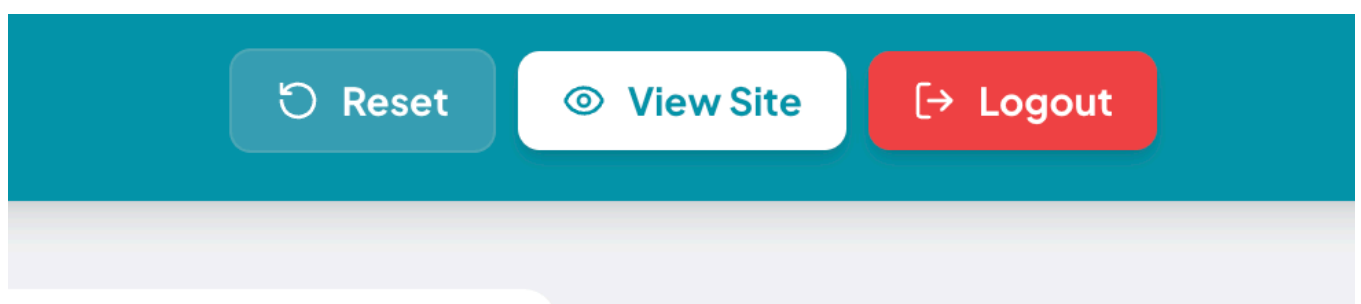
- Social media
- Inventory (Jangan mention spesifik Car Inventory)
 - TBD - Apa mau inventory general yang bisa pilih kategori atau
 - Mungkin perlu ada limit / pagination.
- Inbox
 - Booking Appointment (Ini jangan di hardcode, diambil dari nama Form)
- Settings (pindah ke menu di header — lihat notes dibawah)
 - Change Password
 - AI Settings
 - Theme
 - ◆ Current: Basic
 - ◆ Future: Advanced theme (Perlu kita define)
 - Etc (i.e background)

Tipe Inventory

- Rate Card
- FNB (Makanan, Minuman etc)
- Automotive
- General

Flow

- Start with: Empty inventory
- Pilih tipe / kategori
- Start manage inventory



- Hapus fungsi Reset
- Keep View Site
- Ganti logout dengan dropdown (Jadi icon Account)
 - Settings — Pindahkan isi tab setting ke sini.
 - Logout