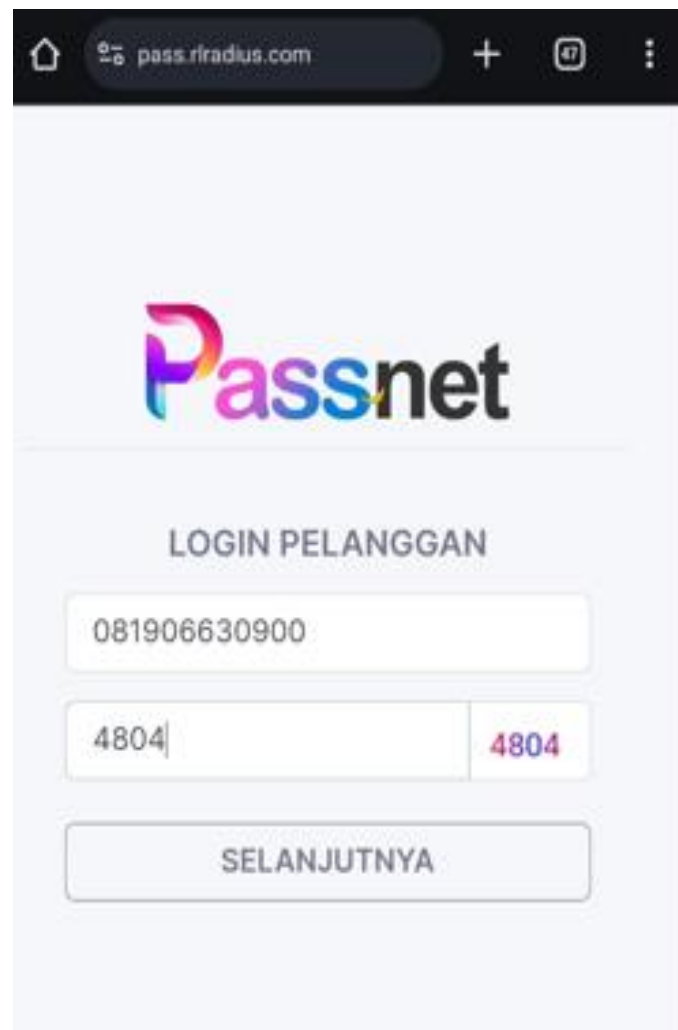


TATACARA MEMBAYAR TAGIHAN PASSNET

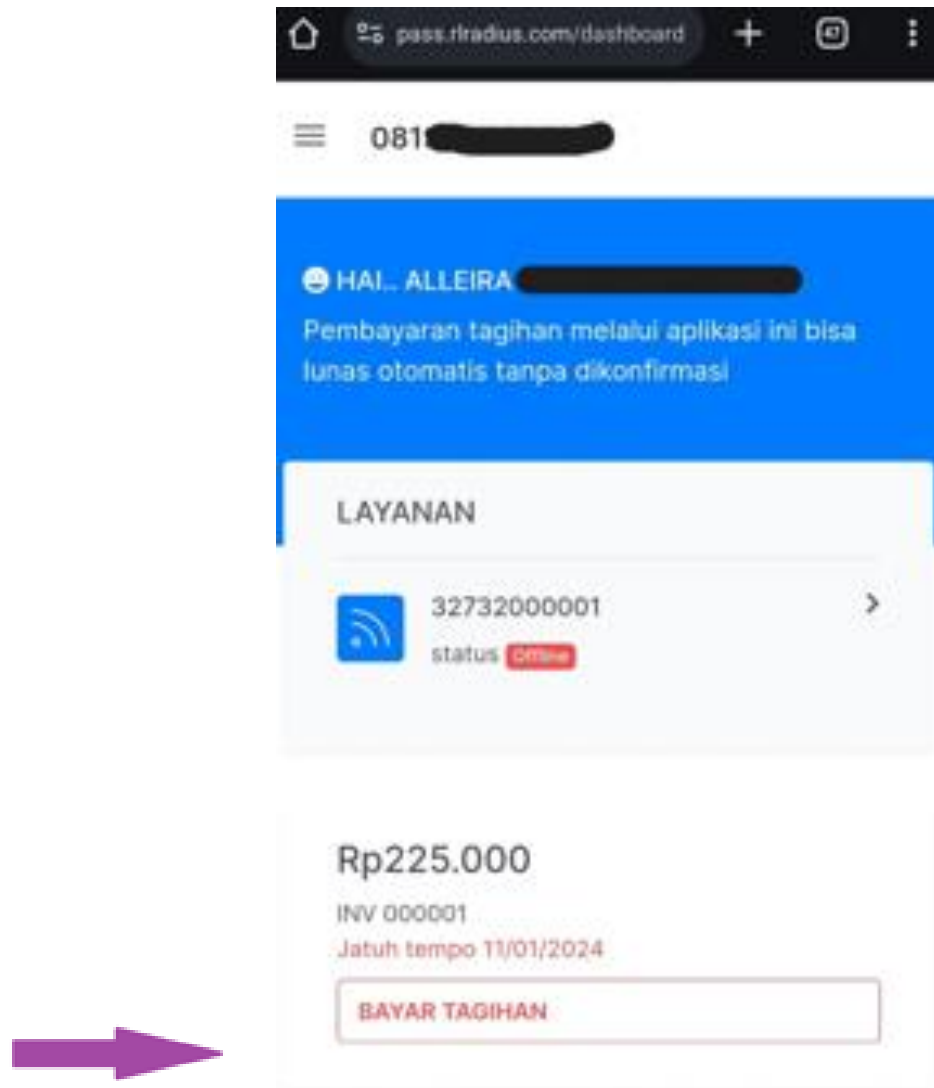
1. Buka situs web resmi Passnet di alamat <https://pass.rlradius.com/>
Kemudian masukan nomor Whatsapp yang sudah didaftarkan dan terdaftar :












The screenshot shows a mobile browser interface with the address bar displaying 'pass.rlradius.com'. The main content area features the 'Passnet' logo, which consists of a stylized 'P' with a rainbow gradient followed by the word 'Passnet' in a bold, black, sans-serif font. Below the logo, the text 'LOGIN PELANGGAN' is centered. There are two input fields: the first contains the phone number '081906630900', and the second contains '4804' with a red '4804' label to its right. At the bottom, there is a button labeled 'SELANJUTNYA'.

2. Anda akan diberikan informasi No WhatsApp, No.id, Nama yang terdaftar dan tagihan Anda yang terdiri dari total tagihan dan jatuh tempo

- Kemudian klik “Bayar Tagihan” yang tersedia di situs web <https://pass.rlradius.com/>



3. Pilih metode pembayaran yang Anda inginkan seperti transfer bank, QRIS, Virtual account, Indomaret, Alfamart dan lain lain.

METODE PEMBAYARAN		✕
	BNi Virtual Account ADM : 2.125	>
	BRI Virtual Account ADM : 2.125	>
	Mandiri Virtual Account ADM : 2.125	>
	BCA Virtual Account ADM : 2.750	>
	CIMB Niaga Virtual Account ADM : 2.125	>
	BSI Virtual Account ADM : 2.125	>
	Alfamart ADM : 1.750	>
	Indomaret ADM : 1.750	>
	Alfamidi	>

4. Jika anda memilih untuk menggunakan pembayaran dengan melakukan pembayaran di indomaret. Selanjutnya lakukan pembayaran ke kasir Indomaret dengan menunjukan “Kode Bayar”

