





Kelp

- Timorandhi Wisnu Pratama (A22.2018.02719)
- Arvita Listiya Putri(A22.2018.02704)

Konsep Produk E-Commerce

<p style="text-align: center;">Indotrading</p>  <ul style="list-style-type: none"> • IndoTrading.com adalah satu-satunya portal perdagangan yang fokus pada promosi dan pemasaran produk-produk usaha kecil dan menengah (UKM) secara online • Termasuk dalam e-commerce B2B (Business to Business) • Pemilik Perusahaan yang bisa memasukkan produknya sehingga Individu atau Perorangan tidak diizinkan untuk memasukkan produknya disini • IndoTrading.com juga mencoba untuk memudahkan para pemilik UKM dalam bertransaksi secara online • Menyediakan berbagai produk dengan merangkul ukm yang ada di Indonesia. • Menyediakan Jasa pelayanan pengiriman sendiri karena memiliki cabang dari jasa pengiriman • Sebagai Supplier • Kualitas Terjamin 	<p style="text-align: center;">Eci</p>  <ul style="list-style-type: none"> • (“Electronic City”) merupakan salah satu dari pelopor perusahaan ritel produk elektronik modern di Indonesia. Berdiri sejak tahun 2001 • Termasuk dalam e-commerce B2B (Business to Business) • menjadi perusahaan terkemuka di Indonesia dalam bisnis ritel elektronik dengan jaringan toko modern berskala luas dan didukung oleh layanan terbaik dan fasilitas lengkap. • Pengiriman barang dilakukan oleh perusahaan logistik yang telah menjalin kerja sama dengan Kami. • Kualitas terjamin dan perlindungan bergaransi
<p style="text-align: center;">ruparupa</p>  <ul style="list-style-type: none"> • Menjual berbagai macam produk • Situs yang khusus menjual produk-produk dari Ace Hardware, Informa, dan Toys Kingdom • RupaRupa.com akan berada di bawah PT Omni Digitama Indonesia (ODI) • Termasuk dalam e-commerce B2B (Business to Business) • e-commerce online ini adalah penjualan produk home and living yang tidak hanya lengkap mulai dari spesifikasi hingga 	<p style="text-align: center;">Ralali.com</p>  <ul style="list-style-type: none"> • Ralali merupakan marketplace B2B (business to business) yang bisa menghubungkan pemasok produk dan pelaku bisnis melalui situs online maupun aplikasi mobile. • Berdiri sejak tahun 2013, Ralali juga memiliki fitur RFQ (Request for Quotation), yang bisa membantu para buyer dalam mencari produk-produk yang tidak tersedia di situs/aplikasi Ralali. • ekspedisi yang telah bekerja sama dengan

fungsi, namun juga memiliki harga yang terjangkau. <ul style="list-style-type: none"> • Jasa Pengiriman masih menggunakan Go-send karna bersifat instant delivery 	Ralali.com sebagai berikut : SAP Express Regular IJX Indah Jaya Express
---	---

Project E-commerce

Elcshop adalah aplikasi yang menyediakan layanan penyediaan alat dan kebutuhan elektronik. Aplikasi ini termasuk kedalam Ecommerce jenis B2B (Business to Business) yang menawarkan berbagai macam elektronik dari berbagai merk

Deskripsi Pengguna

Terdapat 2 pengguna yang menjadi Konsumen dan admin produk

Penggunaan Aplikasi

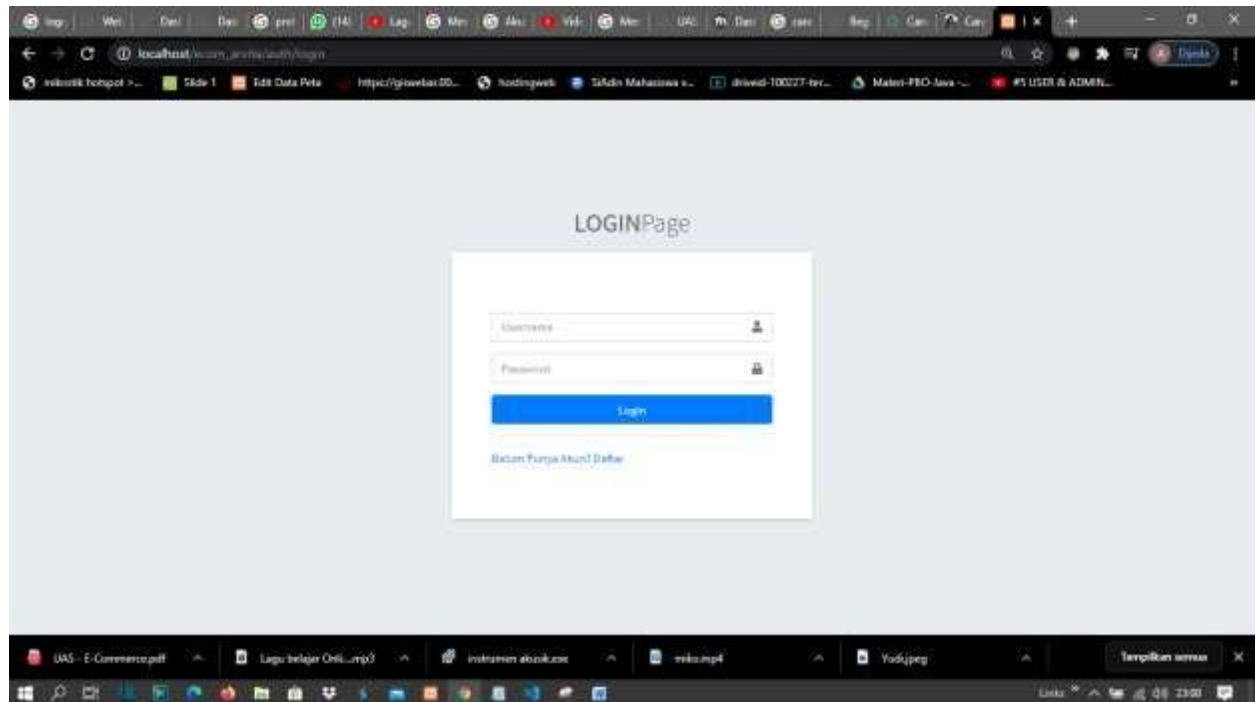
- Pengguna melihat kategori dari elektronik
- Melakukan Register
- Login
- Memilih Produk elektronik dan masuk keranjang
- Memesan produk yang sudah dipilih

Spesifikasi Aplikasi

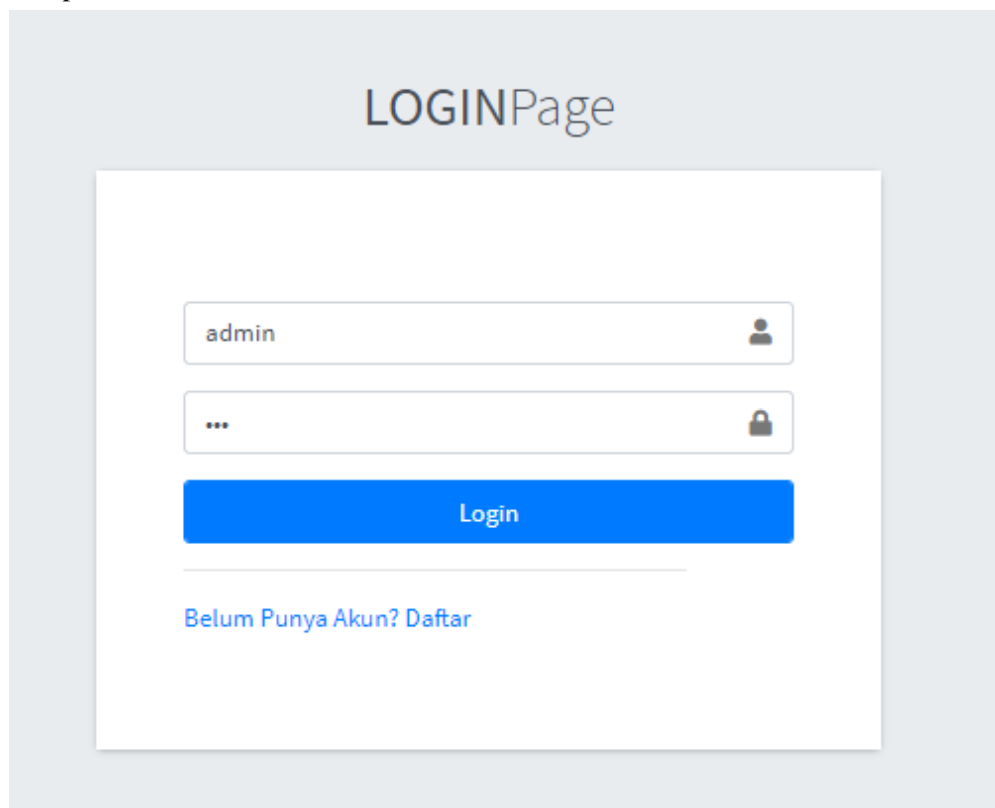
- Pengguna dapat melihat produk elektronik
- Pengguna melakukan login dan register bagi yang belum memiliki akun.
- Pengguna dapat mengklik masukkan keranjang dan melihat detail produk
- Di dalam keranjang pengguna dapat melihat apa saja yang sudah pesan
- Pengguna mengisi data diri, berupa nama, alamat, dan no telp. Untuk pengiriman
- Pengguna memilih cara pembayaran yang tersedia dalam app
- Memilih jasa pengiriman

Tugas Akhir Semester Sistem Ecommerce

Tampilan Login page



Tampilan Admin



Tampilan halaman admin (Data_barang)

The screenshot displays the Admin Page interface. On the left is a sidebar with navigation links: Dashboard, Data Barang, and Transaksi. The main content area is titled "Data Barang" and features a table with the following columns: No, Nama Barang, Keterangan, Kategori, Harga, Stok, and Aksi. The table contains 8 rows of product data. Each row has three action buttons: a green plus icon, a blue edit icon, and a red delete icon.

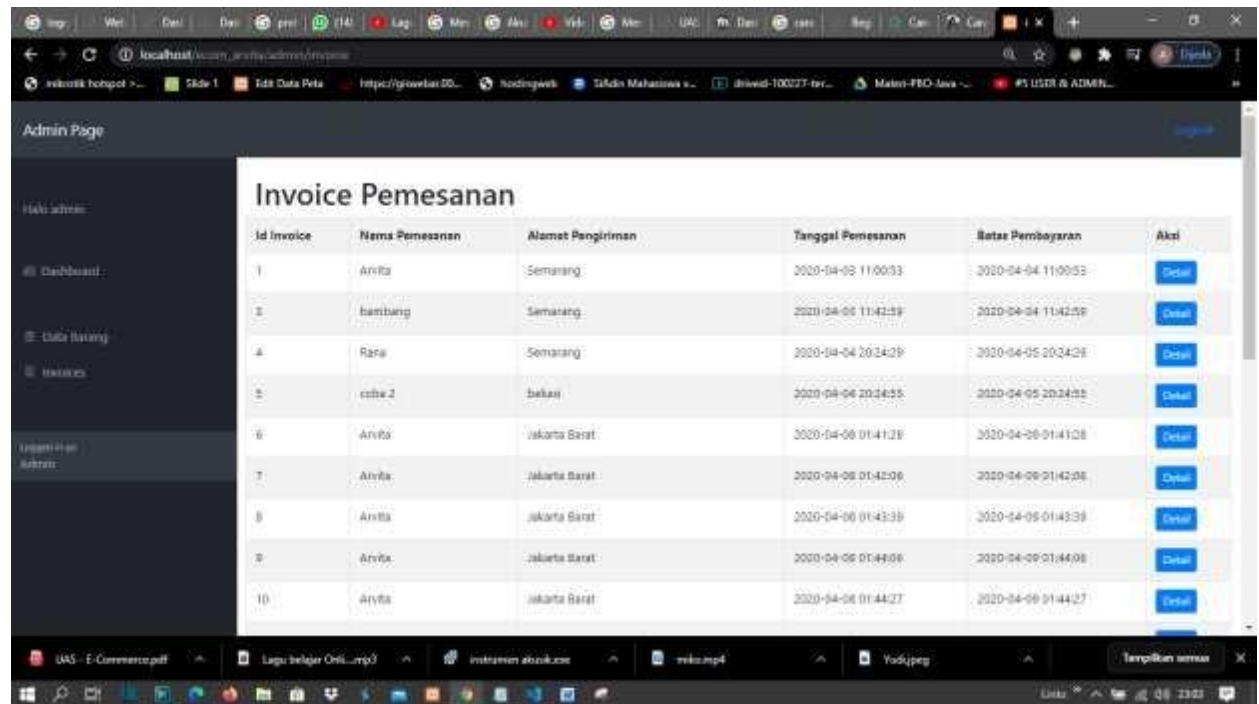
No	Nama Barang	Keterangan	Kategori	Harga	Stok	Aksi
1	Handphone	Iphone 11 Pro	hp	18000000	0	[+][edit][delete]
2	Kamera	Kamera Fujifilm X-A01	Kamera	12000000	3	[+][edit][delete]
3	Laptop	Laptop Asus VivoBook	Elektronik	8000000	12	[+][edit][delete]
4	Kamera Canon	Kamera DSLR Canon	Kamera	5000000	8	[+][edit][delete]
5	Tongkat	Tongkat Genta	Aksesori	50000	10	[+][edit][delete]
6	Mixer	Mixer Portable	Elektronik	4500000	8	[+][edit][delete]
7	HP	HP Samsung A50	HP	7500000	5	[+][edit][delete]
8	HP	HP Xiaomi Redmi Note 7	HP	1850000	15	[+][edit][delete]

Tampilan tambah barang

The screenshot shows the Admin Page with a modal window titled "Form Input Produk" open over the Data Barang table. The modal contains the following fields: Nama Barang (text input), Keterangan (text input), Kategori (dropdown menu), Harga (text input), Stok (text input), and Gambar Produk (file upload button). At the bottom of the modal are "Close" and "Tambah" buttons.

No	Nama Barang	Keterangan	Kategori	Harga	Stok	Aksi
1	Handphone	Iphone 11 Pro	hp	18000000	0	[+][edit][delete]
2	Kamera	Kamera Fujifilm X-A01	Kamera	12000000	3	[+][edit][delete]
3	Laptop	Laptop Asus VivoBook	Elektronik	8000000	12	[+][edit][delete]
4	Kamera Canon	Kamera DSLR Canon	Kamera	5000000	8	[+][edit][delete]
5	Tongkat	Tongkat Genta	Aksesori	50000	10	[+][edit][delete]
6	Mixer	Mixer Portable	Elektronik	4500000	8	[+][edit][delete]
7	HP	HP Samsung A50	HP	7500000	5	[+][edit][delete]
8	HP	HP Xiaomi Redmi Note 7	HP	1850000	15	[+][edit][delete]

Tampilan halaman invoice (Invoice)



Admin Page

Halo admin:

Dashboard

Data Barang

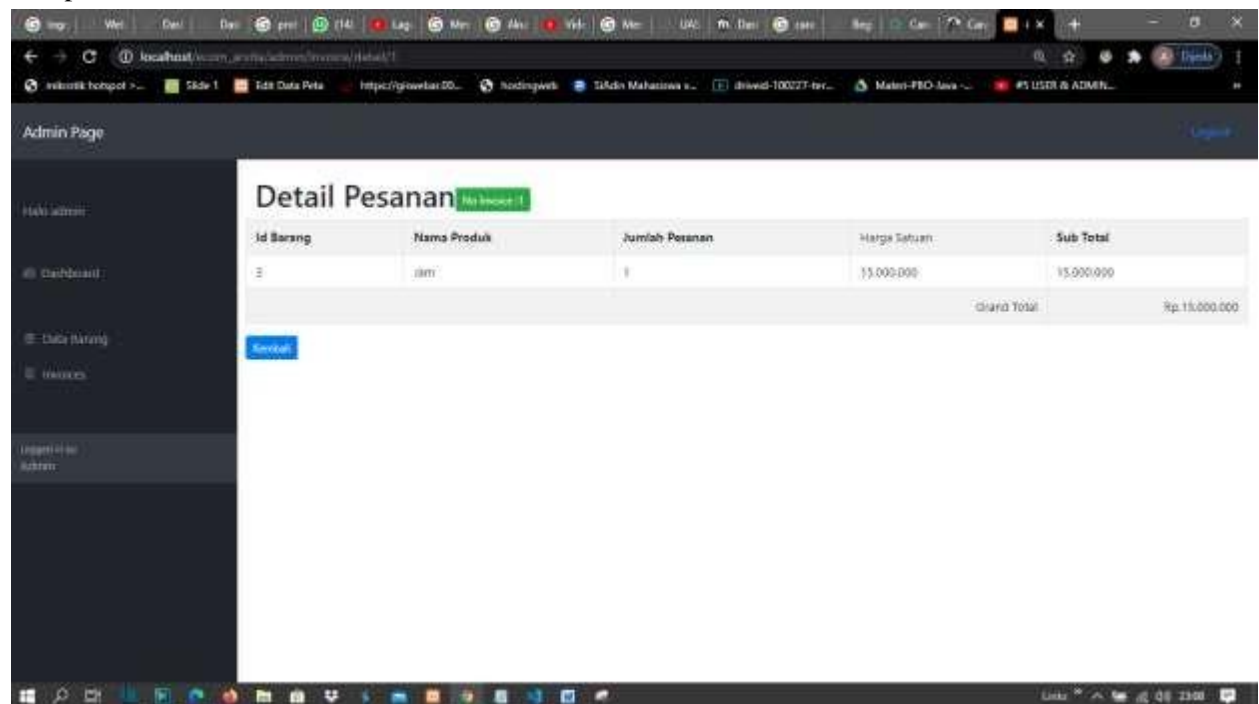
Pesanan

Logout

Invoice Pemesanan

ID Invoice	Nama Pemesanan	Alamat Pengiriman	Tanggal Pemesanan	Batas Pembayaran	Aksi
1	Aryta	Semarang	2020-04-03 11:00:33	2020-04-04 11:00:33	Detail
2	bambang	Semarang	2020-04-03 11:42:39	2020-04-04 11:42:39	Detail
4	Rani	Semarang	2020-04-04 20:34:39	2020-04-05 20:34:39	Detail
5	edha 2	bekasi	2020-04-04 20:34:55	2020-04-05 20:34:55	Detail
6	Aryta	Jakarta Barat	2020-04-06 01:41:28	2020-04-06 01:41:28	Detail
7	Aryta	Jakarta Barat	2020-04-06 01:42:06	2020-04-06 01:42:06	Detail
8	Aryta	Jakarta Barat	2020-04-06 01:43:39	2020-04-06 01:43:39	Detail
9	Aryta	Jakarta Barat	2020-04-06 01:44:06	2020-04-06 01:44:06	Detail
10	Aryta	Jakarta Barat	2020-04-06 01:44:27	2020-04-06 01:44:27	Detail

Tampilan detail_invoice



Admin Page

Halo admin:

Dashboard

Data Barang

Pesanan

Logout

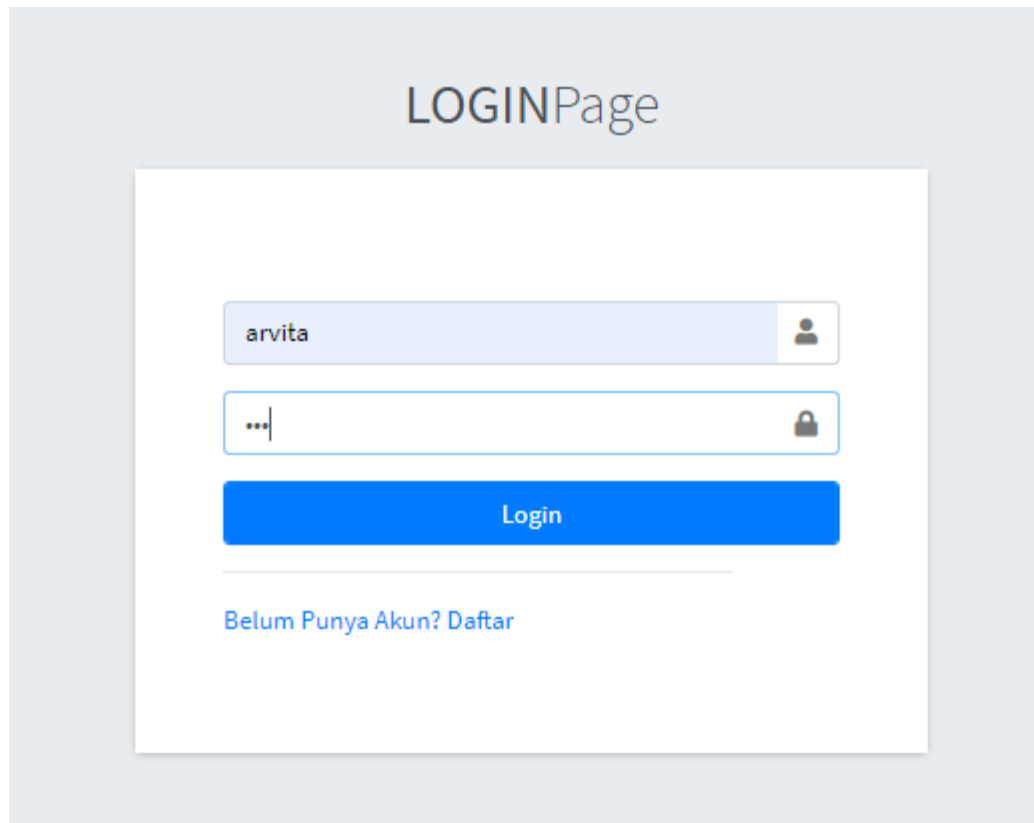
Detail Pesanan No Invoice 1

ID Barang	Nama Produk	Jumlah Pesanan	Harga Satuan	Sub Total
3	BM	1	15.000.000	15.000.000
Grand Total				Rp.15.000.000

[Simpan](#)

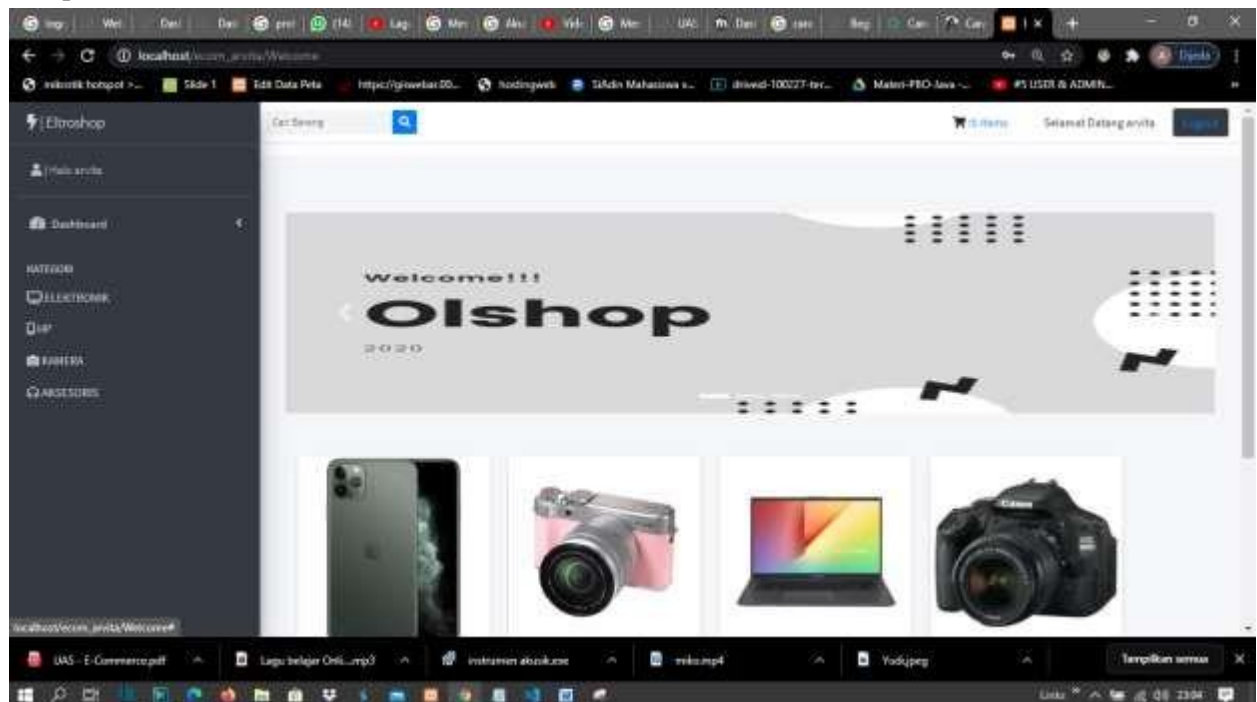
Tampilan User

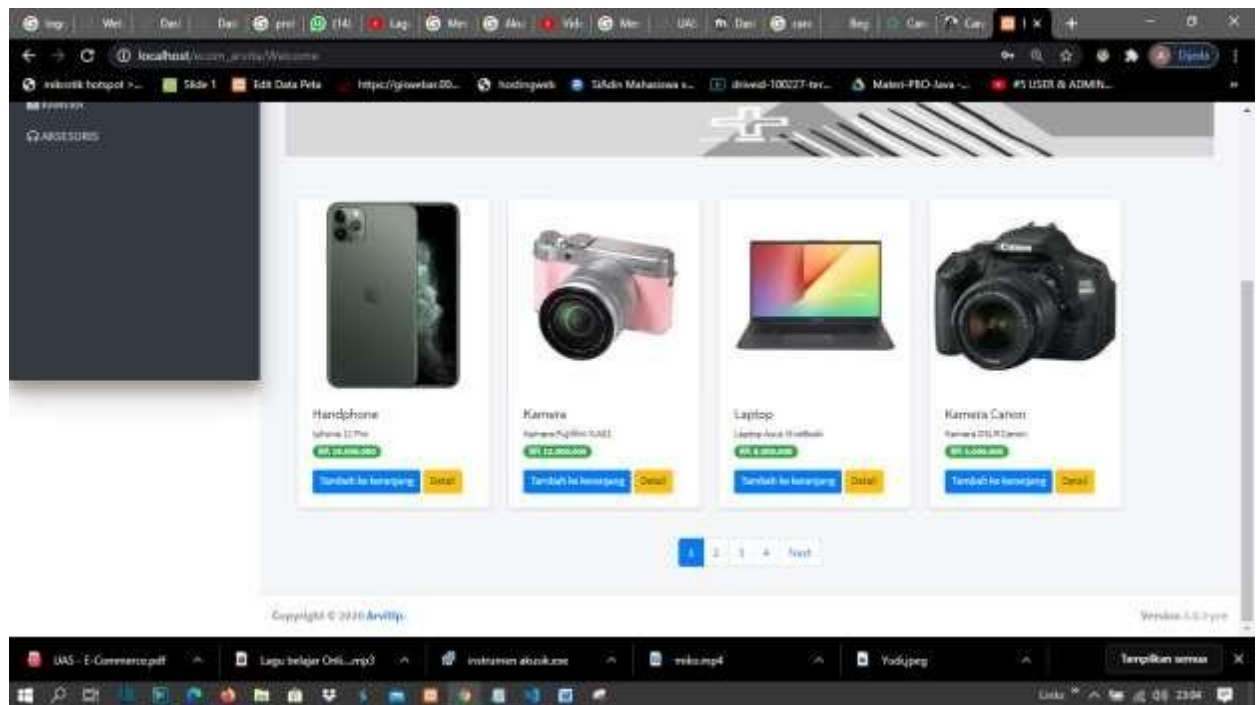
Login user



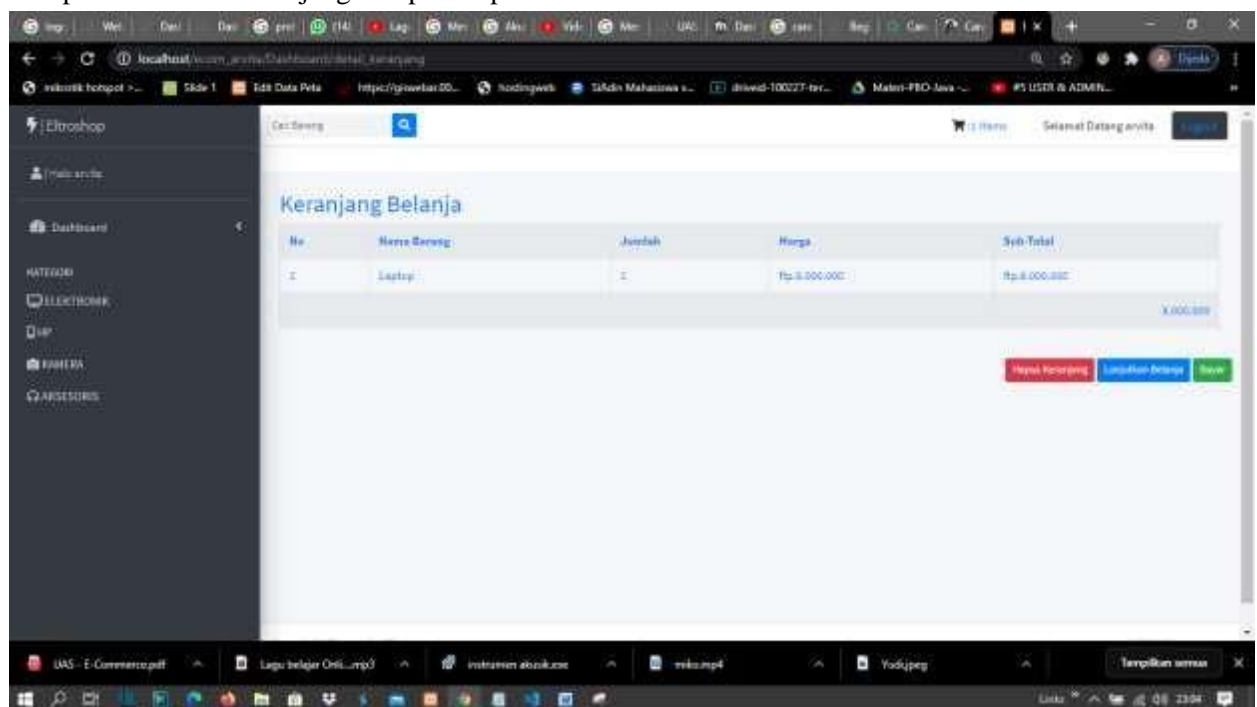
The image shows a web page titled "LOGINPage". It features a central white box on a light gray background. Inside the box, there is a login form with two input fields: the first contains the text "arvita" and has a user icon on the right; the second is a password field with a lock icon on the right. Below these fields is a blue "Login" button. Underneath the button is a link that says "Belum Punya Akun? Daftar".

Tampilan halaman dashboard user

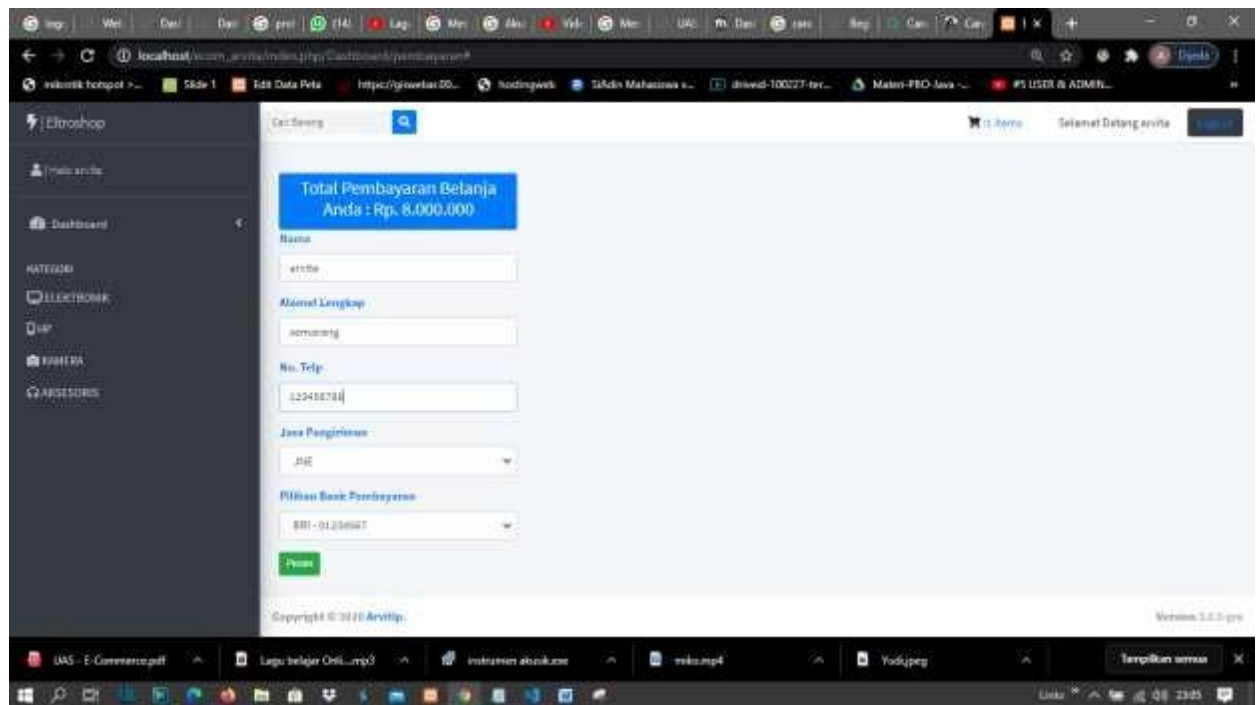




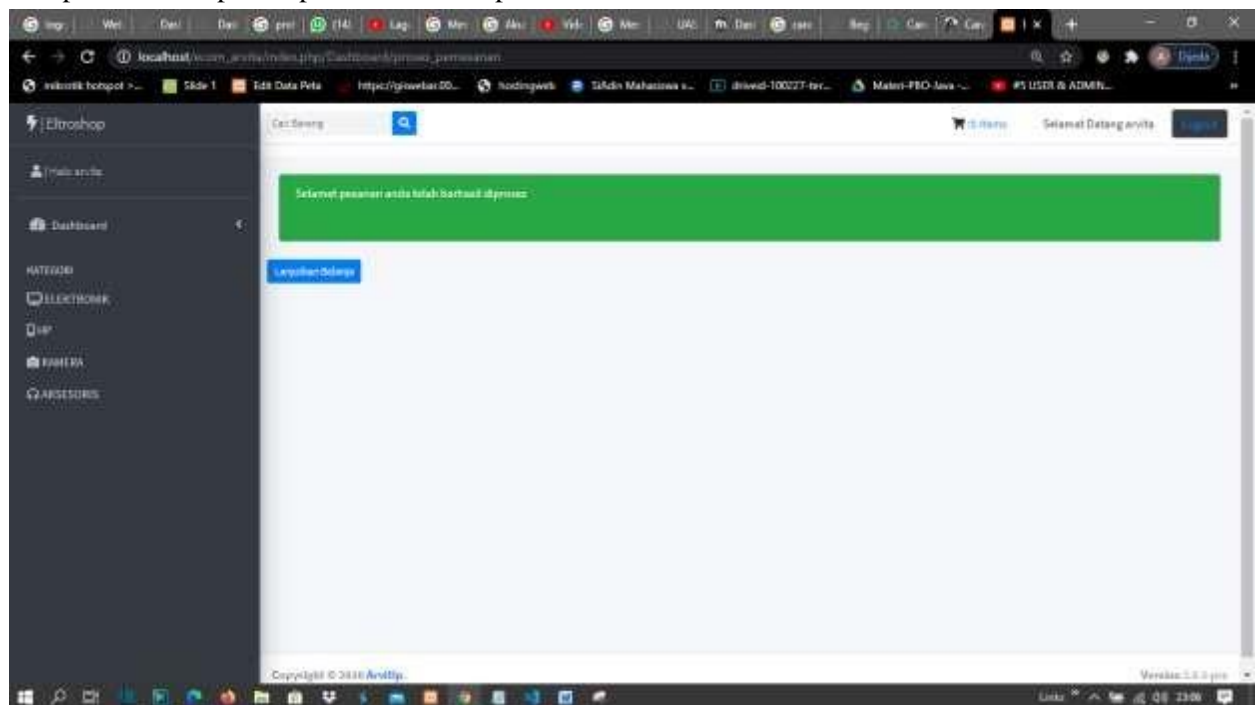
Tampilan halaman keranjang dan proses pemesanan



Proses pemesanan



Tampilan setelah proses pemesanan terdapat alert



Link Github: https://github.com/wisnutimoo/ecom_arvita.git

Link Deployment

- Admin : http://localhost/ecom_arvita/admin/data_barang
Username :admin
Password:123
- User : http://localhost/ecom_arvita/Welcome
Username : user
Password : 123