

# 2023년 2분기 경영실적

2023.08.09



## Disclaimer

본 자료에 포함된 경영 실적 자료는 SK네트웍스의 K-IFRS 연결 재무제표를 기준으로 작성하였으며, 향후 외부 감사인의 검토(감사) 과정에서 변경될 수 있습니다.

비교 가능성 제고를 위하여 전기 사업부문별 정보를 당기 사업부문별 정보 기준에 따라 재작성 하였습니다.

당사는 본 자료에 기술된 재무 정보의 완벽성을 보장하지 않으며, 본 자료에 서술된 내용은 과거 또는 미래에 대한 약속으로 간주될 수 없습니다.

따라서 본 자료는 어떠한 경우에도 투자자들의 투자 결과에 대한 법적 책임 소재의 증빙자료로 사용될 수 없음을 양지하시기 바랍니다.

# 01

## 회사 소개

- ▶ 연혁 및 주주 구성
- ▶ 사업 소개

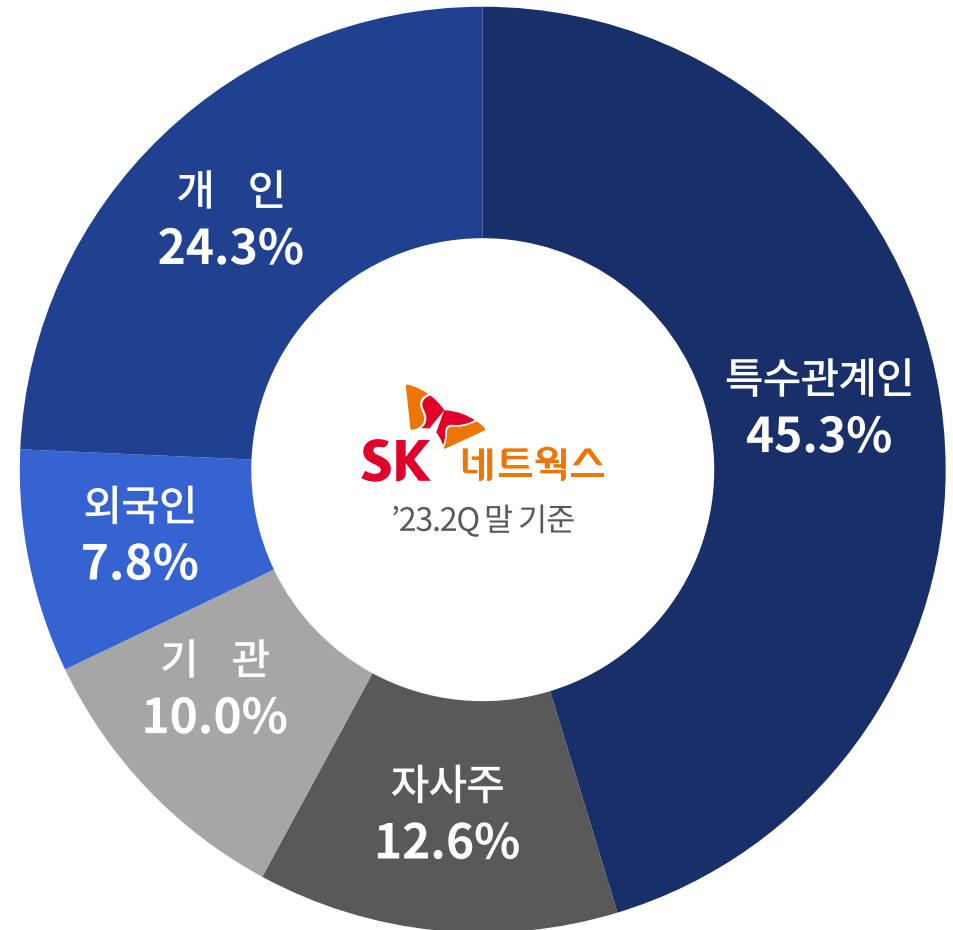


# 연혁 및 주주 구성

## 연혁

- 1953** ● 선경직물 창립, (현)SK네트웍스
- 1999** ● SK유통 합병
- 2000** ● SK에너지판매 합병
- 2009** ● 워커힐 합병
- 2014** ● SK렌터카 런칭
- 2016** ● 동양매직 인수, (현)SK매직
- 2018** ● AJ렌터카 인수
- 2020** ● 통합 SK렌터카 출범  
주유소 소매사업 양도
- 2023** ● SK일렉링크 계열 편입

## 주주구성



# 사업 소개

## SK매직



### 생활가전 렌탈 선도기업

- ▶ 환경가전 렌탈 서비스 (정수기, 청정기 등)
- ▶ 주방가전 판매

## 정보통신



### 안정적 Cash Cow

- ▶ SKT대리점 신규 단말기 유통
- ▶ 중고폰 수거·유통 (민팅)

## SK렌터카



### 모빌리티 서비스 사업자

- ▶ 차량 렌탈 서비스
- ▶ 전기차 렌탈 등 Next Mobility 준비

## 스피드메이트



### 국내 Automotive AfterMarket No.1

- ▶ 경정비·ERS (긴급출동 서비스)
- ▶ 수입차 부품 유통 및 부품 수출

## 워커힐



### 새로운 레저 & 휴양 문화 선도

- ▶ 그랜드워커힐, 비스타워커힐 호텔
- ▶ 마티나 라운지(인천공항) 등 대외 사업

## Trading



### 장기계약 등 안정적 수익추구

- ▶ 화학제품 Trading

## SK일렉링크



### 전기차 급속충전 민간 사업자 1위

- ▶ 국내 급속 충전 M/S 1위

## Global 투자센터



### 국내외 미래 성장 영역 투자

- ▶ 지분 취득 및 펀드 투자

## 02

## 주요사업 실적 및 지표

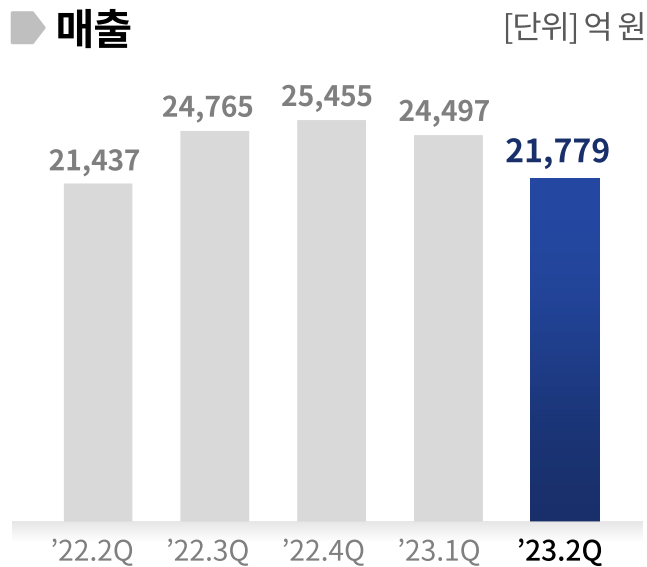
- 실적 요약
- 사업별 영업 실적
- SK매직
- SK렌터카
- 워커힐
- 정보통신·민팅
- 스피드메이트·Trading
- SK일렉링크
- 주요 투자 내역



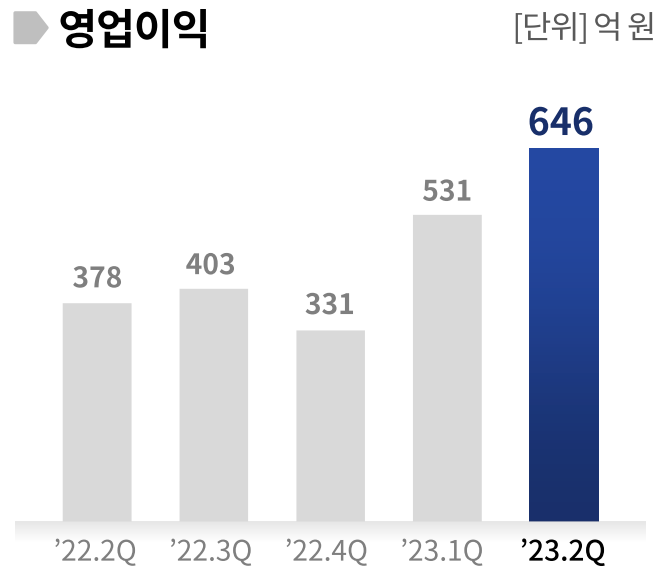
## 매출 21,779억, 영업이익 646억 달성

YoY 1.6%, QoQ -11.1%

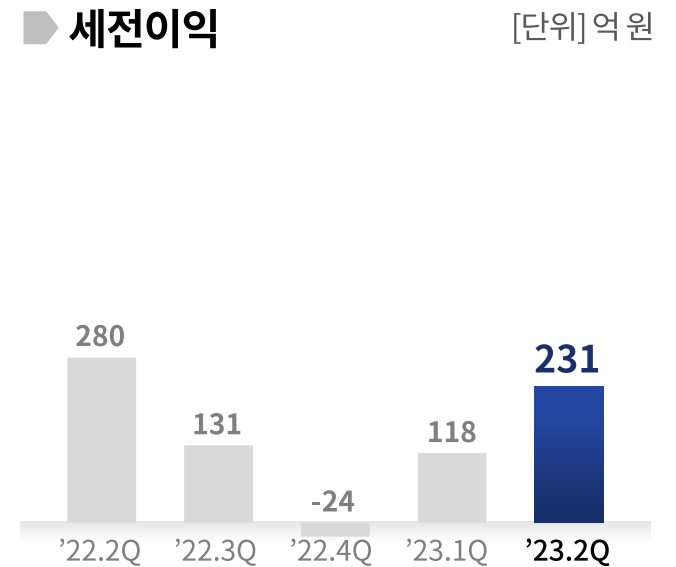
YoY 71.5%, QoQ 21.6%



Trading 사업부 제외  
모든 사업부·자회사 YoY 증가,  
워커힐 큰 폭 상승



전 사업부·자회사 YoY 증가,  
특히 SK매직의 운영효율화로  
큰 폭 상승



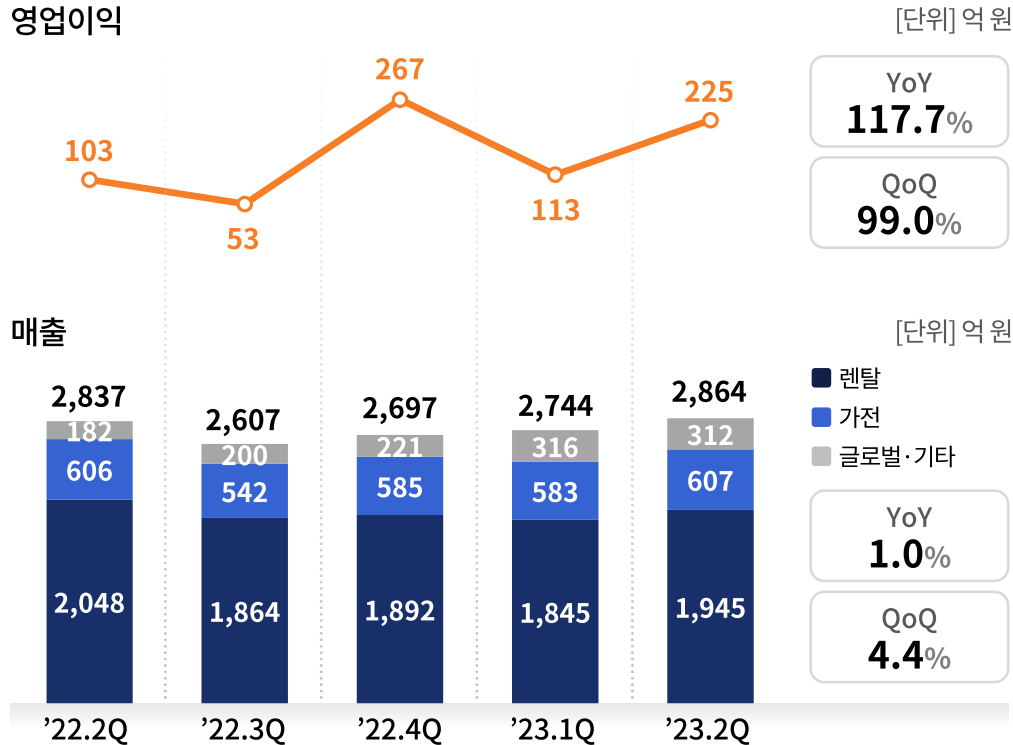
금리 상승 및 차입금 규모 증가,  
자산 매각 기저 효과 등으로  
YoY 감소

# 사업별 영업실적

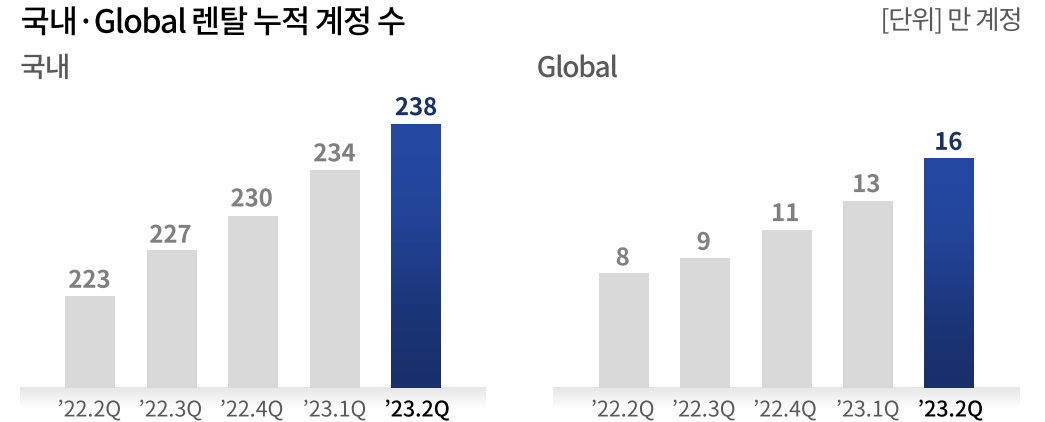
[단위] 억 원	'22.2Q	'23.1Q	'23.2Q	YoY		QoQ	
매출액	21,437	24,497	21,779	+341	+1.6%	△2,718	△11.1%
SK매직	2,836	2,744	2,864	+29	+1.0%	+120	+4.4%
SK렌터카	3,980	4,369	4,349	+369	+9.3%	△20	△0.5%
워커힐	534	639	658	+125	+23.4%	+19	+3.0%
정보통신·민팅	9,095	12,499	9,344	+248	+2.7%	△3,155	△25.2%
스피드메이트	787	862	856	+68	+8.7%	△6	△0.7%
Trading	3,870	3,230	3,584	△287	△7.4%	+353	+10.9%
기타	335	153	123	△211	△63.1%	△30	△19.5%
영업이익	377	531	646	+269	+71.5%	+115	+21.6%
SK매직	103	113	225	+122	+117.7%	+112	+99.0%
SK렌터카	378	459	418	+40	+10.7%	△41	△8.9%
워커힐	-12	16	30	+42	흑자전환	+15	+94.5%
정보통신·민팅	124	170	150	+26	+20.6%	△20	△11.5%
스피드메이트	28	43	37	+8	+29.9%	△6	△14.6%
Trading	12	26	20	+8	+66.3%	△6	△22.3%
기타	-257	-294	-234	+23	+9.0%	+61	+20.6%



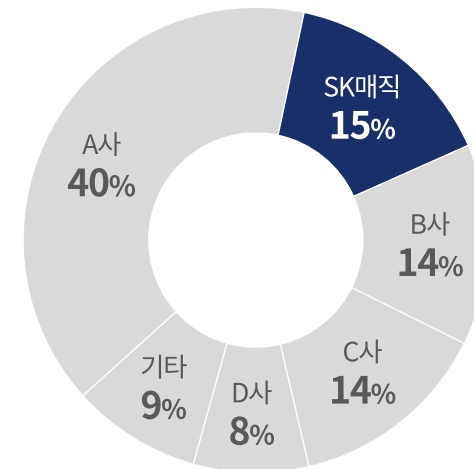
## 분기별 매출·영업이익



## 주요 지표



국내 렌탈 Player M/S ※ 정수기, 청정기, 비데의 계정 합산하여 산출 [단위] %



### 매출 2,864억원, 영업이익 225억원

- ▶ 정수기 핵심 라인업 신제품 3종 출시('23.5~6월)로 렌탈 매출 회복 추세, 상품 포트폴리오 최적화를 통한 가전 매출 회복
- ▶ 수익성 높은 온라인 채널 비중 확대 및 광고비 절감을 통한 이익률 개선

## 분기별 매출·영업이익

### 영업이익

[단위] 억 원

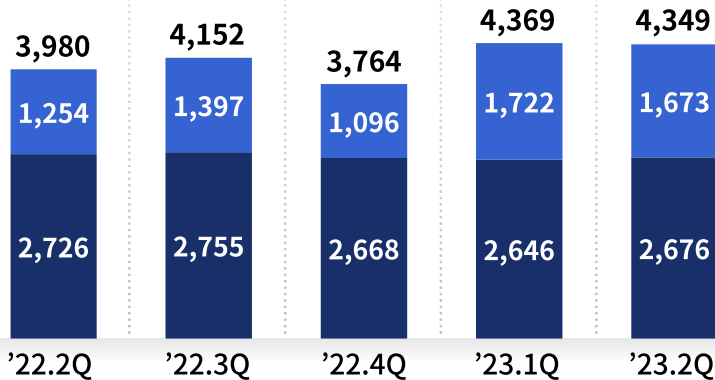


YoY  
**10.5%**

QoQ  
**-9.0%**

### 매출

[단위] 억 원



YoY  
**9.3%**

QoQ  
**-0.5%**

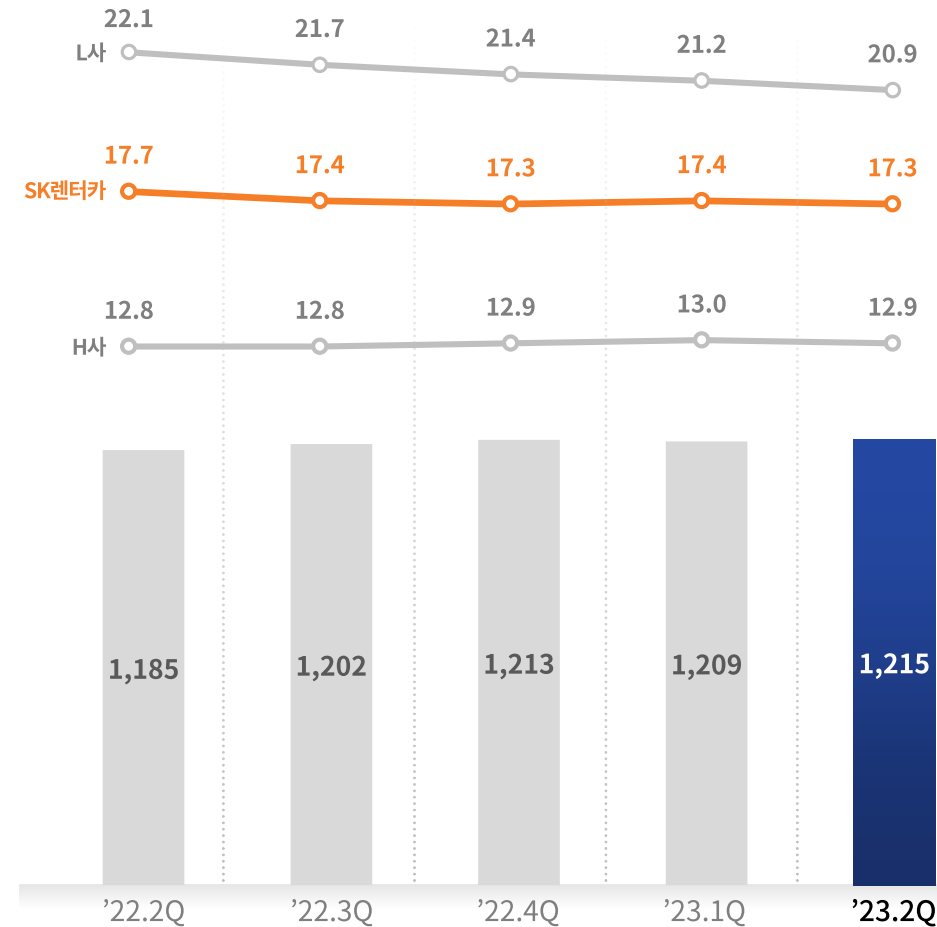
### 매출 4,349억원, 영업이익 418억원

- ▶ 단기 렌탈 감소에도 불구하고, 장기 렌탈 증가로 렌탈 매출 규모 유지
- ▶ 해외 수출 물량 확대 등에 따른 중고차 매출 증가
- ▶ 차량관리 서비스 (스마트링크) 계정 증가

## 주요 지표

### 업체별 시장점유율 및 국내 렌터카 등록 대수

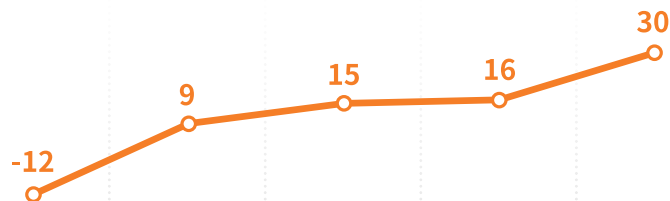
[단위] 천대, %



## 분기별 매출·영업이익

영업이익

[단위] 억 원

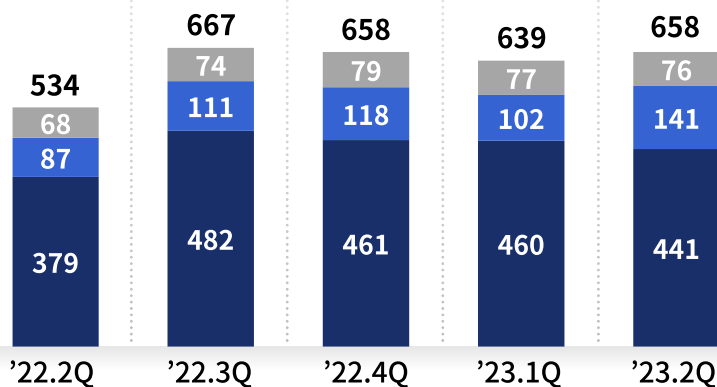


YoY  
351.1%

QoQ  
94.5%

매출

[단위] 억 원



YoY  
23.4%

QoQ  
3.0%

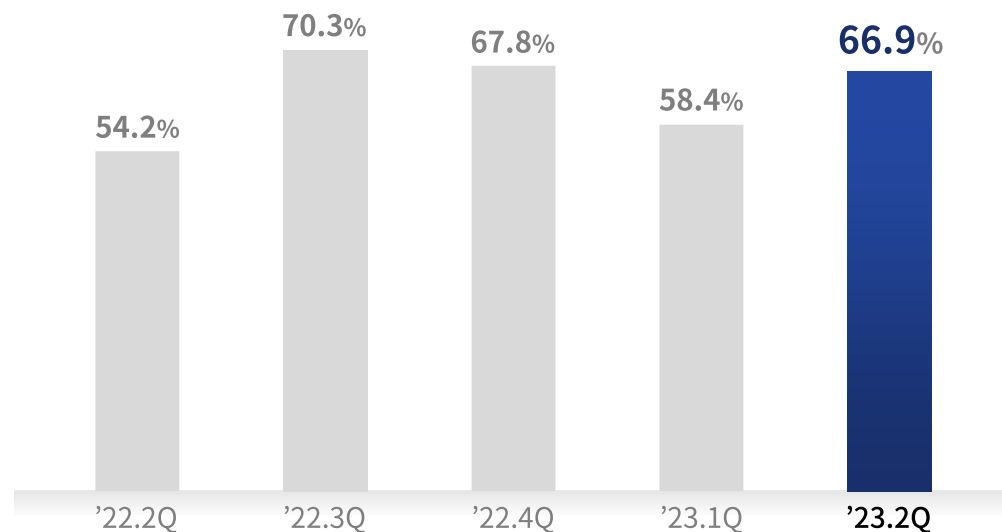
### 매출 658억원, 영업이익 30억원

- ▶ MICE (회의·전시·박람회) 매출 증가 영향으로 객실 및 연회 매출 동반 증가
- ▶ 인천공항 회복 가속화로 인천공항 환승 호텔 및 라운지 매출 확대
- ▶ 객실 평균 점유율 (Occ. Rate) 상승 기반 고정비 부담 감소로 수익성 개선

## 주요 지표

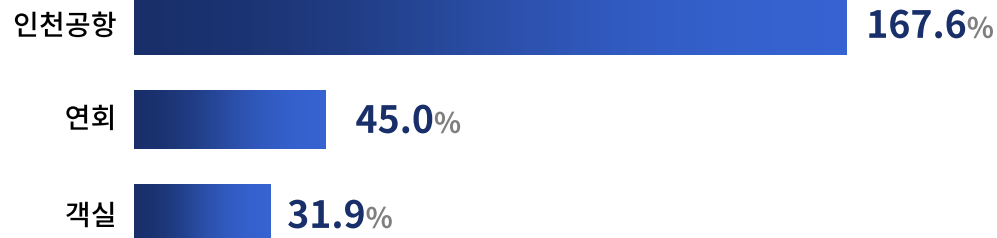
객실 평균 점유율

[단위] %



주요 사업별 매출 상승률 (YoY)

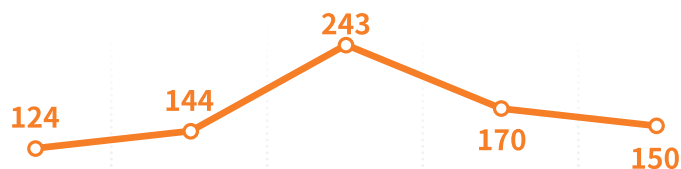
[단위] %



## 분기별 매출·영업이익

영업이익

[단위] 억 원



YoY  
20.6%

QoQ  
-11.5%

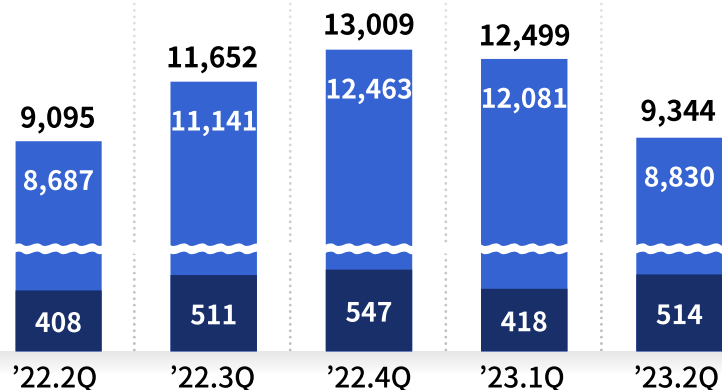
매출

[단위] 억 원

■ 민팅  
■ 유통사업

YoY  
2.7%

QoQ  
-25.2%



### 매출 9,344억원, 영업이익 150억원

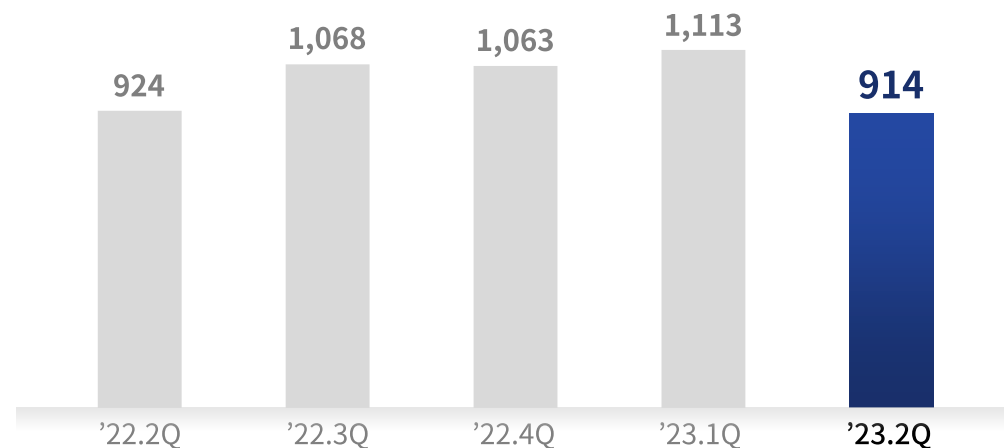
- ▶ 신규 단말기 판매가 상승 및 중고 단말 판매량 증가로 매출 상승
- ▶ 통합 물류 센터 조기 운영에 따른 비용 절감 효과로 영업이익 상승

2023년 2분기 경영실적

## 주요 지표

신규 단말 판매량 추이

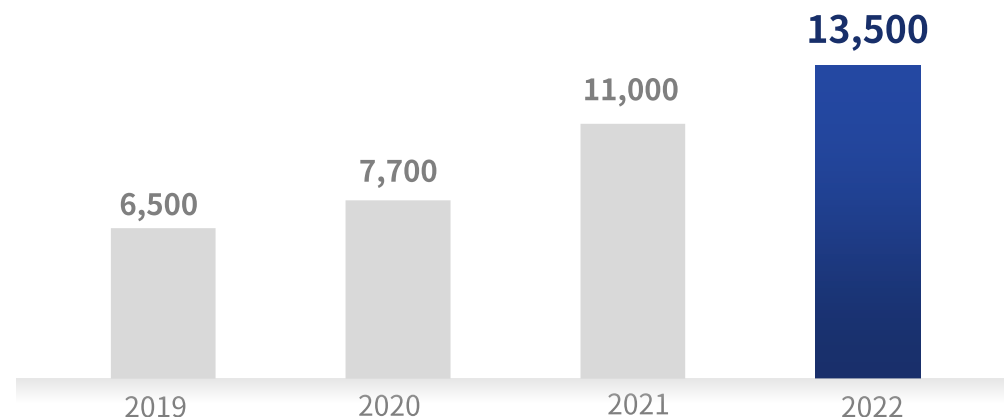
[단위] 천대



국내 중고 단말 시장 거래규모

[단위] 억 원

Source 중고폰 재고관리 플랫폼 UPM, '23년 2월



주요사업 실적 및 지표

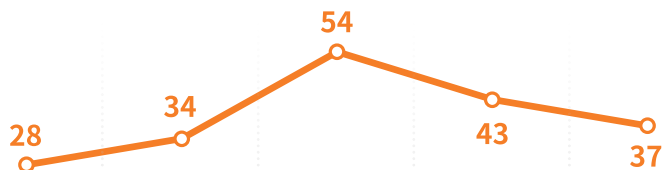
12

# 스피드메이트

## 분기별 매출·영업이익

영업이익

[단위] 억 원

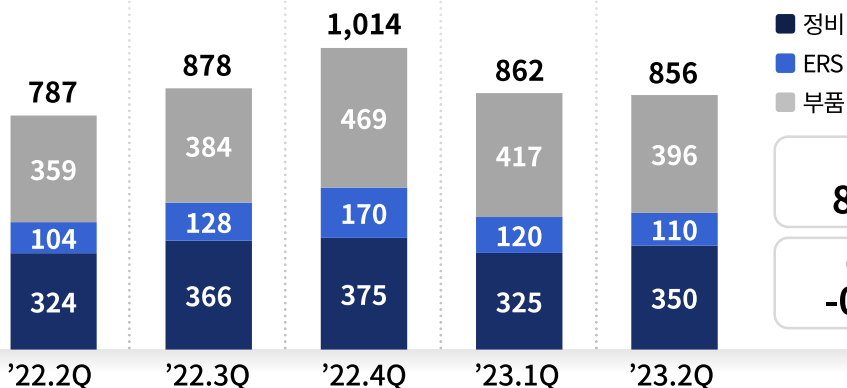


YoY  
29.9%

QoQ  
-14.6%

매출

[단위] 억 원



YoY  
8.7%

QoQ  
-0.7%

### 매출 856억원, 영업이익 37억원

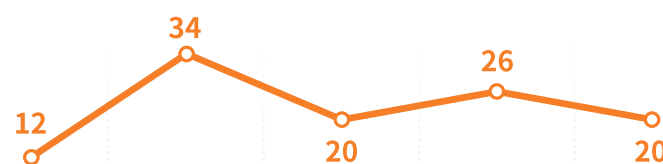
- ▶ 코로나19 종식에 따른 정비 고객 방문 건수 증가
- ▶ 수입차 중심 부품 사업 매출 증가 및 이익률 개선

# Trading

## 분기별 매출·영업이익

영업이익

[단위] 억 원

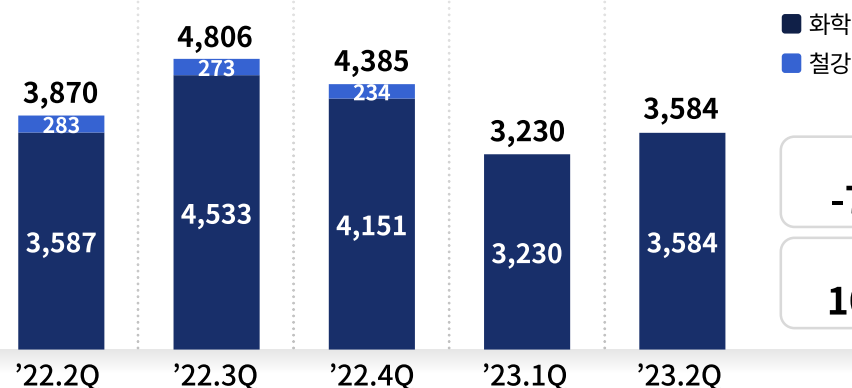


YoY  
66.3%

QoQ  
-22.3%

매출

[단위] 억 원



YoY  
-7.4%

QoQ  
10.9%

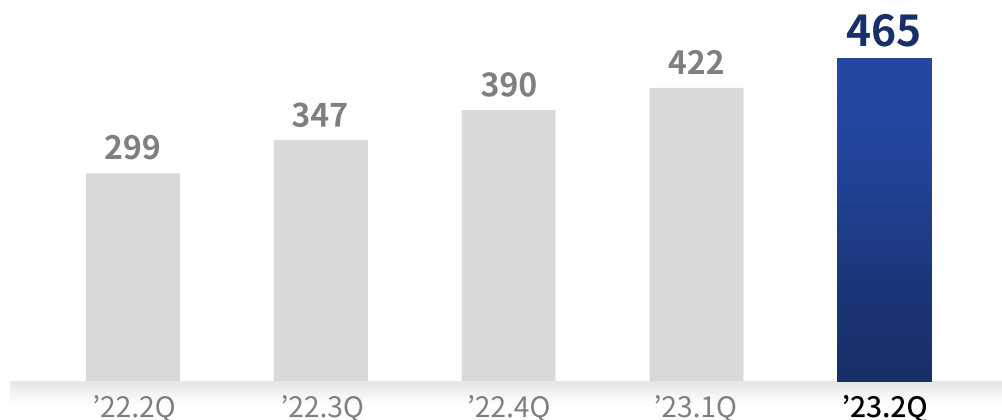
### 매출 3,584억원, 영업이익 20억원

- ▶ 철강 Exit 후 잔여 매출 기저효과로 매출 감소하였으나, 화학 사업 매출은 전년 동기와 비슷한 규모 유지
- ▶ 외부환경 악화에도 불구하고, 장기계약 기반 안정적 운영

# Appendix. SK일렉링크

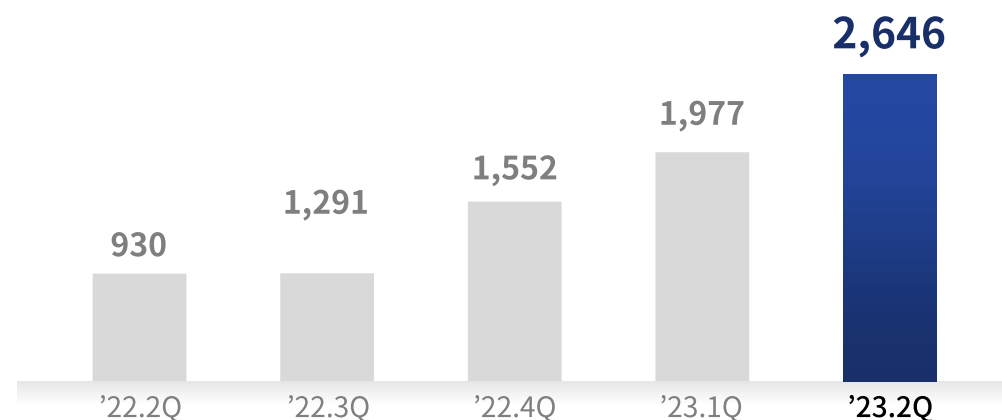
## ■ 국내 전기차 보급 대수

[단위] 천대



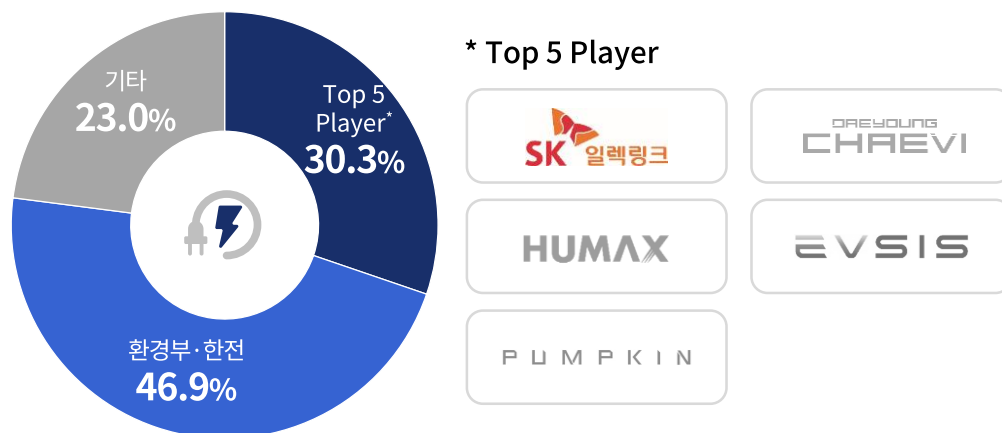
## ■ SK일렉링크 급속충전 N/W 개수 추이

[단위] 기



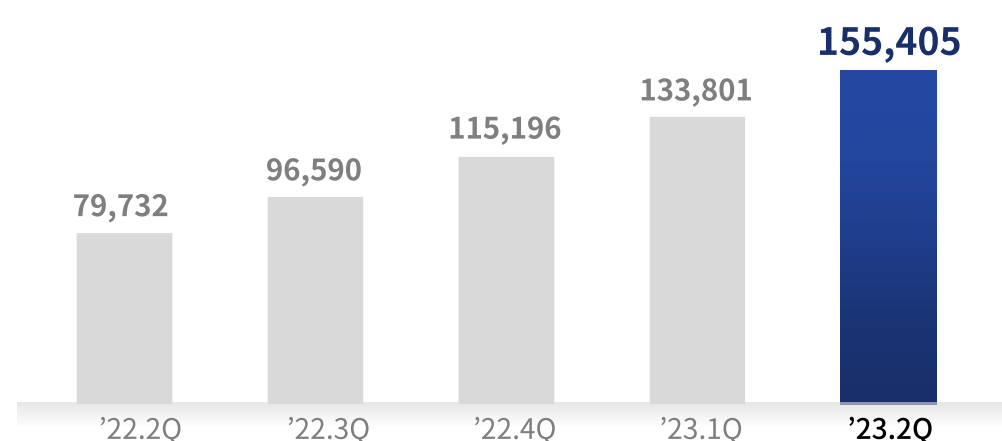
## ■ 국내 급속 충전 네트워크 설치 현황

Source 환경부, '23년 6월



## ■ SK일렉링크 멤버십 가입자 수 추이

[단위] 명



## Appendix. 주요 투자 내역 (지분 취득)

구 분	투자대상	투자시기	투자금액	주요내용
국 내		2018~2021	234억원	온라인 신선식품 유통 기업 (국내 새벽배송 선도), 뷰티컬리 통해 지속 성장 및 수익성 개선 기대
		2020	20억원	수요 데이터 기반 글로벌 공연기획 플랫폼 기업
해 외		2020~2021	US\$ 10.3M	간편결제 핀테크 스타트업
		2021	US\$ 25M	인공지능(AI) 기반의 무인 결제 솔루션 제공 업체
		2021	US\$ 0.5M	뇌질환(뇌전증, 치매 등) 관련 진단 및 치료 솔루션 제공
		2022	US\$ 20M	버섯 균사체를 활용하여 친환경 대체 가축을 생산하는 바이오 소재 선도 기업
		2022	US\$ 4M	트랙터 무인 자동화 솔루션 개발 및 제공 기업
		2022	US\$ 22M	AI 기반 차세대 디바이스 및 소프트웨어 플랫폼
		2023	US \$2M	AI 적용 스마트팜 솔루션 개발업체

## Appendix. 주요 투자 내역 (펀드 출자)

구 분	투자대상	투자시기	투자금액	주요내용
국 내	Company K 고성장펀드	2020	30억원	혁신 성장 산업 중 Healthcare, AI분야 중심 투자
	Softbank Ventures Asia Future Innovation Fund III	2021	116억원	아시아 Tech·Innovation 중심 투자
	Bass D-String Fund	2022	70억원	컨슈머테크(생활밀접기술서비스) 분야, Seed Stage 중심 투자 펀드
	Softbank Ventures Asia SVA Venture Fund II		112억원	‘오늘의 집’ 프로젝트 펀드
해 외	IPI Partners II-A	2020	US\$ 12M	데이터센터 전문 투자 펀드
	DCVC Bio II		US\$ 10M	Life Science (Healthcare, Biotechnology, Agriculture)분야 전문 펀드
	Initialized V Associates		US\$ 0.1M	Future Tech와 연관된 Early Stage 기업 중심 투자 펀드
	Kindred Ventures II		US\$ 5M	Blockchain, Fintech, Healthcare 등 중심 투자
	E14 2020 Fund		US\$ 5M	MIT Media Lab(MIT공과대학교 연구소) 연계 펀드로 AI, Fintech 분야 중심 투자
	Initialized VI	2021	US\$ 2M	Future Tech와 연관된 Early Stage 기업 중심 투자 펀드
	Blue Bear Ventures Fund II		US\$ 2M	UC Berkeley 포함 미국 서부지역 대학 및 연구소 연계 펀드
	Kindred Ventures III	2022	US\$ 10M	Blockchain, Fintech, Healthcare 등 중심 투자
	Golden Gate Ventures Fund IV	2023	US\$ 2M	동남아시아 고성장 영역 Early Stage 중심 투자
	Rebel Capital Fund I		미공개	뉴욕 Base의 Deep Tech 투자 펀드



## 03

**경영실적 Summary**

- ▶ 현금 및 차입금 현황
- ▶ 요약 손익계산서
- ▶ 요약 재무상태표



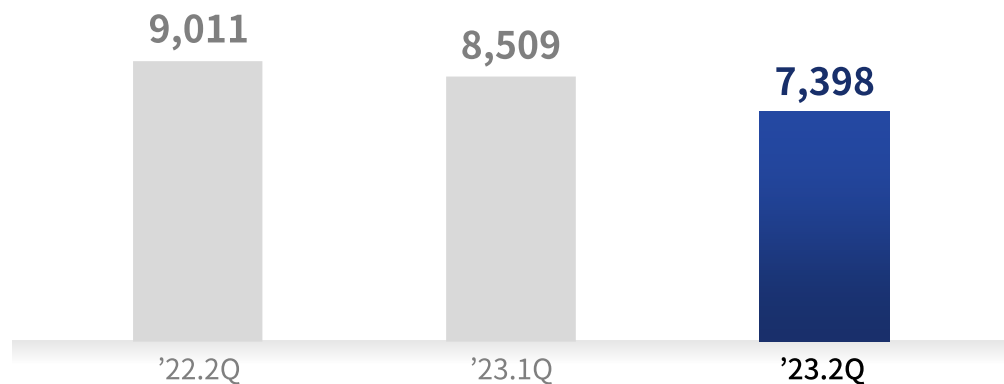
# 현금 및 차입금 현황

[단위] 억 원	'22.2Q	'23.1Q	'23.2Q
현금·단기금융상품	9,011	8,509	7,398
차입금	47,457	51,970	50,979
단기*	9,008	9,336	8,025
장기	25,693	33,557	34,883
리스부채	12,756	9,077	8,071

\* 단기 차입금은 CP, 일반대, 무역금융 포함

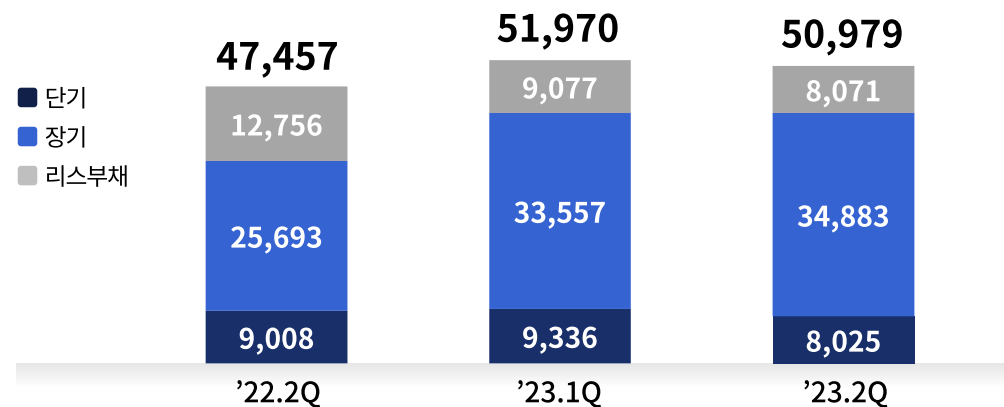
## ▶ 현금·단기금융상품

[단위] 억 원



## ▶ 차입금

[단위] 억 원

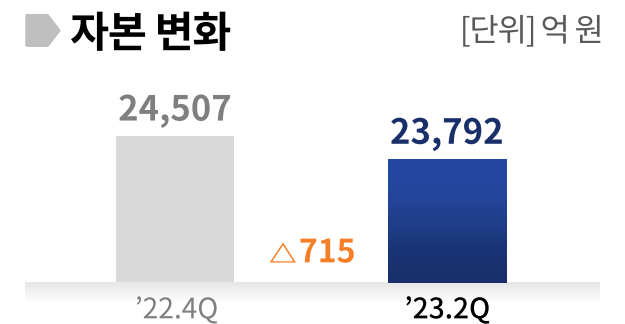
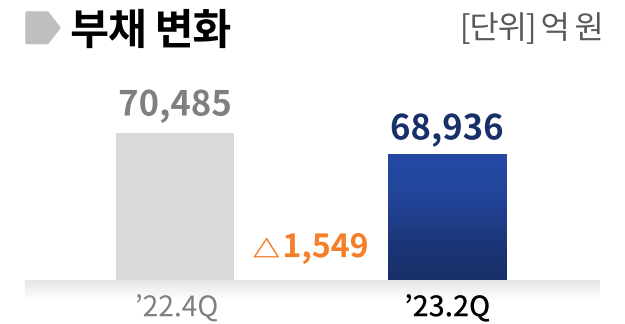
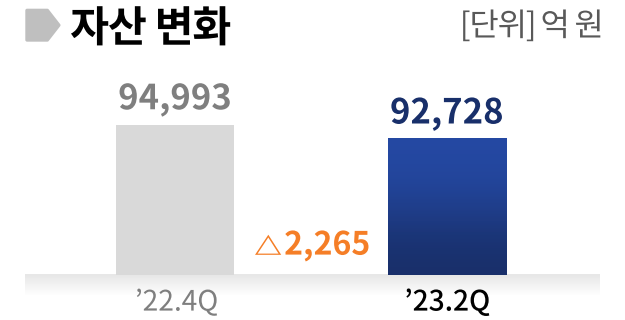


# 요약 손익계산서

[단위] 억 원	‘22.2Q	‘23.1Q	‘23.2Q	YoY		QoQ	
매출액	21,437	24,497	21,779	+341	+1.6%	△2,718	△11.1%
매출이익	2,990	3,072	3,221	+231	+7.7%	+150	+4.9%
판매관리비	-2,613	-2,541	-2,575	+38	+1.4%	△35	△1.4%
영업이익	377	531	646	+269	+71.5%	+115	+21.6%
영업외손익	-97	-413	-415	△318	△327.6%	△2	△0.4%
이자손익	-214	-433	-390	△176	△82.0%	+43	+10.0%
외환손익	4	19	-1	△5	적자전환	△20	적자전환
기타손익	113	1	-24	△137	적자전환	△25	적자전환
세전이익	280	118	231	△48	△17.3%	+113	+96.5%
당기순이익	261	54	99	△163	△62.2%	+45	+84.0%

# 요약 재무상태표

[단위] 억 원	'22.4Q	'23.2Q	전년 말 대비
자 산	94,993	92,728	△2,264
현금	3,559	3,446	△114
단기금융상품	4,891	3,952	△938
매출채권	13,253	13,389	+136
재고자산	6,986	5,838	△1,148
유형자산	46,635	46,688	+53
└ 렌탈자산	33,850	34,087	+237
기타자산	19,669	19,415	△253
부 채	70,485	68,936	△1,549
매입채무	10,619	9,395	△1,224
차입금	50,395	50,979	+584
└ 리스부채	10,289	8,071	△2,217
기타부채	9,471	8,562	△908
자 본	24,507	23,792	△715
부채 비율	288%	290%	+1%



# 감사합니다

End of Documents

