



화면설계서

- 제 20대 대통령실 사이트 수정 -

정세진

목차



1. History
2. 서비스 개요
3. 기획일정
4. 비주얼무드 수정 전/후 비교
5. 요소 및 기능 수정 전/후 비교
6. Site Map 전/후 비교
7. Wire Fram
8. 스타일가이드
9. SWOT 분석
10. 컨셉도출

History



Version	Date	Content	Page	Owner
v 1.1.1	22.05.26	사진 크기 및 컨텐츠 위치 수정	1	정세진

서비스개요

구분	내용
기획배경	❖ 대통령실 사이트의 가시성을 높이기 위해
기획목적	❖ 대통령실 사이트 홈페이지의 사진 크기를 줄인다. ❖ 주요 콘텐츠를 보기 쉽게 정리한다.
기대효과	❖ 대통령실 사이트 홈페이지의 사진 크기를 줄여 주요 콘텐츠를 더욱 돋보이게 한다. ❖ 주요 콘텐츠를 보기 쉽게 정리하여 쉽게 요지를 파악할 수 있다.
기능요약	❖ 사진을 한 눈에 볼 수 있게 작은 캐러셀을 사용한다. ❖ 주요 콘텐츠를 hover 를 이용하여 가독성을 높인다.
기타사항	❖ 기존의 컨셉에 디자인을 추가한다.

기획일정

	1W							2W						
사진 크기 수정	○	○	○											
컨텐츠 수정				○	○	○	○	○	○					
최종 점검										○	○	○	○	○

비주얼무드 수정 - before

 제20대 대통령실

국민의 대통령

국민의 집무실

국정과제

인수위 기록

국민께 알립니다

EN 



비주얼무드 수정 - before



제20대 대통령실

국민의 대통령

국민의 집무실

국정과제

인수위 기록

국민께 알립니다

EN



윤석열 정부의 국정과제

오직 국민만 믿고,
오직 국민의 뜻을 따르겠습니다.



국민의힘대표 초청 대통령 기념시계 증정식

국민께 알립니다

사진



2022 대한민국 중소기업인대회



질병관리청 현장 방문



비주얼무드 수정 - before



사진이 너무 커서 스크롤을 여러 번 내려야 보이는 주요 콘텐츠

비주얼무드 수정 - after



사진 크기를 줄여 스크롤 필요 없이 한 눈에 보이는 주요 콘텐츠

요소 및 기능 수정

- before

카테고리별로 사이트가 각각 존재해서
컨텐츠가 혼잡하고 찾기가 힘들다.

윤석열 대통령	president.go.kr/ko/greeting.php
공개일정	president.go.kr/ko/calendar.php
대통령의 말과 글	president.go.kr/ko/contents.php?id=speech
용산시대	president.go.kr/ko/yongsan.php
조직도	president.go.kr/ko/group.php
국정비전	president.go.kr/ko/philosophy.php
국정목표	president.go.kr/ko/target.php
110대 국정과제	president.go.kr/ko/task.php
브리핑룸	president.go.kr/ko/contents.php?id=brief
사진	president.go.kr/ko/contents.php?id=people
영상	president.go.kr/ko/contents.php?id=movie
카드뉴스	president.go.kr/ko/contents.php?id=cardnews
역대 대통령	pa.go.kr/index.jsp
기록관	pa.go.kr/index.jsp

요소 및 기능 수정

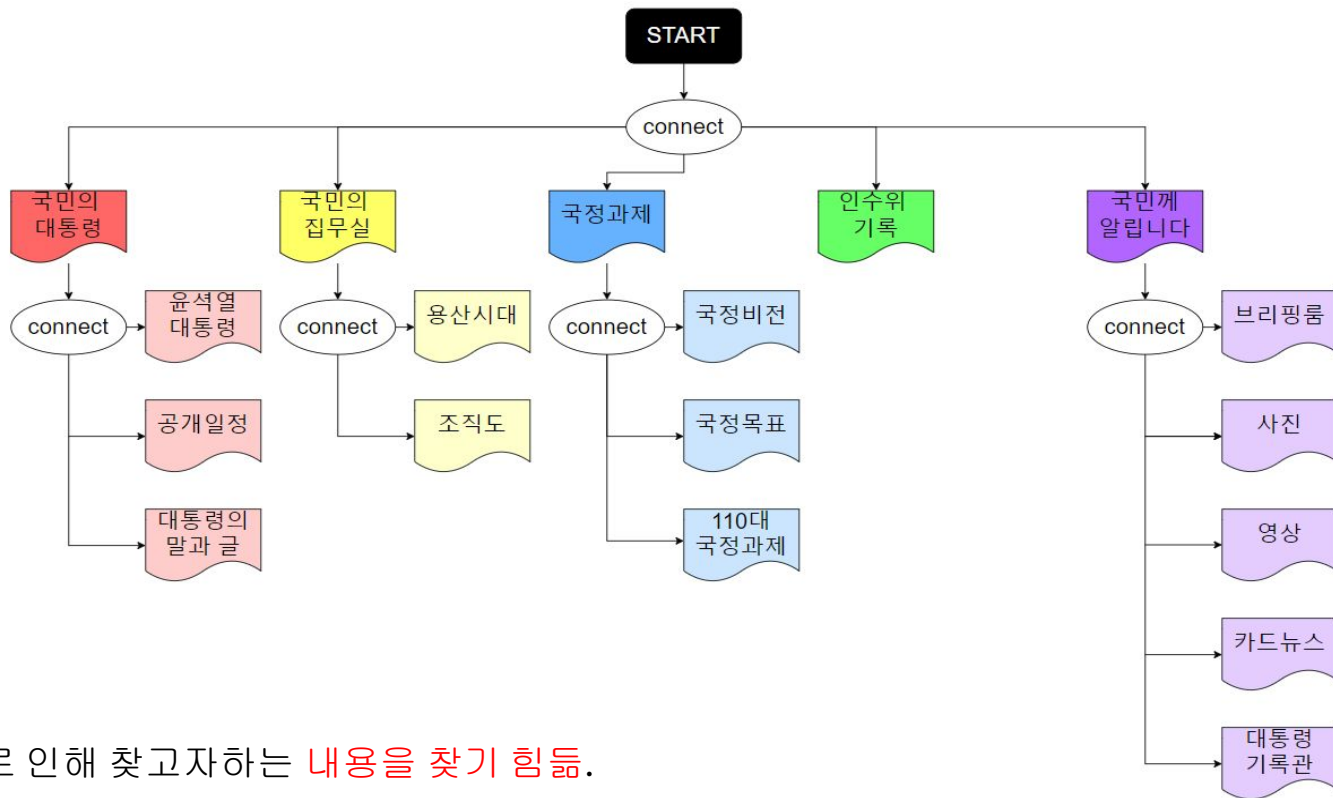
- after

카테고리별로 사이트를 통일하여
여러 사이트를 이동할 필요 없이 확인 가능.

윤석열 대통령 공개일정 대통령의 말과 글	president.go.kr/ko/greeting.php
용산시대 조직도	president.go.kr/ko/yongsan.php
국정비전 국정목표 110대 국정과제	president.go.kr/ko/philosophy.php
브리핑룸 사진 영상 카드뉴스 역대 대통령 기록관	president.go.kr/ko/contents.php?id=brief

Site Map

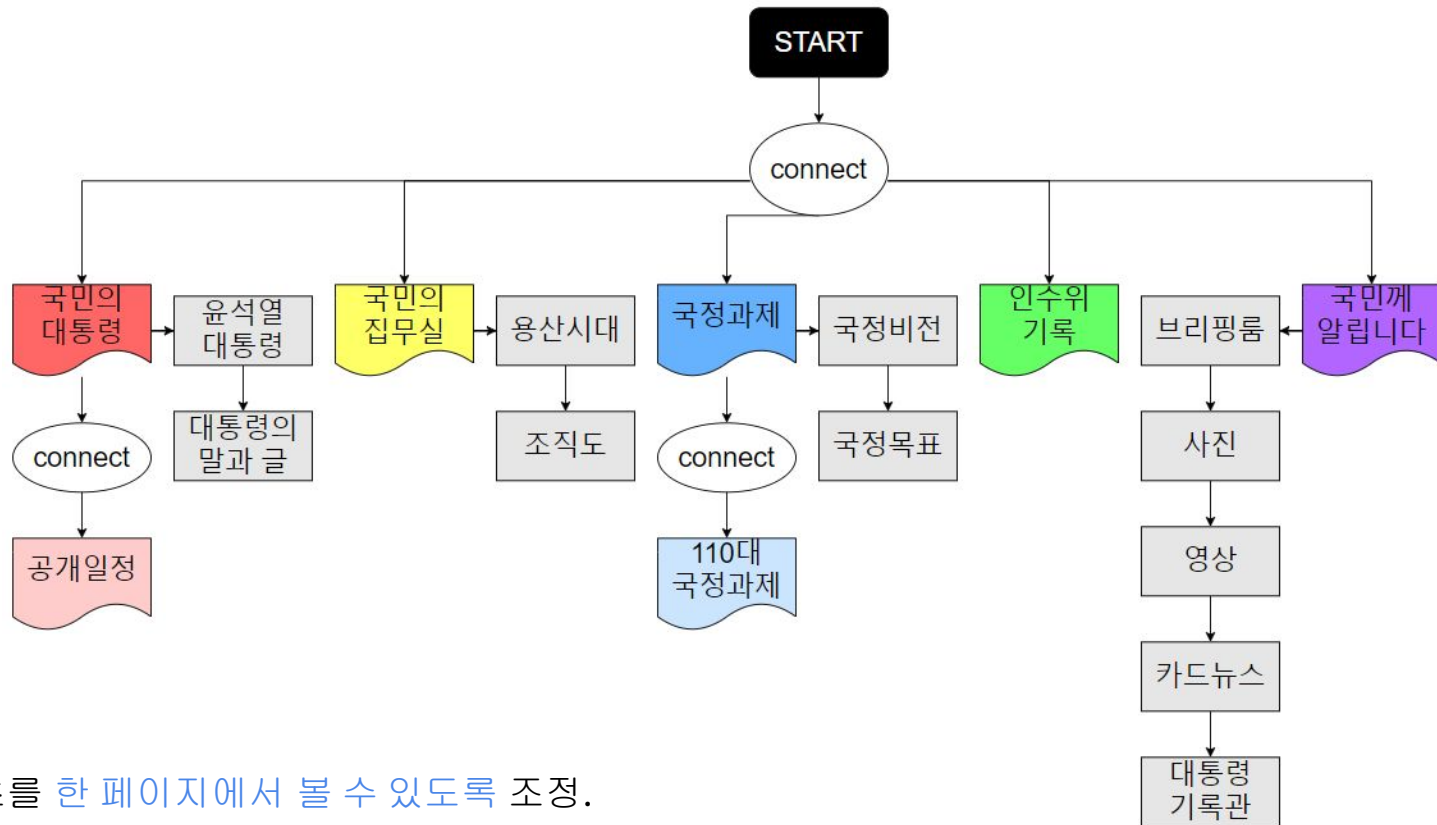
- before



너무 많은 페이지로 인해 찾고자하는 내용을 찾기 힘들.

Site Map

- after




여러 개의 콘텐츠를 한 페이지에서 볼 수 있도록 조정.

Wire Frame

1	2	3	4	5
6				
7				
8				

1	1번 카테고리
2	2번 카테고리
3	3번 카테고리
4	4번 카테고리
5	5번 카테고리
6 7 8	1번 카테고리의 콘텐츠를 한 눈에 확인이 가능하다.

스타일가이드



#A82200



#960348

SWOT 분석



컨텐츠들의 위치를 간결화 하여 상시 업데이트 되는 컨텐츠를 쉽게 찾아 볼 수 있다.

컨텐츠들이 모여있어 구분하기가 힘들다.

S W
O T

상시 업데이트되는 컨텐츠를 쉽게 파악하여 사이트를 처음 접하는 사람의 진입장벽을 없앨 수 있다.

여러 컨텐츠들이 모여있는 것을 싫어하는 사람은 가독성이 떨어질 수 있다.

컨셉도출



1. 시각화하는 사진이나 동영상의 비중을 줄이고 해당 사이트가 어떤 메시지를 전달하려고 하는 것인지에 대한 비중을 늘렸다.
2. 해당 사이트가 가지고 있는 특색이나 고유의 색깔을 최대한 반영하여 컨셉변화에 이질감이 들지 않도록 하였다.
3. 여러 사이트를 방문할 필요 없이 콘텐츠를 한 곳에 모아 가독성을 높였다.