

1. 모든 페이지 상단 부분에 위치  
로그인 전(상), 로그인 후(하)로 화면 바뀜

2. Kaja Stay  
- 메인화면으로

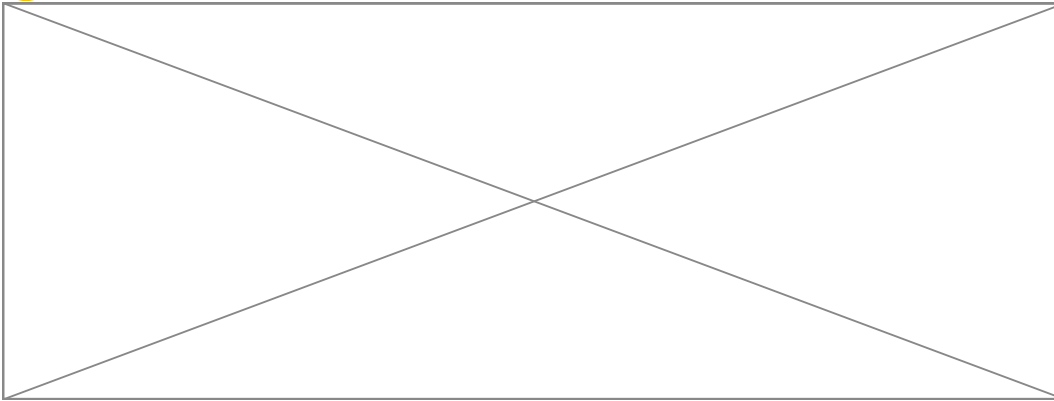
3. 예약 내역  
- 비로그인일 경우 로그인 창으로  
- 로그인일 경우 예약내역 조회

4. 로그인  
- 로그인 페이지로 이동  
- 로그인 상태일 경우 로그아웃으로 출력

5. 테스트11님  
- 로그인한 사용자명 출력  
- 클릭시 MyPage로 이동

1. 모든 페이지의 하단부에 위치

1



2

모텔

호텔

펜션

리조트

게스트  
하우스

3

## 오늘의 소식



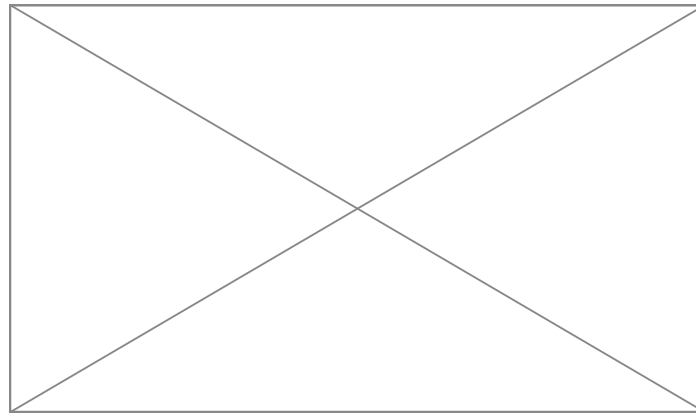
KajaStay 비즈니스  
출장부터 복지까지  
KajaStay 비즈니스로  
스마트하게



KajaStay 비즈니스  
출장부터 복지까지  
KajaStay 비즈니스로  
스마트하게

1. 메인 페이지의 사진
2. 업소 분류별 검색을 위한 버튼
3. 사이트의 간단한 소식 및 이벤트 알림

Welcome to KAJA STA



1

아이디

비밀번호

2

로그인

3

[비밀번호 재설정](#) [회원가입](#)

1. 사용자의 ID/PW 입력

2. 로그인 버튼

3. 비밀번호 재설정 화면 또는 회원가입 페이지로 이동

## 회원 가입

1

아이디

영어, 숫자 4~12글자

비밀번호

비밀번호

비밀번호 확인

비밀번호 확인

이름

이름

이메일 주소

이메일 주소

전화번호

010-0000-0000

회원 유형

2

고객



3

가입하기

1. 회원 정보에 필요한 정보들 기입

2. 가입할 유형 선택 (고객/사장)

3. 가입하기 버튼

## 비밀번호 재설정

회원가입시 등록한 아이디를 입력하세요

1

확인

1. 사용자가 가입시 입력한 아이디와 이메일을 입력

## 새 비밀번호 설정

인증이 완료되었습니다.  
새로운 비밀번호를 입력해주세요.

1

새로운 비밀번호 :

새로운 비밀번호 확인 :

2

비밀번호 변경

3

취소

1. 새로운 비밀번호 입력

2. 비밀번호 변경 완료 후 로그인 페이지로 이동

3. 취소버튼 클릭 시 메인화면으로 이동

날짜

검색어 : test

5

낮은가격순

높은가격순

1  ~ 

상세조건

2 초기화 적용

3 숙소유형

- ☒ 모텔  
☒ 호텔  
☒ 리조트  
☒ 캠핑  
☒ 게스트하우스  
☒ 펜션

4 가격

 ~ 

6

TEST 모텔  
종로

7

별점 4.0 ★★★★★ 대실 23000 입실 40000


TEST3 모텔  
종로

별점 4.0 ★★★★★ 대실 27000 입실 42000

1. 날짜 조건 입력
2. 입력한 상세 조건 초기화 or 적용
3. 숙소유형에 따라 체크
4. 원하는 가격대 입력
5. 검색된 숙소들 가격 순서대로 재정렬
6. 검색된 숙소 리스트. 클릭시 상세 페이지로 이동
7. 다른 사용자가 등록한 별점의 평균을 보여줌



1



신림 xx호텔

별점 4.5

서울 중구 을지로.

2



3

객실안내/예약

숙소 정보

리뷰

1. 선택한 업소의 사진과 정보들을 보여줌

2. 썸네일 이미지로 클릭시 위의 화면에 크게 보임

3. 상세 정보 탭

- 각 탭별로 다른 정보를 제공
- 객실안내/예약 탭에서 예약 가능

4. 예약 버튼

## Standard A

대실  
15000원마감시간 00시까지  
이용시간 최대 1시간

4

대실 예약

숙박  
45000원입실시간 18시까지  
퇴실시간 익일 14시

숙박 예약

## Deluxe A

대실  
25000원

마감시간 00시까지

숙박  
65000원

입실시간 18시까지

이용시간 최대 1시간

대실 예약

퇴실시간 익일 14시

숙박 예약

3

예약 내역  
내 정보 관리

1

## 내 정보 관리

아이디      testid1

비밀번호    testpw2

이름        테스트11

이메일      test@test.com

전화번호    010-0000-0000

2

수정하기

1. 로그인 중인 사용자의 정보 출력

2. 회원 정보 수정하기

3. 예약 내역으로 이동

예약 내역  
내 정보 관리  
업소등록

## 1 업소 등록

### 2 업소명

업소 사진

파일 선택

분류

모텔 ▼

주소

선택 ▼

상세 주소 입력

내부시설

(주차장, 편의시설, PC 노래방기계 등)

주변 정보

(어디서 몇분거리, 번화가 주변)

룸 번호

룸 종류

룸

파일 선택

대실 가격

숙박 가격

3 추가 삭제

4 등록 취소

1. 회원가입 시 회원 유형이 사장인 경우에만 보이는 페이지

2. 등록할 업소 정보 입력

3. 여러개의 룸 추가시 추가 버튼을 클릭하여 다른 룸 추가

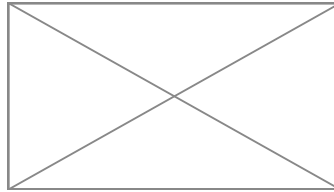
4. 등록 시 서버에 업소 등록 완료

## 예약 내역 내 정보 관리

1

### 예약 내역

test 모텔  
101호



---

|        |                  |
|--------|------------------|
| 체크인    | 2020-11-29 12:00 |
| 체크아웃   | 2020-12-02 12:00 |
| 예약자 이름 | 테스트11            |
| 연락처    | 010-0000-0000    |

---

결제정보  
총 결제금액 32000

2

예약중

1. 예약 내역 출력

2. 현재 날짜에 따라  
예약중/이미 사용한 숙박  
다르게 표시

1

와라게스트 testid1 103호 100000

숙박후기 쓰기

2 별점

0~5를 입력해주세요.

3 숙박후기

4

후기 등록

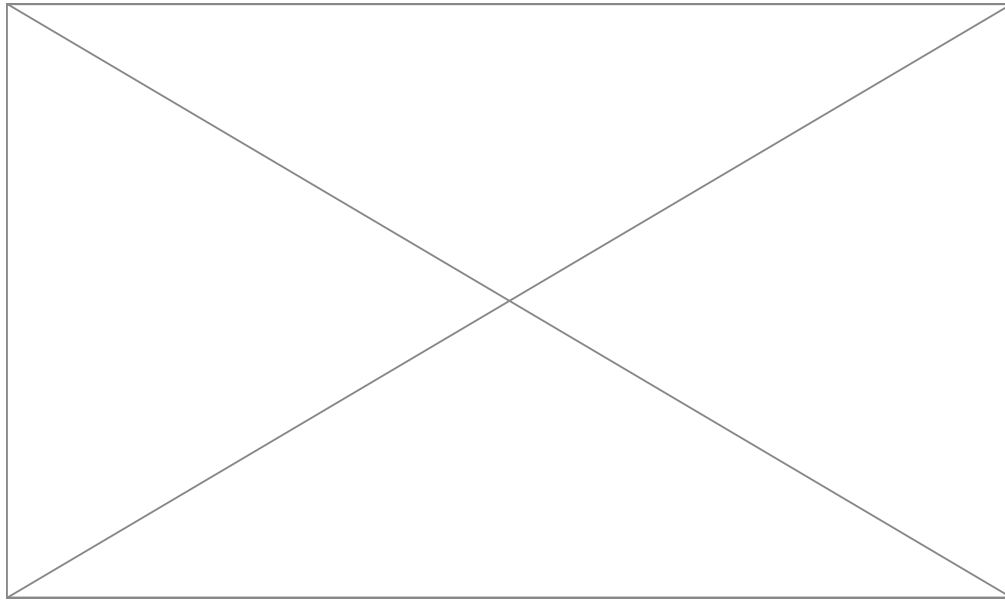
1. 사용한 숙박의 정보를 불러옴

2. 별점을 등록하여 다른 사용자들이 방에 대한 대략적인 평가를 쉽게 볼 수 있다.

3. 상세한 숙박 후기를 남김

4. 해당 업소의 룸에 대한 사용자의 별점과 숙박 후기를 등록

1



1. iamport를 통해 결제 구현