

1 Depth	2 Depth	3 Depth	4 Depth	5 Depth
건강	날짜 선택	식단	식단 타임라인	아침, 점심, 저녁 선택
		체중		
		통계		
리더보드	내 랭킹			
	목표 달성 랭킹			
	출석 랭킹			
식단 추가	직접 등록	식단 등록	아침, 점심, 저녁 선택	식단 타임라인
	이미지 선택			
	카메라			
리워드	내 포인트	리워드 정립 내역 (날짜, 포인트)		
	출석 체크 리워드			
	목표 달성 리워드			
스토어	내 포인트			
	상품 정보 리스트	상품 정보 상세 보기	구매하기	
프로필	정보 수정	유저네임, 키, 몸무게 수정		



- 3 아이디가 존재하지 않습니다.
- 4 비밀번호가 일치하지 않습니다.

summary.	
• 로그인 페이지	
1	버튼 클릭 후 로그인 성공 시 메인 화면으로 이동
2	문구 클릭 시 회원가입 페이지로 이동
3	아이디가 존재하지 않을 경우 팝업창
4	비밀번호가 일치하지 않을 경우 팝업창
5	
6	
7	
8	
9	
10	

로그

Username

Password

Password

Email

1

회원가입

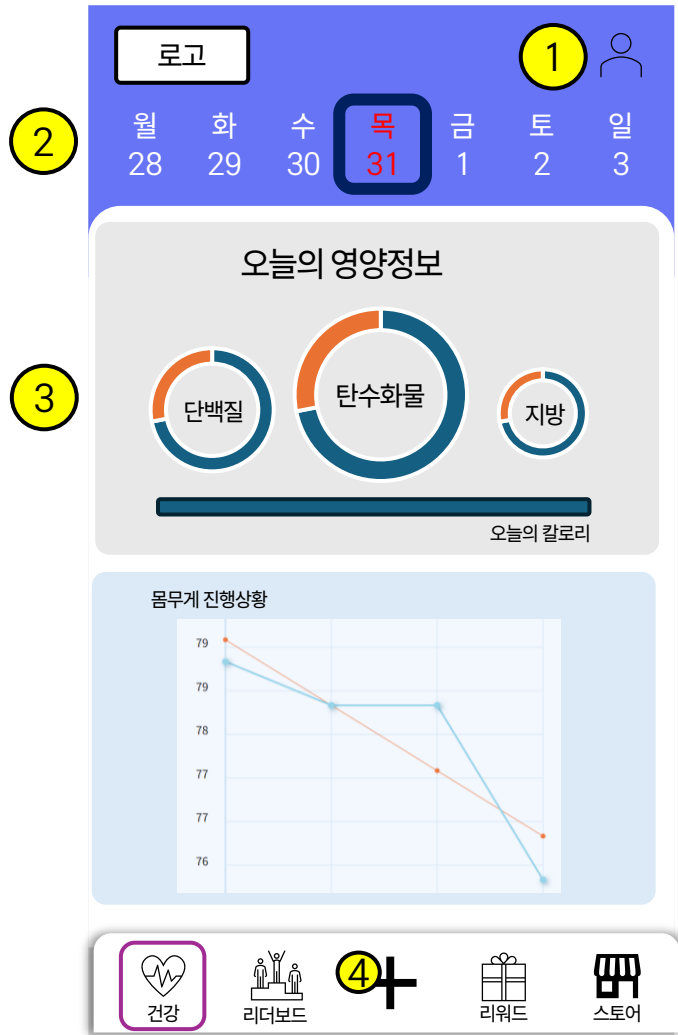
2비밀번호가 다릅니다

summary.

• 회원가입 페이지

1	버튼 클릭 시 로그인 화면으로 이동
2	비밀번호가 일치하지 않을 경우 팝업창
3	
4	
5	
6	
7	
8	
9	
10	

Page Title.	개인정보 입력	Group Title.	Description.	Page.
<div><div>로고</div><div><div>키</div><div>체중</div><div><div>1</div>완료</div></div></div>			summary.	3
			• 첫 가입 시만 나타나는 페이지	
			1	버튼 클릭 시 건강 페이지로 이동
			2	
			3	
			4	
			5	
			6	
			7	
			8	
9				
10				

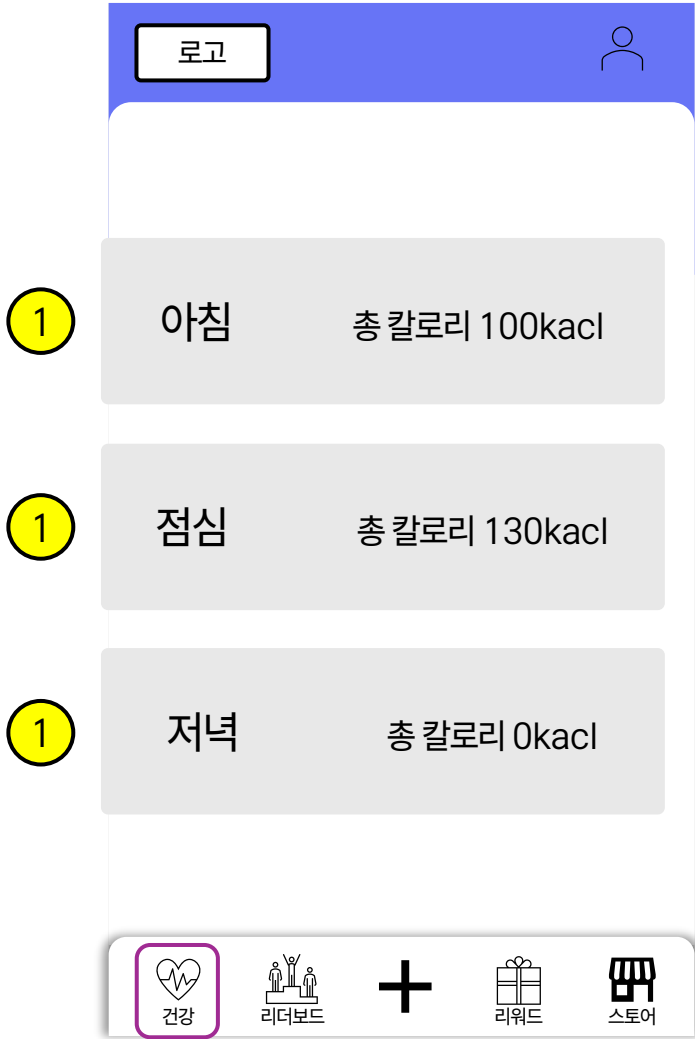


summary.

- 메인 화면
- 해당 날짜에 사용자가 입력한 데이터가 존재하는 경우의 화면

1	아이콘 클릭 시 내 정보 페이지로 이동
2	클릭 시 달력이 팝업으로 뜨며 원하는 날짜로 이동 가능
3	클릭 시 식단 타임라인으로 이동
4	클릭 시 식단 추가 페이지 로 이동
5	
6	
7	
8	
9	
10	

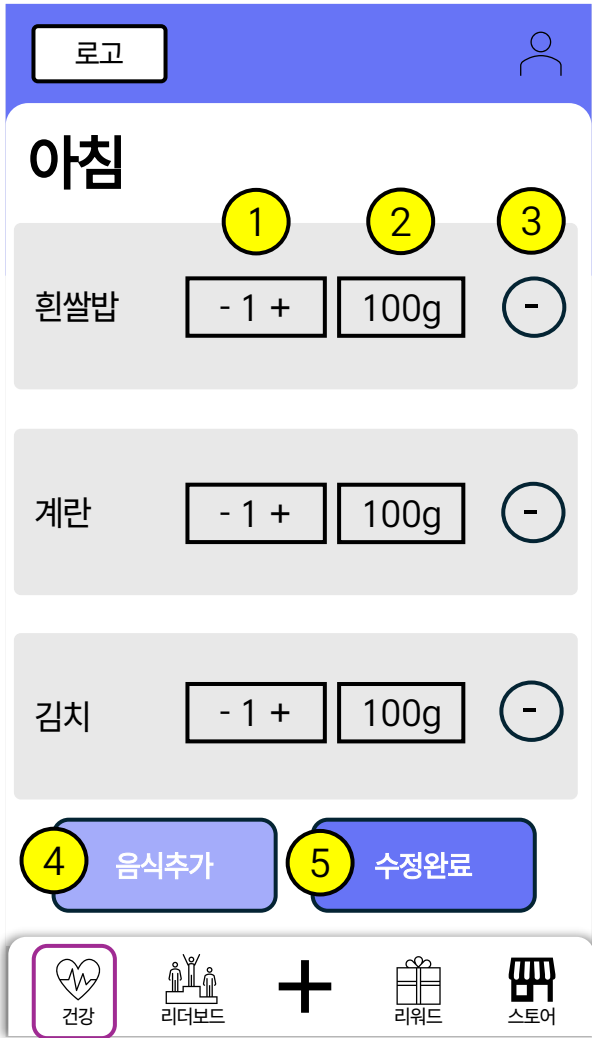
Page Title.	건강	Group Title.	건강	Description.	Page.	5																				
<div><div><div>로고</div><div><div>월</div>28<div>화</div>29<div>수</div>30<div>목</div>31<div>금</div>1<div>토</div>2<div>일</div>3</div><div>기록없음</div></div></div>				<div>summary.</div> <div><ul style="list-style-type: none">메인 화면해당 날짜에 사용자가 입력한 데이터가 존재하지 않을 경우 화면</div> <table><tr><td>1</td><td></td></tr><tr><td>2</td><td></td></tr><tr><td>3</td><td></td></tr><tr><td>4</td><td></td></tr><tr><td>5</td><td></td></tr><tr><td>6</td><td></td></tr><tr><td>7</td><td></td></tr><tr><td>8</td><td></td></tr><tr><td>9</td><td></td></tr><tr><td>10</td><td></td></tr></table>	1		2		3		4		5		6		7		8		9		10			
1																										
2																										
3																										
4																										
5																										
6																										
7																										
8																										
9																										
10																										



summary.

- 아침, 점심, 저녁 사용자가 입력한 칼로리의 총합을 표기
- 미입력시 0kcal로 표기

1	클릭 시 식단 수정 페이지로 이동
2	
3	
4	
5	
6	
7	
8	
9	
10	



summary.

- 사용자가 식단을 추가, 수정, 삭제할 수 있는 페이지

1	항목의 개수를 +, -로 수정
2	항목의 g수를 정수 값으로 입력 후 반영
3	아이콘 클릭 시 항목 제거
4	버튼 클릭 시 식단 추가 페이지로 이동
5	버튼 클릭 시 변경 사항 반영 후 식단 타임라인 페이지로 이동
6	
7	
8	
9	
10	

Page Title.

식단 추가

Group Title.

식단 추가

1

Q 음식명으로 검색

2Image아이콘

3Camera아이콘

Description.

Page.

8

summary.

- 사용자는 텍스트 검색, 이미지 업로드, 카메라로 촬영 중 선택하여 식단을 추가할 수 있음

1	텍스트 검색바 클릭 시 텍스트로 식단 검색
2	아이콘 클릭 시 사용자의 앨범으로 이동
3	아이콘 클릭 시 카메라로 이동
4	
5	
6	
7	
8	
9	
10	

Page Title.	식단 추가	Group Title.	식단 추가	Description.	Page.	
<div><div>Q1</div><div></div><div>키보드</div></div>				summary.	9	
				<ul style="list-style-type: none">• 사용자가 텍스트 검색바 클릭 시 정의되는 화면• 커서와 키보드 창이 뜸		
				1		
				2		
				3		
				4		
				5		
				6		
				7		
				8		
				9		
10						

Page Title.	식단 추가	Group Title.	식단 추가	Description.	Page.	10																			
<div><div>Q 김</div><div><div>김치100g 65kcal①⊕</div><div>김치전250g 90kcal⊕</div></div><div><div>②</div><div>아침</div><div>점심</div><div>저녁</div></div><div><div>③</div><div>기록하기</div></div></div>				<div>summary.</div> <div><div>• 사용자가 검색바에 검색어를 입력시 연관되는 음식의 리스트 출력</div></div> <table><tr><td>1</td><td>클릭 시 해당 항목 추가</td></tr><tr><td>2</td><td>체크 박스 클릭 시 아침, 점심, 저녁 중 선택 가능</td></tr><tr><td>3</td><td>버튼 클릭 시 해당 사항을 식단에 추가 후 이 전 화면으로 이동</td></tr><tr><td>4</td><td></td></tr><tr><td>5</td><td></td></tr><tr><td>6</td><td></td></tr><tr><td>7</td><td></td></tr><tr><td>8</td><td></td></tr><tr><td>9</td><td></td></tr><tr><td>10</td><td></td></tr></table>	1	클릭 시 해당 항목 추가	2	체크 박스 클릭 시 아침, 점심, 저녁 중 선택 가능	3	버튼 클릭 시 해당 사항을 식단에 추가 후 이 전 화면으로 이동	4		5		6		7		8		9		10		
1	클릭 시 해당 항목 추가																								
2	체크 박스 클릭 시 아침, 점심, 저녁 중 선택 가능																								
3	버튼 클릭 시 해당 사항을 식단에 추가 후 이 전 화면으로 이동																								
4																									
5																									
6																									
7																									
8																									
9																									
10																									

로고

기린친구사자 님

목표 달성 랭킹

출석 랭킹

34위

44위

1위

고라니덕후

24일 연속

2위

오른쪽왼쪽

22일 연속

3위

이게 낱지

21일 연속

1위

저..그..이게

16일 연속

2위

배고파

13일 연속

3위

오백원2개

11일 연속

건강

리더보드

+

리워드

스토어

summary.

- 사용자의 목표 달성 랭킹, 출석 랭킹, 전체 순위 표기

1	
2	
3	
4	
5	
6	
7	
8	
9	
10	



summary.

- 사용자의 보유 포인트 표기

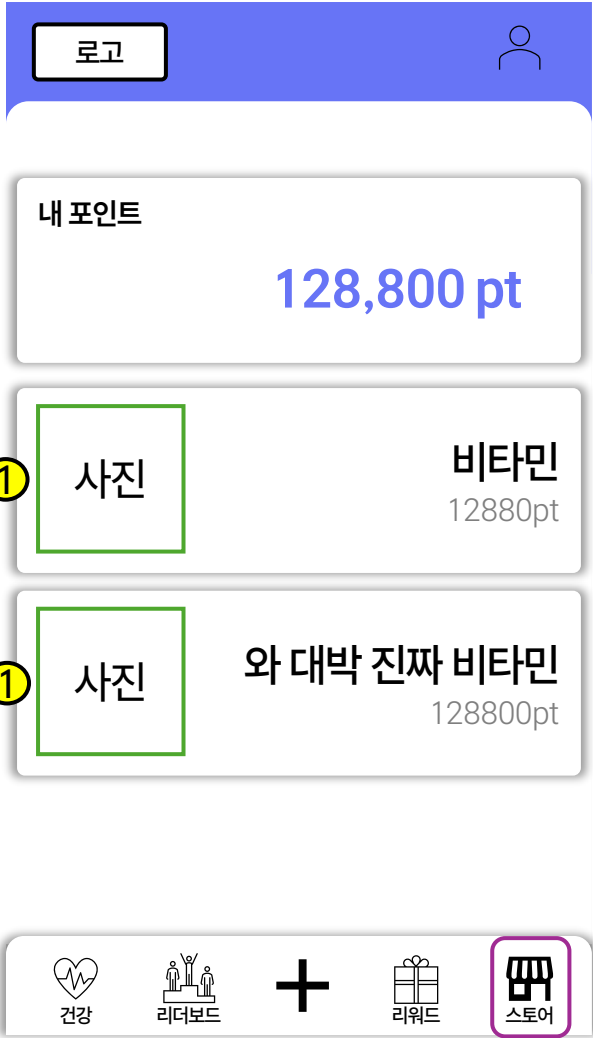
1	클릭 시 리워드 내역으로 이동
2	
3	
4	
5	
6	
7	
8	
9	
10	



summary.

• 사용자의 포인트 적립 내역 및 날짜 표기

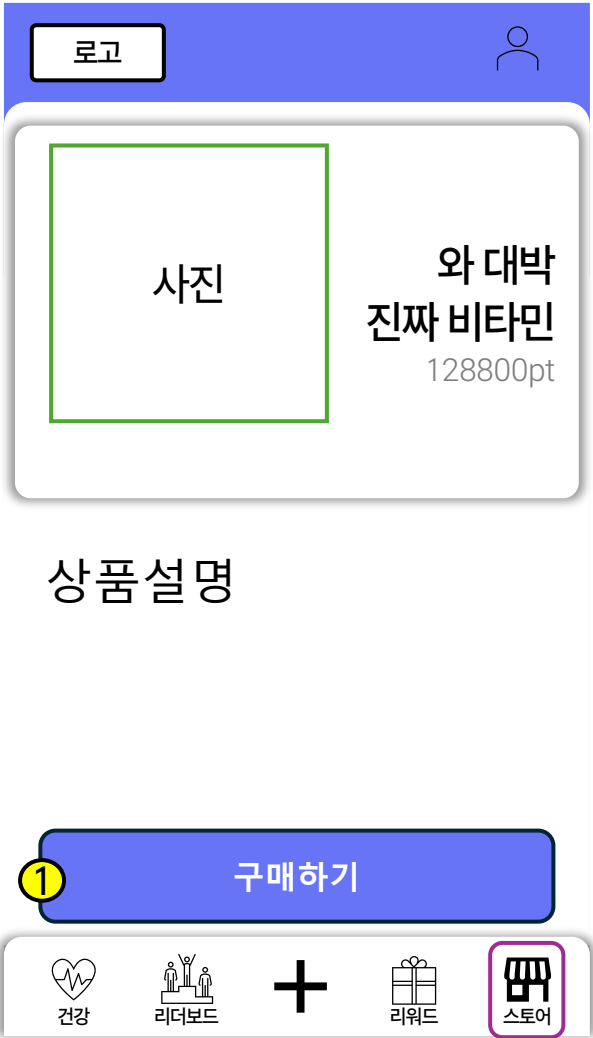
1	
2	
3	
4	
5	
6	
7	
8	
9	
10	



summary.

- 스토어에서 이용할 수 있는 물품 리스트

1	클릭 시 상품 상세 보기 페이지로 이동
2	
3	
4	
5	
6	
7	
8	
9	
10	



- ② 구매 성공했습니다.
포인트 차감
되었습니다.
- ③ 구매 실패했습니다.
포인트가 부족합니다.

summary.	
• 스토어에서 이용할 수 있는 물품 상세 설명 및 구입 페이지	
1	버튼 클릭 시 상품 구매
2	구매 성공 시 팝업창
3	구매 실패 시 팝업창
4	
5	
6	
7	
8	
9	
10	

Page Title.

내 정보

Group Title.

프로필

로고

내 정보

1

Edit
아이콘

Username

키

몸무게

건강

리더보드

+

리워드

스토어

Description.

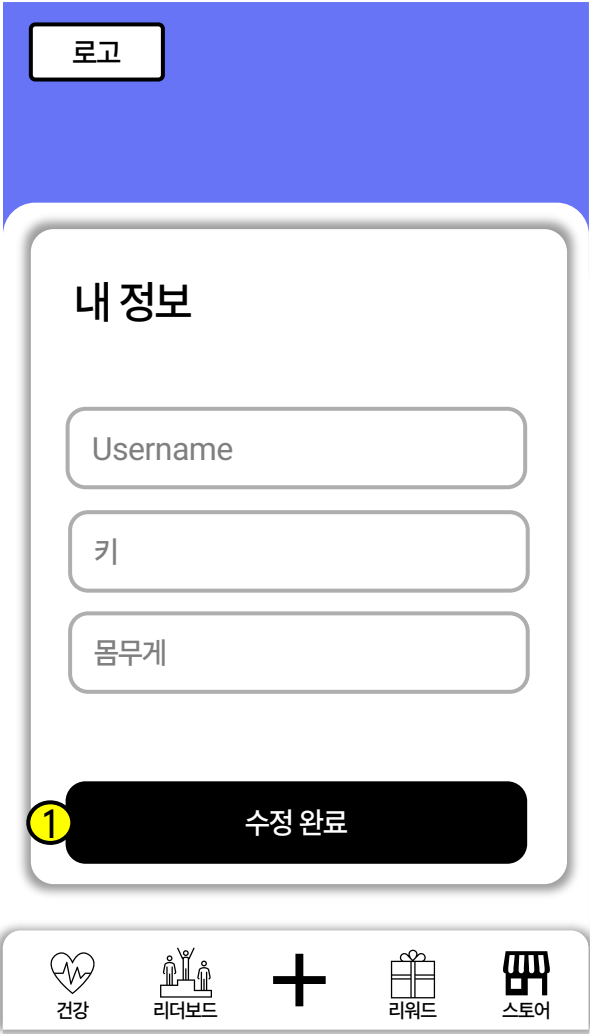
Page.

16

summary.

• 사용자의 username, 키, 몸무게를 확인할 수 있는 내 정보 페이지

1	아이콘 클릭 시 내 정보 수정 페이지로 이동
2	
3	
4	
5	
6	
7	
8	
9	
10	



summary.	
<ul style="list-style-type: none">사용자의 username, 키, 몸무게를 수정할 수 있는 내 정보 수정 페이지	
1	아이콘 클릭 시 내 정보 수정 내용을 업데이트하고 내 정보 페이지로 이동
2	
3	
4	
5	
6	
7	
8	
9	
10	