



Observatorio
Social

2017

**LIBRO DE CÓDIGOS
BASE DE DATOS**

TABLA DE CONTENIDOS

I.- Presentación.....	4
II.- La Encuesta Casen 2017	4
1. Antecedentes	4
2. Objetivos de la Encuesta	4
3. Descripción de la Encuesta	5
4. Descripción del Cuestionario	7
5. Descripción de los Módulos	12
5.1 Módulo Registro de Residentes.....	12
5.2 Módulo Educación.....	12
5.3 Módulo Trabajo	12
5.4 Módulo Ingresos.....	13
5.5 Módulo Salud	13
5.6 Módulo Identidades, Redes y Participación.....	13
5.7 Módulo Vivienda y Entorno	14
6. Variables creadas por el Ministerio de Desarrollo Social	14
6.1 Variables de ingresos generadas por Ministerio de Desarrollo Social.....	14
6.2 Indicadores	15
III.- Diccionario de Variables y Códigos	15
1. Variables de Identificación	15
1.1 Códigos de Variables.....	17
2. Elementos para el análisis de la información Casen	27
2.1 Variables de segmentación o llave	27
2.2 Factores de Expansión.....	27
3. Módulo Registro de Residentes	29
3.1 Diagrama de Flujo de Preguntas.....	29
3.2 Códigos de Variables.....	30
4. Módulo Educación.....	36
4.1 Diagrama de Flujo de Preguntas.....	36
4.2 Códigos de Variables.....	37
5. Módulo Trabajo	60
5.1 Diagrama de Flujo de Preguntas.....	60
5.2 Códigos de Variables.....	61
6. Módulo Ingresos.....	110
6.1 Diagrama de Flujo de Preguntas.....	110
6.2 Códigos de Variables.....	111

7. Módulo Salud	146
7.1 Diagrama de Flujo de Preguntas.....	146
7.2 Códigos de Variables.....	147
8. Módulo Identidades, Redes y Participación.....	177
8.1 Diagrama de Flujo de Preguntas.....	177
8.2 Códigos de Variables.....	178
9. Módulo Vivienda y Entorno	215
9.1 Diagrama de Flujo de Preguntas.....	215
9.2 Códigos de Variables.....	216
10. Variables e Indicadores de Pobreza por Ingresos y Pobreza Multidimensional	232
10.1 Pobreza por Ingresos	232
10.2 Pobreza Multidimensional	232
11. Variables de ingresos generadas por Ministerio de Desarrollo Social	234
12. Indicadores.....	237
IV.- Anexos	240
1. Sintaxis variables de ingresos generadas por Ministerio de Desarrollo Social .	240
2. Sintaxis Indicadores	243
3. Códigos de Provincias	248
4. Códigos de Comunas	249
5. Códigos Clasificación Internacional Uniforme de Ocupaciones, CIUO-88.....	252
6. Código Clasificación Industrial Internacional Uniforme, CIIU, Rev. 3	260

I.- Presentación

El Ministerio de Desarrollo Social pone a disposición del público la Base de Datos de la Encuesta de Caracterización Socioeconómica Nacional (Casen) 2017 que incluye las respuestas a todos los módulos del cuestionario además de las variables de ingresos mensuales o mensualizadas, editadas y corregidas por no respuesta por parte de la Comisión de América Latina y el Caribe (Cepal), desagregadas y agregadas, correspondientes a las Metodologías actualizada de Medición de Ingresos y Pobreza. En base a lo anterior, se incluyen las variables de pobreza por ingresos, de acuerdo a la metodología mencionada, dos variables de pobreza multidimensional según metodología validada por Oxford Poverty & Human Development Initiative (OPHI) (con 4 dimensiones y con 5 dimensiones, incluyendo entorno y redes), además de las variables asociadas a cada indicador utilizado en la medición de pobreza multidimensional.

Este documento presenta el libro de códigos de las variables de la Base de Datos de Casen 2017. El capítulo II describe sucintamente la Encuesta Casen y entrega algunos antecedentes acerca de la versión 2017. El capítulo III presenta las variables de identificación y el diccionario de variables y códigos que componen la Base de Datos Casen 2017, así como los indicadores calculados para cada uno de los módulos y las variables de pobreza por ingresos y pobreza multidimensional. En el Anexo se presentan las listas de los códigos utilizados en la base de datos.

II.- La Encuesta Casen 2017

Este capítulo ofrece una presentación concisa de la Encuesta Casen en su versión 2017.

1. Antecedentes

El Ministerio de Desarrollo Social es responsable de evaluar la situación socioeconómica así como el impacto de los programas sociales en las condiciones de vida de la población, con el propósito de contribuir a mejorar la eficacia y la eficiencia de la política social.

A fin de disponer de la información necesaria para ello, el Ministerio diseña y realiza periódicamente la Encuesta Casen. Esta encuesta de hogares, de carácter transversal y multipropósito, es actualmente el principal instrumento de medición socioeconómica para el diseño y evaluación de la política social existente en el país.

2. Objetivos de la Encuesta

La Encuesta Casen se plantea dos objetivos fundamentales:

- Conocer periódicamente la situación de los hogares y de la población, especialmente de aquella en situación de pobreza y de aquellos grupos definidos como prioritarios por la política social (infancia, juventud, adultos mayores, mujeres, pueblos indígenas, personas en situación de discapacidad, nacidos fuera de Chile, entre otros), principalmente con relación a aspectos demográficos, de educación, salud, vivienda, trabajo e ingresos. En particular, estimar la magnitud de la pobreza y la

distribución del ingreso; identificar carencias y demandas de la población en las áreas señaladas; y evaluar las distintas brechas que separan a los diferentes segmentos sociales y ámbitos territoriales.

- Estimar la cobertura, la focalización y la distribución del gasto fiscal de los principales programas sociales de alcance nacional entre los hogares, según su nivel de ingreso, para evaluar el impacto de este gasto en el ingreso de los hogares y en la distribución del mismo.

3. Descripción de la Encuesta

La Encuesta Casen tiene como objeto de estudio los hogares que habitan las viviendas particulares que se ubican en el territorio nacional, exceptuando algunas zonas muy alejadas o de difícil acceso (ADA), así como las personas que forman parte de esos hogares. Al interior de cada vivienda seleccionada, se intenta entrevistar a todos los hogares y recoger información de todas las personas que sean miembros del mismo.

Además del contexto nacional, la Encuesta Casen 2017 considera como dominios de estudio las regiones y las áreas geográficas urbano y rural (según marcos muestrales del Instituto Nacional de Estadísticas).

La Encuesta Casen es realizada por el Ministerio de Desarrollo Social desde el año 1987 con una periodicidad bienal o trienal. Hasta ahora, las encuestas aplicadas corresponden a los años 1987, 1990, 1992, 1994, 1996, 1998, 2000, 2003, 2006, 2009, 2011, 2013, 2015 y 2017 (XIV versión).

La siguiente ficha resume los antecedentes técnicos de la encuesta Casen 2017:

Tabla Nº 1. Ficha Técnica Encuesta Casen 2017

Organismo responsable	Ministerio de Desarrollo Social
Organismos ejecutores	Instituto Nacional de Estadísticas, INE (diseño muestral, calculo de los errores y elaboración de factores de expansión) Centro de Encuestas y Estudios Longitudinales de la Universidad Católica, CEEL (levantamiento y procesamiento de la información) Cadem (supervisión del levantamiento de información)
Población objetivo	Constituida por hogares que habitan las viviendas particulares ocupadas y las personas que residen en ellas de forma permanente.
Principales unidades de análisis	Personas y Hogares
Cobertura	La cobertura geográfica del estudio es nacional. Sin embargo se excluyen áreas de difícil acceso (General Lagos, Colchane, Ollagüe, Juan Fernández, Isla de Pascua, Cochamó, Chaitén, Futaleufú, Hualaihué, Palena, Lago Verde, Guaitecas, O'Higgins, Tortel, Laguna Blanca, Río Verde, San Gregorio, Cabo de Hornos (Ex - Navarino), Antártica, Primavera, Timaukel, Torres del Paine). Estas áreas geográficas no están incluidas en el Marco Maestro del INE
Tamaños logrados de unidades de análisis	Viviendas: 68.466 (efectivas) Hogares: 70.948 Personas en hogares: 216.439 Núcleos familiares: 83.232
Marco muestral	Marco muestral de manzanas para el área urbana y Resto de Áreas Urbanas de 2008 del INE (MM2008), actualizado principalmente para Casen 2015. Marco muestral de secciones para el área rural y Resto de Áreas Urbanas de 2002 del INE (MS2002) Para esta versión de la encuesta se utilizó información del Precenso 2016 para la actualización de la cartografía y construcción de listados de viviendas.
Diseño de la muestra	Probabilístico, estratificado, por conglomerado y en múltiples etapas. La unidad final de selección es la vivienda.
Representatividad	Nacional Áreas geográficas Urbana y Rural Regional (para las 16 regiones del país incluída la Región de Ñuble)
Error muestral	La variable de interés en la determinación del tamaño muestral es la tasa de pobreza por ingresos, para la cual se fijaron errores absolutos regionales esperados de 1 a 4 puntos porcentuales y un error absoluto esperado de 0,5 puntos porcentuales (pp) a nivel nacional. El error relativo esperado a nivel regional no superaba 35%. Los errores muestrales efectivos a nivel nacional son 0,4 puntos porcentuales en el caso del error absoluto y 4,3%, el error relativo, para la estimación de la tasa de pobreza por ingresos. A nivel regional, el error absoluto promedio es 1,4 puntos porcentuales (con un valor máximo de 1,9 puntos porcentuales en la región de Atacama) y el error relativo promedio es 17,2% (con un valor máximo de 35,6% en la región de Magallanes). Se excluye servicio doméstico puertas adentro y su núcleo familiar.

Período de trabajo de campo	2 Noviembre 2017 – 4 Febrero 2018.
Modo de aplicación	Entrevista personal, aplicada por encuestador en cuestionario de papel.
Duración Promedio	47,9 minutos para un hogar con 4 personas.
Informante	Jefe de hogar o persona miembro del hogar de 18 años o más.
Control de calidad	Supervisión interna del proveedor del levantamiento de datos: 13,3% de la muestra lograda Casen 2017. Supervisión externa: 6,5% de la muestra lograda Casen 2017.
Cobertura temática	La encuesta se compone de siete módulos mediante los cuales se busca caracterizar los hogares que participan del estudio. Estos módulos son: Registro de Residentes, Educación, Trabajo, Ingresos, Salud, Identidades, Redes y Participación, y Vivienda y Entorno.
Otros	Entrevista voluntaria. No se solicitan datos personales (sin RUT, sin apellidos). Bases de datos con acceso público

La Tabla N° 2 da cuenta de los tamaños de las unidades de análisis de la encuesta Casen 2017.

Tabla N° 2. Tamaños de Unidades de Análisis, Casen 2017

	Muestral
Número de viviendas	68.466 viviendas
Número de hogares	70.948 hogares
Número de personas	216.439 personas
Número de núcleos	83.232 núcleos
Número de SDPA*	208 personas

* Servicio doméstico puertas adentro.

4. Descripción del Cuestionario

El cuestionario de la Encuesta Casen 2017 mantiene la estructura del cuestionario de la encuesta Casen 2011, 2013 y 2015, contemplando siete módulos: Registro de Residentes, Educación, Trabajo, Ingresos, Salud, Identidades, Redes y Participación¹, y Vivienda y Entorno².

Entre las características del cuestionario de Casen 2017, cabe mencionar:

- Códigos de disposición final: Los códigos de disposición final y razones de rechazo mantienen un desglose exhaustivo (al igual que en Casen 2011, 2013 y 2015),

¹ En Casen 2015 llamado Módulo Residentes

² En Casen 2015 llamado Módulo vivienda

de acuerdo a lo propuesto por la AAPOR³, las que se incorporan en las primeras páginas del cuestionario tal como se observa en la Figura 1.

- Uso de tarjetas: Se utilizan 27 tarjetas, para facilitar el proceso de pregunta respuesta.
- Instrucciones al encuestador: Se actualizan y mejoran algunas instrucciones para la identificación de conceptos complejos, de tal manera de minimizar el error de llenado por parte del encuestador.
- Identificación de quien responde la encuesta: Al final de cada módulo hay una pregunta que permite identificar si el resto de los integrantes estuvo o no presente, y si alguno de los que estuvieron presentes responde una o más preguntas de la encuesta. Adicionalmente, existen dos preguntas en el Cuestionario Casen 2017 que sólo pueden ser respondidas por quienes se encuentren presentes al momento de la aplicación de la encuesta.

Por otra parte, entre las principales innovaciones incorporadas en el cuestionario Casen 2017, se destacan las siguientes:

- Se identifica al principal aportante al presupuesto del hogar.
- Se incorpora un conjunto de preguntas que identifica a personas que se encuentran en situación de mayor riesgo de experimentar limitaciones en su participación social debido a su estado de salud, recomendado por Naciones Unidas para la identificación y caracterización socioeconómica de personas con discapacidad en Censos y Encuestas.
- Se incorpora una pregunta que identifica cuál es el lugar donde los(as) niños(as) pasan una mayor cantidad de tiempo fuera de la jornada escolar.
- Se incorpora una pregunta que identifica a quienes acceden a gratuidad en educación superior.
- Se incorpora un conjunto de preguntas para medir inseguridad alimentaria, de acuerdo a la escala internacional recomendada por el Fondo de Alimentos de Naciones Unidas (FAO).
- Se incorpora una pregunta que permita saber si el agua recibe algún tipo de tratamiento y/o si es mejorada (como es el caso de los proyectos de Agua Potable Rural) para garantizar un estándar adecuado para el consumo humano.
- Se identifica a hogares que han sido afectados por desastres, indagando si en los últimos 12 meses, éstos les han significado alguna pérdida o daño (humano, económico o de medios de subsistencia).
- Se complementa la caracterización sobre experiencias de discriminación y/o trato injusto que han afectado a los integrantes de los hogares, incorporando una pregunta relativa al lugar en que se experimentó la situación de discriminación y/o trato injusto.
- Se mantienen las preguntas sobre diversidad sexual aplicadas a adultos que están presentes al momento de la encuesta, sobre orientación sexual e identidad de género, en esta última se agregó una categoría de respuesta permitiendo la identificación como transgénero (trans masculino y femenino).

³ The American Association for Public Opinion Research (2009), Standard Definitions.

Figura 1: Páginas 2 y 3 del cuestionario Casen 2017

TABLA Nº1 CÓDIGOS DE DISPOSICIÓN FINAL PARA ENCUESTAS EN HOGARES

1. Entrevistado, elegible

110. Entrevista completa

120. Entrevista parcial

2. No entrevistado, elegible

211. Se rechazó la entrevista

212. Se interrumpió la entrevista

223. Se impidió acceso a la vivienda

224. Vivienda ocupada sin moradores presentes

225. Informante no ubicable o no puede atender

231. Muerte del Informante

232. Informante impedido físico/mental para contestar

233. Problemas de idioma

236. Otra razón elegible

3. No entrevistado, elegibilidad desconocida

311. No se envió a terreno

317. Área peligrosa o de difícil acceso

318. No fue posible localizar la dirección

390. Otra razón de elegibilidad desconocida

4. No elegible

410. Fuera de muestra

451. Empresa, oficina de gobierno u otra organización

452. Instituciones (hospital, cárcel, asilo de ancianos, etc.)

453. Dormitorio colectivo (militar, de trabajo, internado, etc.)

454. Vivienda en demolición, incendiada, destruida o erradicada

451. Vivienda particular desocupada

452. Vivienda de verano o de uso temporal

453. Otra razón no elegible

TABLA Nº2 CARACTERIZACIÓN DEL RECHAZO PARA ENCUESTAS EN HOGARES

Código	Descripción
1.	No tiene tiempo
2.	No está interesado o es una pérdida de tiempo
3.	Por su privacidad no quiere entregar información personal ni familiar
4.	Por su seguridad no quiere entregar información personal ni familiar
5.	Nunca responde encuestas
6.	Está aburrido de contestar encuestas
7.	No confía en las encuestas
8.	Ha tenido malas experiencias por responder encuestas
9.	La familia o pareja le prohíbe contestar encuestas
10.	No tiene beneficios por contestar la encuesta

Encuesta CASEN 2017

Nº SERIE:

Región	Comuna	Zona	Segmento	Vivienda	Hogar
<input style="width: 40px;" type="text"/>	<input style="width: 60px;" type="text"/>	<input style="width: 40px;" type="text"/>	<input style="width: 60px;" type="text"/>	<input style="width: 40px;" type="text"/>	<input style="width: 40px;" type="text"/>

Visita	Fecha	Hora	Disposición	Rechazo	Iniciales Encuestador	Cód. Enc
1ª	<input style="width: 20px;" type="text"/> / <input style="width: 20px;" type="text"/> / 2017	<input style="width: 20px;" type="text"/>	<input style="width: 20px;" type="text"/>	<input style="width: 20px;" type="text"/>	<input style="width: 40px;" type="text"/>	<input style="width: 20px;" type="text"/>
2ª	<input style="width: 20px;" type="text"/> / <input style="width: 20px;" type="text"/> / 2017	<input style="width: 20px;" type="text"/>	<input style="width: 20px;" type="text"/>	<input style="width: 20px;" type="text"/>	<input style="width: 40px;" type="text"/>	<input style="width: 20px;" type="text"/>
3ª	<input style="width: 20px;" type="text"/> / <input style="width: 20px;" type="text"/> / 2017	<input style="width: 20px;" type="text"/>	<input style="width: 20px;" type="text"/>	<input style="width: 20px;" type="text"/>	<input style="width: 40px;" type="text"/>	<input style="width: 20px;" type="text"/>
4ª	<input style="width: 20px;" type="text"/> / <input style="width: 20px;" type="text"/> / 2017	<input style="width: 20px;" type="text"/>	<input style="width: 20px;" type="text"/>	<input style="width: 20px;" type="text"/>	<input style="width: 40px;" type="text"/>	<input style="width: 20px;" type="text"/>
5ª	<input style="width: 20px;" type="text"/> / <input style="width: 20px;" type="text"/> / 2017	<input style="width: 20px;" type="text"/>	<input style="width: 20px;" type="text"/>	<input style="width: 20px;" type="text"/>	<input style="width: 40px;" type="text"/>	<input style="width: 20px;" type="text"/>
6ª	<input style="width: 20px;" type="text"/> / <input style="width: 20px;" type="text"/> / 2017	<input style="width: 20px;" type="text"/>	<input style="width: 20px;" type="text"/>	<input style="width: 20px;" type="text"/>	<input style="width: 40px;" type="text"/>	<input style="width: 20px;" type="text"/>
7ª	<input style="width: 20px;" type="text"/> / <input style="width: 20px;" type="text"/> / 2017	<input style="width: 20px;" type="text"/>	<input style="width: 20px;" type="text"/>	<input style="width: 20px;" type="text"/>	<input style="width: 40px;" type="text"/>	<input style="width: 20px;" type="text"/>
8ª	<input style="width: 20px;" type="text"/> / <input style="width: 20px;" type="text"/> / 2017	<input style="width: 20px;" type="text"/>	<input style="width: 20px;" type="text"/>	<input style="width: 20px;" type="text"/>	<input style="width: 40px;" type="text"/>	<input style="width: 20px;" type="text"/>

Hora Inicio Entrevista

Hora Término Entrevista

Encuestador(a)

Coordinador(a) de Grupo

Uso exclusivo Coordinador(a) de Grupo

Total de Hogares en la Vivienda <input style="width: 40px;" type="text"/>	Nº Serie Hogar 1	<input style="width: 60px;" type="text"/>	Nº Serie Hogar 6	<input style="width: 60px;" type="text"/>
	Nº Serie Hogar 2	<input style="width: 60px;" type="text"/>	Nº Serie Hogar 7	<input style="width: 60px;" type="text"/>
	Nº Serie Hogar 3	<input style="width: 60px;" type="text"/>	Nº Serie Hogar 8	<input style="width: 60px;" type="text"/>
	Nº Serie Hogar 4	<input style="width: 60px;" type="text"/>	Nº Serie Hogar 9	<input style="width: 60px;" type="text"/>
	Nº Serie Hogar 5	<input style="width: 60px;" type="text"/>	Nº Serie Hogar 10	<input style="width: 60px;" type="text"/>

Reservado Supervisión

	1. Si	2. No		Códigos
Encuesta completa	<input style="width: 20px;" type="text"/>	<input style="width: 20px;" type="text"/>	Encuestador (a)	<input style="width: 40px;" type="text"/>
Flujo lógico	<input style="width: 20px;" type="text"/>	<input style="width: 20px;" type="text"/>	Supervisor (a)	<input style="width: 40px;" type="text"/>
Letra legible	<input style="width: 20px;" type="text"/>	<input style="width: 20px;" type="text"/>	Codificador (a)	<input style="width: 40px;" type="text"/>
Entrevistado idóneo	<input style="width: 20px;" type="text"/>	<input style="width: 20px;" type="text"/>	Digitador (a)	<input style="width: 40px;" type="text"/>

CASEN 2017
2
3


Los cambios mencionados anteriormente, así como las otras modificaciones incorporadas en esta versión de la Encuesta Casen, fueron incorporados en el Manual de Trabajo de Campo, cuyo objetivo es que el encuestador domine los conceptos y protocolos del proceso de levantamiento de datos, para que logre completar eficaz y eficientemente el cuestionario, así como también entregarle herramientas que le permitan revertir situaciones difíciles o poco gratas, tales como actitudes de rechazo o incomprensión por parte de algunos entrevistados.

Las carátulas del Cuestionario y el Manual de Trabajo de Campo se presentan en la Figura 2⁴.

⁴ Ambos documentos están disponibles en http://observatorio.ministeriodesarrollosocial.gob.cl/casen-multidimensional/casen/casen_2017.php

Figura 2: Caratulas Cuestionario y Manual de Trabajo de Campo, Encuesta Casen 2017

Encuesta CASEN 2017



Centro UC
Encuestas y Estudios
Longitudinales

Nº SERIE:

Región	Comuna	Zona	Segmento	Vivienda	Hogar
<input style="width: 100%;" type="text"/>	<input style="width: 100%;" type="text"/>	<input style="width: 100%;" type="text"/>	<input style="width: 100%;" type="text"/>	<input style="width: 100%;" type="text"/>	<input style="width: 100%;" type="text"/>

Nombre Entrevistado (familia con dos apellidos en caso de zonas rurales)

Dirección (calle, nº, depto. o casa si corresponde)

(Villa / Población) o (Localidad / Entidad)

Celular

Comuna

Teléfono

Observaciones en la dirección

1. ☐ Urbano

2. ☐ RAU

3. ☐ Rural

1. ☐ Casa

2. ☐ Departamento

Garantía de Confidencialidad
El Centro UC de Encuestas y Estudios Longitudinales de la Pontificia Universidad Católica de Chile adhiere a lo establecido en la ley Orgánica N° 17.374 del Ministerio de Economía que, en el Artículo 29, determina lo siguiente: "El Instituto Nacional de Estadísticas, los organismos fiscales, semifiscales y empresas del Estado, y cada uno de sus respectivos funcionarios, no podrán divulgar los hechos que se refieren a personas o entidades determinadas de que hayan tomado conocimiento en el desempeño de sus actividades. El estricto mantenimiento de estas reservas constituye el "SECRETO ESTADÍSTICO". Su infracción por cualquier persona sujeta a esta obligación, hará incurrir en el delito previsto por el artículo 247 del Código Penal".


MODELO DE CARACTERES

A	B	C	D	E	F	G	H	I	J	K	L	M	N	O	P	Q	R	S	T	U	V	W	X	Y	Z
a	b	c	d	e	f	g	h	i	j	k	l	m	n	o	p	q	r	s	t	u	v	w	x	y	z
1	2	3	4	5	6	7	8	9	0																

Dirección (calle, nº, depto. o casa si corresponde)

Las Camelias 1484 Casa 62

1



Centro UC
Encuestas y Estudios
Longitudinales

Encuesta CASEN 2017



MANUAL DE
TRABAJO DE CAMPO

5. Descripción de los Módulos

A continuación se describe brevemente cada uno de los módulos de la encuesta:

5.1 Módulo Registro de Residentes

Este módulo registra información para la identificación de las personas, los distintos núcleos familiares y hogares que habitan cada vivienda, como por ejemplo: sexo, edad, estado civil o conyugal, jefatura de hogar y de núcleo. Permite estimar indicadores tales como el tamaño, el tipo y la composición de los hogares. En Casen 2017, se mantienen en este módulo modificaciones incorporadas en versiones anteriores, tales como: la distinción de parejas del mismo o de diferente sexo en las preguntas sobre relaciones de parentesco con el/la jefe/a del hogar y el/la jefe/a de núcleo y la categoría conviviente civil (con acuerdo de unión civil) en el ítem sobre estado civil o conyugal. Cabe destacar que en la versión 2017 de la encuesta Casen, se incluyen en este módulo dos preguntas adicionales, una que busca identificar a la persona que más aporta al presupuesto del hogar, y otra que indaga sobre los niveles de dificultad de las personas en la realización de ciertas actividades debido a su estado de salud para la identificación y caracterización socioeconómica de personas con discapacidad.

5.2 Módulo Educación

Este módulo incluye un conjunto de preguntas que permite estimar indicadores como la tasa de analfabetismo, los niveles de escolaridad de la población, la cobertura de los diferentes niveles de enseñanza por dependencia administrativa, la cobertura y focalización de diversos programas en este sector, tales como, el Programa de Alimentación Escolar (PAE), la entrega de útiles y textos escolares, atención dental y médica, entre otros; la incidencia de la población no incorporada al sistema educativo y las principales razones de no incorporación. Asimismo, los indicadores de la dimensión Educación, de la metodología de medición de pobreza multidimensional, se basan en información contenida en este módulo.

En Casen 2017 se incorporan dos nuevas preguntas, una orientada a recoger los servicios y redes disponibles para el cuidado de niñas o niños de hasta 12 años, identificando cuál es el lugar donde los(as) niños(as) pasan una mayor cantidad de tiempo fuera de la jornada escolar y a las pesones que asisten a educación superior y acceden a gratuidad.

5.3 Módulo Trabajo

Este módulo consta de preguntas que permiten: estimar indicadores sobre la situación ocupacional de la población (tasa de participación, tasa de desocupación, tasa de ocupación); caracterizar la situación laboral y previsional de la fuerza de trabajo ocupada (rama de actividad, tamaño de la empresa, grupo ocupacional, categoría ocupacional, jornada de trabajo, contrato, seguro de cesantía, afiliación y cotización previsional, ocupación secundaria). En esta versión de la encuesta se mantienen las preguntas incorporadas en 2015 en relación al tiempo y medio de traslado al trabajo de los

integrantes ocupados del hogar, y la pertenencia a organizaciones relacionadas con el trabajo, las que son utilizadas en el cálculo de indicadores de la dimensión de Vivienda y Entorno, y de Redes y Cohesión Social de la medida pobreza multidimensional. Estas se suman a otras variables utilizadas en la dimensión Trabajo y Seguridad Social de esta medida.

5.4 Módulo Ingresos

Este módulo incluye preguntas que permiten recoger información sobre las diferentes corrientes de ingreso que reciben las personas y los hogares, ya sea como fruto de su participación en el proceso productivo y en la propiedad de los activos, o como receptores de transferencias de privados o transferencias monetarias del Estado efectuadas como parte de sus programas sociales.

A partir de esta información se estiman indicadores tales como la incidencia, brecha promedio y severidad de la pobreza y pobreza extrema; el ingreso promedio de los hogares, total y per cápita, tanto del ingreso del trabajo, como del ingreso autónomo, subsidios monetarios e ingreso monetario; la composición del ingreso de los hogares; y la cobertura y focalización de diversos programas de transferencia monetaria. Asimismo, se estima un conjunto de indicadores de desigualdad de ingreso: la distribución del ingreso entre los hogares por decil de ingreso autónomo per cápita del hogar, las razones 10/10, 10/40 y 20/20, y el coeficiente de Gini para el ingreso del trabajo, ingreso autónomo, subsidios monetarios e ingreso monetario.

5.5 Módulo Salud

Este módulo consta de un conjunto de preguntas que permite estimar indicadores tales como la cobertura de los sistemas previsionales de salud; el acceso a prestaciones de salud de carácter preventivo por parte de los niños y niñas durante la primera infancia, de los adultos mayores y de las mujeres durante el embarazo y lactancia; el acceso efectivo a servicios y atenciones de salud ante la demanda espontánea por enfermedad o accidente; la cobertura y focalización de los principales programas públicos de salud de alcance nacional (PNAC, PACAM, Papanicolau, mamografía, y Régimen de Garantías Explícitas en Salud (AUGE-GES)); y la percepción de la población sobre su estado de salud. Además, a partir de información contenida en este módulo, se estiman los indicadores de la dimensión Salud, de la metodología de medición de pobreza multidimensional.

En Casen 2017, se mantienen las innovaciones en este módulo incorporadas en 2015 tendientes a mejorar la identificación y graduación de dificultades en la vida diaria, la medición de dependencia, y labores de cuidado a integrantes del hogar.

5.6 Módulo Identidades, Redes y Participación

Este módulo incluye preguntas que permiten estimar indicadores tales como nivel educacional de los padres del jefe de hogar, pertenencia a pueblos originarios o indígenas, utilización de las lenguas originarias por parte de la población indígena,

participación en organizaciones, nacionalidad y lugar de nacimiento, tenencia de bienes muebles y acceso a tecnologías de comunicación. Se mantienen las preguntas sobre diversidad sexual aplicadas a adultos que están presentes al momento de la encuesta y sobre orientación sexual e identidad de género. En esta última se agregó una categoría de respuesta permitiendo la identificación como transgénero (trans masculino y femenino).

Adicionalmente se complementa la caracterización sobre experiencias de discriminación y/o trato injusto que han afectado a los integrantes de los hogares, incorporando una pregunta relativa al lugar en que se experimentó la situación de discriminación y/o trato injusto, y se incorpora un conjunto de preguntas para medir inseguridad alimentaria, de acuerdo a la escala internacional recomendada por el Fondo de Alimentos de Naciones Unidas (FAO).

5.7 Módulo Vivienda y Entorno

Este módulo se compone de preguntas que permiten estimar indicadores sobre las condiciones de habitabilidad en que residen los hogares del país, tales como materialidad y saneamiento de la vivienda, allegamiento, hacinamiento y cobertura de programas habitacionales, además de preguntas relacionadas con el entorno de la vivienda. Los indicadores de habitabilidad, servicios básicos y entorno, de la dimensión Vivienda y Entorno, y el indicador de Seguridad de la dimensión Redes y Cohesión, todos ellos parte de la metodología de medición de pobreza multidimensional, se basan en información contenida en este módulo.

Adicionalmente, en la versión 2017 de la encuesta, se incorpora una pregunta que indaga sobre el tipo de pérdida o daño que hayan sufrido los hogares y sus miembros a causa de determinados desastres y incorpora una pregunta que permita saber si el agua recibe algún tipo de tratamiento y/o si es mejorada (como es el caso de los proyectos de Agua Potable Rural) para garantizar un estándar adecuado para el consumo humano.

6. Variables creadas por el Ministerio de Desarrollo Social

6.1 Variables de ingresos generadas por Ministerio de Desarrollo Social

Se presentan un conjunto de indicadores y sus respectivas frecuencias que se calculan a partir de las variables de ingresos de las personas generadas por CEPAL, entre ellos los deciles y quintiles de ingreso autónomo per cápita, estimados a nivel nacional y regional⁵.

⁵ En el Anexo 1 se adjunta la sintaxis de las variables de ingresos generadas por el Ministerio de Desarrollo Social.

6.2 Indicadores

Adicional a las variables derivadas de las preguntas del cuestionario el Ministerio de Desarrollo Social pone a disposición de los usuarios, algunos indicadores de interés para el análisis⁶:

Variable	Nombre del Indicador
numper	Número de personas en el hogar (excluye SDPA)
asiste	Asiste
esc	Escolaridad
educ	Nivel Educacional
depen	Dependencia
activ	Condición de actividad
indmat	Indicador de Materialidad
indsan	Indicador de Saneamiento
calglobviv	Calidad Global De La Vivienda
iae	Allegamiento Externo
iai	Allegamiento Interno
hacinamiento	Hacinamiento

III.- Diccionario de Variables y Códigos

En este capítulo se presentan las variables de identificación y más generalmente, las variables e indicadores de los distintos módulos que componen la base de datos de la Encuesta Casen 2017, así como algunos elementos estadísticos para el análisis de los datos. La descripción de cada una de las variables se realiza para cada uno de los siete módulos que componen la base de datos, además de las variables de identificación. En las secciones de identificación y de los módulos, se presenta el detalle de los códigos de respuesta observados y sus frecuencias; en el caso de las variables continuas se entrega la información de registros validos (entendiendo como valores válidos aquellos mayores que cero) y blancos en cada una de ellas.

1. Variables de Identificación

Las variables de identificación son aquéllas que permiten caracterizar las distintas unidades de análisis de la encuesta de manera innominada, respetando el secreto estadístico de los entrevistados. Estas variables se derivan de las primeras páginas del cuestionario. Algunas de ellas fueron creadas para facilitar tanto el cálculo del error muestral, como el análisis con paquetes estadísticos de análisis de encuestas complejas.

⁶ En el Anexo 2 se adjunta la sintaxis de los otros indicadores generados por el Ministerio de Desarrollo Social.

Las variables de identificación se detallan a continuación:

folio	Identificación del hogar.
o	Número de orden de la persona dentro del hogar.
id_vivienda	Identificador de la vivienda (comuna area seg viv)
region	Región
	Región de Tarapacá
	Región de Antofagasta
	Región de Atacama
	Región de Coquimbo
	Región de Valparaíso
	Región de Libertador General Bernardo O'Higgins
	Región de Maule
	Región de Biobío
	Región de La Araucanía
	Región de Los Lagos
	Región de Aysén del General Carlos Ibáñez del Campo
	Región de Magallanes y la Antártica Chilena
	Región Metropolitana de Santiago
	Región de Los Ríos
	Región de Arica y Parinacota
	Región de Ñuble
provincia	Provincia (Ver en Anexo los Códigos de Comunas).
comuna	Comuna (Ver en Anexo los Códigos de Comunas).
zona	Área geográfica
	1 Urbano
	2 Rural
vastrat	Estratos de Varianza
varunit	Conglomerados de Varianza

1.1 Códigos de Variables

Variable	Descripción de la Variable	Categoría observada	N
folio	Identificador del hogar (comuna área seg viv hogar)	Total Válidos	216.439
o	Orden	1	70.948
		2	59.702
		3	41.517
		4	24.990
		5	11.397
		6	4.584
		7	1.879
		8	808
		9	365
		10	166
		11	41
		12	19
		13	8
		14	6
		15	4
		16	2
		17	1
		18	1
		19	1
		Total	216.439
id_vivienda	Identificador de la vivienda (comuna área seg viv)	Total Válidos	216.439
region	Región	1 Región de Tarapacá	10.150
		2 Región de Antofagasta	8.510
		3 Región de Atacama	6.961
		4 Región de Coquimbo	9.952
		5 Región de Valparaíso	19.625
		6 Región del Libertador Gral. Bernardo O'Higgins	15.862
		7 Región del Maule	15.208
		8 Región del Biobío	21.532
		9 Región de La Araucanía	15.481
		10 Región de Los Lagos	12.442
		11 Región de Aysén del Gral. Carlos Ibáñez del Campo	5.045
		12 Región de Magallanes y de la Antártica Chilena	6.637
		13 Región Metropolitana de Santiago	42.601
		14 Región de Los Ríos	10.175
		15 Región de Arica y Parinacota	7.888
		16 Región de Ñuble	8.370

Variable	Descripción de la Variable	Categoría observada	N
		Total	216.439
provincia⁷	Provincia	11 Iquique	9.462
		14 Tamarugal	688
		21 Antofagasta	5.956
		22 El Loa	1.953
		23 Tocopilla	601
		31 Copiapó	4.439
		32 Chañaral	681
		33 Huasco	1.841
		41 Elqui	6.131
		42 Choapa	1.427
		43 Limarí	2.394
		51 Valparaíso	6.259
		53 Los Andes	1.685
		54 Petorca	1.149
		55 Quillota	2.439
		56 San Antonio	2.037
		57 San Felipe de Aconcagua	2.067
		58 Marga Marga	3.989
		61 Cachapoal	10.273
		62 Cardenal Caro	1.436
		63 Colchagua	4.153
		71 Talca	4.743
		72 Cauquenes	1.533
		73 Curicó	5.673
		74 Linares	3.259
		81 Concepción	12.943
		82 Arauco	2.939
		83 Biobío	5.650
		91 Cautín	11.330
		92 Malleco	4.151
		101 Llanquihue	5.144
		102 Chiloé	3.150
		103 Osorno	4.148
		111 Coyhaique	3.151
		112 Aysén	1.433
		113 Capitán Prat	173
		114 General Carrera	288
		121 Magallanes	5.809
		123 Tierra del Fuego	178
		124 Última Esperanza	650
		131 Santiago	31.868
		132 Cordillera	2.747
		133 Chacabuco	2.081
		134 Maipo	2.733
		135 Melipilla	1.416

⁷ La encuesta Casen 2017 no tiene representatividad a nivel de provincia.

Variable	Descripción de la Variable	Categoría observada	N
		136 Talagante	1.756
		141 Valdivia	7.912
		142 Ranco	2.263
		151 Arica	7.715
		152 Parinacota	173
		161 Diguillin	4.353
		162 Itata	1.872
		163 Punilla	2.145
		Total	216.439
comuna⁸	Comuna	1101 Iquique	6.447
		1107 Alto Hospicio	3.015
		1401 Pozo Almonte	255
		1402 Camiña	82
		1404 Huara	171
		1405 Pica	180
		2101 Antofagasta	5.473
		2102 Mejillones	169
		2103 Sierra Gorda	90
		2104 Taltal	224
		2201 Calama	1.759
		2203 San Pedro de Atacama	194
		2301 Tocopilla	406
		2302 María Elena	195
		3101 Copiapó	3.757
		3102 Caldera	389
		3103 Tierra Amarilla	293
		3201 Chañaral	195
		3202 Diego de Almagro	486
		3301 Vallenar	1.221
		3302 Alto del Carmen	107
		3303 Freirina	281
		3304 Huasco	232
		4101 La Serena	2.719
		4102 Coquimbo	2.498
		4103 Andacollo	274
		4104 La Higuera	281
		4105 Paiguano	102
		4106 Vicuña	257
		4201 Illapel	414
		4202 Canela	248
		4203 Los Vilos	482
		4204 Salamanca	283
		4301 Ovalle	1.323
		4302 Combarbalá	288
		4303 Monte Patria	414
		4304 Punitaqui	269

⁸ La encuesta Casen 2017 no tiene representatividad a nivel de comuna.

Variable	Descripción de la Variable	Categoría observada	N
		4305 Río Hurtado	100
		5101 Valparaíso	2.736
		5102 Casablanca	279
		5103 Concón	342
		5105 Puchuncaví	222
		5107 Quintero	217
		5109 Viña del Mar	2.463
		5301 Los Andes	948
		5302 Calle Larga	286
		5303 Rinconada	209
		5304 San Esteban	242
		5401 La Ligua	358
		5402 Cabildo	236
		5403 Papudo	146
		5404 Petorca	269
		5405 Zapallar	140
		5501 Quillota	1.026
		5502 Calera	531
		5503 Hijuelas	276
		5504 La Cruz	291
		5506 Nogales	315
		5601 San Antonio	1.103
		5602 Algarrobo	197
		5603 Cartagena	246
		5604 El Quisco	125
		5605 El Tabo	113
		5606 Santo Domingo	253
		5701 San Felipe	698
		5702 Catemu	277
		5703 Llaillay	233
		5704 Panquehue	279
		5705 Putaendo	287
		5706 Santa María	293
		5801 Quilpué	1.518
		5802 Limache	985
		5803 Olmué	239
		5804 Villa Alemana	1.247
		6101 Rancagua	3.371
		6102 Codegua	254
		6103 Coinco	280
		6104 Coltauco	305
		6105 Doñihue	334
		6106 Graneros	877
		6107 Las Cabras	393
		6108 Machalí	531
		6109 Malloa	242
		6110 Mostazal	464
		6111 Olivar	299

Variable	Descripción de la Variable	Categoría observada	N
		6112 Peumo	379
		6113 Pichidegua	234
		6114 Quinta de Tilcoco	280
		6115 Rengo	842
		6116 Requínoa	381
		6117 San Vicente	807
		6201 Pichilemu	194
		6202 La Estrella	261
		6203 Litueche	264
		6204 Marchihue	238
		6205 Navidad	218
		6206 Paredones	261
		6301 San Fernando	1.258
		6302 Chépica	315
		6303 Chimbarongo	487
		6304 Lolol	253
		6305 Nancagua	309
		6306 Palmilla	267
		6307 Peralillo	241
		6308 Placilla	274
		6309 Pumanque	113
		6310 Santa Cruz	636
		7101 Talca	2.086
		7102 Constitución	538
		7103 Curepto	237
		7104 Empedrado	212
		7105 Maule	264
		7106 Pelarco	243
		7107 Penciahue	263
		7108 Río Claro	253
		7109 San Clemente	409
		7110 San Rafael	238
		7201 Cauquenes	742
		7202 Chanco	447
		7203 Pelluhue	344
		7301 Curicó	3.210
		7302 Hualañé	326
		7303 Licantén	273
		7304 Molina	357
		7305 Rauco	281
		7306 Romeral	275
		7307 Sagrada Familia	263
		7308 Teno	411
		7309 Vichuquén	277
		7401 Linares	978
		7402 Colbún	229
		7403 Longaví	375
		7404 Parral	447

Variable	Descripción de la Variable	Categoría observada	N
		7405 Retiro	286
		7406 San Javier	459
		7407 Villa Alegre	219
		7408 Yerbas Buenas	266
		8101 Concepción	2.774
		8102 Coronel	1.434
		8103 Chiguayante	1.581
		8104 Florida	273
		8105 Hualqui	277
		8106 Lota	743
		8107 Penco	647
		8108 San Pedro de la Paz	918
		8109 Santa Juana	251
		8110 Talcahuano	2.143
		8111 Tomé	657
		8112 Hualpén	1.245
		8201 Lebu	379
		8202 Arauco	560
		8203 Cañete	424
		8204 Contulmo	281
		8205 Curanilahue	699
		8206 Los Álamos	350
		8207 Tirúa	246
		8301 Los Ángeles	2.156
		8302 Antuco	227
		8303 Cabrero	374
		8304 Laja	268
		8305 Mulchén	336
		8306 Nacimiento	383
		8307 Negrete	207
		8308 Quilaco	231
		8309 Quilleco	237
		8310 San Rosendo	251
		8311 Santa Bárbara	232
		8312 Tucapel	230
		8313 Yumbel	262
		8314 Alto Biobío	256
		9101 Temuco	3.707
		9102 Carahue	357
		9103 Cunco	269
		9104 Curarrehue	245
		9105 Freire	389
		9106 Galvarino	292
		9107 Gorbea	248
		9108 Lautaro	393
		9109 Loncoche	525
		9110 Melipeuco	205
		9111 Nueva Imperial	422

Variable	Descripción de la Variable	Categoría observada	N
		9112 Padre Las Casas	1.037
		9113 Perquenco	230
		9114 Pitrufrquén	383
		9115 Pucón	305
		9116 Saavedra	239
		9117 Teodoro Schmidt	290
		9118 Toltén	256
		9119 Vilcún	527
		9120 Villarrica	732
		9121 Cholchol	279
		9201 Angol	904
		9202 Collipulli	292
		9203 Curacautín	269
		9204 Ercilla	286
		9205 Lonquimay	220
		9206 Los Sauces	296
		9207 Lumaco	290
		9208 Purén	277
		9209 Renaico	268
		9210 Traiguén	388
		9211 Victoria	661
		10101 Puerto Montt	2.662
		10102 Calbuco	500
		10104 Fresia	217
		10105 Frutillar	255
		10106 Los Muermos	251
		10107 Llanquihue	287
		10108 Maullín	324
		10109 Puerto Varas	648
		10201 Castro	669
		10202 Ancud	521
		10203 Chonchi	231
		10204 Curaco de Vélez	101
		10205 Dalcahue	255
		10206 Puqueldón	105
		10207 Queilén	270
		10208 Quellón	481
		10209 Quemchi	256
		10210 Quinchao	261
		10301 Osorno	2.499
		10302 Puerto Octay	257
		10303 Purránque	365
		10304 Puyehue	279
		10305 Río Negro	233
		10306 San Juan de la Costa	248
		10307 San Pablo	267
		11101 Coyhaique	3.151
		11201 Aysén	1.249

Variable	Descripción de la Variable	Categoría observada	N
		11202 Cisnes	184
		11301 Cochrane	173
		11401 Chile Chico	199
		11402 Río Ibáñez	89
		12101 Punta Arenas	5.809
		12301 Porvenir	178
		12401 Natales	650
		13101 Santiago	2.093
		13102 Cerrillos	354
		13103 Cerro Navia	686
		13104 Conchalí	728
		13105 El Bosque	978
		13106 Estación Central	796
		13107 Huechuraba	429
		13108 Independencia	469
		13109 La Cisterna	546
		13110 La Florida	2.420
		13111 La Granja	803
		13112 La Pintana	988
		13113 La Reina	605
		13114 Las Condes	2.171
		13115 Lo Barnechea	999
		13116 Lo Espejo	594
		13117 Lo Prado	543
		13118 Macul	645
		13119 Maipú	2.571
		13120 Ñuñoa	1.669
		13121 Pedro Aguirre Cerda	561
		13122 Peñalolén	1.458
		13123 Providencia	2.306
		13124 Pudahuel	935
		13125 Quilicura	845
		13126 Quinta Normal	563
		13127 Recoleta	884
		13128 Renca	726
		13129 San Joaquín	595
		13130 San Miguel	531
		13131 San Ramón	485
		13132 Vitacura	892
		13201 Puente Alto	2.317
		13202 Pirque	187
		13203 San José de Maipo	243
		13301 Colina	856
		13302 Lampa	818
		13303 Tiltil	407
		13401 San Bernardo	1.569
		13402 Buin	392
		13403 Calera de Tango	352

Variable	Descripción de la Variable	Categoría observada	N
		13404 Paine	420
		13501 Melipilla	507
		13502 Alhué	256
		13503 Curacaví	255
		13504 María Pinto	307
		13505 San Pedro	91
		13601 Talagante	341
		13602 El Monte	307
		13603 Isla de Maipo	335
		13604 Padre Hurtado	304
		13605 Peñaflor	469
		14101 Valdivia	4.765
		14102 Corral	253
		14103 Lanco	362
		14104 Los Lagos	450
		14105 Máfil	249
		14106 Mariquina	687
		14107 Paillaco	466
		14108 Panguipulli	680
		14201 La Unión	819
		14202 Futrono	322
		14203 Lago Ranco	244
		14204 Río Bueno	878
		15101 Arica	7.663
		15102 Camarones	52
		15201 Putre	173
		16101 Chillán	2.075
		16102 Bulnes	289
		16103 Chillán Viejo	475
		16104 El Carmen	227
		16105 Pemuco	285
		16106 Pinto	230
		16107 Quillón	259
		16108 San Ignacio	283
		16109 Yungay	230
		16201 Quirihue	227
		16202 Cobquecura	279
		16203 Coelemu	321
		16204 Ninhue	248
		16205 Portezuelo	264
		16206 Ránquil	253
		16207 Treguaco	280
		16301 San Carlos	846
		16302 Coihueco	350
		16303 Ñiquén	280
		16304 San Fabián	328
		16305 San Nicolás	341
		Total	216.439

Variable	Descripción de la Variable	Categoría observada	N
zona	Zona	1 Urbano	175.772
		2 Rural	40.667
		Total	216.439
hogar	Identificación del hogar en la vivienda	1	209.767
		2	5.534
		3	928
		4	154
		5	44
		6	7
		7	5
		Total	216.439
varstrat	Estratos de Varianza	Válido	216.439
		Blancos	0
		Total	216.439
varunit	Conglomerados de Varianza	Válido	216.439
		Blancos	0
		Total	216.439
fecha_dia	fecha_día: fecha entrevista (día)	1	3.635
		2	8.082
		3	7.946
		4	7.850
		5	6.096
		6	5.812
		7	5.788
		8	7.100
		9	8.416
		10	7.377
		11	7.016
		12	6.500
		13	6.248
		14	5.551
		15	8.136
		16	10.856
		17	5.124
		18	7.258
		19	6.672
		20	6.787
		21	6.847
		22	7.189
		23	7.964
		24	4.712
		25	5.756
		26	7.293
		27	7.976
		28	8.237
		29	9.257
		30	8.743
		31	4.215

Variable	Descripción de la Variable	Categoría observada	N
		Total	216.439
fecha_mes	fecha_mes: fecha entrevista (mes)	1	96.381
		2	8.000
		11	29.936
		12	82.122
		Total	216.439
fecha_año	fecha_año: fecha entrevista (año)	2017	112.058
		2018	104.381
		Total	216.439

2. Elementos para el análisis de la información Casen

2.1 Variables de segmentación o llave

Unidad	Llave
Personas	folio o
Hogares	folio
Núcleos	folio nucleo

2.2 Factores de Expansión

Para que los análisis y estudios basados en encuestas de hogares con diseño muestral probabilístico tengan validez sobre toda la población objetivo, se debe utilizar un ponderador en la estimación de cualquier variable de interés, que da cuenta del número de personas de la población que representa un individuo que participa en dicha encuesta. Este ponderador se conoce como factor de expansión.

Históricamente, para cada encuesta Casen, se han desarrollado dos factores de expansión para cada persona entrevistada: un factor que expande a la proyección de población regional (expr) y otro que expande a la población comunal (expc)⁹.

En la versión 2017 de la Encuesta Casen se incorpora, al igual que en 2015, además de los dos factores de expansión antes mencionados, un factor de expansión de uso exclusivo para las preguntas de orientación sexual e identidad de género incorporadas en el Módulo de Residentes, las que deben ser respondidas personalmente por las personas integrantes del hogar, de 18 años o más, presentes en la vivienda al momento de la entrevista Casen. Este factor de expansión debe utilizarse cada vez que se analicen estas preguntas, pues tiene por objetivo corregir (controlar por variables observables) eventuales sesgos en estimaciones asociados a posibles diferencias entre las personas que están presentes en la vivienda al momento de la encuesta y responden estas

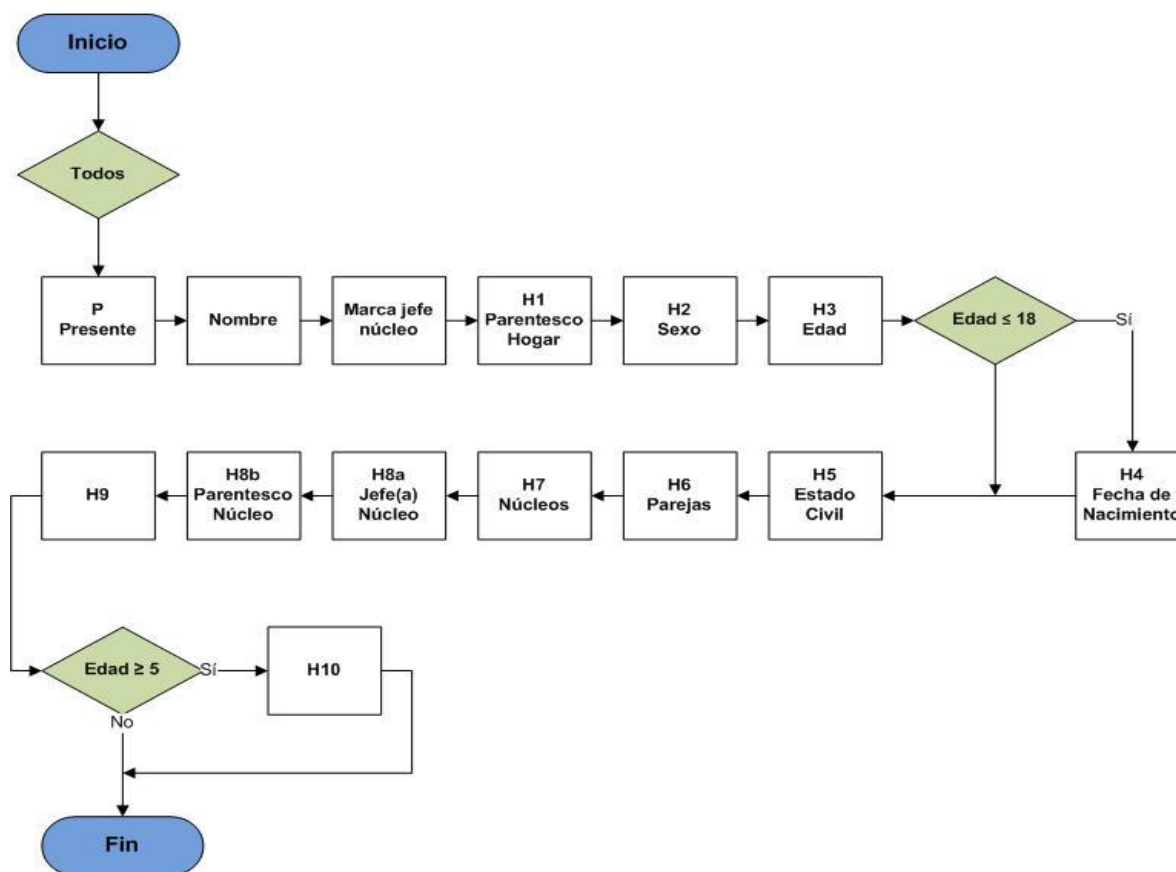
⁹ La encuesta Casen 2017 no tiene representatividad a nivel de comuna.

preguntas, de otros integrantes del hogar que no están presentes o deciden no responder la encuesta.

Variable	Descripción de la Variable	Categoría observada	N
expr	Factor de Expansión Regional	Válido	216.439
		Blancos	0
		Total	216.439
expc	Factor de Expansión Comunal	Válido	216.439
		Blancos	0
		Total	216.439
expr_div	Factor de Expansión orientación sexual (r23) e identidad de género (r24)	Válido	91.397
		Blancos	125.042
		Total	216.439

3. Módulo Registro de Residentes

3.1 Diagrama de Flujo de Preguntas



3.2 Códigos de Variables

A continuación se presenta el listado de variables que componen el Módulo Registro de Residentes. En éste y en todos los otros módulos siguientes, en la primera columna se identifica el nombre de la variable; en la segunda su descripción; en la tercera, los valores observados de la variable; y en la última columna, la frecuencia asociada a estos valores observados.

Variable	Descripción de la Variable	Categoría observada	N
tot_hog	Total de hogares en la vivienda	1	203.364
		2	9.501
		3	2.562
		4	635
		5	219
		6	46
		7	67
		8	23
		9	7
		10	15
		Total	216.439
tot_per	Total de personas (incluye sdpa)	1	11.246
		2	36.370
		3	49.581
		4	54.372
		5	34.065
		6	16.230
		7	7.497
		8	3.544
		9	1.791
		10	1.250
		11	242
		12	132
		13	26
		14	28
		15	30
		16	16
		19	19
		Total	216.439
tot_par	Total parejas en el hogar	0	63.547
		1	141.791

Variable	Descripción de la Variable	Categoría observada	N
		2	10.392
		3	657
		4	52
		Total	216.439
tot_nuc	Total núcleos en el hogar	1	163.230
		2	44.341
		3	7.591
		4	971
		5	209
		6	55
		7	17
		10	14
		11	11
		Total	216.439
pres	h0. ¿Quién(es) responde(n) el Módulo Registro de Residentes?	1 Presente y contesta	90.096
		2 Presente pero no contesta	16.488
		3 No está presente	76.341
		9 No sabe/no responde	604
		Blancos	32.910
		Total	216.439
marca	marca jefe de núcleo y su esposo(a) o pareja	C	43.744
		J	83.232
		Total	216.439
pco1	Parentesco con jefe de hogar	1 Jefe(a) de hogar	70.948
		2 Espos(a) o pareja de distinto sexo	40.345
		3 Espos(a) o pareja de igual sexo	111
		4 Hijo(a) de ambos	44.396
		5 Hijo(a) sólo del jefe(a)	27.867
		6 Hijo(a) sólo del esposo(a)/pareja	2.966
		7 Padre o Madre	2.368
		8 Suevo(a)	977
		9 Yerno o Nuera	2.632
		10 Nieto(a)	14.222
		11 Hermano(a)	2.840
		12 Cuñado(a)	636
		13 Otro familiar	4.112
		14 No familiar	1.811

Variable	Descripción de la Variable	Categoría observada	N
		15 Servicio Doméstico P. Adentro	208
		Total	216.439
sexo	Sexo	1 Hombre	103.322
		2 Mujer	113.117
		Total	216.439
edad	Edad	= 0	2.147
		> 0	214.292
		Total	216.439
h4m	h4m. ¿Me puede indicar el mes y el año de nacimiento de las personas de 0 a 18 años?	Válidos	51.796
		99 No sabe/no responde	1.847
		Blancos	162.796
		Total	216.439
h4a	h4a. ¿Me puede indicar el mes y el año de nacimiento de las personas de 0 a 18 a	Válidos	53.023
		9999 No sabe/no responde	620
		Blancos	162.796
		Total	216.439
ecivil	Estado civil	1 Casado(a)	59.598
		2 Conviviente o pareja sin acuerdo de unión civil	27.562
		3 Conviviente civil (con acuerdo de unión civil)	366
		4 Anulado(a)	222
		5 Separado(a)	8.886
		6 Divorciado (a)	3.045
		7 Viudo(a)	10.626
		8 Soltero(a)	106.134
		Total	216.439
h6l	h5l. Número de orden pareja legal	1	58.006
		2	1.836
		3	80
		4	6
		5	2
		Blancos	156.509
		Total	216.439
h6h	h5h. Número de orden pareja de hecho	1	23.514
		2	3.764
		3	266
		4	16
		5	2

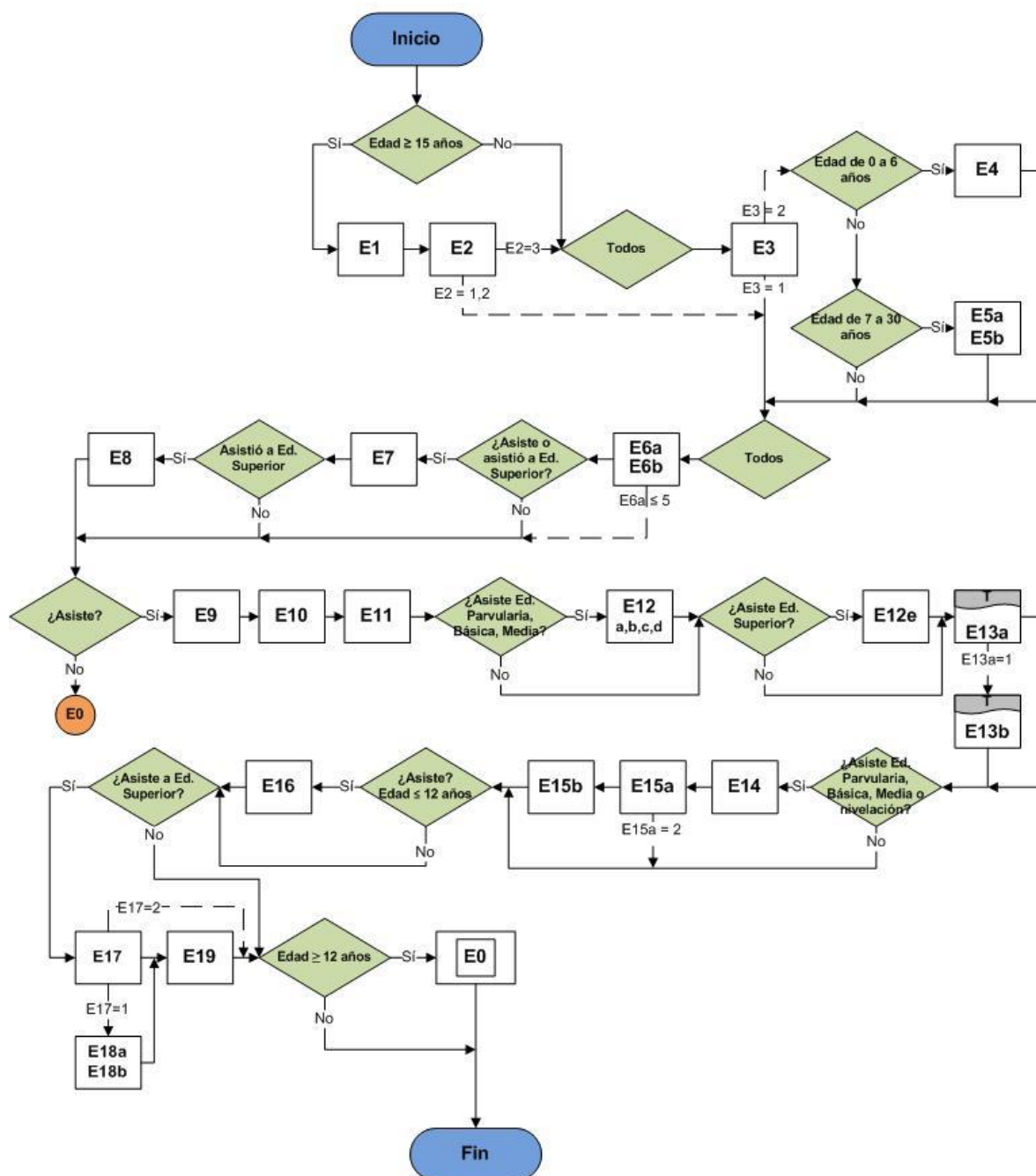
Variable	Descripción de la Variable	Categoría observada	N
		Blancos	188.877
		Total	216.439
pareja	Tipo de pareja	1 Legal	59.930
		2 De hecho	27.562
		7 No tiene pareja en el hogar	128.947
		Total	216.439
nucleo	Núcleo	0	208
		1	188.863
		2	24.455
		3	2.577
		4	266
		5	48
		6	11
		7	4
		8	2
		9	2
		10	2
		11	1
		Total	216.439
pco2	Parentesco con jefe de núcleo	1 Jefe(a) de núcleo	83.232
		2 Espos(a) o pareja de distinto sexo	43.624
		3 Espos(a) o pareja de igual sexo	120
		4 Hijo(a) de ambos	43.323
		5 Hijo(a) sólo de jefe(a)	32.303
		6 Hijo(a) sólo de esposo(a)/pareja	2.823
		13 Otro familiar	10.349
		14 No familiar	665
		Total	216.439
h9a	h9a. Hogar - Durante los últimos 6 meses, ¿qué persona fue la que más aportó al presupuesto del hogar?	1 Es miembro del hogar	70.026
		2 No es miembro del hogar. Especifique	906
		9 No sabe/No responde	16
		Blancos	145.491
		Total	216.439
h9a_esp	h9a_esp. Especifique	Blancos	215.533
		Válidos	906
		Total	216.439

Variable	Descripción de la Variable	Categoría observada	N
h9	h9. Integrante - Durante los últimos 6 meses, ¿qué persona fue la que más aportó al presupuesto del hogar?	0 Otro integrante del hogar	137.426
		1 Persona que más aportó	79.013
		Total	216.439
h10a	h10a. ¿Tiene dificultad para ver incluso si lleva lentes?	1 No, sin dificultad	180.763
		2 Sí, algo de dificultad	16.442
		3 Sí, mucha dificultad	4.999
		4 No puede hacerlo	826
		9 No sabe/no responde	382
		Blancos	13.027
		Total	216.439
h10b	h10b. ¿Tiene dificultad para oír incluso si utiliza un audífono?	1 No, sin dificultad	192.103
		2 Sí, algo de dificultad	7.547
		3 Sí, mucha dificultad	2.673
		4 No puede hacerlo	699
		9 No sabe/no responde	390
		Blancos	13.027
		Total	216.439
h10c	h10c. ¿Tiene dificultad para caminar o para subir escaleras?	1 No, sin dificultad	184.750
		2 Sí, algo de dificultad	10.523
		3 Sí, mucha dificultad	6.092
		4 No puede hacerlo	1.628
		9 No sabe/no responde	419
		Blancos	13.027
		Total	216.439
h10d	h10d. ¿Tiene dificultad para recordar o para concentrarse?	1 No, sin dificultad	188.938
		2 Sí, algo de dificultad	10.135
		3 Sí, mucha dificultad	2.824
		4 No puede hacerlo	1.046
		9 No sabe/no responde	469
		Blancos	13.027
		Total	216.439
h10e	h10e. ¿Tiene dificultad para el cuidado personal, como asearse o vestirse?	1 No, sin dificultad	196.217
		2 Sí, algo de dificultad	3.563
		3 Sí, mucha dificultad	1.617
		4 No puede hacerlo	1.556
		9 No sabe/no responde	459

Variable	Descripción de la Variable	Categoría observada	N
		Blancos	13.027
		Total	216.439
h10f	h10f. ¿Tiene dificultad para comunicarse, por ejemplo, dificultad para comprender o ser comprendido por otros?	1 No, sin dificultad	195.822
		2 Sí, algo de dificultad	4.153
		3 Sí, mucha dificultad	1.730
		4 No puede hacerlo	1.199
		9 No sabe/no responde	508
		Blancos	13.027
		Total	216.439

4. Módulo Educación

4.1 Diagrama de Flujo de Preguntas



4.2 Códigos de Variables

A continuación se presenta el listado de variables que componen el Módulo de Educación, así como los indicadores y sus respectivas frecuencias que se calculan con las preguntas incluidas en este módulo.

Variable	Descripción de la Variable	Categoría observada	N
e1	e1. ¿Sabe leer y escribir?	1 Sí, lee y escribe	167.403
		2 No, sólo lee	1.289
		3 No, sólo escribe	595
		4 No, ninguno	5.646
		9 No sabe/responde	143
		Blancos	41.363
		Total	216.439
e2	e2. Actualmente, ¿se encuentra participando en algún programa de nivelación de estudios dirigido a personas que no completaron la enseñanza básica o media?	1 Sí, a la modalidad regular	360
		2 Sí, a la modalidad flexible	310
		3 No	174.406
		Blancos	41.363
		Total	216.439
e3	e3. Actualmente, ¿asiste a algún establecimiento educacional, jardín infantil, sala cuna u otro programa no convencional de Educación Parvularia?	1 Sí	57.452
		2 No	158.317
		Blancos	670
		Total	216.439
e4	e4. ¿Cuál es la principal razón por la cual no asiste actualmente a un jardín infantil, sala cuna, programa no convencional de educación parvularia o algún establecimiento educacional?	1 No es necesario porque lo(a) cuidan en la casa	5.582
		2 No me parece necesario que asista a esta edad	865
		3 Desconfío del cuidado que recibiría	127
		4 Se enfermaría mucho	140
		5 Dada su discapacidad, prefiero que no asista	54
		6 Dificultad económica	29
		7 No fue priorizado por el establecimiento	38
		8 No hay matrícula (vacantes)	171

Variable	Descripción de la Variable	Categoría observada	N
		9 No lo aceptan	58
		10 Dada su discapacidad, el establecimiento educacional no lo acepta o no ofrecen las condiciones adecuadas	16
		11 No existe establecimiento cercano	143
		12 Dificultad de acceso o movilización	25
		13 Otra razón. Especifique	100
		99 No sabe/no responde	163
		Blancos	208.928
		Total	216.439
e4_esp	e4_esp. ¿Cuál es la principal razón por la cual no asiste actualmente a un jardín infantil, sala cuna, programa no convencional de educación parvularia o algún establecimiento educacional?	Blancos	216.339
		Válidos	100
		Total	216.439
e5a	e5a. ¿Cuál es la principal razón por la cual no asiste actualmente a algún establecimiento educacional?	1 Ayuda en la casa o quehaceres del hogar	1.014
		2 Embarazo, maternidad o paternidad	1.772
		3 Tiene una discapacidad o requiere establecimiento de educación especial	261
		4 Enfermedad que lo inhabilita	354
		5 Problemas familiares	195
		6 No le interesa	868
		7 Terminó de estudiar	9.254
		8 A su edad no le sirve estudiar o no conoce la manera de completar sus estudios	29
		9 Está asistiendo a un preuniversitario	312
		10 Se encuentra preparando la PSU por su cuenta	236
		11 Dificultad económica	1.692
		12 Trabaja o busca trabajo	10.540
		13 Problemas de rendimiento	254

Variable	Descripción de la Variable	Categoría observada	N
		14 Expulsión o cancelación de matrícula	49
		15 No existe establecimiento cercano	18
		16 Dificultad de acceso o movilización	32
		17 Otra razón. Especifique	716
		99 No sabe/no responde	1.549
		Blancos	187.294
		Total	216.439
e5a_esp	e5a_esp. ¿Cuál es la principal razón por la cual no asiste actualmente a algún establecimiento educacional?	Blancos	215.723
		Válidos	716
		Total	216.439
e5b	e5b. ¿Cuándo fue la última vez que asistió a algún establecimiento educacional?	1 Año 2017	1.381
		2 El año pasado (2016)	3.127
		3 Hace dos años (2015)	2.983
		4 Hace tres años o más (2014 o antes)	15.692
		5 Nunca ha asistido	110
		9 No sabe/no responde	5.852
		Blancos	187.294
		Total	216.439
e6a	e6a. ¿Cuál fue el nivel educacional más alto alcanzado o el nivel educacional actual?	1 Nunca asistió	11.328
		2 Sala cuna	1.162
		3 Jardín Infantil (Medio menor y Medio mayor)	3.401
		4 Prekinder/Kinder (Transición menor y Transición Mayor)	5.389
		5 Educación Especial (Diferencial)	890
		6 Primaria o Preparatoria (Sistema antiguo)	11.805
		7 Educación Básica	53.604
		8 Humanidades (Sistema Antiguo)	6.524
		9 Educación Media Científico-Humanista	56.581
		10 Técnica, Comercial, Industrial o Normalista (Sistema Antiguo)	1.621
		11 Educación Media Técnica Profesional	15.479

Variable	Descripción de la Variable	Categoría observada	N
		12 Técnico Nivel Superior Incompleto (Carreras 1 a 3 años)	5.465
		13 Técnico Nivel Superior Completo (Carreras 1 a 3 años)	10.523
		14 Profesional Incompleto (Carreras 4 o más años)	13.191
		15 Profesional Completo (Carreras 4 o más años)	16.667
		16 Postgrado Incompleto	538
		17 Postgrado Completo	1.707
		99 No sabe/no responde	564
		Total	216.439
e6b	e6b. En ese nivel educacional, ¿cuál fue el último curso que aprobó (para los que no están estudiando) o que cursa actualmente (para los que están estudiando)?	1	16.138
		2	23.839
		3	27.961
		4	63.676
		5	20.871
		6	16.637
		7	6.708
		8	17.103
		9	241
		10	203
		99 No sabe/no responde	892
		Blancos	22.170
		Total	216.439
e7	e7. ¿Cuál es el nombre de la carrera o programa de estudios?	Blancos	168.348
		Válidos	48.091
		Total	216.439
e7_subarea	e7_suarea. ¿Cuál es el nombre de la carrera o programa de estudios? (Cod sub-área)	3 Competencias Personales y Desarrollo	5
		11 Educación	7.598
		20 Artes y Humanidades sin mayor definición	1
		21 Artes	1.183
		22 Humanidades	125
		23 Lenguajes	286
		31 Ciencias Sociales y del Comportamiento	1.381
		32 Periodismo e Información	489
		41 Educación Comercial y Administración	8.696
		42 Derecho	1.500

Variable	Descripción de la Variable	Categoría observada	N
		50 Ciencias Naturales, Matemáticas y Estadísticas sin mayor definición	24
		51 Ciencias Biológicas y Afines	188
		52 Medio Ambiente	59
		53 Ciencias Físicas	260
		54 Matemáticas y Estadísticas	31
		61 Tecnología de la Información y la Comunicación (TIC)	1.538
		71 Ingeniería y Profesiones Afines	8.123
		72 Industria y Producción	224
		73 Arquitectura y Construcción	1.350
		81 Agricultura	790
		82 Silvicultura	133
		83 Pesca	55
		84 Veterinaria	305
		91 Salud	6.973
		92 Bienestar	1.277
		101 Servicios personales	1.484
		102 Servicios de Higiene y Salud Ocupacional	804
		103 Servicios de Seguridad	329
		104 Servicios de Transportes	65
		999 No responde	2.814
		Blancos	168.349
		Total	216.439
e7_cod_area	e7_cod_area. ¿Cuál es el nombre de la carrera o programa de estudios? (Cod área)	0 Programas y Certificaciones Genéricos	5
		1 Educación	7.598
		2 Artes y Humanidades	1.595
		3 Ciencias Sociales, Periodismo e Información	1.870
		4 Administración de Empresas y Derecho	10.196
		5 Ciencias naturales, matemáticas y estadística	562
		6 Tecnología de la Información y la Comunicación (TIC)	1.538
		7 Ingeniería, Industria y Construcción	9.697
		8 Agricultura, Silvicultura, Pesca y Veterinaria	1.283

Variable	Descripción de la Variable	Categoría observada	N
		9 Salud y Bienestar	8.250
		10 Servicios	2.682
		99 No responde	2.814
		Blancos	168.349
		Total	216.439
e8	e8. ¿En qué tipo de institución realizó su educación superior?	1 Centro de Formación Técnica	3.756
		2 Instituto Profesional	9.049
		3 Universidad privada no perteneciente al Consejo de Rectores (Cruch)	4.718
		4 Universidad privada perteneciente al Consejo de Rectores (Cruch)	5.850
		5 Universidad Estatal	8.240
		6 Establecimiento de educación superior de las Fuerzas Armadas y del Orden	635
		7 Universidad Extranjera	1.104
		9 No sabe/no responde	2.281
		Blancos	180.806
		Total	216.439
e9nom	e9Nom. Indique el establecimiento educacional, sala cuna o jardín infantil al cual asiste actualmente (Año 2017)	Blancos	158.317
		Válidos	58.122
		Total	216.439
e9dir	e9Dir. Indique dirección del establecimiento educacional, sala cuna o jardín infantil al cual asiste actualmente (Año 2017)	Blancos	158.317
		Válidos	58.122
		Total	216.439
e9com	e9Com. Indique comuna del establecimiento educacional, sala cuna o jardín infantil	Blancos	158.317
		Válidos	58.122
		Total	216.439
e9com_c_cod	e9com_c_cod. Código de Comuna	1101 Iquique	1.894
		1107 Alto Hospicio	844
		1401 Pozo Almonte	67

Variable	Descripción de la Variable	Categoría observada	N
	de establecimiento educacional	1402 Camiña	16
		1404 Huara	34
		1405 Pica	48
		2101 Antofagasta	1.655
		2102 Mejillones	31
		2103 Sierra Gorda	20
		2104 Taltal	50
		2201 Calama	420
		2203 San Pedro De Atacama	10
		2301 Tocopilla	70
		2302 María Elena	39
		3101 Copiapó	1.033
		3102 Caldera	85
		3103 Tierra Amarilla	54
		3201 Chañaral	45
		3202 Diego De Almagro	99
		3301 Vallenar	299
		3302 Alto Del Carmen	11
		3303 Freirina	55
		3304 Huasco	57
		4101 La Serena	1.039
		4102 Coquimbo	585
		4103 Andacollo	52
		4104 La Higuera	54
		4105 Paiguano	12
		4106 Vicuña	45
		4201 Illapel	106
		4202 Canela	35
		4203 Los Vilos	83
		4204 Salamanca	47
		4301 Ovalle	352
		4302 Combarbalá	50
		4303 Monte Patria	83
		4304 Punitaqui	73
		4305 Río Hurtado	9
		5101 Valparaíso	1.148
		5102 Casablanca	57
		5103 Concon	104
		5104 Juan Fernández	1

Variable	Descripción de la Variable	Categoría observada	N
		5105 Puchuncaví	50
		5107 Quintero	35
		5109 Viña Del Mar	889
		5301 Los Andes	277
		5302 Calle Larga	29
		5303 Rinconada	35
		5304 San Esteban	31
		5401 La Ligua	84
		5402 Cabildo	40
		5403 Papudo	23
		5404 Petorca	49
		5405 Zapallar	28
		5501 Quillota	266
		5502 Calera	147
		5503 Hijuelas	55
		5504 La Cruz	31
		5506 Nogales	53
		5601 San Antonio	293
		5602 Algarrobo	41
		5603 Cartagena	37
		5604 El Quisco	10
		5605 El Tabo	18
		5606 Santo Domingo	50
		5701 San Felipe	290
		5702 Catemu	51
		5703 Llaillay	47
		5704 Panquehue	43
		5705 Putaendo	37
		5706 Santa María	46
		5801 Quilpué	334
		5802 Limache	173
		5803 Olmué	56
		5804 Villa Alemana	207
		6101 Rancagua	1.062
		6102 Codegua	29
		6103 Coinco	46
		6104 Coltauco	62
		6105 Doñihue	63
		6106 Graneros	219

Variable	Descripción de la Variable	Categoría observada	N
		6107 Las Cabras	88
		6108 Machali	93
		6109 Malloa	36
		6110 Mostazal	107
		6111 Olivar	56
		6112 Peumo	67
		6113 Pichidegua	29
		6114 Quinta De Tilcoco	56
		6115 Rengo	202
		6116 Requinoa	62
		6117 San Vicente	171
		6201 Pichilemu	27
		6202 La Estrella	23
		6203 Litueche	42
		6204 Marchihue	33
		6205 Navidad	35
		6206 Paredones	36
		6301 San Fernando	357
		6302 Chepica	54
		6303 Chimbarongo	93
		6304 Lolol	46
		6305 Nancagua	48
		6306 Palmilla	20
		6307 Peralillo	36
		6308 Placilla	35
		6309 Pumanque	9
		6310 Santa Cruz	180
		7101 Talca	946
		7102 Constitución	120
		7103 Curepto	51
		7104 Empedrado	43
		7105 Maule	36
		7106 Pelarco	38
		7107 Pencahue	38
		7108 Río Claro	42
		7109 San Clemente	46
		7110 San Rafael	26
		7201 Cauquenes	143
		7202 Chanco	69

Variable	Descripción de la Variable	Categoría observada	N
		7203 Pelluhue	38
		7301 Curicó	959
		7302 Hualañe	51
		7303 Licantén	56
		7304 Molina	60
		7305 Rauco	50
		7306 Romeral	53
		7307 Sagrada Familia	34
		7308 Teno	86
		7309 Vichuquén	37
		7401 Linares	287
		7402 Colbún	35
		7403 Longaví	59
		7404 Parral	111
		7405 Retiro	55
		7406 San Javier	116
		7407 Villa Alegre	21
		7408 Yerbass Buenas	33
		8101 Concepción	1.887
		8102 Coronel	270
		8103 Chiguayante	266
		8104 Florida	69
		8105 Hualqui	49
		8106 Lota	142
		8107 Penco	90
		8108 San Pedro De La Paz	182
		8109 Santa Juana	47
		8110 Talcahuano	544
		8111 Tomé	111
		8112 Hualpén	224
		8201 Lebu	73
		8202 Arauco	138
		8203 Cañete	116
		8204 Contulmo	56
		8205 Curanilahue	141
		8206 Los Álamos	80
		8207 Tirúa	55
		8301 Los Ángeles	667
		8302 Antuco	40

Variable	Descripción de la Variable	Categoría observada	N
		8303 Cabrero	85
		8304 Laja	86
		8305 Mulchén	52
		8306 Nacimiento	82
		8307 Negrete	17
		8308 Quilaco	28
		8309 Quilleco	28
		8310 San Rosendo	24
		8311 Santa Bárbara	51
		8312 Tucapel	42
		8313 Yumbel	47
		8314 Alto Biobío	50
		9101 Temuco	1.654
		9102 Carahue	63
		9103 Cunco	53
		9104 Curarrehue	51
		9105 Freire	67
		9106 Galvarino	47
		9107 Gorbea	36
		9108 Lautaro	83
		9109 Loncoche	113
		9110 Melipeuco	38
		9111 Nueva Imperial	111
		9112 Padre Las Casas	139
		9113 Perquenco	40
		9114 Pitruftuén	86
		9115 Pucón	56
		9116 Saavedra	34
		9117 Teodoro Schmidt	32
		9118 Toltén	63
		9119 Vilcún	126
		9120 Villarrica	177
		9121 Cholchol	71
		9201 Angol	256
		9202 Collipulli	65
		9203 Curacautín	43
		9204 Ercilla	59
		9205 Lonquimay	35
		9206 Los Sauces	51

Variable	Descripción de la Variable	Categoría observada	N
		9207 Lumaco	53
		9208 Purén	48
		9209 Renaico	38
		9210 Traiguén	98
		9211 Victoria	180
		10000 Región de Tarapacá	5
		10101 Puerto Montt	876
		10102 Calbuco	93
		10104 Fresa	33
		10105 Frutillar	56
		10106 Los Muermos	59
		10107 Llanquihue	54
		10108 Maullín	52
		10109 Puerto Varas	120
		10201 Castro	162
		10202 Ancud	143
		10203 Chonchi	52
		10204 Curaco De Vélez	17
		10205 Dalcahue	44
		10206 Puqueldón	12
		10207 Queilén	56
		10208 Quellón	120
		10209 Quemchi	47
		10210 Quinchao	60
		10301 Osorno	832
		10302 Puerto Octay	39
		10303 Purránque	81
		10304 Puyehue	79
		10305 Río Negro	42
		10306 San Juan De La Costa	43
		10307 San Pablo	46
		10401 Chaitén	1
		10402 Futaleufú	1
		10403 Hualaihué	10
		10404 Palena	1
		11101 Coyhaique	909
		11102 Lago Verde	1
		11201 Aysén	272
		11202 Cisnes	44

Variable	Descripción de la Variable	Categoría observada	N
		11203 Guaitecas	2
		11301 Cochrane	33
		11401 Chile Chico	36
		11402 Río Ibáñez	17
		12101 Punta Arenas	1.426
		12104 San Gregorio	16
		12201 Cabo De Hornos	16
		12301 Porvenir	31
		12302 Primavera	2
		12401 Natales	134
		13101 Santiago	1.961
		13102 Cerrillos	77
		13103 Cerro Navia	83
		13104 Conchalí	132
		13105 El Bosque	257
		13106 Estación Central	294
		13107 Huechuraba	138
		13108 Independencia	157
		13109 La Cisterna	180
		13110 La Florida	556
		13111 La Granja	135
		13112 La Pintana	230
		13113 La Reina	155
		13114 Las Condes	609
		13115 Lo Barnechea	211
		13116 Lo Espejo	79
		13117 Lo Prado	78
		13118 Macul	234
		13119 Maipú	595
		13120 Ñuñoa	455
		13121 Pedro Aguirre Cerda	119
		13122 Peñalolén	276
		13123 Providencia	807
		13124 Pudahuel	172
		13125 Quilicura	178
		13126 Quinta Normal	179
		13127 Recoleta	226
		13128 Renca	184
		13129 San Joaquín	258

Variable	Descripción de la Variable	Categoría observada	N
		13130 San Miguel	179
		13131 San Ramón	69
		13132 Vitacura	228
		13201 Puente Alto	551
		13202 Pirque	39
		13203 San José De Maipo	92
		13301 Colina	244
		13302 Lampa	185
		13303 Tiltil	105
		13401 San Bernardo	375
		13402 Buin	99
		13403 Calera De Tango	59
		13404 Paine	103
		13501 Melipilla	149
		13502 Alhué	45
		13503 Curacaví	54
		13504 María Pinto	56
		13505 San Pedro	68
		13601 Talagante	89
		13602 El Monte	60
		13603 Isla De Maipo	69
		13604 Padre Hurtado	63
		13605 Peñaflor	115
		14101 Valdivia	1.536
		14102 Corral	68
		14103 Lanco	72
		14104 Los Lagos	80
		14105 Máfil	44
		14106 Mariquina	127
		14107 Paillaco	95
		14108 Panguipulli	153
		14201 La Unión	167
		14202 Futrono	69
		14203 Lago Ranco	52
		14204 Rio Bueno	168
		15101 Arica	2.057
		15102 Camarones	1
		15201 Putre	30
		16101 Chillán	794

Variable	Descripción de la Variable	Categoría observada	N
		16102 Bulnes	63
		16103 Chillán Viejo	89
		16104 El Carmen	60
		16105 Pemuco	45
		16106 Pinto	43
		16107 Quillón	47
		16108 San Ignacio	31
		16109 Yungay	46
		16201 Quirihue	39
		16202 Cobquecura	48
		16203 Coelemu	67
		16204 Ninhue	30
		16205 Portezuelo	35
		16206 Ránquil	39
		16207 Treguaco	48
		16301 San Carlos	197
		16302 Coihueco	62
		16303 Ñiquén	31
		16304 San Fabián	42
		16305 San Nicolás	61
		120000 Región de Magallanes	1
		130000 Región Metropolitana	1
		888888 No bien especificado	8
		999999 No responde	1.244
		Blancos	158.371
		Total	216.439
e9com_p_cod	e9com_p_cod. Código de País de establecimiento educacional	102 Alemania	1
		117 España	7
		140 Reino Unido	3
		405 Canadá	3
		407 Cuba	1
		410 Estados Unidos	3
		413 Haití	1
		416 México	1
		417 Nicaragua	1
		501 Argentina	9
		502 Bolivia	4
		503 Brasil	1
		505 Colombia	2

Variable	Descripción de la Variable	Categoría observada	N
		509 Perú	7
		513 Venezuela	10
		Blancos	216.385
		Total	216.439
e9rbd	e9rbd. Rol base de datos mineduc	0 Sin dato	3.020
		Válidos	42.642
		Blancos	170.777
		Total	216.439
e9rbd_sup	e9rbd_sup. Rol base de datos mineduc educación superior	0 Sin dato	534
		Válidos	11.926
		Blancos	203.979
		Total	216.439
e9depen	e9depen. Dependencia del establecimiento (mineduc)	0 Sin dato	3.558
		1 Municipal	17.347
		2 Particular subvencionado	19.701
		3 Particular pagado	2.386
		4 Corporación de administración delegada	424
		5 Junji	1.900
		6 Integra	884
		7 Universidad del Cruch	4.327
		8 Universidad Privadas	3.553
		9 Instituto profesional	2.820
		10 Centro de formación técnica	1.174
		77 Otra dependencia	48
		Blancos	158.317
		Total	216.439
e9dv	e9dv. Establecimiento educacional, sala cuna o jardín infantil al cual asiste: Digito verificador	0	4.327
		1	3.931
		2	3.919
		3	3.885
		4	4.124
		5	3.894
		6	3.981
		7	3.820
		8	4.017
		9	3.955
		Blancos	176.586
		Total	216.439

Variable	Descripción de la Variable	Categoría observada	N
e9te	e9te. Tipo de enseñanza	10 Educación parvularia	9.680
		77 No es posible clasificar	424
		110 Educación básica	23.641
		310 Educación media h-c niños y jóvenes	9.645
		410 Educación media t-p comercial niños y jóvenes	2.272
		998 Educación superior	12.460
		Blancos	158.317
		Total	216.439
e9sup_g	e9sup_g. Establecimiento con gratuidad	0 Sin dato	534
		1 Instituciones con gratuidad	6.387
		2 Instituciones sin gratuidad	5.539
		Blancos	203.979
		Total	216.439
e10	e10. ¿Cuál es la dependencia administrativa del establecimiento?	1 Municipal	22.342
		2 Particular Subvencionada	15.627
		3 Corporación de Administración Delegada	980
		4 Particular no Subvencionada	3.241
		5 JUNJI	1.823
		6 INTEGRA	928
		7 Jardín infantil o sala cuna del trabajo de la madre o del padre	106
		8 Centro de Formación Técnica	694
		9 Instituto Profesional	3.203
		10 Universidad Privada no perteneciente al Consejo de Rectores (Cruch)	2.954
		11 Universidad Privada perteneciente al Consejo de Rectores (Cruch)	2.640
		12 Universidad Estatal	2.580
		13 Establecimiento de Educación Superior de las Fuerzas Armadas y del Orden	60
		99 No sabe	944
		Blancos	158.317
		Total	216.439
e11		1 Jornada mañana	9.047
		2 Jornada tarde	3.255

Variable	Descripción de la Variable	Categoría observada	N
	e11. ¿A qué jornada asiste regularmente?	3 Jornada completa (mañana y tarde)	35.446
		4 Jornada completa con extensión de horario	849
		5 Vespertina	1.790
		6 Otra (horario variable, esporádico o flexible)	4.813
		9 No sabe/no responde	2.922
		Blancos	158.317
		Total	216.439
e12a	e12a. en el año escolar 2015, ¿recibe alimentación gratuita...?: desayuno	1 Sí	26.601
		2 No	18.773
		9 No sabe/no responde	283
		Blancos	170.782
		Total	216.439
e12b	e12b. en el año escolar 2015, ¿recibe alimentación gratuita...?: almuerzo	1 Sí	27.698
		2 No	17.665
		9 No sabe/no responde	294
		Blancos	170.782
		Total	216.439
e12c	e12c. en el año escolar 2015, ¿recibe alimentación gratuita...?: once	1 Sí	6.455
		2 No	38.717
		9 No sabe/no responde	485
		Blancos	170.782
		Total	216.439
e12d	e12d. en el año escolar 2015, ¿recibe alimentación gratuita...?: colación	1 Sí	10.859
		2 No	34.292
		9 No sabe/no responde	506
		Blancos	170.782
		Total	216.439
e12e	e12e. En el año escolar 2017, ¿ha recibido tarjeta JUNAEB para alimentación?	1 Sí	6.186
		2 No	5.792
		9 No sabe/no responde	177
		Blancos	204.284
		Total	216.439
e13a	e13a. En el año escolar 2017, ¿ha recibido o recibió alguna beca?	1 Sí	6.383
		2 No	50.923
		9 No sabe/no responde	816
		Blancos	158.317
		Total	216.439

Variable	Descripción de la Variable	Categoría observada	N
e13b1	e13b1. ¿Ha recibido o recibió alguna(s) de estas becas? (beca 1)	1 Beca Indígena	1.171
		2 BARE	163
		3 Beca Presidente de la República	792
		4 Beca Bicentenario	468
		5 Beca Nuevo Milenio	973
		6 Beca Vocación de Profesor	86
		7 Beca de Reparación	25
		8 Beca de Excelencia Académica	209
		9 Beca Juan Gómez Millas	407
		10 Otra beca estatal. Especifique	932
		11 Otra beca no estatal. Especifique	1.015
		99 No sabe/no responde	142
		Blancos	210.056
		Total	216.439
e13b1_esp	e13b1_esp. ¿Ha recibido o recibió alguna(s) de estas becas? (beca 1)	Blancos	214.492
		Válidos	1.947
		Total	216.439
e13b2	e13b2. ¿Ha recibido o recibió alguna otra de estas becas? (beca 2)	1 Beca Indígena	36
		2 BARE	6
		3 Beca Presidente de la República	30
		4 Beca Bicentenario	26
		5 Beca Nuevo Milenio	27
		6 Beca Vocación de Profesor	5
		7 Beca de Reparación	1
		8 Beca de Excelencia Académica	21
		9 Beca Juan Gómez Millas	17
		10 Otra beca estatal. Especifique	105
		11 Otra beca no estatal. Especifique	78
		Blancos	216.087
		Total	216.439
e13b2_esp	e13b2_esp. ¿Ha recibido o recibió alguna otra de estas becas? (beca 2)	Blancos	216.256
		Válidos	183
		Total	216.439
e14pbu	e14pbu. ¿ha recibido beneficios	1 Si	2.262
		2 No	7.300

Variable	Descripción de la Variable	Categoría observada	N
	de... Útiles (Ed. Parvularia)	9 No sabe/no responde	118
		Blancos	206.759
		Total	216.439
e14pbt	e14pbt. ¿ha recibido beneficios de... Textos (Ed. Parvularia)	1 Sí	2.949
		2 No	6.612
		9 No sabe/no responde	119
		Blancos	206.759
		Total	216.439
e14pbd	e14pbd. ¿ha recibido beneficios de... At. Dental (Ed. Parvularia)	1 Sí	2.972
		2 No	6.590
		9 No sabe/no responde	118
		Blancos	206.759
		Total	216.439
e14pbm	e14pbm. ¿ha recibido beneficios de... At. Médica (Ed. Parvularia)	1 Sí	1.692
		2 No	7.869
		9 No sabe/no responde	119
		Blancos	206.759
		Total	216.439
e14bu	e14bu. ¿ha recibido beneficios de... Útiles (Ed. Básica)	1 Sí	14.465
		2 No	9.463
		9 No sabe/no responde	132
		Blancos	192.379
		Total	216.439
e14bt	e14bt. ¿ha recibido beneficios de... Textos (Ed. Básica)	1 Sí	20.453
		2 No	3.512
		9 No sabe/no responde	95
		Blancos	192.379
		Total	216.439
e14bd	e14bd. ¿ha recibido beneficios de... At. Dental (Ed. Básica)	1 Sí	8.133
		2 No	15.817
		9 No sabe/no responde	110
		Blancos	192.379
		Total	216.439
e14bm	e14bm. ¿ha recibido beneficios de... At. Médica (Ed. Básica)	1 Sí	5.621
		2 No	18.325
		9 No sabe/no responde	114
		Blancos	192.379
		Total	216.439

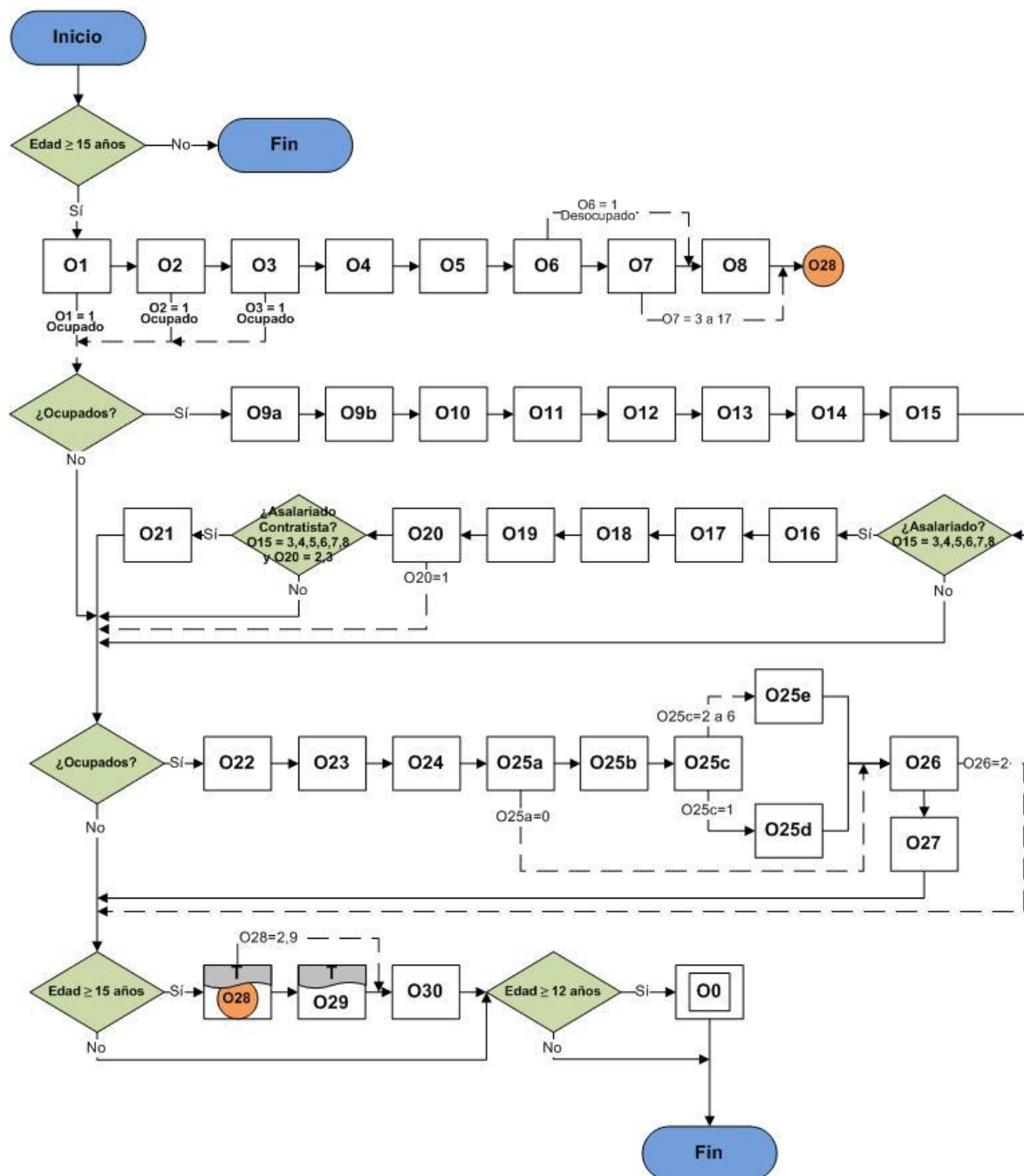
Variable	Descripción de la Variable	Categoría observada	N
e14bpc	e14bpc. ¿ha recibido beneficios de... PC (7° Básica)	1 Sí	1.299
		2 No	20.668
		9 No sabe/no responde	182
		Blancos	194.290
		Total	216.439
e14mu	e14mu. ¿ha recibido beneficios de... Útiles (Ed. Media)	1 Sí	5.941
		2 No	5.871
		9 No sabe/no responde	105
		Blancos	204.522
		Total	216.439
e14mt	e14mt. ¿ha recibido beneficios de... Textos (Ed. Media)	1 Sí	9.548
		2 No	2.272
		9 No sabe/no responde	98
		Blancos	204.521
		Total	216.439
e14md	e14md. ¿ha recibido beneficios de... At. Dental (Ed. Media)	1 Sí	2.310
		2 No	9.505
		9 No sabe/no responde	102
		Blancos	204.522
		Total	216.439
e14mm	e14mm. ¿ha recibido beneficios de... At. Médica (Ed. Media)	1 Sí	1.599
		2 No	10.213
		9 No sabe/no responde	105
		Blancos	204.522
		Total	216.439
e15a	e15a. En el año escolar 2017, ¿paga colegiatura o financiamiento compartido?	1 Sí	9.403
		2 No	36.253
		9 No sabe	1
		Blancos	170.782
		Total	216.439
e15b	e15b. ¿Cuánto paga mensualmente?	99 No sabe	765
		Válidos	8.638
		Blancos	207.036
		Total	216.439
e16	e16. ¿Dónde permanece el niño por un mayor número de horas	1 En el establecimiento educacional como parte de la extensión horaria	681
		2 En un establecimiento destinado al cuidado extraescolar	196

Variable	Descripción de la Variable	Categoría observada	N
	en una semana normal?	3 En el lugar de trabajo del padre, madre o cuidador/a del niño/a	276
		4 En su hogar	25.614
		5 En otro hogar	991
		9 No sabe/no responde	416
		Blancos	188.265
		Total	216.439
e17	e17. En el año escolar 2017, ¿paga por la carrera que estudia?	1 Sí	6.977
		2 No, tiene beneficio de gratuidad	3.274
		3 No, tiene una beca o crédito que cubre el 100% del arancel	2.206
		9 No sabe/no responde	1
		Blancos	203.981
		Total	216.439
e18a	e18a. ¿Cuánto paga mensualmente por la carrera que estudia?	0 =	24
		99 No sabe	740
		Válidos	6.213
		Blancos	209.462
		Total	216.439
e18b	e18b. ¿Quién (o quiénes) responde(n) la pregunta e18a?	1	3.390
		2	2.014
		3	858
		4	320
		5	88
		6	39
		7	19
		8	9
		9	20
		10	9
		99 No sabe	211
		Blancos	209.462
		Total	216.439
e19_1	e19_1. ¿Recibe algún crédito universitario para pagar la carrera? (crédito 1)	1 Sí, crédito universitario o Fondo Solidario	448
		2 Sí, crédito CORFO	118
		3 Sí, crédito con garantía estatal o aval del Estado	2.561
		4 Sí, crédito otorgado por la institución donde estudia	87

Variable	Descripción de la Variable	Categoría observada	N
		5 Sí, crédito familiar	21
		6 Sí, crédito de institución financiera	39
		7 Sí, otro crédito	113
		8 No	5.438
		9 No sabe/no responde	358
		Blancos	207.256
		Total	216.439
e19_2	e19_2. ¿Recibe algún crédito universitario para pagar la carrera? (crédito 2)	1 Sí, crédito universitario o Fondo Solidario	25
		2 Sí, crédito CORFO	5
		3 Sí, crédito con garantía estatal o aval del Estado	30
		4 Sí, crédito otorgado por la institución donde estudia	16
		5 Sí, crédito familiar	1
		6 Sí, crédito de institución financiera	3
		7 Sí, otro crédito	11
		Blancos	216.348
		Total	216.439
e0	e0. ¿Quién (o quiénes) responde(n) el módulo Educación?	1 Contesta al menos una pregunta	89.062
		2 Presente, pero no contesta	14.346
		3 No está presente	79.716
		9 No sabe/no responde	405
		Blancos	32.910
		Total	216.439

5. Módulo Trabajo

5.1 Diagrama de Flujo de Preguntas



5.2 Códigos de Variables

A continuación se presenta el listado de variables que componen el Módulo de Trabajo, y adicionalmente el indicador de condición de actividad (activ) que se calcula con la información recogida en este módulo.

Variable	Descripción de la Variable	Categoría observada	N
o1	o1. La semana pasada, ¿trabajó al menos una hora, sin considerar los quehaceres del hogar?	1 Sí	89.360
		2 No	85.716
		Blancos	41.363
		Total	216.439
o2	o2. Aunque no trabajó la semana pasada, ¿realizó alguna actividad por lo menos durante una hora?	1 Sí	988
		2 No	84.728
		Blancos	130.723
		Total	216.439
o3	o3. Aunque no trabajó la semana pasada, ¿tenía algún empleo, negocio u otra actividad del cual estuvo ausente temporalmente por licencia, permiso postnatal parental, huelga, enfermedad, vacaciones, suspensión temporal u otra razón?	1 Sí	2.069
		2 No	82.659
		Blancos	131.711
		Total	216.439
o4	o4. ¿Ha trabajado alguna vez?	1 Sí	52.045
		2 No	30.004
		9 No sabe/no responde	610
		Blancos	133.780
		Total	216.439
o5	o5. Si le ofrecieran un trabajo, ¿estaría disponible para comenzar a trabajar?	1 Si, ahora mismo	14.399
		2 Sí, en otra época del año	13.892
		3 No	53.701
		9 No sabe/no responde	667
		Blancos	133.780
		Total	216.439
o6	o6. ¿Buscó trabajo remunerado o realizó alguna gestión para iniciar una actividad	1 Sí	7.803
		2 No	74.856
		Blancos	133.780
		Total	216.439

Variable	Descripción de la Variable	Categoría observada	N
	por cuenta propia (negocio o empresa) en las ultimas cuatro semanas?		
o7r1	o7r1. ¿cuál es la razón o razones...? razón 1	1 Consiguió trabajo que empezará pronto o iniciará pronto una actividad por cuenta propia	262
		2 Está esperando resultado de gestiones ya emprendidas	606
		3 No tiene con quien dejar a los niños	3.748
		4 No tiene con quien dejar a adultos mayores	858
		5 No tiene con quien dejar a otro familiar	298
		6 Está enfermo o tiene una discapacidad	4.866
		7 Piensa que nadie le dará trabajo (porque no cuenta con la capacitación requerida, por su edad, etc)	505
		8 Las reglas, horarios y distancias de los trabajos no le acomodan	145
		9 Ofrecen sueldos muy bajos	158
		10 Quehaceres del hogar	15.094
		11 Estudiante	18.025
		12 Jubilado(a), pensionado(a) o montepiado(a)	24.087
		13 Tiene otra fuente de ingreso (seguro de cesantía, mesadas, rentas, transferencias del Estado, etc)	527
		14 Se cansó de buscar o cree que no hay trabajo disponible	480
		15 Busca cuando realmente lo necesita o tiene trabajo esporádico	638
		16 No tiene interés en trabajar	1.226
		17 Otra razón	2.912
		99 No sabe/no responde	421
		Blancos	141.583
		Total	216.439
o7r2	o7r2. ¿cuál es la razón o razones...? razón 2	1 Consiguió trabajo que empezará pronto o iniciará pronto una actividad por cuenta propia	8
		2 Está esperando resultado de gestiones ya emprendidas	7

Variable	Descripción de la Variable	Categoría observada	N
		3 No tiene con quien dejar a los niños	651
		4 No tiene con quien dejar a adultos mayores	165
		5 No tiene con quien dejar a otro familiar	78
		6 Está enfermo o tiene una discapacidad	995
		7 Piensa que nadie le dará trabajo (porque no cuenta con la capacitación requerida, por su edad, etc)	145
		8 Las reglas, horarios y distancias de los trabajos no le acomodan	58
		9 Ofrecen sueldos muy bajos	31
		10 Quehaceres del hogar	1.486
		11 Estudiante	109
		12 Jubilado(a), pensionado(a) o montepiado(a)	1.370
		13 Tiene otra fuente de ingreso (seguro de cesantía, mesadas, rentas, transferencias del Estado, etc)	102
		14 Se cansó de buscar o cree que no hay trabajo disponible	46
		15 Busca cuando realmente lo necesita o tiene trabajo esporádico	61
		16 No tiene interés en trabajar	258
		17 Otra razón	209
		Blancos	210.660
		Total	216.439
o8	o8. ¿Cuántas semanas buscó o ha estado buscando trabajo? Señale el número de semanas cumplidas	Válidos	8.363
		999 No sabe/ no responde	322
		Blancos	207.754
		Total	216.439
o9a	o9a. ¿Cuál es su ocupación u oficio?	Blancos	124.022
		Válidos	92.417
		Total	216.439
o9b	o9b. ¿Qué hace usted en su trabajo o negocio principal?	blancos	124.022
		Válidos	92.417
		Total	216.439
oficio4	o9a_cod. ¿Cuál es su ocupación u oficio? (4 dígitos)	110 Fuerzas Armadas	453
		1110 Miembros del Poder Ejecutivo y de los Cuerpos Legislativos	25

Variable	Descripción de la Variable	Categoría observada	N
		1120 Personal directivo de la administración pública	64
		1130 Jefes de pequeñas poblaciones	4
		1141 Dirigentes y administradores de partidos políticos	2
		1142 Dirigentes y Admin de Org de empleadores, trabajadores	4
		1143 Dirigentes y Admin de Org humanitarias y de otras	6
		1210 Directores generales y Gerentes generales de empresa	30
		1221 Directores de Dep de Prod y Operac Agricultura, Caza	6
		1222 Directores de Dep de Prod y Operac Ind Manufactureras	5
		1223 Directores de Dep de Prod y Operac Const y Obras Públicas	13
		1224 Directores de Dep de Prod y Operacomercio	6
		1225 Directores de Dep de Prod y Operachostelería	1
		1226 Directores de Dep de Prod y OperacTransp, Almac	6
		1227 Directores de Dep de Prod y OperacDep de servicios	12
		1228 Directores de Dep de Prod y Operacservicios personales	3
		1229 Directores de Dep de Prod y Operacno clasificados	195
		1231 Directores de Dep financieros y administrativos	66
		1232 Directores de Dep de personal y de relaciones laborales	16
		1233 Directores de Dep de ventas y comercialización	42
		1234 Directores de Dep de publicidad y de relaciones públicas	15
		1235 Directores de Dep de abastecimiento y distribución	11
		1236 Directores de Dep de servicios de informática	10
		1237 Directores de Dep de investigaciones y desarrollo	9
		1239 Otros directores de Dep, no clasificados	30

Variable	Descripción de la Variable	Categoría observada	N
		1311 Gerentes de Emp de agricultura, caza, silvicultura y pesca	122
		1312 Gerentes de industrias manufactureras	98
		1313 Gerentes de Emp de construcción y obras públicas	155
		1314 Gerentes de comercios mayoristas y minoristas	2.265
		1315 Gerentes de Emp de restauración y hostelería	443
		1316 Gerentes de Emp de transporte, almacenamiento y Com	110
		1317 Gerentes de Emp de intermediación y servicios a empresas	217
		1318 Gerentes de Emp de servicios personales, limpieza	47
		1319 Gerentes de Emp, no clasificados bajo otros epígrafes	299
		2111 Físicos y astrónomos	2
		2112 Meteorólogos	3
		2113 Químicos	49
		2114 Geólogos y geofísicos	26
		2121 Matemáticos y afines	3
		2122 Estadísticos	15
		2131 Creadores y analistas de sistemas informáticos	231
		2132 Programadores informáticos	124
		2139 Profesionales de la informática, no clasificados	28
		2141 Arquitectos, urbanistas e ingenieros de tránsito	226
		2142 Ingenieros civiles	441
		2143 Ingenieros electricistas	115
		2144 Ingenieros electronicistas y de telecomunicaciones	44
		2145 Ingenieros mecánicos	121
		2146 Ingenieros químicos	32
		2147 Ingenieros de minas y metalúrgicos y afines	72
		2148 Cartógrafos y agrimensores	56
		2149 Arquitectos, ingenieros y afines, no clasificados	488
		2211 Biólogos, botánicos, zoólogos y afines	55

Variable	Descripción de la Variable	Categoría observada	N
		2212 Farmacólogos, patólogos y afines	16
		2213 Agrónomos y afines	123
		2221 Médicos	298
		2222 Odontólogos	149
		2223 Veterinarios	105
		2224 Farmacéuticos	43
		2229 Médicos y profesionales afines no clasificados	22
		2230 Personal de enfermería y partería de nivel superior	439
		2310 Profesores de universidades y de la enseñanza superior	449
		2320 Profesores de la enseñanza secundaria	790
		2331 Maestros de nivel superior de la enseñanza primaria	1.404
		2332 Maestros de nivel superior de la enseñanza preescolar	449
		2340 Maestros e instructores de nivel superior de Ens Esp	229
		2351 Especialistas en métodos pedagógicos y material didáctico	156
		2352 Inspectores de la enseñanza	56
		2359 Otros profesionales de la enseñanza, no clasificados	115
		2411 Contadores	598
		2412 Especialistas en políticas y servicios de personal y afines	172
		2419 Especialistas en Orgy Adm de Emp, no clasificados	894
		2421 Abogados	389
		2422 Jueces	19
		2429 Profesionales del derecho, no clasificados	52
		2431 Archiveros y conservadores de museos	6
		2432 Bibliotecarios, documentalistas y afines	24
		2441 Economistas	46
		2442 Sociólogos, antropólogos y afines	75
		2443 Filósofos, historiadores y Esp en ciencias políticas	11
		2444 Filólogos, traductores e intérpretes	41
		2445 Psicólogos	366

Variable	Descripción de la Variable	Categoría observada	N
		2446 Profesionales del trabajo social	361
		2451 Autores, periodistas y otros escritores	181
		2452 Escultores, pintores y afines	57
		2453 Compositores, músicos y cantantes	47
		2454 Coreógrafos y bailarines	13
		2455 Actores y directores de cine, radio, teatro, TV y afines	68
		2460 Sacerdotes de distintas religiones	33
		3111 Técnicos en ciencias físicas y químicas	21
		3112 Técnicos en ingeniería civil	70
		3113 Electrotécnicos	78
		3114 Técnicos en electrónica y telecomunicaciones	79
		3115 Técnicos en mecánica y construcción mecánica	58
		3116 Técnicos en química industrial	14
		3117 Técnicos en ingeniería de minas y metalurgia	41
		3118 Delineantes y dibujantes técnicos	87
		3119 Técnicos en ciencias físicas, químicas, ingeniería	41
		3121 Técnicos en programación informática	183
		3122 Técnicos en control de equipos informáticos	53
		3123 Técnicos en control de robots industriales	4
		3131 Fotógrafos y Op de equipos de grabación	108
		3132 Op de equipos de radio, TV y telecomunicaciones	26
		3133 Op de aparatos médicos	24
		3139 Op de equipos ópticos y electrónicos	6
		3141 Oficiales maquinistas	7
		3142 Capitanes, oficiales de cubierta y prácticos	66
		3143 Pilotos de aviación y afines	10
		3144 Controladores de tráfico aéreo	8

Variable	Descripción de la Variable	Categoría observada	N
		3145 Técnicos en seguridad aeronáutica	17
		3151 Inspectores de edificios y de prevención de incendios	69
		3152 Inspectores de seguridad y salud y control de calidad	421
		3211 Técnicos en ciencias biológicas y afines	77
		3212 Técnicos en agronomía, zootecnia y silvicultura	62
		3213 Consejeros agrícolas y forestales	53
		3221 Practicantes y asistentes médicos	286
		3222 Higienistas y otro personal sanitario	13
		3223 Técnicos en dietética y nutrición	90
		3224 Técnicos en optometría y ópticos	9
		3225 Dentistas auxiliares y ayudantes de odontología	120
		3226 Fisioterapeutas y afines	290
		3227 Técnicos y asistentes veterinarios	9
		3228 Técnicos y asistentes farmacéuticos	28
		3229 Profesionales de nivel medio de la medicina y la salud	80
		3231 Personal de enfermería de nivel medio	732
		3232 Personal de partería de nivel medio	2
		3241 Practicantes de la medicina tradicional	35
		3242 Curanderos	8
		3310 Maestros de nivel medio de la enseñanza primaria	87
		3320 Maestros de nivel medio de la enseñanza preescolar	618
		3330 Maestros de nivel medio de la enseñanza especial	65
		3340 Otros maestros e instructores de nivel medio	110
		3411 Agentes de bolsa, cambio y otros servicios financieros	124
		3412 Agentes de seguros	229
		3413 Agentes inmobiliarios	206

Variable	Descripción de la Variable	Categoría observada	N
		3414 Agentes de viajes	44
		3415 Representantes comerciales y técnicos de ventas	391
		3416 Compradores	74
		3417 Tasadores y subastadores	16
		3419 Profesionales de nivel medio en Operac financieras y Com	259
		3421 Agentes de compras y consignatarios	44
		3422 Declarantes o gestores de aduana	12
		3423 Agentes públicos y privados de colocación de mano de obra	97
		3429 Agentes comerciales y corredores, no clasificados	25
		3431 Profesionales de nivel medio de servicios administrativos	1.170
		3432 Profesionales de nivel medio del derecho y Serv legales	113
		3433 Tenedores de libros	375
		3434 Profesionales de nivel medio de Serv estadísticos	69
		3439 Profesionales de nivel medio de Serv de administración	562
		3441 Agentes de aduana e inspectores de fronteras	38
		3442 Funcionarios del fisco	35
		3443 Funcionarios de servicios de seguridad social	7
		3444 Funcionarios de servicios de expedición de licencias y Perm	27
		3449 Agentes públicos de aduanas, impuestos y afines	87
		3450 Inspectores de policía y detectives	59
		3460 Trabaj y asistentes sociales de nivel medio	84
		3471 Decoradores y diseñadores	278
		3472 Locutores de radio y televisión y afines	77
		3473 Músicos, cantantes y bailarines callejeros, de cabaret	67
		3474 Payasos, prestidigitadores, acróbatas y afines	22
		3475 Atletas, deportistas y afines	183
		3480 Auxiliares laicos de los cultos	25
		4111 Taquígrafos y mecanógrafos	21

Variable	Descripción de la Variable	Categoría observada	N
		4112 Op de máquinas de tratamiento de textos y afines	13
		4113 Op de entrada de datos	97
		4114 Op de calculadoras	1
		4115 Secretarios	1.456
		4121 Empleados de contabilidad y cálculo de costos	367
		4122 Empleados de servicios estadísticos y financieros	93
		4131 Empleados de control de abastecimientos inventario	969
		4132 Empleados de servicios de apoyo a la producción	272
		4133 Empleados de servicios de transporte	151
		4141 Empleados de bibliotecas y archivos	82
		4142 Empleados de servicios de correos	63
		4143 Codificadores de datos, correctores de pruebas de imprenta	13
		4144 Escribientes públicos y afines	2
		4190 Otros oficinistas	616
		4211 Cajeros y expendedores de billetes	1.224
		4212 Pagadores y cobradores de ventanilla y taquilleros	40
		4213 Receptores de apuestas y afines	46
		4214 Prestamistas	1
		4215 Cobradores y afines	121
		4221 Empleados de agencias de viajes	25
		4222 Recepcionistas y empleados de informaciones	615
		4223 Telefonistas	179
		5111 Camareros y azafatas	18
		5112 Revisores, guardas y cobradores de los transportes	101
		5113 Guías	81
		5121 Ecónomos, mayordomos y afines	69
		5122 Cocineros	2.462
		5123 Camareros y taberneros	918
		5131 Niñeras y celadoras infantiles	1.408

Variable	Descripción de la Variable	Categoría observada	N
		5132 Ayudantes de enfermería en instituciones	406
		5133 Ayudantes de enfermería a domicilio	320
		5139 Trabaj de los cuidados personales y afines	169
		5141 Peluqueros, especialistas en tratamientos de belleza	704
		5142 Acompañantes y ayudas de cámara	8
		5143 Personal de pompas fúnebres y embalsamadores	6
		5149 Otros Trabaj de servicios personales a particulares	31
		5151 Astrólogos y afines	6
		5152 Adivinadores, quirománticos y afines	11
		5161 Bomberos	55
		5162 Policías	357
		5163 Guardianes de prisión	102
		5169 Personal de los servicios de protección y seguridad	453
		5210 Modelos de modas, arte y publicidad	18
		5220 Vendedores y demostradores de tiendas y almacenes	5.073
		5230 Vendedores de quioscos y de puestos de mercado	1.420
		6111 Agricultores y Trabaj calificados de cultivos extensivos	826
		6112 Agricultores y Trabaj calificados de plant de árboles	226
		6113 Agricultores y Trabaj calificados de huertas, invernaderos	1.081
		6114 Agricultores y Trabaj calificados de cultivos mixtos	45
		6121 Criadores de ganado y productores de leche y sus derivados	454
		6122 Avicultores y Trabaj calificados de la avicultura	66
		6123 Apicultores y sericultores calificados de la apicultura	71
		6124 Criadores y Trabaj calificados de Animdomésticos	104

Variable	Descripción de la Variable	Categoría observada	N
		6129 Criadores y Trabaj pecuarios calificados para el mercado	57
		6130 Productores y Trabaj agropecuarios calificados	249
		6141 Taladores y otros Trabaj forestales	437
		6142 Carboneros de carbón vegetal y afines	61
		6151 Criadores de especies acuáticas	151
		6152 Pescadores de agua dulce y en aguas costeras	537
		6153 Pescadores de alta mar	21
		6154 Cazadores y tramperos	1
		6210 Trabaj agropecuarios y pesqueros de subsistencia	420
		7111 Mineros y canteros	191
		7112 Pegadores	32
		7113 Tronzadores, labrantes y grabadores de piedra	13
		7121 Constructores con técnicas y materiales tradicionales	93
		7122 Albañiles y mamposteros	953
		7123 Operarios en cemento armado, enfoscadores y afines	139
		7124 Carpinteros de armar y de blanco	1.604
		7129 Oficiales y operarios de la construcción (obra gruesa)	823
		7131 Techadores	15
		7132 Parqueteros y colocadores de suelos	107
		7133 Revocadores	36
		7134 Instaladores de material aislante y de insonorización	100
		7135 Cristaleros	48
		7136 Fontaneros e instaladores de tuberías	395
		7137 Electricistas de obras y afines	562
		7141 Pintores y empapeladores	443
		7142 Barnizadores y afines	65
		7143 Limpiadores de fachadas y deshollinadores	13
		7211 Moldeadores y macheros	16
		7212 Soldadores y oxicortadores	892
		7213 Chapistas y caldereros	95

Variable	Descripción de la Variable	Categoría observada	N
		7214 Montadores de estructuras metálicas	259
		7215 Aparejadores y empalmadores de cables	7
		7216 Buzos	7
		7221 Herreros y forjadores	20
		7222 Herramientistas y afines	35
		7223 Reguladores y reguladores-Op de máq herramientas	33
		7224 Pulidores de metales y afiladores de herramientas	8
		7231 Mecánicos y ajustadores de vehículos de motor	1.421
		7232 Mecánicos y ajustadores de motores de avión	29
		7233 Mecánicos y ajustadores de máquinas agrícolas e ind	549
		7241 Mecánicos y ajustadores electricistas	266
		7242 Ajustadores electronicistas	97
		7243 Mecánicos y reparadores de aparatos electrónicos	82
		7244 Instaladores y reparadores de telégrafos y teléfonos	50
		7245 Instaladores y reparadores de líneas eléctricas	182
		7311 Mecánicos y reparadores de instrumentos de precisión	50
		7312 Constructores y afinadores de instrumentos musicales	3
		7313 Joyeros, orfebres y plateros	55
		7321 Alfareros y afines (barro, arcilla y abrasivos)	27
		7322 Sopladores, modeladores, laminadores, cortadores de vidrio	5
		7324 Pintores decoradores de vidrio, cerámica y otros materiales	13
		7331 Artesanos de la madera y materiales similares	135
		7332 Artesanos de los tejidos, el cuero y materiales similares	131
		7341 Cajistas, tipógrafos y afines	7
		7343 Grabadores de imprenta y fotograbadores	25
		7344 Operarios de la fotografía y afines	6
		7345 Encuadernadores y afines	17

Variable	Descripción de la Variable	Categoría observada	N
		7346 Impresores de serigrafía y estampadores	26
		7411 Carniceros, pescaderos y afines	315
		7412 Panaderos, pasteleros y confiteros	840
		7413 Operarios de la elaboración de Prod lácteos	33
		7414 Operarios de la conservación de frutas, legumbres, verduras	37
		7415 Catadores y clasificadores de alimentos y bebidas	217
		7416 Preparadores y elaboradores de tabaco y sus Prod	1
		7421 Operarios del tratamiento de la madera	27
		7422 Ebanistas y afines	435
		7423 Reguladores y reguladores- Op de máquinas madereras	36
		7424 Cesteros, bruceros y afines	8
		7431 Preparadores de fibras	10
		7432 Tejedores con telares o de tejidos de punto y afines	94
		7433 Sastres, modistos y sombrereros	246
		7434 Peleteros y afines	4
		7435 Patronistas y cortadores de tela, cuero y afines	3
		7436 Costureros, bordadores y afines	415
		7437 Tapiceros, colchoneros y afines	23
		7441 Apalambradores, pellejeros y curtidores	2
		7442 Zapateros y afines	59
		8111 Op de instalaciones mineras	140
		8112 Op de instalaciones de procesamiento de minerales	44
		8113 Perforadores y sondistas de pozos y afines	77
		8121 Op de hornos de minerales y de primera fusión de metales	9
		8122 Op de hornos de segunda fusión, máquinas de colar y moldear	5
		8123 Op de instalaciones de tratamiento térmico de metales	7

Variable	Descripción de la Variable	Categoría observada	N
		8124 Op de máquinas trefiladoras y estiradoras de metales	12
		8131 Op de hornos de vidriería y cerámica y Op de máquinas	9
		8139 Op de instalaciones de vidriería, cerámica, no clasificados	19
		8141 Op de instalaciones de procesamiento de la madera	70
		8142 Op de instalaciones para la preparación de pasta para papel	14
		8143 Op de instalaciones para la fabricación de papel	13
		8151 Op de instalaciones quebrantadoras de Sust Quim	2
		8152 Op de instalaciones de tratamiento químico térmico	1
		8153 Op de equipos de filtración y separación de Sust Quim	2
		8155 Op de instalaciones de refinación de petróleo y gas natural	28
		8159 Op de instalaciones de tratamientos químicos	17
		8161 Op de instalaciones de producción de energía	23
		8162 Op de máquinas de vapor y calderas	68
		8163 Op de incineradores, instalaciones de tratamiento de agua	60
		8171 Op de cadenas de montaje automatizadas	10
		8172 Op de robots industriales	3
		8211 Op de máquinas herramientas	65
		8212 Op de máquinas para fabricar cemento y otros	20
		8221 Op de Máq para fabricar Prod farmacéuticos y cosméticos	21
		8222 Op de máquinas para fabricar municiones y explosivos	5
		8223 Op de máquinas pulidoras, galvanizadoras de metales	10
		8224 Op de máquinas para fabricar accesorios fotográficos	4
		8229 Op de máquinas para fabricar Prod químicos	15

Variable	Descripción de la Variable	Categoría observada	N
		8231 Op de máquinas para fabricar Prod de caucho	35
		8232 Op de máquinas para fabricar Prod de material plástico	67
		8240 Op de máquinas para fabricar Prod de madera	91
		8251 Op de máquinas de imprenta	39
		8252 Op de máquinas de encuadernación	7
		8253 Op de máquinas para fabricar Prod de papel	28
		8261 Op de Máq de preparación de fibras, hilado y devanado	7
		8262 Op de telares y otras máquinas tejedoras	19
		8263 Op de máquinas para coser	38
		8264 Op de máquinas de blanqueo, teñido y tintura	47
		8265 Op de máquinas de tratamiento de pieles y cueros	1
		8266 Op de máquinas para la fabricación de calzado y afines	3
		8269 Op de Máq para fabricar Prod textiles y de piel y cuero	22
		8271 Op de máquinas para elaborar carne, pescado y mariscos	153
		8272 Op de máquinas para elaborar Prod lácteos	48
		8273 Op de máquinas para moler cereales y especias	27
		8274 Op de Máq para elaborar cereales, panadería, repostería	25
		8275 Op de Máq para elaborar frutos húmedos, secos, hortalizas	36
		8276 Op de máquinas para fabricar azúcares	5
		8277 Op de máquinas para elaborar té, café y cacao	2
		8278 Op de máquinas para elaborar cerveza, vinos y bebidas	40
		8281 Montadores de elementos mecánicos de máquinas	8
		8282 Montadores de equipos eléctricos	2
		8283 Montadores de equipos electrónicos	5

Variable	Descripción de la Variable	Categoría observada	N
		8284 Montadores de Prod metálicos, de caucho, de plástico	25
		8285 Montadores de Prod de madera y de materiales afines	5
		8286 Montadores de Prod de cartón, textiles y materiales afines	1
		8290 Otros Op de máquinas y montadores	267
		8311 Maquinistas de locomotoras	20
		8312 Guardafrenos, guardagujas y agentes de maniobras	5
		8321 Conductores de motocicletas	17
		8322 Conductores de automóviles, taxis y camionetas	2.082
		8323 Conductores de autobuses y tranvías	922
		8324 Conductores de camiones pesados	1.920
		8331 Op de maquinaria agrícola y forestal motorizada	378
		8332 Op de máquinas de movimiento de tierras y afines	450
		8333 Op de grúas, de aparatos elevadores y afines	308
		8334 Op de carretillas elevadoras	170
		8340 Marineros de cubierta y afines	90
		9111 Vendedores ambulantes de Prod comestibles	573
		9112 Vendedores ambulantes de Prod no comestibles	537
		9113 Vendedores a domicilio y por teléfono	327
		9120 Limpiabotas y otros Trabaj callejeros	13
		9131 Personal doméstico	3.741
		9132 Limpiadores de oficinas, hoteles y otros establecimientos	2.779
		9133 Lavaderos y planchadores manuales	82
		9141 Conserjes	319
		9142 Lavadores de vehículos, ventanas y afines	115
		9151 Mensajeros, porteadores y repartidores	464
		9152 Portereros y guardianes y afines	1.754

Variable	Descripción de la Variable	Categoría observada	N
		9153 Recolectores de dinero en aparatos, lectores de medidores	70
		9161 Recolectores de basura	138
		9162 Barrenderos y afines	317
		9211 Mozos de labranza y peones agropecuarios	5.687
		9212 Peones forestales	333
		9213 Peones de la pesca, la caza y la trampa	232
		9311 Peones de minas y canteras	101
		9312 Peones de obras públicas: carreteras, presas y obras	233
		9313 Peones de la construcción de edificios	1.322
		9321 Peones de montaje	19
		9322 Embaladores manuales y otros peones manufactureros	436
		9331 Conductores de vehículos accionados a pedal o a brazo	6
		9332 Conductores de vehículos y máquinas de tracción animal	20
		9333 Peones de carga	1.590
		9999 Sin dato	285
		Blancos	124.022
		Total	216.439
oficio1	o9a_cod. ¿Cuál es su ocupación u oficio? (1 dígito)	0 Fuerzas Armada	453
		1 Miembros del poder ejecutivo y de los cuerpos legislativo	4.337
		2 Profesionales, científicos e intelectuale	10.427
		3 Técnicos profesionales de nivel medi	9.064
		4 Empleados de oficina	6.467
		5 Trabajadores de los servicios y vendedores de comerci	14.196
		6 Agricultores y trabajadores calificados agropecuarios y pesquero	4.807
		7 Oficiales, operarios y artesanos de artes mecánicas y de otro	12.985
		8 Operadores de instalaciones y máquinas y montadore	8.188
		9 Trabajadores no calificado	21.208
		999 Sin dato	285
		Blancos	124.022
		Total	216.439

Variable	Descripción de la Variable	Categoría observada	N
o10	o10. ¿Cuántas horas trabaja habitualmente por semana en su trabajo, negocio o actividad principal?	Válidos	92.296
		Blancos	124.143
		Total	216.439
o11	o11. ¿Ud. está dispuesto a trabajar más horas a la semana?	1 Sí, ahora mismo	34.263
		2 Sí, en otra época del año	4.403
		3 No	53.016
		9 No sabe/no responde	735
		Blancos	124.022
		Total	216.439
o12	o12. ¿Su trabajo o negocio principal es de tipo:	1 Permanente?	70.198
		2 De temporada o estacional?	10.006
		3 Ocasional o eventual?	7.179
		4 A prueba?	621
		5 Por plazo o tiempo determinado?	3.921
		9 No sabe/no responde	492
		Blancos	124.022
		Total	216.439
o13	o13. ¿Desde qué año tiene su trabajo o negocio principal?	Válidos	91.890
		9999 No sabe/ no responde	527
		Blancos	124.022
		Total	216.439
o14	o14. En su trabajo o negocio principal, ¿usted da boleta?	1 Sí, da boleta de servicios (honorarios)	5.057
		2 Sí, da boleta de compra y venta (factura)	5.630
		3 No	78.835
		9 No sabe	2.895
		Blancos	124.022
		Total	216.439
o15	o15. En su trabajo o negocio principal, ¿usted trabaja como?	1 Patrón o empleador	2.199
		2 Trabajador por cuenta propia	21.163
		3 Empleado u obrero del sector público (Gobierno Central o Municipal)	8.979
		4 Empleado u obrero de empresas públicas	3.145
		5 Empleado u obrero del sector privado	52.722
		6 Servicio doméstico puertas adentro	224
		7 Servicio doméstico puertas afuera	2.655
		8 FFAA y del Orden	905
		9 Familiar no remunerado	425

Variable	Descripción de la Variable	Categoría observada	N
		Blancos	124.022
		Total	216.439
o16	o16. En su trabajo principal, ¿qué tipo de contrato o acuerdo de trabajo tiene?	1 Plazo indefinido	47.220
		2 Plazo fijo	21.164
		9 No sabe/no responde	246
		Blancos	147.809
		Total	216.439
o17	o17. En su trabajo principal, ¿tiene contrato de trabajo escrito?	1 Sí, firmó	57.360
		2 Sí, pero no ha firmado	1.032
		3 No tiene	8.932
		4 No se acuerda o no sabe si firmó contrato	937
		9 No sabe/no responde	369
		Blancos	147.809
		Total	216.439
o18	o18. Según su contrato de trabajo, ¿su jornada de trabajo normal es...?	1 Jornada completa?	57.236
		2 Jornada parcial?	6.527
		3 Jornada prolongada?	3.463
		4 Otra?	1.113
		9 No sabe/no responde	291
		Blancos	147.809
		Total	216.439
o19	o19. ¿Qué tipo de horario tiene en su trabajo actual?	1 Sólo diurno	56.319
		2 Sólo nocturno	1.492
		3 Rotativo o turnos	10.321
		9 No sabe/no responde	498
		Blancos	147.809
		Total	216.439
o20	o20. ¿Con quién firmó su contrato o estableció su acuerdo de trabajo?	1 Directamente con la empresa o negocio donde trabaja	62.593
		2 Con un contratista o subcontratista de bienes o servicios	5.428
		3 Con una empresa de servicios transitorios, suministradora de trabajadores o con un contratista laboral (enganchador)	609
		Blancos	147.809
		Total	216.439
o21	o21. ¿A qué se dedica o qué hace el negocio, empresa o institución que le paga?	Blancos	210.402
		Válidos	6.037
		Total	216.439
o22	o22. ¿A qué se dedica o qué hace el negocio, empresa o institución donde trabaja?	Blancos	124.022
		Válidos	92.417
		Total	216.439

Variable	Descripción de la Variable	Categoría observada	N
rama4_sub	o21_cod. ¿A qué se dedica o qué hace el negocio...que le paga? (4 dígitos)	111 Cultivo de cereales y otros cultivos ncp	4
		112 Cultivo de hortalizas y legumbres, especialidades hortícolas y productos de vivero	11
		113 Cultivo de frutas, nueces, plantas cuyas hojas o frutas se utilizan para preparar bebidas, y especias	84
		121 Cría de ganado vacuno y de ovejas, cabras, caballos, asnos, mulas y burdéganos; cría de ganado lechero	5
		130 Cultivo de productos agrícolas en combinación con la cría de animales (explotación mixta)	1
		140 Actividades de servicios agrícolas y ganaderos, excepto las actividades veterinarias	424
		200 Silvicultura, extracción de madera y actividades de servicios conexas	77
		500 Pesca, explotación de criaderos de peces y granjas piscícolas; actividades de servicios relacionadas con la pesca	1
		1310 Extracción de minerales de hierro	3
		1320 Extracción de minerales metalíferos no ferrosos, excepto los minerales de uranio y torio	97
		1410 Extracción de piedra, arena y arcilla	3
		1421 Extracción de minerales para la fabricación de abonos y productos químicos	2
		1429 Explotación de otras minas y canteras ncp	2
		1511 Producción, procesamiento y conservación de carne y productos cárnicos	3
		1512 Elaboración y conservación de pescado y productos de pescado	5
		1520 Elaboración de productos lácteos	4
		1531 Elaboración de productos de molinería	1

Variable	Descripción de la Variable	Categoría observada	N
		1541 Elaboración de productos de panadería	2
		1544 Elaboración de macarrones, fideos, alucuz y productos farináceos similares	3
		1549 Elaboración de otros productos alimenticios ncp	2
		1554 Elaboración de bebidas no alcohólicas; producción de aguas minerales	4
		1711 Preparación e hilatura de fibras textiles; tejedura de productos textiles	1
		1721 Fabricación de artículos confeccionados de materiales textiles, excepto prendas de vestir	1
		1723 Fabricación de cuerdas, cordeles, bramantes y redes	1
		1729 Fabricación de otros productos textiles ncp	1
		1810 Fabricación de prendas de vestir, excepto prendas de piel	2
		1912 Fabricación de maletas, bolsos de mano y artículos similares, y de artículos de talabartería y guarnicionería	1
		1920 Fabricación de calzado	1
		2010 Aserrado y acepilladura de madera	8
		2022 Fabricación de partes y piezas de carpintería para edificios y construcciones	7
		2101 Fabricación de pasta de madera, papel y cartón	2
		2212 Edición de periódicos, revistas y publicaciones periódicas	2
		2221 Actividades de impresión	1
		2222 Actividades de servicios relacionadas con la impresión	1
		2411 Fabricación de sustancias químicas básicas, excepto abonos y compuestos de nitrógeno	1
		2422 Fabricación de pinturas, barnices y productos de revestimiento similares, tintas de imprenta y masillas	1
		2424 Fabricación de jabones y detergentes, preparados para	2

Variable	Descripción de la Variable	Categoría observada	N
		limpiar y pulir, perfumes y preparados de tocador	
		2429 Fabricación de otros productos químicos ncp	12
		2511 Fabricación de cubiertas y cámaras de caucho; recauchado y renovación de cubiertas de caucho	3
		2520 Fabricación de productos de plástico	1
		2695 Fabricación de artículos de hormigón, cemento y yeso	3
		2710 Industrias básicas de hierro y acero	3
		2720 Fabricación de productos primarios de metales preciosos y metales no ferrosos	1
		2731 Fundición de hierro y acero	3
		2811 Fabricación de productos metálicos para uso estructural	57
		2812 Fabricación de tanques, depósitos y recipientes de metal	2
		2892 Tratamiento y revestimiento de metales; obras de ingeniería mecánica en general realizadas a cambio de una retribución	5
		2899 Fabricación de otros productos elaborados de metal ncp	3
		2911 Fabricación de motores y turbinas, excepto motores para aeronaves, vehículos automotores y motocicletas	3
		2912 Fabricación de bombas, compresores, grifos y válvulas	1
		2914 Fabricación de hornos, hogares y quemadores	1
		2915 Fabricación de equipo de elevación y manipulación	3
		2919 Fabricación de otros tipos de maquinaria de uso general	7
		2921 Fabricación de maquinaria agropecuaria y forestal	9
		2922 Fabricación de máquinas herramienta	1
		2923 Fabricación de maquinaria metalúrgica	6
		2924 Fabricación de maquinaria para la explotación de minas y	41

Variable	Descripción de la Variable	Categoría observada	N
		canteras y para obras de construcción	
		2925 Fabricación de maquinaria para la elaboración de alimentos, bebidas y tabaco	1
		2927 Fabricación de armas y municiones	1
		2929 Fabricación de otros tipos de maquinaria de uso especial	5
		3110 Fabricación de motores, generadores y transformadores eléctricos	5
		3120 Fabricación de aparatos de distribución y control de la energía eléctrica	1
		3190 Fabricación de otros tipos de equipo eléctrico ncp	1
		3220 Fabricación de transmisores de radio y televisión y de aparatos para telefonía y telegrafía con hilos	1
		3313 Fabricación de equipo de control de procesos industriales	2
		3320 Fabricación de instrumentos de óptica y equipo fotográfico	1
		3420 Fabricación de carrocerías para vehículos automotores; fabricación de remolques y semirremolques	1
		3511 Construcción y reparación de buques	9
		3520 Fabricación de locomotoras y de material rodante para ferrocarriles y tranvías	1
		3592 Fabricación de bicicletas y de sillones de ruedas para inválidos	1
		3610 Fabricación de muebles	5
		3699 Otras industrias manufactureras ncp	1
		3710 Reciclamiento de desperdicios y desechos metálicos	1
		3720 Reciclamiento de desperdicios y desechos no metálicos	5
		4010 Generación, captación y distribución de energía eléctrica	25

Variable	Descripción de la Variable	Categoría observada	N
		4020 Fabricación de gas; distribución de combustibles gaseosos por tuberías	5
		4100 Captación, depuración y distribución de agua	15
		4510 Preparación del terreno	40
		4520 Construcción de edificios completos y de partes de edificios; obras de ingeniería civil	720
		4530 Acondicionamiento de edificios	178
		4540 Terminación de edificios	57
		4550 Alquiler de equipo de construcción y demolición dotado de operarios	35
		5000 Comercio al por mayor y menor, reparación de vehículos automotores, motocicletas, efectos personales y enseres domésticos	19
		5010 Venta de vehículos automotores	1
		5020 Mantenimiento y reparación de vehículos automotores	48
		5030 Venta de partes, piezas y accesorios de vehículos automotores	2
		5040 Venta, mantenimiento y reparación de motocicletas y de sus partes, piezas y accesorios	1
		5050 Venta al por menor de combustible para automotores	17
		5121 Venta al por mayor de materias primas agropecuarias y de animales vivos	7
		5122 Venta al por mayor de alimentos, bebidas y tabaco	11
		5139 Venta al por mayor de otros enseres domésticos	3
		5141 Venta al por mayor de combustibles sólidos, líquidos y gaseosos y de productos conexos	1
		5143 Venta al por mayor de materiales de construcción, artículos de ferretería y equipo y materiales de fontanería y calefacción	1
		5150 Venta al por mayor de maquinaria, equipo y materiales	1

Variable	Descripción de la Variable	Categoría observada	N
		5190 Venta al por mayor de otros productos	1
		5211 Venta al por menor en almacenes no especializados con surtido compuesto principalmente de alimentos, bebidas y tabaco	16
		5219 Venta al por menor de otros productos en almacenes no especializados	11
		5220 Venta al por menor de alimentos, bebidas y tabaco en almacenes especializados	9
		5231 Venta al por menor de productos farmacéuticos y medicinales, cosméticos y artículos de tocador	7
		5232 Venta al por menor de productos textiles, prendas de vestir, calzado y artículos de cuero	6
		5233 Venta al por menor de aparatos, artículos y equipo de uso doméstico	3
		5234 Venta al por menor de artículos de ferretería, pinturas y productos de vidrio	1
		5239 Venta al por menor de otros productos en almacenes especializados	11
		5251 Venta al por menor de casas de venta por correo	3
		5252 Venta al por menor en puestos de venta y mercados	1
		5259 Otros tipos de venta al por menor no realizada en almacenes	2
		5260 Reparación de efectos personales y enseres domésticos	1
		5510 Hoteles; campamentos y otros tipos de hospedaje temporal	8
		5520 Restaurantes, bares y cantinas	339
		6010 Transporte por vía férrea	8
		6021 Otros tipos de transporte regular de pasajeros por vía terrestre	48
		6022 Otros tipos de transporte no regular de pasajeros por vía terrestre	44

Variable	Descripción de la Variable	Categoría observada	N
		6023 Transporte de carga por carretera	214
		6110 Transporte marítimo y de cabotaje	8
		6120 Transporte por vías de navegación interiores	1
		6210 Transporte regular por vía aérea	2
		6220 Transporte no regular por vía aérea	1
		6301 Manipulación de la carga	32
		6302 Almacenamiento y depósito	20
		6303 Otras actividades de transporte complementarias	21
		6304 Actividades de agencias de viajes y organizadores de viajes; actividades de asistencia a turistas ncp	5
		6309 Actividades de otras agencias de transporte	4
		6411 Actividades postales nacionales	5
		6412 Actividades de correo distintas de las actividades postales nacionales	3
		6420 Telecomunicaciones	38
		6511 Banca central	1
		6519 Otros tipos de intermediación monetaria	8
		6592 Otros tipos de crédito	1
		6601 Planes de seguros de vida	1
		6603 Planes de seguros generales	1
		6719 Actividades auxiliares de la intermediación financiera ncp	1
		7010 Actividades inmobiliarias realizadas con bienes propios o arrendados	6
		7020 Actividades inmobiliarias realizadas a cambio de una retribución o por contrata	8
		7111 Alquiler de equipo de transporte por vía terrestre	2
		7121 Alquiler de maquinaria y equipo agropecuario	3
		7122 Alquiler de maquinaria y equipo de construcción e ingeniería civil	13

Variable	Descripción de la Variable	Categoría observada	N
		7129 Alquiler de otros tipos de maquinaria y equipo ncp	7
		7130 Alquiler de efectos personales y enseres domésticos ncp	1
		7210 Consultores en equipo de informática	7
		7220 Consultores en programas de informática y suministro de programas de informática	12
		7230 Procesamiento de datos	3
		7240 Actividades relacionadas con bases de datos	1
		7250 Mantenimiento y reparación de maquinaria de oficina, contabilidad e informática	5
		7290 Otras actividades de informática	2
		7310 Investigaciones y desarrollo experimental en el campo de las ciencias naturales y la ingeniería	6
		7320 Investigaciones y desarrollo experimental en el campo de las ciencias sociales y las humanidades	1
		7411 Actividades jurídicas	6
		7412 Actividades de contabilidad, teneduría de libros y auditoría; asesoramiento en materia de impuestos	7
		7413 Investigación de mercados y realización de encuestas de opinión pública	1
		7414 Actividades de asesoramiento empresarial y en materia de gestión	20
		7421 Actividades de arquitectura e ingeniería y actividades conexas de asesoramiento técnico	150
		7422 Ensayos y análisis técnicos	13
		7430 Publicidad	7
		7491 Obtención y dotación de personal	896
		7492 Actividades de investigación y seguridad	557
		7493 Actividades de limpieza de edificios	643
		7494 Actividades de fotografía	2

Variable	Descripción de la Variable	Categoría observada	N
		7495 Actividades de envase y empaque	13
		7499 Otras actividades empresariales ncp	52
		7511 Actividades de la administración pública en general	36
		7512 Regulación de las actividades de organismos que prestan servicios sanitarios, educativos, culturales y otros servicios	56
		7514 Actividades de servicios auxiliares para la administración pública en general	2
		7522 Actividades de defensa	1
		7523 Actividades de mantenimiento del orden público y de seguridad	7
		8010 Enseñanza primaria	25
		8021 Enseñanza secundaria de formación general	8
		8030 Enseñanza superior	5
		8090 Enseñanza de adultos y otros tipos de enseñanza	4
		8511 Actividades de hospitales	33
		8512 Actividades de médicos y odontólogos	15
		8519 Otras actividades relacionadas con la salud humana	12
		8531 Servicios sociales con alojamiento	5
		8532 Servicios sociales sin alojamiento	10
		9000 Eliminación de desperdicios y aguas residuales, saneamiento y actividades similares	67
		9111 Actividades de organizaciones empresariales y de empleadores	1
		9112 Actividades de organizaciones profesionales	1
		9191 Actividades de organizaciones religiosas	7
		9199 Actividades de otras asociaciones ncp	15
		9211 Producción y distribución de filmes y videocintas	1

Variable	Descripción de la Variable	Categoría observada	N
		9212 Exhibición de filmes y videocintas	1
		9214 Actividades teatrales y musicales y otras actividades artísticas	2
		9219 Otras actividades de entretenimiento ncp	2
		9220 Actividades de agencias de noticias	1
		9231 Actividades de bibliotecas y archivos	1
		9241 Actividades deportivas	2
		9249 Otras actividades de esparcimiento	3
		9301 Lavado y limpieza de prendas de tela y de piel, incluso la limpieza en seco	3
		9500 Hogares privados con servicio doméstico	16
		9900 Organizaciones y órganos extraterritoriales	2
		9999 Sin dato	201
		Blancos	210.399
		Total	216.439
rama1_sub	o21_cod. ¿A qué se dedica o qué hace el negocio...que le paga? (1 dígito)	1 Agricultura, ganadería, caza y silvicultura	556
		2 Pesca	1
		3 Explotación de minas y canteras	107
		4 Industrias manufactureras	314
		5 Suministro de electricidad, gas y agua	45
		6 Construcción	1.030
		7 Comercio al por mayor y al por menor	184
		8 Hoteles y restaurantes	347
		9 Transporte, almacenamiento y comunicaciones	454
		10 Intermediación financiera	13
		11 Actividades inmobiliarias, empresariales y de alquiler	2.444
		12 Administración pública y defensa	102
		13 Enseñanza	42
		14 Servicios sociales y de salud	75
		15 Otras actividades de servicios comunitarios, sociales y p	107
		16 Hogares privados con servicio doméstico	16

Variable	Descripción de la Variable	Categoría observada	N
		17 Organizaciones y órganos extraterritoriales	2
		999 Sin dato	201
		Blancos	210.399
		Total	216.439
rama4	o22_cod. ¿A qué se dedica o qué hace el negocio...donde trabaja? (4 dígitos)	111 Cultivo de cereales y otros cultivos ncp	739
		112 Cultivo de hortalizas y legumbres, especialidades hortícolas y productos de vivero	1.857
		113 Cultivo de frutas, nueces, plantas cuyas hojas o frutas se utilizan para preparar bebidas, y especias	4.548
		121 Cría de ganado vacuno y de ovejas, cabras, caballos, asnos, mulas y burdéganos; cría de ganado lechero	869
		122 Cría de otros animales; elaboración de productos animales ncp	258
		130 Cultivo de productos agrícolas en combinación con la cría de animales (explotación mixta)	213
		140 Actividades de servicios agrícolas y ganaderos, excepto las actividades veterinarias	1.207
		200 Silvicultura, extracción de madera y actividades de servicios conexas	1.085
		500 Pesca, explotación de criaderos de peces y granjas piscícolas; actividades de servicios relacionadas con la pesca	1.501
		1010 Extracción y aglomeración de carbón de piedra	29
		1020 Extracción y aglomeración de lignito	5
		1110 Extracción de petróleo crudo y gas natural	93
		1120 Actividades de servicios relacionadas con la extracción de petróleo y gas, excepto las actividades de prospección	17
		1310 Extracción de minerales de hierro	39

Variable	Descripción de la Variable	Categoría observada	N
		1320 Extracción de minerales metalíferos no ferrosos, excepto los minerales de uranio y torio	1.935
		1410 Extracción de piedra, arena y arcilla	107
		1421 Extracción de minerales para la fabricación de abonos y productos químicos	20
		1422 Extracción de sal	23
		1429 Explotación de otras minas y canteras ncp	58
		1511 Producción, procesamiento y conservación de carne y productos cárnicos	282
		1512 Elaboración y conservación de pescado y productos de pescado	190
		1513 Elaboración y conservación de frutas, legumbres y hortalizas	116
		1514 Elaboración de aceites y grasas de origen vegetal y animal	21
		1520 Elaboración de productos lácteos	204
		1531 Elaboración de productos de molinería	75
		1532 Elaboración de almidones y productos derivados del almidón	4
		1533 Elaboración de alimentos preparados para animales	38
		1541 Elaboración de productos de panadería	1.096
		1542 Elaboración de azúcar	17
		1543 Elaboración de cacao y chocolate y de productos de confitería	87
		1544 Elaboración de macarrones, fideos, alcuquz y productos farináceos similares	55
		1549 Elaboración de otros productos alimenticios ncp	117
		1551 Destilación, rectificación y mezcla de bebidas alcohólicas; producción de alcohol etílico a partir de sustancias fe	10
		1552 Elaboración de vinos	137
		1553 Elaboración de bebidas malteadas y de malta	28

Variable	Descripción de la Variable	Categoría observada	N
		1554 Elaboración de bebidas no alcohólicas; producción de aguas minerales	146
		1600 Elaboración de productos de tabaco	11
		1711 Preparación e hilatura de fibras textiles; tejeduría de productos textiles	19
		1712 Acabado de productos textiles	19
		1721 Fabricación de artículos confeccionados de materiales textiles, excepto prendas de vestir	66
		1722 Fabricación de tapices y alfombras	13
		1723 Fabricación de cuerdas, cordeles, bramantes y redes	46
		1729 Fabricación de otros productos textiles ncp	35
		1730 Fabricación de tejidos y artículos de punto y ganchillo	98
		1810 Fabricación de prendas de vestir, excepto prendas de piel	391
		1911 Curtido y adobo de cueros	5
		1912 Fabricación de maletas, bolsos de mano y artículos similares, y de artículos de talabartería y guarnicionería	43
		1920 Fabricación de calzado	40
		2010 Aserrado y acepilladura de madera	357
		2021 Fabricación de hojas de madera para enchapado; fabricación de tableros contrachapados, tableros laminados, tableros de	65
		2022 Fabricación de partes y piezas de carpintería para edificios y construcciones	153
		2023 Fabricación de recipientes de madera	17
		2029 Fabricación de otros productos de madera; fabricación de artículos de corcho, paja y materiales trenzables	124
		2101 Fabricación de pasta de madera, papel y cartón	165

Variable	Descripción de la Variable	Categoría observada	N
		2102 Fabricación de papel y cartón ondulado y de envases de papel y cartón	75
		2109 Fabricación de otros artículos de papel y cartón	42
		2211 Edición de libros, folletos, partituras y otras publicaciones	34
		2212 Edición de periódicos, revistas y publicaciones periódicas	63
		2213 Edición de grabaciones	5
		2219 Otras actividades de edición	24
		2221 Actividades de impresión	125
		2222 Actividades de servicios relacionadas con la impresión	37
		2320 Fabricación de productos de la refinación del petróleo	25
		2330 Elaboración de combustible nuclear	1
		2411 Fabricación de sustancias químicas básicas, excepto abonos y compuestos de nitrógeno	17
		2412 Fabricación de abonos y compuestos de nitrógeno	7
		2413 Fabricación de plásticos en formas primarias y de caucho sintético	8
		2421 Fabricación de plaguicidas y otros productos químicos de uso agropecuario	11
		2422 Fabricación de pinturas, barnices y productos de revestimiento similares, tintas de imprenta y masillas	26
		2423 Fabricación de productos farmacéuticos, sustancias químicas medicinales y productos botánicos	83
		2424 Fabricación de jabones y detergentes, preparados para limpiar y pulir, perfumes y preparados de tocador	80
		2429 Fabricación de otros productos químicos ncp	50
		2430 Fabricación de fibras manufacturadas	1
		2511 Fabricación de cubiertas y cámaras de caucho; recauchado y renovación de cubiertas de caucho	42

Variable	Descripción de la Variable	Categoría observada	N
		2519 Fabricación de otros productos de caucho	23
		2520 Fabricación de productos de plástico	146
		2610 Fabricación de vidrio y productos de vidrio	43
		2691 Fabricación de productos de cerámica no refractaria para uso no estructural	29
		2692 Fabricación de productos de cerámica refractaria	5
		2693 Fabricación de productos de arcilla y cerámica no refractarias para uso estructural	13
		2694 Fabricación de cemento, cal y yeso	43
		2695 Fabricación de artículos de hormigón, cemento y yeso	53
		2696 Corte, tallado y acabado de la piedra	18
		2699 Fabricación de otros productos minerales no metálicos ncp	9
		2710 Industrias básicas de hierro y acero	40
		2720 Fabricación de productos primarios de metales preciosos y metales no ferrosos	25
		2731 Fundición de hierro y acero	34
		2732 Fundición de metales no ferrosos	16
		2811 Fabricación de productos metálicos para uso estructural	594
		2812 Fabricación de tanques, depósitos y recipientes de metal	29
		2813 Fabricación de generadores de vapor, excepto calderas de agua caliente para calefacción central	2
		2891 Forja, prensado, estampado y laminado de metales; pulvimetalurgia	51
		2892 Tratamiento y revestimiento de metales; obras de ingeniería mecánica en general realizadas a cambio de una retribución	27

Variable	Descripción de la Variable	Categoría observada	N
		2893 Fabricación de artículos de cuchillería, herramientas de mano y artículos de ferretería	34
		2899 Fabricación de otros productos elaborados de metal ncp	107
		2911 Fabricación de motores y turbinas, excepto motores para aeronaves, vehículos automotores y motocicletas	9
		2912 Fabricación de bombas, compresores, grifos y válvulas	19
		2913 Fabricación de cojinetes, engranajes, trenes de engranajes y piezas de transmisión	5
		2914 Fabricación de hornos, hogares y quemadores	12
		2915 Fabricación de equipo de elevación y manipulación	27
		2919 Fabricación de otros tipos de maquinaria de uso general	54
		2921 Fabricación de maquinaria agropecuaria y forestal	36
		2922 Fabricación de máquinas herramienta	23
		2923 Fabricación de maquinaria metalúrgica	19
		2924 Fabricación de maquinaria para la explotación de minas y canteras y para obras de construcción	90
		2925 Fabricación de maquinaria para la elaboración de alimentos, bebidas y tabaco	9
		2926 Fabricación de maquinaria para la elaboración de productos textiles, prendas de vestir y cueros	8
		2927 Fabricación de armas y municiones	6
		2929 Fabricación de otros tipos de maquinaria de uso especial	42
		2930 Fabricación de aparatos de uso doméstico ncp	18
		3000 Fabricación de maquinaria de oficina, contabilidad e informática	5

Variable	Descripción de la Variable	Categoría observada	N
		3110 Fabricación de motores, generadores y transformadores eléctricos	13
		3120 Fabricación de aparatos de distribución y control de la energía eléctrica	20
		3130 Fabricación de hilos y cables aislados	3
		3150 Fabricación de lámparas eléctricas y equipo de iluminación	5
		3190 Fabricación de otros tipos de equipo eléctrico ncp	18
		3210 Fabricación de tubos y válvulas electrónicos y de otros componentes electrónicos	4
		3220 Fabricación de transmisores de radio y televisión y de aparatos para telefonía y telegrafía con hilos	6
		3230 Fabricación de receptores de radio y televisión, aparatos de grabación y reproducción de sonido y vídeo, y producto	2
		3311 Fabricación de equipo médico y quirúrgico y de aparatos ortopédicos	46
		3313 Fabricación de equipo de control de procesos industriales	1
		3320 Fabricación de instrumentos de óptica y equipo fotográfico	25
		3410 Fabricación de vehículos automotores	6
		3420 Fabricación de carrocerías para vehículos automotores; fabricación de remolques y semirremolques	11
		3430 Fabricación de partes, piezas y accesorios para vehículos automotores y sus motores	13
		3511 Construcción y reparación de buques	105
		3512 Construcción y reparación de embarcaciones de recreo y deporte	6
		3520 Fabricación de locomotoras y de material rodante para ferrocarriles y tranvías	2
		3530 Fabricación de aeronaves y naves espaciales	7

Variable	Descripción de la Variable	Categoría observada	N
		3591 Fabricación de motocicletas	1
		3592 Fabricación de bicicletas y de sillones de ruedas para inválidos	12
		3599 Fabricación de otros tipos de equipo de transporte ncp	2
		3610 Fabricación de muebles	516
		3691 Fabricación de joyas y artículos conexos	49
		3692 Fabricación de instrumentos de música	2
		3693 Fabricación de artículos de deporte	4
		3694 Fabricación de juegos y juguetes	4
		3699 Otras industrias manufactureras ncp	17
		3710 Reciclamiento de desperdicios y desechos metálicos	50
		3720 Reciclamiento de desperdicios y desechos no metálicos	54
		4010 Generación, captación y distribución de energía eléctrica	415
		4020 Fabricación de gas; distribución de combustibles gaseosos por tuberías	83
		4030 Suministro de vapor y agua caliente	14
		4100 Captación, depuración y distribución de agua	276
		4510 Preparación del terreno	117
		4520 Construcción de edificios completos y de partes de edificios; obras de ingeniería civil	6.319
		4530 Acondicionamiento de edificios	1.071
		4540 Terminación de edificios	714
		4550 Alquiler de equipo de construcción y demolición dotado de operarios	33
		5010 Venta de vehículos automotores	254
		5020 Mantenimiento y reparación de vehículos automotores	1.480
		5030 Venta de partes, piezas y accesorios de vehículos automotores	241

Variable	Descripción de la Variable	Categoría observada	N
		5040 Venta, mantenimiento y reparación de motocicletas y de sus partes, piezas y accesorios	23
		5050 Venta al por menor de combustible para automotores	315
		5110 Venta al por mayor a cambio de una retribución o por contrata	5
		5121 Venta al por mayor de materias primas agropecuarias y de animales vivos	189
		5122 Venta al por mayor de alimentos, bebidas y tabaco	649
		5131 Venta al por mayor de productos textiles, prendas de vestir y calzado	36
		5139 Venta al por mayor de otros enseres domésticos	128
		5141 Venta al por mayor de combustibles sólidos, líquidos y gaseosos y de productos conexos	44
		5142 Venta al por mayor de metales y minerales metalíferos	32
		5143 Venta al por mayor de materiales de construcción, artículos de ferretería y equipo y materiales de fontanería y cale	95
		5149 Venta al por mayor de otros productos intermedios, desperdicios y desechos	39
		5150 Venta al por mayor de maquinaria, equipo y materiales	119
		5190 Venta al por mayor de otros productos	80
		5211 Venta al por menor en almacenes no especializados con surtido compuesto principalmente de alimentos, bebidas y tabaco	3.226
		5219 Venta al por menor de otros productos en almacenes no especializados	1.381
		5220 Venta al por menor de alimentos, bebidas y tabaco en almacenes especializados	2.143
		5231 Venta al por menor de productos farmacéuticos y medicinales, cosméticos y artículos de tocador	471

Variable	Descripción de la Variable	Categoría observada	N
		5232 Venta al por menor de productos textiles, prendas de vestir, calzado y artículos de cuero	939
		5233 Venta al por menor de aparatos, artículos y equipo de uso doméstico	297
		5234 Venta al por menor de artículos de ferretería, pinturas y productos de vidrio	564
		5239 Venta al por menor de otros productos en almacenes especializados	1.348
		5240 Venta al por menor en almacenes de artículos usados	208
		5251 Venta al por menor de casas de venta por correo	162
		5252 Venta al por menor en puestos de venta y mercados	1.560
		5259 Otros tipos de venta al por menor no realizada en almacenes	311
		5260 Reparación de efectos personales y enseres domésticos	405
		5510 Hoteles; campamentos y otros tipos de hospedaje temporal	914
		5520 Restaurantes, bares y cantinas	3.652
		6010 Transporte por vía férrea	61
		6021 Otros tipos de transporte regular de pasajeros por vía terrestre	1.583
		6022 Otros tipos de transporte no regular de pasajeros por vía terrestre	1.173
		6023 Transporte de carga por carretera	1.482
		6110 Transporte marítimo y de cabotaje	117
		6120 Transporte por vías de navegación interiores	31
		6210 Transporte regular por vía aérea	109
		6220 Transporte no regular por vía aérea	10
		6301 Manipulación de la carga	142
		6302 Almacenamiento y depósito	237
		6303 Otras actividades de transporte complementarias	344

Variable	Descripción de la Variable	Categoría observada	N
		6304 Actividades de agencias de viajes y organizadores de viajes; actividades de asistencia a turistas ncp	215
		6309 Actividades de otras agencias de transporte	106
		6411 Actividades postales nacionales	83
		6412 Actividades de correo distintas de las actividades postales nacionales	67
		6420 Telecomunicaciones	639
		6511 Banca central	96
		6519 Otros tipos de intermediación monetaria	538
		6591 Arrendamiento financiero	1
		6592 Otros tipos de crédito	73
		6599 Otros tipos de intermediación financiera ncp	45
		6601 Planes de seguros de vida	47
		6602 Planes de pensiones	42
		6603 Planes de seguros generales	185
		6711 Administración de mercados financieros	12
		6712 Actividades bursátiles	12
		6719 Actividades auxiliares de la intermediación financiera ncp	39
		6720 Actividades auxiliares de la financiación de planes de seguros y de pensiones	18
		7010 Actividades inmobiliarias realizadas con bienes propios o arrendados	306
		7020 Actividades inmobiliarias realizadas a cambio de una retribución o por contrata	324
		7111 Alquiler de equipo de transporte por vía terrestre	35
		7121 Alquiler de maquinaria y equipo agropecuario	16
		7122 Alquiler de maquinaria y equipo de construcción e ingeniería civil	57
		7123 Alquiler de maquinaria y equipo de oficina (incluso computadoras)	6
		7129 Alquiler de otros tipos de maquinaria y equipo ncp	32

Variable	Descripción de la Variable	Categoría observada	N
		7130 Alquiler de efectos personales y enseres domésticos ncp	13
		7210 Consultores en equipo de informática	73
		7220 Consultores en programas de informática y suministro de programas de informática	239
		7230 Procesamiento de datos	11
		7240 Actividades relacionadas con bases de datos	11
		7250 Mantenimiento y reparación de maquinaria de oficina, contabilidad e informática	60
		7290 Otras actividades de informática	25
		7310 Investigaciones y desarrollo experimental en el campo de las ciencias naturales y la ingeniería	80
		7320 Investigaciones y desarrollo experimental en el campo de las ciencias sociales y las humanidades	10
		7411 Actividades jurídicas	443
		7412 Actividades de contabilidad, teneduría de libros y auditoría; asesoramiento en materia de impuestos	578
		7413 Investigación de mercados y realización de encuestas de opinión pública	70
		7414 Actividades de asesoramiento empresarial y en materia de gestión	316
		7421 Actividades de arquitectura e ingeniería y actividades conexas de asesoramiento técnico	623
		7422 Ensayos y análisis técnicos	82
		7430 Publicidad	235
		7491 Obtención y dotación de personal	107
		7492 Actividades de investigación y seguridad	743
		7493 Actividades de limpieza de edificios	647
		7494 Actividades de fotografía	51
		7495 Actividades de envase y empaque	43

Variable	Descripción de la Variable	Categoría observada	N
		7499 Otras actividades empresariales ncp	357
		7511 Actividades de la administración pública en general	2.390
		7512 Regulación de las actividades de organismos que prestan servicios sanitarios, educativos, culturales y otros servicios	848
		7513 Regulación y facilitación de la actividad económica	210
		7514 Actividades de servicios auxiliares para la administración pública en general	34
		7521 Relaciones exteriores	18
		7522 Actividades de defensa	657
		7523 Actividades de mantenimiento del orden público y de seguridad	835
		7530 Actividades de planes de seguridad social de afiliación obligatoria	188
		8010 Enseñanza primaria	4.497
		8021 Enseñanza secundaria de formación general	1.610
		8022 Enseñanza secundaria de formación técnica y profesional	122
		8030 Enseñanza superior	950
		8090 Enseñanza de adultos y otros tipos de enseñanza	273
		8511 Actividades de hospitales	2.504
		8512 Actividades de médicos y odontólogos	1.429
		8519 Otras actividades relacionadas con la salud humana	409
		8520 Actividades veterinarias	104
		8531 Servicios sociales con alojamiento	255
		8532 Servicios sociales sin alojamiento	155
		9000 Eliminación de desperdicios y aguas residuales, saneamiento y actividades similares	269
		9111 Actividades de organizaciones empresariales y de empleadores	26
		9112 Actividades de organizaciones profesionales	16

Variable	Descripción de la Variable	Categoría observada	N
		9120 Actividades de sindicatos	9
		9191 Actividades de organizaciones religiosas	124
		9192 Actividades de organizaciones políticas	16
		9199 Actividades de otras asociaciones ncp	167
		9211 Producción y distribución de filmes y videocintas	54
		9212 Exhibición de filmes y videocintas	17
		9213 Actividades de radio y televisión	133
		9214 Actividades teatrales y musicales y otras actividades artísticas	170
		9219 Otras actividades de entretenimiento ncp	186
		9220 Actividades de agencias de noticias	13
		9231 Actividades de bibliotecas y archivos	25
		9232 Actividades de museos y preservación de lugares y edificios históricos	20
		9233 Actividades de jardines botánicos y zoológicos y de parques nacionales	56
		9241 Actividades deportivas	324
		9249 Otras actividades de esparcimiento	347
		9301 Lavado y limpieza de prendas de tela y de piel, incluso la limpieza en seco	111
		9302 Peluquería y otros tratamientos de belleza	743
		9303 Pompas fúnebres y actividades conexas	100
		9309 Otras actividades de servicios ncp	157
		9500 Hogares privados con servicio doméstico	5.026
		9900 Organizaciones y órganos extraterritoriales	11
		9999 Sin dato	981
		Blancos	124.022
		Total	216.439

Variable	Descripción de la Variable	Categoría observada	N
rama1	o22_cod. ¿A qué se dedica o qué hace el negocio...donde trabaja? (1 dígito)	1 Agricultura, ganadería, caza y silvicultura	10.776
		2 Pesca	1.501
		3 Explotación de minas y canteras	2.326
		4 Industrias manufactureras	7.773
		5 Suministro de electricidad, gas y agua	788
		6 Construcción	8.254
		7 Comercio al por mayor y al por menor	16.744
		8 Hoteles y restaurantes	4.566
		9 Transporte, almacenamiento y comunicaciones	6.399
		10 Intermediación financiera	1.108
		11 Actividades inmobiliarias, empresariales y de alquiler	5.593
		12 Administración pública y defensa	5.180
		13 Enseñanza	7.452
		14 Servicios sociales y de salud	4.856
		15 Otras actividades de servicios comunitarios, sociales y p	3.083
		16 Hogares privados con servicio doméstico	5.026
		17 Organizaciones y órganos extraterritoriales	11
		999 Sin dato	981
		Blancos	124.022
		Total	216.439
o23	o23. ¿Cuántas personas trabajan en total en ese negocio o empresa o institución?	Blancos	124.022
		A Sólo 1 personas (entrevistado)	17.524
		B De 2 a 5 personas	12.720
		C De 6 a 9 personas	5.479
		D De 10 a 49 personas	14.235
		E De 50 a 199 personas	10.963
		F De 200 Y más personas	19.482
		X No sabe	12.014
		Total	216.439
o24a	o24.a. ¿En su empleo principal, pertenece a Sindicato	1 Sí	8.048
		2 No	83.080
		9 No sabe	1.289
		Blancos	124.022
		Total	216.439
o24b	o24.b. ¿En su empleo principal, pertenece a	1 Sí	2.460
		2 No	88.479
		9 No sabe	1.478

Variable	Descripción de la Variable	Categoría observada	N
	Asociación de funcionarios	Blancos	124.022
		Total	216.439
o24c	o24.c. ¿En su empleo principal, pertenece a Asociación gremial sectorial	1 Sí	443
		2 No	90.486
		9 No sabe	1.488
		Blancos	124.022
		Total	216.439
o24d	o24.d. ¿En su empleo principal, pertenece a Colegio profesional	1 Sí	1.189
		2 No	89.735
		9 No sabe	1.493
		Blancos	124.022
		Total	216.439
o25a_hr	o25a_hr. En un día habitual, ¿cuánto tiempo en total tarda...? horas	0	75.067
		1	13.619
		2	2.508
		3	740
		99 No sabe/ no responde	483
		Blancos	124.022
		Total	216.439
o25a_min	o25a_min. En un día habitual, ¿cuánto tiempo en total tarda...? minutos	= 0	22.578
		Válidos	69.427
		99 No sabe/ no responde	412
		Blancos	124.022
		Total	216.439
o25b	o25b. ¿Cuántas veces a la semana realiza este viaje?	1	1.962
		2	2.847
		3	3.739
		4	3.283
		5	38.246
		6	21.932
		7	3.919
		8	364
		9	532
		10	1.712
		11	30
		12	980
		13	33
		14	242
		15	266
		16	140
		17	29
		18	43
		19	23
		20	198
		21	23

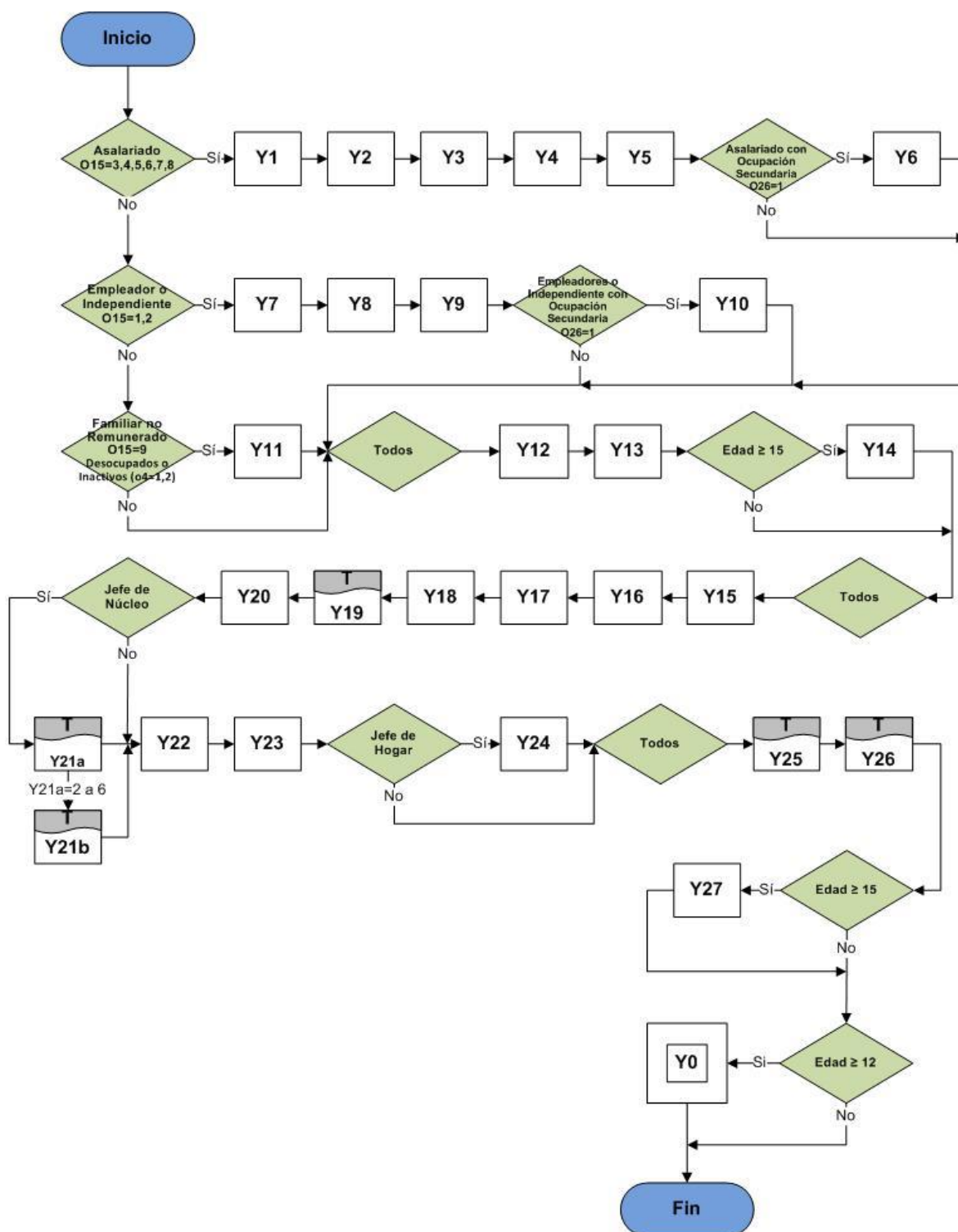
Variable	Descripción de la Variable	Categoría observada	N
		24	1
		28	1
		99 No sabe/no responde	555
		Blancos	135.339
		Total	216.439
o25c	o25c. ¿Qué medio de transporte utiliza habitualmente para realizar este viaje?	1 Transporte público (bus, microbús, metro, taxi colectivo, etc)	31.797
		2 Vehículo motorizado particular (auto, camioneta, motocicleta, otro)	28.172
		3 A pie	15.294
		4 En bicicleta	4.610
		5 Otro vehículo no motorizado Especifique	219
		6 Otro vehículo motorizado Especifique	296
		9 No sabe/no responde	712
		Blancos	135.339
		Total	216.439
o25c_esp	o25c_esp. ¿Qué medio de transporte utiliza habitualmente...? Especifique	Blancos	215.924
		Válidos	515
		Total	216.439
o25d	o25d. ¿Qué tipo de transporte público?	1 Bus (interurbano o interprovincial)	8.279
		2 Microbús	12.987
		3 Metro	3.267
		4 Taxi colectivo	6.920
		5 Taxi, radiotaxi o similar	255
		6 Tren o Metrotren	89
		Blancos	184.642
		Total	216.439
o25e	o25e. ¿Qué tipo de vehículo motorizado particular?	1 Auto	14.575
		2 Camioneta	4.020
		3 Motocicleta	678
		4 Transporte institucional (vehículo o bus de la institución o empresa)	7.862
		5 Otro transporte particular	833
		9 No sabe/no responde	204
		Blancos	188.267
		Total	216.439
o26	o26. En el último mes, ¿tuvo otros trabajos	1 Sí	3.733
		2 No	88.684
		Blancos	124.022

Variable	Descripción de la Variable	Categoría observada	N
	además de su trabajo principal?	Total	216.439
o27	o27. En ese trabajo secundario, ¿usted trabaja como...?	1 Patrón o empleador	232
		2 Trabajador por cuenta propia	2.155
		3 Empleado u obrero del sector público (Gobierno Central o Municipal)	99
		4 Empleado u obrero de empresas públicas	53
		5 Empleado u obrero del sector privado	807
		6 Servicio doméstico puertas adentro	5
		7 Servicio doméstico puertas afuera	85
		8 FFAA y del Orden	4
		9 Familiar no remunerado	49
		99 No sabe/ no responde	244
		Blancos	212.706
		Total	216.439
o28	o28. Se encuentra afiliado a algún sistema previsional (sistema de pensiones)?	1 Sí	116.974
		2 No	50.976
		9 No sabe	7.126
		Blancos	41.363
		Total	216.439
o29	o29. ¿Cotizó durante el mes pasado en algún sistema previsional..?	1 Sí, AFP (Administradora de Fondos de Pensiones) Cotización obligatoria del trabajador dependiente	58.798
		2 Sí, AFP (Administradora de Fondos de Pensiones) Cotización voluntaria del trabajador independiente	3.953
		3 Sí, IPS ex INP [Caja Nacional de Empleados Públicos (CANAEMPU), Caja de Empleados Particulares (EMPART), Servicio de S	1.044
		4 Sí, Caja de Previsión de la Defensa Nacional (CAPREDENA)	1.233
		5 Sí, Dirección de Previsión de Carabineros (DIPRECA)	580
		6 Sí, otra Especifique	118
		7 No está cotizando	49.902
		9 No sabe	1.346
		Blancos	99.465
		Total	216.439
o29_esp		Blancos	216.321

Variable	Descripción de la Variable	Categoría observada	N
	o29_esp. ¿En qué otro sistema previsional (sistema de pensiones) cotizó?	Válidos	118
		Total	216.439
o30	o30. En los últimos 12 meses ¿ha participado en alguna capacitación laboral..?	1 Sí	15.362
		2 No	150.862
		8 No sabe	1.835
		9 No responde	7.017
		Blancos	41.363
		Total	216.439
o0	o0. ¿Quién(es) responde(n) el Módulo Trabajo?	1 Contesta al menos una pregunta	89.584
		2 Presente, pero no contesta	13.879
		3 No está presente	79.463
		9 No sabe/no responde	603
		Blancos	32.910
		Total	216.439

6. Módulo Ingresos

6.1 Diagrama de Flujo de Preguntas



6.2 Códigos de Variables

A continuación se presenta el listado de variables que componen el Módulo de Ingresos. Dependiendo si las respuestas a las preguntas de este módulo son categóricas o continuas, se presenta el detalle de los códigos de respuesta observados y sus frecuencias, en el primer caso, o la información de registros válidos y blancos en el último caso.

Cabe mencionar además, que en una primera parte, se presentan las variables originales correspondientes a las respuestas dadas por los entrevistados/as a las preguntas del Módulo Ingresos (incluyendo respuestas de ingresos con distinta periodicidad), para luego informar las variables e indicadores generados por CEPAL en el cálculo de ingresos mensualizados, desagregados y agregados, incluyendo corrección por no respuesta a las principales variables de ingresos.

Variable	Descripción de la Variable	Categoría observada	N
ch1	Ch1. Chequeo de situación ocupacional.	1 Asalariado	68.630
		2 Patrón o empleador/ Trabajador Cuenta Propia	23.362
		3 Familiar no Remunerado/ Inactivos y Desocupados	83.084
		4 Menores de 12 años	41.363
		Total	216.439
y1	y1. Mes pasado Salario líquido trabajo principal	= 0	1.177
		> 0	67.453
		Blancos	147.809
		Total	216.439
y2_dias	y2_dias. Días pactados con empleador	> 0	68.630
		Blancos	147.809
		Total	216.439
y2_hrs	y2_hrs. Horas pactadas con empleador	> 0	68.630
		Blancos	147.809
		Total	216.439
y3a	y3a. ¿Recibió el mes pasado ingresos por horas extras...? (monto)	= 0	61.190
		> 0	7.440
		Blancos	147.809
		Total	216.439
y3ap	y3ap. ¿Y con qué periodicidad recibió estos ingresos por horas extras? (p)	1 Diario	102
		2 Semanal (1 vez por semana)	113
		3 Quincenal (cada 2 semanas)	74
		4 Mensual (1 vez por mes)	3.955

Variable	Descripción de la Variable	Categoría observada	N
		5 Bimestral (cada 2 meses)	14
		6 Trimestral (cada 3 meses)	18
		7 Cuatrimestral (cada 4 meses)	9
		8 Semestral (cada 6 meses)	6
		9 Anual (1 vez por año)	83
		99 No sabe	212.065
		Blancos	211.130
y3b	y3b. ¿recibió el mes pasado ingresos por comisiones...? (monto)	Total	216.439
		= 0	66.494
		> 0	2.136
		Blancos	147.809
		Total	216.439
y3bp	y3bp. ¿Y con qué periodicidad recibió estos ingresos por comisiones? (p)	1 Diario	35
		2 Semanal (1 vez por semana)	21
		3 Quincenal (cada 2 semanas)	11
		4 Mensual (1 vez por mes)	779
		5 Bimestral (cada 2 meses)	8
		6 Trimestral (cada 3 meses)	21
		7 Cuatrimestral (cada 4 meses)	2
		8 Semestral (cada 6 meses)	3
		9 Anual (1 vez por año)	20
		99 No sabe	215.539
		Blancos	215.299
		Total	216.439
y3c	y3c. ¿Recibió el mes pasado ingresos por propinas...? (monto)	= 0	67.119
		> 0	1.511
		Blancos	147.809
		Total	216.439
y3cp	y3cp. ¿Y con qué periodicidad recibió estos ingresos por propinas? (p)	1 Diario	190
		2 Semanal (1 vez por semana)	78
		3 Quincenal (cada 2 semanas)	17
		4 Mensual (1 vez por mes)	343
		5 Bimestral (cada 2 meses)	2
		9 Anual (1 vez por año)	6
		99 No sabe	137
		Blancos	215.666
		Total	216.439
y3d	y3d. ¿Recibió el mes pasado	= 0	66.920
		> 0	1.710

Variable	Descripción de la Variable	Categoría observada	N
	ingresos por asignaciones por vivienda, transporte, educación de los hijos y semejantes	Blancos	147.809
		Total	216.439
y3dp	y3dp. ¿Y con qué periodicidad recibió estos ingresos por asignaciones por viven	1 Diario	16
		2 Semanal (1 vez por semana)	10
		3 Quincenal (cada 2 semanas)	6
		4 Mensual (1 vez por mes)	629
		5 Bimestral (cada 2 meses)	2
		6 Trimestral (cada 3 meses)	32
		7 Cuatrimestral (cada 4 meses)	6
		8 Semestral (cada 6 meses)	10
		9 Anual (1 vez por año)	36
		99 No sabe	215.692
		Blancos	215.545
		Total	216.439
y3e	y3e. ¿Recibió el mes pasado ingresos por viáticos no sujetos a rendición...? (monto)	= 0	66.839
		> 0	1.791
		Blancos	147.809
		Total	216.439
y3ep	y3ep. ¿Y con qué periodicidad recibió estos ingresos por viáticos no sujetos a rendición? (p)	1 Diario	77
		2 Semanal (1 vez por semana)	33
		3 Quincenal (cada 2 semanas)	27
		4 Mensual (1 vez por mes)	535
		5 Bimestral (cada 2 meses)	12
		6 Trimestral (cada 3 meses)	10
		7 Cuatrimestral (cada 4 meses)	6
		8 Semestral (cada 6 meses)	12
		9 Anual (1 vez por año)	44
		99 No sabe	362
		Blancos	215.458
		Total	216.439
y3f	y3f. ¿Recibió el mes pasado otros ingresos...? (monto)	= 0	67.690
		> 0	940
		Blancos	147.809
		Total	216.439
y3fp		1 Diario	10

Variable	Descripción de la Variable	Categoría observada	N
	y3fp. ¿Y con qué periodicidad recibió estos otros ingresos? (p)	2 Semanal (1 vez por semana)	10
		3 Quincenal (cada 2 semanas)	1
		4 Mensual (1 vez por mes)	160
		5 Bimestral (cada 2 meses)	3
		6 Trimestral (cada 3 meses)	48
		7 Cuatrimestral (cada 4 meses)	3
		8 Semestral (cada 6 meses)	8
		9 Anual (1 vez por año)	48
		99 No sabe	61
		Blancos	216.108
		Total	216.439
y3f_esp	y3fesp. Especifique estos otros ingresos	Blancos	216.108
		Válidos	331
		Total	216.439
y4a	y4a. Últimos 12 meses Bonificaciones o aguinaldos	= 0	42.031
		> 0	26.599
		Blancos	147.809
		Total	216.439
y4b	y4b. Últimos 12 meses Gratificaciones	= 0	63.245
		> 0	5.385
		Blancos	147.809
		Total	216.439
y4c	y4c. Últimos 12 meses Sueldo adicional	= 0	67.478
		> 0	1.152
		Blancos	147.809
		Total	216.439
y4d	y4d. Últimos 12 meses Otros similares	= 0	67.700
		> 0	930
		Blancos	147.809
		Total	216.439
y4d_esp	y4d_esp. Especifique otro ingreso.	Blancos	216.112
		Válidos	5
		Total	216.439
y5a	y5a. Mes pasado Alimentos y bebidas	= 0	64.352
		> 0	4.278
		Blancos	147.809
		Total	216.439
y5b		= 0	66.666
		> 0	1.964

Variable	Descripción de la Variable	Categoría observada	N
	y5b. Mes pasado Vales de alimentación	Blancos	147.809
		Total	216.439
y5c	y5c. Mes pasado Vivienda o alojamiento	= 0	67.126
		> 0	1.504
		Blancos	147.809
		Total	216.439
y5d	y5d. Mes pasado Vehículo para uso privado	= 0	68.009
		> 0	621
		Blancos	147.809
		Total	216.439
y5e	y5e. Mes pasado Servicio de transporte	= 0	66.529
		> 0	2.101
		Blancos	147.809
		Total	216.439
y5f	y5f. Mes pasado Estacionamiento gratuito	= 0	67.545
		> 0	1.085
		Blancos	147.809
		Total	216.439
y5g	y5g. Mes pasado Teléfono	= 0	67.172
		> 0	1.458
		Blancos	147.809
		Total	216.439
y5h	y5h. Mes pasado Vestimenta	= 0	66.783
		> 0	1.847
		Blancos	147.809
		Total	216.439
y5i	y5i. Mes pasado Servicio de guardería o sala cuna	= 0	68.085
		> 0	545
		Blancos	147.809
		Total	216.439
y5j	y5j. Mes pasado Leña u otro tipo de combustible	= 0	67.989
		> 0	641
		Blancos	147.809
		Total	216.439
y5k	y5k. Mes pasado Bienes o servicios producidos por empleador	= 0	68.106
		> 0	524
		Blancos	147.809
		Total	216.439

Variable	Descripción de la Variable	Categoría observada	N
y5l	y5l. Mes pasado Otros similares	= 0	68.118
		> 0	512
		Blancos	147.809
		Total	216.439
ch2	Ch2. Chequeo de ocupación secundaria.	1 Tiene ocupación secundaria	2.641
		2 No tiene ocupación secundaria	65.989
		Blancos	147.809
		Total	216.439
y6	y6. Mes pasado Ingreso líquido total por otros trabajos u ocupaciones	= 0	180
		> 0	2.461
		Blancos	213.798
		Total	216.439
y7	y7. Mes pasado Retiro de dinero de su negocio para gastos propios	= 0	997
		> 0	22.365
		Blancos	193.077
		Total	216.439
y8	y8. Mes pasado Retiro de productos de su negocio para consumo propio o de hogar	= 0	18.345
		> 0	5.017
		Blancos	193.077
		Total	216.439
y9	y9. Últimos 12 meses Ganancias por venta de productos silvoagropecuarios	= 0	20.420
		> 0	2.942
		Blancos	193.077
		Total	216.439
ch3	Ch3. Chequeo de ocupación secundaria.	1 Tiene ocupación secundaria	1.086
		2 No tiene ocupación secundaria	22.276
		Blancos	193.077
		Total	216.439
y10	y10. Mes pasado Ingreso líquido total por otros trabajos u ocupaciones	= 0	121
		> 0	965
		Blancos	215.353
		Total	216.439
y11	y11. Mes pasado Pago por trabajos, actividades o negocios realizados ese mes	= 0	80.095
		> 0	2.989
		Blancos	133.355
		Total	216.439
y12a	y12a. Mes pasado Arriendo de	= 0	212.038
		> 0	4.401

Variable	Descripción de la Variable	Categoría observada	N
	propiedades urbanas	Total	216.439
y12b	y12b. Mes pasado Arriendo de maquinarias, animales o implementos	= 0	215.967
		> 0	472
		Total	216.439
y13a	y13a. Mes pasado Pensión de alimentos	= 0	209.219
		> 0	7.220
		Total	216.439
y13b	y13b. Mes pasado Dinero familiares ajenos al hogar residentes en el país	= 0	213.183
		> 0	3.256
		Total	216.439
y13c	y13c. Mes pasado Dinero familiares ajenos al hogar residentes fuera del país	= 0	215.577
		> 0	862
		Total	216.439
y14a	y14a. Mes pasado Remuneración por trabajos ocasionales	= 0	181.858
		> 0	1.671
		Blancos	32.910
		Total	216.439
y14b	y14b. Mes pasado Trabajos realizados antes del mes anterior	= 0	181.444
		> 0	2.085
		Blancos	32.910
		Total	216.439
y14c	y14c. Mes pasado Seguro de desempleo o de cesantía	= 0	182.637
		> 0	892
		Blancos	32.910
		Total	216.439
y15a	y15a. Últimos 12 meses Intereses por depósitos	= 0	215.280
		> 0	1.159
		Total	216.439
y15b	y15b. Últimos 12 meses Dividendos por acciones o bonos financieros	= 0	215.924
		> 0	515
		Total	216.439
y15c	y15c. Últimos 12 meses Retiro de utilidades de empresas	= 0	215.875
		> 0	564
		Total	216.439
y16a		= 0	215.996

Variable	Descripción de la Variable	Categoría observada	N
	y16a. Últimos 12 meses Arriendo de propiedades agrícolas	> 0	443
		Total	216.439
y16b	y16b. Últimos 12 meses Arriendo de propiedades por temporadas	= 0	215.971
		> 0	468
		Total	216.439
y17	y17. Últimos 12 meses Consumo productos agropecuarios producidos por el hogar	= 0	209.112
		> 0	7.327
		Total	216.439
y18a	y18a. Últimos 12 meses Indemnización por despido o renuncia	= 0	214.143
		> 0	2.296
		Total	216.439
y18b	y18b. Últimos 12 meses Donaciones de instituciones o personas ajenas al hogar	= 0	215.993
		> 0	446
		Total	216.439
y18c	y18c. Últimos 12 meses Devolución de impuestos	= 0	208.471
		> 0	7.968
		Total	216.439
y18d	y18d. Últimos 12 meses Otros ingresos	= 0	215.777
		> 0	662
		Total	216.439
y18d_esp	y18d_esp. Especifique otro ingreso.	Blancos	215.777
		Válidos	662
		Total	216.439
y19t	y19t. Mes pasado Asignación Familiar (Tramo)	1 \$11.091 (Sueldo bruto hasta \$283.312)	4.616
		2 \$6.806 (Sueldo bruto entre \$283.313 y \$413.808)	2.381
		3 \$2.151 (Sueldo bruto entre \$413.809 y \$645.400)	1.807
		4 No recibió	206.870
		9 No sabe	765
		Total	216.439
y19n	y19n. Mes pasado Asignación Familiar (número)	Válidos	8.804
		Blancos	207.635
		Total	216.439
y20a		1 Sí	9.457

Variable	Descripción de la Variable	Categoría observada	N
	y20a. Mes pasado Subsidio familiar (SUF) menor o recién nacido	2 No	206.859
		9 No sabe	123
		Total	216.439
y20b	y20b. Mes pasado: Subsidio familiar (SUF) maternal	1 Sí	254
		2 No	216.050
		9 No sabe	135
		Total	216.439
y20c	y20c. Mes pasado Subsidio familiar (SUF) a la madre	1 Sí	5.300
		2 No	210.965
		9 No sabe	174
		Total	216.439
y20d	y20d. Mes pasado Subsidio familiar duplo por invalidez	1 Sí	108
		2 No	216.215
		9 No sabe	116
		Total	216.439
y20e	y20e. Mes pasado Subsidio a la discapacidad mental	1 Sí	577
		2 No	215.582
		9 No sabe	280
		Total	216.439
y20amonto	y20amonto. Monto Subsidio al menor o recién nacido	11091	9.457
		Blancos	206.982
		Total	216.439
y20bmonto	y20bmonto. Monto Subsidio de asistencia maternal	110910	254
		Blancos	216.185
		Total	216.439
y20cmonto	y20cmonto. Monto Subsidio familiar a la madre	11091	5.300
		Blancos	211.139
		Total	216.439
y20dmonto	y20dmonto. Monto Subsidio familiar por invalidez	22182	108
		Blancos	216.331
		Total	216.439
y20emonto	y20emonto. Monto Subsidio a la discapacidad mental	66104	577
		Blancos	215.862
		Total	216.439
y21a	y21a. Participación núcleo familiar en Chile Solidario	1 Sí participa	913
		2 No, estaba participando pero ya egresó	6.702
		3 No, estaba participando pero se retiró	800

Variable	Descripción de la Variable	Categoría observada	N
		4 No, fue invitada pero no aceptó	438
		5 No, no ha sido invitada	65.263
		6 No, otra razón	9.116
		Blancos	133.207
		Total	216.439
y21b	y21b. Participación núcleo familiar en Programa Ingreso Ético Familiar	1 Si	990
		2 No	80.464
		9 No sabe	865
		Blancos	134.120
		Total	216.439
y22a	Y22a. Mes pasado Bono de Protección Familiar \$16.634	1 Sí	737
		2 No	214.571
		9 No sabe	1.131
		Total	216.439
y22b	y22b. Mes pasado Bono de Protección Familiar \$12.675	1 Sí	608
		2 No	214.640
		9 No sabe	1.191
		Total	216.439
y22c	y22c. Mes pasado Bono de Protección Familiar \$8.713	1 Sí	667
		2 No	214.595
		9 No sabe	1.177
		Total	216.439
y22d	y22d. Mes pasado Bono de Protección Familiar \$11.091	1 Sí	650
		2 No	214.594
		9 No sabe	1.195
		Total	216.439
y22e	y22e. Mes pasado Bono de Protección Familiar \$11.091	1 Sí	674
		2 No	214.481
		9 No sabe	1.284
		Total	216.439
y22amonto	y22amonto. Monto Bono de protección familiar	16634	737
		Blancos	215.702
		Total	216.439
y22bmonto	y22bmonto. Monto Bono de protección familiar	12675	608
		Blancos	215.831
		Total	216.439
y22cmonto	y22cmonto. Monto Bono de protección familiar	8713	667
		Blancos	215.772
		Total	216.439

Variable	Descripción de la Variable	Categoría observada	N
y22dmonto	y22dmonto. Monto Bono de protección familiar	11091	650
		Blancos	215.789
		Total	216.439
y22emonto	y22emonto. Monto Bono de egreso	11091	674
		Blancos	215.765
		Total	216.439
y23a	y23a. Mes pasado Bono Base Familiar?	= 0	215.506
		> 0	933
		Total	216.439
y23b	y23b. Mes pasado Bono Control Niño Sano	1 Sí	445
		2 No	215.125
		9 No sabe	869
		Total	216.439
y23c	y23.c. Mes pasado Bono Asistencia Escolar	1 Sí	572
		2 No	214.958
		9 No sabe	909
		Total	216.439
y23bmonto	y23bmonto. Monto Bono control de niño sano	6000	445
		Blancos	215.994
		Total	216.439
y23cmonto	y23cmonto. Monto Bono deberes por asistencia	6000	572
		Blancos	215.867
		Total	216.439
y24_o	y24. Mes pasado Subsidio de Agua Potable (Originales)	= 0	60.283
		> 0	10.665
		Blancos	145.491
		Total	216.439
y25a	y25a. Últimos 12 meses Aporte Familiar Permanente	0 No recibió	197.232
		1 \$44.209 por la familia o un causante	5.112
		2 \$88.418 por 2 causantes	5.537
		3 \$132.627 por 3 causantes	3.268
		4 \$176.836 por 4 causantes	884
		5 \$221.045 por 5 causantes	142
		6 \$265.254 por 6 causantes	229

Variable	Descripción de la Variable	Categoría observada	N
		7 \$309.463 por 7 causantes	44
		8 \$353.672 por 8 causantes	102
		9 \$397.881 por 9 causantes	1.958
		10 \$442.090 por 10 causantes	741
		11 \$486.299 por 11 causantes	85
		12 \$530.508 por o más por 12 o más causantes	69
		99 No sabe	1.036
		Total	216.439
y25b	y25b. Últimos 12 meses Bono por Logro Escolar	0 No recibió	212.941
		1 \$34.666	515
		2 \$57.776	462
		9 No sabe	2.521
		Total	216.439
y25c	y25c. Últimos 12 meses Bono Bodas de Oro (\$153.758)	1 Sí	949
		2 No	215.444
		9 No sabe	46
		Total	216.439
y25d	y25d. Últimos 12 meses Bono de Invierno (\$59.188)	1 Sí	9.969
		2 No	206.185
		9 No sabe	285
		Total	216.439
y25amonto	y25amonto. Monto Aporte familiar permanente	> 0	18.171
		Blancos	198.268
		Total	216.439
y25bmonto	y25bmonto. Monto Bono logro escolar	34666	515
		57776	462
		Blancos	215.462
		Total	216.439
y25cmonto	y25cmonto. Monto Bono bodas de oro	153758	949
		Blancos	215.490
		Total	216.439
y25dmonto	y25dmonto. Monto Bono de invierno	59188	9.969
		Blancos	206.470
		Total	216.439
y25e_o	y25e. Últimos 12 meses Subsidio Empleo Joven (Originales)	= 0	215.563
		> 0	876
		Total	216.439
y25ep		1 Mensual	254

Variable	Descripción de la Variable	Categoría observada	N
	y25ep. Periodicidad Subsidio Empleo Joven	2 Anual	345
		9 No sabe	277
		Blancos	215.563
		Total	216.439
y25f_o	y25f. Últimos 12 meses Bono al Trabajo de la Mujer (Originales)	= 0	215.050
		> 0	1.389
		Total	216.439
y25fp	y25fp. Periodicidad Bono al Trabajo de la Mujer	1 Mensual	523
		2 Anual	544
		9 No sabe	323
		Blancos	215.049
		Total	216.439
y25g	y25g. Últimos 12 meses Otro subsidio del Estado	= 0	215.003
		> 0	1.436
		Total	216.439
y25gp	y25gp. Periodicidad Otro subsidio del Estado	1 Mensual	160
		2 Anual	1.070
		9 No sabe	206
		Blancos	215.003
		Total	216.439
y25g_esp	y25g_esp Especifique otro subsidio.	Blancos	215.003
		Válidos	1.436
		Total	216.439
y26_1a	y26_1a. Mes pasado Pensión Básica Solidaria de Vejez	1 Sí	10.412
		2 No	205.445
		9 No sabe	582
		Total	216.439
y26_1b	y26_1b. Mes pasado Jubilación de Vejez con Aporte Previsional Solidario	1 Sí	2.253
		2 No	213.586
		9 No sabe	600
		Total	216.439
y26_1c	y26_1c. Mes pasado Jubilación o Pensión de Vejez	1 Sí	13.993
		2 No	201.852
		9 No sabe	594
		Total	216.439
y26_1d	y26_1d. Mes pasado Pensión	1 Sí	3.185
		2 No	212.651
		9 No sabe	603

Variable	Descripción de la Variable	Categoría observada	N
	Básica Solidaria de Invalidez	Total	216.439
y26_1e	y26_1e. Mes pasado Jubilación de Invalidez con Aporte Previsional Solidario	1 Sí	398
		2 No	215.446
		9 No sabe	595
		Total	216.439
y26_1f	y26_1f. Mes pasado Jubilación o Pensión de Invalidez	1 Sí	1.818
		2 No	214.030
		9 No sabe	591
		Total	216.439
y26_1g	y26_1g. Mes pasado Montepío o Pensión de Viudez	1 Sí	4.908
		2 No	210.935
		9 No sabe	596
		Total	216.439
y26_1h	y26_1h. Mes pasado Pensión de Orfandad	1 Sí	400
		2 No	215.411
		9 No sabe	628
		Total	216.439
y26_1i	y26_1i. Mes pasado Pensión por Leyes Especiales	1 Sí	837
		2 No	214.979
		9 No sabe	623
		Total	216.439
y26_1j	y26_1j. Mes pasado Otra Jubilación o Pension	1 Sí	546
		2 No	215.242
		9 No sabe	651
		Total	216.439
y26_1jesp	y26_1jesp. Mes pasado Otra Jubilación o Pension. Especifique	Blancos	215.899
		Válidos	540
		Total	216.439
y26_1amonto	y26_1amonto	104646	10.412
		Blancos	206.027
		Total	216.439
y26_1dmonto	y26_1dmonto	104646	3.185
		Blancos	213.254
		Total	216.439
y26_2bm1	y26_2bm1. Mes pasado monto Jubilación o	= 0	30
		> 0	2.222
		Blancos	214.187

Variable	Descripción de la Variable	Categoría observada	N
	Pensión de Vejez (Monto1)	Total	216.439
y26_2bm2	y26_2bm2. Mes pasado monto Aporte Previsional Solidario (Monto 2)	= 0	450
		> 0	1.802
		Blancos	214.187
		Total	216.439
y26_3b_in	y26_3b_in. Mes pasado institución Aporte Previsional Solidario	1 AFP, Administradora de Fondos de Pensiones	857
		2 IPS, Instituto de Previsión Social (Ex INP, Instituto de Nor	894
		3 Cajas de las Fuerzas Armadas (CAPREDENA o DIPRECA)	14
		4 Mutual/Instituto de Seguridad Laboral (ISL)	4
		5 Compañía de Seguros	235
		6 Otra institución	68
		9 No sabe	180
		Blancos	214.187
		Total	216.439
y26_4b_mo	y26_4b_mo. ¿Cuál es la modalidad de la pensión que recibe?	1 Renta vitalicia inmediata	424
		2 Retiro programado	412
		3 Renta temporal con renta vitalicia diferida	15
		4 Renta vitalicia inmediata con retiro programado	50
		9 No sabe/No responde	191
		Blancos	215.347
		Total	216.439
y26_2c	y26_2c. Mes pasado monto Jubilación o Pensión de Vejez	= 0	24
		> 0	13.969
		Blancos	202.446
		Total	216.439
y26_3c_in	y26_3c_in. Mes pasado institución Jubilación o Pensión de Vejez	1 AFP, Administradora de Fondos de Pensiones	5.386
		2 IPS, Instituto de Previsión Social (Ex INP, Instituto de Nor	4.325
		3 Cajas de las Fuerzas Armadas (CAPREDENA o DIPRECA)	828
		4 Mutual/Instituto de Seguridad Laboral (ISL)	67
		5 Compañía de Seguros	2.297
		6 Otra institución	374
		9 No sabe	716

Variable	Descripción de la Variable	Categoría observada	N
		Blancos	202.446
		Total	216.439
y26_4c_mo	y26.4c. ¿Cuál es la modalidad de la Pensión que recibe?	1 Renta vitalicia inmediata	3.377
		2 Retiro programado	2.773
		3 Renta temporal con renta vitalicia diferida	129
		4 Renta vitalicia inmediata con retiro programado	387
		9 No sabe/No responde	1.017
		Blancos	208.756
		Total	216.439
y26_2em1	y26_2em1. Mes pasado monto Jubilación o Pensión de Invalidez? (Monto 1)	= 0	8
		> 0	390
		Blancos	216.041
		Total	216.439
y26_2em2	y26_2em2. Mes pasado monto Aporte Previsional Solidario (Monto 2)	= 0	99
		> 0	299
		Blancos	216.041
		Total	216.439
y26_3e_in	y26_3e_in. Mes pasado institución Aporte Previsional Solidario	1 AFP, Administradora de Fondos de Pensiones	158
		2 IPS, Instituto de Previsión Social (Ex INP, Instituto de Nor	133
		3 Cajas de las Fuerzas Armadas (CAPREDENA o DIPRECA)	3
		4 Mutual/Instituto de Seguridad Laboral (ISL)	1
		5 Compañía de Seguros	37
		6 Otra institución	19
		9 No sabe	47
		Blancos	216.041
		Total	216.439
y26_4e_mo	y26_4e_mo. ¿Cuál es la modalidad de la pensión que recibe?	1 Renta vitalicia inmediata	84
		2 Retiro programado	70
		3 Renta temporal con renta vitalicia diferida	3
		4 Renta vitalicia inmediata con retiro programado	5
		9 No sabe/No responde	33
		Blancos	216.244
		Total	216.439

Variable	Descripción de la Variable	Categoría observada	N
y26_2f	y26_2f. Mes pasado monto Jubilación o Pensión de Invalidez	= 0	5
		> 0	1.813
		Blancos	214.621
		Total	216.439
y26_3f_in	y26_3f_in. Mes pasado institución pagó Jubilación o Pensión de Invalidez	1 AFP, Administradora de Fondos de Pensiones	714
		2 IPS, Instituto de Previsión Social (Ex INP, Instituto de Nor	508
		3 Cajas de las Fuerzas Armadas (CAPREDENA o DIPRECA)	50
		4 Mutual/Instituto de Seguridad Laboral (ISL)	44
		5 Compañía de Seguros	247
		6 Otra institución	89
		9 No sabe	166
		Blancos	214.621
		Total	216.439
y26_4f_mo	y26_4f_mo. ¿Cuál es la modalidad de la Pensión que recibe?	1 Renta vitalicia inmediata	395
		2 Retiro programado	322
		3 Renta temporal con renta vitalicia diferida	21
		4 Renta vitalicia inmediata con retiro programado	42
		9 No sabe/No responde	181
		Blancos	215.478
		Total	216.439
y26_2g	y26_2g. Mes pasado monto Montepío o Pensión de Viudez	= 0	10
		> 0	4.898
		Blancos	211.531
		Total	216.439
y26_3g_in	y26_3g_in. Mes pasado institución Montepío o Pensión de Viudez	1 AFP, Administradora de Fondos de Pensiones	1.272
		2 IPS, Instituto de Previsión Social (Ex INP, Instituto de Nor	1.908
		3 Cajas de las Fuerzas Armadas (CAPREDENA o DIPRECA)	385
		4 Mutual/Instituto de Seguridad Laboral (ISL)	73
		5 Compañía de Seguros	677
		6 Otra institución	198
		9 No sabe	395
		Blancos	211.531
		Total	216.439

Variable	Descripción de la Variable	Categoría observada	N
y26_4g_mo	y26_4g_mp. ¿Cuál es la modalidad de la pensión que recibe?	1 Renta vitalicia inmediata	898
		2 Retiro programado	545
		3 Renta temporal con renta vitalicia diferida	28
		4 Renta vitalicia inmediata con retiro programado	93
		9 No sabe/No responde	385
		Blancos	214.490
		Total	216.439
y26_2h	y26_2h. ¿Me podría indicar el monto de la Pensión de Orfandad?	= 0	3
		> 0	397
		Blancos	216.039
		Total	216.439
y26_3h_in	y26_3h_in. ¿Me puede indicar qué institución pagó estos beneficios?	1 AFP, Administradora de Fondos de Pensiones	107
		2 IPS, Instituto de Previsión Social (Ex INP, Instituto de Nor	128
		3 Cajas de las Fuerzas Armadas (CAPREDENA o DIPRECA)	47
		4 Mutual/Instituto de Seguridad Laboral (ISL)	11
		5 Compañía de Seguros	43
		6 Otra institución	28
		9 No sabe	36
		Blancos	216.039
		Total	216.439
y26_4h_mo	y26_4h_mo. ¿Cuál es la modalidad de la pensión que recibe?	1 Renta vitalicia inmediata	31
		2 Retiro programado	59
		3 Renta temporal con renta vitalicia diferida	5
		4 Renta vitalicia inmediata con retiro programado	2
		9 No sabe/No responde	53
		Blancos	216.289
		Total	216.439
y26_2i	y26_2i. Mes pasado monto Pensión por Leyes Especiales	= 0	9
		> 0	828
		Blancos	215.602
		Total	216.439
y26_2j	y26_2j. Mes pasado monto	= 0	1
		> 0	545
		Blancos	215.893

Variable	Descripción de la Variable	Categoría observada	N
	Otra Pensión o Jubilación	Total	216.439
y26_3j_in	y26_3j_in. Mes pasado institución Otra Pensión o Jubilación	1 AFP, Administradora de Fondos de Pensiones	94
		2 IPS, Instituto de Previsión Social (Ex INP, Instituto de Nor	73
		3 Cajas de las Fuerzas Armadas (CAPREDENA o DIPRECA)	133
		4 Mutual/Instituto de Seguridad Laboral (ISL)	6
		5 Compañía de Seguros	78
		6 Otra institución	91
		9 No sabe	71
		Blancos	215.893
		Total	216.439
y26_4j_mo	y26_4j_mo. ¿Cuál es la modalidad de la pensión que recibe?	1 Renta vitalicia inmediata	73
		2 Retiro programado	61
		3 Renta temporal con renta vitalicia diferida	2
		4 Renta vitalicia inmediata con retiro programado	13
		9 No sabe/No responde	23
		Blancos	216.267
		Total	216.439
y27a	y27a. Cuenta de ahorro o depósito a plazo	1 Si	28.460
		2 No	143.239
		9 No sabe/No responde	3.377
		Blancos	41.363
		Total	216.439
y27b	y27b. Cuenta corriente	1 Sí	21.763
		2 No	150.176
		9 No sabe/No responde	3.137
		Blancos	41.363
		Total	216.439
y27c	y27c. Cuenta de depósitos a la vista o "CuentaRut"	1 Sí	106.861
		2 No	64.942
		9 No sabe/No responde	3.273
		Blancos	41.363
		Total	216.439
y27d	y27d. Tarjeta de débito (de bancos	1 Sí	30.941
		2 No	140.928

Variable	Descripción de la Variable	Categoría observada	N
	y cooperativas ahorro y crédito)	9 No sabe/No responde	3.207
		Blancos	41.363
		Total	216.439
y27e	y27e. Tarjeta de crédito bancaria	1 Sí	21.284
		2 No	150.525
		9 No sabe/No responde	3.267
		Blancos	41.363
		Total	216.439
y27f	y27f. Tarjeta de crédito no bancaria	1 Sí	35.000
		2 No	136.762
		9 No sabe/No responde	3.314
		Blancos	41.363
		Total	216.439
y27g	y27g. Línea de crédito	1 Sí	17.196
		2 No	154.486
		9 No sabe/No responde	3.394
		Blancos	41.363
		Total	216.439
y0	y0. ¿Quién (o quiénes) responde(n) el Módulo Ingresos?	1 Contesta al menos una pregunta	90.011
		2 Presente, pero no contesta	13.639
		3 No esta presente	79.262
		9 No sabe/no responde	617
		Blancos	32.910
		Total	216.439

A continuación, se incorporan las variables de ingresos mensuales o mensualizadas, editadas y corregidas por no respuesta por CEPAL.

Variable	Descripción de la Variable	Categoría observada	N
y0101	Asalariados principal - Sueldos y salarios monetario	> 0	63.099
		Blancos	153.340
		Total	216.439
y0301	Asalariados principal - Horas extras	> 0	5.309
		Blancos	211.130
		Total	216.439
y0302	Asalariados principal - Comisiones	> 0	1.140
		Blancos	215.299
		Total	216.439
y0303	Asalariados principal - Propinas	> 0	773
		Blancos	215.666
		Total	216.439
y0304	Asalariados principal - Asignación por vivienda, transporte, educación	> 0	894
		Blancos	215.545
		Total	216.439
y0305	Asalariados principal - Viáticos no sujetos a rendición	> 0	981
		Blancos	215.458
		Total	216.439
y0306	Asalariados principal - Otros ingresos monetarios	> 0	331
		Blancos	216.108
		Total	216.439
y0401	Asalariados principal - Bonificaciones o aguinaldos	> 0	22.601
		Blancos	193.838
		Total	216.439
y0402	Asalariados principal - Gratificaciones	> 0	2.988
		Blancos	213.451
		Total	216.439
y0403	Asalariados principal - Décimo tercer mes o meses adicionales	> 0	467
		Blancos	215.972
		Total	216.439
y0404	Asalariados principal - Otros similares monetarios	> 0	327
		Blancos	216.112
		Total	216.439

Variable	Descripción de la Variable	Categoría observada	N
y0501	Asalariados principal - Alimentos y bebidas	> 0	3.478
		Blancos	212.961
		Total	216.439
y0502	Asalariados principal - Vales de alimentación	> 0	1.276
		Blancos	215.163
		Total	216.439
y0503	Asalariados principal - Vivienda o alojamiento	> 0	1.010
		Blancos	215.429
		Total	216.439
y0504	Asalariados principal - Vehículo para uso privado	> 0	208
		Blancos	216.231
		Total	216.439
y0505	Asalariados principal - Servicio de transporte	> 0	1.572
		Blancos	214.867
		Total	216.439
y0506	Asalariados principal - Estacionamiento gratuito	> 0	640
		Blancos	215.799
		Total	216.439
y0507	Asalariados principal - Teléfono	> 0	946
		Blancos	215.493
		Total	216.439
y0508	Asalariados principal - Vestimenta	> 0	1.310
		Blancos	215.129
		Total	216.439
y0509	Asalariados principal - Sevicios de guardería o sala cuna	> 0	183
		Blancos	216.256
		Total	216.439
y0510	Asalariados principal - Leña	> 0	301
		Blancos	216.138
		Total	216.439
y0511	Asalariados principal - Bienes o servicios del empleador	> 0	165
		Blancos	216.274
		Total	216.439
y0512	Asalariados principal - Otros similares en especies	> 0	148
		Blancos	216.291
		Total	216.439
yids	Indemnizaciones por despido	> 0	1.822
		Blancos	214.617

Variable	Descripción de la Variable	Categoría observada	N
		Total	216.439
yosa	Ingresos de la ocupación secundaria - Asalariados	> 0	900
		Blancos	215.539
		Total	216.439
yta1	Trabajos de antes - Asalariados	> 0	722
		Blancos	215.717
		Total	216.439
y0701	Independientes principal - Efectivo	> 0	20.764
		Blancos	195.675
		Total	216.439
y0801	Independientes principal - Especies	> 0	4.278
		Blancos	212.161
		Total	216.439
y0901	Independientes principal - Ventas anuales	> 0	1.996
		Blancos	214.443
		Total	216.439
yac2	Consumo de productos agrícolas	> 0	6.845
		Blancos	209.594
		Total	216.439
y1101	Ingresos del trabajo de Familiar No Remunerado (FNR, desocupados e inactivos)	> 0	2.512
		Blancos	213.927
		Total	216.439
yosi	Ingresos de la ocupación secundaria - Independientes	> 0	2.239
		Blancos	214.200
		Total	216.439
yta2	Trabajos de antes - No asalariados	> 0	991
		Blancos	215.448
		Total	216.439
yre1	Arriendos de propiedades urbanas	> 0	4.053
		Blancos	212.386
		Total	216.439
yama	Arriendo de maquinarias y animales	> 0	146
		Blancos	216.293
		Total	216.439
yah1	Intereses por depósitos	> 0	563
		Blancos	215.876
		Total	216.439
yah2		> 0	178

Variable	Descripción de la Variable	Categoría observada	N
	Dividendo por acciones o bonos financieros	Blancos	216.261
		Total	216.439
yru	Retiro de utilidades	> 0	183
		Blancos	216.256
		Total	216.439
yre2	Arriendos de propiedades agrícolas	> 0	214
		Blancos	216.225
		Total	216.439
yre3	Arriendos de propiedades por temporadas	> 0	214
		Blancos	216.225
		Total	216.439
y260201	Jubilacion o pension de vejez con APS	> 0	2.144
		Blancos	214.295
		Total	216.439
y260202	Aporte Previsional Solidario de Vejez	> 0	1.207
		Blancos	215.232
		Total	216.439
y2603	Jubilación o pensión de vejez	> 0	13.327
		Blancos	203.112
		Total	216.439
yinv01	Jubilación o pensión de invalidez	> 0	353
		Blancos	216.086
		Total	216.439
yinv02	Aporte Previsional Solidario de Invalidez	> 0	162
		Blancos	216.277
		Total	216.439
yinv03	Jubilación o pensión de invalidez	> 0	1.728
		Blancos	214.711
		Total	216.439
ymon	Montepío o pensión de viudez	> 0	4.727
		Blancos	211.712
		Total	216.439
yorf	Pensión de orfandad	> 0	386
		Blancos	216.053
		Total	216.439
yesp	Pensión por leyes especiales de reparación	> 0	789
		Blancos	215.650
		Total	216.439
yotp		> 0	502

Variable	Descripción de la Variable	Categoría observada	N
	Otro tipo de pensión	Blancos	215.937
		Total	216.439
y2601	Pensión básica solidaria de vejez	> 0	206.027
		Blancos	10.412
		Total	216.439
y2604	Pensión básica solidaria de invalidez	> 0	3.185
		Blancos	213.254
		Total	216.439
ymes	Pensión de alimentos	> 0	6.801
		Blancos	209.638
		Total	216.439
yfa1	Dinero de familiares ajenos al hogar - Del país	> 0	2.916
		Blancos	213.523
		Total	216.439
yfa2	Dinero de familiares ajenos al hogar - Del extranjero	> 0	612
		Blancos	215.827
		Total	216.439
ydes	Seguro de desempleo o cesantía	> 0	550
		Blancos	215.889
		Total	216.439
ydon	Donaciones	> 0	198
		Blancos	216.241
		Total	216.439
ydim	Devolución de impuestos	> 0	6.320
		Blancos	210.119
		Total	216.439
yotr	Otros ingresos	> 0	369
		Blancos	216.070
		Total	216.439
y2301	Bono base familiar	> 0	396
		Blancos	216.043
		Total	216.439
y24	y24. Mes pasado Subsidio de Agua Potable	= 0	60.283
		> 0	10.665
		Blancos	145.491
		Total	216.439
y2401	Subsidio Agua Potable	> 0	10.033
		Blancos	206.406
		Total	216.439

Variable	Descripción de la Variable	Categoría observada	N
y2501	Aporte familiar permanente (ex bono marzo)	> 0	18.171
		Blancos	198.268
		Total	216.439
y2502	Bono por logro escolar	> 0	977
		Blancos	215.462
		Total	216.439
y2503	Bono bodas de oro	> 0	949
		Blancos	215.490
		Total	216.439
y2504	Bono de invierno	> 0	9.969
		Blancos	206.470
		Total	216.439
y25e	y25e. Últimos 12 meses Subsidio Empleo Joven	= 0	215.563
		> 0	876
		Total	216.439
y2505	Subsidio Empleo Joven	> 0	670
		Blancos	215.769
		Total	216.439
y25f	y25f. Últimos 12 meses Bono al Trabajo de la Mujer	= 0	215.050
		> 0	1.389
		Total	216.439
y2506	Bono al trabajo de la mujer	> 0	1.139
		Blancos	215.300
		Total	216.439
y2507	Otro subsidio del Estado	> 0	1.275
		Blancos	215.164
		Total	216.439
y2302	Bono por control del niño sano	> 0	395
		Blancos	216.044
		Total	216.439
y2303	Bono por asistencia escolar	> 0	572
		Blancos	215.867
		Total	216.439
y2001	Subsidio familiar al menor o recién nacido	> 0	9.457
		Blancos	206.982
		Total	216.439
y2002	Subsidio de asistencia maternal	> 0	254
		Blancos	216.185
		Total	216.439

Variable	Descripción de la Variable	Categoría observada	N
y2003	Subsidio familiar a la madre	> 0	5.300
		Blancos	211.139
		Total	216.439
y2004	Subsidio familiar por invalidez	> 0	108
		Blancos	216.331
		Total	216.439
y2005	Subsidio a la discapacidad mental	> 0	577
		Blancos	215.862
		Total	216.439
y2201	Bono de Protección Familiar - Meses 1 a 6	> 0	737
		Blancos	215.702
		Total	216.439
y2202	Bono de Protección Familiar - Meses 7 a 12	> 0	608
		Blancos	215.831
		Total	216.439
y2203	Bono de Protección Familiar - Meses 13 a 18	> 0	667
		Blancos	215.772
		Total	216.439
y2204	Bono de Protección Familiar - Meses 19 a 24	> 0	650
		Blancos	215.789
		Total	216.439
y2205	Bono de Egreso - Meses 25 a 60	> 0	674
		Blancos	215.765
		Total	216.439
yfam	Asignación familiar	> 0	8.634
		Blancos	207.805
		Total	216.439
ytro	Remuneración por trabajos ocasionales	> 0	1.413
		Blancos	215.026
		Total	216.439
yaut	Ingreso autónomo	> 0	115.244
		Blancos	101.195
		Total	216.439
ysub	Subsidios monetarios	> 0	62.221
		Blancos	154.218
		Total	216.439
ytot	Ingreso total	> 0	144.706
		Blancos	71.733
		Total	216.439

Variable	Descripción de la Variable	Categoría observada	N
y0101h	Asalariados principal - Sueldos y salarios monetario	= 0	67.732
		> 0	148.707
		Total	216.439
y0301h	Asalariados principal - Horas extras	= 0	199.489
		> 0	16.950
		Total	216.439
y0302h	Asalariados principal - Comisiones	= 0	212.771
		> 0	3.668
		Total	216.439
y0303h	Asalariados principal - Propinas	= 0	213.958
		> 0	2.481
		Total	216.439
y0304h	Asalariados principal - Asignación por vivienda, transporte, educación	= 0	213.748
		> 0	2.691
		Total	216.439
y0305h	Asalariados principal - Viáticos no sujetos a rendición	= 0	213.333
		> 0	3.106
		Total	216.439
y0306h	Asalariados principal - Otros ingresos monetarios	= 0	215.433
		> 0	1.006
		Total	216.439
y0401h	Asalariados principal - Bonificaciones o aguinaldos	= 0	155.270
		> 0	61.169
		Total	216.439
y0402h	Asalariados principal - Gratificaciones	= 0	207.792
		> 0	8.647
		Total	216.439
y0403h	Asalariados principal - Décimo tercer mes o meses adicionales	= 0	215.041
		> 0	1.398
		Total	216.439
y0404h	Asalariados principal - Otros similares monetarios	= 0	215.426
		> 0	1.013
		Total	216.439
y0501h	Asalariados principal - Alimentos y bebidas	= 0	206.005
		> 0	10.434
		Total	216.439

Variable	Descripción de la Variable	Categoría observada	N
y0502h	Asalariados principal - Vales de alimentación	= 0	212.580
		> 0	3.859
		Total	216.439
y0503h	Asalariados principal - Vivienda o alojamiento	= 0	213.303
		> 0	3.136
		Total	216.439
y0504h	Asalariados principal - Vehículo para uso privado	= 0	215.754
		> 0	685
		Total	216.439
y0505h	Asalariados principal - Servicio de transporte	= 0	211.582
		> 0	4.857
		Total	216.439
y0506h	Asalariados principal - Estacionamiento gratuito	= 0	214.430
		> 0	2.009
		Total	216.439
y0507h	Asalariados principal - Teléfono	= 0	213.430
		> 0	3.009
		Total	216.439
y0508h	Asalariados principal - Vestimenta	= 0	212.457
		> 0	3.982
		Total	216.439
y0509h	Asalariados principal - Servicios de guardería o sala cuna	= 0	215.687
		> 0	752
		Total	216.439
y0510h	Asalariados principal - Leña	= 0	215.522
		> 0	917
		Total	216.439
y0511h	Asalariados principal - Bienes o servicios del empleador	= 0	215.906
		> 0	533
		Total	216.439
y0512h	Asalariados principal - Otros similares en especies	= 0	215.966
		> 0	473
		Total	216.439
yosah	Ingresos de la ocupación secundaria - Asalariados	= 0	213.786
		> 0	2.653
		Total	216.439
ytroh		= 0	212.311
		> 0	4.128

Variable	Descripción de la Variable	Categoría observada	N
	Remuneración por trabajos ocasionales	Total	216.439
yta1h	Trabajos de antes - Asalariados	= 0	214.495
		> 0	1.944
		Total	216.439
y0701h	Independientes principal - Efectivo	= 0	158.474
		> 0	57.965
		Total	216.439
y0801h	Independientes principal - Especies	= 0	203.590
		> 0	12.849
		Total	216.439
y0901h	Independientes principal - Ventas anuales	= 0	210.955
		> 0	5.484
		Total	216.439
yosih	Ingresos de la ocupación secundaria - Independientes	= 0	209.782
		> 0	6.657
		Total	216.439
yta2h	Trabajos de antes - No asalariados	= 0	213.463
		> 0	2.976
		Total	216.439
yruth	Retiro de utilidades	= 0	215.904
		> 0	535
		Total	216.439
yac2h	Consumo de productos agrícolas	= 0	199.484
		> 0	16.955
		Total	216.439
ydesch	Seguro de desempleo o cesantía	= 0	214.694
		> 0	1.745
		Total	216.439
yidsh	Indemnizaciones por despido	= 0	210.481
		> 0	5.958
		Total	216.439
yotrh	Otros ingresos	= 0	215.422
		> 0	1.017
		Total	216.439
y260201h	Jubilación o pensión de vejez con APS	= 0	211.358
		> 0	5.081
		Total	216.439

Variable	Descripción de la Variable	Categoría observada	N
y2603h	Jubilación o pensión de vejez	= 0	184.867
		> 0	31.572
		Total	216.439
yinv01h	Jubilación o pensión de invalidez	= 0	215.433
		> 0	1.006
		Total	216.439
yinv03h	Jubilación o pensión de invalidez	= 0	211.243
		> 0	5.196
		Total	216.439
ymonh	Montepío o pensión de viudez	= 0	203.731
		> 0	12.708
		Total	216.439
yorfh	Pensión de orfandad	= 0	215.389
		> 0	1.050
		Total	216.439
yotph	Otro tipo de pensión	= 0	215.033
		> 0	1.406
		Total	216.439
yre1h	Arriendos de propiedades urbanas	= 0	205.419
		> 0	11.020
		Total	216.439
yre2h	Arriendos de propiedades agrícolas	= 0	215.923
		> 0	516
		Total	216.439
yre3h	Arriendos de propiedades por temporadas	= 0	215.856
		> 0	583
		Total	216.439
yamah	Arriendo de maquinarias y animales	= 0	216.007
		> 0	432
		Total	216.439
yah1h	Intereses por depósitos	= 0	215.115
		> 0	1.324
		Total	216.439
yah2h	Dividendo por acciones o bonos financieros	= 0	215.973
		> 0	466
		Total	216.439
ydonh	Donaciones	= 0	215.920
		> 0	519
		Total	216.439

Variable	Descripción de la Variable	Categoría observada	N
ymesh	Pension de alimentos	= 0	192.699
		> 0	23.740
		Total	216.439
yfa1h	Dinero de familiares ajenos al hogar - Del país	= 0	209.845
		> 0	6.594
		Total	216.439
yfa2h	Dinero de familiares ajenos al hogar - Del extranjero	= 0	215.058
		> 0	1.381
		Total	216.439
y1101h	Ingresos del trabajo de Familiares No Remunerados (FNR), desocupados e inactivos	= 0	208.830
		> 0	7.609
		Total	216.439
ydimh	Devolución de impuestos	= 0	198.897
		> 0	17.542
		Total	216.439
yfamh	Asignación familiar	= 0	183.193
		> 0	33.246
		Total	216.439
y2001h	Subsidio familiar al menor o recién nacido	= 0	191.443
		> 0	24.996
		Total	216.439
y2002h	Subsidio de asistencia maternal	= 0	215.473
		> 0	966
		Total	216.439
y2003h	Subsidio familiar a la madre	= 0	194.979
		> 0	21.460
		Total	216.439
y2004h	Subsidio familiar por invalidez	= 0	215.992
		> 0	447
		Total	216.439
y2005h	Subsidio a la discapacidad mental	= 0	214.313
		> 0	2.126
		Total	216.439
y2201h	Bono de Protección Familiar - Meses 1 a 6	= 0	213.822
		> 0	2.617
		Total	216.439

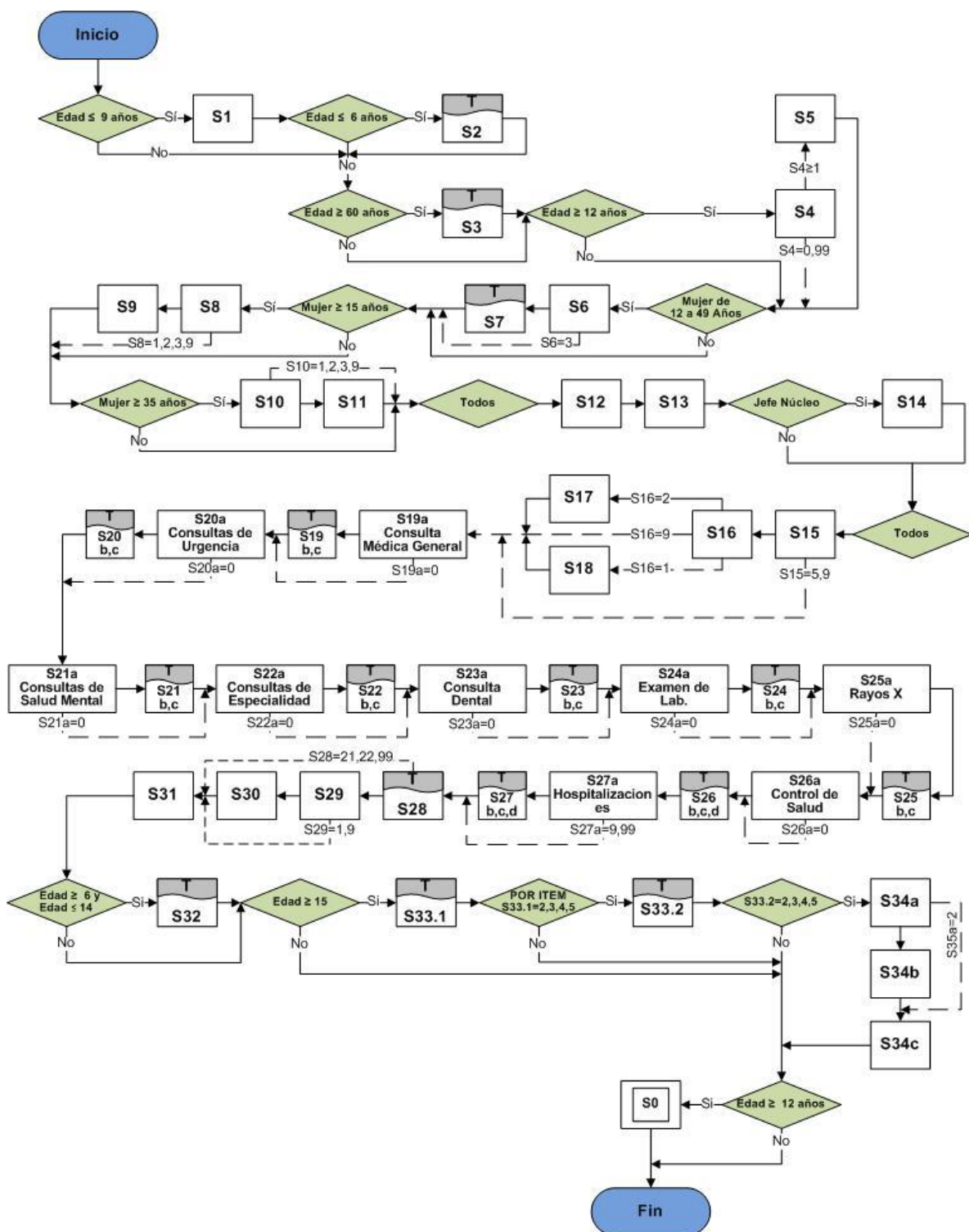
Variable	Descripción de la Variable	Categoría observada	N
y2202h	Bono de Protección Familiar - Meses 7 a 12	= 0	214.219
		> 0	2.220
		Total	216.439
y2203h	Bono de Protección Familiar - Meses 13 a 18	= 0	214.000
		> 0	2.439
		Total	216.439
y2204h	Bono de Protección Familiar - Meses 19 a 24	= 0	214.176
		> 0	2.263
		Total	216.439
y2205h	Bono de Egreso - Meses 25 a 60	= 0	213.999
		> 0	2.440
		Total	216.439
y2301h	Bono base familiar	= 0	214.812
		> 0	1.627
		Total	216.439
y2302h	Bono por control del niño sano	= 0	214.759
		> 0	1.680
		Total	216.439
y2303h	Bono por asistencia escolar	= 0	214.374
		> 0	2.065
		Total	216.439
y2401h	Subsidio Agua Potable	= 0	185.093
		> 0	31.346
		Total	216.439
y2501h	Aporte familiar permanente (ex bono marzo)	= 0	155.276
		> 0	61.163
		Total	216.439
y2502h	Bono por logro escolar	= 0	212.746
		> 0	3.693
		Total	216.439
y2503h	Bono bodas de oro	= 0	214.925
		> 0	1.514
		Total	216.439
y2504h	Bono de invierno	= 0	194.829
		> 0	21.610
		Total	216.439
y2505h	Subsidio Empleo Joven	= 0	213.971
		> 0	2.468
		Total	216.439

Variable	Descripción de la Variable	Categoría observada	N
y2506h	Bono al trabajo de la mujer	= 0	212.181
		> 0	4.258
		Total	216.439
y2507h	Otro subsidio del Estado	= 0	212.805
		> 0	3.634
		Total	216.439
y2601h	Pension básica solidaria de vejez	= 0	190.408
		> 0	26.031
		Total	216.439
y260202h	Aporte Previsional Solidario de Vejez	= 0	213.626
		> 0	2.813
		Total	216.439
yinv02h	Aporte Previsional Solidario de Invalidez	= 0	216.000
		> 0	439
		Total	216.439
y2604h	Pensión básica solidaria de invalidez	= 0	206.587
		> 0	9.852
		Total	216.439
yesph	Pensión por leyes especiales de reparación	= 0	214.246
		> 0	2.193
		Total	216.439
yauth	Ingreso autónomo del hogar	= 0	7.577
		> 0	208.862
		Total	216.439
ysubh	Subsidios monetarios del hogar	= 0	88.874
		> 0	127.565
		Total	216.439
ytoth	Ingreso total del hogar	= 0	577
		> 0	215.862
		Total	216.439
yaimh	Alquiler imputado	= 0	45.138
		> 0	171.301
		Total	216.439
ypch	Ingreso Total per cápita del hogar	= 0	577
		> 0	215.862
		Total	216.439
y0101c	Asalariados principal - Sueldos y salarios	> 0	67.409
		Blancos	149.030
		Total	216.439

Variable	Descripción de la Variable	Categoría observada	N
	monetario corregido		
y0701c	Independientes principal - Efectivo corregido	> 0	22.310
		Blancos	194.129
		Total	216.439
y260201c	Jubilación o pensión de vejez con APS corregido	> 0	2.205
		Blancos	214.234
		Total	216.439
y2603c	Jubilación o pensión de vejez corregido	> 0	13.969
		Blancos	202.470
		Total	216.439
yaimcorh	Alquiler imputado	= 0	42.912
		> 0	173.527
		Total	216.439
yautcor	Ingreso autónomo corregido	> 0	120.486
		Blancos	95.953
		Total	216.439
ytotcor	Ingreso total corregido	> 0	149.282
		Blancos	67.157
		Total	216.439
yautcorh	Ingreso autónomo del hogar corregido	= 0	4.378
		> 0	212.061
		Total	216.439
ypc	Ingreso Total per cápita del hogar corregido	= 0	174
		> 0	216.265
		Total	216.439

7. Módulo Salud

7.1 Diagrama de Flujo de Preguntas



7.2 Códigos de Variables

A continuación se presenta el listado de variables que componen el Módulo de Salud.

Variable	Descripción de la Variable	Categoría observada	N
s1	s1. ¿Cuál es el estado nutricional de niño(a)?	1 Desnutrido o en Riesgo de desnutrición	855
		2 Normal	21.009
		3 Sobrepeso	3.806
		4 Obeso	579
		9 No sabe	931
		Blancos	189.259
		Total	216.439
s1c	s1c. ¿Cuál es el estado nutricional de niño(a)?	1 Respuesta dada a partir de Carnet de Control	1.740
		Blancos	214.699
		Total	216.439
s2a1	s2a1. 3 meses, ¿Recibió, gratuitamente, alimentos del consultorio u hospital?(1)	1 Sí, Leche Purita Fortificada	3.626
		2 Sí, Leche Purita Cereal	6.801
		3 Sí, Mi Sopita	39
		4 Sí, Fórmula de Inicio para Prematuros	59
		5 Sí, Fórmula de Continuación para Prematuros	35
		6 Sí, Sustituto lácteo del Programa Errores Metabólicos	10
		7 No retiró alimento	7.200
		9 No sabe/No recuerda	869
		Blancos	197.800
		Total	216.439
s2a2	s2a2. 3 meses, ¿Recibió, gratuitamente, alimentos del consultorio u hospital?(2)	1 Sí, Leche Purita Fortificada	60
		2 Sí, Leche Purita Cereal	118
		3 Sí, Mi Sopita	82
		4 Sí, Fórmula de Inicio para Prematuros	3
		5 Sí, Fórmula de Continuación para Prematuros	4
		Blancos	216.172
		Total	216.439
s3	s3. 3 meses ¿Recibió o retiró, gratuitamente, alimentos del	1 Sí, Bebida Láctea (Leche) y Crema Años Dorados	11.328
		2 No retiró alimento	29.490

Variable	Descripción de la Variable	Categoría observada	N
	consultorio u hospital?	9 No sabe/No recuerda	3.199
		Blancos	172.422
		Total	216.439
s4	s4. ¿Cuántos hijos nacidos vivos ha tenido en su vida?	0 No ha tenido hijos	61.832
		>0	119.372
		99 No sabe	2.325
		Blancos	32.910
		Total	216.439
s5	s5. ¿Qué edad tenía cuando nació su primer hijo?	Válidos	116.169
		99 No sabe/No recuerda	3.203
		Blancos	97.067
		Total	216.439
s6	s6. ¿Se encuentra en este momento embarazada o amamantando?	1 Sí, embarazada	1.166
		2 Sí, amamantando	2.151
		3 No	53.353
		Blancos	159.769
		Total	216.439
s7	s7. ¿Recibió o retiró, gratuitamente, alimentos del consultorio u hospital?	1 Sí, Leche Purita Fortificada	335
		2 Sí, Leche Purita Mamá	1.061
		3 No retiró alimento	1.345
		9 No sabe/No recuerda	576
		Blancos	213.122
		Total	216.439
s8	s8. En los últimos tres años, ¿Se ha hecho el Papanicolau?	1 Sí, durante el último año	32.118
		2 Sí, hace más de un año y hasta 2 años	13.897
		3 Sí, hace más de 2 años y hasta 3 años	7.285
		4 No	33.379
		9 No sabe/No recuerda	6.261
		Blancos	123.499
		Total	216.439
s9	s9. ¿Por qué no se lo ha hecho?	1 No sabe dónde hacérselo	217
		2 Le da miedo o le disgusta	2.480
		3 Se le olvida hacérselo	3.241
		4 No cree que lo necesite	8.079
		5 No conoce ese examen	312
		6 No sabía que tenía que hacerse ese examen	857

Variable	Descripción de la Variable	Categoría observada	N
		7 El horario del consultorio no le sirve	205
		8 No tiene tiempo	2.662
		9 No ha podido conseguir hora	815
		10 No tiene dinero	360
		11 No le corresponde	9.390
		12 Otra razón	3.248
		99 No sabe	1.513
		Blancos	183.060
		Total	216.439
s10	s10. En los últimos tres años, ¿Se ha hecho una mamografía?	1 Sí, durante el último año	20.924
		2 Sí, hace más de un año y hasta 2 años	8.577
		3 Sí, hace más de 2 años y hasta 3 años	5.162
		4 No	23.475
		9 No sabe/No recuerda	3.442
		Blancos	154.859
		Total	216.439
s11	s11. ¿Por qué no se la ha hecho?	1 No sabe donde hacérsela	182
		2 Le da miedo o le disgusta	1.982
		3 Se le olvida hacérsela	2.521
		4 No cree que la necesite	5.226
		5 No conoce ese examen	135
		6 No sabía que tenía que hacerse ese examen	801
		7 El horario del consultorio no le sirve	169
		8 No tiene tiempo	2.263
		9 No ha podido conseguir hora	1.191
		10 No tiene dinero	494
		11 No le corresponde	4.740
		12 Otra razón	2.604
		99 No sabe	1.167
		Blancos	192.964
		Total	216.439
s12	s12. ¿A qué sistema previsional de salud pertenece usted?	1 Sistema Público FONASA Grupo A	52.588
		2 Sistema Público FONASA Grupo B	63.616
		3 Sistema Público FONASA Grupo C	24.494

Variable	Descripción de la Variable	Categoría observada	N
		4 Sistema Público FONASA Grupo D	21.461
		5 Sistema Público FONASA No sabe grupo	10.983
		6 FF.AA. y de Orden	4.902
		7 ISAPRE	25.670
		8 Ninguno (Particular)	5.887
		9 Otro sistema	1.641
		99 No sabe	5.197
		Total	216.439
s13	s13. En una escala de 1 a 7, ¿Qué nota le pondría a su estado de salud actual?	1 1. Muy mal	2.204
		2 2	3.431
		3 3	6.866
		4 4	18.081
		5 5	45.578
		6 6	64.439
		7 7. Muy Bien	73.066
		9 No sabe	2.774
		Total	216.439
s13p	s13p. En una escala de 1 a 7, ¿Qué nota le pondría a su estado de salud actual?	1 Respuesta dada directamente por la persona	84.358
		Blancos	132.081
		Total	216.439
s14	s14. ¿Algún miembro de su núcleo se encuentra cubierto por un Seguro de Salud...?	1 Sí	11.012
		2 No	69.046
		9 No sabe/No recuerda	3.174
		Blancos	133.207
		Total	216.439
s15	s15. Últimos 3 meses ¿Tuvo algún problema de salud, enfermedad o accidente?	1 Sí, enfermedad provocada por el trabajo	2.913
		2 Sí, enfermedad no provocada por el trabajo	31.939
		3 Sí, accidente laboral o escolar	909
		4 Sí, accidente no laboral ni escolar	2.618
		5 No tuvo ninguna enfermedad o accidente	175.668
		9 No sabe/No recuerda	2.392
		Total	216.439
s16	s16. ¿Tuvo alguna consulta o atención	1 Sí	35.300
		2 No	2.492

Variable	Descripción de la Variable	Categoría observada	N
	médica por esa enfermedad o accidente?	9 No sabe/No recuerda	587
		Blancos	178.060
		Total	216.439
s17	s17. ¿Por qué no tuvo consulta ni atención?	1 No lo consideró necesario, así que no hizo nada	994
		2 No lo consideró necesario y tomó remedios caseros	517
		3 Decidió tomar sus medicamentos habituales	268
		4 Prefirió consultar en una farmacia por medicamentos para su problema de salud	77
		5 Prefirió consultar a un especialista en medicina alternativa (medicina vibracional, biomagnetismo, reiki, iriología, f	12
		6 Prefirió buscar atención de medicina indígena fuera del consultorio o posta	6
		7 Prefirió acudir a la medicina natural u homeopática	28
		8 Pensó en consultar pero no tuvo tiempo	84
		9 Pensó en consultar pero no tuvo dinero	72
		10 Pensó en consultar pero le cuesta mucho llegar al lugar de atención	46
		11 Pidió hora pero no la obtuvo	82
		12 Consiguió hora pero todavía no le toca	39
		13 Consiguió hora pero no la utilizó	8
		99 No sabe	259
		Blancos	213.947
		Total	216.439
s18a	s18a. ¿Se le presentó problemas para: Problemas para llegar a la consulta?	1 Sí	2.815
		2 No	31.841
		9 No sabe/no responde	644
		Blancos	181.139
		Total	216.439
s18b	s18b. ¿Se le presentó problemas para: Problemas para	1 Sí	4.933
		2 No	29.684
		9 No sabe/no responde	683

Variable	Descripción de la Variable	Categoría observada	N
	conseguir una cita/atención?	Blancos	181.139
		Total	216.439
s18c	s18c. ¿Se le presentó problemas para: Ser atendido en el establecimiento?	1 Sí	5.823
		2 No	28.797
		9 No sabe/no responde	680
		Blancos	181.139
		Total	216.439
s18d	s18d. ¿Se le presentó problemas para: Pagar por la atención debido al costo?	1 Sí	1.994
		2 No	32.623
		9 No sabe/no responde	683
		Blancos	181.139
		Total	216.439
s18e	s18e. ¿Se le presentó problemas para: Problemas para la entregas de medicamentos?	1 Sí	2.620
		2 No	31.979
		9 No sabe/no responde	701
		Blancos	181.139
		Total	216.439
s19a	s19a. ¿Cuántas Consultas de Medicina General recibió?	0 No tuvo atención	183.848
		> 0	31.781
		99 No sabe/No recuerda	810
		Total	216.439
s19b	s19b. ¿En qué establecimiento recibió Medicina General?	1 Consultorio general (Municipal o SNSS)	14.650
		2 Posta rural (Municipal o SNSS)	1.136
		3 CRS o CDT (Consultorio de especialidades del SNSS)	194
		4 COSAM (Consultorio de salud mental comunitaria)	210
		5 SAPU (Servicio de Atención Primaria de Urgencia)	244
		6 Posta (Servicio de urgencia de hospital público)	144
		7 Hospital público o del SNSS	4.401
		8 Consulta o centro médico privado	5.790
		9 Clínica u hospital privado	3.521
		10 Centro de salud mental privado	95
		11 Establecimiento de las FF.AA. o del Orden	634
		12 Servicio de urgencia de clínica u hospital privado	26

Variable	Descripción de la Variable	Categoría observada	N
		13 Mutual de Seguridad	157
		14 Servicio médico de alumnos del lugar en que estudia	37
		15 Otro	167
		99 No sabe/No recuerda	1.185
		Blancos	183.848
		Total	216.439
s19c	s19c. ¿Tuvo que hacer algún pago por Medicina General?	1 Sí, total	1.675
		2 Sí, parcial con copago FONASA grupos C y D (Modalidad Institucional)	1.693
		3 Sí, parcial con bonos de FONASA (Modalidad Libre Elección)	3.315
		4 Sí, parcial con bonos, reembolso o pago de deducible de ISAPRE	2.929
		5 Sí, parcial por cobertura de seguro escolar	17
		7 Sí, parcial. Otra forma de pago	759
		8 No, gratuito por pertenencia a FONASA grupos A o B o por ser beneficiario PRAIS o por ser funcionario público del sector	15.456
		9 No, gratuito en consultorio estatal de nivel primario (sólo FONASA grupos C y D)	2.470
		10 No, gratuito por cobertura AUG-GESES según condiciones	510
		11 No, gratuito por beneficio para el adulto mayor (sólo FONASA grupos C y D Modalidad Institucional)	398
		12 No, gratuito por Ley de accidentes del trabajo y enfermedades profesionales (Mutual /ISL)	164
		13 No, gratuito por cobertura total de seguro escolar	51
		14 No, gratuito por cobertura 100% ISAPRE	298
		15 No, gratuito por Programa de Salud Escolar de JUNAEB	24
		16 No, gratuito por servicio entregado por un familiar o conocido	48

Variable	Descripción de la Variable	Categoría observada	N
		17 No, gratuito. Otra forma de gratuito	1.191
		99 No sabe/No recuerda	1.593
		Blancos	183.848
		Total	216.439
s20a	s20a. ¿Cuántas Consultas de Urgencia recibió?	0 No tuvo atención	194.997
		> 0	21.124
		99 No sabe/No recuerda	318
		Total	216.439
s20b	s20b. ¿En qué establecimiento recibió la Consultas de Urgencia?	1 Consultorio general (Municipal o SNSS)	5.651
		2 Posta rural (Municipal o SNSS)	656
		3 CRS o CDT (Consultorio de especialidades del SNSS)	124
		4 COSAM (Consultorio de salud mental comunitaria)	122
		5 SAPU (Servicio de Atención Primaria de Urgencia)	3.992
		6 Posta (Servicio de urgencia de hospital público)	981
		7 Hospital público o del SNSS	6.460
		8 Consulta o centro médico privado	472
		9 Clínica u hospital privado	1.827
		10 Centro de salud mental privado	15
		11 Establecimiento de las FF.AA. o del Orden	345
		12 Servicio de urgencia de clínica u hospital privado	57
		13 Mutual de Seguridad	228
		14 Servicio médico de alumnos del lugar en que estudia	10
		15 Otro	56
		99 No sabe/No recuerda	446
		Blancos	194.997
		Total	216.439
s20c	s20c. ¿Tuvo que hacer algún pago por la Consultas de Urgencia?	1 Sí, total	680
		2 Sí, parcial con copago FONASA grupos C y D (Modalidad Institucional)	1.084
		3 Sí, parcial con bonos de FONASA (Modalidad Libre Elección)	657

Variable	Descripción de la Variable	Categoría observada	N
		4 Sí, parcial con bonos, reembolso o pago de deducible de ISAPRE	1.119
		5 Sí, parcial por cobertura de seguro escolar	33
		6 Sí, parcial por tratamiento dental en nivel secundario o terciario (sólo FONASA grupos B, C o D en Modalidad Instituci	124
		7 Sí, parcial. Otra forma de pago	424
		8 No, gratuito por pertenencia a FONASA grupos A o B o por ser beneficiario PRAIS o por ser funcionario público del secto	12.745
		9 No, gratuito en consultorio estatal de nivel primario (sólo FONASA grupos C y D)	2.050
		10 No, gratuito por cobertura AUGE-GES según condiciones	259
		11 No, gratuito por beneficio para el adulto mayor (sólo FONASA grupos C y D Modalidad Institucional)	204
		12 No, gratuito por Ley de accidentes del trabajo y enfermedades profesionales (Mutual /ISL)	229
		13 No, gratuito por cobertura total de seguro escolar	129
		14 No, gratuito por cobertura 100% ISAPRE	127
		15 No, gratuito por Programa de Salud Escolar de JUNAEB	29
		16 No, gratuito por servicio entregado por un familiar o conocido	17
		17 No, gratuito. Otra forma de gratuito	835
		99 No sabe/No recuerda	697
		Blancos	194.997
		Total	216.439
s21a	s21a. ¿Cuántas Consultas de Salud Mental recibió?	0 No tuvo atención	211.697
		> 0	4.508
		99 No sabe/No recuerda	234
		Total	216.439

Variable	Descripción de la Variable	Categoría observada	N
s21b	s21b. ¿En qué establecimiento recibió la Consultas de Salud Mental?	1 Consultorio general (Municipal o SNSS)	1.728
		2 Posta rural (Municipal o SNSS)	79
		3 CRS o CDT (Consultorio de especialidades del SNSS)	73
		4 COSAM (Consultorio de salud mental comunitaria)	307
		5 SAPU (Servicio de Atención Primaria de Urgencia)	6
		6 Posta (Servicio de urgencia de hospital público)	12
		7 Hospital público o del SNSS	657
		8 Consulta o centro médico privado	925
		9 Clínica u hospital privado	347
		10 Centro de salud mental privado	98
		11 Establecimiento de las FF.AA. o del Orden	65
		12 Servicio de urgencia de clínica u hospital privado	4
		13 Mutual de Seguridad	32
		14 Servicio médico de alumnos del lugar en que estudia	43
		15 Otro	95
		99 No sabe/No recuerda	271
		Blancos	211.697
		Total	216.439
s21c	s21c. ¿Tuvo que hacer algún pago por la Consultas de Salud Mental?	1 Sí, total	493
		2 Sí, parcial con copago FONASA grupos C y D (Modalidad Institucional)	153
		3 Sí, parcial con bonos de FONASA (Modalidad Libre Elección)	251
		4 Sí, parcial con bonos, reembolso o pago de deducible de ISAPRE	442
		5 Sí, parcial por cobertura de seguro escolar	3
		7 Sí, parcial. Otra forma de pago	105
		8 No, gratuito por pertenencia a FONASA grupos A o B o por ser beneficiario PRAIS o por ser funcionario público del sector	2.164

Variable	Descripción de la Variable	Categoría observada	N
		9 No, gratuito en consultorio estatal de nivel primario (sólo FONASA grupos C y D)	323
		10 No, gratuito por cobertura AUGE-GES según condiciones	133
		11 No, gratuito por beneficio para el adulto mayor (sólo FONASA grupos C y D Modalidad Institucional)	43
		12 No, gratuito por Ley de accidentes del trabajo y enfermedades profesionales (Mutual /ISL)	33
		13 No, gratuito por cobertura total de seguro escolar	15
		14 No, gratuito por cobertura 100% ISAPRE	18
		15 No, gratuito por Programa de Salud Escolar de JUNAEB	16
		16 No, gratuito por servicio entregado por un familiar o conocido	12
		17 No, gratuito. Otra forma de gratuito	211
		99 No sabe/No recuerda	327
		Blancos	211.697
		Total	216.439
s22a	s22a. ¿Cuántas Consultas de Especialidad recibió?	0 No tuvo atención	195.428
		> 0	20.760
		99 No sabe/No recuerda	251
		Total	216.439
s22b	s22b. ¿En qué establecimiento recibió la Consultas de Especialidad?	1 Consultorio general (Municipal o SNSS)	3.147
		2 Posta rural (Municipal o SNSS)	203
		3 CRS o CDT (Consultorio de especialidades del SNSS)	514
		4 COSAM (Consultorio de salud mental comunitaria)	138
		5 SAPU (Servicio de Atención Primaria de Urgencia)	52
		6 Posta (Servicio de urgencia de hospital público)	45
		7 Hospital público o del SNSS	4.691
		8 Consulta o centro médico privado	6.519
		9 Clínica u hospital privado	4.444

Variable	Descripción de la Variable	Categoría observada	N
		10 Centro de salud mental privado	70
		11 Establecimiento de las FF.AA. o del Orden	506
		12 Servicio de urgencia de clínica u hospital privado	20
		13 Mutual de Seguridad	116
		14 Servicio médico de alumnos del lugar en que estudia	30
		15 Otro	167
		99 No sabe/No recuerda	349
		Blancos	195.428
		Total	216.439
s22c	s22c. ¿Tuvo que hacer algún pago por la Consultas de Especialidad?	1 Sí, total	2.086
		2 Sí, parcial con copago FONASA grupos C y D (Modalidad Institucional)	1.482
		3 Sí, parcial con bonos de FONASA (Modalidad Libre Elección)	3.710
		4 Sí, parcial con bonos, reembolso o pago de deducible de ISAPRE	3.656
		5 Sí, parcial por cobertura de seguro escolar	12
		7 Sí, parcial. Otra forma de pago	638
		8 No, gratuito por pertenencia a FONASA grupos A o B o por ser beneficiario PRAIS o por ser funcionario público del sector	6.397
		9 No, gratuito en consultorio estatal de nivel primario (sólo FONASA grupos C y D)	769
		10 No, gratuito por cobertura AUGE-GES según condiciones	484
		11 No, gratuito por beneficio para el adulto mayor (sólo FONASA grupos C y D Modalidad Institucional)	191
		12 No, gratuito por Ley de accidentes del trabajo y enfermedades profesionales (Mutual /ISL)	113
		13 No, gratuito por cobertura total de seguro escolar	43

Variable	Descripción de la Variable	Categoría observada	N
		14 No, gratuito por cobertura 100% ISAPRE	211
		15 No, gratuito por Programa de Salud Escolar de JUNAEB	32
		16 No, gratuito por servicio entregado por un familiar o conocido	49
		17 No, gratuito. Otra forma de gratuito	541
		99 No sabe/No recuerda	597
		Blancos	195.428
		Total	216.439
s23a	s23a. ¿Cuántas Consultas Dentales recibió?	0 No tuvo atención	202.093
		> 0	14.092
		99 No sabe/No recuerda	254
		Total	216.439
s23b	s23b. ¿En qué establecimiento recibió la Consultas Dentales?	1 Consultorio general (Municipal o SNSS)	5.114
		2 Posta rural (Municipal o SNSS)	331
		3 CRS o CDT (Consultorio de especialidades del SNSS)	119
		4 COSAM (Consultorio de salud mental comunitaria)	85
		5 SAPU (Servicio de Atención Primaria de Urgencia)	30
		6 Posta (Servicio de urgencia de hospital público)	53
		7 Hospital público o del SNSS	1.375
		8 Consulta o centro médico privado	4.190
		9 Clínica u hospital privado	1.746
		10 Centro de salud mental privado	42
		11 Establecimiento de las FF.AA. o del Orden	465
		12 Servicio de urgencia de clínica u hospital privado	13
		13 Mutual de Seguridad	19
		14 Servicio médico de alumnos del lugar en que estudia	168
		15 Otro	278
		99 No sabe/No recuerda	318
		Blancos	202.093
		Total	216.439

Variable	Descripción de la Variable	Categoría observada	N
s23c	s23c. ¿Tuvo que hacer algún pago por la Consultas Dentales?	1 Sí, total	3.769
		2 Sí, parcial con copago FONASA grupos C y D (Modalidad Institucional)	380
		3 Sí, parcial con bonos de FONASA (Modalidad Libre Elección)	525
		4 Sí, parcial con bonos, reembolso o pago de deducible de ISAPRE	1.133
		5 Sí, parcial por cobertura de seguro escolar	17
		6 Sí, parcial por tratamiento dental en nivel secundario o terciario (sólo FONASA grupos B, C o D en Modalidad Instituci	265
		7 Sí, parcial. Otra forma de pago	578
		8 No, gratuito por pertenencia a FONASA grupos A o B o por ser beneficiario PRAIS o por ser funcionario público del secto	5.008
		9 No, gratuito en consultorio estatal de nivel primario (sólo FONASA grupos C y D)	902
		10 No, gratuito por cobertura AUGE-GES según condiciones	124
		11 No, gratuito por beneficio para el adulto mayor (sólo FONASA grupos C y D Modalidad Institucional)	95
		12 No, gratuito por Ley de accidentes del trabajo y enfermedades profesionales (Mutual /ISL)	21
		13 No, gratuito por cobertura total de seguro escolar	104
		14 No, gratuito por cobertura 100% ISAPRE	98
		15 No, gratuito por Programa de Salud Escolar de JUNAEB	164
		16 No, gratuito por servicio entregado por un familiar o conocido	52
		17 No, gratuito. Otra forma de gratuito	683
		99 No sabe/No recuerda	428
		Blancos	202.093

Variable	Descripción de la Variable	Categoría observada	N
		Total	216.439
s24a	s24a ¿Cuántos Exámenes de Laboratorio se realizó?	0 No tuvo atención	181.604
		> 0	34.682
		99 No sabe/No recuerda	153
		Total	216.439
s24b	s24b ¿En qué establecimiento se realizó su Exámenes de Laboratorio?	1 Consultorio general (Municipal o SNSS)	13.548
		2 Posta rural (Municipal o SNSS)	1.087
		3 CRS o CDT (Consultorio de especialidades del SNSS)	341
		4 COSAM (Consultorio de salud mental comunitaria)	226
		5 SAPU (Servicio de Atención Primaria de Urgencia)	91
		6 Posta (Servicio de urgencia de hospital público)	189
		7 Hospital público o del SNSS	7.185
		8 Consulta o centro médico privado	5.713
		9 Clínica u hospital privado	4.495
		10 Centro de salud mental privado	104
		11 Establecimiento de las FF.AA. o del Orden	727
		12 Servicio de urgencia de clínica u hospital privado	37
		13 Mutual de Seguridad	432
		14 Servicio médico de alumnos del lugar en que estudia	24
		15 Otro	290
		99 No sabe/No recuerda	346
		Blancos	181.604
		Total	216.439
s24c	s24c. ¿Tuvo que hacer algún pago por la Exámenes de Laboratorio?	1 Sí, total	1.978
		2 Sí, parcial con copago FONASA grupos C y D (Modalidad Institucional)	1.742
		3 Sí, parcial con bonos de FONASA (Modalidad Libre Elección)	3.241
		4 Sí, parcial con bonos, reembolso o pago de deducible de ISAPRE	3.651
		5 Sí, parcial por cobertura de seguro escolar	15

Variable	Descripción de la Variable	Categoría observada	N
		7 Sí, parcial. Otra forma de pago	839
		8 No, gratuito por pertenencia a FONASA grupos A o B o por ser beneficiario PRAIS o por ser funcionario público del sector	16.615
		9 No, gratuito en consultorio estatal de nivel primario (sólo FONASA grupos C y D)	2.251
		10 No, gratuito por cobertura AUGE-GES según condiciones	964
		11 No, gratuito por beneficio para el adulto mayor (sólo FONASA grupos C y D Modalidad Institucional)	454
		12 No, gratuito por Ley de accidentes del trabajo y enfermedades profesionales (Mutual /ISL)	366
		13 No, gratuito por cobertura total de seguro escolar	56
		14 No, gratuito por cobertura 100% ISAPRE	343
		15 No, gratuito por Programa de Salud Escolar de JUNAEB	20
		16 No, gratuito por servicio entregado por un familiar o conocido	49
		17 No, gratuito. Otra forma de gratuito	1.428
		99 No sabe/No recuerda	823
		Blancos	181.604
		Total	216.439
s25a	s25a ¿Cuántos Exámenes de Rayos X o Ecografías se realizó?	0 No tuvo atención	198.941
		> 0	16.960
		99 No sabe/No recuerda	538
		Total	216.439
s25b	s25b ¿En qué establecimiento se realizó su Rayos X o Ecografías ?	1 Consultorio general (Municipal o SNSS)	2.202
		2 Posta rural (Municipal o SNSS)	165
		3 CRS o CDT (Consultorio de especialidades del SNSS)	268
		4 COSAM (Consultorio de salud mental comunitaria)	102
		5 SAPU (Servicio de Atención Primaria de Urgencia)	61

Variable	Descripción de la Variable	Categoría observada	N
		6 Posta (Servicio de urgencia de hospital público)	137
		7 Hospital público o del SNSS	5.178
		8 Consulta o centro médico privado	4.278
		9 Clínica u hospital privado	3.539
		10 Centro de salud mental privado	55
		11 Establecimiento de las FF.AA. o del Orden	446
		12 Servicio de urgencia de clínica u hospital privado	11
		13 Mutual de Seguridad	308
		14 Servicio médico de alumnos del lugar en que estudia	16
		15 Otro	68
		99 No sabe/No recuerda	664
		Blancos	198.941
		Total	216.439
s25c	s25c ¿Tuvo que hacer algún pago por el Rayos X o Ecografías?	1 Sí, total	1.961
		2 Sí, parcial con copago FONASA grupos C y D (Modalidad Institucional)	1.192
		3 Sí, parcial con bonos de FONASA (Modalidad Libre Eleccion)	2.586
		4 Sí, parcial con bonos, reembolso o pago de deducible de ISAPRE	2.159
		5 Sí, parcial por cobertura de seguro escolar	22
		7 Sí, parcial. Otra forma de pago	522
		8 No, gratuito por pertenencia a FONASA grupos A o B o por ser beneficiario PRAIS o por ser funcionario publico del sector	5.865
		9 No, gratuito en consultorio estatal de nivel primario (solo FONASA grupos C y D)	624
		10 No, gratuito por cobertura AUGE-GES segun condiciones	392
		11 No, gratuito por beneficio para el adulto mayor (solo FONASA grupos C y D Modalidad Institucional)	168

Variable	Descripción de la Variable	Categoría observada	N
		12 No, gratuito por Ley de accidentes del trabajo y enfermedades profesionales (Mutual /ISL)	271
		13 No, gratuito por cobertura total de seguro escolar	119
		14 No, gratuito por cobertura 100% ISAPRE	149
		15 No, gratuito por Programa de Salud Escolar de JUNAEB	27
		16 No, gratuito por servicio entregado por un familiar o conocido	23
		17 No, gratuito. Otra forma de gratuito	576
		99 No sabe/No recuerda	842
		Blancos	198.941
		Total	216.439
s26a	s26a. ¿Cuántos Controles de Salud se realizó en los últimos 3 meses?	0 No tuvo atención	166.174
		> 0	49.989
		99 No sabe/No recuerda	276
		Total	216.439
s26b_c1	s26b_c1. ¿Qué tipo de control se realizó durante los últimos 3 meses? (Control 1)	1 Control del niño sano (0 a 9 años)	8.719
		2 Control de embarazo	938
		3 Control de enfermedades crónicas	18.612
		4 Control ginecológico	2.925
		5 Control preventivo del adulto (15 a 64 años)	3.263
		6 Control preventivo del adulto mayor (65 años o más)	6.101
		7 Control del adolescente (10 a 19 años)	476
		8 Control dental	2.184
		9 Otro control	5.561
		99 No sabe/No recuerda	1.210
		Blancos	166.450
		Total	216.439
s26b_c2	s26b_c2. ¿Qué tipo de control se realizó durante los últimos 3 meses? (Control 2)	1 Control del niño sano (0 a 9 años)	59
		2 Control de embarazo	27
		3 Control de enfermedades crónicas	686

Variable	Descripción de la Variable	Categoría observada	N
		4 Control ginecológico	324
		5 Control preventivo del adulto (15 a 64 años)	362
		6 Control preventivo del adulto mayor (65 años o más)	841
		7 Control del adolescente (10 a 19 años)	26
		8 Control dental	567
		9 Otro control	965
		99 No sabe/No recuerda	47
		Blancos	212.535
		Total	216.439
s26b_c3	s26b_c3. ¿Qué tipo de control se realizó durante los últimos 3 meses? (Control 3)	1 Control del niño sano (0 a 9 años)	3
		2 Control de embarazo	3
		3 Control de enfermedades crónicas	28
		4 Control ginecológico	17
		5 Control preventivo del adulto (15 a 64 años)	26
		6 Control preventivo del adulto mayor (65 años o más)	22
		7 Control del adolescente (10 a 19 años)	6
		8 Control dental	92
		9 Otro control	235
		99 No sabe/No recuerda	22
		Blancos	215.985
		Total	216.439
s26c	s26c. ¿En que establecimiento se realizó el último control?	1 Consultorio general (Municipal o SNSS)	27.779
		2 Posta rural (Municipal o SNSS)	2.774
		3 CRS o CDT (Consultorio de especialidades del SNSS)	573
		4 COSAM (Consultorio de salud mental comunitaria)	425
		5 SAPU (Servicio de Atención Primaria de Urgencia)	112
		7 Hospital público o del SNSS	7.492
		8 Consulta o centro médico privado	5.284
		9 Clínica u hospital privado	3.657
		10 Centro de salud mental privado	100

Variable	Descripción de la Variable	Categoría observada	N
		11 Establecimiento de las FF.AA. o de Orden	912
		13 Mutual de Seguridad	165
		15 Otro	373
		99 No sabe/No recuerda	619
		Blancos	166.174
		Total	216.439
s26d	s26d. ¿Tuvo que hacer algún pago por el último control?	1 Sí, total	1.790
		2 Sí, parcial con copago FONASA grupos C y D (Modalidad Institucional)	1.504
		3 Sí, parcial con bonos de FONASA (Modalidad Libre Elección)	2.566
		4 Sí, parcial con bonos, reembolso o pago de deducible de ISAPRE	3.530
		5 Sí, parcial por cobertura de seguro escolar	19
		6 Sí, parcial por tratamiento dental en nivel secundario o terciario (sólo FONASA grupos B, C o D en Modalidad Instituci	392
		7 Sí, parcial. Otra forma de pago	816
		8 No, gratuito por pertenencia a FONASA grupos A o B o por ser beneficiario PRAIS o por ser funcionario público del secto	28.871
		9 No, gratuito en consultorio estatal de nivel primario (sólo FONASA grupos C y D)	4.429
		10 No, gratuito por cobertura AUGE-GES según condiciones	1.967
		11 No, gratuito por beneficio para el adulto mayor (sólo FONASA grupos C y D Modalidad Institucional)	633
		12 No, gratuito por Ley de accidentes del trabajo y enfermedades profesionales (Mutual /ISL)	176
		13 No, gratuito por cobertura total de seguro escolar	99
		14 No, gratuito por cobertura 100% ISAPRE	325

Variable	Descripción de la Variable	Categoría observada	N
		15 No, gratuito por Programa de Salud Escolar de JUNAEB	72
		16 No, gratuito por servicio entregado por un familiar o conocido	72
		17 No, gratuito. Otra forma de gratuito	1.907
		99 No sabe/No recuerda	1.097
		Blancos	166.174
		Total	216.439
s27a	s27a. ¿Ha estado hospitalizado o se ha realizado alguna intervención quirúrgica?	1 Sí, por enfermedad que requirió intervención quirúrgica	6.734
		2 Sí, por enfermedad que sólo requirió tratamiento médico	3.547
		3 Sí, por embarazo	447
		4 Sí, por parto normal o inducido	667
		5 Sí, por cesárea	565
		6 Sí, por accidente que requirió intervención quirúrgica	638
		7 Sí, por accidente que sólo requirió tratamiento médico	248
		8 Sí, por otra razón	472
		9 No	201.609
		99 No sabe/No recuerda	1.512
		Total	216.439
s27b	s27b. ¿Cuántos días estuvo hospitalizado por ese problema o condición de salud?		
		999 No sabe/No recuerda	111
		Blancos	203.121
		Total	216.439
s27c	s27c. ¿En qué estab. se hospitalizó o se realizó la intervención quirúrgica?	1 Hospital Público o del SNSS	8.912
		2 Clínica u Hospital Privado	3.250
		3 Hospital de las FF.AA o de Orden	443
		4 Hospital de Mutualidades	214
		5 Otro	123
		9 No sabe/No recuerda	376
		Blancos	203.121
		Total	216.439
s27d	s27d. ¿Tuvo que hacer algún pago por la hospitalización o la	1 Sí, total	853
		2 Sí, parcial con copago FONASA grupos C y D (Modalidad Institucional)	965

Variable	Descripción de la Variable	Categoría observada	N
	intervencion quirúrgica?	3 Sí, parcial a traves de programa medico o bonos de FONASA (Modalidad Libre Eleccion)	545
		4 Sí, parcial a traves de bono PAD Parto (solo FONASA grupos B, C o D)	438
		5 Sí, parcial a traves de PAD por enfermedad que requiere hospitalizacion (solo FONASA grupos B, C o D)	401
		6 Sí, parcial a traves de programa medico o bonos o pago de deducible de ISAPRE	1.433
		7 Sí, parcial por cobertura de seguro escolar	49
		8 Sí, parcial. Otra forma de pago	1.330
		9 No, gratuito por pertenencia a FONASA grupos A o B o por ser beneficiario PRAIS	4.776
		10 No, gratuito por cobertura AUGÉ-GES segun condiciones	786
		11 No, gratuito por beneficio para el adulto mayor (Solo FONASA grupos C y D Modalidad Institucional)	272
		12 No, gratuito por Ley de accidentes del trabajo y enfermedades profesionales (Mutual /ISL)	162
		13 No, gratuito por cobertura total de seguro escolar	52
		14 No, gratuito por cobertura 100% ISAPRE	122
		15 No, gratuito. Otra forma de gratuito	498
		99 No sabe/No recuerda	636
		Blancos	203.121
		Total	216.439
s28	s28. Durante los últimos 12 meses, ¿ha estado en tratamiento médico por..?	1 Hipertension arterial	19.201
		2 Urgencia odontologica	684
		3 Diabetes	10.240
		4 Depresion	2.520
		5 Infarto agudo al miocardio	652
		6 Cataratas	365

Variable	Descripción de la Variable	Categoría observada	N
		7 Enfermedad pulmonar obstructiva crónica	806
		8 Leucemia	76
		9 Asma bronquial moderada o grave	2.524
		10 Cáncer gástrico	150
		11 Cáncer cervicouterino	304
		12 Cáncer de mama	434
		13 Cáncer de testículo	88
		14 Cáncer de próstata	282
		15 Colectomía preventiva	73
		16 Insuficiencia renal crónica terminal	336
		17 Accidente cerebral isquémico	239
		18 Cáncer colorrectal	79
		19 Trastorno bipolar	171
		20 Lupus	254
		21 Otra condición de salud	15.459
		22 No ha estado en tratamiento por ninguna condición de salud anteriores	158.590
		99 No sabe/No recuerda	2.912
		Total	216.439
s29	s29. Este tratamiento médico, ¿fue cubierto por el sistema AUGES?	1 Sí	31.217
		2 No	4.931
		9 No sabe/No recuerda	3.330
		Blancos	176.961
		Total	216.439
s30	s30. ¿Por qué este tratamiento médico no fue cubierto por el sistema AUGES?	1 Prefirió elegir otro médico o establecimiento, o seguir con su médico de siempre	1.585
		2 Decidió no esperar para acceder a la consulta a través del AUGES, para solucionar su problema con mayor rapidez	482
		3 Pensó que la atención AUGES podría ser de baja calidad	44
		4 Su plan de salud cubría su necesidad mejor que el AUGES	199
		5 El trámite para acceder al AUGES es muy difícil	152
		6 El AUGES no cubría las necesidades de la enfermedad	230

Variable	Descripción de la Variable	Categoría observada	N
		7 No sabía que su enfermedad estaba cubierta por el AUGÉ-GES	488
		8 No pertenezco al tramo de edad que está cubierto por el AUGÉ-GES	137
		9 Su médico le recomendó no atenderse por el AUGÉ-GES	110
		10 Otra razón	1.094
		99 No sabe/no responde	410
		Blancos	211.508
		Total	216.439
s31a1	s31a1 ¿Tiene alguna de las siguientes condiciones permanentes? Cond. 1	1 Dificultad física y/o de movilidad	12.264
		2 Mudez o dificultad en el habla	3.904
		3 Dificultad psiquiátrica	1.502
		4 Dificultad mental o intelectual	2.103
		5 Sordera o dificultad para oír aún usando audífonos	2.333
		6 Ceguera o dificultad para ver aún usando lentes	3.372
		7 No tiene ninguna condición de larga duración	189.776
		9 No sabe/no responde	1.185
		Total	216.439
s31a2	s31a2 ¿Tiene alguna de las siguientes condiciones permanentes? Cond. 2	1 Dificultad física y/o de movilidad	551
		2 Mudez o dificultad en el habla	716
		3 Dificultad psiquiátrica	341
		4 Dificultad mental o intelectual	732
		5 Sordera o dificultad para oír aún usando audífonos	1.338
		6 Ceguera o dificultad para ver aún usando lentes	1.456
		Blancos	211.305
		Total	216.439
s31a3	s31a3 ¿Tiene alguna de las siguientes condiciones permanentes? Cond. 3	1 Dificultad física y/o de movilidad	234
		2 Mudez o dificultad en el habla	163
		3 Dificultad psiquiátrica	89
		4 Dificultad mental o intelectual	347
		5 Sordera o dificultad para oír aún usando audífonos	231

Variable	Descripción de la Variable	Categoría observada	N
		6 Ceguera o dificultad para ver aún usando lentes	567
		Blancos	214.808
		Total	216.439
s32a	s32a. ¿Cuánta dificultad tiene para Comer?	1 Ninguna	25.008
		2 Leve	172
		3 Moderada	69
		4 Severa	91
		5 Extrema/no puede hacerlo	37
		9 No sabe/no responde	225
		Blancos	190.837
		Total	216.439
s32b	s32b. ¿Cuánta dificultad tiene para Bañarse?	1 Ninguna	24.934
		2 Leve	223
		3 Moderada	87
		4 Severa	74
		5 Extrema/no puede hacerlo	55
		9 No sabe/no responde	229
		Blancos	190.837
		Total	216.439
s32c	s32c. ¿Cuánta dificultad tiene para Moverse/desplazarse dentro de la casa?	1 Ninguna	25.020
		2 Leve	182
		3 Moderada	61
		4 Severa	68
		5 Extrema/no puede hacerlo	38
		9 No sabe/no responde	233
		Blancos	190.837
		Total	216.439
s32d	s32d. ¿Cuánta dificultad tiene para Utilizar el W.C. o retrete?	1 Ninguna	24.970
		2 Leve	212
		3 Moderada	60
		4 Severa	83
		5 Extrema/no puede hacerlo	47
		9 No sabe/no responde	230
		Blancos	190.837
		Total	216.439
s32e	s32e. ¿Cuánta dificultad tiene para	1 Ninguna	25.004
		2 Leve	189
		3 Moderada	52

Variable	Descripción de la Variable	Categoría observada	N
	Acostarse y levantarse de la cama?	4 Severa	75
		5 Extrema/no puede hacerlo	48
		9 No sabe/no responde	234
		Blancos	190.837
		Total	216.439
s32f	s32f. ¿Cuánta dificultad tiene para Vestirse?	1 Ninguna	24.952
		2 Leve	210
		3 Moderada	76
		4 Severa	73
		5 Extrema/no puede hacerlo	50
		9 No sabe/no responde	241
		Blancos	190.837
		Total	216.439
s33a1	s33a1. ¿Cuánta dificultad tiene para Comer?	1 Ninguna	172.984
		2 Leve	742
		3 Moderada	503
		4 Severa	423
		5 Extrema/no puede hacerlo	424
		Blancos	41.363
		Total	216.439
s33a2	s33a2. ¿Con qué frecuencia recibe ayuda de otra persona para Comer?	1 Nunca	445
		2 Casi nunca	191
		3 Algunas veces	298
		4 Muchas veces	197
		5 Siempre	905
		9 No sabe / No responde	56
		Blancos	214.347
		Total	216.439
s33b1	s33b1. ¿Cuánta dificultad tiene para Bañarse?	1 Ninguna	170.260
		2 Leve	1.517
		3 Moderada	1.231
		4 Severa	974
		5 Extrema/no puede hacerlo	1.094
		Blancos	41.363
		Total	216.439
s33b2	s33b2. ¿Con qué frecuencia recibe ayuda de otra persona para Bañarse?	1 Nunca	844
		2 Casi nunca	401
		3 Algunas veces	683
		4 Muchas veces	419

Variable	Descripción de la Variable	Categoría observada	N
		5 Siempre	2.378
		9 No sabe / No responde	91
		Blancos	211.623
		Total	216.439
s33c1	s33c1. ¿Cuánta dificultad tiene para Moverse/desplazarse dentro de la casa?	1 Ninguna	167.033
		2 Leve	3.369
		3 Moderada	2.537
		4 Severa	1.326
		5 Extrema/no puede hacerlo	811
		Blancos	41.363
		Total	216.439
s33c2	s33c2. ¿Con qué frecuencia recibe ayuda de otra persona para Moverse en la casa	1 Nunca	3.004
		2 Casi nunca	931
		3 Algunas veces	1.457
		4 Muchas veces	634
		5 Siempre	1.870
		9 No sabe / No responde	147
		Blancos	208.396
		Total	216.439
s33d1	s33d1. ¿Cuánta dificultad tiene para Utilizar el W.C. o retrete?	1 Ninguna	171.836
		2 Leve	998
		3 Moderada	759
		4 Severa	659
		5 Extrema/no puede hacerlo	824
		Blancos	41.363
		Total	216.439
s33d2	s33d2. ¿Con qué frecuencia recibe ayuda de otra persona para Utilizar el W.C. o retrete?	1 Nunca	653
		2 Casi nunca	296
		3 Algunas veces	434
		4 Muchas veces	287
		5 Siempre	1.501
		9 No sabe / No responde	69
		Blancos	213.199
		Total	216.439
s33e1	s33e1. ¿Cuánta dificultad tiene para Acostarse y levantarse de la cama?	1 Ninguna	170.977
		2 Leve	1.518
		3 Moderada	1.042
		4 Severa	733
		5 Extrema/no puede hacerlo	806

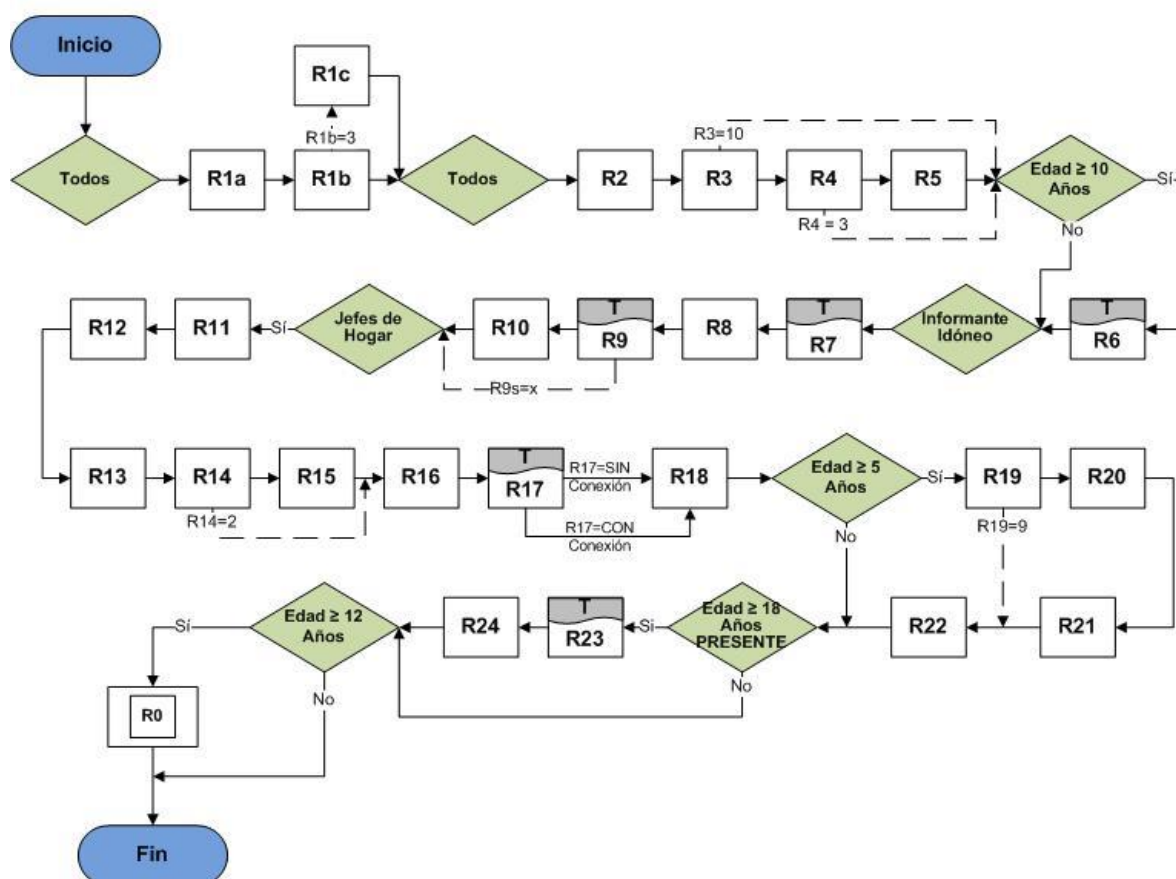
Variable	Descripción de la Variable	Categoría observada	N
		Blancos	41.363
		Total	216.439
s33e2	s33e2. ¿Con qué frecuencia le ayuda otra persona para Acostarse/levantarse de la cama?	1 Nunca	990
		2 Casi nunca	398
		3 Algunas veces	662
		4 Muchas veces	351
		5 Siempre	1.633
		9 No sabe / No responde	65
		Blancos	212.340
		Total	216.439
s33f1	s33f1. ¿Cuánta dificultad tiene para Vestirse?	1 Ninguna	170.463
		2 Leve	1.774
		3 Moderada	1.186
		4 Severa	766
		5 Extrema/no puede hacerlo	887
		Blancos	41.363
		Total	216.439
s33f2	s33f2. ¿Con qué frecuencia recibe ayuda de otra persona para Vestirse?	1 Nunca	970
		2 Casi nunca	480
		3 Algunas veces	849
		4 Muchas veces	407
		5 Siempre	1.822
		9 No sabe / No responde	85
		Blancos	211.826
		Total	216.439
s33g1	s33g1. ¿Cuánta dificultad tiene para Salir a la calle?	1 Ninguna	166.502
		2 Leve	2.398
		3 Moderada	2.415
		4 Severa	1.769
		5 Extrema/no puede hacerlo	1.992
		Blancos	41.363
		Total	216.439
s33g2	s33g2. ¿Con qué frecuencia recibe ayuda de otra persona para Salir a la calle?	1 Nunca	1.566
		2 Casi nunca	660
		3 Algunas veces	1.295
		4 Muchas veces	788
		5 Siempre	4.127
		9 No sabe / No responde	138
		Blancos	207.865

Variable	Descripción de la Variable	Categoría observada	N
		Total	216.439
s33h1	s33h1. ¿Cuánta dificultad tiene para Hacer compras o ir al médico?	1 Ninguna	166.514
		2 Leve	2.179
		3 Moderada	2.322
		4 Severa	1.681
		5 Extrema/no puede hacerlo	2.380
		Blancos	41.363
		Total	216.439
s33h2	s33h2. ¿Con qué frecuencia recibe ayuda de otra persona para Hacer compras o ir al médico?	1 Nunca	1.362
		2 Casi nunca	616
		3 Algunas veces	1.283
		4 Muchas veces	776
		5 Siempre	4.342
		9 No sabe / No responde	183
		Blancos	207.877
		Total	216.439
s33i1	s33i1. ¿Cuánta dificultad tiene para Realizar sus tareas del hogar?	1 Ninguna	167.863
		2 Leve	2.131
		3 Moderada	1.973
		4 Severa	1.171
		5 Extrema/no puede hacerlo	1.938
		Blancos	41.363
		Total	216.439
s33i2	s33i2. ¿Con qué frecuencia recibe ayuda de otra persona para Realizar sus tareas del hogar?	1 Nunca	1.452
		2 Casi nunca	675
		3 Algunas veces	1.189
		4 Muchas veces	688
		5 Siempre	3.030
		9 No sabe / No responde	179
		Blancos	209.226
		Total	216.439
s33j1	s33j1. ¿Cuánta dificultad tiene para Hacer o recibir llamadas?	1 Ninguna	170.904
		2 Leve	968
		3 Moderada	857
		4 Severa	677
		5 Extrema/no puede hacerlo	1.670
		Blancos	41.363
		Total	216.439
s33j2		1 Nunca	646

Variable	Descripción de la Variable	Categoría observada	N
	s33j2. ¿Con qué frecuencia recibe ayuda de otra persona para Hacer o recibir llamadas?	2 Casi nunca	311
		3 Algunas veces	536
		4 Muchas veces	329
		5 Siempre	2.201
		9 No sabe / No responde	149
		Blancos	212.267
		Total	216.439
ch4	Ch4. Chequeo de situación de dependencia	1 Recibe ayuda de otra persona para realizar actividades	9.411
		2 Nunca recibe ayuda de otra persona para realizar actividades	3.335
		3 No tiene dificultades para realizar sus actividades	162.330
		Blancos	41.363
		Total	216.439
s34a	s34a. ¿alguna persona del hogar le presta ayuda para realizar estas actividades?	1 Sí	7.248
		2 No	2.163
		Blancos	207.028
		Total	216.439
s34b_ord	s34b_ord. ¿Quién? Número de Orden	> 0	7.248
		Blancos	209.191
		Total	216.439
s34c	s34c. Alguna persona externa al hogar le presta ayuda con estas actividades...?	1 Sí, en forma remunerada	673
		2 Sí, en forma no remunerada	2.984
		3 No	5.754
		Blancos	207.028
		Total	216.439
s0	s0. ¿Quién(es) responde(n) el Módulo Salud?	1 Contesta al menos una pregunta	93.134
		2 Presente, pero no contesta	11.920
		3 No esta presente	78.136
		9 No sabe/no responde	339
		Blancos	32.910
		Total	216.439

8. Módulo Identidades, Redes y Participación

8.1 Diagrama de Flujo de Preguntas



8.2 Códigos de Variables

A continuación se presenta el listado de variables que componen el Módulo de Identidades, Redes y Participación.

Variable	Descripción de la Variable	Categoría observada	N
r1a	r1a. ¿Cuál es la nacionalidad?	1 Chilena (Exclusiva)	208.788
		2 Chilena y otra (Doble nacionalidad)	1.722
		3 Otra nacionalidad. Especifique país	5.929
		Total	216.439
r1a_esp	r1a_esp. ¿Cuál es esa otra nacionalidad? Especifique	Blancas	210.510
		Válidas	5.929
		Total	216.439
r1a_cod	r1a_cod. ¿Cuál es esa otra nacionalidad? (código país)	102 Alemania	36
		107 Bélgica	4
		113 Croacia	2
		117 España	103
		119 Finlandia	2
		120 Francia	38
		123 Holanda	7
		124 Hungría	2
		127 Italia	43
		131 Lituania	1
		137 Noruega	4
		138 Polonia	4
		139 Portugal	3
		140 Reino Unido	9
		141 República Checa	1
		143 Rumanía	1
		144 Rusia	7
		146 Serbia	1
		147 Suecia	3
		148 Suiza	6
		149 Turquía	2
		209 China	33
		211 Corea Del Sur	2
		213 Filipinas	1
		214 India	3
		215 Indonesia	2
		218 Israel	3
		219 Japón	1
		230 Pakistán	1
		234 Siria	1

Variable	Descripción de la Variable	Categoría observada	N
		235 Sri Lanka	2
		317 Ghana	1
		328 Marruecos	1
		334 Nigeria	1
		336 República Democrática Del Congo	1
		342 Sudáfrica	2
		405 Canadá	7
		406 Costa Rica	5
		407 Cuba	98
		409 El Salvador	9
		410 Estados Unidos	40
		412 Guatemala	8
		413 Haití	539
		414 Honduras	2
		416 México	37
		417 Nicaragua	5
		418 Panamá	2
		419 Puerto Rico	2
		420 República Dominicana	84
		501 Argentina	301
		502 Bolivia	984
		503 Brasil	68
		505 Colombia	875
		506 Ecuador	196
		508 Paraguay	54
		509 Perú	1.474
		512 Uruguay	42
		513 Venezuela	743
		601 Australia	3
		615 Palestina	2
		888 No Bien Especificado	2
		999 No Responde	13
		Blancos	210.510
		Total	216.439
r1b	r1b. Cuando usted nació, ¿en qué comuna o país vivía su madre?	1 En esta comuna	128.684
		2 En otra comuna de Chile. Especifique comuna	78.919
		3 En otro país. Especifique país	6.811
		9 No sabe	2.025
		Total	216.439
r1b_esp	r1b_esp. Cuando usted nació ¿En qué comuna o país vivía su madre?	Blancos	130.709
		Válidos	85.730
		Total	216.439

Variable	Descripción de la Variable	Categoría observada	N
r1b_c_cod	r1b_c_cod. Cuando usted nació ¿En qué comuna vivía su madre?	1101 Iquique	1.427
		1107 Alto Hospicio	7
		1401 Pozo Almonte	456
		1402 Camiña	28
		1403 Colchane	38
		1404 Huara	75
		1405 Pica	21
		2101 Antofagasta	982
		2102 Mejillones	27
		2103 Sierra Gorda	11
		2104 Taltal	129
		2201 Calama	854
		2203 San Pedro De Atacama	12
		2301 Tocopilla	259
		2302 María Elena	276
		3101 Copiapó	569
		3102 Caldera	32
		3103 Tierra Amarilla	63
		3201 Chañaral	171
		3202 Diego De Almagro	329
		3301 Vallenar	421
		3302 Alto Del Carmen	41
		3303 Freirina	59
		3304 Huasco	86
		4101 La Serena	635
		4102 Coquimbo	450
		4103 Andacollo	105
		4104 La Higuera	79
		4105 Paiguano	40
		4106 Vicuña	116
		4201 Illapel	269
		4202 Canela	100
		4203 Los Vilos	101
		4204 Salamanca	159
		4301 Ovalle	723
		4302 Combarbalá	153
		4303 Monte Patria	119
		4304 Punitaqui	86
		4305 Río Hurtado	22

Variable	Descripción de la Variable	Categoría observada	N
		5101 Valparaíso	1.824
		5102 Casablanca	73
		5103 Concon	45
		5104 Juan Fernández	4
		5105 Puchuncaví	31
		5107 Quintero	53
		5109 Viña Del Mar	1.411
		5201 Isla De Pascua	3
		5301 Los Andes	306
		5302 Calle Larga	31
		5303 Rinconada	19
		5304 San Esteban	24
		5401 La Ligua	125
		5402 Cabildo	65
		5403 Papudo	16
		5404 Petorca	70
		5405 Zapallar	18
		5501 Quillota	363
		5502 Calera	245
		5503 Hijuelas	44
		5504 La Cruz	37
		5506 Nogales	85
		5601 San Antonio	354
		5602 Algarrobo	18
		5603 Cartagena	32
		5604 El Quisco	9
		5605 El Tabo	17
		5606 Santo Domingo	54
		5701 San Felipe	356
		5702 Catemu	58
		5703 Llaillay	113
		5704 Panquehue	21
		5705 Putaendo	41
		5706 Santa María	17
		5801 Quilpué	367
		5802 Limache	149
		5803 Olmué	46
		5804 Villa Alemana	135
		6101 Rancagua	1.168

Variable	Descripción de la Variable	Categoría observada	N
		6102 Codegua	67
		6103 Coinco	51
		6104 Coltauco	64
		6105 Doñihue	68
		6106 Graneros	149
		6107 Las Cabras	81
		6108 Machali	255
		6109 Malloa	69
		6110 Mostazal	75
		6111 Olivar	32
		6112 Peumo	78
		6113 Pichidegua	90
		6114 Quinta De Tilcoco	25
		6115 Rengo	299
		6116 Requinoa	75
		6117 San Vicente	181
		6201 Pichilemu	84
		6202 La Estrella	38
		6203 Litueche	47
		6204 Marchihue	53
		6205 Navidad	67
		6206 Paredones	93
		6301 San Fernando	400
		6302 Chépica	81
		6303 Chimbarongo	150
		6304 Lolol	72
		6305 Nancagua	57
		6306 Palmilla	57
		6307 Peralillo	85
		6308 Placilla	24
		6309 Pumanque	46
		6310 Santa Cruz	258
		7101 Talca	799
		7102 Constitución	217
		7103 Curepto	108
		7104 Empedrado	36
		7105 Maule	58
		7106 Pelarco	98
		7107 Pencahue	72

Variable	Descripción de la Variable	Categoría observada	N
		7108 Río Claro	57
		7109 San Clemente	151
		7110 San Rafael	18
		7201 Cauquenes	298
		7202 Chanco	66
		7203 Pelluhue	29
		7301 Curicó	722
		7302 Hualañe	98
		7303 Licantén	54
		7304 Molina	243
		7305 Rauco	32
		7306 Romeral	69
		7307 Sagrada Familia	80
		7308 Teno	108
		7309 Vichuquén	40
		7401 Linares	530
		7402 Colbún	40
		7403 Longaví	87
		7404 Parral	326
		7405 Retiro	56
		7406 San Javier	207
		7407 Villa Alegre	76
		7408 Yerbass Buenas	27
		8101 Concepción	2.311
		8102 Coronel	336
		8103 Chiguayante	136
		8104 Florida	107
		8105 Hualqui	122
		8106 Lota	446
		8107 Penco	182
		8108 San Pedro De La Paz	64
		8109 Santa Juana	90
		8110 Talcahuano	1.195
		8111 Tomé	279
		8112 Hualpén	171
		8201 Lebu	175
		8202 Arauco	199
		8203 Cañete	209
		8204 Contulmo	92

Variable	Descripción de la Variable	Categoría observada	N
		8205 Curanilahue	236
		8206 Los Álamos	79
		8207 Tirúa	78
		8301 Los Ángeles	889
		8302 Antuco	41
		8303 Cabrero	123
		8304 Laja	133
		8305 Mulchén	205
		8306 Nacimiento	138
		8307 Negrete	44
		8308 Quilaco	33
		8309 Quilleco	75
		8310 San Rosendo	37
		8311 Santa Bárbara	156
		8312 Tucapel	62
		8313 Yumbel	217
		8314 Alto Biobío	31
		9101 Temuco	1.717
		9102 Carahue	249
		9103 Cunco	157
		9104 Curarrehue	22
		9105 Freire	122
		9106 Galvarino	94
		9107 Gorbea	145
		9108 Lautaro	220
		9109 Loncoche	177
		9110 Melipeuco	35
		9111 Nueva Imperial	183
		9112 Padre Las Casas	66
		9113 Perquenco	22
		9114 Pitrufquén	182
		9115 Pucón	183
		9116 Saavedra	121
		9117 Teodoro Schmidt	42
		9118 Toltén	158
		9119 Vilcún	140
		9120 Villarrica	265
		9121 Cholchol	53
		9201 Angol	387

Variable	Descripción de la Variable	Categoría observada	N
		9202 Collipulli	151
		9203 Curacautín	189
		9204 Ercilla	51
		9205 Lonquimay	51
		9206 Los Sauces	75
		9207 Lumaco	161
		9208 Purén	111
		9209 Renaico	54
		9210 Traiguén	196
		9211 Victoria	35
		10000 Región de Tarapacá	10
		10101 Puerto Montt	811
		10102 Calbuco	175
		10103 Cochamó	34
		10104 Fresa	189
		10105 Frutillar	130
		10106 Los Muermos	97
		10107 Llanquihue	89
		10108 Maullín	117
		10109 Puerto Varas	249
		10201 Castro	399
		10202 Ancud	248
		10203 Chonchi	74
		10204 Curaco De Vélez	28
		10205 Dalcahue	69
		10206 Puqueldón	37
		10207 Queilén	60
		10208 Quellón	93
		10209 Quemchi	49
		10210 Quinchao	120
		10301 Osorno	1.154
		10302 Puerto Octay	119
		10303 Purránque	171
		10304 Puyehue	75
		10305 Río Negro	163
		10306 San Juan De La Costa	95
		10307 San Pablo	84
		10401 Chaitén	63
		10402 Futaleufú	9

Variable	Descripción de la Variable	Categoría observada	N
		10403 Hualaihué	35
		10404 Palena	29
		11101 Coyhaique	370
		11102 Lago Verde	17
		11201 Aysén	199
		11202 Cisnes	45
		11203 Guaitecas	21
		11301 Cochrane	34
		11303 Tortel	5
		11401 Chile Chico	70
		11402 Río Ibáñez	47
		12101 Punta Arenas	408
		12104 San Gregorio	13
		12201 Cabo De Hornos	4
		12301 Porvenir	54
		12302 Primavera	5
		12303 Timaukel	1
		12401 Natales	154
		13101 Santiago	8.748
		13102 Cerrillos	115
		13103 Cerro Navia	240
		13104 Conchalí	550
		13105 El Bosque	247
		13106 Estación Central	533
		13107 Huechuraba	102
		13108 Independencia	497
		13109 La Cisterna	441
		13110 La Florida	507
		13111 La Granja	362
		13112 La Pintana	247
		13113 La Reina	248
		13114 Las Condes	622
		13115 Lo Barnechea	83
		13116 Lo Espejo	299
		13117 Lo Prado	189
		13118 Macul	301
		13119 Maipú	440
		13120 Ñuñoa	792
		13121 Pedro Aguirre Cerda	267

Variable	Descripción de la Variable	Categoría observada	N
		13122 Peñalolén	317
		13123 Providencia	925
		13124 Pudahuel	367
		13125 Quilicura	103
		13126 Quinta Normal	767
		13127 Recoleta	532
		13128 Renca	296
		13129 San Joaquín	350
		13130 San Miguel	932
		13131 San Ramón	237
		13132 Vitacura	206
		13201 Puente Alto	604
		13202 Pirque	49
		13203 San José De Maipo	61
		13301 Colina	107
		13302 Lampa	42
		13303 Tiltil	49
		13401 San Bernardo	571
		13402 Buin	178
		13403 Calera De Tango	42
		13404 Paine	121
		13501 Melipilla	370
		13502 Alhué	22
		13503 Curacaví	65
		13504 María Pinto	8
		13505 San Pedro	94
		13601 Talagante	182
		13602 El Monte	49
		13603 Isla De Maipo	40
		13604 Padre Hurtado	61
		13605 Peñaflor	139
		14101 Valdivia	1.194
		14102 Corral	64
		14103 Lanco	145
		14104 Los Lagos	204
		14105 Máfil	76
		14106 Mariquina	121
		14107 Paillaco	171
		14108 Panguipulli	300

Variable	Descripción de la Variable	Categoría observada	N
		14201 La Unión	366
		14202 Futrono	81
		14203 Lago Ranco	96
		14204 Rio Bueno	17
		15101 Arica	604
		15102 Camarones	15
		15201 Putre	40
		15202 General Lagos	34
		16101 Chillán	1.229
		16102 Bulnes	169
		16103 Chillán Viejo	40
		16104 El Carmen	114
		16105 Pemuco	43
		16106 Pinto	63
		16107 Quillón	88
		16108 San Ignacio	75
		16109 Yungay	120
		16201 Quirihue	68
		16202 Cobquecura	64
		16203 Coelemu	130
		16204 Ninhue	71
		16205 Portezuelo	56
		16206 Ránquil	27
		16207 Treguaco	48
		16301 San Carlos	344
		16302 Coihueco	70
		16303 Ñiquén	35
		16304 San Fabián	28
		16305 San Nicolás	31
		30000 Región de Atacama	7
		40000 Región de Coquimbo	12
		50000 Región de Valparaíso	8
		60000 Región de O´Higgins	14
		70000 Región del Maule	10
		80000 Región del Biobío	75
		90000 Región de la Araucanía	53
		100000 Región de Los Lagos	283
		110000 Región de Aysén	3
		120000 Región de Magallanes	16

Variable	Descripción de la Variable	Categoría observada	N
		130000 Región Metropolitana	25
		140000 Región de Los Ríos	10
		150000 Región de Arica y Parinacota	1
		888888 No bien especificado	277
		999999 No responde	1.191
		Blancos	137.520
		Total	216.439
r1b_p_cod	r1b_p_cod. Cuando usted nació ¿En qué país vivía su madre?	102 Alemania	46
		104 Armenia	2
		105 Austria	2
		107 Bélgica	5
		108 Bielorrusia	1
		113 Croacia	3
		117 España	120
		119 Finlandia	4
		120 Francia	48
		122 Grecia	2
		123 Holanda	5
		124 Hungría	3
		125 Irlanda	1
		127 Italia	26
		131 Lituania	1
		132 Luxemburgo	1
		137 Noruega	4
		138 Polonia	1
		139 Portugal	3
		140 Reino Unido	16
		141 República Checa	2
		143 Rumanía	2
		144 Rusia	10
		146 Serbia	2
		147 Suecia	14
		148 Suiza	9
		149 Turquía	3
		209 China	39
		211 Corea Del Sur	4
		213 Filipinas	2
		214 India	1
		215 Indonesia	3
		218 Israel	2
		219 Japón	5
		220 Jordania	1
		224 Líbano	2

Variable	Descripción de la Variable	Categoría observada	N
		229 Omán	2
		230 Pakistán	1
		234 Siria	1
		235 Sri Lanka	2
		313 Egipto	1
		317 Ghana	1
		324 Libia	1
		328 Marruecos	1
		334 Nigeria	1
		336 República Democrática Del Congo	1
		342 Sudáfrica	2
		348 Uganda	1
		405 Canadá	18
		406 Costa Rica	5
		407 Cuba	104
		409 El Salvador	10
		410 Estados Unidos	82
		412 Guatemala	12
		413 Haití	547
		414 Honduras	4
		416 México	52
		417 Nicaragua	7
		418 Panamá	7
		420 República Dominicana	91
		421 San Cristóbal Y Nieves	1
		501 Argentina	595
		502 Bolivia	1.088
		503 Brasil	102
		505 Colombia	906
		506 Ecuador	207
		508 Paraguay	62
		509 Perú	1.601
		512 Uruguay	50
		513 Venezuela	802
		601 Australia	6
		615 Palestina	7
		888 No Bien Especificado	5
		999 No Responde	30
		Blancos	209.628
		Total	216.439
r1c_año	r1c_año. ¿En qué año llegó usted al país?	Válidos	5.434
		9999 No sabe/no recuerda	1.377
		Blancos	209.628

Variable	Descripción de la Variable	Categoría observada	N
		Total	216.439
r1cp	r1cp. ¿En qué período llegó ud. al país?	1 Año 1989 ó antes	47
		2 Entre año 1990 y año 1999	54
		3 Entre año 2000 y año 2004	59
		4 Entre año 2005 y año 2009	73
		5 Entre año 2010 y 2014	143
		6 2015 ó después	108
		9 No sabe	893
		Blancos	215.062
		Total	216.439
r2	r2. ¿En qué comuna o país vivía hace 5 años (2012)?	1 Aún no nacía	13.432
		2 En esta comuna	183.412
		3 En otra comuna de Chile. Especifique comuna	14.931
		4 En otro país. Especifique país	3.749
		9 No sabe	915
		Total	216.439
r2_esp	r2_esp. ¿En qué comuna o país vivía hace 5 años (2012)?	Blancos	197.759
		Válidos	18.680
		Total	216.439
r2_c_cod	r2_c_cod. ¿En qué comuna vivía hace 5 años (2012)?	1101 Iquique	388
		1107 Alto Hospicio	67
		1401 Pozo Almonte	32
		1402 Camiña	6
		1403 Colchane	2
		1404 Huara	5
		1405 Pica	5
		2101 Antofagasta	307
		2102 Mejillones	2
		2103 Sierra Gorda	1
		2104 Taltal	5
		2201 Calama	238
		2203 San Pedro De Atacama	6
		2301 Tocopilla	25
		2302 María Elena	13
		3101 Copiapó	125
		3102 Caldera	19
		3103 Tierra Amarilla	8
		3201 Chañaral	17
		3202 Diego De Almagro	30
		3301 Vallenar	30
		3302 Alto Del Carmen	4

Variable	Descripción de la Variable	Categoría observada	N
		3303 Freirina	3
		3304 Huasco	9
		4101 La Serena	150
		4102 Coquimbo	70
		4103 Andacollo	2
		4104 La Higuera	1
		4105 Paiguano	1
		4106 Vicuña	11
		4201 Illapel	14
		4202 Canela	2
		4203 Los Vilos	11
		4204 Salamanca	11
		4301 Ovalle	40
		4302 Combarbalá	3
		4303 Monte Patria	6
		4304 Punitaqui	3
		4305 Río Hurtado	2
		5101 Valparaíso	251
		5102 Casablanca	3
		5103 Concon	36
		5104 Juan Fernández	3
		5105 Puchuncaví	2
		5107 Quintero	26
		5109 Viña Del Mar	372
		5201 Isla De Pascua	7
		5301 Los Andes	83
		5302 Calle Larga	7
		5304 San Esteban	7
		5401 La Ligua	19
		5402 Cabildo	4
		5403 Papudo	2
		5404 Petorca	5
		5405 Zapallar	7
		5501 Quillota	41
		5502 Calera	28
		5503 Hijuelas	5
		5504 La Cruz	6
		5506 Nogales	10
		5601 San Antonio	63

Variable	Descripción de la Variable	Categoría observada	N
		5602 Algarrobo	5
		5603 Cartagena	13
		5604 El Quisco	12
		5605 El Tabo	7
		5606 Santo Domingo	5
		5701 San Felipe	63
		5702 Catemu	15
		5703 Llaillay	15
		5704 Panquehue	2
		5705 Putaendo	6
		5706 Santa María	7
		5801 Quilpué	111
		5802 Limache	34
		5803 Olmué	19
		5804 Villa Alemana	93
		6101 Rancagua	206
		6102 Codegua	6
		6103 Coinco	1
		6104 Coltauco	7
		6105 Doñihue	9
		6106 Graneros	14
		6107 Las Cabras	13
		6108 Machali	20
		6109 Malloa	12
		6110 Mostazal	9
		6111 Olivar	4
		6112 Peumo	5
		6113 Pichidegua	14
		6114 Quinta De Tilcoco	3
		6115 Rengo	48
		6116 Requinoa	8
		6117 San Vicente	16
		6201 Pichilemu	8
		6202 La Estrella	6
		6203 Litueche	4
		6204 Marchihue	7
		6205 Navidad	4
		6206 Paredones	4
		6301 San Fernando	48

Variable	Descripción de la Variable	Categoría observada	N
		6302 Chepica	5
		6303 Chimbarongo	19
		6304 Lolol	10
		6305 Nancagua	4
		6306 Palmilla	3
		6307 Peralillo	1
		6308 Placilla	8
		6309 Pumanque	1
		6310 Santa Cruz	33
		7101 Talca	154
		7102 Constitución	38
		7103 Curepto	2
		7104 Empedrado	5
		7105 Maule	8
		7106 Pelarco	1
		7107 Pencahue	5
		7108 Río Claro	5
		7109 San Clemente	18
		7110 San Rafael	5
		7201 Cauquenes	17
		7202 Chanco	4
		7203 Pelluhue	3
		7301 Curicó	93
		7302 Hualañe	10
		7303 Licantén	2
		7304 Molina	19
		7305 Rauco	2
		7306 Romeral	9
		7308 Teno	11
		7309 Vichuquén	11
		7401 Linares	71
		7402 Colbún	11
		7403 Longaví	17
		7404 Parral	24
		7405 Retiro	2
		7406 San Javier	11
		7407 Villa Alegre	5
		7408 Yerbass Buenas	1
		8101 Concepción	398

Variable	Descripción de la Variable	Categoría observada	N
		8102 Coronel	40
		8103 Chiguayante	50
		8104 Florida	22
		8105 Hualqui	27
		8106 Lota	15
		8107 Penco	19
		8108 San Pedro De La Paz	67
		8109 Santa Juana	10
		8110 Talcahuano	206
		8111 Tomé	22
		8112 Hualpén	108
		8201 Lebu	19
		8202 Arauco	17
		8203 Cañete	23
		8204 Contulmo	3
		8205 Curanilahue	25
		8206 Los Álamos	21
		8207 Tirúa	12
		8301 Los Ángeles	117
		8302 Antuco	1
		8303 Cabrero	14
		8304 Laja	25
		8305 Mulchén	8
		8306 Nacimiento	17
		8309 Quilleco	1
		8310 San Rosendo	6
		8311 Santa Bárbara	5
		8312 Tucapel	6
		8313 Yumbel	5
		8314 Alto Biobío	2
		9101 Temuco	295
		9102 Carahue	19
		9103 Cunco	6
		9104 Curarrehue	2
		9105 Freire	14
		9106 Galvarino	9
		9107 Gorbea	16
		9108 Lautaro	14
		9109 Loncoche	19

Variable	Descripción de la Variable	Categoría observada	N
		9110 Melipeuco	6
		9111 Nueva Imperial	12
		9112 Padre Las Casas	27
		9113 Perquenco	1
		9114 Pitrufquén	20
		9115 Pucón	15
		9116 Saavedra	7
		9117 Teodoro Schmidt	10
		9118 Toltén	20
		9119 Vilcún	14
		9120 Villarrica	48
		9121 Cholchol	6
		9201 Angol	49
		9202 Collipulli	17
		9203 Curacautín	7
		9204 Ercilla	3
		9205 Lonquimay	6
		9206 Los Sauces	2
		9207 Lumaco	12
		9208 Purén	11
		9209 Renaico	3
		9210 Traiguén	15
		9211 Victoria	35
		10000 Región de Tarapacá	3
		10101 Puerto Montt	263
		10102 Calbuco	11
		10103 Cochamó	6
		10104 Fresia	15
		10105 Frutillar	17
		10106 Los Muermos	17
		10107 Llanquihue	2
		10108 Maullín	12
		10109 Puerto Varas	47
		10201 Castro	59
		10202 Ancud	33
		10205 Dalcahue	5
		10206 Puqueldón	8
		10208 Quellón	38
		10209 Quemchi	2

Variable	Descripción de la Variable	Categoría observada	N
		10210 Quinchao	3
		10301 Osorno	197
		10302 Puerto Octay	14
		10303 Purranque	27
		10304 Puyehue	12
		10305 Río Negro	17
		10306 San Juan De La Costa	15
		10307 San Pablo	6
		10401 Chaitén	5
		10402 Futaleufú	4
		10404 Palena	2
		11101 Coyhaique	67
		11102 Lago Verde	5
		11201 Aysén	45
		11202 Cisnes	6
		11203 Guaitecas	3
		11301 Cochrane	7
		11303 Tortel	3
		11401 Chile Chico	10
		11402 Río Ibáñez	9
		12101 Punta Arenas	124
		12103 Rio Verde	3
		12104 San Gregorio	6
		12201 Cabo De Hornos	7
		12301 Porvenir	13
		12302 Primavera	5
		12303 Timaukel	2
		12401 Natales	19
		12402 Torres Del Paine	1
		13101 Santiago	2.138
		13102 Cerrillos	32
		13103 Cerro Navia	74
		13104 Conchalí	83
		13105 El Bosque	63
		13106 Estación Central	110
		13107 Huechuraba	56
		13108 Independencia	59
		13109 La Cisterna	56
		13110 La Florida	231

Variable	Descripción de la Variable	Categoría observada	N
		13111 La Granja	76
		13112 La Pintana	100
		13113 La Reina	97
		13114 Las Condes	305
		13115 Lo Barnechea	67
		13116 Lo Espejo	64
		13117 Lo Prado	70
		13118 Macul	111
		13119 Maipú	263
		13120 Ñuñoa	218
		13121 Pedro Aguirre Cerda	57
		13122 Peñalolén	132
		13123 Providencia	195
		13124 Pudahuel	115
		13125 Quilicura	102
		13126 Quinta Normal	93
		13127 Recoleta	107
		13128 Renca	79
		13129 San Joaquín	83
		13130 San Miguel	61
		13131 San Ramón	54
		13132 Vitacura	95
		13201 Puente Alto	308
		13202 Pirque	12
		13203 San José De Maipo	21
		13301 Colina	51
		13302 Lampa	42
		13303 Tiltil	9
		13401 San Bernardo	167
		13402 Buin	41
		13403 Calera De Tango	12
		13404 Paine	34
		13501 Melipilla	48
		13502 Alhué	6
		13503 Curacaví	18
		13504 María Pinto	8
		13505 San Pedro	44
		13601 Talagante	24
		13603 Isla De Maipo	15

Variable	Descripción de la Variable	Categoría observada	N
		13604 Padre Hurtado	14
		13605 Peñaflor	51
		14101 Valdivia	154
		14102 Corral	1
		14103 Lanco	12
		14104 Los Lagos	24
		14105 Máfil	13
		14106 Mariquina	16
		14107 Paillaco	23
		14108 Panguipulli	15
		14201 La Unión	21
		14202 Futrono	19
		14203 Lago Ranco	7
		14204 Rio Bueno	51
		15101 Arica	116
		15201 Putre	1
		15202 General Lagos	2
		16101 Chillán	185
		16102 Bulnes	12
		16103 Chillán Viejo	7
		16104 El Carmen	1
		16105 Pemuco	1
		16106 Pinto	8
		16107 Quillón	9
		16108 San Ignacio	8
		16109 Yungay	16
		16201 Quirihue	7
		16202 Cobquecura	2
		16203 Coelemu	5
		16205 Portezuelo	8
		16301 San Carlos	45
		16302 Coihueco	9
		16303 Ñiquén	7
		16304 San Fabián	3
		16305 San Nicolás	4
		20000 Región de Antofagasta	5
		30000 Región de Atacama	3
		40000 Región de Coquimbo	3
		50000 Región de Valparaíso	6

Variable	Descripción de la Variable	Categoría observada	N
		60000 Región de O´Higgins	4
		80000 Región del Biobío	5
		90000 Región de la Araucanía	1
		100000 Región de Los Lagos	26
		110000 Región de Aysén	1
		120000 Región de Magallanes	2
		130000 Región Metropolitana	4
		140000 Región de Los Ríos	2
		888888 No bien especificado	29
		999999 No responde	39
		Blancos	201.508
		Total	216.439
r2_p_cod	r2_p_cod. ¿En qué país vivía hace 5 años (2012)?	102 Alemania	15
		105 Austria	1
		107 Bélgica	1
		113 Croacia	4
		114 Dinamarca	1
		117 España	146
		119 Finlandia	5
		120 Francia	24
		123 Holanda	3
		124 Hungría	1
		127 Italia	9
		137 Noruega	6
		138 Polonia	1
		140 Reino Unido	19
		141 República Checa	1
		144 Rusia	2
		147 Suecia	10
		148 Suiza	12
		209 China	12
		211 Corea Del Sur	3
		213 Filipinas	1
		214 India	1
		215 Indonesia	1
		218 Israel	4
		219 Japón	4
		233 Singapur	1
		235 Sri Lanka	3
		311 Congo	1
		313 Egipto	1
		328 Marruecos	1
		342 Sudáfrica	2

Variable	Descripción de la Variable	Categoría observada	N
		405 Canadá	11
		406 Costa Rica	1
		407 Cuba	70
		409 El Salvador	4
		410 Estados Unidos	58
		412 Guatemala	6
		413 Haití	473
		414 Honduras	1
		416 México	37
		417 Nicaragua	2
		418 Panamá	1
		419 Puerto Rico	1
		420 República Dominicana	77
		501 Argentina	180
		502 Bolivia	466
		503 Brasil	40
		505 Colombia	615
		506 Ecuador	101
		508 Paraguay	30
		509 Perú	491
		512 Uruguay	10
		513 Venezuela	701
		601 Australia	12
		607 Nueva Zelanda	8
		888 No Bien Especificado	2
		999 No Responde	55
		Blancos	212.690
		Total	216.439
r3	r3. Pueblos indígenas, ¿pertenece usted o es descendiente de alguno de ellos?	1 Aimara	3.571
		2 Rapa-Nui o Pascuenses	33
		3 Quechua	423
		4 Mapuche	20.193
		5 Atacameño (Likan-Antai)	397
		6 Collas	344
		7 Kawashkar o Alacalufes	116
		8 Yámana o Yagán	18
		9 Diaguita	1.339
		10 No pertenece a ningún pueblo indígena	189.767
		99 No sabe/no responde	238
		Total	216.439
r4	r4. ¿Habla o entiende algunas de las siguientes lenguas: ...	1 Habla y entiende	2.882
		2 Sólo entiende	2.777
		3 No habla ni entiende	20.775
		Blancos	190.005

Variable	Descripción de la Variable	Categoría observada	N
		Total	216.439
r5	r5. ¿Cuál lengua habla o entiende?	1 Aimara	1.104
		2 Rapa-Nui	16
		3 Quechua	188
		4 Mapudungun	4.220
		5 Kawashkar	19
		6 Yagán	1
		9 No sabe/no responde	111
		Blancos	210.780
		Total	216.439
r6	r6. En los últimos 12 meses ¿ha participado en alguna de las sig. organizaciones?	1 Juntas de vecinos u otra organización territorial (comité de aguas, comité de allegados, otros)	16.604
		2 Club deportivo o recreativo	8.491
		3 Organización religiosa o de iglesia	13.708
		4 Agrupaciones artísticas o culturales (grupo folclórico, de teatro, de música, de baile, de danza, otros)	2.479
		5 Grupos de identidad cultural (asociaciones indígenas, círculos de inmigrantes, otros)	1.962
		6 Agrupaciones juveniles o de estudiantes (scout, centros de alumnos, otros.)	610
		7 Agrupaciones de mujeres (centros de madres, talleres de mujeres, organizaciones de mujeres y/o género, otros)	1.016
		8 Agrupaciones de adulto mayor (club de adulto mayor, asistentes de centros de día, otros)	3.396
		9 Grupos de voluntariado (bomberos, damas de colores, cruz roja, voluntarios en instituciones de caridad, otros)	875
		10 Grupos de autoayuda en salud (de diabéticos, hipertensos, obesos, alcohólicos anónimos, personas con discapacidad, g	739
		11 Agrupación ideológica (partido político)	1.025

Variable	Descripción de la Variable	Categoría observada	N
		12 Agrupación corporativa (sindicato, asociación gremial, colegio profesional, otros)	1.885
		13 Centro de padres y apoderados	2.487
		14 Otra. Especifique	440
		15 No participa en ninguna organización o grupo	132.839
		99 No sabe/no responde	703
		Blancos	27.180
		Total	216.439
r6_esp	r6_esp. Especifique: Otra Organización o Grupo Organizado	Blancos	215.999
		Válidos	440
		Total	216.439
r7a	r7a. Pueda ayudar en el cuidado en caso de enfermedad de algún miembro del hogar	1 Sí, alguien fuera del hogar	75.966
		2 Sí, alguien dentro del hogar	63.723
		3 Ambas	54.470
		4 No conoce	20.353
		9 No sabe	1.927
		Total	216.439
r7b	r7b. Pueda ayudar en el cuidado de niños(as) o personas en situación de discapacidad o dependientes en el hogar	1 Sí, alguien fuera del hogar	70.256
		2 Sí, alguien dentro del hogar	62.509
		3 Ambas	51.871
		4 No conoce	28.875
		9 No sabe	2.928
		Total	216.39
r7c	r7c. Pueda facilitar un vehículo si el hogar lo necesita	1 Sí, alguien fuera del hogar	97.646
		2 Sí, alguien dentro del hogar	45.174
		3 Ambas	41.272
		4 No conoce	29.989
		9 No sabe	2.358
		Total	216.439
r7d	r7d. Pueda prestar dinero al hogar en caso de emergencia	1 Sí, alguien fuera del hogar	93.342
		2 Sí, alguien dentro del hogar	38.899
		3 Ambas	38.341
		4 No conoce	42.705
		9 No sabe	3.152
		Total	216.439
r7e	r7e. Pueda ayudar al hogar a resolver consultas o realizar trámites legales o financieros	1 Sí, alguien fuera del hogar	79.001
		2 Sí, alguien dentro del hogar	46.040
		3 Ambas	35.992
		4 No conoce	52.969
		9 No sabe	2.437
		Total	216.439

Variable	Descripción de la Variable	Categoría observada	N
r7f	r7f. Pueda ayudar al hogar en el uso de tecnologías (computador, internet, etc.)	1 Sí, alguien fuera del hogar	62.787
		2 Sí, alguien dentro del hogar	75.372
		3 Ambas	46.336
		4 No conoce	29.334
		9 No sabe	2.610
		Total	216.439
r7g	r7g. Pueda ayudar con reparaciones del hogar (gasfitería, mecánica, albañilería)	1 Sí, alguien fuera del hogar	78.473
		2 Sí, alguien dentro del hogar	60.163
		3 Ambas	35.760
		4 No conoce	39.734
		9 No sabe	2.309
		Total	216.439
r7h	r7h. Pueda ayudar a conseguir un trabajo a algún miembro del hogar (servir de referencias, información o contratar)	1 Sí, alguien fuera del hogar	78.581
		2 Sí, alguien dentro del hogar	28.425
		3 Ambas	28.493
		4 No conoce	76.145
		9 No sabe	4.795
		Total	216.439
r7i	r7i. Pueda aconsejar a los miembros del hogar en caso de problemas personales o familiares	1 Sí, alguien fuera del hogar	73.878
		2 Sí, alguien dentro del hogar	58.985
		3 Ambas	46.469
		4 No conoce	33.892
		9 No sabe	3.215
		Total	216.439
r7j	r7j. Pueda hablar o escribir en otro idioma	1 Sí, alguien fuera del hogar	59.804
		2 Sí, alguien dentro del hogar	23.114
		3 Ambas	18.035
		4 No conoce	110.397
		9 No sabe	5.089
		Total	216.439
r7k	r7k. Tenga educación profesional universitaria	1 Sí, alguien fuera del hogar	89.725
		2 Sí, alguien dentro del hogar	30.737
		3 Ambas	32.402
		4 No conoce	59.593
		9 No sabe	3.982
		Total	216.439
r8a	r8a. ¿Usted y otra persona en su hogar se preocupó por no tener suficientes alimentos para comer por falta de dinero u otros recursos?	1 Sí	55.795
		2 No	159.848
		9 No sabe/no responde	796
		Total	216.439
r8b		1 Sí	41.479

Variable	Descripción de la Variable	Categoría observada	N
	r8b. ¿Alguna vez usted u otra persona en su hogar no pudo comer alimentos saludables y nutritivos por falta de dinero u otros recursos?	2 No	174.148
		9 No sabe/no responde	812
		Total	216.439
r8c	r8c. ¿Alguna vez usted u otra persona en su hogar comió poca variedad alimentos por falta de dinero u otros recursos?	1 Sí	40.422
		2 No	175.170
		9 No sabe/no responde	847
		Total	216.439
r8d	r8d. ¿Alguna vez usted u otra persona en su hogar tuvo que dejar de desayunar, almorzar, tomar once o cenar porque no había suficiente dinero u otros recursos para obtener alimentos?	1 Sí	19.677
		2 No	195.903
		9 No sabe/no responde	859
		Total	216.439
r8e	r8e. ¿Alguna vez usted u otra persona en su hogar comió menos de lo que pensaba que debía comer por falta de dinero u otros recursos?	1 Sí	26.790
		2 No	188.757
		9 No sabe/no responde	892
		Total	216.439
r8f	r8f. ¿Alguna vez su hogar se quedó sin alimentos por falta de dinero u otros recursos?	1 Sí	16.612
		2 No	198.887
		9 No sabe/no responde	940
		Total	216.439
r8g	r8g. ¿Alguna vez usted u otra persona en su hogar sintió hambre y no comió por falta de dinero u otros recursos para obtener alimentos?	1 Sí	14.862
		2 No	200.583
		9 No sabe/no responde	994
		Total	216.439
r8h	r8h. ¿Alguna vez usted u otra persona	1 Sí	9.688
		2 No	205.496

Variable	Descripción de la Variable	Categoría observada	N
	en su hogar dejó de comer todo un día por falta de dinero u otros recursos?	9 No sabe/no responde	1.255
		Total	216.439
r9a	r9a. Discriminado por nivel socioeconómico	1 Nivel socioeconómico	6.303
		Blancos	210.136
		Total	216.439
r9b	r9b. Discriminado por ser mujer/ser hombre	1 Ser mujer/ser hombre	3.622
		Blancos	212.817
		Total	216.439
r9c	r9c. Discriminado por su estado civil	1 Su estado civil	1.135
		Blancos	215.304
		Total	216.439
r9d	r9d. Discriminado por su ropa	1 Su ropa	1.874
		Blancos	214.565
		Total	216.439
r9e	r9e. Discriminado por su color de piel	1 Su color de piel	1.527
		Blancos	214.912
		Total	216.439
r9f	r9f. Discriminado por ser extranjero	1 Ser extranjero	2.226
		Blancos	214.213
		Total	216.439
r9g	r9g. Discriminado por su edad	1 Su edad	2.928
		Blancos	213.511
		Total	216.439
r9h	r9h. Discriminado por su orientación sexual o identidad de género	1 Su orientación sexual o identidad de género	607
		Blancos	215.832
		Total	216.439
r9i	r9i. Discriminado por tener tatuajes, piercing, perforaciones o expansiones	1 Tener tatuajes, piercing, perforaciones o expansiones	760
		Blancos	215.679
		Total	216.439
r9j	r9j. Discriminado por su apariencia física	1 Su apariencia física	5.159
		Blancos	211.280
		Total	216.439
r9k	r9k. Discriminado por sus creencias o religión	1 Sus creencias o religión	1.820
		Blancos	214.619
		Total	216.439
r9l	r9l. Discriminado por su ideología u opinión política	1 Su ideología u opinión política	1.816
		Blancos	214.623
		Total	216.439
r9m	r9m. Discriminado por participar o no en sindicatos u	1 Participar o no en sindicatos u organizaciones gremiales	305
		Blancos	216.134

Variable	Descripción de la Variable	Categoría observada	N
	organizaciones gremiales	Total	216.439
r9n	r9n. Discriminado por el lugar donde vive	1 El lugar donde vive	2.452
		Blancos	213.987
		Total	216.439
r9o	r9o. Discriminado por el establecimiento donde estudió	1 El establecimiento donde estudia	1.037
		Blancos	215.402
		Total	216.439
r9p	r9p. Discriminado por pertenecer a un pueblo indígena	1 Pertenecer a un pueblo indígena	1.137
		Blancos	215.302
		Total	216.439
r9q	r9q. Discriminado por su condición de salud o discapacidad	1 Su condición de salud o discapacidad	3.896
		Blancos	212.543
		Total	216.439
r9r	r9r. Discriminado por otro	1 Otro. Especifique	4.864
		Blancos	211.575
		Total	216.439
r9r_esp	r9r_esp. Discriminado por otro. Especifique	Blancos	212.165
		Válidos	4.274
		Total	216.439
r9s	r9s. No ha sido tratado injustamente o discriminado	1 No ha sido tratado injustamente o discriminado	187.130
		Blancos	29.309
		Total	216.439
r10a	r10a. Lugar de trato injusto: a) En centro de salud	1 En su centro de salud	2.506
		Blancos	213.933
		Total	216.439
r10b	r10b. Lugar de trato injusto: b) En su barrio o vecindario	1 En su barrio o vecindario	5.065
		Blancos	211.374
		Total	216.439
r10c	r10c. Lugar de trato injusto: c) En su trabajo	1 En su trabajo	6.148
		Blancos	210.291
		Total	216.439
r10d	r10d. Lugar de trato injusto: d) Al buscar trabajo	1 Al buscar trabajo	3.684
		Blancos	212.755
		Total	216.439
r10e	r10e. Lugar de trato injusto: e) En su establecimiento educacional	1 En su establecimiento educacional	5.229
		Blancos	211.210
		Total	216.439

Variable	Descripción de la Variable	Categoría observada	N
r10f	r10f. Lugar de trato injusto: f) En instituciones públicas	1 En instituciones públicas (Servicios públicos, Municipalidades, Gobernaciones, otros)	4.055
		Blancos	212.384
		Total	216.439
r10g	r10g. Lugar de trato injusto: g) En el transporte público	1 En el transporte público	1.579
		Blancos	214.860
		Total	216.439
r10h	r10h. Lugar de trato injusto: h) En la vía pública	1 En la vía pública	3.934
		Blancos	212.505
		Total	216.439
r10i	r10i. Lugar de trato injusto: i) Otro	1 Otro. Especifique:	3.791
		9 No sabe/no responde	93
		Blancos	212.555
		Total	216.439
r10i_esp	r10i_esp. Otro. Especifique. Lugar de trato injusto	Blancos	213.127
		Válidos	3.312
		Total	216.439
r11	r11. ¿Vivió la mayor parte del tiempo con alguno de sus padres?	1 Sólo su padre	2.295
		2 Sólo su madre	10.847
		3 Ambos padres	49.686
		4 Su padre con pareja	354
		5 Su madre con pareja	457
		6 Ninguno de sus padres	7.088
		9 No sabe/no responde	221
		Blancos	145.491
		Total	216.439
r12a	r12a. Nivel de educación más alto alcanzado por su madre (o fig.materna)	1 Nunca asistió	10.792
		2 Primaria o Preparatoria (S. Antiguo)	16.251
		3 Educación Básica	8.866
		4 Humanidades (S. Antiguo)	7.024
		5 Educación Media Científico-Humanista	4.323
		6 Técnica, Comercial, Industrial o Normalista (S. Antiguo)	1.399
		7 Educación Media Técnica Profesional	1.160
		8 Técnico Nivel Superior (carrera de 1 a 3 años)	871
		9 Profesional (carrera de 4 ó más años)	2.958
		10 Postgrado	131
		77 No aplica	2.769
		99 No sabe	14.404

Variable	Descripción de la Variable	Categoría observada	N
r12b	r12b. Nivel de educación más alto alcanzado por su padre (o fig.paterna)	Blancos	145.491
		Total	216.439
		1 Nunca asistió	8.647
		2 Primaria o Preparatoria (S. Antiguo)	13.342
		3 Educación Básica	7.003
		4 Humanidades (S. Antiguo)	6.653
		5 Educación Media Científico-Humanista	3.431
		6 Técnica, Comercial, Industrial o Normalista (S. Antiguo)	1.481
		7 Educación Media Técnica Profesional	1.055
		8 Técnico Nivel Superior (carrera de 1 a 3 años)	1.041
		9 Profesional (carrera de 4 ó más años)	3.628
		10 Postgrado	191
		77 No aplica	6.392
		99 No sabe	18.084
		Blancos	145.491
		Total	216.439
r13a	r13a. En ese nivel educacional, ¿cual fue el último curso que aprobó su madre?	= 0	16
		> 0	37.733
		99 No sabe	5.234
		Blancos	173.456
		Total	216.439
r13b	r13b. En ese nivel educacional, ¿cual fue el último curso que aprobó su padre?	= 0	10
		> 0	32.831
		99 No sabe	4.984
		Blancos	178.614
		Total	216.439
r14	r14. ¿Algún miembro del hogar es dueño de vehículo de uso laboral o particular?	1 Sí	32.413
		2 No	38.535
		Blancos	145.491
		Total	216.439
r15	r15. ¿Cuántos vehículos de uso laboral o particular tiene uso y funcionamiento?	1	25.631
		2	4.766
		3	884
		4	254
		5	57
		6	18
		7	46
		8	12
		9	114

Variable	Descripción de la Variable	Categoría observada	N
		99 No sabe	631
		Blancos	184.026
		Total	216.439
r16a	r16a. Su hogar, ¿tiene en uso y funcionamiento: Calefont (caldera eléctrica, calefactor solar, calefón a gas)	1 Sí	54.137
		2 No	16.723
		9 No sabe/no responde	88
		Blancos	145.491
		Total	216.439
r16b	r16b. Su hogar, ¿tiene en uso y funcionamiento: Teléfono fijo?	1 Sí	22.276
		2 No	48.606
		9 No sabe/no responde	66
		Blancos	145.491
		Total	216.439
r16c	r16c. Su hogar, ¿tiene en uso y funcionamiento: Televisión pagada (TV cable/TV satelital/digital)	1 Sí	49.551
		2 No	21.324
		9 No sabe/no responde	73
		Blancos	145.491
		Total	216.439
r16d	r16d. Su hogar, ¿tiene en uso y funcionamiento: Computador (PC, netbook, laptop, Tablet)	1 Sí	37.713
		2 No	33.158
		9 No sabe/no responde	77
		Blancos	145.491
		Total	216.439
r16e	r16e. Su hogar, ¿tiene en uso y funcionamiento: Smart TV o TV con internet?	1 Sí	20.229
		2 No	50.498
		9 No sabe/no responde	221
		Blancos	145.491
		Total	216.39
r17a	r17a. ¿Tiene acceso a conexión pagada: Banda ancha fija	1 Sí	25.084
		2 No	45.796
		9 No sabe/no responde	68
		Blancos	145.491
		Total	216.439
r17b	r17b. ¿Tiene acceso a conexión pagada: Banda ancha móvil	1 Sí	18.083
		2 No	52.716
		9 No sabe/no responde	149
		Blancos	145.491
		Total	216.439
r17c	r17c. ¿Tiene acceso a conexión pagada: Teléfono móvil con plan de datos que permite conexión a	1 Sí	38.926
		2 No	31.881
		9 No sabe/no responde	141
		Blancos	145.491
		Total	216.439

Variable	Descripción de la Variable	Categoría observada	N
	internet (smartphone)		
r17d	r17d. ¿Tiene acceso a conexión pagada: Tablet o dispositivo con plan de datos que permite conexión a internet?	1 Sí	9.744
		2 No	61.028
		9 No sabe/no responde	176
		Blancos	145.491
		Total	216.439
r18	r18. ¿Cuál es la razón principal por la que no tiene conexión pagada a Internet?	1 Por seguridad para evitar acoso a los niños	75
		2 Por privacidad para evitar uso de información personal	716
		3 Ningún miembro del hogar sabría utilizarla	3.624
		4 No existe servicio donde vive	1.092
		5 No le interesa	7.537
		6 Alto costo del equipo o terminal	2.008
		7 Alto costo del servicio de internet	4.429
		8 Porque accede gratis a través de WIFI u otro sistema	380
		9 No sabe/no responde	888
		Blancos	195.690
		Total	216.439
r19	r19. ¿Dónde utiliza más frecuentemente Internet?	1 En el hogar	114.089
		2 En el trabajo	9.248
		3 En el establecimiento educacional	3.548
		4 En un telecentro comunitario o infocentro (servicio gratuito)	497
		5 En lugares pagados (cybercafé, centro de llamados, etc.)	582
		6 En lugares con WIFI gratis	1.613
		7 En movimiento (utilización de internet durante un desplazamiento)	9.480
		8 Otro	1.221
		9 No lo usa	63.134
		Blancos	13.027
		Total	216.439
r20	r20. ¿Con qué frecuencia usa Internet?	1 Al menos una vez al día	127.560
		2 Al menos una vez a la semana	7.542
		3 Al menos una vez al mes	1.065
		4 Menos de una vez al mes	698
		9 No sabe/no responde	3.413

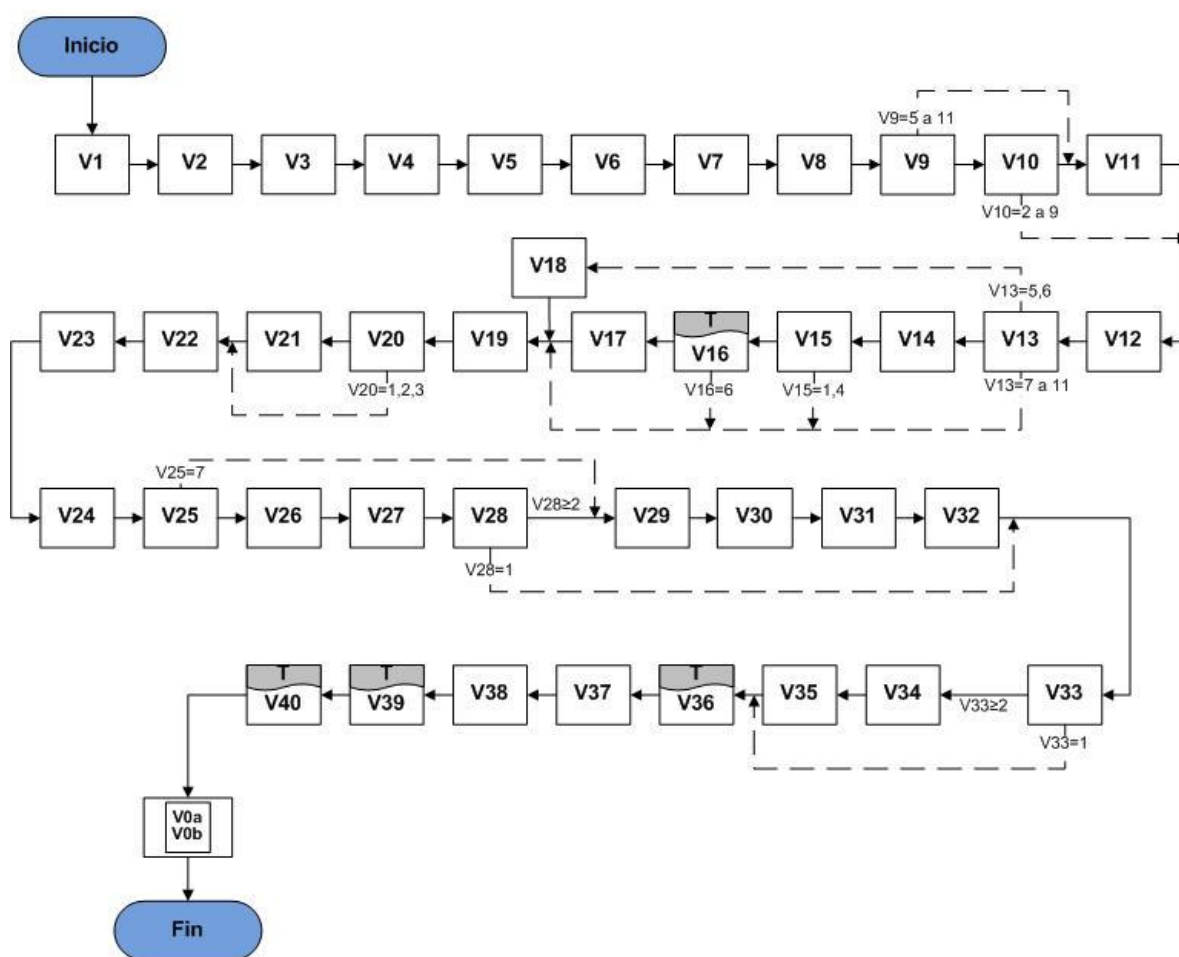
Variable	Descripción de la Variable	Categoría observada	N
		Blancos	76.161
		Total	216.439
r21a	r21a. ¿Usó Internet para: Obtener información en buscadores como Google y otros	1 Sí	122.715
		2 No	16.586
		9 No sabe/no responde	977
		Blancos	76.161
		Total	216.439
r21b	r21b. ¿Usó Internet para: Informarse por prensa digital o redes sociales	1 Sí	100.233
		2 No	39.206
		9 No sabe/no responde	839
		Blancos	76.161
		Total	216.439
r21c	r21c. ¿Usó Internet para: Comunicación por email o correo electrónico	1 Sí	99.663
		2 No	39.785
		9 No sabe/no responde	830
		Blancos	76.161
		Total	216.439
r21d	r21d. ¿Usó Internet para: Comunicación por redes sociales	1 Sí	119.493
		2 No	19.959
		9 No sabe/no responde	826
		Blancos	76.161
		Total	216.439
r21e	r21e. ¿Usó Internet para: Entretenimiento	1 Sí	112.395
		2 No	27.088
		9 No sabe/no responde	795
		Blancos	76.161
		Total	216.439
r21f	r21f. ¿Usó Internet para: Compra y venta de artículos y/o servicios por Internet	1 Sí	47.523
		2 No	91.982
		9 No sabe/no responde	773
		Blancos	76.161
		Total	216.439
r21g	r21g. ¿Usó Internet para: Operaciones de banca electrónica	1 Sí	51.755
		2 No	87.712
		9 No sabe/no responde	811
		Blancos	76.161
		Total	216.439
r21h	r21h. ¿Usó Internet para: Actividades de educación formal y capacitación	1 Sí	40.007
		2 No	99.465
		9 No sabe/no responde	806
		Blancos	76.161
		Total	216.439
r21i	r21i. ¿Usó Internet para: Trámites en línea con	1 Sí	40.567
		2 No	98.908
		9 No sabe/no responde	803

Variable	Descripción de la Variable	Categoría observada	N
	instituciones públicas	Blancos	76.161
		Total	216.439
r21j	r21j. ¿Usó Internet para: Trámites en línea con empresas privadas	1 Sí	34.932
		2 No	104.511
		9 No sabe/no responde	835
		Blancos	76.161
		Total	216.439
r22	r22. Tiene Ud. teléfono móvil en funcionamiento y en uso?	1 Sí, prepago	107.939
		2 Sí, contrato	64.691
		3 Sí, prepago y contrato	1.214
		4 No tiene	26.401
		9 No sabe/no responde	3.167
		Blancos	13.027
		Total	216.439
r23	r23. ¿Cuál de estas alternativas define mejor su orientación sexual?	1 Heterosexual (Atracción hacia el sexo opuesto)	90.241
		2 Gay/Lesbiana (Atracción hacia el mismo sexo)	1.074
		3 Bisexual (Atracción hacia ambos sexos)	260
		4 Otra. Especifique	64
		9 No sabe	307
		Blancos	124.493
		Total	216.439
r23_esp	r23_esp. Orientación sexual. Otra.Especifique	Blancos	216.375
		Válidos	64
		Total	216.439
r24	r24. En cuanto a su género, ¿usted se identifica como?	1 Masculino	33.868
		2 Femenino	57.519
		3 Transgénero	122
		4 Prefiere no responder la pregunta	19
		9 No sabe/no responde	418
		Blancos	124.493
		Total	216.439
r24_esp	r24_esp. Identidad de género. Otro. Especifique		216.421
		AMBOS	3
		ANDRÓGENEO	2
		ASEXUADO	1
		GÉNERO FLUIDO	1
		NI MASCULINO NI FEMENINO	1
		NO RESPONDE	8
		SIN CLASIFICACIÓN	1
		SIN GÉNERO	1
		Total	216.439

Variable	Descripción de la Variable	Categoría observada	N
r0	r0. ¿Quién (o quiénes) responde(n) el módulo Identidades, redes y participación?	1 Contesta al menos una pregunta	93.485
		2 Presente, pero no contesta	10.690
		3 No está presente	78.892
		9 No sabe/no responde	462
		Blancos	32.910
		Total	216.439

9. Módulo Vivienda y Entorno

9.1 Diagrama de Flujo de Preguntas



9.2 Códigos de Variables

A continuación se presenta el listado de variables que componen el Módulo de Vivienda y Entorno, así como los indicadores y sus respectivas frecuencias que se calculan con las preguntas incluidas en este módulo.

Variable	Descripción de la Variable	Categoría observada	N
v1	v1. ¿Cuál es el tipo de vivienda que ocupa el entrevistado?	1 Casa aislada (no pareada)	110.486
		2 Casa pareada por un lado	57.069
		3 Casa pareada por ambos lados	27.948
		4 Departamento en edificio con ascensor	6.200
		5 Departamento en edificio sin ascensor	12.341
		6 Pieza en casa antigua o conventillo	715
		7 Mediagua, mejora o vivienda de emergencia	1.190
		8 Vivienda tradicional indígena	31
		9 Rancho o choza	331
		10 Vivienda precaria de materiales reutilizados (latas, plásticos, cartones, etc.)	128
		Total	216.439
v2	v2. ¿Cuál es el material que predomina en los muros exteriores de la vivienda?	1 Hormigón armado	32.486
		2 Albañilería (bloque de cemento, piedra o ladrillo)	95.722
		3 Tabique forrado por ambas caras (madera, acero, lata u otro)	76.806
		4 Tabique sin forro interior (madera u otro)	5.735
		5 Adobe, barro, quinchá, pirca u otro artesanal tradicional	5.396
		6 Materiales precarios o de desecho (cartón, latas, sacos, plásticos, etc)	185
		9 No sabe/no responde	109
		Total	216.439
v3	v3. ¿Cómo diría usted que es el estado de	1 Bueno	151.557
		2 Aceptable	50.327

Variable	Descripción de la Variable	Categoría observada	N
	conservación de los muros?	3 Malo	14.445
		9 No sabe/no responde	110
		Total	216.439
v4	v4. ¿Cuál es el material que predomina en el piso de la vivienda?	1 Parquet, madera, piso flotante o similar	73.562
		2 Cerámico, porcelanato, flexit o similar	119.147
		3 Alfombra o cubrepiso	5.249
		4 Baldosa de cemento	8.068
		5 Radier	9.814
		6 Tierra	527
		9 No sabe/no responde	72
		Total	216.439
v5	v5. ¿Cómo diría usted que es el estado de conservación del piso de la vivienda?	1 Bueno	152.797
		2 Aceptable	48.266
		3 Malo	15.236
		9 No sabe/no responde	140
		Total	216.439
v6	v6. ¿Cuál es el material que predomina en el techo de la vivienda?	1 Tejas o tejuela (arcilla, metálica, cemento, madera, asfáltica)	24.467
		2 Losa hormigón	20.931
		3 Planchas metálicas (zinc, cobre, etc.)	134.637
		4 Plancha de fibrocemento (pizarreño)	36.006
		5 Fonolita o plancha de fieltro embreado	61
		6 Paja, coirón, totora o caña	30
		7 Materiales precarios o de desecho.	92
		9 No sabe/no responde	215
		Total	216.439
v7	v7. ¿Cómo diría usted que es el estado de conservación del techo de la vivienda?	1 Bueno	151.018
		2 Aceptable	45.764
		3 Malo	19.344
		9 No sabe/no responde	313
		Total	216.439
v8	v8. ¿Cuántas viviendas hay en el sitio?	= 0	19.252
		> 0	197.174
		99 No sabe/no responde	13
		Total	216.439
v9		1 Propio pagado	113.222
		2 Propio pagándose	18.738

Variable	Descripción de la Variable	Categoría observada	N
	v9. Su hogar, ¿bajo qué situación ocupa el sitio?	3 Propio compartido (pagado) con otras viviendas del sitio	1.582
		4 Propio compartido (pagándose) con otras viviendas del sitio	601
		5 Arrendado con contrato	25.671
		6 Arrendado sin contrato	13.841
		7 Cedido por servicio o trabajo	4.739
		8 Cedido por familiar u otro	30.528
		9 Usufructo (sólo uso y goce)	5.059
		10 Ocupación irregular (de hecho)	1.438
		11 Poseedor irregular	1.014
		99 No responde	6
		Total	216.439
v10	v10. ¿Cuál es la situación del título de propiedad o dominio de este sitio?	1 Está inscrito en el conservador de bienes raíces a nombre de algún integrante del hogar	116.799
		2 Está inscrito en el conservador de bienes raíces a nombre de otra persona (no integrante del hogar)	5.786
		3 Está inscrito en el conservador de bienes raíces a nombre de una persona fallecida (sucesión)	4.550
		4 Está inscrito en el Conservador de Bienes Raíces a nombre del Fisco de Chile	821
		5 No está inscrito en el conservador de bienes raíces	3.410
		9 No sabe/no responde	2.777
		Blancos	82.296
		Total	216.439
v11_o1	v11_o1. ¿Quién es el propietario de la vivienda? Orden1	1	91.086
		2	21.862
		3	1.743
		4	843
		5	397

Variable	Descripción de la Variable	Categoría observada	N
		6	144
		7	56
		8	17
		9	10
		10	30
		99 No sabe/no responde	615
		Blancos	99.636
		Total	216.439
v11_o2	v11_o2. ¿Quién es el propietario de la vivienda? Orden2	1	354
		2	4.754
		3	163
		4	81
		5	27
		6	22
		7	7
		99 No sabe/no responde	2
		Blancos	211.029
		Total	216.439
v12	v12. ¿Cuántos metros cuadrados tiene la vivienda?	1 Menos de 30 m2	9.512
		2 De 30 a 40 m2	29.491
		3 De 41 a 60 m2	77.429
		4 De 61 a 100 m2	66.403
		5 De 101 a 150 m2	19.211
		6 Más de 150 m2	10.575
		9 No sabe/no responde	3.818
		Total	216.439
v12mt	v12mt. ¿Cuántos metros cuadrados tiene la vivienda? Metros estimados	9999 No sabe/no responde	3.818
		Blancos	212.621
		Total	216.439
v13	v13. Su hogar, ¿bajo qué situación ocupa la vivienda?	1 Propia pagada	115.028
		2 Propia pagándose	21.071
		3 Propia compartida (pagada) con otros hogares de la vivienda	661
		4 Propia compartida (pagándose) con otros hogares de la vivienda	129
		5 Arrendada con contrato	25.615
		6 Arrendada sin contrato	13.660
		7 Cedida por servicio o trabajo	4.737
		8 Cedida por familiar u otro	29.203
		9 Usufructo (sólo uso y goce)	4.423

Variable	Descripción de la Variable	Categoría observada	N
		10 Ocupación irregular (de hecho)	1.136
		11 Poseedor irregular	776
		Total	216.439
v14	v14. ¿En qué año compró o recibió la vivienda o el subsidio?	Válidos	134.470
		9999 No sabe/no responde	2.419
		Blancos	79.550
		Total	216.439
v15	v15. ¿Compró la viv. con ayuda de algún programa habitacional o sub. del Estado?	1 Sí, con subsidio habitacional (sin crédito)	39.096
		2 Sí, con subsidio habitacional y crédito	23.148
		3 No, sólo con recursos propios	59.953
		4 No, la recibió de herencia o traspaso gratuito	14.674
		9 No sabe/no responde	18
		Blancos	79.550
		Total	216.439
v16	v16. ¿Compró la vivienda con crédito hipotecario?	1 Sí, SERVIU (sólo viviendas adquiridas desde 1977 hasta 2001)	5.434
		2 Sí, Banco Estado	16.738
		3 Sí, banco privado	12.869
		4 Sí, cooperativa	1.594
		5 Sí, financiera u otra institución	2.025
		6 No, sin crédito hipotecario	44.097
		9 No sabe/no responde	344
		Blancos	133.338
		Total	216.439
v17	v17. ¿Cuánto paga (o debería pagar) de dividendo?	= 0	19.277
		Válidos	18.705
		99 No sabe/no responde	678
		Blancos	177.779
		Total	216.439
v18	v18. Su hogar, ¿cuánto paga de arriendo?	Válidos	38.761
		99 No sabe/no responde	514
		Blancos	177.164
		Total	216.439
v19	v19. ¿Cuánto se paga de arriendo en este sector por viv. similares a la suya?	Válidos	209.025
		99 No sabe/no responde	7.414
		Total	216.439

Variable	Descripción de la Variable	Categoría observada	N
v20	v20. ¿De dónde proviene el agua de la vivienda?	1 Red pública con medidor propio	178.537
		2 Red pública con medidor compartido	15.570
		3 Red pública sin medidor	1.542
		4 Pozo o noria	10.782
		5 Río, vertiente, lago o estero	5.527
		6 Camión aljibe	3.299
		7 Otra fuente. ¿Cuál?	1.147
		9 No sabe/no responde	35
		Total	216.439
v20_esp	v20_esp. ¿De dónde proviene el agua de la vivienda?	Blancos	215.292
		Válidos	1.147
		Total	216.439
v21	v21. ¿Cómo obtiene el agua?	1 La recibe desde un Sistema de Agua Potable Rural (APR)	5.429
		2 La recibe desde otro tipo de planta o sistema de distribución comunitario (con tratamiento)	3.473
		3 La obtiene directamente desde una fuente natural (sin tratamiento)	11.716
		9 No sabe/no responde	137
		Blancos	195.684
		Total	216.439
v22	v22. ¿Cuál es el sistema de distribución del agua en la vivienda?	1 Con llave dentro de la vivienda	208.404
		2 Con llave dentro del sitio, pero fuera de la vivienda	5.178
		3 No tiene sistema, la acarrea	2.783
		9 No sabe/no responde	74
		Total	216.439
v23	v23. La vivienda donde Ud. vive, ¿dispone de sistema de eliminación de excretas?	1 Sí, con W.C. conectado al alcantarillado	175.046
		2 Sí, con W.C. conectado a fosa séptica	26.245
		3 Sí, con letrina sanitaria conectada a pozo negro	8.009
		4 Sí, con cajón sobre pozo negro	4.648
		5 Sí, con cajón sobre acequia o canal	166

Variable	Descripción de la Variable	Categoría observada	N
		6 Sí, con cajón conectado a otro sistema	198
		7 Sí, baño químico dentro del sitio	528
		8 No dispone de sistema	1.504
		9 No sabe/no responde	95
		Total	216.439
v24	v24. La vivienda donde Ud. vive, ¿dispone de energía eléctrica?	1 Sí, de la red pública con medidor propio	195.497
		2 Sí, de la red pública con medidor compartido	16.370
		3 Sí, de la red pública sin medidor	1.361
		4 Sí, de la red pública y un generador propio o comunitario	1.560
		5 Sí, sólo de un generador propio o comunitario	703
		6 No dispone de energía eléctrica	899
		9 No sabe/no responde	49
		Total	216.439
v25	v25. Durante 2015-2017, ¿Ha realizado mejoras o transformaciones en la vivienda?	1 Sí, reparaciones estructurales de muros, techo o piso	37.965
		2 Sí, tabiques interiores, forro interior, reparaciones no estructurales y otras terminaciones	12.453
		3 Sí, urbanización del sitio, conexión a servicios domiciliarios (agua potable, alcantarillado, energía eléctrica)	1.033
		4 Sí, reparación o mantenimiento de instalaciones de agua, gas, electricidad y alcantarillado	3.952
		5 Sí, mejoras en la aislación térmica	1.900
		6 Sí, ampliaciones en la vivienda o construcción de piezas	15.278
		7 No, no ha hecho nada	143.600
		9 No sabe/no responde	258
		Total	216.439
v26		1 Sólo con subsidio estatal	6.625

Variable	Descripción de la Variable	Categoría observada	N
	v26. ¿Cómo financió principalmente esa mejora o transformación?	2 Subsidio estatal, además de recursos propios y/o crédito	5.128
		3 Con recursos propios y/o crédito (sin subsidio estatal)	60.411
		9 No sabe/no responde	417
		Blancos	143.858
		Total	216.439
v27a	v27a. ¿Cuántas piezas de cada tipo tiene la vivienda? Dormitorios	= 0	437
		> 0	215.756
		99 No sabe/no responde	246
		Total	216.439
v27b	v27b. ¿Cuántas piezas de cada tipo tiene la vivienda? Baño	= 0	7.252
		> 0	208.849
		99 No sabe/no responde	338
		Total	216.439
v28	v28. ¿Cuántos hogares hay en esta vivienda?	1	203.364
		2	9.501
		3	2.562
		4	635
		5	219
		6	46
		7	67
		8	23
		9	7
		10	15
		Total	216.439
v29	v29. ¿Su hogar es el principal de la vivienda?	1 Sí	6.025
		2 No	7.023
		9 No sabe/no responde	27
		Blancos	203.364
		Total	16.439
v30a	v30a. ¿Cuántas piezas de cada tipo ocupa su hogar en esta vivienda? Dormitorios	= 0	39
		> 0	12.671
		99 No sabe/no responde	365
		Blancos	203.364
		Total	216.439
v30b	v30b. ¿Cuántas piezas de cada tipo ocupa su hogar en esta vivienda? Baño	= 0	747
		> 0	12.165
		99 No sabe/no responde	163
		Blancos	203.364
		Total	216.439

Variable	Descripción de la Variable	Categoría observada	N
v31	v31. ¿Cuál es la principal razón para compartir esta vivienda con otro hogar?	1 Cuidar niños, enfermos, ancianos o personas con discapacidad	854
		2 Para generar ahorros	2.577
		3 Los ingresos no le permiten mantener una vivienda independiente	4.968
		4 Razones de estudio	179
		5 Razones laborales	254
		6 Por emergencia	470
		7 Prefiere vivir así o se siente cómodo	979
		8 Costumbre o tradición familiar	1.552
		9 Otra. Especifique	683
		99 No sabe/no responde	559
		Blancos	203.364
		Total	216.439
v31_esp	v31_esp. ¿Cuál es la principal razón para compartir esta vivienda...? Especifique	Blancos	215.756
		Válidos	683
		Total	216.439
v32	v32. ¿Está haciendo algo para vivir en una vivienda exclusiva para su hogar?	1 Sí, está postulando o postuló a un subsidio de arriendo	498
		2 Sí, está buscando una vivienda para arrendar	259
		3 Sí, está postulando o postuló a un subsidio de compra	718
		4 Sí, está postulando o postuló a un subsidio para construcción de vivienda en patrocinante	183
		5 Sí, está participando en un Comité, inscrito en la Municipalidad o entidad patrocinante	804
		6 Sí, está ahorrando o solicitó crédito para comprar una vivienda	988
		7 Sí otra cosa. Especifique	380
		8 No, no está haciendo nada	8.657
		9 No sabe/no responde	588
		Blancos	203.364
		Total	216.439

Variable	Descripción de la Variable	Categoría observada	N
v32_esp	v32_esp. ¿Está haciendo algo para vivir en vivienda exclusiva...? Especifique	Blancos	216.059
		Válidos	380
		Total	216.439
v33	v33. ¿Cuántos núcleos hay en este hogar?	1	163.230
		2	44.341
		3	7.591
		4	971
		5	209
		6	55
		7	17
		10	14
		11	11
		Total	216.439
v34	v34. ¿Cuál es la razón para que los núcleos de su hogar compartan la vivienda?	1 Cuidar niños, enfermos, ancianos o personas con discapacidad	8.421
		2 Para generar ahorros	7.337
		3 Los ingresos no le permiten mantener una vivienda independiente	15.676
		4 Razones de estudio	1.305
		5 Razones laborales	1.649
		6 Por emergencia	1.337
		7 Prefiere vivir así o se siente cómodo	5.226
		8 Costumbre o tradición familiar	6.495
		9 Otra. Especifique	2.736
		99 No sabe/no responde	3.027
		Blancos	163.230
		Total	216.439
v34_esp	v34_esp. ¿Cuál es la razón para que los núcleos de su hogar compartan la viv.? Esp.	Blancos	213.703
		Válidos	2.736
		Total	216.439
v35	v35. ¿Alguno de los núcleos familiares que forman este hogar está haciendo algo	1 Sí, está postulando o postuló a un subsidio de arriendo	1.671
		2 Sí, está buscando una vivienda para arrendar	595
		3 Sí, está postulando o postuló a un subsidio de compra	2.745

Variable	Descripción de la Variable	Categoría observada	N
		4 Sí, está postulando o postuló a un subsidio para construcción de vivienda en patrocinante	529
		5 Sí, está participando en un Comité, inscrito en la Municipalidad o entidad patrocinante	2.304
		6 Sí, está ahorrando o solicitó crédito para comprar una vivienda	4.281
		7 Sí otra cosa. Especifique	2.401
		8 No, no está haciendo nada	35.471
		9 No sabe/no responde	3.212
		Blancos	163.230
		Total	216.439
v35_esp	v35_esp. ¿Alguno de los núcleos familiares que forman este hogar está haciendo algo para vivir en una vivienda exclusiva?	Blancos	214.038
		Válidos	2.401
		Total	216.439
v36a	v36a. ¿Qué combustible o fuente de energía usa habitualmente para...: Cocinar	1 Gas licuado (cilindro	172.769
		2 Gas por red (de cañería)	18.905
		3 Parafina o petróleo	299
		4 Leña o derivados (pellets, astillas o briquetas)	22.252
		5 Carbón	91
		6 Electricidad	1.347
		7 Energía solar	235
		8 No usa combustible o fuente de energía	113
		9 No tiene sistema	377
		99 No sabe/No responde	51
		Total	216.439
v36b	v36b. ¿Qué combustible usa habitualmente para...: Calefacción	1 Gas licuado (cilindro	43.420
		2 Gas por red (de cañería)	10.721
		3 Parafina o petróleo	18.447
		4 Leña o derivados (pellets, astillas o briquetas)	86.215
		5 Carbón	1.005
		6 Electricidad	11.602
		7 Energía solar	772

Variable	Descripción de la Variable	Categoría observada	N
		8 No usa combustible o fuente de energía	5.834
		9 No tiene sistema	38.248
		99 No sabe/No responde	175
		Total	216.439
v36c	v36c. ¿Qué combustible usa habitualmente para...?: Sist. de agua caliente	1 Gas licuado (cilindro	135.971
		2 Gas por red (de cañería)	19.928
		3 Parafina o petróleo	480
		4 Leña o derivados (pellets, astillas o briquetas)	9.215
		5 Carbón	164
		6 Electricidad	17.186
		7 Energía solar	1.675
		8 No usa combustible o fuente de energía	2.122
		9 No tiene sistema	29.522
		99 No sabe/No responde	176
		Total	216.439
v37a	v37a. ¿Menos de 8 cuadras o 1 Km de un servicio de transporte público...?	1 Sí	197.600
		2 No	18.289
		9 No sabe	550
		Total	216.439
v37b	v37b. ¿Menos de 20 cuadras o 2,5 Km de un centro educacional...?	1 Sí	191.112
		2 No	24.642
		9 No sabe	685
		Total	216.439
v37c	v37c. ¿A menos de 20 cuadras o 2,5 Km de un centro de salud...?	1 Sí	173.486
		2 No	42.135
		9 No sabe	818
		Total	216.439
v37d	v37d. ¿A menos de 20 cuadras o 2,5 Km de un supermercado, almacén o feria...?	1 Sí	188.077
		2 No	27.795
		9 No sabe	567
		Total	216.439
v37e	v37e. ¿A menos de 20 cuadras o 2,5 Km de un cajero automático o caja vecina...?	1 Sí	177.988
		2 No	37.526
		9 No sabe	925
		Total	216.439
v37f	v37f. ¿A menos de 20 cuadras o 2,5 Km de un equipamiento deportivo...?	1 Sí	179.986
		2 No	35.420
		9 No sabe	1.033
		Total	216.439
v37g		1 Sí	179.924
		2 No	35.909

Variable	Descripción de la Variable	Categoría observada	N
	v37g. ¿A menos de 20 cuadras o 2,5 Km de áreas verdes...?	9 No sabe	606
		Total	216.439
v37h	v37h. ¿A menos de 20 cuadras o 2,5 Km de equipamiento comunitario...?	1 Sí	178.518
		2 No	35.852
		9 No sabe	2.069
		Total	216.439
v37i	v37i. ¿A menos de 20 cuadras o 2,5 Km de una farmacia...?	1 Sí	137.198
		2 No	78.180
		9 No sabe	1.061
		Total	216.439
v38a	v38a. ¿ha presenciado?: Rayados u otros daños a casas o vehículos	1 Nunca	147.544
		2 Pocas veces	41.989
		3 Muchas veces	15.645
		4 Siempre	11.147
		9 No sabe/no responde	114
		Total	216.439
v38b	v38b. ¿ha presenciado?: Personas consumiendo drogas o alcohol en la vía pública	1 Nunca	110.515
		2 Pocas veces	45.228
		3 Muchas veces	32.721
		4 Siempre	27.845
		9 No sabe/no responde	130
		Total	216.439
v38c	v38c. ¿ha presenciado?: Personas traficando drogas en la vía pública	1 Nunca	156.534
		2 Pocas veces	25.622
		3 Muchas veces	17.339
		4 Siempre	16.794
		9 No sabe/no responde	150
		Total	216.439
v38d	v38d. ¿ha presenciado?: Personas peleando o amenazándose en la vía pública	1 Nunca	143.539
		2 Pocas veces	41.300
		3 Muchas veces	17.248
		4 Siempre	14.233
		9 No sabe/no responde	119
		Total	216.439
v38e	v38e. ¿ha presenciado?: Balaceras o disparos	1 Nunca	161.083
		2 Pocas veces	31.901
		3 Muchas veces	12.155
		4 Siempre	11.130
		9 No sabe/no responde	170
		Total	216.439
v39a	v39a. ¿ha presenciado?: Contaminación	1 Nunca	138.422
		2 Pocas veces	38.249
		3 Muchas veces	19.542
		4 Siempre	20.086

Variable	Descripción de la Variable	Categoría observada	N
	acústica o ruidos molestos	9 No sabe/no responde	140
		Total	216.439
v39b	v39b. ¿ha presenciado?: Contaminación del aire y/o malos olores	1 Nunca	144.680
		2 Pocas veces	36.871
		3 Muchas veces	19.372
		4 Siempre	15.405
		9 No sabe/no responde	111
		Total	216.439
v39c	v39c. ¿ha presenciado?: Contaminación en ríos, canales, esteros, lagos ...	1 Nunca	189.781
		2 Pocas veces	14.042
		3 Muchas veces	5.783
		4 Siempre	6.419
		9 No sabe/no responde	414
		Total	216.439
v39d	v39d. ¿ha presenciado?: Contaminación del agua proveniente de la red pública	1 Nunca	188.002
		2 Pocas veces	18.286
		3 Muchas veces	4.461
		4 Siempre	5.536
		9 No sabe/no responde	154
		Total	216.439
v39e	v39e. ¿ha presenciado?: Contaminación visual	1 Nunca	172.188
		2 Pocas veces	27.118
		3 Muchas veces	9.406
		4 Siempre	7.510
		9 No sabe/no responde	217
		Total	216.439
v39f	v39f. ¿ha presenciado?: Acumulación de basura en calles, caminos, veredas...	1 Nunca	136.568
		2 Pocas veces	40.424
		3 Muchas veces	20.748
		4 Siempre	18.549
		9 No sabe/no responde	150
		Total	216.439
v39g	v39g. ¿ha presenciado?: Plagas de insectos, animales peligrosos o abandonados	1 Nunca	128.193
		2 Pocas veces	40.074
		3 Muchas veces	24.898
		4 Siempre	22.976
		9 No sabe/no responde	298
		Total	216.439
v40	v40. ¿alguno de los sig. desastres causó a su hogar alguna pérdida o daño?	1 Terremoto o tsunami	7.951
		2 Inundación, aluvión o anegamiento	7.143
		3 Sequía	1.682
		4 Incendios forestales	2.032

Variable	Descripción de la Variable	Categoría observada	N
		5 Incendios iniciados dentro de la zona urbana o explosiones	403
		6 Erupción volcánica	38
		7 Derrumbres o deslizamientos de tierra	113
		8 Heladas o nevazones	2.161
		9 Emergencia sanitaria o desastre medioambiental (por ejemplo: marea roja, vertido de desechos químicos o industriales en	476
		10 Otra. Especifique	1.105
		11 No. No tuvo ninguna pérdida o daño a causa de desastres	193.217
		99 No responde	118
		Total	216.439
v40_esp	v40_esp. ¿alguno de los sig. desastres causó a su hogar alguna pérdida o daño?	Blancos	215.334
		Válidos	1.105
		Total	216.439
v0a_1	v0a_1. Quién (o quienes) responde(n) el módulo Vivienda y Entorno.	1	143.601
		2	55.961
		3	10.190
		4	4.013
		5	1.561
		6	655
		7	266
		8	107
		9	21
		10	43
		99 No sabe/no responde	21
		Total	216.439
v0a_2	v0a_2. Quién (o quienes) responde(n) el módulo Vivienda y Entorno.	1	2.470
		2	38.278
		3	9.330
		4	3.646
		5	1.402
		6	490
		7	351
		8	78
		9	18
		10	12
		Blancos	160.364

Variable	Descripción de la Variable	Categoría observada	N
		Total	216.439
v0a_3	v0a_3. Quién (o quienes) responde(n) el módulo Vivienda y Entorno.	1	244
		2	286
		3	4.990
		4	2.144
		5	807
		6	364
		7	181
		8	119
		9	48
		10	21
		Blancos	207.235
		Total	216.439
v0b	v0b. ¿Dónde se produce la entrevista?	1 En el interior de la vivienda	170.721
		2 Fuera de la vivienda (entrada del domicilio o vivienda, otro lugar)	45.220
		9 No sabe/no responde	498
		Total	216.439

10. Variables e Indicadores de Pobreza por Ingresos y Pobreza Multidimensional

10.1 Pobreza por Ingresos

Variable	Descripción de la Variable	Categoría observada	Frecuencia
pobreza	Situación de pobreza por ingresos	1 Pobres extremos	5.614
		2 Pobres no extremos	15.260
		3 No pobres	195.357
		Blancos	208
		Total	216.439

10.2 Pobreza Multidimensional

Variable	Descripción de la Variable	Categoría observada	N
hh_d_asis	Hogar carente en asistencia	0	209589
		1	6642
		Blancos	208
		Total	216.439
hh_d_rez	Hogar carente en rezago escolar	0	209493
		1	6580
		Blancos	366
		Total	216.439
hh_d_esc	Hogar carente en escolaridad	0	140959
		1	74792
		Blancos	688
		Total	216.439
hh_d_mal	Hogar carente en malnutrición en niños/as	0	200059
		1	14747
		Blancos	1633
		Total	216.439
hh_d_prevs	Hogar carente en adscripción a sistema de salud	0	202357
		1	12574
		Blancos	1508
		Total	216.439
hh_d_acc	Hogar carente en atención	0	206790
		1	7851
		Blancos	1798
		Total	216.439
hh_d_act		0	191470

Variable	Descripción de la Variable	Categoría observada	N
	Hogar carente en ocupación	1	24761
		Blancos	208
		Total	216.439
hh_d_cot	Hogar carente en seguridad social	0	140002
		1	73432
		Blancos	3005
		Total	216.439
hh_d_jub	Hogar carente en jubilaciones	0	191775
		1	24456
		Blancos	208
		Total	216.439
hh_d_habitab	Hogar carente en habitabilidad	0	169277
		1	46236
		Blancos	926
		Total	216.439
hh_d_hacina	Hogar carente en hacinamiento	0	196006
		1	19683
		Blancos	750
		Total	216.439
hh_d_estado	Hogar carente en estado de la vivienda	0	184118
		1	31788
		Blancos	533
		Total	216.439
hh_d_servbas	Hogar carente en servicios básicos	0	196600
		1	19512
		Blancos	327
		Total	216.439
hh_d_entorno	Hogar carente en entorno	0	193930
		1	21854
		Blancos	655
		Total	216.439
hh_d_accesi	Hogar carente en accesibilidad	0	203070
		1	12750
		Blancos	619
		Total	216.439
hh_d_medio	Hogar carente en medio ambiente	0	206655
		1	9507
		Blancos	277
		Total	216.439

Variable	Descripción de la Variable	Categoría observada	N
hh_d_appart	Hogar carente en apoyo y participación social	0	202032
		1	13131
		Blancos	1276
		Total	216.439
hh_d_tsocial	Hogar carente en trato igualitario	0	190343
		1	25888
		Blancos	208
		Total	216.439
hh_d_seg	Hogar carente en seguridad	0	195741
		1	20490
		Blancos	208
		Total	216.439
pobreza_multi_4d	Situación de pobreza multidimensional (4 dimensiones)	0 no pobre	167124
		1 pobre	40672
		Blancos	8643
		Total	216.439
pobreza_multi_5d	Situación de pobreza multidimensional con entorno y redes (5 dimensiones)	0 no pobre	161600
		1 pobre	44972
		Blancos	9867
		Total	216.439

11. Variables de ingresos generadas por Ministerio de Desarrollo Social

A continuación se presenta un conjunto de indicadores y sus respectivas frecuencias que se calculan a partir de las variables de ingresos de las personas generadas por CEPAL, entre ellos los deciles y quintiles de ingreso autónomo per cápita, estimados a nivel nacional y regional.

En términos de nomenclatura, todas las variables que finalicen en "h", corresponden a la suma del ingreso correspondiente para todos los integrantes de un mismo hogar.

Variable	Descripción de la Variable	Categoría observada	N
y0101ch	Asalariados principal - Sueldos y salarios monetario corregido del hogar	= 0	60.740
		> 0	155.699
		Total	216.439

Variable	Descripción de la Variable	Categoría observada	N
y0701ch	Independientes principal - Efectivo corregido del hogar	= 0	154.670
		> 0	61.769
		Total	216.439
y2603ch	Jubilación o pensión de vejez corregido del hogar	= 0	183.373
		> 0	33.066
		Total	216.439
y260201ch	Jubilación o pensión de vejez con APS corregido del hogar	= 0	211.163
		> 0	5.276
		Total	216.439
ymonecorh	Ingreso Monetario del hogar corregido	= 0	717
		> 0	215.722
		Total	216.439
ytotcorh	Ingreso total del hogar corregido	= 0	174
		> 0	216.265
		Total	216.439
yoprcor	Ingreso Ocupación Principal	> 0	89.719
		Blancos	126.720
		Total	216.439
yoprcorh	Ingreso Ocupación Principal del hogar	> 0	89.719
		Blancos	126.720
		Total	216.439
ytrabajocor	Ingreso del trabajo	> 0	97.235
		Blancos	119.204
		Total	216.439
ytrabajocorh	Ingreso del trabajo del hogar	= 0	21.950
		> 0	194.489
		Total	216.439
ypchautcor	Ingreso autónomo per cápita del hogar corregido	= 0	4.581
		> 0	211.858
		Total	216.439
ypchtrabajo	Ingreso del trabajo per cápita del hogar corregido	= 0	22.037
		> 0	194.402
		Total	216.439
dau	Decil autónomo nacional	1 I	24.253
		2 II	27.265
		3 III	27.721
		4 IV	24.164
		5 V	22.361
		6 VI	22.189

Variable	Descripción de la Variable	Categoría observada	N
		7 VII	19.663
		8 VIII	17.970
		9 IX	16.616
		10 X	14.029
		Blancos	208
		Total	216.439
dautr	Decil autónomo regional	1 I	21.822
		2 II	26.266
		3 III	25.412
		4 IV	23.970
		5 V	23.171
		6 VI	21.903
		7 VII	20.642
		8 VIII	18.888
		9 IX	17.975
		10 X	16.182
		Blancos	208
		Total	216.439
qaut	Quintil autónomo nacional	1 I	51.518
		2 II	51.885
		3 III	44.550
		4 IV	37.633
		5 V	30.645
		Blancos	208
		Total	216.439
qautr	Quintil autónomo regional	1 I	48.088
		2 II	49.382
		3 III	45.074
		4 IV	39.530
		5 V	34.157
		Blancos	208
		Total	216.439

12. Indicadores

Variable	Descripción de la Variable	Categoría observada	N
numper	Número de personas en el hogar (excluye SDPA)	1	11.287
		2	36.392
		3	49.512
		4	54.440
		5	33.980
		6	16.098
		7	7.462
		8	3.536
		9	1.791
		10	1.240
		11	242
		12	132
		13	26
		14	28
		15	30
		16	16
		19	19
		Blancos	208
		Total	216.439
asiste	Asiste	1 Sí	58.122
		2 No	158.317
		Total	216.439
esc	Escolaridad	0	4.713
		1	1.167
		2	2.429
		3	4.375
		4	5.024
		5	3.291
		6	9.159
		7	3.346
		8	15.666
		9	6.720
		10	11.453
		11	7.344
		12	50.294
		13	5.561
		14	7.193
		15	12.995
		16	6.491
		17	12.830
		18	1.908
		19	1.251

Variable	Descripción de la Variable	Categoría observada	N
		20	423
		21	224
		22	201
		Blancos	42.381
		Total	216.439
educ	Nivel Educativo	0 Sin Educ. Formal	22.170
		1 Básica Incom.	43.845
		2 Básica Compl.	21.386
		3 M. Hum. Incompleta	23.863
		4 M. Téc. Prof. Incompleta	4.672
		5 M. Hum. Completa	39.121
		6 M. Téc Completa	12.380
		7 Técnico Nivel Superior Incompleta	5.427
		8 Técnico Nivel Superior Completo	10.491
		9 Profesional Incompleto	13.134
		10 Postgrado Incompleto	522
		11 Profesional Completo	16.628
		12 Postgrado Completo	1.668
		99 NS/NR	1.132
		Total	216.439
depen	Dependencia	1 Municipal	18.553
		2 Particular Subvencionado	20.289
		3 Particular Pagado	2.977
		4 Corporación de Administración Delegada (DL 3166)	485
		5 Junji	2.101
		6 Integra	965
		8 Universidad del Cruch	4.380
		9 Universidad Privada	3.699
		10 Instituto Profesional	2.896
		11 Centro de Formación Técnica	1.232
		12 Otra dependencia	24
		99 NS/NR	521
		Blancos	158.317
		Total	216.439
activ	Condición de actividad	1 Ocupados	92.417
		2 Desocupados	7.803
		3 Inactivos	74.856
		Blancos	41.363
		Total	216.439
indmat	Indicador de Materialidad	1 Vivienda Aceptable	189.718
		2 Vivienda Recuperable	25.753
		3 Vivienda Irrecuperable	648
		9 SD/NR	320

Variable	Descripción de la Variable	Categoría observada	N
		Total	216.439
indsan	Indicador Saneamiento	1 Aceptable	197.300
		2 Deficitario	18.995
		9 Sin Dato	144
		Total	216.439
calglobviv	Calidad Global De La Vivienda	1 Aceptable	180.798
		2 Recuperable	33.485
		3 Irrecuperable	1.664
		9 Sin dato	492
		Total	216.439
iae	Allegamiento Externo	1 Sin allegamiento externo	203.364
		2 Con allegamiento externo	13.075
		Total	216.439
iai	Allegamiento Interno	1 Sin allegamiento interno	163.973
		2 Con allegamiento interno	52.466
		Total	216.439
hacinamiento	Hacinamiento	1 Sin hacinamiento (2,49 y menos)	196.006
		2 Hacinamiento medio bajo (2,5 a 3,49)	14.517
		3 Hacinamiento medio alto (3,5 a 4,9)	3.374
		4 Hacinamiento crítico (5 y más)	1.792
		9 NS/NR	750
		Total	216.439

IV.- Anexos

1. Sintaxis variables de ingresos generadas por Ministerio de Desarrollo Social

*1. Ingresos Agregados a Nivel de Hogar.

```
USE ALL.
COMPUTE filter_$=(nucleo > 0).
VARIABLE LABELS filter_$ 'nucleo > 0 (FILTER)'.
VALUE LABELS filter_$ 0 'Not Selected' 1 'Selected'.
FORMATS filter_$ (f1.0).
FILTER BY filter_$.
EXECUTE.
WEIGHT OFF.
AGGREGATE
  /OUTFILE=* MODE=ADDVARIABLES OVERWRITEVARS=YES
  /PRESORTED
  /BREAK=folio
  /y0101ch 'Asalariados principal - Sueldos y salarios monetario corregido del
hogar'=SUM(y0101c)
  /y0701ch 'Independientes principal - Efectivo corregido del hogar'=SUM(y0701c)
  /y260201ch 'Jubilacion o pension de vejez con APS corregido del
hogar'=SUM(y260201c)
  /y2603ch 'Jubilacion o pension de vejez corregido del hogar'=SUM(y2603c).
EXECUTE.

RECODE y0101ch y0701ch y260201ch y2603ch (SYSMIS=0).
```

*Ingreso del trabajo.

```
COMPUTE ytrabajocor=sum(y0101c, y0301, y0302, y0303, y0304, y0305, y0306,
y0401, y0402, y0403, y0404, y0501, y0502, y0503, y0504, y0505,
y0506, y0507, y0508, y0509, y0510, y0511, y0512, y0701c, y0801, y0901, y1101,
yosa, yosi, yta1, yta2, ytro, yac2).
COMPUTE ytrabajocorh=sum(y0101ch, y0301h, y0302h, y0303h, y0304h, y0305h,
y0306h, y0401h, y0402h,
  y0403h, y0404h, y0501h, y0502h, y0503h, y0504h, y0505h, y0506h, y0507h,
y0508h, y0509h, y0510h, y0511h,
  y0512h, y0701ch, y0801h, y0901h, y1101h, yosah, yosih, yta1h, yta2h, ytroh,
yac2h).
VARIABLE LABELS ytrabajocor 'Ingreso del trabajo corregido'.
VARIABLE LABELS ytrabajocorh 'Ingreso del trabajo del hogar corregido'.
EXECUTE.
```

*Ingreso monetario del hogar.

```
COMPUTE ymonecorh=SUM(ysubh, yautcorh).
VARIABLE LABELS ymonecorh 'Ingreso Monetario del hogar corregido'.
EXECUTE.
```

*Ingreso ocupación principal.

```
COMPUTE yoprkor=SUM(y0101c, y0701c).
COMPUTE yoprkorh=SUM(y0101ch, y0701ch).
```



```
VARIABLE LABELS yoprCor 'Ingreso Ocupación Principal corregido'.  
VARIABLE LABELS yoprCorh 'Ingreso Ocupación Principal del hogar corregido'.  
EXECUTE.
```

```
* Ingresos Per cápitas.  
COMPUTE ypchtrabajo=RND(ytrabajoCorh/numper).  
VARIABLE LABELS ypchtrabajo 'Ingreso del trabajo per cápita del hogar corregido'.  
EXECUTE.
```

*2. Deciles y Quintiles de Ingreso Autónomo del Hogar.

```
USE ALL.  
COMPUTE filter_$=(pco1 = 1).  
FILTER BY filter_$.  
EXECUTE.
```

```
WEIGHT BY expr.
```

```
COMPUTE ypchautcor=rnd(yautcorh/numper).  
VARIABLE LABELS ypchautcor 'Ingreso autónomo per capita del hogar'.  
EXECUTE.
```

```
RECODE ypchautcor (SYSMIS=0).  
EXECUTE.
```

```
SORT CASES BY ypchautcor(A).  
RANK VARIABLES=ypchautcor (A)  
/NTILES(10)  
/PRINT=NO  
/TIES=MEAN.
```

```
SORT CASES BY region(A) ypchautcor(A).  
RANK VARIABLES=ypchautcor (A) BY region  
/NTILES(10)  
/PRINT=NO  
/TIES=MEAN.
```

```
FILTER OFF.  
USE ALL.  
EXECUTE.
```

```
WEIGHT OFF.
```

```
SORT CASES BY folio(A).
```

```
AGGREGATE  
/OUTFILE=* MODE=ADDVARIABLES  
/BREAK=folio  
/dau 'Decil autónomo nacional'=MAX(Nypchaut)  
/dautr 'Decil autónomo regional'=MAX(NTI001).
```

```
RECODE DAU DAUTR  
(1 thru 2=1) (3 thru 4=2) (5 thru 6=3) (7 thru 8=4) (9 thru 10=5) INTO qaut qautr.  
VARIABLE LABELS QAUT 'Quintil autónomo nacional' /QAUTR 'Quintil autónomo regional'.  
EXECUTE.
```

```
DO IF (nucleo = 0).  
RECODE DAU DAUTR QAUT QAUTR (1 thru Highest=SYSMIS).  
END IF.  
EXECUTE.
```

```
DELETE VARIABLES Nypchaut NTI001.
```

```
VALUE LABELS DAU DAUTR
```

```
1 'I'  
2 'II'  
3 'III'  
4 'IV'  
5 'V'  
6 'VI'  
7 'VII'  
8 'VIII'  
9 'IX'  
10 'X'.
```

```
VALUE LABELS QAUT QAUTR
```

```
1 'I'  
2 'II'  
3 'III'  
4 'IV'  
5 'V'.
```

2. Sintaxis Indicadores

*Numper

IF (nucleo>0) hhh=1.

IF (nucleo>0 & pco2=1) nnn=1.

EXECUTE.

* Asiste.

COMPUTE asiste = 2.

EXECUTE.

IF (E3 = 1 or E2<=2) asiste = 1.

execute.

VARIABLE LABELS asiste 'Asiste'.

VALUE LABELS asiste

1 'Si'

2 'No'.

*escolaridad.

IF (edad >= 15 & e6a<=5) esc=0.

IF (edad >= 15 & e6a= 6) esc=e6b.

IF (edad >= 15 & e6a= 7) esc=e6b.

IF (edad >= 15 & e6a= 8) esc=e6b+6.

IF (edad >= 15 & e6a= 9) esc=e6b+8.

IF (edad >= 15 & e6a= 10) esc=e6b+6.

IF (edad >= 15 & e6a= 11) esc=e6b+8.

IF (edad >= 15 & e6a>=12 & e6a<=17) esc=e6b+12.

EXECUTE.

VARIABLE LABELS esc 'escolaridad'.

DO IF (e6b=99 or e6a = 99) .

RECODE esc

(0 thru Highest=SYSMIS) .

END IF .

EXECUTE .

*educ

IF (e6a=1 or e6a=2 or e6a=3 or e6a=4 or e6a=5) educ=0.

IF (e6a=6 and e6b<6) educ=1.

IF (e6a=7 and e6b<8) educ=1.

IF (e6a=6 and e6b=6) educ=2.

IF (e6a=7 and e6b=8) educ=2.

IF (e6a=8 and e6b<6) educ=3.

IF (e6a=9 and e6b<4) educ=3.

IF (e6a=10 and e6b<6) educ=4.

IF (e6a=11 and e6b<4) educ=4.

IF (e6a=8 and e6b=6) educ=5.

IF (e6a=9 and e6b=4) educ=5.

IF (e6a=10 and (e6b=6)) educ=6.

IF (e6a=11 and (e6b=4 or e6b = 5)) educ=6.

IF (e6a=12) educ=7.

IF (e6a=13) educ=8.

IF (e6a=14) educ=9.

```

IF (e6a=16) educ=10.
IF (e6a=15) educ=11.
IF (e6a=17) educ=12.
IF (e6a=99 or e6b=99) educ=99.
execute.
VARIABLE LABELS educ 'Nivel Educacional'.
VALUE LABELS educ
0 'Sin Educ. Formal'
1 'Básica Incom.'
2 'Básica Compl.'
3 'M. Hum. Incompleta'
4 'M. Téc. Prof. Incompleta'
5 'M. Hum. Completa'
6 'M. Téc Completa'
7 'Técnico Nivel Superior Incompleta'
8 'Técnico Nivel Superior Completo'
9 'Profesional Incompleto'
10 'Postgrado Incompleto'
11 'Profesional Completo'
12 'Postgrado Completo'
99 'NS/NR'.

```

```

*Cambio de la variable e8 depen.
if (e9depen<=6) depen=e9depen.
if (e9depen>6 & e9depen<>77) depen=e9depen+1.
if (e9depen=0) depen=99.
if (e9depen=77) depen=12.
execute.
if (e9depen=0 & e10=1) depen=1.
if (e9depen=0 & e10=2) depen=2.
if (e9depen=0 & e10=3) depen=4.
if (e9depen=0 & e10=4) depen=3.
if (e9depen=0 & e10=5) depen=5.
if (e9depen=0 & e10=6) depen=6.
if (e9depen=0 & e10=8) depen=8.
if (e9depen=0 & e10=9) depen=9.
if (e9depen=0 & e10=10) depen=10.
if (e9depen=0 & e10=11) depen=11.
if (e9depen=0 & e10=99) depen=99.
if (e9depen=77 & e10=1) depen=1.
if (e9depen=77 & e10=2) depen=2.
if (e9depen=77 & e10=3) depen=4.
if (e9depen=77 & e10=4) depen=3.
if (e9depen=77 & e10=5) depen=5.
if (e9depen=77 & e10=6) depen=6.
if (e9depen=77 & e10=8) depen=8.
if (e9depen=77 & e10=9) depen=9.
if (e9depen=77 & e10=10) depen=10.
if (e9depen=77 & e10=11) depen=11.
if (e9depen=77 & e10=99) depen=99.
EXECUTE.

```

VARIABLE LABELS depen 'Dependencia'.
 VALUE LABELS depen
 1 'Municipal'
 2 'Particular Subvencionado'
 3 'Particular Pagado'
 4 'Corporación de Administración Delegada (DL 3166)'
 5 'Junji'
 6 'Integra'
 8 'Universidad del Cruch'
 9 'Universidad Privada'
 10 'Instituto Profesional'
 11 'Centro de Formación Técnica'
 12 'Otra dependencia'
 99 'NS/NR'.

*activ
 IF (edad >=15 & (o1=1 | o2=1 | o3=1)) activ=1.
 IF (edad >=15 & O3=2 & O6= 1) activ=2.
 IF (edad >=15 & O3=2 AND O6= 2) activ=3.
 EXECUTE.
 VARIABLE LABELS activ 'Condición de actividad'.
 VALUE LABELS activ
 1 'Ocupados'
 2 'Desocupados'
 3 'Inactivos'.

*indmat
 COMPUTE indmat = 2 .
 EXECUTE .
 if ((v2=1 | v2=2 | v2=3) & (v6=1 | v6=2 | v6=3 | v6=4) & (v4=1 | v4=2 | v4=3))
 indmat = 1.
 if (v2=6 | (v6=7 | v6=8) | v4=6) indmat = 3.
 if (v2 = 9 | v6 = 9 | v4 = 9) indmat = 9.
 EXECUTE.
 VARIABLE LABELS indmat 'Indicador de Materialidad' .
 VALUE LABELS indmat
 1 'Vivienda Aceptable' 2 'Vivienda Recuperable' 3 'Vivienda Irrecuperable' 9 'SD/NR'.

*indsan
 COMPUTE indsan = 2 .
 EXECUTE .
 if (v22=1 and v23 <=2) indsan=1.
 if (v22=9 or v23=9) indsan=9.
 VARIABLE LABELS indsan 'Indicador Saneamiento'.
 value labels indsan
 1 'Aceptable'
 2 'Deficitario'
 9 'Sin Dato'.
 EXECUTE .

```

*calglobviv
RECODE v1
(1 thru 6=1) (8=1) (9=1)
(7=2) (10=2)
(99=9) INTO tipovivienda.
VARIABLE LABELS tipovivienda 'Índice de tipo de vivienda'.
EXECUTE.
VALUE LABELS tipovivienda
1 'Aceptable'
2 'Irecuperable'
9 'SD/NR'.

compute calglobviv = 2.
EXECUTE.
if (tipovivienda=1 & indmat=1 & indaccbas=1) calglobviv = 1.
If (tipovivienda=1 & indaccbas=1 & (v2=4 | v2=5) & v6<=4 & v4<=3) calglobviv = 1.
if (tipovivienda=2 | (tipovivienda=1 & (indmat=3 & indaccbas<=2))) calglobviv = 3.
if (tipovivienda=9 | indmat=9 | indaccbas=9) calglobviv = 9.
EXECUTE.
VARIABLE LABELS calglobviv 'Calidad Global De La Vivienda'.
VALUE LABELS calglobviv
1 'Aceptable' 2 'Recuperable' 3 'Irrecuperable' 9 'Sin dato'.

*iae
RECODE v28
(1=1)
(99=9)
(2 thru 10=2) INTO iae .
VARIABLE LABELS iae 'Allegamiento Externo'.
value labels iae
1 'Sin allegamiento externo'
2 'Con allegamiento externo'
9 'Sin Dato'.
EXECUTE .

*iai
RECODE numnuc
(1=1)
(2 thru 90=2) INTO iai.
VARIABLE LABELS iai 'Allegamiento Interno'.
value labels iai
1 'Sin allegamiento interno'
2 'Con allegamiento interno'.
EXECUTE .

*hacinamiento
if (v27a <> 99 & v27a <> 0 & v28 = 1) npersxdorm= numper / v27a.

```

```
if (~missing(v30a) & v30a <> 99 & v30a <> 0 & v28 > 1) npersxdorm= numper /  
v30a.
```

```
execute.
```

```
if (npersxdorm < 2.5) hacinamiento=1.
```

```
if (npersxdorm >= 2.5 & npersxdorm < 3.5) hacinamiento=2 .
```

```
if (npersxdorm >= 3.5 & npersxdorm < 5) hacinamiento=3 .
```

```
if (npersxdorm >=5 | (v27a=0 & v28=1) | (v30a=0 & v28 > 1)) hacinamiento=4.
```

```
EXECUTE .
```

```
if (missing(hacinamiento)) hacinamiento = 9.
```

```
execute.
```

```
VARIABLE LABELS npersxdorm '# de personas por dormitorio'.
```

```
VARIABLE LABELS hacinamiento 'Hacinamiento'.
```

```
value labels hacinamiento
```

```
1 'Sin hacinamiento (2,49 y menos)' 2 'Hacinamiento medio bajo (2,5 a 3,49)'
```

```
3 'Hacinamiento medio alto (3,5 a 4,9)' 4 'Hacinamiento crítico (5 y más)' 9 'NS/NR'.
```

3. Códigos de Provincias

Código	Provincia	Código	Provincia
11	Iquique	83	Biobío
14	Tamarugal	91	Cautín
21	Antofagasta	92	Malleco
22	El Loa	101	Llanquihue
23	Tocopilla	102	Chiloé
31	Copiapó	103	Osorno
32	Chañaral	111	Coyhaique
33	Huasco	112	Aysén
41	Elqui	113	Capitán Prat
42	Choapa	114	General Carrera
43	Limarí	121	Magallanes
51	Valparaíso	123	Tierra del Fuego
53	Los Andes	124	Última Esperanza
54	Petorca	131	Santiago
55	Quillota	132	Cordillera
56	San Antonio	133	Chacabuco
57	San Felipe de Aconcagua	134	Maipo
58	Marga Marga	135	Melipilla
61	Cachapoal	136	Talagante
62	Cardenal Caro	141	Valdivia
63	Colchagua	142	Ranco
71	Talca	151	Arica
72	Cauquenes	152	Parinacota
73	Curicó	161	Diguillín
74	Linares	162	Itata
81	Concepción	163	Punilla
82	Arauco		

4. Códigos de Comunas

Código	Comuna	Código	Comuna	Código	Comuna
1101	Iquique	5102	Casablanca	6105	Doñihue
1107	Alto Hospicio	5103	Concón	6106	Graneros
1401	Pozo Almonte	5104	Juan Fernández	6107	Las Cabras
1402	Camiña	5105	Puchuncaví	6108	Machalí
1403	Colchane	5107	Quintero	6109	Malloa
1404	Huara	5109	Viña del Mar	6110	Mostazal
1405	Pica	5201	Isla de Pascua	6111	Olivar
2101	Antofagasta	5301	Los Andes	6112	Peumo
2102	Mejillones	5302	Calle Larga	6113	Pichidegua
2103	Sierra Gorda	5303	Rinconada	6114	Quinta de Tilco
2104	Taltal	5304	San Esteban	6115	Rengo
2201	Calama	5401	La Ligua	6116	Requínoa
2202	Ollagüe	5402	Cabildo	6117	San Vicente
2203	San Pedro de Atacama	5403	Papudo	6201	Pichilemu
2301	Tocopilla	5404	Petorca	6202	La Estrella
2302	María Elena	5405	Zapallar	6203	Litueche
3101	Copiapó	5501	Quillota	6204	Marchihue
3102	Caldera	5502	La Calera	6205	Navidad
3103	Tierra Amarilla	5503	Hijuelas	6206	Paredones
3201	Chañaral	5504	La Cruz	6301	San Fernando
3202	Diego de Almagro	5506	Nogales	6302	Chépica
3301	Vallenar	5601	San Antonio	6303	Chimbarongo
3302	Alto del Carmen	5602	Algarrobo	6304	Lolol
3303	Freirina	5603	Cartagena	6305	Nancagua
3304	Huasco	5604	El Quisco	6306	Palmilla
4101	La Serena	5605	El Tabo	6307	Peralillo
4102	Coquimbo	5606	Santo Domingo	6308	Placilla
4103	Andacollo	5701	San Felipe	6309	Pumanque
4104	La Higuera	5702	Catemu	6310	Santa Cruz
4105	Paiguano	5703	Llaillay	7101	Talca
4106	Vicuña	5704	Panquehue	7102	Constitución
4201	Illapel	5705	Putendo	7103	Curepto
4202	Canela	5706	Santa María	7104	Empedrado
4203	Los Vilos	5801	Quilpué	7105	Maule
4204	Salamanca	5802	Limache	7106	Pelarco
4301	Ovalle	5803	Olmué	7107	Pencahue
4302	Combarbalá	5804	Villa Alemana	7108	Río Claro
4303	Monte Patria	6101	Rancagua	7109	San Clemente
4304	Punitaqui	6102	Codegua	7110	San Rafael
4305	Río Hurtado	6103	Coinco	7201	Cauquenes
5101	Valparaíso	6104	Coltauco	7202	Chanco

Código	Comuna	Código	Comuna	Código	Comuna
7203	Pelluhue	8308	Quilaco	10106	Los Muermos
7301	Curicó	8309	Quilleco	10107	Llanquihue
7302	Hualañé	8310	San Rosendo	10108	Mauñín
7303	Licantén	8311	Santa Bárbara	10109	Puerto Varas
7304	Molina	8312	Tucapel	10201	Castro
7305	Rauco	8313	Yumbel	10202	Ancud
7306	Romeral	8314	Alto Biobío	10203	Chonchi
7307	Sagrada Familia	9101	Temuco	10204	Curaco de Vélez
7308	Teno	9102	Carahue	10205	Dalcahue
7309	Vichuquén	9103	Cunco	10206	Puqueldón
7401	Linares	9104	Curarrehue	10207	Queilén
7402	Colbún	9105	Freire	10208	Quellón
7403	Longaví	9106	Galvarino	10209	Quemchi
7404	Parral	9107	Gorbea	10210	Quinchao
7405	Retiro	9108	Lautaro	10301	Osorno
7406	San Javier	9109	Loncoche	10302	Puerto Octay
7407	Villa Alegre	9110	Melipeuco	10303	Purranque
7408	Yerbas Buenas	9111	Nueva Imperial	10304	Puyehue
8101	Concepción	9112	Padre Las Casas	10305	Río Negro
8102	Coronel	9113	Perquenco	10306	San Juan de la Costa
8103	Chiguayante	9114	Pitrufquén	10307	San Pablo
8104	Florida	9115	Pucón	10401	Chaitén
8105	Hualqui	9116	Saavedra	10402	Futaleufú
8106	Lota	9117	Teodoro Schmidt	10403	Hualaihué
8107	Penco	9118	Toltén	10404	Palena
8108	San Pedro de la Paz	9119	Vilcún	11101	Coyhaique
8109	Santa Juana	9120	Villarrica	11102	Lago Verde
8110	Talcahuano	9121	Cholchol	11201	Aysén
8111	Tomé	9201	Angol	11202	Cisnes
8112	Hualpén	9202	Collipulli	11203	Guaitecas
8201	Lebu	9203	Curacautín	11301	Cochrane
8202	Arauco	9204	Ercilla	11302	O'Higgins
8203	Cañete	9205	Lonquimay	11303	Tortel
8204	Contulmo	9206	Los Sauces	11401	Chile Chico
8205	Curanilahue	9207	Lumaco	11402	Río Ibáñez
8206	Los Álamos	9208	Purén	12101	Punta Arenas
8207	Tirúa	9209	Renaico	12102	Laguna Blanca
8301	Los Ángeles	9210	Traiguén	12103	Río Verde
8302	Antuco	9211	Victoria	12104	San Gregorio
8303	Cabrero	10101	Puerto Montt	12201	Cabo de Hornos
8304	Laja	10102	Calbuco	12202	Antártica
8305	Mulchén	10103	Cochamó	12301	Porvenir
8306	Nacimiento	10104	Fresia	12302	Primavera
8307	Negrete	10105	Frutillar	12303	Timaukel

Código	Comuna	Código	Comuna	Código	Comuna
12401	Natales	13201	Puente Alto	15201	Putre
12402	Torres del Paine	13202	Pirque	15202	General Lagos
13101	Santiago	13203	San José de Maipo	16101	Chillán
13102	Cerrillos	13301	Colina	16102	Bulnes
13103	Cerro Navia	13302	Lampa	16103	Chillán Viejo
13104	Conchalí	13303	Tiltil	16104	El Carmen
13105	El Bosque	13401	San Bernardo	16105	Pemuco
13106	Estación Central	13402	Buin	16106	Pinto
13107	Huechuraba	13403	Calera de Tango	16107	Quillón
13108	Independencia	13404	Paine	16108	San Ignacio
13109	La Cisterna	13501	Melipilla	16109	Yungay
13110	La Florida	13502	Alhué	16201	Quirihue
13111	La Granja	13503	Curacaví	16202	Cobquecura
13112	La Pintana	13504	María Pinto	16203	Coelemu
13113	La Reina	13505	San Pedro	16204	Ninhue
13114	Las Condes	13601	Talagante	16205	Portezuelo
13115	Lo Barnechea	13602	El Monte	16206	Ránquil
13116	Lo Espejo	13603	Isla de Maipo	16207	Treguaco
13117	Lo Prado	13604	Padre Hurtado	16301	San Carlos
13118	Macul	13605	Peñaflor	16302	Coihueco
13119	Maipú	14101	Valdivia	16303	Ñiquén
13120	Ñuñoa	14102	Corral	16304	San Fabián
13121	Pedro Aguirre Cerda	14103	Lanco	16305	San Nicolás
13122	Peñalolén	14104	Los Lagos		
13123	Providencia	14105	Máfil		
13124	Pudahuel	14106	Mariquina		
13125	Quilicura	14107	Paillaco		
13126	Quinta Normal	14108	Panguipulli		
13127	Recoleta	14201	La Unión		
13128	Renca	14202	Futrono		
13129	San Joaquín	14203	Lago Ranco		
13130	San Miguel	14204	Río Bueno		
13131	San Ramón	15101	Arica		
13132	Vitacura	15102	Camarones		

5. Códigos Clasificación Internacional Uniforme de Ocupaciones, CIUO-88

GRAN GRUPO 1

MIEMBROS DEL PODER EJECUTIVO Y DE LOS CUERPOS LEGISLATIVO Y PERSONAL DIRECTIVO DE LA ADMINISTRACIÓN PÚBLICA Y DE EMPRESAS

1110	Miembros del poder ejecutivo y de los cuerpos legislativos
1120	Personal directivo de la administración pública
1130	Jefes de pequeñas poblaciones
1141	Dirigentes y administradores de partidos políticos
1142	Dirigentes y administradores de organizaciones de empleadores, de trabajadores y de otras de interés socioeconómico'
1143	Dirigentes y administradores de organizaciones humanitarias y de otras organizaciones especializadas
1210	Directores generales y gerentes generales de empresa'
1220	Directores de departamento de producción y operaciones
1221	Directores de departamentos de producción y operaciones, agricultura, caza, silvicultura y pesca
1222	Directores de departamento de producción y operaciones, industrias manufactureras
1223	Directores de departamentos de producción y operaciones, construcción y obras públicas
1224	Directores de departamento de producción y operaciones, comercio mayoristas y minoristas
1225	Directores de departamentos de producción y operaciones, restauración y hostelería
1226	Directores de departamentos de producción y operaciones, transporte, almacenamiento y comunicaciones
1227	Directores de departamentos de producción y operaciones, empresas de intermediación y servicios a empresas
1228	Directores de departamentos de producción y operaciones, servicios de cuidados personales, limpieza y servicios similares
1229	Directores de departamentos de producción y operaciones, no clasificados bajo otros epígrafes
1231	Directores de departamentos financieros y administrativos
1232	Directores de departamentos de personal y de relaciones laborales
1233	Directores de departamentos de ventas y comercialización
1234	Directores de departamentos de publicidad y de relaciones públicas
1235	Directores de departamentos de abastecimiento y distribución
1236	Directores de departamentos de servicios de informática
1237	Directores de departamentos de investigación y desarrollo
1239	Otros directores de departamentos, no clasificados bajo otros epígrafes
1310	Gerentes de empresa
1311	Gerentes de empresas de agricultura, caza, silvicultura y pesca
1312	Gerentes de industrias manufactureras
1313	Gerentes de construcción y obras públicas
1314	Gerentes de comercios mayoristas y minoristas
1315	Gerentes de empresas de restauración y hostelería
1316	Gerentes de empresas de transporte, almacenamiento y comunicaciones
1317	Gerentes de empresas de intermediación y servicios a empresas
1318	Gerentes de empresas de servicios de cuidados personales, limpieza y servicios similares
1319	Gerentes de empresas, no clasificados bajo otros epígrafes

GRAN GRUPO 2

PROFESIONALES CIENTÍFICOS E INTELECTUALES

2111	Físicos y astrónomos
2112	Meteorólogos
2113	Químicos
2114	Geólogos y geofísicos
2121	Matemáticos y afines
2122	Estadísticos
2131	Creadores y analistas de sistemas informáticos
2132	Programadores informáticos
2139	Profesionales de la informática, no clasificados bajo otros epígrafes
2140	Arquitectos, Ingenieros y afines

Libro de Códigos Base de Datos Casen 2017

2141	Arquitectos, urbanistas e ingenieros de tránsito
2142	Ingenieros civiles
2143	Ingenieros electricistas
2144	Ingenieros electronicistas y de telecomunicaciones
2145	Ingenieros mecánicos
2146	Ingenieros químicos
2147	Ingenieros de minas y metalúrgicos y afines
2148	Cartógrafos y agrimensores
2149	Arquitectos, ingenieros y afines, no clasificados bajo otros epígrafes
2211	Biólogos, botánicos, zoólogos y afines
2212	Farmacólogos, patólogos y afines
2213	Agrónomos y afines
2220	Médicos y profesionales afines
2221	Médicos
2222	Odontólogos
2223	Veterinarios
2224	Farmacéuticos
2229	Médicos y profesionales afines (excepto el personal de enfermería y partería), no clasificados bajo otros epígrafes
2230	Personal de enfermería y partería de nivel superior
2310	Profesores de universidades y otros establecimientos de enseñanza superior
2320	Profesores de la enseñanza secundaria
2330	Maestros de nivel superior de la enseñanza primaria y preescolar
2331	Maestros de nivel superior de la enseñanza primaria
2332	Maestros de nivel superior de la enseñanza preescolar
2340	Maestros e instructores de nivel superior de la enseñanza especial
2350	Otros profesionales de la enseñanza
2351	Especialistas en métodos pedagógicos y material didáctico
2352	Inspectores de la enseñanza
2359	Otros profesionales de la enseñanza, no clasificados bajo otros epígrafes
2410	Especialistas en organización y administración de empresas y afines
2411	Contadores
2412	Especialistas en políticas y servicios de personal y afines
2419	Especialistas en organización y administración de empresas y afines, no clasificados bajo otros epígrafes
2421	Abogados
2422	Jueces
2429	Profesionales del derecho, no clasificado bajo otros epígrafes
2431	Archiveros y conservadores de museos
2432	Bibliotecarios, documentalistas y afines
2440	Especialistas en ciencias sociales y humanistas
2441	Economistas
2442	Sociólogos, antropólogos y afines
2443	Filósofos, historiadores y especialistas en ciencias políticas
2444	Filólogos, traductores e intérpretes
2445	Psicólogos
2446	Profesionales del trabajo social
2451	Autores, periodistas y otros escritores
2452	Escultores, pintores y afines
2453	Compositores, músicos y cantantes
2454	Coreógrafos y bailarines
2455	Actores y directores de cine, radio, teatro, televisión y afines
2460	Sacerdotes de distintas religiones

GRAN GRUPO 3

TÉCNICOS Y PROFESIONALES DE NIVEL MEDIO

3110	Técnicos en ciencias físicas y químicas en ingeniería
3111	Técnicos en ciencias físicas y químicas
3112	Técnicos en ingeniería civil
3113	Electrotécnicos
3114	Técnicos en electrónica y telecomunicaciones
3115	Técnicos en mecánica y construcción mecánica
3116	Técnicos en química industrial
3117	Técnicos en ingeniería de minas y metalurgia

Libro de Códigos Base de Datos Casen 2017

3118	Delineantes y dibujantes técnicos	
3119	Técnicos en ciencias físicas y químicas y en ingeniería, no clasificados bajo otros	epígrafes
3121	Técnicos en programación informática	
3122	Técnicos en control de equipos informáticos	
3123	Técnicos en control de robots industriales	
3130	Operadores de equipos ópticos y electrónicos	
3131	Fotógrafos y operadores de equipos de grabación de imagen y sonido	
3132	Operadores de equipos de radiodifusión, televisión y telecomunicaciones	
3133	Operadores de aparatos de diagnóstico y tratamiento médicos	
3139	Operadores de equipos ópticos y electrónicos, no clasificados bajo otros epígrafes	
3141	Oficiales maquinistas	
3142	Capitanes, oficiales de cubierta y prácticos	
3143	Pilotos de aviación y afines	
3144	Controladores de tráfico aéreo	
3145	Técnicos en seguridad aeronáutica	
3151	Inspectores de edificios y de prevención e investigación de incendios	
3152	Inspectores de seguridad y salud y control de calidad	
3210	Técnicos de nivel medio en ciencias y afines	
3211	Técnicos en ciencias biológicas y afines	
3212	Técnicos en agronomía, zootecnia y silvicultura	
3213	Consejeros agrícolas y forestales	
3220	Profesionales de nivel medio de la medicina moderna y la salud	
3221	Practicantes y asistentes médicos	
3222	Higienistas y otro personal sanitario	
3223	Técnicos en dietética y nutrición	
3224	Técnicos en optometría y ópticos	
3225	Dentistas auxiliares y ayudantes de odontología	
3226	Fisioterapeutas y afines	
3227	Técnicos y asistentes veterinarios	
3228	Técnicos y asistentes farmacéuticos	
3229	Profesionales de nivel medio de la medicina moderna y la salud (excepto el personal de enfermería y partería), no clasificados bajo otros epígrafes	
3231	Personal de enfermería de nivel medio	
3232	Personal de partería de nivel medio	
3241	Practicantes de la medicina tradicional	
3242	Curanderos	
3310	Maestros de nivel medio de la enseñanza primaria	
3320	Maestros de nivel medio de la enseñanza preescolar	
3330	Maestros de nivel medio de la enseñanza especial	
3340	Otros maestros e instructores de nivel medio	
3410	Profesionales de nivel medio en operaciones financieras y comerciales	
3411	Agentes de bolsa, cambio y otros servicios financieros	
3412	Agentes de seguros	
3413	Agentes inmobiliarios	
3414	Agentes de viajes	
3415	Representantes comerciales y técnicos de ventas	
3416	Compradores	
3417	Tasadores y subastadores	
3419	Profesionales de nivel medio en operaciones financieras y comerciales, no clasificados bajo otros epígrafes	
3421	Agentes de compras y consignatorios	
3422	Declarantes o gestores de aduana	
3423	Agentes públicos y privados de colocación y contratistas de mano de obra	
3429	Agentes comerciales y corredores, no clasificados bajo otros epígrafes	
3430	Profesionales de nivel medio de servicios de administración	
3431	Profesionales de nivel medio de servicios administrativos y afines	
3432	Profesionales de nivel medio del derecho y servicios legales o afines	
3433	Tenedores de libros	
3434	Profesionales de nivel medio de servicios estadísticos, matemáticos y afines	
3439	Profesionales de nivel medio de servicios de administración, no clasificados bajo otros epígrafes	
3440	Agentes de las administraciones públicas de aduanas, impuestos y afines	
3441	Agentes de aduana e inspectores de fronteras	
3442	Funcionarios del fisco	
3443	Funcionarios de servicios de seguridad social	
3444	Funcionarios de servicios de expedición de licencias y permisos	
3449	Agentes de las administraciones públicas de aduanas, impuestos y afines, no clasificados bajo otros epígrafes	
3450	Inspectores de policía y detectives	

Libro de Códigos Base de Datos Casen 2017

3460	Trabajadores y asistentes sociales de nivel medio
3470	Profesionales de nivel medio de actividades artísticas, espectáculos de deporte
3471	Decoradores y diseñadores
3472	Locutores de radio y televisión y afines
3473	Músicos, cantantes y bailarines callejeros, de cabaret y afines
3474	Payasos, prestidigitadores, acróbatas y afines
3475	Atletas, deportistas y afines
3480	Auxiliares laicos de los cultos

GRAN GRUPO 4

EMPLEADOS DE OFICINA

4110	Secretarios y operadores de maquinas de oficina
4111	Taquígrafos y mecanógrafos
4112	Operadores de máquinas de tratamiento de textos y afines
4113	Operadores de entrada de datos
4114	Operadores de calculadoras
4115	Secretarios
4121	Empleados de contabilidad y cálculo de costos
4122	Empleados de servicios estadísticos y financieros
4130	Empleados encargados del registro de materiales y transportes
4131	Empleados de control de abastecimientos inventario
4132	Empleados de servicios de apoyo a la producción
4133	Empleados de servicios de transportes
4141	Empleados de bibliotecas y archivos
4142	Empleados de servicios de correos
4143	Codificadores de datos, correctores de pruebas de imprenta y afines
4144	Escribientes públicos y afines
4190	Otros oficinistas
4211	Cajeros y expendedores de billetes
4212	Pagadores y cobradores de ventanilla y taquilleros
4213	Receptores de apuestas y afines
4214	Prestamistas
4215	Cobradores y afines
4220	Empleados de servicios de información a la clientela
4221	Empleados de agencias de viajes
4222	Recepcionistas y empleados de informaciones
4223	Telefonistas

GRAN GRUPO 5

TRABAJADORES DE LOS SERVICIOS Y VENDEDORES DE COMERCIOS Y MERCADOS

5111	Camareros y azafatas
5112	Revisores, guardas y cobradores de los transportes públicos
5113	Guías
5120	Personas de intendencia y de restauración
5121	Ecónomos, mayordomos y afines
5122	Cocineros
5123	Camareros y taberneros
5131	Niñeras y celadoras infantiles
5132	Ayudantes de enfermería en instituciones
5133	Ayudantes de enfermería a domicilio
5139	Trabajadores de los cuidados personales y afines, no clasificados bajo otros epígrafes
5140	Otros trabajadores de servicios personales a particulares
5141	Peluqueros, especialistas en tratamientos de belleza y afines
5142	Acompañantes y ayudas de cámara
5143	Personal de pompas fúnebres y embalsamadores
5149	Otros trabajadores de servicios personales a particulares, no clasificados bajo otros epígrafes
5151	Astrólogos y afines
5152	Adivinadores, quirománticos y afines
5160	Personal de los servicios de protección y seguridad
5161	Bomberos

5162	Policías
5163	Guardianes de prisión
5169	Personal de los servicios de protección y seguridad, no clasificados bajo otros epígrafes
5210	Modelos de modas, arte y publicidad
5220	Vendedores y demostradores de tiendas y almacenes
5230	Vendedores de quioscos y de puestos de mercado

GRAN GRUPO 6

AGRICULTORES Y TRABAJADORES CALIFICADOS AGROPECUARIOS Y PESQUEROS

6110	Agricultores y trabajadores calificados de cultivos para el mercado
6111	Agricultores y trabajadores calificados de cultivos extensivos
6112	Agricultores y trabajadores calificados de plantaciones de árboles y arbustos
6113	Agricultores y trabajadores calificados de huertas, invernaderos, viveros y jardines
6114	Agricultores y trabajadores calificados de cultivos mixtos
6120	Criadores y trabajadores pecuarios calificados de la cría de animales para el mercado y afines
6121	Criadores de ganado y otros animales domésticos, productores de leche y sus derivados
6122	Avicultores y trabajadores calificados de la avicultura
6123	Apicultores y sericultores y trabajadores calificados de la apicultura y la sericultura
6124	Criadores y trabajadores calificados de la cría de animales domésticos diversos
6129	Criadores y trabajadores pecuarios calificados de la cría de animales para el mercado y afines, no clasificados bajo otros epígrafes
6130	Productores y trabajadores agropecuarios calificados cuya producción se destina al mercado
6140	Trabajadores forestales calificados y afines
6141	Taladores y otros trabajadores forestales
6142	Carboneros de carbón vegetal y afines
6151	Criadores de especies acuáticas
6152	Pescadores de agua dulce y en aguas costeras
6153	Pescadores de alta mar
6154	Cazadores y tramperos
6210	Trabajadores agropecuarios y pesqueros de subsistencia

GRAN GRUPO 7

OFICIALES, OPERARIOS Y ARTESANOS DE ARTES MECÁNICAS Y DE OTROS OFICIOS

7111	Mineros y canteros
7112	Pegadores
7113	Tronzadores, labrantes y grabadores de piedra
7120	Oficiales y operarios de la construcción y afines
7121	Constructores con técnicas y materiales tradicionales
7122	Albañiles y mamposteros
7123	Operarios en cemento armado, enfoscadores y afines
7124	Carpinteros de armar y de blanco
7129	Oficiales y operarios de la construcción (obra gruesa) y afines, no clasificados bajo otros epígrafes
7130	Oficiales y operarios de la construcción y afines
7131	Techadores
7132	Parqueteros y colocadores de suelos
7133	Revocadores
7134	Instaladores de material aislante y de insonorización
7135	Cristaleros
7136	Fontaneros e instaladores de tuberías
7137	Electricistas de obras y afines
7141	Pintores y empapeladores
7142	Barnizadores y afines
7143	Limpiadores de fachadas y deshollinadores
7210	Moldeadores, soldadores, chapistas y afines
7211	Moldeadores y macheros
7212	Soldadores y oxicortadores
7213	Chapista y caldereros
7214	Montadores de estructuras metálicas
7215	Aparejadores y empalmadores de cables
7216	Buzos

Libro de Códigos Base de Datos Casen 2017

7221	Herreros y forjadores
7222	Herramientistas y afines
7223	Reguladores y reguladores-operadores de máquinas herramientas
7224	Pulidores de metales y afiladores de herramientas
7231	Mecánicos y ajustadores de vehículos de motor
7232	Mecánicos y ajustadores de motores de avión
7233	Mecánicos y ajustadores de máquinas agrícolas e industriales
7241	Mecánicos y ajustadores electricistas
7242	Ajustadores eléctricos
7243	Mecánicos y reparadores de aparatos electrónicos
7244	Instaladores y reparadores de telégrafos y teléfonos
7245	Instaladores y reparadores de líneas eléctricas
7311	Mecánicos y reparadores de instrumentos de precisión
7312	Constructores y afinadores de instrumentos musicales
7313	Joyereros, orfebres y plateros
7321	Alfareros y afines (barro, arcilla y abrasivos)
7322	Sopladores, modeladores, laminadores, cortadores y pulidores de vidrio
7323	Grabadores de vidrio
7324	Pintores decoradores de vidrio, cerámica y otros materiales
7330	Artesanos madera, tejidos cuerso y afines
7331	Artesanos de la madera y materiales similares
7332	Artesanos de los tejidos, el cuero y materiales similares
7341	Cajistas, tipógrafos y afines
7342	Esterotipistas y galvanotipistas
7343	Grabadores de imprenta y fotograbadores
7344	Operarios de la fotografía y afines
7345	Encuadernadores y afines
7346	Impresores de serigrafía y estampadores a la plancha y en textiles
7411	Carniceros, pescaderos y afines
7412	Panaderos, pasteleros y confiteros
7413	Operarios de la elaboración de productos lácteos
7414	Operarios de la conservación de frutas, legumbres, verduras y afines
7415	Catadores y clasificadores de alimentos y bebidas
7416	Preparadores y elaboradores de tabaco y sus productos
7421	Operarios del tratamiento de la madera
7422	Ebanistas y afines
7423	Reguladores y reguladores-operadores de máquinas de labrar madera
7424	Cesteros, bruceros y afines
7431	Preparadores de fibras
7432	Tejedores con telares o de tejidos de punto afines
7433	Sastres, modistos y sombrereros
7434	Peleteros y afines
7435	Patronistas y cortadores de tela, cuero y afines
7436	Costureros, bordadores y afines
7437	Tapiceros, colchoneros y afines
7441	Apelambradores, pellejeros y curtidores
7442	Zapateros y afines

GRAN GRUPO 8

OPERADORES DE INSTALACIONES Y MAQUINAS Y MONTADORES

8111	Operadores de instalaciones mineras
8112	Operadores de instalaciones de procesamiento de minerales y rocas
8113	Perforadores y sondistas de pozos y afines
8120	Operadores de instalaciones de procesamiento de metales
8121	Operadores de hornos de minerales y de hornos de primera fusión de metales
8122	Operadores de hornos de segunda fusión, máquinas de colar y moldear metales y trenes de laminación
8123	Operadores de instalaciones de tratamiento térmico de metales
8124	Operadores de máquinas trefiladoras y estiradoras de metales
8131	Operadores de hornos de vidriería y cerámica y operadores de máquinas afines
8139	Operadores de instalaciones de vidriería, cerámica y afines, no clasificados bajo otros epígrafes
8140	Operadores de instalaciones de procesamiento de la madera y de la fabricación de papel
8141	Operadores de instalaciones de procesamiento de la madera
8142	Operadores de instalaciones para la preparación de pasta para papel
8143	Operadores de instalaciones para la fabricación de papel

Libro de Códigos Base de Datos Casen 2017

8151	Operadores de instalaciones quebrantadoras, trituradoras y mezcladoras de sustancias químicas
8152	Operadores de instalaciones de tratamiento químico térmico
8153	Operadores de equipos de filtración y separación de sustancias químicas
8154	Operadores de equipos de destilación de reacción química (excepto petróleo y gas natural
8155	Operadores de instalaciones de refinación de petróleo y gas natural
8159	Operadores de instalaciones de tratamientos químicos, no clasificados bajo otros epígrafes
8161	Operadores de instalaciones de producción de energía
8162	Operadores de máquinas de vapor y calderas
8163	Operadores de incineradores, instalaciones de tratamiento de agua y afines
8171	Operadores de cadenas de montaje automatizadas
8172	Operadores de robots industriales
8211	Operadores de máquinas herramientas
8212	Operadores de máquinas de fabricar cemento y otros productos minerales
8220	Operadores de máquinas para fabricar productos químicos
8221	Operadores de máquinas para fabricar productos farmacéuticos y cosméticos
8222	Operadores de máquinas para fabricar municiones y explosivos
8223	Operadores de máquinas pulidoras, galvanizadoras y recubridoras de metales
8224	Operadores de máquinas para fabricar accesorios fotográficos
8229	Operadores de máquinas para fabricar productos químicos, no clasificados bajo otros epígrafes
8231	Operadores de máquinas para fabricar productos de caucho
8232	Operadores de máquinas para fabricar productos de material plástico
8240	Operadores de máquinas para fabricar productos de madera
8250	Operadores de máquinas de imprenta, encuadernación y fabricación de productos de papel
8251	Operadores de máquinas de imprenta
8252	Operadores de máquinas de encuadernación
8253	Operadores de máquinas para fabricar productos de papel
8261	Operadores de máquinas de preparación de fibras, hilado y devanado
8262	Operadores de telares y otras máquinas tejedoras
8263	Operadores de máquinas para coser
8264	Operadores de máquinas de blanqueo, teñido y tintura
8265	Operadores de máquinas de tratamiento de pieles y cueros
8266	Operadores de máquinas para la fabricación de calzado y afines
8269	Operadores de máquinas para fabricar productos textiles y artículos de piel y cuero, no clasificados bajo otros epígrafes
8271	Operadores de máquinas para elaborar carne, pescado y mariscos
8272	Operadores de máquinas para elaborar productos lácteos
8273	Operadores de máquinas para moler cereales y especias
8274	Operadores de máquinas para elaborar cereales, productos de panadería y repostería y artículos de chocolate
8275	Operadores de máquinas para elaborar frutos húmedos y secos y hortalizas
8276	Operadores de máquinas para fabricar azúcares
8277	Operadores de máquinas para elaborar té, café y cacao
8278	Operadores de máquinas para elaborar cerveza, vinos y otras bebidas
8279	Operadores de máquinas para elaborar productos del tabaco
8281	Montadores de mecanismos y elementos mecánicos de máquinas
8282	Montadores de equipos eléctricos
8283	Montadores de equipos electrónicos
8284	Montadores de productos metálicos, de caucho y de material plástico
8285	Montadores de productos de madera y de materiales afines
8286	Montadores de productos de cartón, textiles y materiales afines
8290	Otros operadores de máquinas y montadores
8311	Maquinistas de locomotora
8312	Guardafrenos, guardagujas y agentes de maniobras
8320	Conductores de vehículos de motor
8321	Conductores de motocicletas
8322	Conductores de automóviles, taxis y camionetas
8323	Conductores de autobuses y tranvías
8324	Conductores de camiones pesados
8331	Operadores de maquinaria agrícola y forestal motorizada
8332	Operadores de máquinas de movimiento de tierras y afines
8333	Operadores de grúas, de aparatos elevadores y afines
8334	Operadores de carretillas elevadoras
8340	Marineros de cubierta y afines

GRAN GRUPO 9

TRABAJADORES NO CALIFICADOS

9110	Vendedores ambulantes y afines
9111	Vendedores ambulantes de productos comestibles
9112	Vendedores ambulantes de productos no comestibles
9113	Vendedores a domicilio y por teléfono
9120	Limpiabotas y otros trabajadores callejeros
9130	Personal domestico y afines
9131	Personal doméstico
9132	Limpiadores de oficinas, hoteles y otros establecimientos
9133	Lavaderos y planchadores manuales'
9141	Conserjes
9142	Lavadores de vehículos, ventanas y afines
9150	Mensajeros porteadores porteros y afines
9151	Mensajeros, porteadores y repartidores
9152	Porteros y guardianes y afines
9153	Recolectores de dinero en aparatos de venta automática, lectores de medidores y afines
9160	Recolectores de basura y afines
9161	Recolectores de basura
9162	Barrenderos y afines
9210	Peones agropecuarios, forestales, pesqueros y afines
9211	Mozos de labranza y peones agropecuarios
9212	Peones forestales
9213	Peones de la pesca, la caza y la trampa
9310	Peones de la minería y la construcción
9311	Peones de minas y canteras
9312	Peones de obras públicas y mantenimiento: carreteras, presas y obras similares
9313	Peones de la construcción de edificios
9320	Peones de la industria manufacturera
9321	Peones de montaje
9322	Embaladores manuales y otros peones de la industria manufacturera
9331	Conductores de vehículos accionados a pedal o a brazo
9332	Conductores de vehículos y máquinas de tracción animal
9333	Peones de carga

GRAN GRUPO 0

FUERZAS ARMADAS

110	Fuerzas armadas
9999	Sin Respuesta

6. Código Clasificación Industrial Internacional Uniforme, CIIU, Rev. 3

A. AGRICULTURA, GANADERÍA, CAZA Y SILVICULTURA

- 01 Agricultura, ganadería, caza y actividades de servicios conexas
 - 011 Cultivos en general; cultivo de productos de mercado; horticultura
 - 0111 Cultivo de cereales y otros cultivos n.c.p.
 - 0112 Cultivo de hortalizas y legumbres, especialidades hortícolas y productos de vivero
 - 0113 Cultivo de frutas, nueces, plantas cuyas hojas o frutas se utilizan para preparar bebidas, y especias
 - 012 Cría de animales
 - 0121 Cría de ganado vacuno y de ovejas, cabras, caballos, asnos, mulas y burdéganos; cría de ganado lechero
 - 0122 Cría de otros animales; elaboración de productos animales n.c.p.
 - 013 Cultivo de productos agrícolas en combinación con la cría de animales (explotación mixta)
 - 0130 Cultivo de productos agrícolas en combinación con la cría de animales (explotación mixta)
 - 014 Actividades de servicios agrícolas y ganaderos, excepto las actividades veterinarias
 - 0140 Actividades de servicios agrícolas y ganaderos, excepto las actividades veterinarias
 - 015 Caza ordinaria y mediante trampas, y repoblación de animales de caza, incluso las actividades de servicios conexas
 - 0150 Caza ordinaria y mediante trampas, y repoblación de animales de caza, incluso las actividades de servicios conexas
 - 02 Silvicultura, extracción de madera y actividades de servicios conexas
 - 020 Silvicultura, extracción de madera y actividades de servicios conexas
 - 0200 Silvicultura, extracción de madera y actividades de servicios conexas

B. PESCA

- 05 Pesca, explotación de criaderos de peces y granjas piscícolas; actividades de servicios relacionadas con la pesca
 - 050 Pesca, explotación de criaderos de peces y granjas piscícolas; actividades de servicios relacionadas con la pesca
 - 0500 Pesca, explotación de criaderos de peces y granjas piscícolas; actividades de servicios relacionadas con la pesca

C. EXPLOTACIÓN DE MINAS Y CANTERAS

- 10 Extracción de carbón y lignito; extracción de turba
 - 101 Extracción y aglomeración de carbón de piedra
 - 1010 Extracción y aglomeración de carbón de piedra
 - 102 Extracción y aglomeración de lignito
 - 1020 Extracción y aglomeración de lignito
 - 103 Extracción y aglomeración de turba
 - 1030 Extracción y aglomeración de turba
- 11 Extracción de petróleo crudo y gas natural; actividades de servicios relacionadas con la extracción de petróleo y gas, excepto las actividades de prospección
 - 111 Extracción de petróleo crudo y gas natural
 - 1110 Extracción de petróleo crudo y gas natural
 - 112 Actividades de servicios relacionadas con la extracción de petróleo y gas, excepto las actividades de prospección
 - 1120 Actividades de servicios relacionadas con la extracción de petróleo y gas, excepto las actividades de prospección
- 12 Extracción de minerales de uranio y torio
 - 120 Extracción de minerales de uranio y torio
 - 1200 Extracción de minerales de uranio y torio
- 13 Extracción de minerales metalíferos

- 131 Extracción de minerales de hierro
 - 1310 Extracción de minerales de hierro
- 132 Extracción de minerales metalíferos no ferrosos, excepto los minerales de uranio y torio
 - 1320 Extracción de minerales metalíferos no ferrosos, excepto los minerales de uranio y torio
- 14 Explotación de otras minas y canteras
 - 141 Extracción de piedra, arena y arcilla
 - 1410 Extracción de piedra, arena y arcilla
 - 142 Explotación de minas y canteras n.c.p.
 - 1421 Extracción de minerales para la fabricación de abonos y productos químicos
 - 1422 Extracción de sal
 - 1429 Explotación de otras minas y canteras n.c.p.

D. Industrias manufactureras

- 15 Elaboración de productos alimenticios y bebidas
 - 151 Producción, procesamiento y conservación de carne, pescado, frutas, legumbres, hortalizas, aceites y grasas
 - 1511 Producción, procesamiento y conservación de carne y productos cárnicos
 - 1512 Elaboración y conservación de pescado y productos de pescado
 - 1513 Elaboración y conservación de frutas, legumbres y hortalizas
 - 1514 Elaboración de aceites y grasas de origen vegetal y animal
 - 152 Elaboración de productos lácteos
 - 1520 Elaboración de productos lácteos
 - 153 Elaboración de productos de molinería, almidones y productos derivados del almidón, y de alimentos preparados para animales
 - 1531 Elaboración de productos de molinería
 - 1532 Elaboración de almidones y productos derivados del almidón
 - 1533 Elaboración de alimentos preparados para animales
 - 154 Elaboración de otros productos alimenticios
 - 1541 Elaboración de productos de panadería
 - 1542 Elaboración de azúcar
 - 1543 Elaboración de cacao y chocolate y de productos de confitería
 - 1544 Elaboración de macarrones, fideos, alucuz y productos farináceos similares
 - 1549 Elaboración de otros productos alimenticios n.c.p.
 - 155 Elaboración de bebidas
 - 1551 Destilación, rectificación y mezcla de bebidas alcohólicas; producción de alcohol etílico a partir de sustancias fermentadas
 - 1552 Elaboración de vinos
 - 1553 Elaboración de bebidas malteadas y de malta
 - 1554 Elaboración de bebidas no alcohólicas; producción de aguas minerales
- 16 Elaboración de productos de tabaco
 - 160 Elaboración de productos de tabaco
 - 1600 Elaboración de productos de tabaco
- 17 Fabricación de productos textiles
 - 171 Hilatura, tejeduría y acabado de productos textiles
 - 1711 Preparación e hilatura de fibras textiles; tejeduría de productos textiles
 - 1712 Acabado de productos textiles
 - 172 Fabricación de otros productos textiles
 - 1721 Fabricación de artículos confeccionados de materiales textiles, excepto prendas de vestir
 - 1722 Fabricación de tapices y alfombras
 - 1723 Fabricación de cuerdas, cordeles, bramantes y redes
 - 1729 Fabricación de otros productos textiles n.c.p.
 - 173 Fabricación de tejidos y artículos de punto y ganchillo
 - 1730 Fabricación de tejidos y artículos de punto y ganchillo
- 18 Fabricación de prendas de vestir; adobo y teñido de pieles
 - 181 Fabricación de prendas de vestir, excepto prendas de piel
 - 1810 Fabricación de prendas de vestir, excepto prendas de piel
 - 182 Adobo y teñido de pieles; fabricación de artículos de piel
 - 1820 Adobo y teñido de pieles; fabricación de artículos de piel
- 19 Curtido y adobo de cueros; fabricación de maletas, bolsos de mano, artículos de talabartería y guarnicionería, y calzado
 - 191 Curtido y adobo de cueros; fabricación de maletas, bolsos de mano y artículos de talabartería y guarnicionería

- 1911 Curtido y adobo de cueros
- 1912 Fabricación de maletas, bolsos de mano y artículos similares, y de artículos de talabartería y guarnicionería
- 192 Fabricación de calzado
- 1920 Fabricación de calzado
- 20 Producción de madera y fabricación de productos de madera y corcho, excepto muebles; fabricación de artículos de paja y de materiales trenzables
- 201 Aserrado y acepilladura de madera
- 2010 Aserrado y acepilladura de madera
- 202 Fabricación de productos de madera, corcho, paja y materiales trenzables
- 2021 Fabricación de hojas de madera para enchapado; fabricación de tableros contrachapados, tableros laminados, tableros de partículas y otros tableros y paneles
- 2022 Fabricación de partes y piezas de carpintería para edificios y construcciones
- 2023 Fabricación de recipientes de madera
- 2029 Fabricación de otros productos de madera; fabricación de artículos de corcho, paja y materiales trenzables
- 21 Fabricación de papel y de productos de papel
- 210 Fabricación de papel y de productos de papel
- 2101 Fabricación de pasta de madera, papel y cartón
- 2102 Fabricación de papel y cartón ondulado y de envases de papel y cartón
- 2109 Fabricación de otros artículos de papel y cartón
- 22 Actividades de edición e impresión y de reproducción de grabaciones
- 221 Actividades de edición
- 2211 Edición de libros, folletos, partituras y otras publicaciones
- 2212 Edición de periódicos, revistas y publicaciones periódicas
- 2213 Edición de grabaciones
- 2219 Otras actividades de edición
- 222 Actividades de impresión y actividades de servicios conexas
- 2221 Actividades de impresión
- 2222 Actividades de servicios relacionadas con la impresión
- 223 Reproducción de grabaciones
- 2230 Reproducción de grabaciones
- 23 Fabricación de coque, productos de la refinación del petróleo y combustible nuclear
- 231 Fabricación de productos de hornos de coque
- 2310 Fabricación de productos de hornos de coque
- 232 Fabricación de productos de la refinación del petróleo
- 2320 Fabricación de productos de la refinación del petróleo
- 233 Elaboración de combustible nuclear
- 2330 Elaboración de combustible nuclear
- 24 Fabricación de sustancias y productos químicos
- 241 Fabricación de sustancias químicas básicas
- 2411 Fabricación de sustancias químicas básicas, excepto abonos y compuestos de nitrógeno
- 2412 Fabricación de abonos y compuestos de nitrógeno
- 2413 Fabricación de plásticos en formas primarias y de caucho sintético
- 242 Fabricación de otros productos químicos
- 2421 Fabricación de plaguicidas y otros productos químicos de uso agropecuario
- 2422 Fabricación de pinturas, barnices y productos de revestimiento similares, tintas de imprenta y masillas
- 2423 Fabricación de productos farmacéuticos, sustancias químicas medicinales y productos botánicos
- 2424 Fabricación de jabones y detergentes, preparados para limpiar y pulir, perfumes y preparados de tocador
- 2429 Fabricación de otros productos químicos n.c.p.
- 243 Fabricación de fibras manufacturadas
- 2430 Fabricación de fibras manufacturadas
- 25 Fabricación de productos de caucho y plástico
- 251 Fabricación de productos de caucho
- 2511 Fabricación de cubiertas y cámaras de caucho; recauchado y renovación de cubiertas de caucho
- 2519 Fabricación de otros productos de caucho
- 252 Fabricación de productos de plástico
- 2520 Fabricación de productos de plástico
- 26 Fabricación de otros productos minerales no metálicos
- 261 Fabricación de vidrio y productos de vidrio
- 2610 Fabricación de vidrio y productos de vidrio

- 269 Fabricación de productos minerales no metálicos n.c.p.
 - 2691 Fabricación de productos de cerámica no refractaria para uso no estructural
 - 2692 Fabricación de productos de cerámica refractaria
 - 2693 Fabricación de productos de arcilla y cerámica no refractarias para uso estructural
 - 2694 Fabricación de cemento, cal y yeso
 - 2695 Fabricación de artículos de hormigón, cemento y yeso
 - 2696 Corte, tallado y acabado de la piedra
 - 2699 Fabricación de otros productos minerales no metálicos n.c.p.
- 27 Fabricación de metales comunes
 - 271 Industrias básicas de hierro y acero
 - 2710 Industrias básicas de hierro y acero
 - 272 Fabricación de productos primarios de metales preciosos y metales no ferrosos
 - 2720 Fabricación de productos primarios de metales preciosos y metales no ferrosos
 - 273 Fundición de metales
 - 2731 Fundición de hierro y acero
 - 2732 Fundición de metales no ferrosos
- 28 Fabricación de productos elaborados de metal, excepto maquinaria y equipo
 - 281 Fabricación de productos metálicos para uso estructural, tanques, depósitos y generadores de vapor
 - 2811 Fabricación de productos metálicos para uso estructural
 - 2812 Fabricación de tanques, depósitos y recipientes de metal
 - 2813 Fabricación de generadores de vapor, excepto calderas de agua caliente para calefacción central
 - 289 Fabricación de otros productos elaborados de metal; actividades de servicios de trabajo de metales
 - 2891 Forja, prensado, estampado y laminado de metales; pulvimetalurgia
 - 2892 Tratamiento y revestimiento de metales; obras de ingeniería mecánica en general realizadas a cambio de una retribución o por contrata
 - 2893 Fabricación de artículos de cuchillería, herramientas de mano y artículos de ferretería
 - 2899 Fabricación de otros productos elaborados de metal n.c.p.
- 29 Fabricación de maquinaria y equipo n.c.p.
 - 291 Fabricación de maquinaria de uso general
 - 2911 Fabricación de motores y turbinas, excepto motores para aeronaves, vehículos automotores y motocicletas
 - 2912 Fabricación de bombas, compresores, grifos y válvulas
 - 2913 Fabricación de cojinetes, engranajes, trenes de engranajes y piezas de transmisión
 - 2914 Fabricación de hornos, hogares y quemadores
 - 2915 Fabricación de equipo de elevación y manipulación
 - 2919 Fabricación de otros tipos de maquinaria de uso general
 - 292 Fabricación de maquinaria de uso especial
 - 2921 Fabricación de maquinaria agropecuaria y forestal
 - 2922 Fabricación de máquinas herramienta
 - 2923 Fabricación de maquinaria metalúrgica
 - 2924 Fabricación de maquinaria para la explotación de minas y canteras y para obras de construcción
 - 2925 Fabricación de maquinaria para la elaboración de alimentos, bebidas y tabaco
 - 2926 Fabricación de maquinaria para la elaboración de productos textiles, prendas de vestir y cueros
 - 2927 Fabricación de armas y municiones
 - 2929 Fabricación de otros tipos de maquinaria de uso especial
 - 293 Fabricación de aparatos de uso doméstico n.c.p.
 - 2930 Fabricación de aparatos de uso doméstico n.c.p.
- 30 Fabricación de maquinaria de oficina, contabilidad e informática
 - 300 Fabricación de maquinaria de oficina, contabilidad e informática
 - 3000 Fabricación de maquinaria de oficina, contabilidad e informática
- 31 Fabricación de maquinaria y aparatos eléctricos n.c.p.
 - 311 Fabricación de motores, generadores y transformadores eléctricos
 - 3110 Fabricación de motores, generadores y transformadores eléctricos
 - 312 Fabricación de aparatos de distribución y control de la energía eléctrica
 - 3120 Fabricación de aparatos de distribución y control de la energía eléctrica
 - 313 Fabricación de hilos y cables aislados
 - 3130 Fabricación de hilos y cables aislados
 - 314 Fabricación de acumuladores y de pilas y baterías primarias
 - 3140 Fabricación de acumuladores y de pilas y baterías primarias
 - 315 Fabricación de lámparas eléctricas y equipo de iluminación
 - 3150 Fabricación de lámparas eléctricas y equipo de iluminación
 - 319 Fabricación de otros tipos de equipo eléctrico n.c.p.

- 3190 Fabricación de otros tipos de equipo eléctrico n.c.p.
- 32 Fabricación de equipo y aparatos de radio, televisión y comunicaciones
 - 321 Fabricación de tubos y válvulas electrónicos y de otros componentes electrónicos
 - 3210 Fabricación de tubos y válvulas electrónicos y de otros componentes electrónicos
 - 322 Fabricación de transmisores de radio y televisión y de aparatos para telefonía y telegrafía con hilos
 - 3220 Fabricación de transmisores de radio y televisión y de aparatos para telefonía y telegrafía con hilos
 - 323 Fabricación de receptores de radio y televisión, aparatos de grabación y reproducción de sonido y vídeo, y productos conexos
 - 3230 Fabricación de receptores de radio y televisión, aparatos de grabación y reproducción de sonido y vídeo, y productos conexos
- 33 Fabricación de instrumentos médicos, ópticos y de precisión y fabricación de relojes
 - 331 Fabricación de aparatos e instrumentos médicos y de aparatos para medir, verificar, ensayar, navegar y otros fines, excepto instrumentos de ópticas
 - 3311 Fabricación de equipo médico y quirúrgico y de aparatos ortopédicos
 - 3312 Fabricación de instrumentos y aparatos para medir, verificar, ensayar, navegar y otros fines, excepto el equipo de control de procesos industriales
 - 3313 Fabricación de equipo de control de procesos industriales
 - 332 Fabricación de instrumentos de óptica y equipo fotográfico
 - 3320 Fabricación de instrumentos de óptica y equipo fotográfico
 - 333 Fabricación de relojes
 - 3330 Fabricación de relojes
- 34 Fabricación de vehículos automotores, remolques y semirremolques
 - 341 Fabricación de vehículos automotores
 - 3410 Fabricación de vehículos automotores
 - 342 Fabricación de carrocerías para vehículos automotores; fabricación de remolques y semirremolques
 - 3420 Fabricación de carrocerías para vehículos automotores; fabricación de remolques y semirremolques
 - 343 Fabricación de partes, piezas y accesorios para vehículos automotores y sus motores
 - 3430 Fabricación de partes, piezas y accesorios para vehículos automotores y sus motores
- 35 Fabricación de otros tipos de equipo de transporte
 - 351 Construcción y reparación de buques y otras embarcaciones
 - 3511 Construcción y reparación de buques
 - 3512 Construcción y reparación de embarcaciones de recreo y deporte
 - 352 Fabricación de locomotoras y de material rodante para ferrocarriles y tranvías
 - 3520 Fabricación de locomotoras y de material rodante para ferrocarriles y tranvías
 - 353 Fabricación de aeronaves y naves espaciales
 - 3530 Fabricación de aeronaves y naves espaciales
 - 359 Fabricación de otros tipos de equipo de transporte n.c.p.
 - 3591 Fabricación de motocicletas
 - 3592 Fabricación de bicicletas y de sillones de ruedas para inválidos
 - 3599 Fabricación de otros tipos de equipo de transporte n.c.p.
- 36 Fabricación de muebles; industrias manufactureras n.c.p.
 - 361 Fabricación de muebles
 - 3610 Fabricación de muebles
 - 369 Industrias manufactureras n.c.p.
 - 3691 Fabricación de joyas y artículos conexos
 - 3692 Fabricación de instrumentos de música
 - 3693 Fabricación de artículos de deporte
 - 3694 Fabricación de juegos y juguetes
 - 3699 Otras industrias manufactureras n.c.p.
- 37 Reciclamiento
 - 371 Reciclamiento de desperdicios y desechos metálicos
 - 3710 Reciclamiento de desperdicios y desechos metálicos
 - 372 Reciclamiento de desperdicios y desechos no metálicos
 - 3720 Reciclamiento de desperdicios y desechos no metálicos

E. SUMINISTRO DE ELECETRICIDAD, GAS Y AGUA.

- 40 Suministro de electricidad, gas, vapor y agua caliente
 - 401 Generación, captación y distribución de energía eléctrica
 - 4010 Generación, captación y distribución de energía eléctrica

- 402 Fabricación de gas; distribución de combustibles gaseosos por tuberías
 - 4020 Fabricación de gas; distribución de combustibles gaseosos por tuberías
- 403 Suministro de vapor y agua caliente
 - 4030 Suministro de vapor y agua caliente
- 41 Captación, depuración y distribución de agua
 - 410 Captación, depuración y distribución de agua
 - 4100 Captación, depuración y distribución de agua

F. CONSTRUCCIÓN

- 45 Construcción
 - 451 Preparación del terreno
 - 4510 Preparación del terreno
 - 452 Construcción de edificios completos y de partes de edificios; obras de ingeniería civil
 - 4520 Construcción de edificios completos y de partes de edificios; obras de ingeniería civil
 - 453 Acondicionamiento de edificios
 - 4530 Acondicionamiento de edificios
 - 454 Terminación de edificios
 - 4540 Terminación de edificios
 - 455 Alquiler de equipo de construcción y demolición dotado de operarios
 - 4550 Alquiler de equipo de construcción y demolición dotado de operarios

G. COMERCIO AL POR MAYOR Y AL POR MENOR; REPARACIÓN DE VEHÍCULOS AUTOMOTORES, EFECTOS PERSONALES Y ENSERES DOMÉSTICOS.

- 50 Venta, mantenimiento y reparación de vehículos automotores y motocicletas; venta al por menor de combustible para automotores
 - 501 Venta de vehículos automotores
 - 5010 Venta de vehículos automotores
 - 502 Mantenimiento y reparación de vehículos automotores
 - 5020 Mantenimiento y reparación de vehículos automotores
 - 503 Venta de partes, piezas y accesorios de vehículos automotores
 - 5030 Venta de partes, piezas y accesorios de vehículos automotores
 - 504 Venta, mantenimiento y reparación de motocicletas y de sus partes, piezas y accesorios
 - 5040 Venta, mantenimiento y reparación de motocicletas y de sus partes, piezas y accesorios
 - 505 Venta al por menor de combustible para automotores
 - 5050 Venta al por menor de combustible para automotores
- 51 Comercio al por mayor y en comisión, excepto el comercio de vehículos automotores y motocicletas
 - 511 Venta al por mayor a cambio de una retribución o por contrata
 - 5110 Venta al por mayor a cambio de una retribución o por contrata
 - 512 Venta al por mayor de materias primas agropecuarias, animales vivos, alimentos, bebidas y tabaco
 - 5121 Venta al por mayor de materias primas agropecuarias y de animales vivos
 - 5122 Venta al por mayor de alimentos, bebidas y tabaco
 - 513 Venta al por mayor de enseres domésticos
 - 5131 Venta al por mayor de productos textiles, prendas de vestir y calzado
 - 5139 Venta al por mayor de otros enseres domésticos
 - 514 Venta al por mayor de productos intermedios, desperdicios y desechos no agropecuarios
 - 5141 Venta al por mayor de combustibles sólidos, líquidos y gaseosos y de productos conexos
 - 5142 Venta al por mayor de metales y minerales metalíferos
 - 5143 Venta al por mayor de materiales de construcción, artículos de ferretería y equipo y materiales de fontanería y calefacción
 - 5149 Venta al por mayor de otros productos intermedios, desperdicios y desechos
 - 515 Venta al por mayor de maquinaria, equipo y materiales
 - 5150 Venta al por mayor de maquinaria, equipo y materiales
 - 519 Venta al por mayor de otros productos
 - 5190 Venta al por mayor de otros productos
- 52 Comercio al por menor, excepto el comercio de vehículos automotores y motocicletas; reparación de efectos personales y enseres domésticos
 - 521 Comercio al por menor no especializado en almacenes
 - 5211 Venta al por menor en almacenes no especializados con surtido compuesto principalmente de alimentos, bebidas y tabaco
 - 5219 Venta al por menor de otros productos en almacenes no especializados
 - 522 Venta al por menor de alimentos, bebidas y tabaco en almacenes especializados

- 5220 Venta al por menor de alimentos, bebidas y tabaco en almacenes especializados
- 523 Comercio al por menor de otros productos nuevos en almacenes especializados
 - 5231 Venta al por menor de productos farmacéuticos y medicinales, cosméticos y artículos de tocador
 - 5232 Venta al por menor de productos textiles, prendas de vestir, calzado y artículos de cuero
 - 5233 Venta al por menor de aparatos, artículos y equipo de uso doméstico
 - 5234 Venta al por menor de artículos de ferretería, pinturas y productos de vidrio
 - 5239 Venta al por menor de otros productos en almacenes especializados
- 524 Venta al por menor en almacenes de artículos usados
 - 5240 Venta al por menor en almacenes de artículos usados
- 525 Comercio al por menor no realizado en almacenes
 - 5251 Venta al por menor de casas de venta por correo
 - 5252 Venta al por menor en puestos de venta y mercados
 - 5259 Otros tipos de venta al por menor no realizada en almacenes
- 526 Reparación de efectos personales y enseres domésticos
 - 5260 Reparación de efectos personales y enseres domésticos

H. HOTELES Y RESTAURANTES

- 55 Hoteles y restaurantes
 - 551 Hoteles; campamentos y otros tipos de hospedaje temporal
 - 5510 Hoteles; campamentos y otros tipos de hospedaje temporal
 - 552 Restaurantes, bares y cantinas
 - 5520 Restaurantes, bares y cantinas

I. TRANSPORTE, ALMACENAMIENTO Y COMUNICACIONES

- 60 Transporte por vía terrestre; transporte por tuberías
 - 601 Transporte por vía férrea
 - 6010 Transporte por vía férrea
 - 602 Otros tipos de transporte por vía terrestre
 - 6021 Otros tipos de transporte regular de pasajeros por vía terrestre
 - 6022 Otros tipos de transporte no regular de pasajeros por vía terrestre
 - 6023 Transporte de carga por carretera
 - 603 Transporte por tuberías
 - 6030 Transporte por tuberías
- 61 Transporte por vía acuática
 - 611 Transporte marítimo y de cabotaje
 - 6110 Transporte marítimo y de cabotaje
 - 612 Transporte por vías de navegación interiores
 - 6120 Transporte por vías de navegación interiores
- 62 Transporte por vía aérea
 - 621 Transporte regular por vía aérea
 - 6210 Transporte regular por vía aérea
 - 622 Transporte no regular por vía aérea
 - 6220 Transporte no regular por vía aérea
- 63 Actividades de transporte complementarias y auxiliares; actividades de agencias de viajes
 - 630 Actividades de transporte complementarias y auxiliares; actividades de agencias de viajes
 - 6301 Manipulación de la carga
 - 6302 Almacenamiento y depósito
 - 6303 Otras actividades de transporte complementarias
 - 6304 Actividades de agencias de viajes y organizadores de viajes; actividades de asistencia a turistas n.c.p.
 - 6309 Actividades de otras agencias de transporte
- 64 Correo y telecomunicaciones
 - 641 Actividades postales y de correo
 - 6411 Actividades postales nacionales
 - 6412 Actividades de correo distintas de las actividades postales nacionales
 - 642 Telecomunicaciones
 - 6420 Telecomunicaciones

J. INTERMEDIACIÓN FINANCIERA

- 65 Intermediación financiera, excepto la financiación de planes de seguros y de pensiones
 - 651 Intermediación monetaria

- 6511 Banca central
 - 6519 Otros tipos de intermediación monetaria
- 659 Otros tipos de intermediación financiera
 - 6591 Arrendamiento financiero
 - 6592 Otros tipos de crédito
 - 6599 Otros tipos de intermediación financiera n.c.p.
- 66 Financiación de planes de seguros y de pensiones, excepto los planes de seguridad social de afiliación obligatoria
 - 660 Financiación de planes de seguros y de pensiones, excepto los planes de seguridad social de afiliación obligatoria
 - 6601 Planes de seguros de vida
 - 6602 Planes de pensiones
 - 6603 Planes de seguros generales
- 67 Actividades auxiliares de la intermediación financiera
 - 671 Actividades auxiliares de la intermediación financiera, excepto la financiación de planes de seguros y de pensiones
 - 6711 Administración de mercados financieros
 - 6712 Actividades bursátiles
 - 6719 Actividades auxiliares de la intermediación financiera n.c.p.
 - 672 Actividades auxiliares de la financiación de planes de seguros y de pensiones
 - 6720 Actividades auxiliares de la financiación de planes de seguros y de pensiones

K. ACTIVIDADES INMOBILIARIAS, EMPRESARIALES Y DE ALQUILER

- 70 Actividades inmobiliarias
 - 701 Actividades inmobiliarias realizadas con bienes propios o arrendados
 - 7010 Actividades inmobiliarias realizadas con bienes propios o arrendados
 - 702 Actividades inmobiliarias realizadas a cambio de una retribución o por contrata
 - 7020 Actividades inmobiliarias realizadas a cambio de una retribución o por contrata
- 71 Alquiler de maquinaria y equipo sin operarios y de efectos personales y enseres domésticos
 - 711 Alquiler de equipo de transporte
 - 7111 Alquiler de equipo de transporte por vía terrestre
 - 7112 Alquiler de equipo de transporte por vía acuática
 - 7113 Alquiler de equipo de transporte por vía aérea
 - 712 Alquiler de otros tipos de maquinaria y equipo
 - 7121 Alquiler de maquinaria y equipo agropecuario
 - 7122 Alquiler de maquinaria y equipo de construcción e ingeniería civil
 - 7123 Alquiler de maquinaria y equipo de oficina (incluso computadoras)
 - 7129 Alquiler de otros tipos de maquinaria y equipo n.c.p.
 - 713 Alquiler de efectos personales y enseres domésticos n.c.p.
 - 7130 Alquiler de efectos personales y enseres domésticos n.c.p.
- 72 Informática y actividades conexas
 - 721 Consultores en equipo de informática
 - 7210 Consultores en equipo de informática
 - 722 Consultores en programas de informática y suministro de programas de informática
 - 7220 Consultores en programas de informática y suministro de programas de informática
 - 723 Procesamiento de datos
 - 7230 Procesamiento de datos
 - 724 Actividades relacionadas con bases de datos
 - 7240 Actividades relacionadas con bases de datos
 - 725 Mantenimiento y reparación de maquinaria de oficina, contabilidad e informática
 - 7250 Mantenimiento y reparación de maquinaria de oficina, contabilidad e informática
 - 729 Otras actividades de informática
 - 7290 Otras actividades de informática
- 73 Investigación y desarrollo
 - 731 Investigaciones y desarrollo experimental en el campo de las ciencias naturales y la ingeniería
 - 7310 Investigaciones y desarrollo experimental en el campo de las ciencias naturales y la ingeniería
 - 732 Investigaciones y desarrollo experimental en el campo de las ciencias sociales y las humanidades
 - 7320 Investigaciones y desarrollo experimental en el campo de las ciencias sociales y las humanidades
- 74 Otras actividades empresariales

- 741 Actividades jurídicas y de contabilidad, teneduría de libros y auditoría; asesoramiento en materia de impuestos; estudio de mercados y realización de encuestas de opinión pública; asesoramiento empresarial y en materia de gestión
 - 7411 Actividades jurídicas
 - 7412 Actividades de contabilidad, teneduría de libros y auditoría; asesoramiento en materia de impuestos
 - 7413 Investigación de mercados y realización de encuestas de opinión pública
 - 7414 Actividades de asesoramiento empresarial y en materia de gestión
- 742 Actividades de arquitectura e ingeniería y otras actividades técnicas
 - 7421 Actividades de arquitectura e ingeniería y actividades conexas de asesoramiento técnico
 - 7422 Ensayos y análisis técnicos
- 743 Publicidad
 - 7430 Publicidad
- 749 Actividades empresariales n.c.p.
 - 7491 Obtención y dotación de personal
 - 7492 Actividades de investigación y seguridad
 - 7493 Actividades de limpieza de edificios
 - 7494 Actividades de fotografía
 - 7495 Actividades de envase y empaque
 - 7499 Otras actividades empresariales n.c.p.

L. ADMINISTRACIÓN PÚBLICA Y DEFENSA; PLANES DE SEGURIDAD SOCIAL DE AFILIACIÓN OBLIGATORIA

- 75 Administración pública y defensa; planes de seguridad social de afiliación obligatoria
 - 751 Administración del Estado y aplicación de la política económica y social de la comunidad
 - 7511 Actividades de la administración pública en general
 - 7512 Regulación de las actividades de organismos que prestan servicios sanitarios, educativos, culturales y otros servicios sociales, excepto servicios de seguridad social
 - 7513 Regulación y facilitación de la actividad económica
 - 7514 Actividades de servicios auxiliares para la administración pública en general
 - 752 Prestación de servicios a la comunidad en general
 - 7521 Relaciones exteriores
 - 7522 Actividades de defensa
 - 7523 Actividades de mantenimiento del orden público y de seguridad
 - 753 Actividades de planes de seguridad social de afiliación obligatoria
 - 7530 Actividades de planes de seguridad social de afiliación obligatoria

M. ENSEÑANZA

- 80 Enseñanza
 - 801 Enseñanza primaria
 - 8010 Enseñanza primaria
 - 802 Enseñanza secundaria
 - 8021 Enseñanza secundaria de formación general
 - 8022 Enseñanza secundaria de formación técnica y profesional
 - 803 Enseñanza superior
 - 8030 Enseñanza superior
 - 809 Enseñanza de adultos y otros tipos de enseñanza
 - 8090 Enseñanza de adultos y otros tipos de enseñanza

N. SERVICIOS SOCIALES Y DE SALUD

- 85 Servicios sociales y de salud
 - 851 Actividades relacionadas con la salud humana
 - 8511 Actividades de hospitales
 - 8512 Actividades de médicos y odontólogos
 - 8519 Otras actividades relacionadas con la salud humana
 - 852 Actividades veterinarias
 - 8520 Actividades veterinarias
 - 853 Actividades de servicios sociales
 - 8531 Servicios sociales con alojamiento
 - 8532 Servicios sociales sin alojamiento

O. OTRAS ACTIVIDADES DE SERVICIOS COMUNITARIOS, SOCIALES Y PERSONALES

- 90 Eliminación de desperdicios y aguas residuales, saneamiento y actividades similares
 - 900 Eliminación de desperdicios y aguas residuales, saneamiento y actividades similares
 - 9000 Eliminación de desperdicios y aguas residuales, saneamiento y actividades similares
- 91 Actividades de asociaciones n.c.p.
 - 911 Actividades de organizaciones empresariales, profesionales y de empleadores
 - 9111 Actividades de organizaciones empresariales y de empleadores
 - 9112 Actividades de organizaciones profesionales
 - 912 Actividades de sindicatos
 - 9120 Actividades de sindicatos
 - 919 Actividades de otras asociaciones
 - 9191 Actividades de organizaciones religiosas
 - 9192 Actividades de organizaciones políticas
 - 9199 Actividades de otras asociaciones n.c.p.
- 92 Actividades de esparcimiento y actividades culturales y deportivas
 - 921 Actividades de cinematografía, radio y televisión y otras actividades de entretenimiento
 - 9211 Producción y distribución de filmes y videocintas
 - 9212 Exhibición de filmes y videocintas
 - 9213 Actividades de radio y televisión
 - 9214 Actividades teatrales y musicales y otras actividades artísticas
 - 9219 Otras actividades de entretenimiento n.c.p.
 - 922 Actividades de agencias de noticias
 - 9220 Actividades de agencias de noticias
 - 923 Actividades de bibliotecas, archivos y museos y otras actividades culturales
 - 9231 Actividades de bibliotecas y archivos
 - 9232 Actividades de museos y preservación de lugares y edificios históricos
 - 9233 Actividades de jardines botánicos y zoológicos y de parques nacionales
 - 924 Actividades deportivas y otras actividades de esparcimiento
 - 9241 Actividades deportivas
 - 9249 Otras actividades de esparcimiento
- 93 Otras actividades de servicios
 - 930 Otras actividades de servicios
 - 9301 Lavado y limpieza de prendas de tela y de piel, incluso la limpieza en seco
 - 9302 Peluquería y otros tratamientos de belleza
 - 9303 Pompas fúnebres y actividades conexas
 - 9309 Otras actividades de servicios n.c.p.

P. HOGARES PRIVADOS CON SERVICIO DOMÉSTICO

- 95 Hogares privados con servicio doméstico
 - 950 Hogares privados con servicio doméstico
 - 9500 Hogares privados con servicio doméstico

Q. ORGANIZACIONES Y ÓRGANOS EXTRATERRITORIALES

- 99 Organizaciones y órganos extraterritoriales
 - 990 Organizaciones y órganos extraterritoriales

