
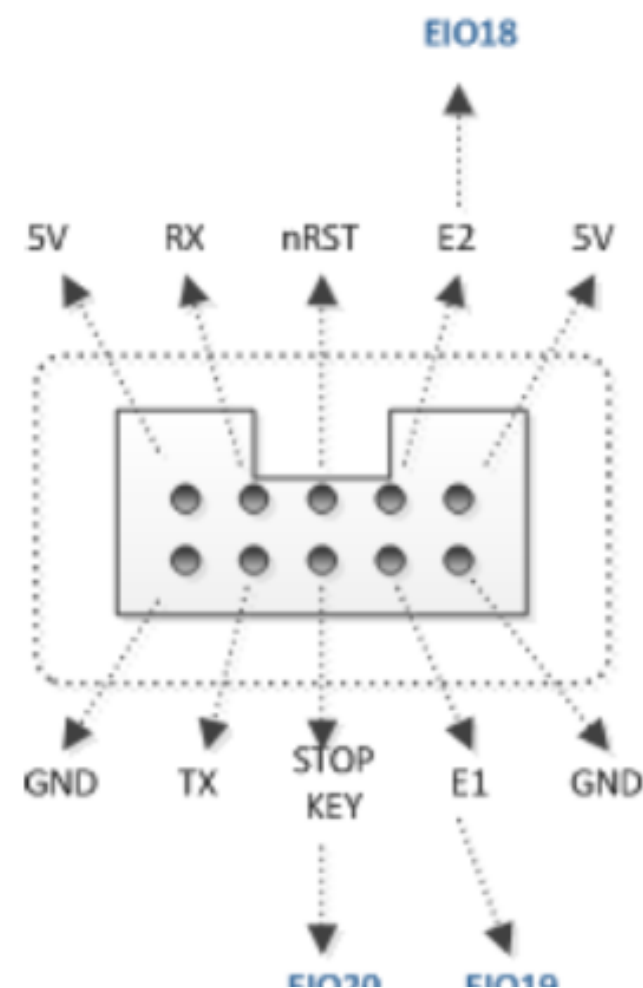



# 接駁方法

紅色：5V  
啡色：GND  
黃色：RX  
橙色：TX





# 完成接駁圖





# 使用方法

插線後開啟機械臂電源即可操作

紅色制 -> 向前

藍色制 -> 向後

綠色制 -> 向左

黃色制 -> 向右

白色制 -> 吸/放

