



Schedule 24

Flutter Project

김진형

목차

목차

1. 사용 Tools
2. 기능구현

사용 Tools

앱구현



Server

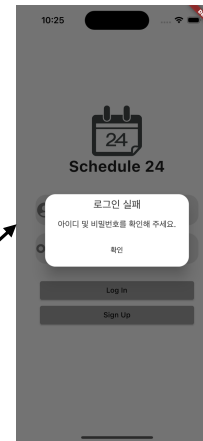
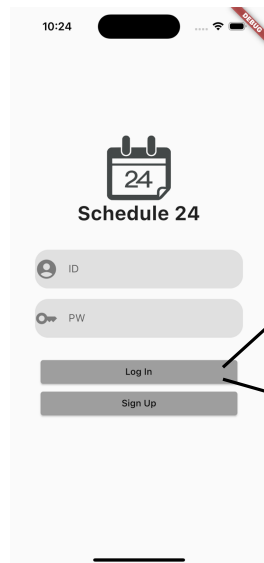


DataBase

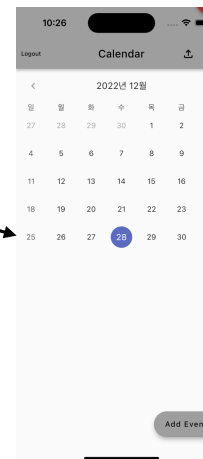


기능구현

로그인화면



아이디 및 비밀번호가 틀릴시
로그인 실패 알림 표시



로그인 성공시
캘린더 화면으로 이동

기능구현

회원가입



2:17

Sign In

닉네임

닉네임

ID

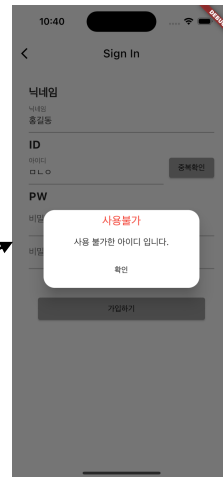
아이디

PW

비밀번호

비밀번호 확인

가입하기



10:40

Sign In

닉네임

닉네임

ID

아이디

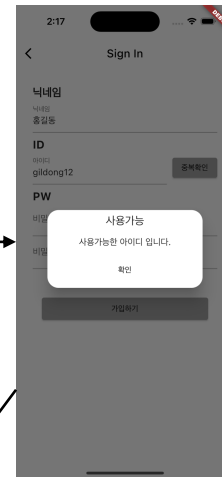
PW

비밀번호

비밀번호 확인

가입하기

사용불가
사용 불가능한 아이디입니다.
확인



2:17

Sign In

닉네임

닉네임

ID

아이디

PW

비밀번호

비밀번호 확인

가입하기

사용가능
사용 가능한 아이디입니다.
확인

ID 중복확인시 DB에 같은
아이디가 있으면 사용불가
알림을 띄워준다



10:40

Sign In

닉네임

닉네임

ID

아이디

PW

비밀번호

비밀번호 확인

가입하기

비밀번호가 일치하지 않습니다.



10:40

Sign In

닉네임

닉네임

ID

아이디


PW

비밀번호

비밀번호 확인

가입하기

비밀번호가 일치합니다.



10:36

Sign In

닉네임

닉네임

ID

아이디

PW

비밀번호

비밀번호 확인

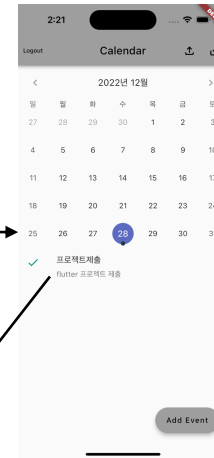
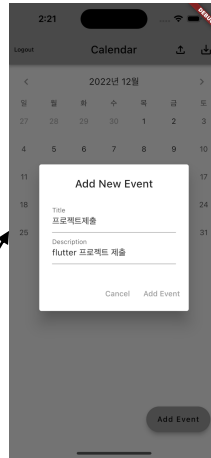
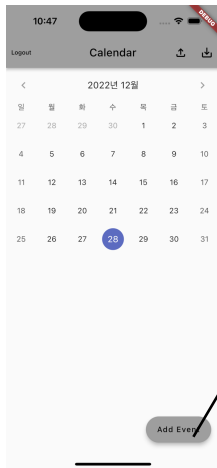
가입하기

회원가입
회원가입이 완료 되었습니다.
OK

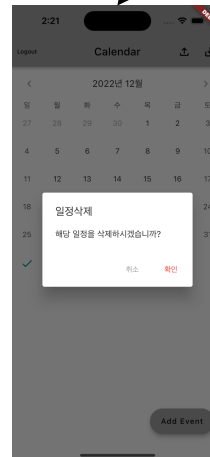
비밀번호와 비밀번호확인
의 TextField값이 다를경우
아래에 텍스트 변환

기능구현

일정기입

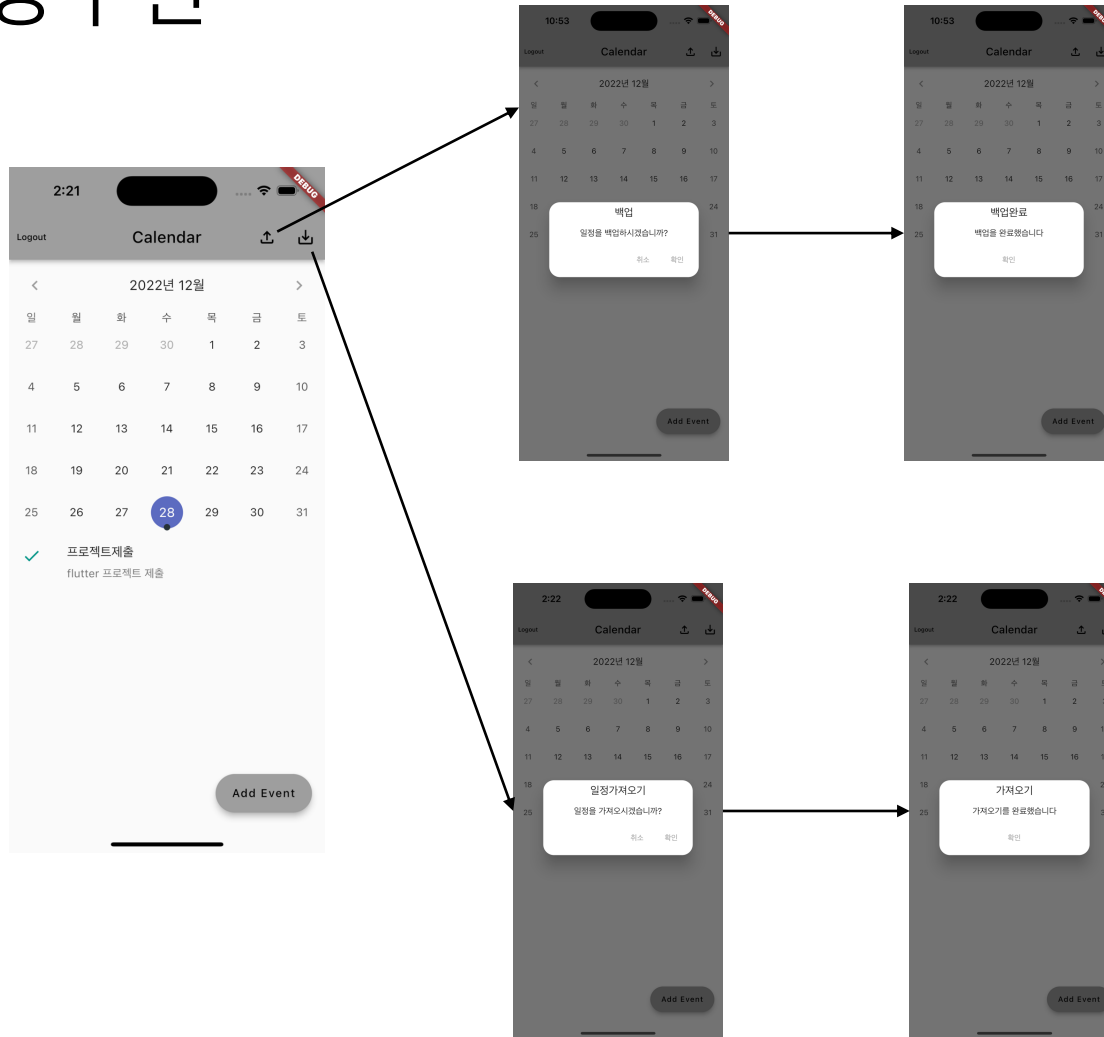


Add Event 버튼 클릭 후 입력시
선택한 날짜에 이벤트 등록
(SQLite에 저장)



삭제하려는 이벤트를 길게 터치시
일정삭제 가능
(SQLite에서 삭제)

기능구현



백업 버튼 클릭시 SQLite에 저장되어있는 일정들을 MySQL에 저장

가져오기 버튼 클릭시 MySQL에 저장되어있는 일정들을 SQLite에 저장