



客户中心应用教学

WCG MARKETS 原有的尊贵客户首次登录流程

1. 到官网选择客户中心
<https://my.wcgmarkets.com/zh/login>



2. 旧有客户中心时已有账号的尊贵客户首次使用全新客户中心时请选按忘记密码，输入本身登记的电邮。

还未成为用户? 现在就注册!

登录
登入你的帐户

电子邮件 *

密码 *

登录

找回密码

已有账号先点此

3. 收到电邮重置的密码之后就可回到登入页面重新登陆





新用户注册流程

已经是已登记用户? 立即登入!

注册

开设户口

名字 *

姓氏 *

邮箱 *

电话号码 *



地址 *

国家 *

密码 *

密码: 最少6个位字母

1. 请按要求输入真实的正常资料

提示一: 电邮要小心确认, 因为验证码会经由电邮发送

提示二: 「中国电话区号: +86」 「香港电话区号: +852」 「印尼电话区号: +62」

2. 在限时(60秒)内到电邮查看验证码并输入
确认之后可到登录页面登陆



已经是已登记用户? 立即登入!

电子邮件确认

验证码已发送到您的电子邮件

未收到代码 验证码重发. 标签. 重新发送 in 0:59

[返回](#)



创建MT4交易账户

1. 登陆之后请优先创建MT4交易账户

①左侧选择平台 → ②MT4 → ③创建LIVE真实账户或模拟账户 → ④到电邮查看MT4账号和密码



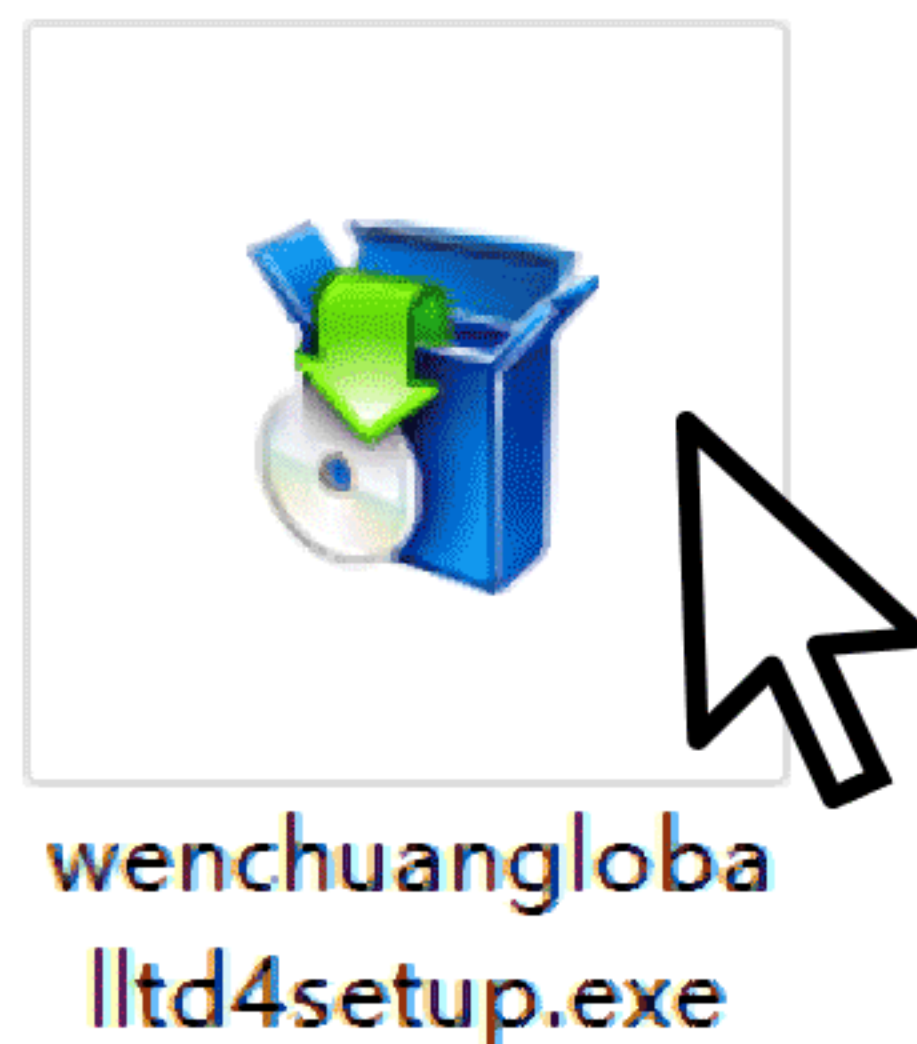
2. 至页面下方，下载所需要版本的MT4应用





安装MT4 (电脑版示范)

1. 双击下载的安装程式



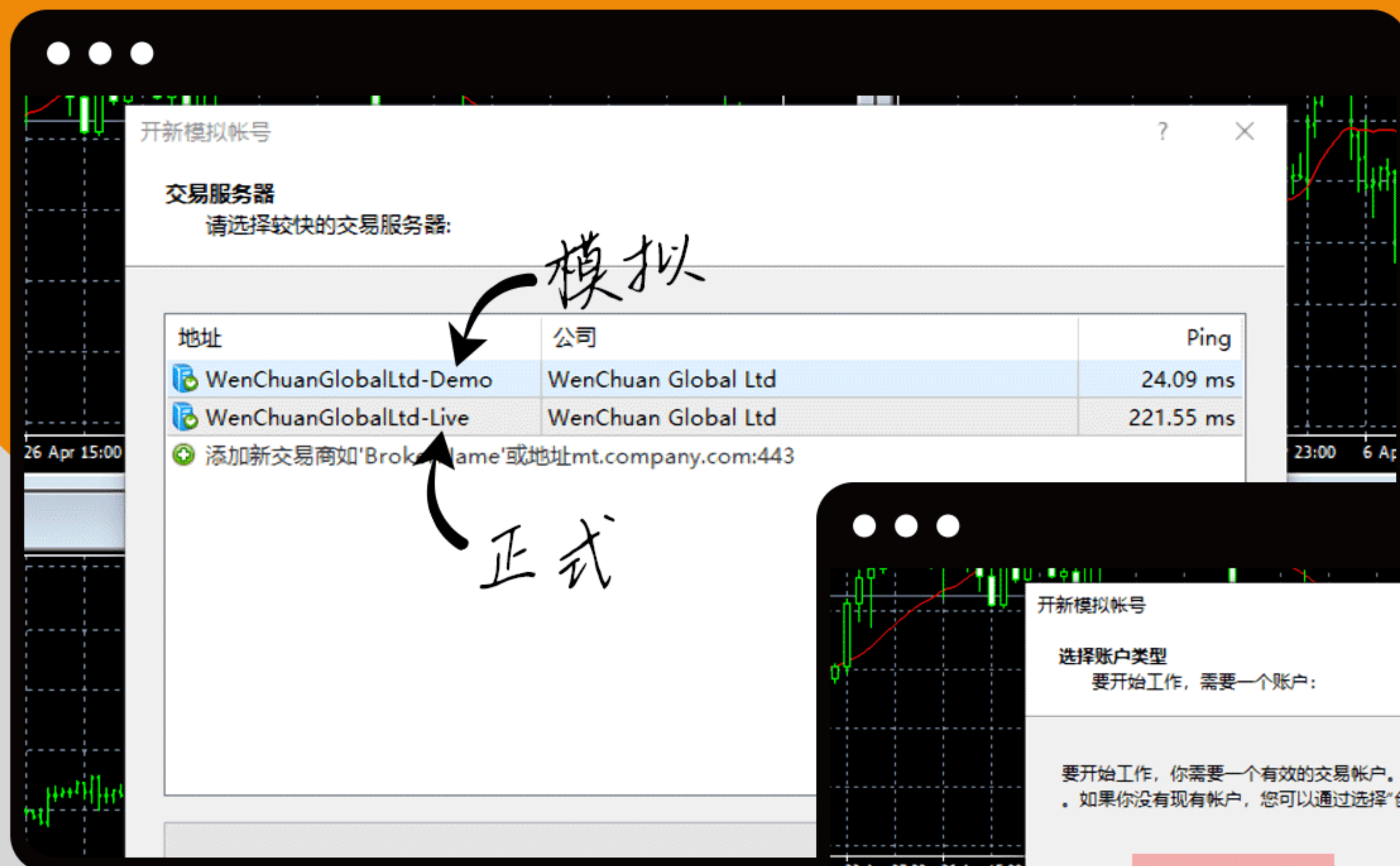
2. 点击下一页开始安装



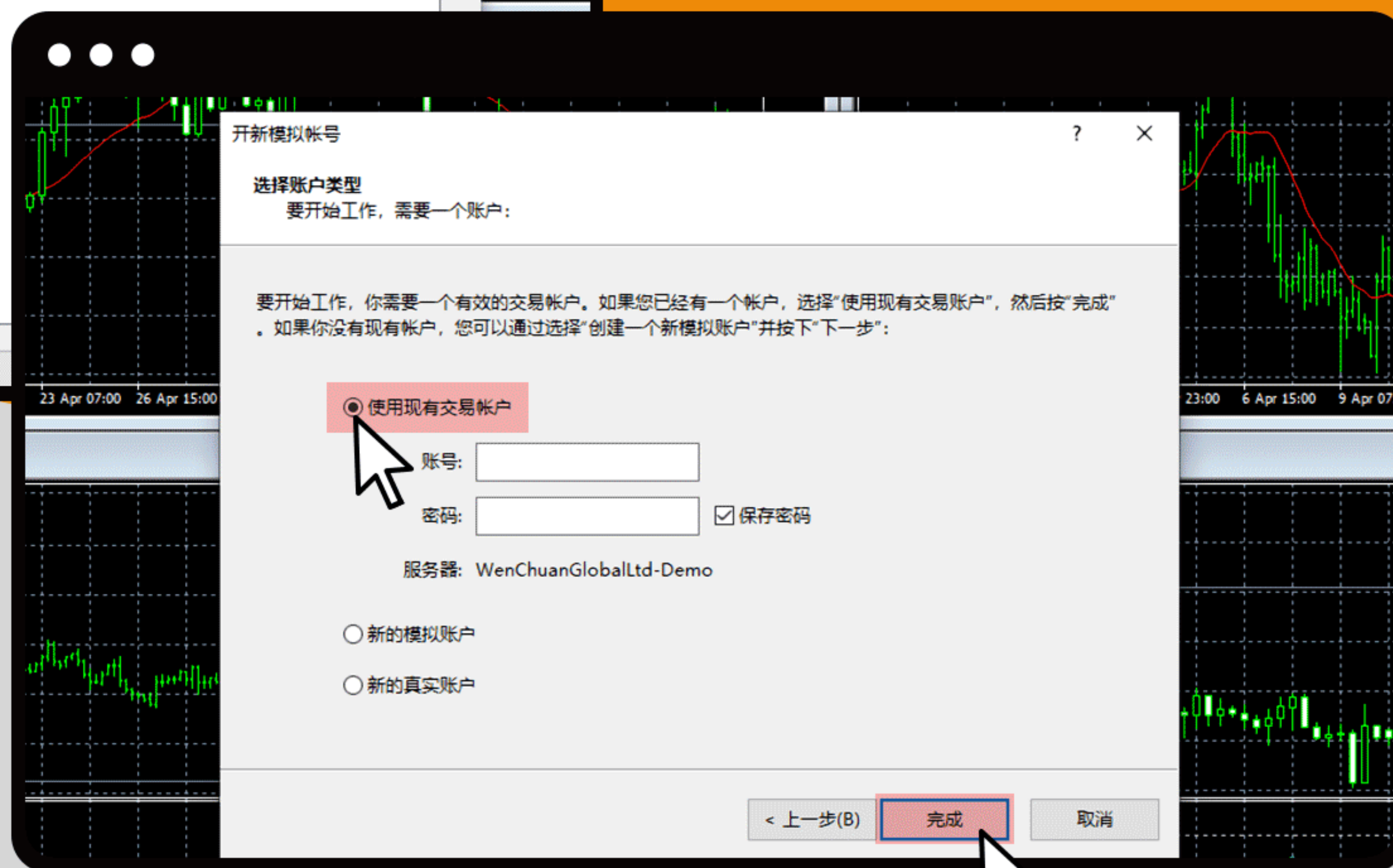
3. 完成安装



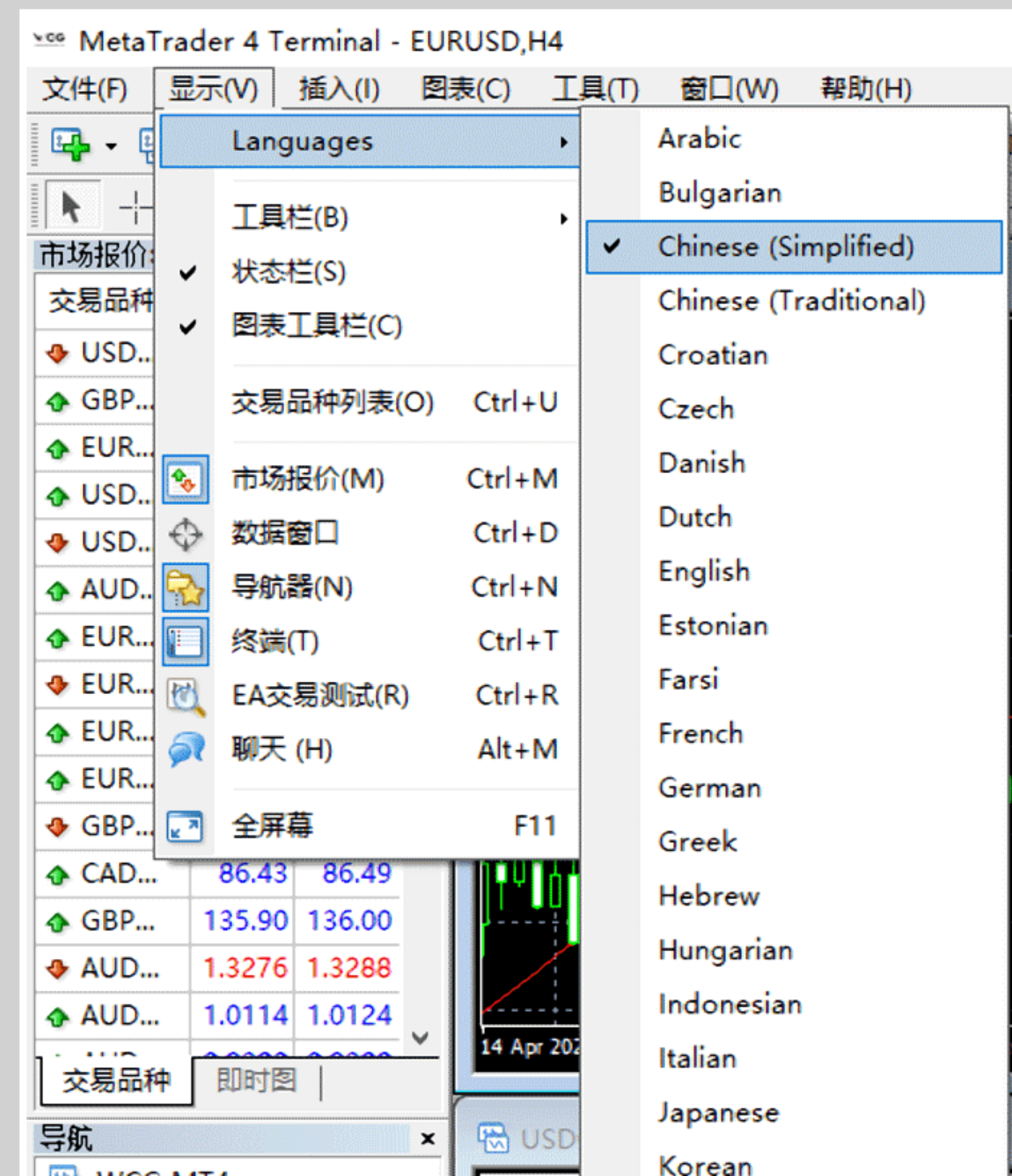
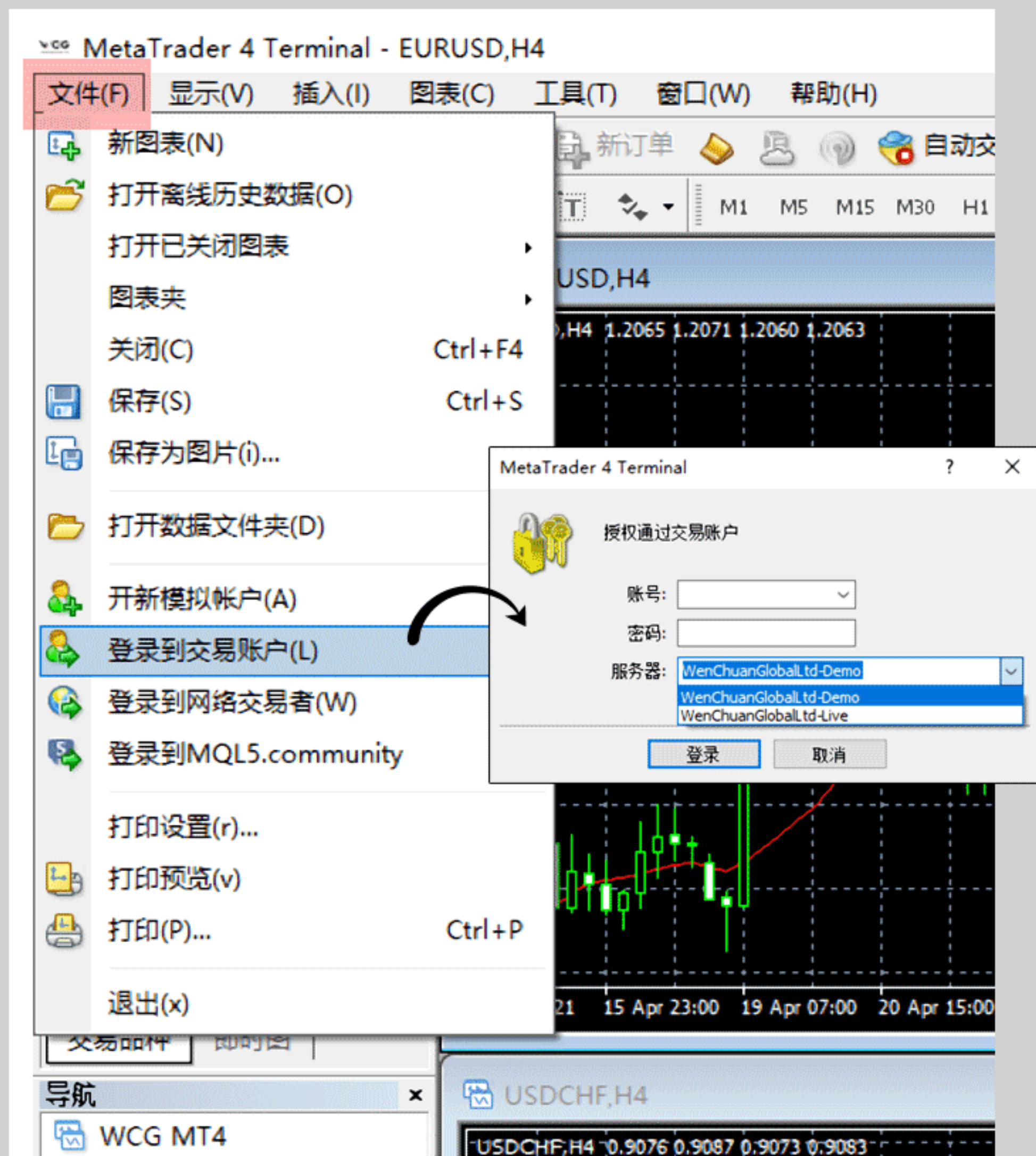
4. 首次登录按所申请的是Deom模拟还是Live正式账户去选择伺服器



5. 选择现有账户输入账号和密码 (在WCG MARKETS客户中心创建MT4账户时已发送到邮箱)



6. 您可以随时在文件 → 登录到交易账户中更改账户和服务（如由模拟账户成真实账户）
也可在显示 → Languages 更改成不同语言如中文简体字Chinese (Simplified)





资金存入

1. 到客户中心输入电邮和密码登陆
<https://my.wcgmarkets.com/zh/login>



还未成为用户? 现在就注册!

登录

登入你的帐户

电子邮件 *

密码 *

登录

[找回密码](#)

2. 选择左则资金管理

①存款 → ②选择要存款的户口 → ③UniPay (中国银联支付)
下方的 Payment type 支付方式请选择 Online Payment 网上支付

(人民币美元的兑换会自动按当日汇率进行计算)

The screenshot shows a web interface for deposit management. The left sidebar has a '资金管理' (Fund Management) section with three options: '存款' (Deposit), '转移' (Transfer), and '提款' (Withdrawal). The '存款' option is highlighted with a red background and a large orange circle with the number '1'. The main content area is titled '存款' (Deposit). It has a '选择货币' (Select Currency) dropdown set to '100 USD' with a large orange circle and the number '2' next to it. Below this is a '选择方法' (Select Method) section with a 'UniPay' button highlighted by a large orange circle and the number '3'. The '指示金额' (Indication Amount) section shows '存款金额' (Deposit Amount) as 'CNY 2000' and '需支付的金额' (Amount to be paid) as 'USD 311'. The exchange rate '1 CNY = 0.1555 USD' is circled. The '方法' (Method) is '银联支付单笔最高4500美元' (UnionPay single transaction up to 4500 USD). The '资金到账时间' (Funds arrival time) is 'In Time 即时'. The '数量' (Quantity) is '2000'. The 'Payment type' dropdown is set to 'Union Online Payment' with a black arrow pointing to it. At the bottom is a red '继续' (Continue) button.

资金管理

存款

转移

提款

存款

选择货币 *

100 USD | *****

选择方法

UniPay

指示金额

存款金额

CNY 2000

需支付的金额

USD 311

兑换率 1 CNY = 0.1555 USD

方法: 银联支付单笔最高4500美元

资金到账时间: In Time 即时

数量 *

2000

Payment type *

Union Online Payment

继续

3. 跳转到支付页面，输入银联卡资料即可进行支付

持卡人使用中国境内发行的银联卡，直接或间接开展、参与外汇按金交易、境外购房、跨境证券投资等相关外汇业务，涉嫌违规。请提高风险防范意识，谨防财产损失。



帮助中心 | English | 24小时客服热线 95516

订单金额: 1000.00 元

订单编号: prod10403187

商户名称: PEACE LINKAGE LIMITED

订单详情

请在2022/02/28 16:46:07前完成支付，以免商户订单失效

卡号付款

1. 输入卡号 ➡ 2. 输入验证信息 ➡ 3. 完成支付

信用卡/储蓄卡/中银通卡

下一步

登录付款

扫码支付更快捷

用户名: 手机号

快速注册

密 码:

请点此安装

忘记密码?

登录付款

银联卡支付 | 网银支付

支付遇到问题?

1. 如果我没有注册，如何进行付款?

答: 如果您没有注册账户，您可以在页面左侧直接输入卡号，点击“下一步”进行付款。您输入的银行卡信息需通过发卡行验证后才能完成交易，安全又便捷。

2. 为什么要安装控件? 控件不能下载，我该如何解决?

3. 付款时，遇到提示“网站安全证书有问题”，我该如何解决?

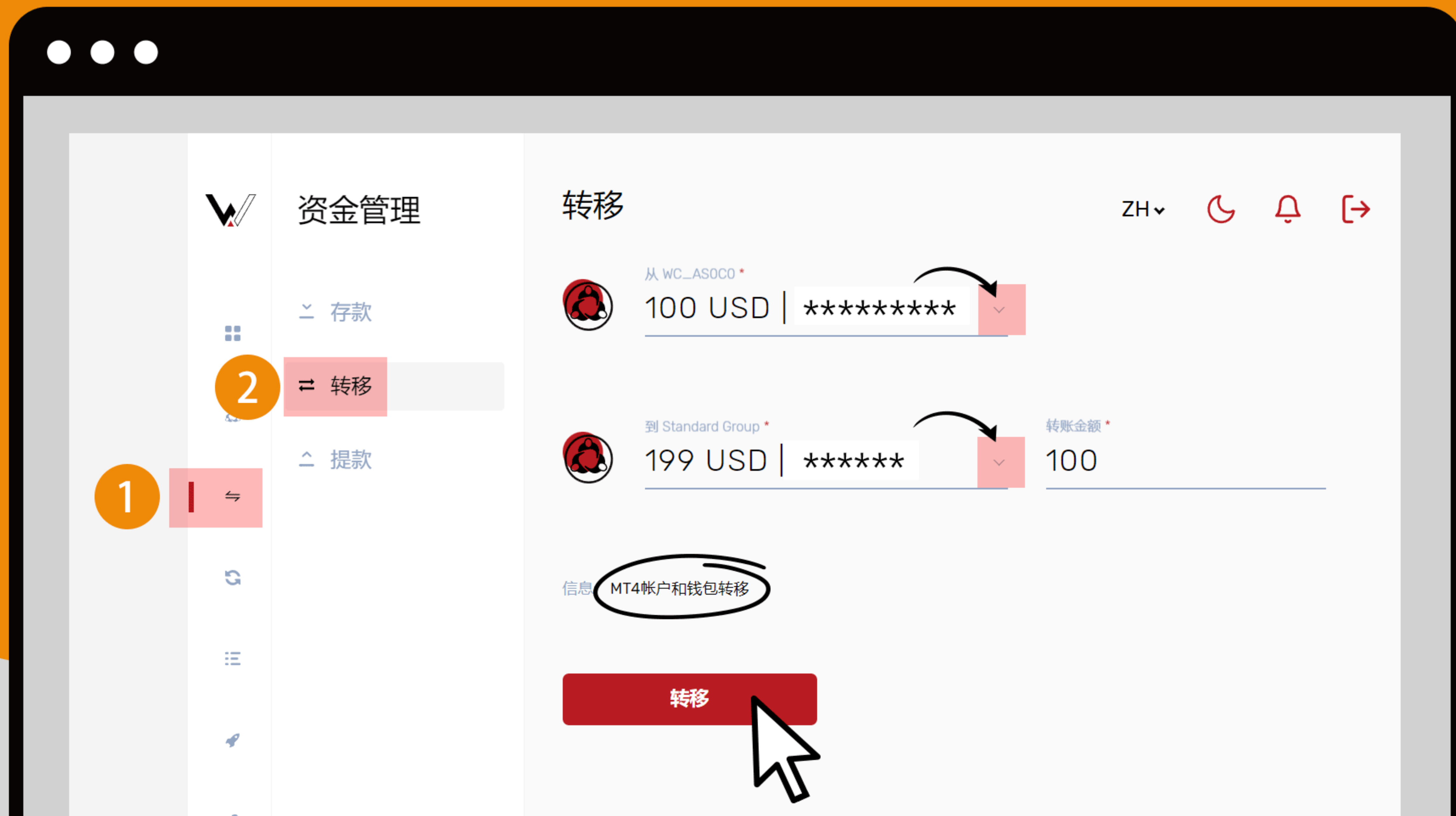
如需查看更多问题，请点击 [帮助中心](#) 或联系 [在线客服](#)

4. 完成之后会自动存到MT4的真实账户中

The screenshot displays the WCG Metatrader interface. On the left is a sidebar with navigation options: 控制面板 (Control Panel), MT4, 资金管理 (Fund Management), 兑换 (Exchange), 交易记录 (Transaction Record), 赠金 (Bonus), 推荐 (Recommend), and 户口配置 (Account Configuration). The main area is titled 'Metatrader' and features a search bar '按登录账户搜索' and a sorting dropdown '排序'. Below this, a section titled '真实 - MT4真实账户信息' (Real - MT4 Real Account Information) shows three live accounts. Each account card displays the account name, currency (USD), and balance. Arrows indicate the flow of funds from the first account to the second, and then to the third.

Account Name	Balance (USD)	Available Funds (USD)	Margin Ratio	Order Type
Live ***** WC_ASOC0	100.0	100.0	100	Hedging
Live ***** Standard Group	199.0	199.0	100	Hedging
Live ***** WC_A2S0C50_H0	0.0	0.0	100	Hedging


5. 如MT4账户中没有。可以到资金管理中转移，把不同账户中资金灵活随意调动





出金流程

1. 到客户中心输入电邮和密码登陆
<https://my.wcgmarkets.com/zh/login>



还未成为用户? 现在就注册!

登录

登入你的帐户

电子邮件 *

密码 *

登录

[找回密码](#)

2. 到左侧面板点击 ①资金管理 ②提款 ③完成验证（只限于新用户中心首次出金需要验证）



3. 点击下一步 → 上传你的身份证（正反面）银行卡（正反面）→ 发送
当WCG MARKETS收到您的资料之后便会尽快进行验证



4. 非首次出金或已完成验证，按资金管理—转移，把不同账户中资金灵活随意调动



5. 按资金管理—提款—选择需要提出资金的账户--人民币和美元会自己按当天汇率对换

注意：最少出金300美元，审批后办公时间2小时内到帐





如您还有任何疑问，可随时至官网右侧导航洽询我们的在线客服

