

lop

98

KryptCloud

快速响应技术支持  
support

美国到中国最快的网络  
Premium network from US to China

企业级云服务器解决方案  
Enterprise level cloud solutions  
资源完全独享的企业级云服务器  
Dedicated resources cloud servers

主机交流  
OC.COM  
OC.COW

C大 在线 | 我的 ▾ | 设置 | 消息 | 提醒 ▾ | 退出

积分: 4010 ▾ | 用户组: 论坛元老 ▾

44 主题 | 524 帖子 | 919 积分

帖子 ▾

请输入搜索内容

热搜: 香港vps 香港VPS amh 机柜 vps 分销 VPS 域名出售 比特币 火车头 云主机 不限流量

论坛 主机综合交流 美国VPS综合讨论 【Zfaka】-自动发卡程序全套教程。含支付接口 ^\_^多图慎入 ...

<div>😊</div> <div>CeraNetworks</div>	SS大流量	主机交流
积分 919	会员请立即修改密码	FDC不限流量服务器

发消息

返回列表 1 2 3 4 5 6 7 8 9 10 1 / 10 页 下一页

查看: 4579 | 回复: 94

[经验] 【Zfaka】-自动发卡程序全套教程。含支付接口 ^\_^多图慎入 [复制链接]

发表于 2018-11-28 14:58:29 | 只看该作者 1# 电梯直达

Shadowsocks vpn Vpn下载 免费服务器

本帖最后由 lop 于 2018-11-29 11:29 编辑

各位。今儿闲来无事把zlkbd大神的zfaka拿出来写了一个小白教程

小白可以来学习，大神可以来喷，伸手党可以开启转载模式了

演示站 http://www.box.ci

盒子小铺，卖点迅雷白金会员啥的。¥5/月

写在前面的前言

ZFAKA是由zlkbd编写的开源支付发卡平台，该平台简洁安全。

完全可以满足我们对于日常发卡平台的相关需求。

Lop本人的小店 http://www.box.ci （盒子小铺）就是使用该程序搭建的。在此感谢zlkbd大神！

本教程涵盖从基础运行环境搭建、支付接口申请、支付接口对接等内容。完全按照本教程操作后，

即可建立一套可以在线收款、在线发卡的销售平台。

ZFAKA程序源码下载

程序源码下载地址 https://github.com/zlkbdotnet/zfaka/releases

Lop本人采用的是1.2.7版本

PS: 已经更新至1.2.8

下载成功后，源码放在本地。待会我们要上传至服务器中。

一、网站基础环境的搭建

教程采用的系统为 Ubuntu 16.04 x64

首先，安装宝塔面板，目前宝塔主流版本为5.9版，及6.6版。这里以6.6版本为例。

1. 纯净系统，安装宝塔面板6.6

wget -O install.sh http://download.bt.cn/install/install-ubuntu\_6.0.sh && sudo bash inst

安全提醒 关闭

本次登录位置 123.245.151.136 - 辽宁  
上次登录位置 218.98.27.56 - 山东济南  
上次登录时间 2019-1-3 21:54

登录地点异常，建议立即更改密码 »

lop



44

524

919

主题

帖子

积分

高级会员



积分 919

发消息

2. 安装网站基础运行环境  
宝塔面板安装完成后，登录宝塔面板后台，并安装基础运行环境。基础环境请按照以下版本进行安装。

Nginx 1.14.1  
PHP 7.2 ( PHP版本7.0以上即可 )  
MySQL 5.5.62  
phpMyAdmin 4.4

2.1 添加站点，并新建数据库。

\* 数据库名不能含有“\_”字符，大家在建立数据库的时候需要注意。

添加站点

修改默认页

默认站点

分类管理

网站名

当前没有数据

站点分类: 全部分类

域名

box.ci  
www.box.ci

备注

box.ci

根目录

/www/wwwroot/box\_ci

FTP

不创建

数据库

MySQL

utf-8

数据库设置

用户名 box

密码

创建站点的同时，为站点创建一个对应的数据库帐户，方便不同站点使用不同数据库。

程序类型

PHP

PHP版本

PHP-72

网站分类

默认分类

关闭

提交

2.2 上传程序源码服务器。

清空网站根目录中的全部默认内容，并将源码上传至根目录。

形成如下图的目录结构。（此时先不要进行程序的安装）

安全提醒

关闭

本次登录位置 123.245.151.136 - 辽宁  
上次登录位置 218.98.27.56 - 山东济南  
上次登录时间 2019-1-3 21:54

登录地点异常，建议立即更改密码 »

论坛

排行榜

www. wwwroot. box\_ci

共7个目录与7个文件大小13.14 KB 获取

快捷导航

lop

44 主题 | 524 帖子 | 919 积分

高级会员

积分 919

发消息

上传 远程下载 新建 根目录(6.1G)

文件名	大小	修改时间	权限	所有者
application	4.00 KB	2018/11/20 16:11:26	755	www
conf	4.00 KB	2018/11/20 16:11:26	755	www
install	4.00 KB	2018/11/20 16:11:26	755	www
log	4.00 KB	2018/11/20 16:11:26	755	www
public	4.00 KB	2018/11/20 16:11:26	755	www
temp	4.00 KB	2018/11/20 16:11:26	755	www
vendor	4.00 KB	2018/11/20 16:11:26	755	www
.gitignore	19 B	2018/11/20 16:11:26	755	www
LICENSE	7.47 KB	2018/11/20 16:11:26	755	www
README.md	5.51 KB	2018/11/20 16:11:26	755	www
composer.json	135 B	2018/11/20 16:11:26	755	www

2.3 修改网站的运行目录，以及取消防跨站攻击(open\_basedir)，并点击保存

站点修改[box.ci] -- 添加时间[2018-11-27 23:37:36]

域名管理 子目录绑定 网站目录 流量限制 伪静态 默认文档 配置文件 SSL PHP版本 Tomact 301重定向 反向代理 防盗链 响应日志

防跨站攻击(open\_basedir) 写访问日志

网站目录 /www/wwwroot/box\_ci 保存

运行目录 /public 保存

部分程序需要指定二级目录作为运行目录，如ThinkPHP5，Laravel

选择您的运行目录，点保存即可

密码访问

2.4 为网站添加伪静态规则，并点击保存。

location / {  
if (!-e \$request\_filename) {  
rewrite ^/(.\*)\$ /index.php?\$1 last;  
}  
}

安全提醒 关闭

本次登录位置 123.245.151.136 - 辽宁  
上次登录位置 218.98.27.56 - 山东济南  
上次登录时间 2019-1-3 21:54

登录地点异常，建议立即更改密码 »

https://www.hostloc.com/thread-498489-1-1.html

3/13

论坛

排行榜

快速导航

lopp



44主题

524帖子

919积分

高级会员



积分

919

发消息

域名管理

子目录绑定

网站目录

流量限制

伪静态

默认文档

配置文件

SSL

PHP版本

Tomact

301重定向

反向代理

防盗链

响应日志

0.当前

规则转换工具: Apache转Nginx

1location / {

2if (!-e \$request\_filename) {

3rewrite ^/(.\*)\$ /index.php?\$1 last;

4}

5}

保存

另存为模板

请选择您的应用, 若设置伪静态后, 网站无法正常访问, 请尝试设置回default

您可以对伪静态规则进行修改, 修改完后保存即可。

2.5 关闭PATH\_INFO

如果不关闭PATH\_INFO会导致网站安装成功后会出现太多重定向。

宝塔6.0以上版本请参照以下方法进行更改

文件-> 进入目录 /www/server/nginx/conf/enable-php-7.2.conf 注释掉第7行, 然后保存即可。

根目录

www

server

nginx

conf

在线编辑[/www/server/nginx/conf/enable-php-72.conf]

提示: Ctrl+F 搜索关键字, Ctrl+G 查找下一个, Ctrl+S 保存, Ctrl+Shift+R 查找替换!

1location ~ [^/]\.php(/|\$)

2{

3try\_files \$uri =404;

4fastcgi\_pass unix:/tmp/php-cgi-72.sock;

5fastcgi\_index index.php;

6include fastcgi.conf;

7#include pathinfo.conf;

8}

注意：如果是宝塔5.X面板，请在对应的php版本的设置->安装扩展—> 图形界面关闭PAT

安全提醒

关闭

本次登录位置 123.245.151.136 - 辽宁  
上次登录位置 218.98.27.56 - 山东济南  
上次登录时间 2019-1-3 21:54

登录地点异常，建议立即更改密码 »

论坛

排行榜

快捷导航

lop



44

524

919

主题

帖子

积分

高级会员



积分

919

 发消息

php服务


安装扩展

配置修改

名称	类型	说明	状态	操作
PATH INFO	扩展配置	MVC架构的程序需要开启如	✓	关闭
typecho				

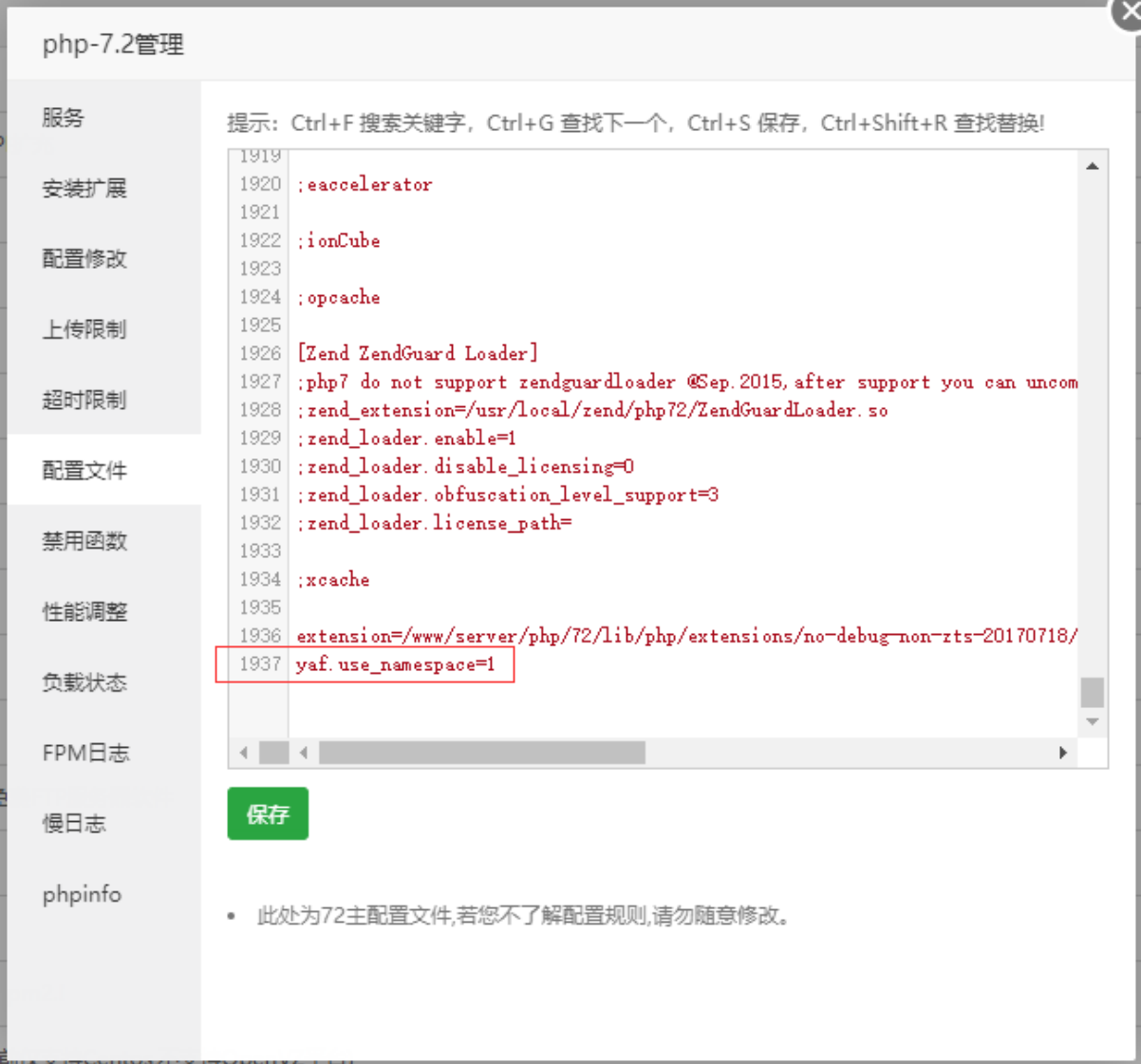
2.6 安装yaf

在软件管理中找到对应的PHP版本，设置>安装扩展



安装成功后，在配置文件的最后一行中，添加：

yaf.use\_namespace=1



经过以上相关环境的设置，才能满足ZFACA发卡程序的要求。下一节正式开始系统安装。

二、系统安装教程

1.1 修改配置文件名

需要进入系统conf目录下，application.ini.new修改为 application.ini

安全提醒

关闭

本次登录位置 123.245.151.136 - 辽宁  
上次登录位置 218.98.27.56 - 山东济南  
上次登录时间 2019-1-3 21:54

登录地点异常，建议立即更改密码 >

论坛

排行榜

快捷导航

lop



44

524

919

主题

帖子

积分

高级会员

😊

积分 919

发消息

根目录

www

wwwroot

box\_ci

conf

上传

远程下载

新建

←

↺

📄

根目录(6.1G)

📁 文件名	大小	修改时间
<div><div>📄</div><div>application.ini</div></div>	780 B	2018/11/20 16:11:26
<div><div>📄</div><div>index.html</div></div>	0 B	2018/11/20 16:11:26

1.2 配置目录权限

/conf/application.ini 配置文件，可读可写

/install 安装目录，需要可读写

/log 日志目录，需要可写

/temp 缓存目录，需要可读写

1.3 访问网站主域名进行系统安装

访问主域名，进行系统安装。这里需要注意的是，不要忘记重启PHP，否则会出现错误提示。

box.ci 安装

1.服务条款

首先感谢您选择使用本系统,本系统不会收集任何信息,不预留漏洞后门,但由于互联网复杂性与系统软件更新太快,我不能保证本系统毫无漏洞,请自行做好安全措施并进行数据备份.

同意 拒绝

box.ci 安装

2.环境检测

检测项	推荐	结果
PHP版本	>=7.0.0	✓
YAF版本	>=3.0.0	✓
Curl支持	必须	✓
Session支持	必须	✓
GD库支持	必须	✓
Openssl支持	必须	✓
PDO_Mysql支持	必须	✓
配置文件:/www/wwwroot/box_ci/conf/application.ini	可写	✓
安装目录:/www/wwwroot/box_ci/install/	可读可写	✓
缓存目录:/www/wwwroot/box_ci/temp/	可读可写	✓
日志目录:/www/wwwroot/box_ci/log	可写	✓

下一步

安全提醒

关闭

本次登录位置 123.245.151.136 - 辽宁  
上次登录位置 218.98.27.56 - 山东济南  
上次登录时间 2019-1-3 21:54  

登录地点异常，建议立即更改密码 »

https://www.hostloc.com/thread-498489-1-1.html

6/13




论坛

排行榜

快捷导航

lop



44

主题


524

帖子

919


积分

高级会员



积分

919

 发消息

3. 安装数据库

数据库地址

127.0.0.1

端口

3306

账户

box

密码

数据库名称

box

安装数据库

box.ci

安装

3. 安装数据库

数据库地址

127.0.0.1

端口

3306

账户

box

密码

数据库名称

box

安装数据库

安装成功后，不要着急进入后台，我们先在宝塔中部署计划任务，来进行系统邮件的统一发送。

php -q /www/wwwroot/box\_ci/public/cli.php request\_uri="/crontab/sendemail/index"

首页

网站

FTP

数据库

监控

安全

文件

计划任务

软件管理

面板设置

退出

+

添加计划任务

任务类型

Shell脚本

任务类型包含以下部分：Shell脚本、备份网站、备份数据库、日志切割、释放内存、访问URL

任务名称

发送邮件计划任务

执行周期

N分钟

5

分钟

脚本内容

php -q  
/www/wwwroot/box\_ci/public/cli.php  
request\_uri="/crontab/sendemail/index"

添加任务

当添加完备份任务，应该手动运行一次，并检查备份包是否完整

磁盘容量不够、数据库密码错误、网络不稳定等原因，可能导致数据备份不完整

1.4 更改默认的系统管理员用户名。

通过宝塔的phpMyAdmin 进入程序的数据库。

注意：如果phpMyAdmin 出现502 请参照下图，将phpMyAdmin选择对应的PHP版本即可

phpmyadmin管理

php版本

php版本

PHP-72

保存

安全设置

安全提醒

关闭

本次登录位置 123.245.151.136 - 辽宁  
上次登录位置 218.98.27.56 - 山东济南  
上次登录时间 2019-1-3 21:54

登录地点异常，建议立即更改密码 »

lop



44 524 919  
主题 帖子 积分

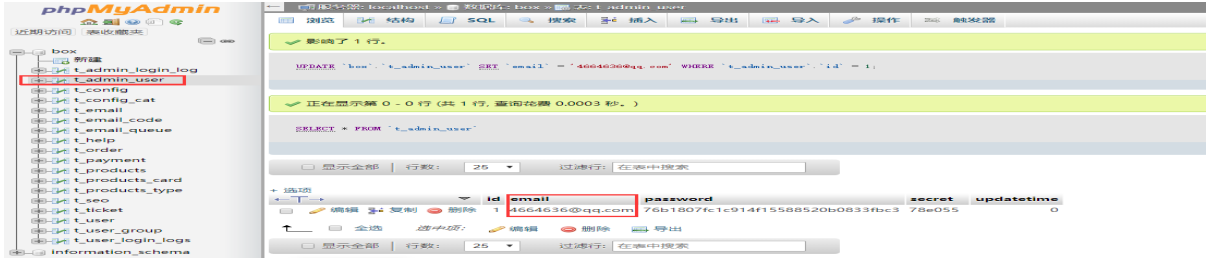
高级会员



积分 919

发消息

将t\_admin\_user 表中的email字段更改为 你自己的邮箱即可。默认密码123456 密码可以在后台修改



至此ZFaka系统安装完毕，接下来一节将给大家介绍一下一些自定义设置。

### 三、系统相关设置调优

#### 1. 更换网站logo

/public/res/images/logo.png

将以上地址的logo图片替换即可

#### 2. 设置中心->配置中心 选项

这里可以自定义包含：网站icon、前台背景图片、鼠标特效、订单前缀、开放注册等相关功能。

需要注意的是，配置名为“weburl”的值务必要设置为您域名的访问地址，否则在配置支付接口的时候，会出现二维码不显示的问题



### 四、支付接口申请

系统后台支持多种支付接口。这里给大家以“有赞”支付平台作为演示。

有赞支付平台手续费2%（自2018年11月27日调整）

后续通过您的网站产生的购买，将统一收入到有赞中。

#### 1. 手机下载“有赞云小店”APP

通过手机号码注册，并绑定提现账户，建议微信钱包。

实名认证过程十分简单，绑定实名微信后即可瞬间完成。

#### 2. 有赞支付接口设置

##### 2.1 通过您的手机号码访问如下后台网址

安全提醒


关闭

本次登录位置 123.245.151.136 - 辽宁  
上次登录位置 218.98.27.56 - 山东济南  
上次登录时间 2019-1-3 21:54

登录地点异常，建议立即更改密码 »



lop



44 524 919  
主题 帖子 积分

高级会员



积分 919

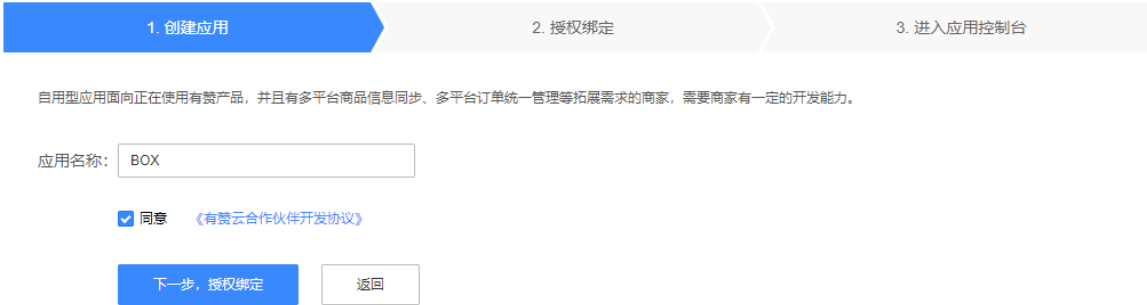
发消息

2.2 登录成功后点击“创建应用”

并如下图选择自用型



2.3 填入应用名称，并点击下一步授权绑定。

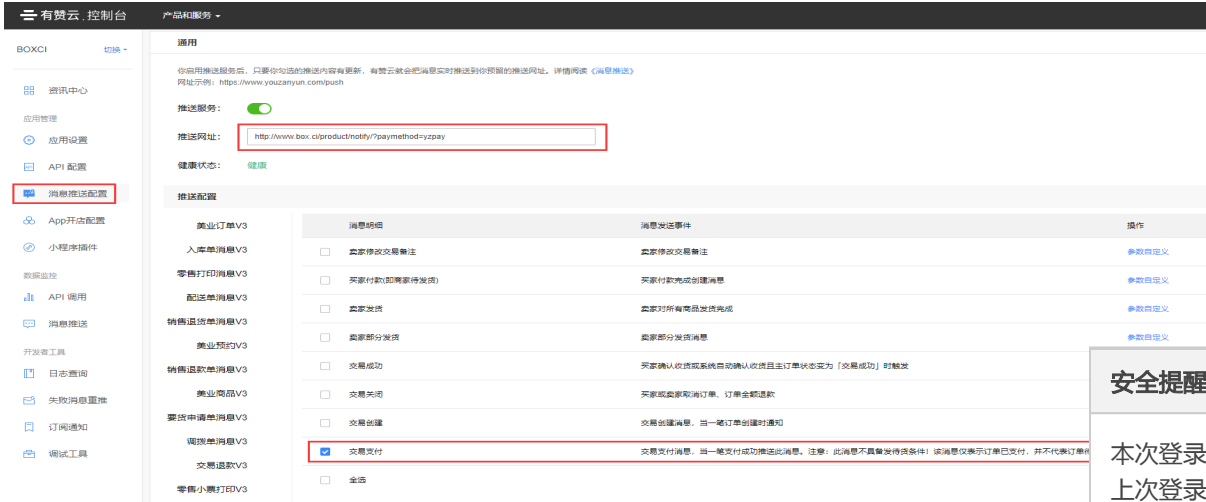


2.4 使用您的微信扫描屏幕显示的二维码，即可完成应用的授权。



2.5 后台设置推送网址

按照如下图设置推送网址，并将“交易消息V3”中的“交易支付”打开。然后点击保存。



安全提醒

关闭

本次登录位置 123.245.151.136 - 辽宁  
上次登录位置 218.98.27.56 - 山东济南  
上次登录时间 2019-1-3 21:54

登录地点异常，建议立即更改密码 »

lop



44 524 919  
主题 帖子 积分

高级会员



积分 919

发消息

将有赞后台获取的 client\_id 、 client\_secret 、 授权店铺id 字段相应的填写到系统后台的字段中。

有赞云 . 控制台

产品和服务

BOXCI

切换

资讯中心

应用管理

应用设置

API 配置

消息推送配置

App开店配置

小程序插件

数据监控

API 调用

消息推送

开发者工具

日志查询

失败消息重推

订阅通知

调试工具

应用设置

交易功能全新升级！开发者请务必手动切换至「交易接口4.0」/「推送V3」，过往版本将于即日起停止支持和维护

client\_id: 60

隐藏 复制

client\_secret: 89

隐藏 复制

基本信息

应用名称: BOXCI

授权状态: 已完成店铺授权

授权店铺名: BOXCI

授权店铺id: 40

支付商家信息

商户名称: BOXCI

支付商户号: 10

隐藏 复制

授权绑定

配置中心

邮箱设置

支付设置

支付设置

编辑

注意事项:

本支付接口同步支付回调地址(第一种):http://www.box.ci/product/query/?zlkmethod=auto&paymethod=yzpay&orderid={订单号}

本支付接口同步支付回调地址(第二种):http://www.box.ci/query/auto/{订单号}.html

本支付接口异步支付回调地址 http://www.box.ci/product/notify/?paymethod=yzpay

支付渠道

有赞接口

显示名称

微信

支付图片

/res/images/pay/yzpay.jpg

client\_id

60

client\_sec...

89

授权店铺ID

40

是否激活

☒ 激活 ☐ 取消

确认修改

至此，全部设置完成，各位伙伴可以登录后台上架产品，以及相应的卡密即可开店完成啦。  
Lop 在这里祝大家生意兴隆！

注意：  
ZFAKA 有赞付款二维码无法显示？  
因为您的weburl 设置的域名，与支付的异步回调地址不一致导致的。  
如果您的网站地址，和异步回调地址均为www.box.ci  
若客户访问box.ci 就会出现无\*\*常显示支付二维码的问题。建议大家做一个301跳转。只留一个地址就可以了。

原贴地址：http://www.izcv.com/1970.html

分享到: QQ好友和群

★ 收藏 153

SIGNATURE

盒子小铺 http://www.box.ci 迅雷会员 5元/月

安全提醒

关闭

本次登录位置 123.245.151.136 - 辽宁  
上次登录位置 218.98.27.56 - 山东济南  
上次登录时间 2019-1-3 21:54

登录地点异常，建议立即更改密码 »

融雪深秋

论坛

排行榜

发表于 2018-11-28 15:00:54 | 只看该作者

广告Google


Shadowsocks手机

支付平台

宝支付美国

快捷导航

lopp



44

主题

524

帖子

919

积分

论坛元老

微屁爱死,使命必达

高级会员

积分 5206

积分 919

QQ交谈

发消息

Owl



24

主题

1236

帖子

5790

积分

论坛元老

积分 5790

发消息

doing



116

主题

694

帖子

8380

积分

论坛元老

积分 8380

QQ交谈

发消息

gyhl



5

主题

588

帖子

3356

积分

论坛元老

发表于 2018-11-28 15:00:54 | 只看该作者

感谢分享，前排留名

SIGNATURE

传奇1.76MJJ公益服|西瓜社|图著人图床

支持 反对 举报

发表于 2018-11-28 15:03:46 | 只看该作者

哈哈，马上去试试，谢谢

SIGNATURE

求压力测试 求 D!!!

支持 反对 举报

发表于 2018-11-28 15:04:18 | 只看该作者

有加密文件吗

SIGNATURE

支持 反对 举报

发表于 2018-11-28 15:04:26 | 只看该作者

前排，收藏了

SIGNATURE

阿里云1888元优惠券|正品优惠券|1G 20/30G 1.5

安全提醒

关闭

本次登录位置 123.245.151.136 - 辽宁  
上次登录位置 218.98.27.56 - 山东济南  
上次登录时间 2019-1-3 21:54

登录地点异常，建议立即更改密码 »

https://www.hostloc.com/thread-498489-1-1.html

11/13

hostloc半年VIP会员

论坛 排行榜

快捷导航

lol

积分 3356



44 524 919

主题 帖子 积分

高级会员

积分 44 524 919

发消息 帖子 积分

高级会员

积分 919

发消息

lol



44 524 919

主题 帖子 积分

高级会员

积分 919

发消息

幸福的、开始



162 1064 3723

主题 帖子 积分

论坛元老

积分 3723

发消息

lol

支持 反对

举报

楼主

发表于 2018-11-28 15:04:28

只看该作者

7#

“ Owl 发表于 2018-11-28 15:03

哈哈，马上去试试，谢谢

”

唔，挺好用的。缺点就是 有赞接口。2%的手续费。。。。有点。。。。

SIGNATURE

盒子小铺 <http://www.box.ci> ·迅雷会员 5元/月 ·宝塔专业版 72/

支持 反对

举报

楼主

发表于 2018-11-28 15:06:16

只看该作者

8#

“ doing 发表于 2018-11-28 15:04

有加密文件吗

”

没得。我好想没发现。

SIGNATURE

盒子小铺 <http://www.box.ci> ·迅雷会员 5元/月 ·宝塔专业版 72/

支持 反对

举报

发表于 2018-11-28 15:08:38

只看该作者

9#

标记一下 ！！！谢谢大佬

支持 反对

举报

楼主

发表于 2018-11-28 15:12:20

只看该作者

10#

“ 幸福的、开始 发表于 2018-11-28 15:08

标记一下 ！！！谢谢大佬

”

安全提醒

关闭

本次登录位置 123.245.151.136 - 辽宁  
上次登录位置 218.98.27.56 - 山东济南  
上次登录时间 2019-1-3 21:54

登录地点异常，建议立即更改密码 »

https://www.hostloc.com/thread-498489-1-1.html

12/13

论坛

排行榜

快捷导航

loper

44 | 524 | 919

主题 | 帖子 | 积分

高级会员

发消息

积分 919

SIGNATURE

盒子小铺 <http://www.box.ci> ·迅雷会员 5元/月 ·宝塔专业版 72/

支持

反对

举报

发消息

还有一些帖子被系统自动隐藏，点此展开

下 一 页  »

发 帖 ▾

◀ 返回列表

1

2

3

4

5

6

7

8

9

10

1 / 10 页

下一页 ▶

B

A

“ ”

< >

@

高级模式

您现在无权发帖。[点击查看原因](#)

发表回复

☐ 回帖后跳转到最后一页

本版积分规则

安全提醒

关闭

本次登录位置 123.245.151.136 - 辽宁

上次登录位置 218.98.27.56 - 山东济南

上次登录时间 2019-1-3 21:54

登录地点异常，建议立即更改密码 »