
의전관리통합시스템 화면설계서

사용자화면

2022. 10. 12

제/개정이력

[illegible]

공통

[illegible]

화면 ID		요구사항 ID					
TITLE		PATH		Version	0.5	작성자	이재영

[illegible]

[illegible]

▶ Menu

1 Default

Menu A

Menu B

Menu C

2 Mouse Hover

Menu A

Menu B

[Menu C](#)

3 Select

Menu A

Menu B

Menu C

► Pagination



► **Tab**

Menu A

Menu B

Menu C

► Modal or alert Icon



► No data



선택 또는 입력하신 내용과 일치하는 결과가 없습니다.

DESCRIPTION

[illegible]

▶ Text Input (Multi-line)

1

Default

2

입력창 선택 / 입력시

4

입력완료

텍스트

5

입력창 비활성화

5-1 Default

6

입력값 없음 / 입력 오류

1-1

Place Holder

Place Holder

2-1

입력창 선택

2-2

텍스트 입력시

텍스트 |

2-3

스크롤 생성

Since then, economic inequality has only gotten worse, partly because of the rise of tech stocks that are immensely valuable but do not declare dividends. In 2020, six of the 10 wealthiest Americans

5-2 자동 입력

텍스트

입력값 없음

입력 오류

텍스트

답변을 입력해 주세요.

답변을 정확히 입력해 주세요.

DESCRIPTION

화면 ID		요구사항 ID					
TITLE		PATH		Version	0.5	작성자	이재영

► **Select Box**

1 Default

Place Holder ▼

3 옵션 선택

Place Holder

▼

Option1

Option2

Option3

Option4

Option5

2 Select Box 선택 시

Place Holder

▼

Option1

Option2

Option3

Option4

Option5

4 Selected /
선택완료

Option3 ▼

5 Re-unfold /
옵션값 활성화

A screenshot of a dropdown menu. The menu is open, showing a list of options. The first option is 'Option3' with a downward arrow icon. Below it are 'Option1', 'Option2', 'Option3' (which is highlighted with a blue background), 'Option4', and 'Option5'.

► Dropdown Menu

제어판 ▼

- SubMenu1
- SubMenu2
- SubMenu3
- SubMenu4

DESCRIPTION



화면 ID		요구사항 ID		Version	0.5	작성자	이재영
TITLE		PATH					

- 1

▶ Check box

☐

Default checkbox

☒

Checked checkbox

☐

Disabled checkbox

☒

Disabled checked checkbox

- 2

▶ Radio Button

☐

Default radio

☒

Default checked radio

☐

Disabled radio

☒

Disabled checked radio

DESCRIPTION



► Date Picker

1 Default

YYYY.MM.DD



2 Active(Today) 2-1 PC

2-1 PC

20.10.13



< 2020년 10월 >

일 월 화 수 목 금 토

1 2 3 4 5 6 7

8 9 10 11 12 (13) 14

15 16 17 18 19 20 21

22 23 24 25 26 27 28

29 30 31 1 2 3 4

3 Hover



< 2020년 3월 >

일 월 화 수 목 금 토

1 2 3 4 5 6 7

8 9 10 11 12 13 14

15 16 17 18 19 20 21

22 23 24 25 26 27 28

29 30 31 1 2 3 4

4 Finish

20.03.20





DESCRIPTION

▶ Header – 임직원 & PC										직급별 헤더메뉴 제어판 > 계정관리 > 권한설정에 따라 달라질 수 있으며, 예시는 사전설정된 형태	
<div><div></div><div>장례현황</div><div>실적</div><div>상품검색</div><div>장례식장</div><div>재고관리</div><div>공지/푸시</div><div>서류양식</div><div>제어판</div><div> 토마스님 ▼</div><div></div></div>										DESCRIPTION	
▶ Header – 본부장											
<div><div></div><div>장례현황</div><div>실적</div><div>장례식장</div><div>재고관리</div><div>서류양식</div><div> 토마스님 ▼</div><div></div></div>											
▶ Header –의전팀장											
<div><div></div><div>장례현황</div><div>장례식장</div><div>재고관리</div><div>서류양식</div><div> 토마스님 ▼</div><div></div></div>											
▶ Header – 기업담당자, 협력업체											
<div><div></div><div>장례현황</div><div> 토마스님 ▼</div><div></div></div>											

▶ Header - 공통



자동로그인	<input checked="" type="checkbox"/>
비밀번호변경	
로그아웃	

비밀번호변경

×

i

사용중인 비밀번호를 변경하시면 본 계정을 사용하는 시스템의 모든 비밀번호가 같이 변경됩니다.

현재 비밀번호

새 비밀번호 입력

새 비밀번호 확인

닫기

변경

[illegible]

[illegible]

메인 및 로그인



앱 스플래시(런처) 이미지

- ERP에서 비밀번호 변경이 되어 있다면 로그인화면으로
- 계정의 변동이 없고, 자동로그인 체크가 되어 있다면 계
정별 랜덤 화면으로
- 푸시는 계정 아이디 기준으로 Native 알림 진행
- 본 화면은 히스토리에 남지 않음(history.back(-1))
- 자동 로그인 여부 체크
- 자동로그인 된 경우 계정상태(만료여부, 비번변경 등) 이
수 없었는지 체크 필요

DESCRIPTION

1	현재 앱의 버전을 노출
2	업데이트가 있을 경우 노출, 업데이트하기 + 대상 버전
3	서버와의 통신상태 불량 또는 서버응답이 없을 경우 Comment

1

믿음과 신뢰를 다하는 기업
꿈꾸던 라이프의 시작!!



비밀번호

3

로그인

입력하신 내용과 일치하는 계정정보를 찾을 수 없습니다.
다시 입력해 주세요.
이 메시지가 반복적으로 나타날 경우 관리자에게 문의해 주세요.

1	스플래시 이미지를 재사용해도 무방 해상도가 작은 단말기(예:핸드폰)의 경우 1영역 감취짐 퍼블리싱- 반응형
---	---

2	아이디 입력
---	--------

3 비밀번호 입력

	자동로그인 체크된 경우 자동로그인 됨. 조건
--	-----------------------------

4. 1. 설정 후 ERP 또는 PC화면에서 정보 수정 없을 것
2. 회원정보가 유효할 것(퇴사 또는 만료)

5	로그인 후 계정별 랜딩화면으로 이동
---	---------------------

6	ERP에서 비밀번호 변경사항이 체크되었거나, 계정만료(퇴사)가 되었을 경우. 메시지 나타남. 퇴사 등의 이유로 만료되면 로그인 되지 않음. 6-1 : 로그인 에러 시 출력 메시지
---	---

장례현황

AA*
A* LIFE

장례현황

실적

상품검색

장례식장

재고관리

공지/푸시

서류양식

제어판

토마스님 ▼

장례현황 리스트

로그인 후 첫화면이자, 기본 랜딩화면

각 행사건의 경우 상태별 border = badge color 동일

리스트 수량은 3의 배수로 TBD

DESCRIPTION

1페이지 헤더

검색옵션
기간: 지정일 ~ 지정일 (기본: 조회일 기준 1개월)
상태: 전체/접수/진행/완료/진행요청/승인요청
키워드: 의전팀장명

Load된 건수 출력

결과에 대한 엑셀 다운로드
엑셀 서식 TBD

상세화면 이동 - 행사정보탭으로

접수화면으로 이동, 스크롤 따라 움직임
입력폼 TBD

Pagination 공통

완료건의 경우 편집기능 비활성화
(계정과 상관없음)

장례현황

YYYY.MM.DD ~ YYYY.MM.DD

상태선택

의전팀장명

검색

총 0,000건

접수(000) 진행 (000) 완료 (000) 진행요청 (000) 완료요청 (000) 완료 (000)

의전팀장 임영웅

접수

접수일2022.12.31 17:59

구분(주)호텔롯데 | 배송

장례식장성서병원장례식장

의전팀장 임영웅

진행

접수일2022.12.31 17:59

구분일반 | 장례

장례식장성서병원장례식장

의전팀장 임영웅

완료

접수일2022.12.31 17:59

구분(주)호텔롯데 | 배송

장례식장성서병원장례식장

의전팀장 임영웅

진행요청

접수일2022.12.31 17:59

구분일반 | 장례

장례식장성서병원장례식장

의전팀장 임영웅

완료요청

접수일2022.12.31 17:59

구분일반 | 장례

장례식장성서병원장례식장

의전팀장 임영웅

완료

접수일2022.12.31 17:59

구분일반 | 장례

장례식장성서병원장례식장

11-1

7

6

신규접수

화면 ID	-	요구사항 ID		Version	0.5	작성자	이재영
TITLE	-	PATH	-				

1

No. 2022101100023

3

상품정보

6

회사지원

5

의전팀장 임영웅

4

접수일자: 2022.10.11 14:33

2

의전팀장 검색

의전팀장명

검색

직책	성명	연락처	선택
			선택

닫기

저장

행사 상세보기 공통

DESCRIPTION	
1	행사 상세보기 공통
2	행사내 구분 탭에 따른 콘텐츠 영역
3	행사 상세정보 서버메뉴(Tab)
4	의전팀장 변경 모달 load
5	의전팀장 전화번호로 LINK
6	회사지원(회사지원입력/서명)은 해당상품에서만 노출됨

화면 ID	AG05030000000	요구사항 ID	RQ-MENU-1400				
TITLE	행사 신규 접수	PATH	메인 > 신규접수	Version	0.5	작성자	이재영

신규접수

접수자정보

접수자 이름

접수자 연락처

계약자와의 관계

계약자정보

☒ 접수자와 동일

계약자 이름

계약자 연락처

고인정보

계약자와의 관계

고인이름

장례식장

단체정보

단체명

사업장

소속

직책/사번

신규접수	
DESCRIPTION	
1	리스트는 하단 참조 본인 선택 시 1-1 체크 및 계약자정보에 load
2	리스트는 하단 참조
3	장례식장 검색 모달
4	단체 검색 모달
5	“저장되었습니다.” 후 리스트 화면으로
6	저장없이 리스트 화면으로
본인 부친 모친 조부 조모 외조부 외조모 자녀 형제 자매 백부 숙부 백모 숙모 외백숙부 외백숙모 배우자 배우자의 부 배우자의 모 배우자의 조부 배우자의 조모 배우자의 외조부 배우자의 외조모 배우자의 형제 배우자의 자매 직원 지인 기타 승중(조부) 승중(조모)	

취소

저장



1 1-1

화면 ID	AG05010000000	요구사항 ID					
TITLE	장례현황	PATH	메인 > 로그인 > 로그인 후 랜딩화면 (장례현황 리스트)	Version	0.5	작성자	이재영

A+LIFE

장례현황실적상품검색장례식장재고관리공지/푸시서류양식제어판

토마스님 ▼

2

No. 2022101100023

상품정보

행사정보

회사지원

결제(정산)

결제내역

접수일자: 2022.10.11 14:33

가입하신 상품은 "효담699"이며, 납부금액은 2,400,000입니다.

납부내역

고인용품

관 : 오동 / 약 4.5CM / 횡대 (매장 시)

관 : 오동 / 3CM 이하 / 횡대 (탈관 시)

관 : 오동 / 3CM 이하 / 기본 유골함 (화장 시)

수의: 모시 / 기계직

입관용품 일체: 명정, 보공, 베개, 습신 등 필요 용품 제공

의전용품

전통식: 굴건제복(남- 5벌), 치마저고리(여- 5벌)

현대식: 검정양복 넥타이포함(남-5벌 대여), 검정,흰색(여-5벌)

비교상품선택

1

+ 상품추가

2

고인용품

협력업체비용입력버튼

리무진

의전장서명

고객서명

상담완료 / 상담서전송

DESCRIPTION

리스트 (하단 참조) – 관련상품 없을 경우 disable.
상품변경없음 – 하단에 복사되며, 협력업체 비용입력 및 서명란이 상품정보 하단에 노출 + 제어판에서 설정된 관련 상품 리스트가 나옴
개별 단품 등을 추가할 수 있음
상품추가 모달창 호출

화면 ID	AG05010000000	요구사항 ID			
TITLE	장례현황 - 행사정보	PATH		Version	0.5
				작성자	이재영

Header

No. 2022101100023

상품정보

행사정보

회사지원

결제(정산)

결제내역

의전팀장 임영웅

접수일자: 2022.10.11 14:33

1

기본정보

단체

국가보훈처

행사구분

Value

진행상품

Value

납입부금

Number ...

직원명

Value

연락처

000-0000-0000

부서명

Value

소속

Value

2

내용확인

고인 및 상주정보

Label

Value

Label

Value

Label

Value

Label

Value

Label

Value

Label

Value

Label

Value

Label

Value

2

내용확인

3

저장

진행승인요청

Footer

DESCRIPTION	
1	구역별 정보, 항목은 엑셀파일에서 확인할 것 상황실 조정에 따라 hidden 항목 있음 예: 상품- 저가형
2	ASIS 기타정보에 있던 상주(상주명/연락처), 상주와 고인의 관계를 고인 및 상주정보에 취합 의전팀장이 최초 도착 시 기본정보를 확인하고, 고인 정보를 확인 또는 입력한 후 버튼을 클릭해야 함. 상황실 접수내용과의 일치여부를 확인함과 동시에 필요내용을 추가로 입력하는 과정
3	기타정보 영역 - 진행정보로 네이밍 변경(TBD)
4	
5	

1

1-1

26

AR

라이프

화면 ID	AG05010000000	요구사항 ID							
TITLE	장례현황	PATH				Version	0.5	작성자	이재영

Header

No. 2022101100023

상품정보

행사정보

회사지원

결제(정산)

결제내역

의전팀장 임영웅

접수일시: 2022.10.11 14:33

가입하신 상품: 효담699, 납부금액: 2,400,000원 납부내역, 장례형식 매장, 의복은 전통식 입니다.

3

4

« 상품비교

1

고인용품

의전용품

의전요원

의전차량

꽃장식

부가서비스

추가입력

상품금액

−

납부금액

+

추가금액

−

공제금액

−

할인금액

결제(예상)금액: 3,400,000원

DESCRIPTION

1

기본 가입 상품 출력 영역 (추가/삭제 가능)

전혀 없는 상태에서도 추가 가능

전혀 없는 상태의 경우

"고객님께서서는 장례형식 000, 의복은 000을 선택 하셨습니다."

2

"1" 항목 배치 순서

3

가입 상품이 있는 경우 출력.

단체의 경우 가입상품만 노출

4

설정에서 관련 상품이 있을 경우에만 노출

클릭 시 1영역이 절반으로 줄어들고, 2영역이 노출됨

다음 슬라이드 참고

5

상품비교하기에서는 가려지고, 해당 케이스 슬라이드

참고

2

1

1-1

27

AR

A+라이프

시스템에서 자동화 되지 않은 항목의 증액 또는 감액을 수기 입력	
DESCRIPTION	
1	추가 - 항목, 금액이 증액됨 할인 - 항목, 금액이 차감됨
2	
3	
4	
5	

추가×

추가

1

항목

금액입력

추가

항목	금액	삭제
	0000	삭제
	0000	
	0000	
	0000	
소계	0000	

닫기

저장

화면 ID	AG05010000000	요구사항 ID			
TITLE	장례현황	PATH		Version	0.5
				작성자	이재영

Header

No. 2022101100023

상품정보

행사정보

회사지원

결제(정산)

결제내역

의전팀장 임영웅

접수일시: 2022.10.11 14:33

가입하신 상품: 효담699, 납부금액: 2,400,000원 납부내역, 장례형식 매장, 의복은 전통식 입니다.

1

꽃장식

+

2

부가서비스

+

3

의전팀장 서명

4

고객서명

5

추가입력

6

상담완료

7

상담서 전송

8

결제(예상)금액

9

상품금액

-

납부금액

+

추가금액

-

공제금액

-

할인금액

10

결제(예상)금액: 3,400,000원

11

12

13

DESCRIPTION	
1	기본 가입 상품 출력 영역 (추가/삭제 가능) 전혀 없는 상태에서도 추가 가능
2	항목 배치 순서
3	가입 상품이 있는 경우 출력. 단체의 경우 가입상품만 노출
4	설정에서 관련 상품이 있을 경우에만 노출 클릭 시 1영역이 절반으로 줄어들고, 2영역이 노출됨 다음 슬라이드 참고
5	상품비교하기에서는 보이지 않음
6	입력내용이 DB에 반영되는 시점이며, 상담완료 선택 시 상담서 전송 모달 노출 이미 상담완료 된 상태에서는 보이지 않음
7	상담완료 된 상태에서만 보임 상담서는 추가로 전송할 수 있음.

2

1

1-1

29

AR

A*라이프

상담서 전송

×

수신전화번호

수신전화번호를 변경해서 발송할 수 있으며, 상담완료 후에도 상담서를 전송할 수 있습니다.

☐ 상담서 전송을 건너뛰니다.

닫기

상담서 전송 후 다음단계로

☒ 상담서 전송을 건너뛰니다.

다음단계로

DESCRIPTION

1	계약자 번호가 기본으로 들어가 있음 번호를 첨삭하여 전송할 수 있음
2	Unchecked 상담서 전송할 경우 - 행사정보탭으로 자동이동 상담완료 이미 된 경우 체크박스 영역 삭제 및 버튼 Label은 "상담서 전송"
3	Checked 상담서 전송하지 않을 경우 - 행사정보탭으로 자동이동
4	
5	

[illegible]



1

1-1

32



화면 ID		요구사항 ID					
TITLE	장례현황	PATH		Version	0.5	작성자	이재영

```

graph TD
    A[관] --> B[관(매장)]
    A --> C[관(화장)]
    A --> D[수익]
    B --> B1[오동나무]
    B --> B2[약 4.5CM 횡대]
    C --> C1[오동나무]
    C --> C2[3CM 이하 기본유골함]
    D --> D1[모시 기계직]
    D --> D2[입관용품일체]
    D2 --> D2_1[명정, 보공, 배개, 습신 등]
    D2 --> D2_2[필요 용품 제공]
  
```


의전용품

전통식

굴건제복(남): 5벌 제공
치마저고리(여): 5벌 제공

현대식

검정양복(남): 5벌 대여
넥타이 포함
검정, 흰색(여): 5벌 제공




의전요원

의전팀장
1명 총괄 진행
(3일간 파견)

장례예식사
1명
(입관 서비스)

문상객 도우미
6명
10시간

의전차량



유가족 버스

왕복 300KM
화장 시 화장장까지
매장 시 매장지까지

고인전용 리무진

왕복 300KM
화장 시 화장장
매장 시 매장지

엠볼런스

관내 무료

꽃 장식

제단 + 영정장식

생화 2단 장식

현화 꽃

30송이

부가서비스

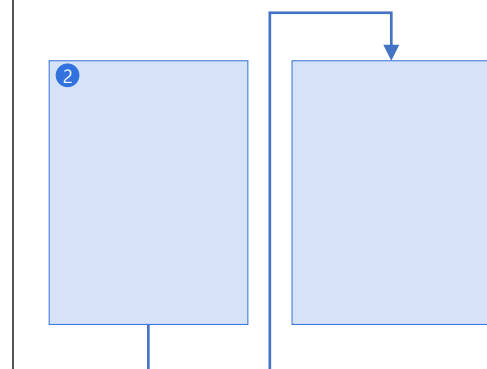
```
graph TD; A[부가서비스] --- B[일회용품  
150인분]; A --- C[식탁보  
100매];
```

The diagram shows a box labeled '부가서비스' (Additional Service) at the top. Below it, there are two separate boxes. The first box contains the text '일회용품' (Disposable items) and '150인분' (150 servings). The second box contains the text '식탁보' (Tablecloth) and '100매' (100 pieces).

1

 추가입력

상담완료

[illegible]

화면 ID		요구사항 ID		Version	0.5	작성자	이재영
TITLE	안내창1	PATH					

1

비밀번호변경

×

비밀번호가 변경되었습니다.

닫기

2

저장확인

×

저장하시겠습니까?

닫기

저장

3

상담서 전송

×

상담서를 전송하시겠습니까?

취소

전송

4

상담완료 확인

×

상담완료 상태로 변경하시겠습니까?

취소

완료

DESCRIPTION	
1	비밀번호 변경 완료
2	상품정보 > 의전팀장 검색, 신규접수 > 저장
3	상품정보 > 상담서 전송 버튼 클릭 시 모달창 팝업
4	상품정보 > 상담완료 버튼 클릭 시 모달창 팝업

화면 ID		요구사항 ID		Version	0.5	작성자	이재영
TITLE	안내창2	PATH					

1

도우미명 확인

×

도우미명은 추후 실명으로 수정해주시기 바랍니다.

닫기

2

금액 확인

×

금액이 일치하지 않습니다.
의전팀장과 협의 후 입력해 주세요.

닫기

3

결제확인

×

결제를 진행하시겠습니까?

취소

진행

4

저장완료

×

저장되었습니다.

취소

완료

DESCRIPTION	
1	도우미 명 입력 시 이름이 “도우미” 일 경우 허들 및 안내메세지 별도 필요
2	협력업체 비용 입력시 매칭이 안될 경우 금액일치 확인 관련 안내 메세지 필요
3	결제확인
4	저장완료

화면 ID		요구사항 ID					
TITLE	사진첨부	PATH		Version	0.5	작성자	이재영

사진첨부

파일찾기

삭제

파일찾기

삭제

파일찾기

삭제

파일찾기

삭제

닫기

[illegible]

장례식장 검색

지역별

구군별

장례식장명

검색

총 0,000개가 검색되었습니다.

*장례식장명 클릭 시 상세내용을 볼 수 있습니다.

지역	구군	장례식장명	연락처

닫기

DESCRIPTION	

단체 검색

×

지역

▼

단체명

검색

구분	단체명	연락처	비고

닫기

DESCRIPTION	

화면 ID		요구사항 ID					
TITLE	납부내역 조회	PATH		Version	0.5	작성자	이재영

상품정보 > 납부내역 버튼 클릭 시 납부내역 조회 모달창 팝업

DESCRIPTION

[illegible]

납부내역

X

구분	납부일자	납부금액	총납부금	비고

^

v

닫기

고인용품 추가

X

구분

▼

상품명

상품코드

상품명

검색

구분	상품명	상품코드	재고	선택
				<div>선택</div>

닫기

추가

[illegible]

의전용품 추가

X

구분

▼

상품명

상품명

상품코드

상품코드

검색

구분	상품명	상품코드	재고	선택
				<div>선택</div>

닫기

추가

[illegible]

의전요원 추가

구분

의전요원 입력

구분

의전요원

비고

선택

선택

닫기

추가

DESCRIPTION	

의전차량 추가

구분

의전차량 입력

구분

차량명

비고

선택

선택

닫기

추가

DESCRIPTION	

꽃장식 추가

✕

구분

▼

상품코드

용품명

검색

구분	용품명	상품코드	재고	선택
				선택

닫기

추가

DESCRIPTION	

부가서비스 추가

X

구분

▼

상품명

상품코드

검색

구분	상품명	상품코드	재고	선택
				선택

닫기

추가

[illegible]

계정 검색

물류센터

선택

본부

선택

센터

선택

이름

Input text

검색

물류센터	본부	센터	직급	이름	시작일	종료일	근로상태

닫기

계정관리 > 계정 검색	
DESCRIPTION	
1	근로상태 : 근무중, 퇴직

물류센터

00센터

대분류

중분류

소분류

input text

Input text

상품코드명

검색

물류센터	상품코드	대분류	중분류	소분류	구분	ERP코드	운영여부	선택
								선택

닫기

DESCRIPTION	
1	“선택” 클릭 시 해당 상품의 정보 선택 완료

상품코드 조회

물류센터

선택

대분류

중분류

input text

소분류

Input text

상품코드명

검색

물류센터	상품코드	대분류	중분류	소분류	구분	ERP코드	운영여부	선택
								<div>선택</div>

닫기

DESCRIPTION	

상품코드 추가

×

구분

선택

▼

물류센터

선택

▼

대분류

선택

▼

중분류

Input text

소분류

Input text

단위

Input text

ERP상품코드

Input text

시작일

Input text

종료일

Input text

운영여부

선택

▼

비고

Input text

저장

변경이력

일시	변경자	변경내용

닫기

DESCRIPTION	

본부입고 등록

✕

물류센터

00센터

입고일자

2022-10-01 ~ 2022-10-01

상품코드명

검색

접수번호	상품코드	대분류	중분류	소분류	제조일자	입고일자	입고단가	입고수량	총금액	선택
										선택

닫기

DESCRIPTION	

출고내역 현황

물류센터00센터

대분류

중분류

소분류

input text

Input text

상품코드명

검색

물류센터	상품코드	대분류	중분류	소분류	구분	ERP코드	운영여부	선택
								선택

닫기

DESCRIPTION	

행사번호 조회
X

물류센터

본부

센터

의전팀장

일자

~

단체명

장례식장

행사상태

일반단체구분

물류센터	상품코드	대분류	중분류	소분류	구분	ERP코드	운영여부	선택
								선택

닫기

[illegible]

비품회수 현황

×

물류센터

선택

▼

본부

선택

▼

센터

선택

▼

일자

2022-10-01

~

2022-10-01

행사정보

Input text

행사정보 조회

행사번호	본부	센터	상품코드	대분류	중분류	소분류	수량	설치일	설치자	회수일	회수자	상태	비고

닫기

DESCRIPTION	

거래내역서 발급

출고일자

2022-10-01

~

2022-10-01

출고본부

선택

▼

선택

▼

선택

▼

입고본부

선택

▼

선택

▼

선택

▼

상품코드명

Input text

상품코드 조회

화면표시개수

선택

▼

접수번호	입고일자	입고본부	출고일자	소분류	출고본부	대분류	중분류	소분류	상품코드	선택
										선택

닫기

DESCRIPTION	