



KUEHNE+NAGEL

## Contract Logistics - FD Delivery Point Survey

Date of Inspection: 24 Jan 2019

Inspected by: Pheethongtham P. / Transport supervisor

Location Name: Central Chiang Rai

Location Code: 1052

Location contact Name:

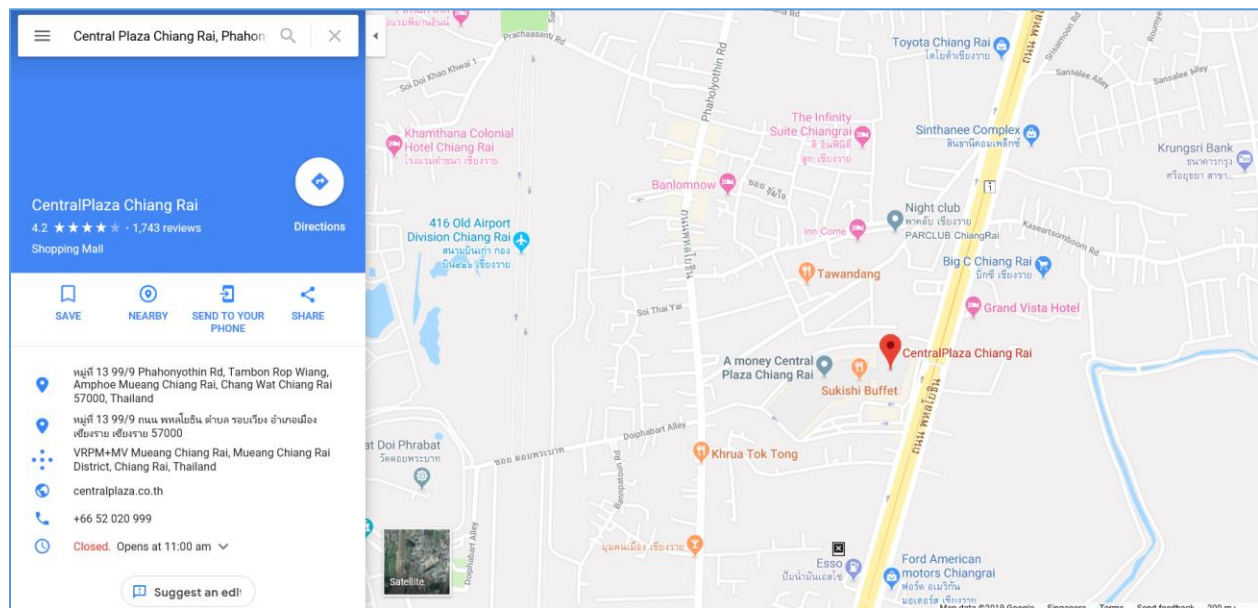
Location contact Number:

<b>Address</b>	ชั้น 1 เซ็นทรัล พลาซ่า เชียงราย ห้อง 119-123 หมู่ที่ 13 99/9 ถนน พหลโยธิน ตำบล รอบเวียง อำเภอเมืองเชียงราย เชียงราย 57000	
<b>Open Hours</b>	<b>From: 11:00</b>	<b>To: 21:00</b>
<b>Open Days</b>	<b>Everyday</b>	
<b>Delivery receiving time</b>	<b>From: 21:00</b>	<b>To: 23:00</b>
<b>Truck Type</b>	<b>4W &amp; 6W</b>	
<b>Special Instructions</b>	<ol style="list-style-type: none"> <li>1. ห้ามรับลงทะเบียน และโหลดสินค้าลงจากรถได้ตั้งแต่ 19:00 เป็นต้นไป</li> <li>2. ร้านมีเวลารับสินค้าภายในเวลา 21:00-23:00</li> <li>3. ห้ามจัดเรียงสินค้าบนรถเข็นเกินระดับสายตา</li> <li>4. ห้ามนำรถเข็นหรืออุปกรณ์ของร้านอื่นๆ ไปใช้โดยเด็ดขาด(ใช้ได้เฉพาะรถเข็นของ Uniqlo เท่านั้น โดยเข้าไปเบิกที่ร้านก่อน โหลดสินค้า)</li> </ol>	
<b>Delivery Instructions</b>	<ol style="list-style-type: none"> <li>1. รถต้องไปถึงและ ลงทะเบียนก่อน 20:00 น.</li> <li>2. ต้องจัดเรียงสินค้าให้ลูกค้าสแกนได้ง่าย โดยหันบาร์โค้ดออกด้านเดียวกันทุกกล่อง</li> <li>3. ต้องจัดเรียงโดยแยกเลขกลุ่มสินค้าในรถเข็น (แยก Family Code 1, 2 และ 3)</li> <li>4. บริการลูกค้าด้วยความเต็มใจ สุภาพ เรียบร้อย</li> <li>5. แต่งกายสุภาพ เป็นชุดพนักงานเหมือนกันทุกคน ห้ามใส่กางเกงขาสั้นและรองเท้าแตะ</li> </ol>	

Requirements	Yes	No	Comments
Tail-lift		NO	
Pallet jack		NO	
Access to store room			ติดต่อที่โต๊ะ ropic, จุดโหลดงาน อาคาร EM หน้าลิฟท์ขนส่งสินค้าชั้น G
Equipment return		NO	
Item count	Yes		นับจำนวนกล่อง ตามโค้ดสินค้า(Family Code and box Qty)
Hand unload	Yes		
trolley	Yes		เบิกรถเข็นที่ร้าน Uniqlo ก่อนโหลดสินค้า
Floor – wall protection		NO	ต้องระวังขณะเคลื่อนสินค้าผ่านร้านและอุปกรณ์ต่างๆ ในห้าง
Access restrictions		NO	พชร.ไปเขียนใบนำสินค้าเข้าที่ สำนักงาน Central ชั้น G

# Contract Logistics - FD Delivery Point Survey

## แผนที่เดินทาง



## แผนผังห้าง และจุดโหลดสินค้าลง











KUEHNE+NAGEL

## Contract Logistics - FD Delivery Point Survey

จุดที่ต้องระวัง

1. ระวังขณะขับผ่านทางป้อมเข้า-ออก แคม และเข้าในช่องเฉพาะรถขนส่งเท่านั้น
2. ระวังเมื่อพบทางแยกเข้าอาคารชั้น 1 จำกัดรถความสูง 2.45 m และชั้น 2 จำกัด 2.10 m.
3. ขับช้าเป็นพิเศษระวังทางม้าลาย จุดคนข้ามถนน

รูปภาพตัวอย่างสถานที่

<p>1. ลานจอดรถรอเข้าส่งสินค้า สามารถจอดรถ 6 ล้อได้</p> 	<p>2. จุดโหลดสินค้าชั้น G อาคาร EM จุดโหลดสินค้าได้ไม่เกิน 20 นาที</p> 
<p>3. ลงทะเบียนโต๊ะ ropic. ชั้น G อาคาร EM</p> 	<p>4. จุดโหลดสินค้าชั้น G อาคาร EM</p> 
<p>5. ลิฟท์ขนส่งสินค้าชั้น G อาคาร EM</p> 	<p>6. ออกจากลิฟท์ ชั้น 1 ทางเข้าศูนย์การค้าเข้าสู่ประตูแล้วเลี้ยวขวา</p> 



KUEHNE+NAGEL

## Contract Logistics - FD Delivery Point Survey

7. ทางขนส่งสินค้าไปหน้าร้าน Uniqlo (ผ่านร้าน True) ระยะทางจากลิฟท์ถึงร้าน Uniqlo 50 เมตร



8. ร้าน Uniqlo อยู่บริเวณหน้าบันไดเลื่อน

