
ESAA Conference

세대 간 투자 경향과 코로나19가 세대별로 주식 투자에 미친 영향 분석

Y&Z세대 투자자 프로파일링

ESAA 3기 3조

| 강나현 |
| 김정진 |
| 김지민 |

INDEX



서론



세대별 주식 투자 고객 현황 파악



세대별 투자 기업 분석



세대별 투자국가 분석



세대에 따른 투자 양상 알아보기



세대별 주식거래 방법



결론



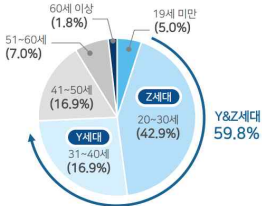
과제 선정 배경

INVESTMENT
CULTURE
CREATOR

“동학개미” “서학개미” 등 신조어 등장과 함께 MZ세대의 주식 투자는 급격히 증가하고 있으며...

연령별 신규 주식계좌 현황

※ 출처 : NH투자증권, '20년 5월 기준
※ 최초 신규 계좌 개설



COVID-19發
저금리/저성장으로 인한
투자자산으로의 머니무브 확대

'20년 상반기 주식투자자 중
20~30대가 60% 차지



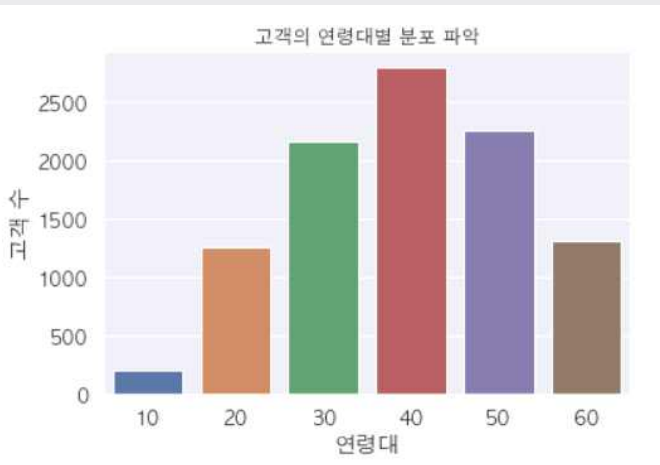
주식열풍 속 Y&Z세대에 대한 폭넓은 이해 및 특화 서비스 제공 필요

본

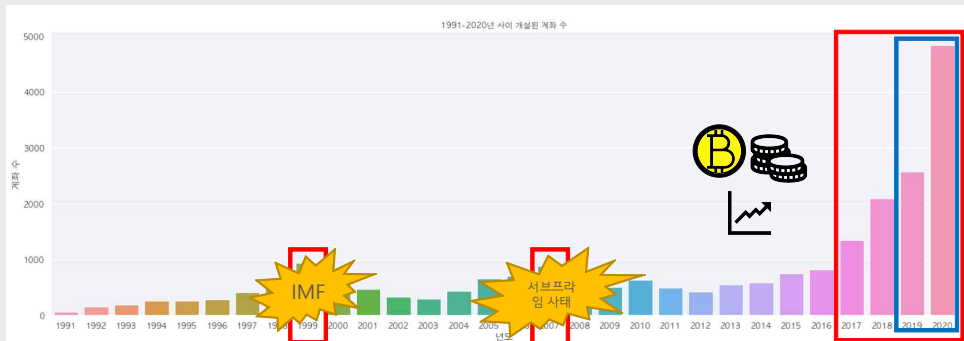
섹 항목 소개

컬럼명	컬럼한글명	컬럼설명	예시	비고
CUS_ID	고객번호	고객을 구분할 수 있는 Unique값	1eec7e43dd6ea34d6be7a9484459e4db1a2da44c5bf311aed5389a2c6ce92b60	고객을 구분할 수 있는 Unique 값
SEX_DIT_CD	성별	1: 남성 / 2: 여성	1	
CUS_AGE	연령대	00: 19세 이하 20: 20~24세 / 25: 25~29세 30: 30~34세 / 35: 35~39세 40: 40~44세 / 45: 45~49세 50: 50~54세 / 55: 55~59세 60: 60~64세 / 65: 65~70세 70: 70세 이상	10	연령대를 5세 단위로 군집화
TCO_CUS_GRD_CD	고객등급	01: 탑클래스 (자산 ¹⁾ 10억이상 or 수익기여도 ²⁾ 5백만원 이상) 02: 골드 (자산3억이상 or 수익기여도 3백만원 이상) 03: 로얄 (자산1억이상 or 수익기여도 1백만원 이상) 04: 그린 (자산3천이상 or 수익기여도 5십만원 이상) 05: 블루 (자산1천이상 or 수익기여도 1십만원 이상) 09: 등급 없음 _: 해당 사항 없음	5	본사 홈페이지에 게시되어 있는 설명 받침
IVS_JCN_CD	고객투자성향	01: 안정형 / 02: 안정추구형 / 03: 위험중립형 04: 적극투자형 / 05: 공격투자형 09: 전문투자자형 / 00: 정보제공미동의 _: 해당 사항 없음	4	
ACT_ID	계좌번호	계좌를 구분할 수 있는 Unique값(한 고객이 여러 개 계좌 보유가능)	76f9ed13230c8e53ca165ad08ee4cf2059fc617ff2102c95948bb4781f9ecc80198809A000080	계좌를 구분할 수 있는 Unique 값
ACT_OPN_YM	계좌개설월	계좌를 개설한 년월	198809	입자를 월 단위로 군집화
IEM_CD	종목코드	주식종목코드	A000080	
IEM_KRL_NM	종목한글명	종목 한글명	동화약품보통주	
ORR_DT	주문날짜	주문날짜	20200325	
CNS_QTY	체결수량	종목 체결수량	5	
ORR_MDL_DIT_CD	주문매체구분코드	거래소 주문전달용 매체구분 1: 영업전달망 / 2: 유선단말 / 3: 무선단말MTS / 4: HTS AUD: 오스트레일리아-달러 / CAD: 캐나다-달러 / CNY: 현민비(위안) EUR: 유로 / GBP: 영국-파운드 / HKD: 홍콩-달러 / IDR: 루피아 JPY:일본-엔 / KRW: 대한민국-원 / SGD: 싱가포르-달러 USD: 미국-달러 / VND: 동	3	
CUR_CD	거래통화코드		AUD	

고객의 연령대 분석



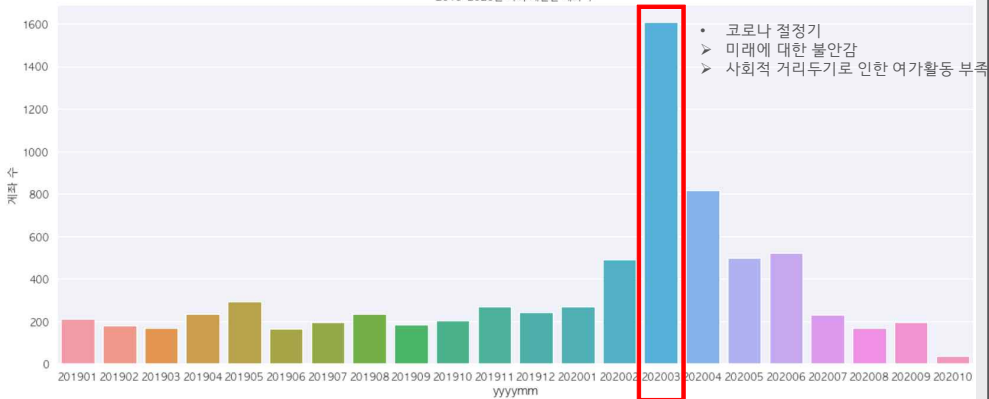
계좌 개설 연도에 따른 주식의 유행화 분석



- 2015 이후 처음으로 하루 평균 거래대금 10조 초과
- 2020 하루 평균 거래대금은 32조
- 2020 계좌 개설 폭증- 원인은?

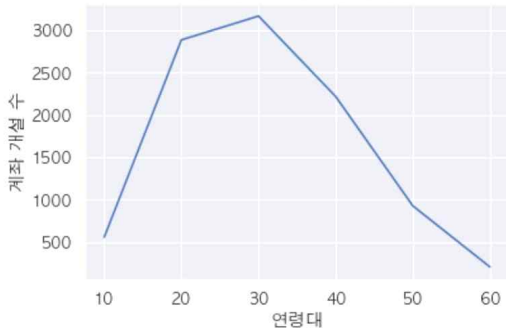
계좌 개설 연도에 따른 주식의 유행화

2019-2020년 사이 개설된 계좌 수



고객별 계좌 개설 나이 분석

고객들이 신규 계좌를 개설하는 연령대



act_age_detail

10 558

20 2889

30 3171

40 2220

50 928

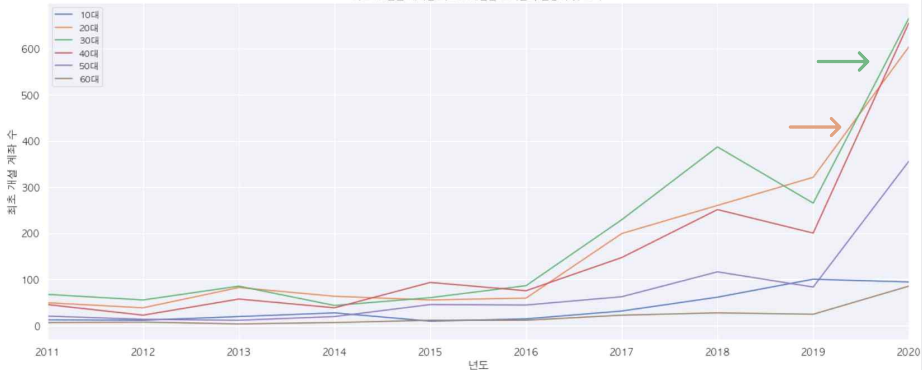
60 206

dtype: int64

- 주로 활발하게 경제활동 하는 2-40대에 계좌 개설
- y&z세대(2-30대)가 절반 이상(61%)
- 근래 y&z세대 에서 주식이 유행한다고 판단

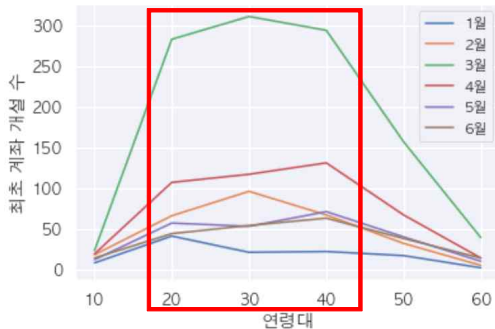
고객들의 주식 시작 나이 비교

최근 10년간 계좌를 최초로 개설한 고객들의 연령대 및 그 수



고객들의 주식 시작 나이 비교

2020년에 계좌를 최초로 개설한 고객들의 연령대 및 그 수



- 대부분 2-40대
- 계좌 개설이 가장 많은 달은 3월
- 거의 모든 연령대가 2-4월에 계좌가 많이 개설
-> 코로나 영향

2019년-2020년 사이 국내 기업 투자 분석

- Z세대=20대, Y세대=30대, X세대=40대로 간주
- 10대 이하는 제외하고 분석
- 코로나 영향 확인을 위해 2019년, 2020년 나눠서 분석

2019년 z세대의 국내 주식 거래 수 top20

iem_krl_nm	cus_id		
삼성전자보통주 ...	924	후성 보통주	353
국일제지 ...	867	키이스트 ...	348
머큐리 ...	557	에스케이하이닉스보통주 ...	321
아난티 ...	453	필룩스보통주 ...	312
남선알미늄보통주 ...	450	아시아나항공보통주 ...	310
신라젠 ...	413	넥슨지티 ...	300
에이지엘비 ...	410	에어부산보통주 ...	284
경향산업 ...	400	미래생명자원 ...	283
위지웍스튜디오 ...	379	현대자동차보통주 ...	272
현대바이오사이언스 ...	358	파워코텍스 ...	261

2020년 z세대의 국내 주식 거래 수 top20

iem_krl_nm	cus_id		
삼성전자보통주 ...	4056	카카오보통주 ...	1362
삼성 KODEX 200 선물인버스 2X증권상장지수투자신탁(주식·파생형) ...	3779	에스케이하이닉스보통주 ...	1276
삼성KODEX레버리지증권상장지수투자신탁[주식·파생형] ...	1786	삼성전자1우선주 ...	1275
씨젠 ...	1722	빅텍 ...	1245
남선알미늄보통주 ...	1421	한진칼보통주 ...	1219
		파미셀보통주 ...	1118
		디피씨보통주 ...	1108
		와이비엠넷 ...	1100
		현대자동차보통주 ...	1077
		신용제약보통주 ...	1012
		이원다이애그노믹스 ...	993
		삼성증권 삼성레버리지 WTI원유 선물상장지수증권 제31호 ...	978
		아난티 ...	947
		웹크론 ...	932
		조름애플미디어 ...	919

2019년-2020년 사이 국내 기업 투자 분석

- Z세대=20대, Y세대=30대, X세대=40대로 간주
- 10대 이하는 제외하고 분석
- 코로나 영향 확인을 위해 2019년, 2020년 나눠서 분석

2019년 y세대의 국내 주식 거래 수 top20

iem_krl_nm	cus_id		
삼성 KODEX 코 스닥150 레 버리지증권 상장지수투 자신탁(주 식·파생 ...	5895	삼성 KODEX 200 선물인버스 2X증권상장 지수투자신탁(주식·파 생형) ...	1664
에이치엘비 ...	5262	필로소프통 주 ...	1580
삼성KODEX 레버리지증 권상장지수 투자신탁(주 식·파생형) ...	2493	신라전 ...	1542
국일제지 ...	2255	에스모 ...	1372
삼성전자보 통주 ...	2143	에스케이하 이닉스보통 주 ...	1270
		인스코비보 통주 ...	1133
		파미셀보통 주 ...	1124
		아시아나항공 보통주 ...	1112
에어부산보 통주 ...	1043		
현대바이오 사이언스 ...	1026		
셀리버리 ...	987		
에이프루젠 케이아이씨 보통주 ...	985		
에이치엘비 생명과학 ...	933		
화천기계보 통주 ...	885		
텔콘알에프 제약 ...	879		

2020년 y세대의 국내 주식 거래 수 top20

iem_krl_nm	cus_id		
삼성 KODEX 200 선물인버스 2X증권상장 지수투자신탁(주식·파 생형) ...	9268	웰크론 ...	3223
삼성전자보 통주 ...	9072	신풍제약보 통주 ...	2893
삼성KODEX 레버리지증 권상장지수 투자신탁(주 식·파생형) ...	5049	한진칼보통 주 ...	2853
씨젠 ...	3812	에스케이하 이닉스보통 주 ...	2783
삼성 KODEX 코 스닥150 레 버리지증권 상장지수투 자신탁(주 식·파생 ...	3561	파미셀보통 주 ...	2727
		남선알미늄 보통주 ...	2724
		셀트리온헬 스케어 ...	2588
		삼성 KODEX WTI원유선 물특별자산 상장지수투 자신탁(원 유·파생형)(...	2556
		삼성전자1우 선주 ...	2548
		디피씨보통 주 ...	2532
		카카오보통 주 ...	2420
		이원다이애 그노믹스 ...	2389
		아난티 ...	2356
		부광약품보 통주 ...	2308
		빅텍 ...	2209

2019년-2020년 사이 국내 기업 투자 분석

- Z세대=20대, Y세대=30대, X세대=40대로 간주
- 10대 이하는 제외하고 분석
- 코로나 영향 확인을 위해 2019년, 2020년 나눠서 분석

2019년 x세대의 국내 주식 거래 수 top20

iem_krl_nm	cus_id		
케이씨그린 홀딩스보통 주...	36654	마니커보통 주 ...	3350
한창보통주 ...	23067	신라전 ...	2472
에이지엠엠 보통주 ...	23041	이엔플러스 보통주 ...	1982
미래산업보 통주 ...	22090	에이지엘비 ...	1962
테크앤이 ...	14545	돌프 ...	1885
홀캐스트 ...	14351	에이프론헤 케이아이씨 보통주 ...	1873
삼성전자보 통주 ...	5291	제일바이오 ...	1804
현대미포조 선보통주 ...	4380	유니크 ...	1800
이화전기공 업 ...	4086	에이지엘비 생명과학 ...	1738
국일제지 ...	3579	필룩스보통 주 ...	1672

2020년 x세대의 국내 주식 거래 수 top20

iem_krl_nm	cus_id		
케이씨그린 홀딩스보통 주...	22370	신용제약보 통주 ...	4388
한창보통주 ...	17791	씨젠 ...	3822
삼성전자보 통주 ...	16638	미래산업보 통주 ...	3810
에이지엠엠 보통주 ...	12178	남선알미늄 보통주 ...	3463
홀캐스트 ...	11866	삼성KODEX 레버리지증 권상장지수 투자신탁[주 식·파생형] ...	3171
삼성 KODEX 200 선물인버스 2X증권상장 지수투자신탁(주식·파 생형) ...	4852	와이비엠넷 ...	3073
		셀트리온보 통주 ...	2984
		에스케이하 이닉스보통 주 ...	2895
		미크 ...	2806
		삼성전자1우 선주 ...	2764
		카카오보통 주 ...	2755
		셀트리온헬 스케어 ...	2747
		빅텍 ...	2689
		파미셀보통 주 ...	2620

2019년-2020년 사이 국내 기업 투자 분석

- Z세대=20대, Y세대=30대, X세대=40대로 간주
- 10대 이하는 제외하고 분석
- 코로나 영향 확인을 위해 2019년, 2020년 나눠서 분석

■ 2019년 50대 이상의 국내 주식 거래 수 top20

iem_krl_nm	cus_id		
신라전 ...	8253		
삼성전자보 통주 ...	7217	삼성 KODEX 코 스닥150 레 버리지증권 상장지수투 자신탁(주 식·파생 ...	3128
에스케이하 이닉스보통 주 ...	4823	헬릭스미스 ...	3086
에이지얼비 ...	4451	한창보통주 ...	2977
삼성전기보 통주 ...	4294	필름스보통 주 ...	2974
셀트리온보 통주 ...	4196		
국일제지 ...	4061	삼성 KODEX 200 선물인버스 2X증권상장 지수투자신탁(주식·파 생형) ...	2564
케이엠더블 유 ...	3401	인스크비보 통주 ...	2787
후성 보통주 ...	3303	알에프에이 치아이씨 ...	2665
아난티 ...	3135	기아자동차 보통주 ...	2636
		텔론알에프 계약 ...	2579

■ 2020년 50대 이상의 국내 주식 거래 수 top20

iem_krl_nm	cus_id		
삼성전자보 통주 ...	17904		
삼성KODEX 레버리지증 권상장지수 투자신탁(주 식·파생형) ...	8985		
삼성 KODEX 200 선물인버스 2X증권상장 지수투자신탁(주식·파 생형) ...	8614	과미셀보통 주 ...	8152
		씨젠 ...	7675
		신용제약보 통주 ...	7301
		셀트리온보 통주 ...	6757
		에스케이하 이닉스보통 주 ...	6651
		남선알미늄 보통주 ...	6133
		카카오보통 주 ...	5892
		셀트리온헬 스케어 ...	5329
		레고컴바이 오사이언스 ...	5305
		부광약품보 통주 ...	4924
		에이프로젠 제약보통주 ...	4783
		케이엠더블 유 ...	4704
		삼성전기보 통주 ...	4344
		진원생명과학보통주 ...	4313
		삼성SDI보 통주 ...	3971
		팬오션보통 주 ...	3930
		랩지노믹스 ...	3774

2019년-2020년 사이 국내 기업 투자 분석

- Z세대=20대, Y세대=30대, X세대=40대로 간주
- 10대 이하는 제외하고 분석
- 코로나 영향 확인을 위해 2019년, 2020년 나눠서 분석

- 전 세대에서 코로나 관련주 거래량 상위권 차지 (씨젠/신풍제약/파미셀, 웰크, 셀트리온, 미래산업)
- 5-60대는 다른 세대에 비해 제약 관련주가 높은 비중->건강에 대한 관심
- 삼전, 에스케이하이닉스, 카카오 등 대기업 주식은 코로나 여파에도 거래량 상위권 유지
- 과거 y&z 세대의 주요 투자 종목이었던 아시아나항공, 에어부산 등은 2020년 순위권에 없음
- y세대 vs z세대: 초록뱀미디어, 와이비엠넷
 - 초록뱀미디어: 방송 프로그램 제작업->트렌드에 민감한 z세대
 - 와이비엠넷: TOEIC 등 교육 서비스업을 제공->취업에 민감한 z세대

2019년-2020년 사이 해외 기업 투자 분석

■ 2019년 z세대의 해외 주식 거래 수 top20

iem_krl_nm	cus_id		
Direxion: Nat Gas Bull 3X ...	78	FIRST TRUST DJ INTERNET IND ...	13
AMD ...	57	INVECO S&P 500 HIGH DIVIDEND LOW VOL ...	13
VELOCITYSHARES 3X INVERSE NATURA ETN ...	28	테크놀로지셀렉트섹터SPDR펀드 ...	13
스타벅스 ...	28	Kraneshares CSI 차이나 인터넷 펀드 ...	13
VELOCITYSHARES 3X LNG NTRL GS ETN ...	27	WISDOMTREE U.S. QUALITY DVD ...	13
테슬라 ...	26	프로세서즈 울트라 프로 QQQ ...	11
AT&T ...	20	애자일 세라퓨틱스 ...	11
Nortech Systems Incorporated ...	17	월트 디즈니 ...	11
Global X SuperDividend REIT ...	16		
CONSUMER DISCRETIONARY SELECT SPDR ...	14		
코카콜라 ...	14		
엔비디아 ...	13		

- Z세대=20대, Y세대=30대, X세대=40대로 간주
- 10대 이하는 제외하고 분석
- 코로나 영향 확인을 위해 2019년, 2020년 나눠서 분석

■ 2020년 z세대의 해외 주식 거래 수 top20

iem_krl_nm	cus_id	애플 ...	140
엘타 에어라인스 ...	255	Virgin Galactic Holdings ...	129
퍼스트 머제스틱 실버 ...	222	MICROSECTRS US BIG OIL IDX 3X LVG ETN ...	119
마이크로소프트 ...	197	카니발 ...	105
테슬라 ...	180	Luckin Coffee ...	103
AMD ...	174	스타벅스 ...	99
코카콜라 ...	173	역슨 모빌 ...	99
월트 디즈니 ...	166	Uber ...	89
보잉 ...	156	인텔 ...	86
AT&T ...	152	아이바이오 ...	83
ProShares: ULTP Sht QQQ ...	148		

2019년-2020년 사이 해외 기업 투자 분석

- Z세대=20대, Y세대=30대, X세대=40대로 간주
- 10대 이하는 제외하고 분석
- 코로나 영향 확인을 위해 2019년, 2020년 나눠서 분석

2019년 y세대의 해외 주식 거래 수 top20

iem_kri_nm	cus_id
테슬라 ...	35
VELOCITYSHARES 3X LNG NTRL GS ETN ...	34
월트 디즈니 ...	26
아머 레지덴셜 리츠 ...	25
애플 ...	24
FIRST TRUST VALUE LINE DVD ...	20
AT&T ...	17
비자 ...	15
GUGGENHEIM STRATEGIC OPPORTUNITY ...	15
글로벌 넷 리스 ...	15
Luckin Coffee ...	14

INVESCO S&P 500 HIGH DIVIDEND LOW VOL ...	12
리얼티 인컴 ...	12
AMD ...	11
뱅크드S&P500ETF ...	11
크라프트 하인즈 ...	11
VELOCITYSHARES 3X INVERSE NATURA ETN ...	11
핑크 하이인컴 펀드 ...	11
뱅크드 토탈 월드 스 톡 ETF ...	10
뱅크드토탈스톡마켓 ETF ...	10

2020년 y세대의 해외 주식 거래 수 top20

iem_kri_nm	cus_id
절타 에어라인 스 ...	321
마이크로소프트 트 ...	260
EPR 프로퍼티 스 ...	216
브잉 ...	214
아머 레지덴셜 리츠 ...	176
애플 ...	173
테슬라 ...	154
AT&T ...	154
월트 디즈니 ...	147
코카콜라 ...	147
ProShares:UltP Sht QQQ ...	129

뱅크드토탈스 톡마켓ETF ...	122
카니발 ...	115
AMD ...	112
리얼티 인컴 ...	104
사이먼 프로퍼 티 그룹 ...	102
파크 호텔스 & 리조츠 ...	102
스타벅스 ...	101
MICRSECTRS US BIG OIL IDX 3X LVG ETN ...	80
허츠 글로벌 홈 딩스 ...	76

2019년-2020년 사이 해외 기업 투자 분석

- Z세대=20대, Y세대=30대, X세대=40대로 간주
- 10대 이하는 제외하고 분석
- 코로나 영향 확인을 위해 2019년, 2020년 나눠서 분석

2019년 x세대의 해외 주식 거래 수 top20

iem_krl_nm	cus_id	LMIR Trust ...	30
마이크로소프트 ...	68	월트 디즈니 ...	29
AT&T ...	65	디렉션데일리세미콘	
리얼티 인컴 ...	60	덕터스강제장3x세어	28
FuelCell Energy ...	52	스 ...	
Global X NASDAQ		메인 스트리트 캐피	28
100 Covered Call	49	털 ...	
ETF ...		알파벳 CLASS A	24
아이셰어즈20+이어	47	(voting) ...	
트레저리본드ETF ...		공상은행 ...	23
스타벅스 ...	45	인베스코 DB 커모디	23
애플 ...	41	티 인덱스 트레이딩 권	
INVESCO S&P 500		드 ...	
HIGH DIVIDEND	35	VELOCITYSHARES	
LOW VOL ...		3X LNG NTRL GS	23
알트리아 그룹 ...	32	ETN ...	
iShares 7-10년 트레		라스베이거스 샌즈	20
저리본드 ETF ...	30	...	

2020년 x세대의 해외 주식 거래 수 top20

iem_krl_nm	cus_id	알파벳 CLASS A	81
마이크로소프트 ...	286	(voting) ...	
애플 ...	235	인베스코 QQQ 트러	77
CS		스트 시리즈 1 ...	
VELOCITYSHARES	206	NIO Inc. ...	77
3X LNG NTRL GS		Virgin Galactic	77
ETN ...		Holdings ...	
AT&T ...	182	VELOCITYSHARES	74
월트 디즈니 ...	167	3X INVERSE	
리얼티 인컴 ...	163	NATURA ETN ...	
델타 에어라인스 ...	152	오가노보 홀딩스 ...	72
테슬라 ...	136	코카콜라 ...	71
US 글로벌 제츠 ETF	113	이노비오 파마수티	69
...		컬스 ...	
스타벅스 ...	105		
인텔 ...	104		
MICROSECTRS US			
BIG OIL IDX 3X	84		
LVG ETN ...			

2019년-2020년 사이 해외 기업 투자 분석

- Z세대=20대, Y세대=30대, X세대=40대로 간주
- 10대 이하는 제외하고 분석
- 코로나 영향 확인을 위해 2019년, 2020년 나눠서 분석

■ 2019년 50대 이상의 해외 주식 거래 수 top20

iem_krl_nm	cus_id	신화성 ...	28
아이세어즈 실버 트러스 트 ...	60	이리산업 ...	26
할서의약 ...	53	오메가 헬스 케어 인베스 터스 ...	25
비아적 (BYD) ...	39	영희마트 ...	24
청도하이얼 ...	39	노안환경에 너지 ...	23
중국국여 ...	36	마이크로소 프트 ...	22
Supor ...	35	Brookfield Real Assets Income Fund Inc ...	22
Artis Real ...	33	메디그룹 ...	22
상해자동차 ...	31	보산철강 ...	22
프로세어스 울트라썬 다 우30 ...	30	최정테크놀 로지 ...	21
결강용성 ...	30		

■ 2020년 50대 이상의 해외 주식 거래 수 top20

iem_krl_nm	cus_id	알파벳 CLASS A (voting) ...	81
마이크로소프트 ...	286	인베스코 QQQ 트러 스트 시리즈 1 ...	77
애플 ...	235	NIO Inc, ...	77
CS VELOCITYSHARES 3X LNG NTRL GS ETN ...	206	Virgin Galactic Holdings ...	77
AT&T ...	182	VELOCITYSHARES 3X INVERSE NATURA ETN ...	74
월트 디즈니 ...	167	오가노보 홀딩스 ...	72
리얼티 인컴 ...	163	코카콜라 ...	71
멜타 에어라인스 ...	152	이노비오 파마수티 컬스 ...	69
테슬라 ...	136		
US 글로벌 제츠 ETF ...	113		
스타벅스 ...	105		
인텔 ...	104		
MICROSECTRS US BIG OIL IDX 3X LVG ETN ...	84		

2019년-2020년 사이 해외 기업 투자 분석

- Z세대=20대, Y세대=30대, X세대=40대로 간주
- 10대 이하는 제외하고 분석
- 코로나 영향 확인을 위해 2019년, 2020년 나눠서 분석

- 세대 간의 차이는 국내 주식 < 해외 주식
- 거래량: 중장년층 < y&z세대 -> '서학개미'(해외 주식에 주로 투자하는 사람들)들의 부상과 연관
- 한국에 널리 알려진 MS, 애플, 스타벅스 등의 기업을 제외하면 y&z 세대에서는 4차 산업혁명과 관련된 주식들의 거래량 多 (Virgin Galactic, Uber, First Magestic Silver)
- 국내 시장과 달리 항공사(보잉/델타 에어라인스, 크루즈 - 카니발), 숙박업체(아머 레지덴셜 리츠 등) 꾸준히 거래-> 이러한 업체들의 주가가 떨어진 틈을 타서 대량으로 구매한 것
- 중장년층은 전통적인 컴퓨터 업계(인텔, 알파벳 CLASS A)나 의료(이노비오 파마수티컬스, 오가노보 홀딩스)
- y&z세대는 대부분 미국 주식에 주로 투자하는 반면, 중장년층은 중국 주식 비중도 높게 나타남(코로나 이후 중국 주식의 비중이 크게 하락했으나 여전히 NIO inc가 순위권에 있음)

세 대별 주거래국가 분석

cus_id

cur_cd

AUD 6

CAD 66

CNY 1529

EUR 51

GBP 37

HKD 236

IDR 74

JPY 97

SGD 30

USD 27073

VND 102

sum

cur_cd

AUD -1.797400e+02

CAD 3.023274e+05

CNY 2.138596e+06

EUR -7.561595e+03

GBP -1.454882e+04

HKD 4.476010e+05

IDR 7.632450e+07

JPY -8.728990e+06

SGD 5.703600e+03

USD -6.439358e+06

VND -3.026201e+08

세대별 주거래국가 분석

	Z세대(20대)	Y세대(30대)	X세대(40대)	50대 이상
cur_cd				
AUD	6	6	0.0	0.0
CAD	66	66	9.0	44.0
CNY	1529	1529	130.0	1283.0
EUR	51	51	24.0	0.0
GBP	37	37	2.0	3.0
HKD	236	236	83.0	131.0
IDR	74	74	33.0	40.0
JPY	97	97	41.0	8.0
SGD	30	30	30.0	0.0
USD	27073	27073	6980.0	5615.0
VND	102	102	23.0	43.0

- 전 세대에서 미국 주식의 거래량이 가장 많았음 (특히 Z세대)
- 주식 초보가 많은 Z세대에서 유명하고 익숙한 기업이 많은 미국 주식을 선호하고 있다고 볼 수 있다.
- 전 세대에서 중국 주식이 미국 주식 다음으로 인기, Y&Z세대보다 증장년층이 더 많은 거래->세대 간 주거래 국가 차이 있음
- Y&Z세대는 윗세대들에 비해 일본 주식 거래 多
- 윗 세대가 중국, 홍콩 등 중화권 주식에 대한 거래량이 큰 것과 대비
- Y세대는 독보적으로 영국 주식 거래

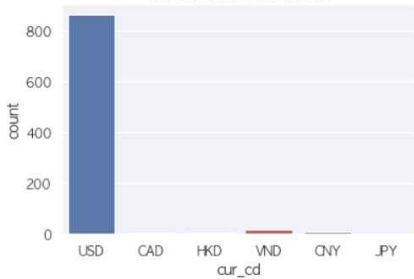
세대별 주거래국가 분석

cur_cd	cns_qty_x	cns_qty_y	cns_qty_x	cns_qty_y
AUD	2.0	2046.0	0.0	0.0
CAD	2816.0	1533.0	2200.0	22052.0
CNY	5000.0	42800.0	42000.0	1364442.0
EUR	120.0	3.0	57.0	0.0
GBP	1438.0	234007.0	2.0	10.0
HKD	21600.0	54000.0	262270.0	779900.0
JPY	5629.0	8200.0	14869.0	5600.0
USD	717163.0	420002.0	313195.0	670121.0
VND	4450.0	17700.0	17320.0	33020.0
IDR	0.0	8200.0	110000.0	115700.0
SGD	0.0	0.0	29100.0	0.0

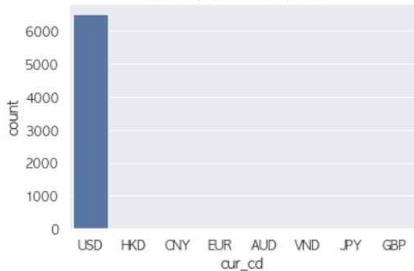
- 거래량과 거래 금액은 대체로 비례
- 미국 주식이 최다 거래 금액 차지(특히 Z세대)
- Y세대는 미국 주식 거래 금액이 많지 않은 대신 타 세대
에서 찾아보기 힘든 영국 주식의 거래 금액이 눈에 띄

세대별 2019-2020년 해외 주식 구매 분석

Z세대의 거래통화코드 (2019)

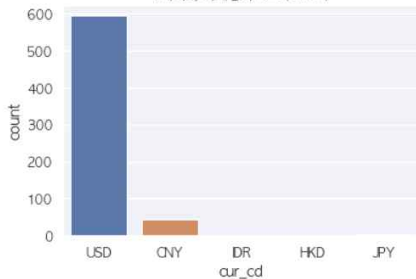


Z세대의 거래통화코드 (2020)

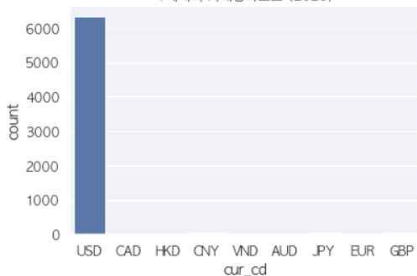


세대별 2019-2020년 해외 주식 구매 분석

Y세대의 거래통화코드 (2019)

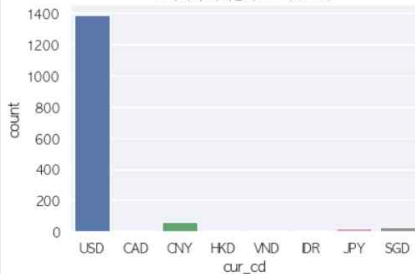


Y세대의 거래통화코드 (2020)



세대별 2019-2020년 해외 주식 구매 분석

X세대의 거래통화코드 (2019)



X세대의 거래통화코드 (2020)

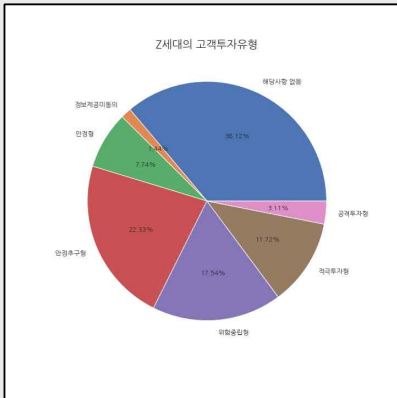


세대별 2019-2020년 해외 주식 구매 분석



- 2020년에는 코로나 발원지인 중국이 1,2분기 경제 성장 침체를 겪었기 때문에 중국 주식 거래 감소
- 모든 세대가 미국 주식에 대한 거래량이 증가(특히 Z세대)

(1) 연령대별 투자 유형 분석



Z세대

안정형 (7.74%)

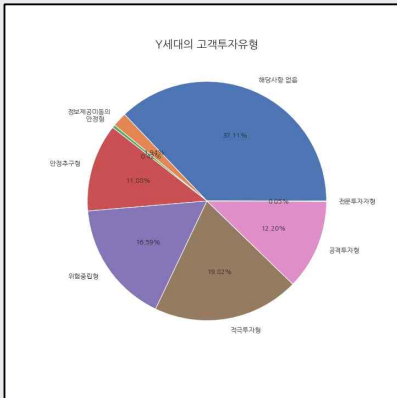
안정추구형 (22.33%)

위험중립형 (17.54%)

적극투자형 (11.72%)

공격투자형 (3.11%)

(1) 연령대별 투자 유형 분석



Y세대

안정형 (0.42%)

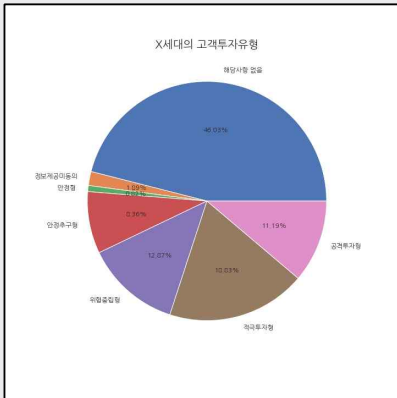
안정추구형 (11.00%)

위험중립형 (16.59%)

적극투자형 (19.02%)

공격투자형 (12.20%)

(1) 연령대별 투자 유형 분석

**X세대**

안정형 (0.82%)

안정추구형 (8.36%)

위험중립형 (12.07%)

적극투자형 (10.03%)

공격투자형 (11.19%)

(1) 연령대별 투자 유형 분석



50대 이상

안정형 (0.98%)

안정추구형 (7.98%)

위험중립형 (14.92%)

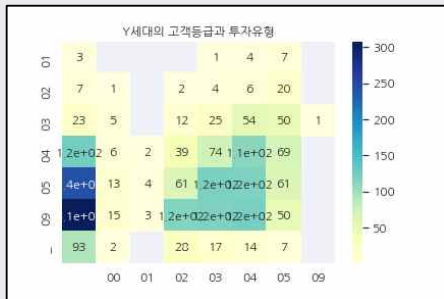
적극투자형 (19.65%)

공격투자형 (8.12%)

(2) 세대별 자금력 차이 분석

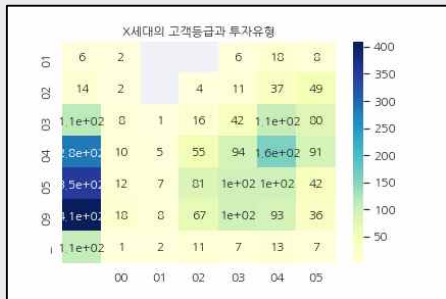


Z세대

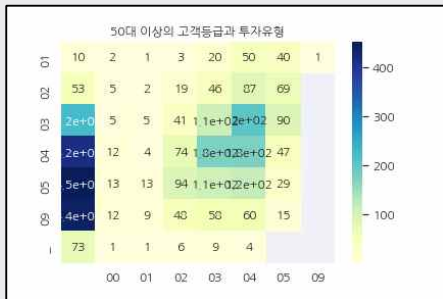


Y세대

(2) 세대별 자금력 차이 분석



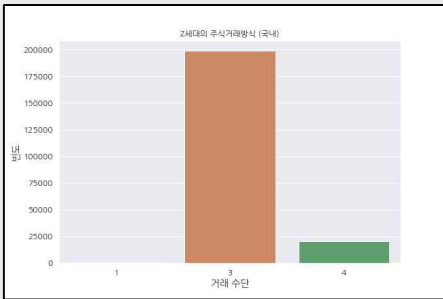
X세대



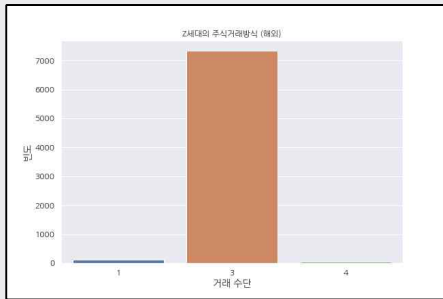
50대 이상

Z세대

1(유선단말) / 2(무선단말) / 3(HTS) / 4(기타)



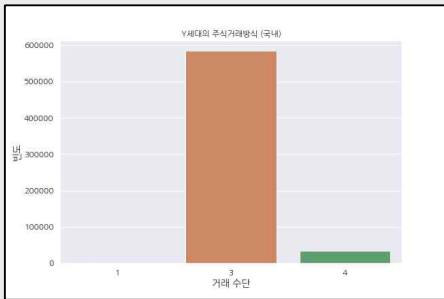
국내



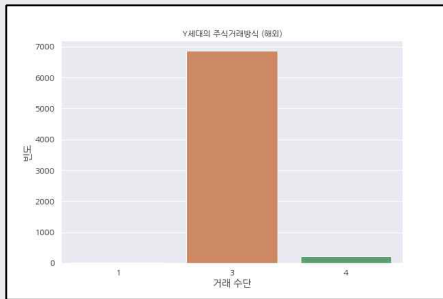
해외

Y세대

1(유선단말) / 2(무선단말) / 3(HTS) / 4(기타)



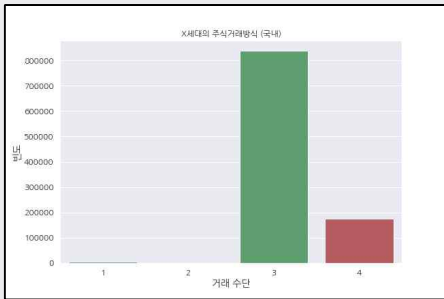
국내



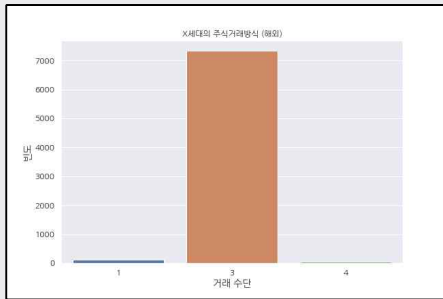
해외

X세대

1(유선단말) / 2(무선단말) / 3(HTS) / 4(기타)



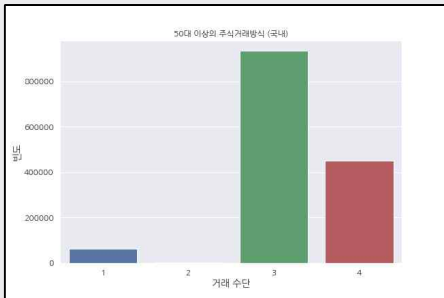
국내



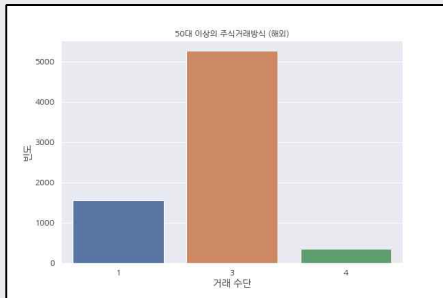
해외

50대 이상

1(유선단말) / 2(무선단말) / 3(HTS) / 4(기타)



국내



해외

1

최근 몇년간 20~40대를 중심으로 주식에 대한 관심이 커지고 있으며, 특히 코로나19의 영향으로 2020년 3월부터 신규 계좌수가 급격히 증가했다.

2

코로나 사태 이후 국내와 해외 모두 의료/제약/바이오 관련주에 대한 투자가 늘어났다. 반면 아시아나항공, 에어부산 등은 모두 2020년에는 순위권에서 모습을 감췄다.

3

해외 주식의 경우 y&z세대는 대부분 미국 주식에 주로 투자하는 반면, 그 이상의 연령대에서는 코로나 발생 이후에도 중국 주식의 비중이 무시할 수 없는 것으로 나타났다.

4

Y세대는 적극적인 투자 유형이 두드러지는 반면, Z세대는 안정추구형의 비율이 더 높다.

5

대부분 주식거래는 HTS를 주로 사용하지만, 세대별 집단 간의 차이는 두드러지게 드러나지 않는다.

감 사 합 니 다 !

발표 들어주셔서 감사합니다

ESAA 3기 3조
