

PROTOSCOLOS DE BIOSEGURIDAD COVID 19

INGENIERÍA INTEGRAL

1. PROTOCOLO SALIDA DE CASA

1



Al salir ponte una chaqueta manga larga

2



(Dama) Recógete el cabello. No llesves aretes, pulseras o anillos

3



Ponte el tapabocas al salir

4



No te toques las manos hasta que tengas las manos limpias

5



Lleva paños desechables; usálos para cubrir tus dedos al tocar superficies

6



Si toses o estornudas, hazlo en el codo

7



Si necesitas cancelar en efectivo, desinfecta tus manos con alcohol o gel antibacterial

8



Lávate las manos después de tocar cualquier objeto y superficie o lleva gel antibacterial

9



No te toques las manos hasta las manos limpias que tengas

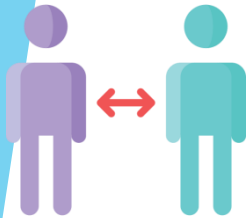
10



Mantente a distancia de la gente

2. PROTOCOLO TRANSPORTE

1



La distancia entre los pasajeros debe ser de mínimo un metro y en los portales de dos metros

2



Los conductores deben usar tapabocas y guantes de manera permanente, y los carros necesitan desinfección permanente..

3



Se recomienda hacer uso de otras opciones de transporte, entre ellas motos, carros particulares o bicicletas.

4



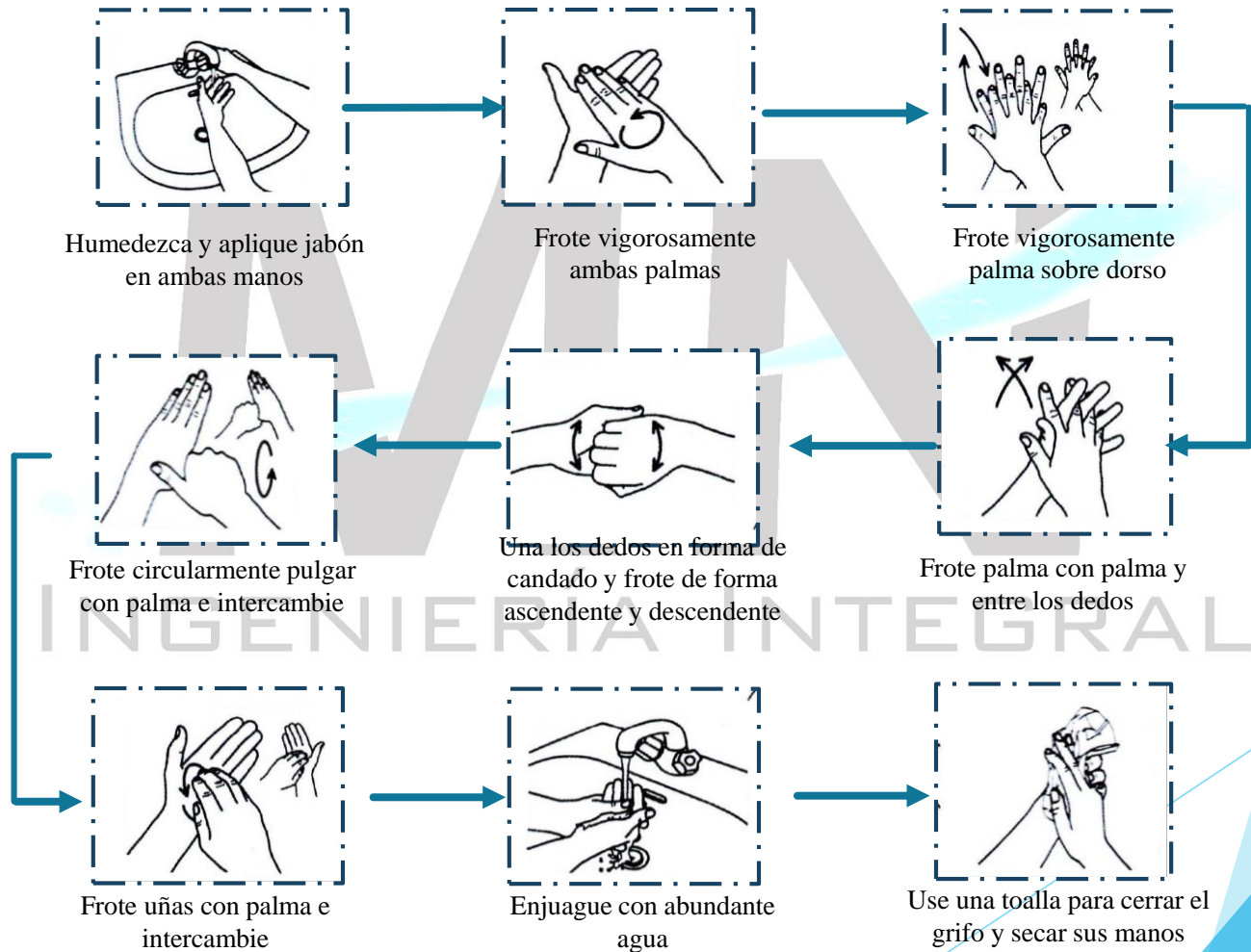
Debe haber suministro de gel y alcohol durante todo el sistema de transporte, y uso, por parte de los usuarios, del tapabocas convencional.

5



La bicicleta debe utilizarse con todos los elementos de protección. Los usuarios deberán mantener un distanciamiento de por lo menos dos metros, y no desplazarse en fila, sino en diagonal.

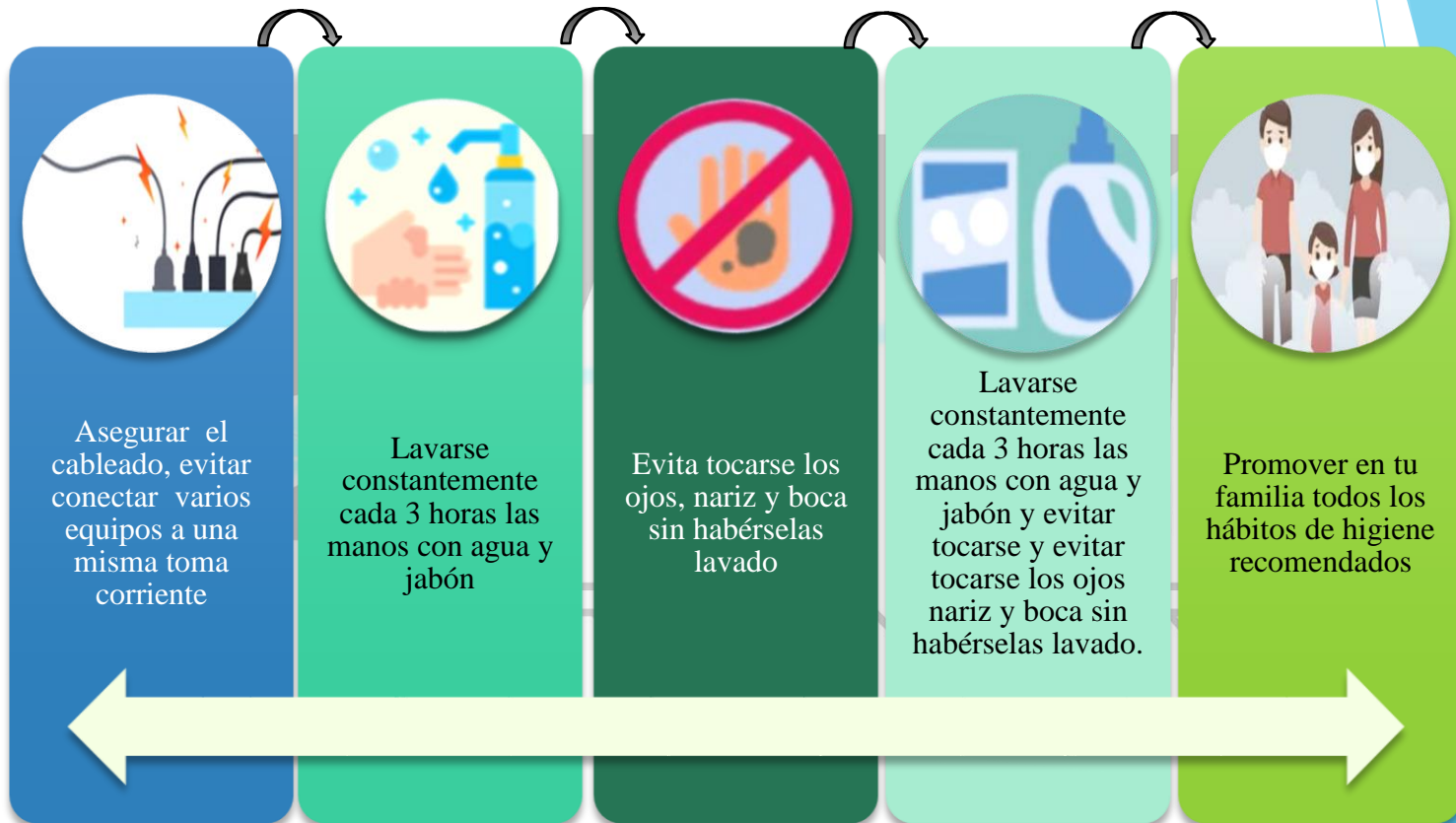
3. PROTOCOLO LAVADO DE MANOS



4. PROTOCOLO DESINFECCIÓN DE SUPERFICIES



5. PROTOCOLO TRABAJO EN CASA



6. PROTOCOLO DESINFECCIÓN DE HERRAMIENTA

- 

1

En el caso de las herramientas eléctricas o maquinarias, limpiar previa y posteriormente a su uso con alcohol las manillas o puntos de sujeción
- 

2

En el caso de entrega de equipos, implementos o maquinaria, esta labor debe ser efectuada por el encargado o almacenista, quien, si va a estar a menos de dos metros de la persona que lo reciba, deberá utilizar tapabocas y quien se debe lavar las manos previa y posteriormente a la entrega de la herramienta
- 

3

En el caso de los trabajos de oficina que se realizan en campamentos de obra, limpiar antes de comenzar las labores todos los utensilios del puesto de trabajo y de las áreas comunes (teclados, mouse, lápices, pantalla de computador) usando toallas desinfectantes o alcohol. Repetir durante al menos dos veces al día (mañana y tarde) y siempre que vaya a ser utilizado por otras personas

INGENIERÍA INTEGRAL

7. PROTOCOLO USO DEL TAPABOCAS

**USO
OBLIGATORIO
DE TAPABOCAS**



8. PROTOCOLO ENTRADA A CASA (DESPUÉS DEL TRABAJO)



Recuerda que no es posible hacer una desinfección total, el objetivo es disminuir el riesgo



Al volver a casa, intenta no tocar nada

1



Quítate los zapatos y desinféctalos con alcohol

2



Quítate la ropa exterior y métela a una bolsa para lavar

3



Deja bolso, cartera, llaves, etc. en una caja en la entrada

4



Dúchate o si no puedes, lávate bien todas las zonas expuestas

5



Lava el móvil y las gafas con agua y jabón o alcohol

6



Limpia con cloro las superficies de lo que hayas traído de afuera antes de guardarlo.

7