

























由于 `chdir()` 函数的调用

`exe` 文件的工作目录被更改为“`..\resource`”（上一级目录的 `resource` 文件夹）

在您的电脑上进行调试运行时请正确设置文件目录，如下图所示

	dll	2020/5/19 12:...
	resource	2020/5/15 22:...
	readme(alpha).pdf	2020/5/15 18:...
	readme(beta).pdf	2020/5/15 18:...
	ouv.pdb	2020/5/19 12:...
	text.pdb	2020/5/15 18:...
	mylogo.rc	2020/5/15 17:...
	RCX7E8E.tmp	2020/5/14 16:...
	RCX332D.tmp	2020/5/15 14:...
	RCXD5E2.tmp	2020/5/13 13:...
	ouv1.0.4.7z	2020/5/16 10:...
	logo.ico	2020/5/14 21:...

	ouv.exe	2020/5/19 12:48
	wdmaud.driv	2016/3/26 2:33
	msacm32.driv	2009/7/14 9:14
	SortDefault.nls	2009/7/14 4:21
	locale.nls	2019/5/17 15:36
	wsapi32.dll	2010/11/21 11:23
	ws2_32.dll	2019/5/17 0:59
	wow64win.dll	2020/1/3 11:34
	wow64cpu.dll	2020/1/3 11:34
	wow64.dll	2020/1/3 11:34
	WMVCORE.DLL	2010/11/21 11:24
	WMASF.DLL	2009/7/14 9:16

如果你想更改工作目录

修改 `chdir()` 括号内的 `path` 即可

或直接删掉 `chdir()`，程序就会在当前目录寻找他需要打开的文件

作者博客：<https://blog.csdn.net/WWlandMC/article/details/106143435>