

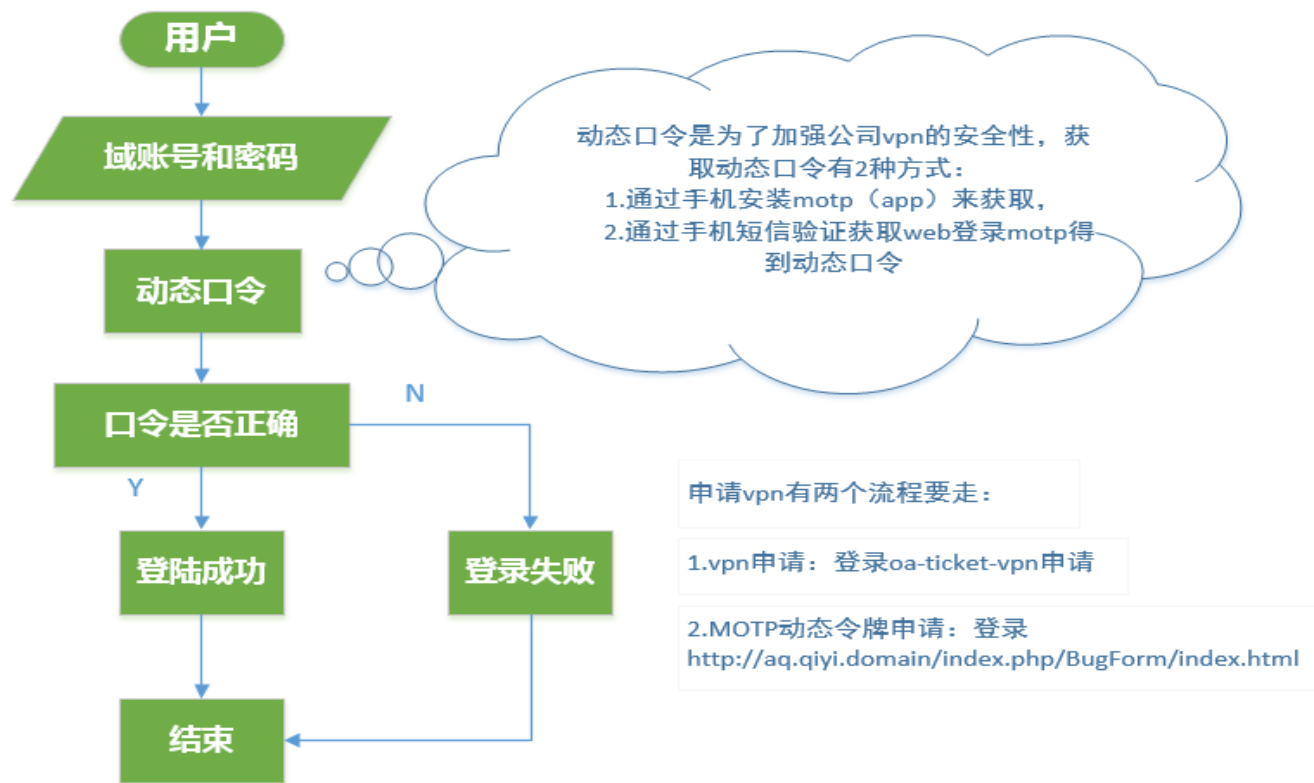


VPN申请和使用



VPN流程图和说明

公司VPN软件需要经过双重密码认证，第一道认证是邮箱密码，第二道认证是动态密码；手机令牌（motp）的作用就是用来获取动态密码，相当于银行的安全令。



特别说明：公司VPN是提供在非公司网络环境下访问公司资源使用，并不能作为“翻墙”软件使用！

| VPN申请和使用的步骤

第一步：VPN申请

第二步：下载激活MOTP（功能相当于手机令牌）

第三步：正确使用

| VPN申请

1.确保电脑已经连接公司内网（已经连接网线或者连接了qiyi-private或者qiyi-private-pki）

2.进入OA，点击下边的链接或者手动输入到浏览器中
<http://oa.qiyi.domain/>

3.点击Ticket

VPN申请

浏览器地址栏: http://oa.qiyi.domain/

页面标题: 悦享OA

常用入口

- 我的考勤
- 个人报销申请
- 出差申请
- 请假申请
- 绩效评估
- 热聊
- 学习园地
- 创意专利
- 会议室预定
- 内部购买会员入口
- Ticket系统**
- 行政服务
- 热聊
- 网盘

2016年2季度绩效评估
2016年3季度绩效目标设定 **开始啦!**

1. 绩效发起 2. 提交绩效和目标 3. 主管评估 4. 逐级审批 5. HR审批 6. 业务线最高领导审批 7. 主管通知成绩 8. 员工确认 9. 奖金发放

截止日期为: 2016-06-30 截止日期为: 2016-07-08 截止日期为: 2016-07-15

公司公告 内部推荐 转岗政策 俱乐部活动 办公工具说明 更多>

2016年新年致辞——CEO龚宇开工邮件 **hot** 2016-02-17 11:35

【6周年】Tim分享全程回顾 **hot** 2016-05-10 19:27

塑造“简单想，简单做”的爱奇艺--CEO龚宇经理会上发言总结 2015-12-21 15:14

【爱对话】简单想，简单做，迎接下一个五年！ 2015-10-26 15:48

电视果内部申请流程 **new** 2016-07-05 11:36

廉洁行为规范！重要！ 2016-06-17 10:43

员工指南 更多>

《爱奇艺公司员工手册》

《爱奇艺人廉洁行为规范》

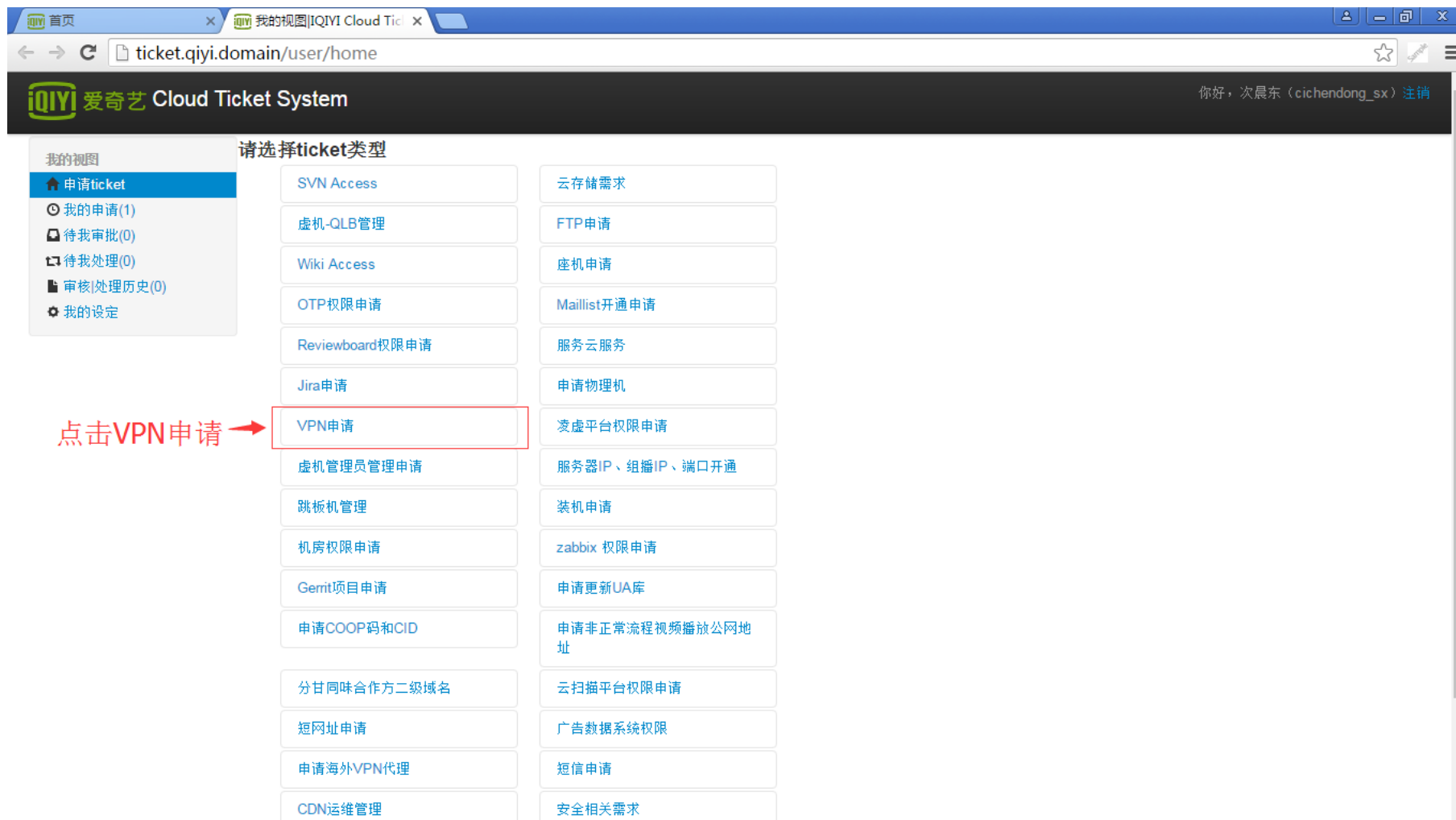
【咨询点我】人事政策/医疗报销/行政/...

加强公司内控

反舞弊、讲廉洁，了解举报渠道>>

VPN申请

4.点击VPN申请



VPN申请

5.填写申请

申请内网访问的VPN权限

标题

描述

(选填)

优先级

申请原因

请填写需要使用vpn的原因

填写如上内容，点击提交

提交

取消

VPN申请

6.等待以邮件形式通知的VPN申请处理结果

处理结果

已处理 VPN权限已开通 请先按教程申请手机动态令牌才能正常使用：教程以及客户端下载地址 <http://71.am/vpn> 如在上海 请使用motp
登录<http://sh-vpn.iqiyi.com>

7. VPN权限申请完，进行下一步

I 下载激活MOTP

根据手机操作系统点选以下选项

[安卓手机下载激活](#)

[苹果手机下载激活](#)

[在公司电脑使用vpn客户端](#)

[MAC-vpn客户端安装配置](#)

[手机VPN客户端](#)

请按照各自需求直接点击链接

[WINDOWS电脑没有VPN客户端的请点此](#)

安卓手机热聊下载激活

1.拿出手机，打开微信扫一扫，扫描如下二维码↓↓↓↓↓↓↓↓↓↓↓↓

(如手机已安装热聊，请忽略此步骤，直接打开热聊—发现—motp配置，PPT12页)

微信扫一扫，下载爱奇艺之家APP



2.扫描之后用浏览器打开，会自动下载一个APK，下载完成安装到手机




安卓手机热聊下载激活

4.打开这个软件



5.点击发现



安卓手机热聊下载激活

6. 点击MOTP



7. 申请使用MOTP



或者使用[MOTP短信版本](#)获取动态口令（每天上限10次）

正确填写验证码并点击"申请使用MOTP"



或者使用[MOTP短信版本](#)获取动态口令（每天上限10次）

安卓手机热聊下载激活

申请之后会收到安全组的审核邮件

答复 全部答复 转发 即时消息

2015/1/12 (周一) 9:57
SecurityService
[爱奇艺&PPS安全中心-MOTP审核信息]-[待审核]-[陈飞]

收件人 陈飞; 高敏; 王振飞; 张强; 朱行韧; 沈岳



爱奇艺&PPS 安全中心

你好, [redacted]

您已经申请了 MOTP 用户使用权限,请耐心等待安全组审核!

----本邮件为自动生成,请勿回复!

如果想知道更多详细信息,请点击下面的链接

[motp 服务平台](#)

待收到审核通过的邮件,便可使用了。

答复 全部答复 转发 即时消息

2015/1/12 (周一) 9:49
SecurityService
[爱奇艺&PPS安全中心-MOTP审核信息]-[已处理]-[刘文峰]

收件人 刘文峰; 高敏; 王振飞; 张强; 朱行韧; 沈岳



爱奇艺&PPS 安全中心

你好, [redacted]

你申请的 MOTP 权限已被安全组审核通过! 请登陆 MOTP 管理平台进行查看。
有任何疑问请联系安全组

----本邮件为自动生成,请勿回复!

如果想知道更多详细信息,请点击下面的链接

[motp 服务平台](#)

苹果手机热聊下载激活

1. 拿出手机，打开微信扫一扫，扫描如下二维码。

(如手机已安装热聊，请忽略此步骤，直接打开热聊—发现—motp配置，PPT17页)

微信扫一扫，下载爱奇艺之家APP



I 苹果手机热聊下载激活

2.扫描之后用Safari浏览器打开,点击立即下载



苹果手机热聊下载激活

3.安装完成后，点选设置>>通用>>描述文件与设备管理，信任热聊



苹果手机热聊下载激活

打开热聊，按要求输入用户名，密码和验证码登录，点选发现>>MOTP



苹果手机热聊下载激活



苹果手机热聊下载激活

申请之后会收到安全组的审核邮件

答复 全部答复 转发 即时消息

2015/1/12 (周一) 9:57
SecurityService
[爱奇艺&PPS安全中心-MOTP审核信息]-[待审核]-[陈飞]

收件人 陈飞; 高敏; 王振飞; 张强; 朱行韧; 沈岳



爱奇艺&PPS 安全中心

你好, [redacted]

您已经申请了 MOTP 用户使用权限,请耐心等待安全组审核!

----本邮件为自动生成,请勿回复!

如果想知道更多详细信息,请点击下面的链接

[motp 服务平台](#)

待收到审核通过的邮件,便可使用了。

答复 全部答复 转发 即时消息

2015/1/12 (周一) 9:49
SecurityService
[爱奇艺&PPS安全中心-MOTP审核信息]-[已处理]-[刘文峰]

收件人 刘文峰; 高敏; 王振飞; 张强; 朱行韧; 沈岳



爱奇艺&PPS 安全中心

你好, [redacted]

你申请的 MOTP 权限已被安全组审核通过! 请登陆 MOTP 管理平台进行查看。
有任何疑问请联系安全组


----本邮件为自动生成,请勿回复!

如果想知道更多详细信息,请点击下面的链接

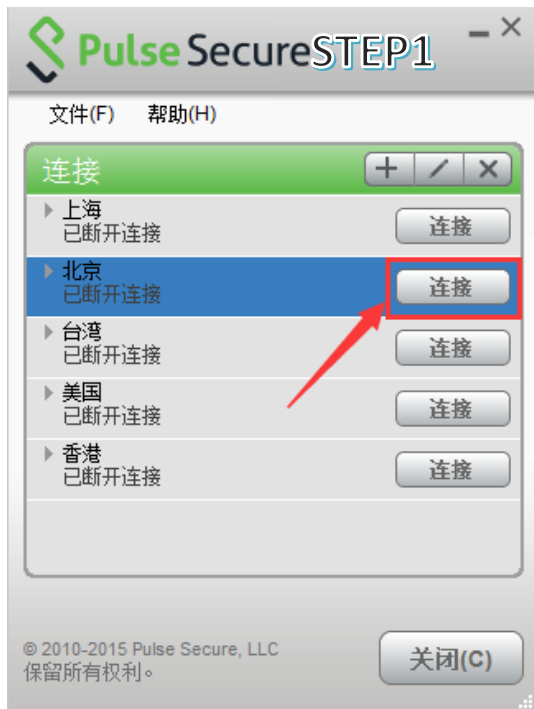
[motp 服务平台](#)

在公司电脑使用vpn客户端

公司新配置的笔记本电脑中都已经预装了VPN软件

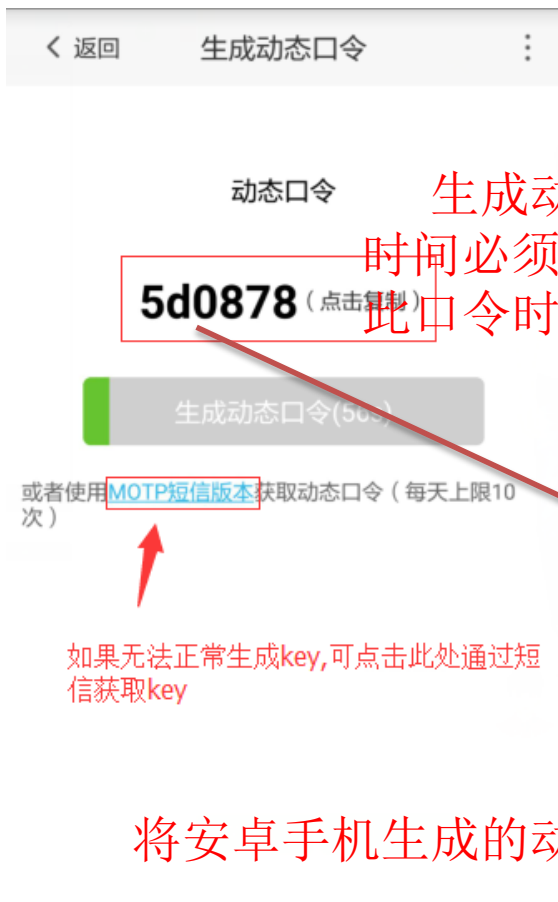


使用方法如下：
双击Pulse Secure



安卓手机动态密码输入方法

STEP4



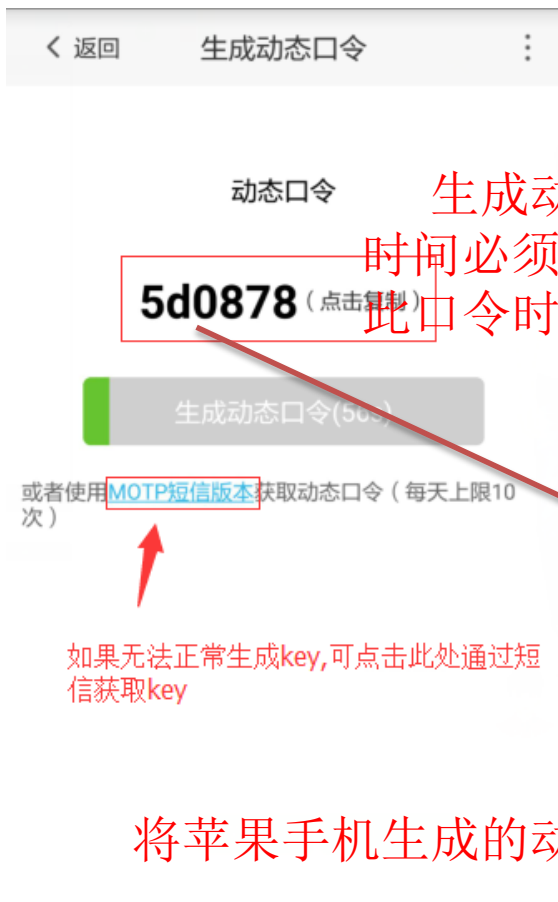
STEP5



将安卓手机生成的动态口令输入到这里，点连接即可使用。

苹果手机动态密码输入方法

STEP4



STEP5



将苹果手机生成的动态口令输入到这里，点连接即可使用。

I 手机vpn客户端

苹果：通过AppStore搜索 Pulse Secure,然后下载安装

安卓：通过手机[连接公司内网](#)，微信扫描右侧二维码用浏览器打开进行下载安装



1. 国内出差的同学可按需选择上海或北京vpn地址登录vpn即可使用，地址如下：

- 北京：<https://vpn.iqiyi.com>
- 上海：<https://sh-vpn.iqiyi.com>

2. 如有出差到海外，请按需选择台湾、香港和美国的地址来连接vpn，地址如下：

- 台湾：<https://tw-vpn.iqiyi.com>
- 香港：<https://hk-vpn.iqiyi.com>
- 美国：<https://usa-vpn.iqiyi.com>

安卓手机vpn客户端配置

请打开已安装的Pulse Secure配置-添加新配置，建议在此处添加各个vpn地址配置，以防不备之需，如图：



北京: <https://vpn.iqiyi.com>
上海: <https://sh-vpn.iqiyi.com>
台湾: <https://tw-vpn.iqiyi.com>
香港: <https://hk-vpn.iqiyi.com>
美国: <https://usa-vpn.iqiyi.com>



安卓手机vpn客户端配置

连接

选择连接:
vpn - BJ

账号密码填写按照规范
登录认证方式选择如图
填写完成之后点击登陆

爱奇艺 (北京) VPN

账号 (不含 @qiyi.com) lizhenglei

邮箱密码

登陆认证方式 MOTP动态令牌登陆

登陆

提示: 如果你尚未开通VPN, 请登录 ticket系统 填写VPN申请, VPN的使用请查看《VPN系统安装使用说明》, VPN客户端 离线安装包下载

通过短信验证码获取动态密码

连接

选择连接:
vpn - BJ

下个令牌

爱奇艺

欢迎使用
爱奇艺 (北京) VPN

需要令牌重新同步
请输入其他令牌代码以继续。

服务器要求您输入其他令牌代码才能验证您的凭据是否有效。
要继续, 请等待令牌代码改变, 然后在“SecurID 令牌代码”字段中输入新代码。

令牌代码指的是热聊里MOTP里生成的KEY, 之前有详细的介绍

SecurID 令牌代码

输入

取消

Pulse Secure

VPN

连接
vpn - BJ

内部网

状态
已验证身份 / VPN: 已连接

注销

连接上之后点选内部网

lizhenglei 09:59:55

内部网

书签 历史记录

我的书签

标准书签

OA

ticket系统

龙源

璞玉

主角

天工

IVS数据后台

lizhenglei 09:59:43

使用中如有任何问题, 请随时联系IT: 6754 (010-82646754)

I 苹果手机vpn客户端配置

请打开已安装的Pulse Secure配置-添加新配置，建议在此处添加各个vpn地址配置，以防不备之需，如图：



北京: <https://vpn.iqiyi.com>
上海: <https://sh-vpn.iqiyi.com>
台湾: <https://tw-vpn.iqiyi.com>
香港: <https://hk-vpn.iqiyi.com>
美国: <https://usa-vpn.iqiyi.com>

I 苹果手机vpn客户端配置



使用中如有任何问题, 请随时联系IT: 6754 (010-82646754)

MAC-vpn客户端安装配置

客户端安装链接<http://71.am/vpn>（内网环境）

公网下载地址：

<http://pan.baidu.com/s/1qWDM7l8> 密码:xkud

☐ 名称



JAVA插件-X32.exe



JAVA插件-X64.exe



VPN for MAC离线安装包.dmg



下载mac的客户端安装



VPN for windows-X32离线安装包.msi



VPN for windows-X64离线安装包.msi



VPN使用指南.pdf

MAC-vpn客户端配置

首先打开系统设置-安全性与隐私




打开下载的vpn客户端并双击—继续—安装，完成客户端安装。



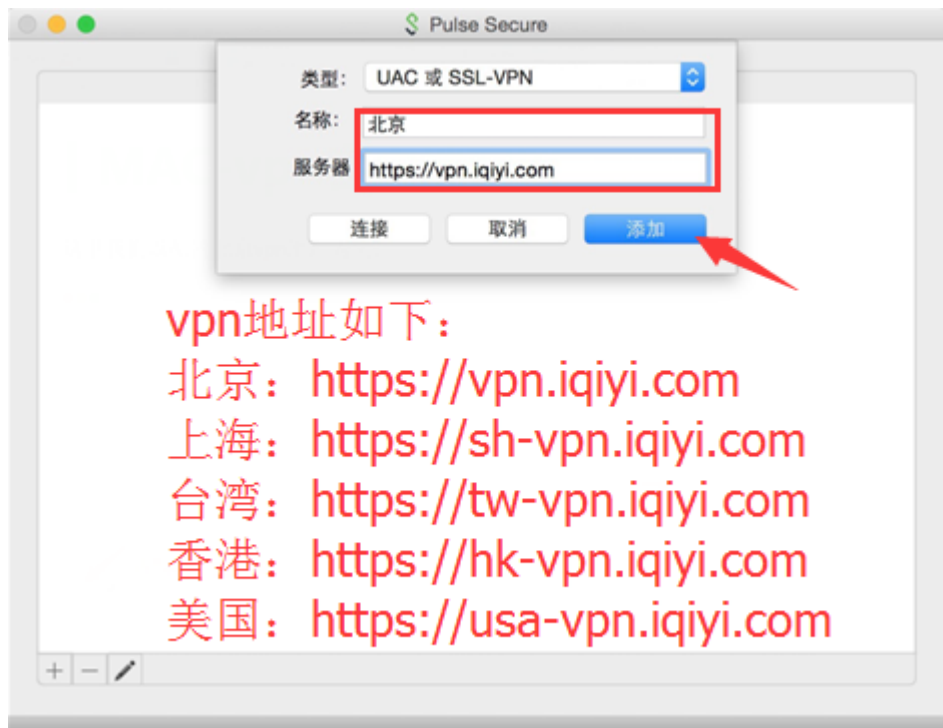
MAC-vpn客户端配置

通过任务栏的Finder—应用程序—junos pulse，双击运行



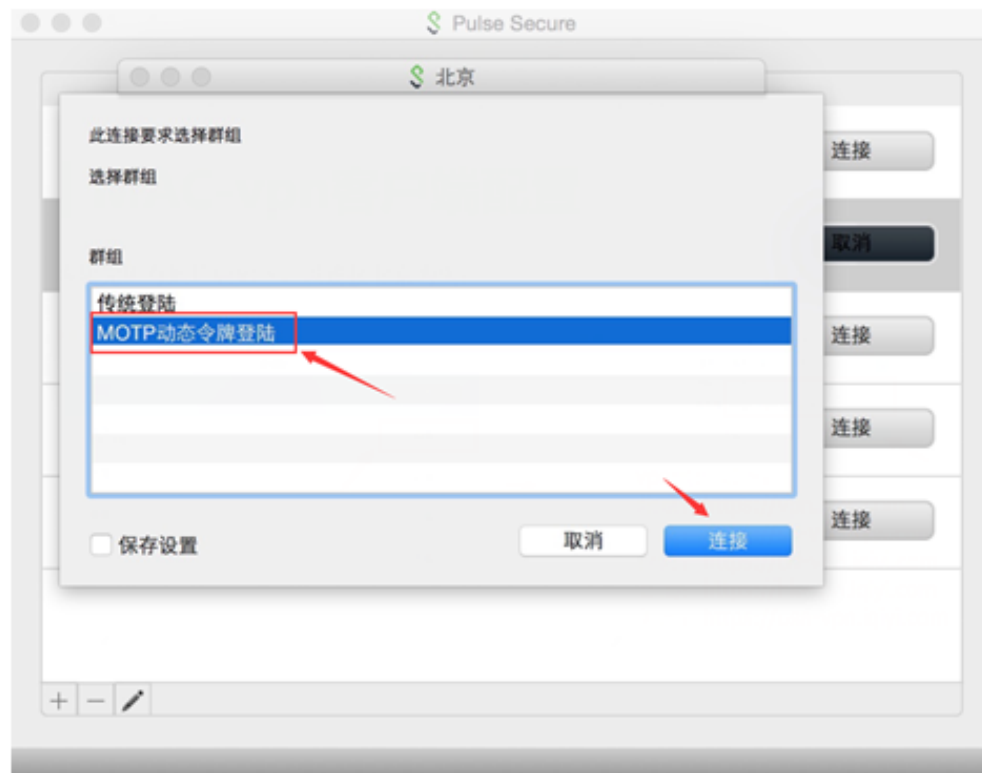
MAC-vpn客户端配置

这里我们以配置北京vpn地址为例：



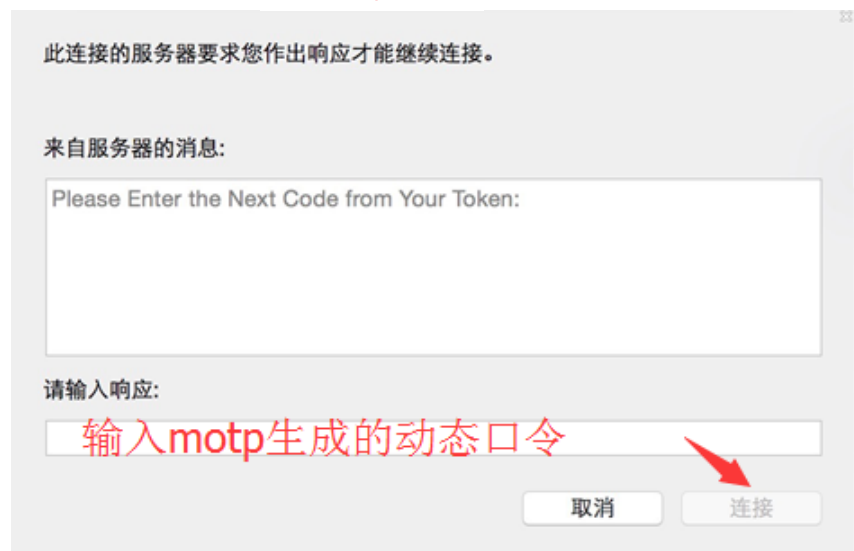
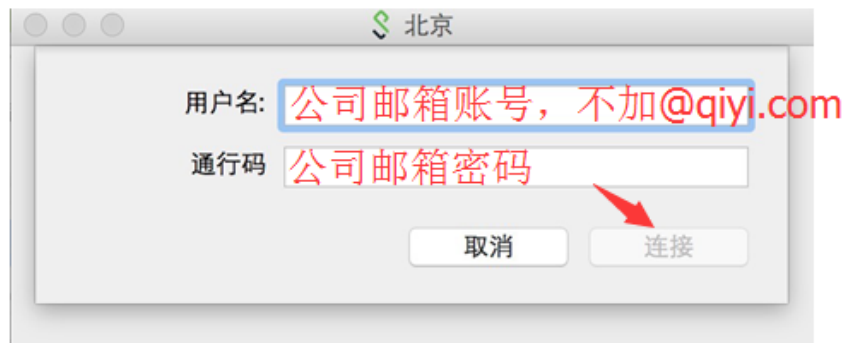
MAC-vpn客户端配置

增加完所有地址后如下，以连接北京为例：



MAC-vpn客户端配置

增加完所有地址后如下，以连接北京为例：



WINDOWS-VPN客户端下载安装

1.首先确认系统版本是64位还是32位：
鼠标右击“我的电脑”—属性，
即可弹出系统说明，即可确认系统是32位
or64位，确认后，下载和系统对应的版本
安装使用。

系统

制造商:	爱奇艺IT工作室
分级:	系统分级不可用
处理器:	Intel(R) Core(TM) i5-5200U CPU @ 2.20GHz 2.20 GHz
安装内存(RAM):	8.00 GB (7.70 GB 可用)
系统类型:	64 位操作系统
笔和触摸:	没有可用于此显示器的笔或触控输入

2.下载VPN安装包

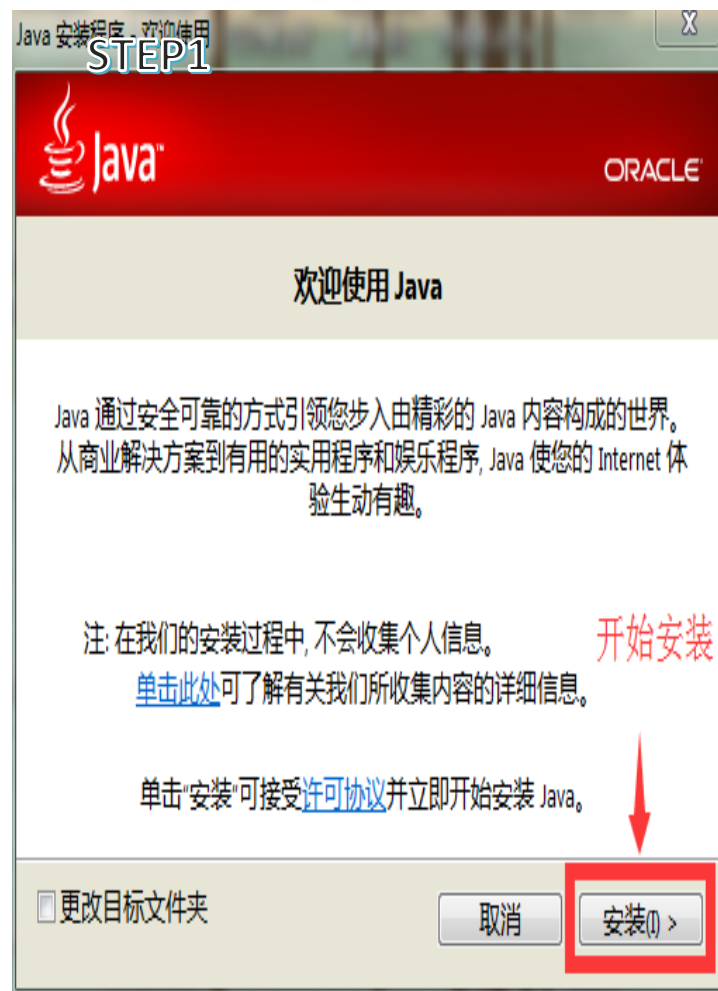
客户端安装链接<http://71.am/vpn>

公网下载地址：

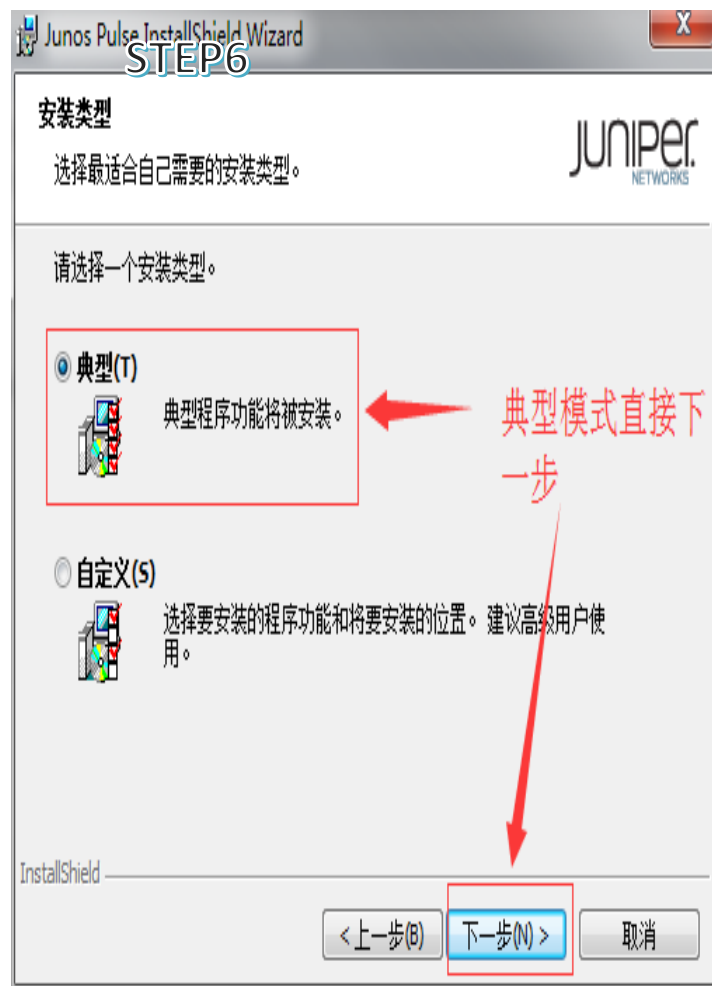
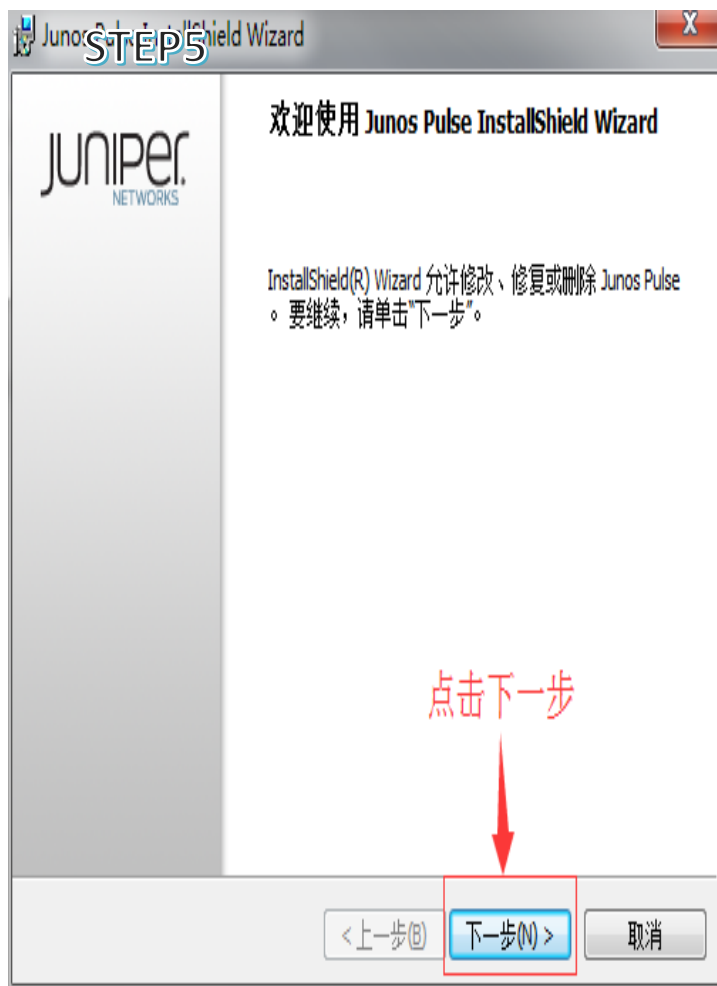
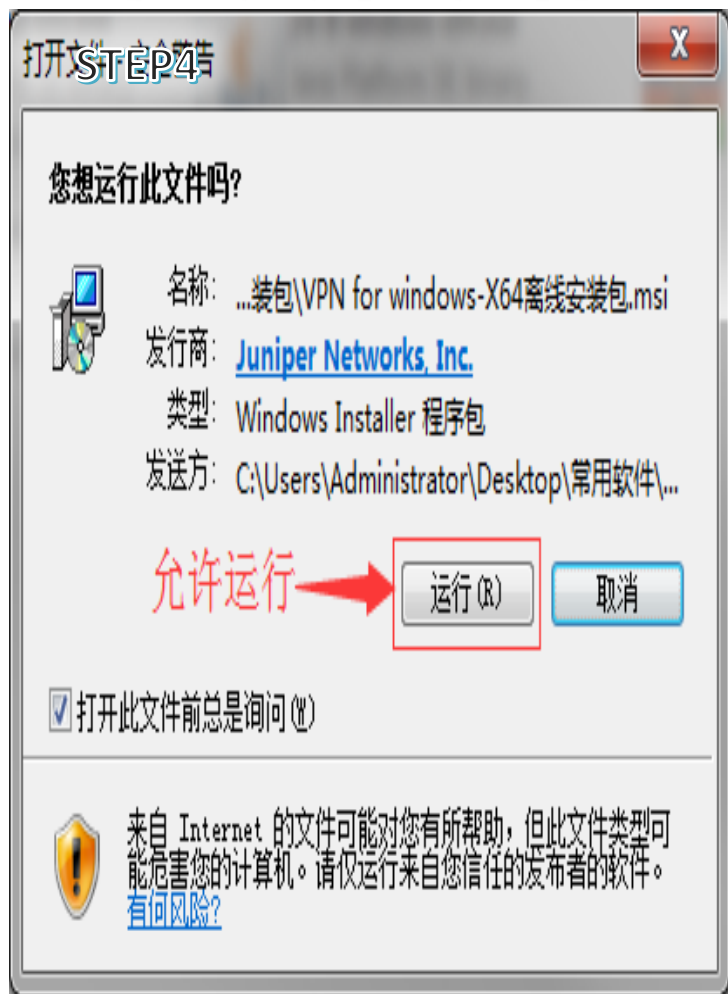
<http://pan.baidu.com/s/1qWDM7I8> 密码:xkud



先安装JAVA插件,再安装VPN

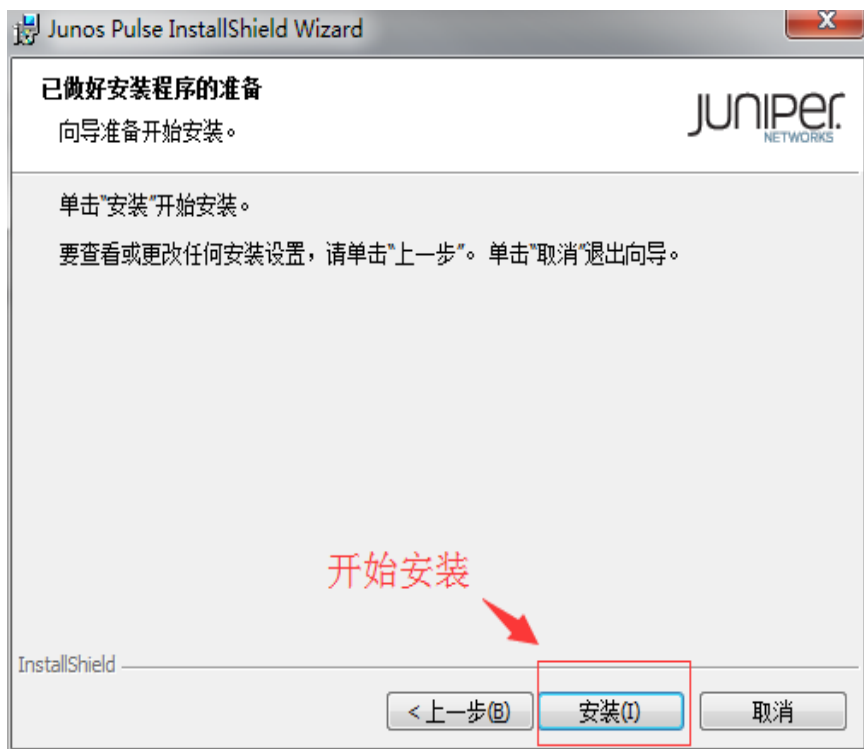


客户端安装

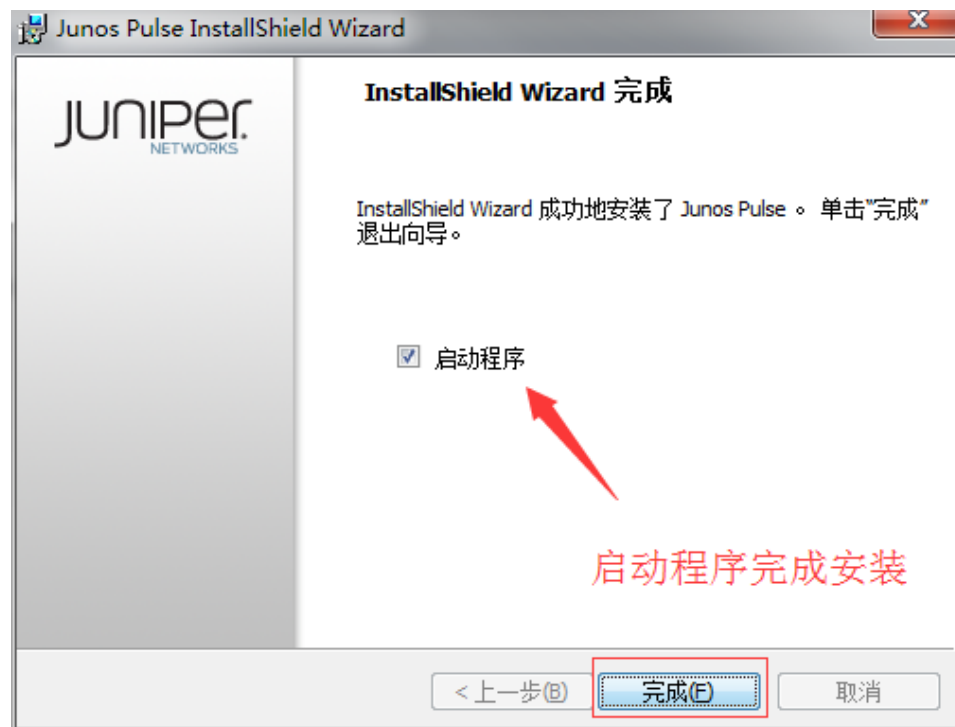


客户端安装

STEP7



STEP8



如果桌面没有自动生成快捷方式，请在所有程序里寻找 Pulse Secure 使用
安装后使用方法详见：[在公司电脑使用vpn客户端](#)（PPT-29页）



悦 享 品 质