



# Enfrentamientos directos por jugador

## Chama

PJ	PG	PP
13	9	4

- **vs Rafa:**

- Perdió 6-7 (Liga-mundial 2025)
- Ganó 7-2 (Final-mundial 2025)

- vs Facu

- Ganó 7-5 (Liga-mundial 2025)
- Perdió 7-5 (Amistoso 7/5/2025)

- **vs Hector:**

- Ganó 7-4 (Liga-mundial 2025)

- vs Mateo:

- Ganó 7-3 (Amistoso 7/5/2025)

- **vs Marco:**

- Ganó 7-4 (Liga-mundial 2025)
- Ganó 7-5 (Semifinal-mundial 2025)
- Perdió 5-7 (Amistoso 21/7/2025)
- Perdió 5-7 (Amistoso 21/7/2025)

- **vs Santi:**

- Ganó 7-5 (Liga-mundial 2025)
- Ganó 7-4 (Amistoso 7/5/2025)

- **vs Tomy:**

- Ganó 7-6 (Liga-mundial 2025)

# Rafa

PJ	PG	PP
8	4	4

- **vs Chama:**
  - Ganó 7-6 (Liga-mundial 2025)
  - Perdió 2-7 (Liga-mundial 2025)
- **vs Santi:**
  - Ganó 7-5 (Liga-mundial 2025)
- **vs Marco:**
  - Perdió 5-7 (Liga-mundial 2025)
- **vs Tomy:**
  - Perdió 3-7 (Liga-mundial 2025)
  - Ganó 7-5 (Semifinal-mundial 2025)
- **vs Facu:**
  - Perdió 6-7 (Liga-mundial 2025)
- **vs Hector:**
  - Ganó 7-3 (Liga-mundial 2025)

# Tomy

PJ	PG	PP
8	5	3

- **vs Santi:**
  - Perdió 5-7 (Liga-mundial 2025)
- **vs Rafa:**
  - Ganó 7-3 (Liga-mundial 2025)
  - Perdió 5-7 (Semifinal-mundial 2025)
- **vs Hector:**
  - Ganó 7-3 (Liga-mundial 2025)
- **vs Chama:**
  - Perdió 6-7 (Liga-mundial 2025)
- **vs Marco:**
  - Ganó 7-5 (Liga-mundial 2025)
  - Ganó 7-5 (Tercer Puesto-mundial 2025)
- **vs Facu:**
  - Ganó 7-1 (Liga-mundial 2025)

## Marco

PJ	PG	PP
10	6	4

- **vs Rafa:**

- Ganó 7-5 (Liga-mundial 2025)

- **vs Tomy:**

- Perdió 5-7 (Liga-mundial 2025)
- Perdió 5-7 (Tercer Puesto-mundial 2025)

- **vs Hector:**

- Ganó 7-6 (Liga-mundial 2025)

- **vs Chama:**

- Perdió 4-7 (Liga-mundial 2025)
- Perdió 5-7 (Semifinal-mundial 2025)
- Ganó 7-5 (Amistoso 21/7/2025)
- Ganó 7-5 (Amistoso 21/7/2025)

- **vs Santi:**

- Ganó 7-1 (Liga-mundial 2025)

- **vs Facu:**

- Ganó 7-5 (Liga-mundial 2025)

## Facu

PJ	PG	PP
8	4	4

- **vs Chama:**

- Perdió 5-7 (Liga-mundial 2025)
- Ganó 7-5 (Amistoso 7/5/2025)

- **vs Tomy:**

- **vs Santi:**

- Ganó 7-3 (Liga-mundial 2025)

- **vs Hector:**

- Perdió 4-7 (Liga-mundial 2025)

- Perdió 1-7 (Liga-mundial 2025)
- **vs Rafa:**
  - Ganó 7-6 (Liga-mundial 2025)
- **vs Marco:**
  - Perdió 5-7 (Liga-mundial 2025)
- vs Kovic:
  - Ganó 7-3 (Amistoso 7/5/2025)

## Santi

PJ	PG	PP
8	2	6

- **vs Tomy:**
  - Ganó 7-5 (Liga-mundial 2025)
- **vs Chama:**
  - Perdió 5-7 (Liga-mundial 2025)
  - Perdió 7-4 (Amistoso 7/5/2025)
- **vs Hector:**
  - Ganó 7-5 (Liga-mundial 2025)
- vs Mateo:
  - Perdió 7-5 (Amistoso 7/5/2025)
- **vs Facu:**
  - Perdió 3-7 (Liga-mundial 2025)
- **vs Marco:**
  - Perdió 1-7 (Liga-mundial 2025)
- **vs Rafa:**
  - Perdió 5-7 (Liga-mundial 2025)

## Hector

PJ	PG	PP
6	1	5

- **vs Rafa:**
- **vs Facu:**

- Perdió 3-7 (Liga-mundial 2025)
- Ganó 7-4 (Liga-mundial 2025)
- **vs Tomy:**
  - Perdió 3-7 (Liga-mundial 2025)
- **vs Chama:**
  - Perdió 4-7 (Liga-mundial 2025)
- **vs Marco:**
  - Perdió 6-7 (Liga-mundial 2025)
- **vs Santi:**
  - Perdió 5-7 (Liga-mundial 2025)

## Mateo

PJ	PG	PP
2	1	1

- **vs Santi:**
  - Ganó 7-5 (Amistoso 7/5/2025)
- **vs Chama:**
  - Perdió 7-3 (Amistoso 7/5/2025)

## Kovic

PJ	PG	PP
2	0	2

- **vs Facu:**
  - Perdió 7-3 (Amistoso 7/5/2025)
- **vs Lucas**
  - Perdió 7-4 (Amistoso 2/8/2025)

## Lucas

PJ	PG	PP
1	1	0

- vs Kovic
    - Ganó 4-7 (Amistoso 2/8/2025)
-

# FASE DE GRUPOS

FASE DE LIGA				
P	ROJO	AZUL	GAN	RES
1				
2				
3				
4				
5				
6				
7				
8				
9				
10				
11				
12				
13				
14				
15				
16				
17				
18				
19				
20				
21				

# TABLA DE POSICIONES

FASE DE LIGA				
POS	JUG	PG	PP	PTS (GOLES)
1				
2				
3				
4				
5				
6				
7				
[1-4] Clasifica a playoffs				

# FASE FINAL (PLAYOFFS)

SEMIFINALES				
Cruces determinados por sorteo				
P	ROJO	AZUL	GAN	RES
1				
2				

TERCER PUESTO				
P	ROJO	AZUL	GAN	RES
1				

FINAL				
P	ROJO	AZUL	GAN	RES
1				

PRESUPUESTO (7 JUGADORES)		
PRECIO POR PARTIDO (\$): 1200		
FASE	PARTIDOS	TOTAL (\$)
FASE DE GRUPOS	21	25200
PLAYOFFS	4	4800
TOTAL (\$): 30000		
PRECIO POR JUGADOR (\$): 4300 aprox.		



AIR HOCKEY CUP

# FASE DE GRUPOS

GRUPO A				
P	ROJO	AZUL	GAN	RES
1				
2				
3				
4				
5				
6				

GRUPO B				
P	ROJO	AZUL	GAN	RES
1				
2				
3				
4				
5				
6				

# TABLA DE POSICIONES

GRUPO A				
POS	JUG	PG	PP	PTS (GOLES)
1				
2				
3				
4				
[1-2] Clasifica a playoffs				

GRUPO B				
POS	JUG	PG	PP	PTS (GOLES)
1				
2				
3				
4				
[1-2] Clasifica a playoffs				

# FASE FINAL (PLAYOFFS)

SEMIFINALES				
Crucos determinados por sorteo				
P	ROJO	AZUL	GAN	RES
1				
2				

TERCER PUESTO				
P	ROJO	AZUL	GAN	RES
1				

FINAL				
P	ROJO	AZUL	GAN	RES
1				

PRESUPUESTO (8 JUGADORES)		
PRECIO POR PARTIDO (\$): 1200		
FASE	PARTIDOS	TOTAL (\$)
FASE DE GRUPOS	12	14400
PLAYOFFS	4	4800
TOTAL (\$): 19200		
PRECIO POR JUGADOR (\$): 2400		



AIR HOCKEY CUP



## FASE DE GRUPOS

GRUPO A				
P	ROJO	AZUL	GAN	RES
1				
2				
3				

GRUPO B				
P	ROJO	AZUL	GAN	RES
1				
2				
3				

GRUPO C				
P	ROJO	AZUL	GAN	RES
1				
2				
3				

## TABLA DE POSICIONES

GRUPO A				
POS	JUG	PG	PP	PTS (GOLES)
1				
2				
3				

[1] Clasifica a playoffs

El mejor [2] de las 3 tablas clasifica a playoffs

GRUPO B				
POS	JUG	PG	PP	PTS (GOLES)
1				
2				
3				

[1] Clasifica a playoffs

El mejor [2] de las 3 tablas clasifica a playoffs

GRUPO C				
POS	JUG	PG	PP	PTS (GOLES)
1				
2				
3				

[1] Clasifica a playoffs

El mejor [2] de las 3 tablas clasifica a playoffs

## FASE FINAL (PLAYOFFS)

ELIMINACION DIRECTA SI HAY EMPATE DE PTS ENTRE [2]

P	ROJO	AZUL	GAN	RES
1				

SEMIFINALES				
Cruces determinados por sorteo				
P	ROJO	AZUL	GAN	RES
1				
2				

TERCER PUESTO				
P	ROJO	AZUL	GAN	RES
1				

FINAL				
P	ROJO	AZUL	GAN	RES
1				

PRESUPUESTO (9 JUGADORES)		
PRECIO POR PARTIDO (\$): 1200		
FASE	PARTIDOS	TOTAL (\$)
FASE DE GRUPOS	9	10800
PLAYOFFS	5	6000
TOTAL (\$): 16800		
PRECIO POR JUGADOR (\$): 2000 aprox.		



AIR HOCKEY CUP

# FASE DE GRUPOS

GRUPO A				
P	ROJO	AZUL	GAN	RES
1				
2				
3				
4				
5				
6				
7				
8				
9				
10				

GRUPO B				
P	ROJO	AZUL	GAN	RES
1				
2				
3				
4				
5				
6				
7				
8				
9				
10				

# TABLA DE POSICIONES

GRUPO A				
POS	JUG	PG	PP	PTS (GOLES)
1				
2				
3				
4				
5				
[1-2] Clasifica a playoffs				

GRUPO B				
POS	JUG	PG	PP	PTS (GOLES)
1				
2				
3				
4				
5				
[1-2] Clasifica a playoffs				

# FASE FINAL (PLAYOFFS)

SEMIFINALES				
Cruces determinados por sorteo				
P	ROJO	AZUL	GAN	RES
1				
2				

TERCER PUESTO				
P	ROJO	AZUL	GAN	RES
1				

FINAL				
P	ROJO	AZUL	GAN	RES
1				

PRESUPUESTO (10 JUGADORES)		
PRECIO POR PARTIDO (\$): 1200		
FASE	PARTIDOS	TOTAL (\$)
FASE DE GRUPOS	20	24000
PLAYOFFS	4	4800
TOTAL (\$): 28800		
PRECIO POR JUGADOR (\$): 2880		



AIR HOCKEY CUP



# Primer torneo de hockey de mesa (Tejo) 3/5/2025

## Datos Completos del Torneo



Lista de Jugadores: Chama, Facu, Tomy, Santi, Marco, Rafa, Hector

### Formato del Torneo

#### 1. Fase de Liga (Todos contra Todos):

- Cada jugador enfrentó a los otros **una vez** (total: **21 partidos**).
- **Puntuación por cantidad de goles** anotados por cada jugador en **todos sus partidos**.
  - En caso de empate de puntos, se define la posición por partidos ganados.
- **No se asignaron puntos** por victorias/derrotas, solo se contabilizaron goles.

#### 2. Fase Final (Eliminatorias):

- **Semifinales:** Top 4 de la liga (se decide por sorteo).
- **Final y Tercer Puesto:** Partidos definitorios.

## 2. Resultados de Todos los Partidos

### Fase de Liga

### Tabla de Posiciones Final (Fase de Liga)

P	Jugadores (Azul vs Rojo)	Ganador	R	Pos	Jugador	Pts	PG
				1°	Chama	41	5
1	Chama vs Facu	Chama (Azul)	7-5	2°	Tomy	39	4
2	Tomy vs Santi	Santi (Rojo)	5-7	3°	Marco	37	4
3	Marco vs Rafa	Marco (Azul)	7-5	4°	Rafa	35	3
4	Chama vs Marco	Chama (Azul)	7-4	5°	Facu	29	2
5	Rafa vs Tomy	Tomy (Rojo)	3-7	6°	Santi	28	2

6	Facu vs Santi	Facu (Azul)	7-3	7°	Hector	28	1
7	Rafa vs Hector	Rafa (Azul)	7-3	[1-4] Clasifica a playoffs			
8	Facu vs Hector	Hector (Rojo)	4-7				
9	Tomy vs Chama	Chama (Rojo)	6-7	<b>Fase Final (playoffs) → se elijen por sorteo</b>			
10	Santi vs Marco	Marco (Rojo)	1-7	P	Jugadores (Azul vs Rojo)	Ganador	R
11	Chama vs Hector	Chama (Rojo)	7-4	SF1	Tomy vs Rafa	Rafa (Rojo)	5-7
12	Tomy vs Facu	Tomy (Rojo)	7-1	SF2	Chama vs Marco	Chama (Azul)	7-5
13	Santi vs Hector	Santi (Rojo)	7-5	3.er	Tomy vs Marco	Tomy (Azul)	7-5
14	Rafa vs Chama	Rafa (Rojo)	7-6	Final	Chama vs Rafa	Chama (Azul)	7-2
15	Marco vs Facu	Marco (Azul)	7-5				
16	Santi vs Rafa	Rafa (Rojo)	5-7	<b>Podio Final</b>			
17	Hector vs Tomy	Tomy (Rojo)	3-7	1. 🏆 <b>Campeón:</b> Chama			
18	Marco vs Tomy	Tomy (Azul)	5-7	2. 🥈 <b>Subcampeón:</b> Rafa			
19	Santi vs Chama	Chama (Rojo)	5-7	3. 🥉 <b>Tercer Puesto:</b> Tomy			
20	Facu vs Rafa	Facu (Rojo)	7-6	4. <b>4° Puesto:</b> Marco			
21	Hector vs Marco	Marco (Azul)	6-7				

#### Tabla Resumen

Jug	Goles (Liga)	Goles (Final)	TG
Chama	41	14	55
Tomy	39	12	51
Marco	37	10	47
Rafa	35	12	47
Facu	29	0	29
Santi	28	0	28
Hector	28	0	28

### 3. Estadísticas Clave

- **Mayor anotador:** Chama con 41 puntos.
- Chama mantuvo su dominio desde la fase de liga hasta la final.
- Rafa fue la revelación del torneo, pasando de un cuarto lugar en la liga a subcampeón en la fase final.
  - Rafa demostró que el formato de eliminación directa puede cambiar completamente el panorama de un torneo.
- **Empate en puntos:** Santi y Hector (28 puntos), pero Santi quedó por encima por mejor registro de victorias.
- El lado azul tuvo 8 victorias, el máximo goleador del lado azul fue Marco con 21 puntos, el peor de ese lado fue Santi con 11 goles.
- El lado rojo tuvo 13 victorias, el máximo goleador del lado rojo fue Chama con 21 puntos, el peor de ese lado fue Hector con 16 goles.

### 4. Top 3 Goleadas del Torneo

1. **7-1** (Tomy vs Facu, Fase de Liga) → **Diferencia: +6**
2. **1-7** (Santi vs Marco, Fase de Liga) → **Diferencia: +6**
3. **7-2** (Chama vs Rafa, Final) → **Diferencia: +5**

#### Curiosidad:

- **Tomy** y **Marco** protagonizaron las dos mayores diferencias en la fase de grupos.

- **Chama**, aunque fue el campeón, no tuvo la mayor goleada en la liga, pero sí en la final.
- 

## 5. Top 3 Mejores Partidos del Torneo

### 1. Final: Chama (Azul) 7-2 Rafa (Rojo)

- Chama dominó desde el inicio, asegurando el campeonato con una goleada clara en la final.
- **Diferencia de goles: +5** (la mayor en la fase final).

### 2. Rafa vs Facu (Partido 20) - Un duelo muy parejo con múltiples alternancias en el marcador. Terminó 6-7 a favor de Facu, con constantes cambios de ventaja que mantuvo la emoción hasta el final.

### 3. Tomy vs Marco (Partido 18) - Un partido de fase de liga con constantes intercambios de goles. El marcador estuvo muy ajustado (5-5) hasta que Tomy logró despegarse al final para ganar 7-5. Hubo múltiples cambios de liderazgo.

---

## 6. Top 3 Mejores Remontadas del Torneo

### 1. Marco vs Hector (Partido 21) - Marco comenzó ganando 2-0, pero Hector remontó hasta ponerse 3-5 arriba. Sin embargo, Marco protagonizó una espectacular contra-remontada anotando los últimos 4 goles consecutivos para ganar 7-6.

### 2. Rafa vs Hector (Partido 7) - Hector comenzó con ventaja de 0-2, pero Rafa logró una remontada impresionante marcando 7 goles contra solo 1 más de Hector, para terminar ganando 7-3.


### 3. Facu 7-6 Rafa (Partido 20) - Aunque Facu quedó afuera de la fase final, venció a Rafa (quien terminó subcampeón) en un partidazo con remontada.

**Jugador Más Clutch del Torneo:** Chama podría considerarse el jugador más "clutch". No solo fue el Campeón del torneo, sino que también ganó partidos reñidos en la fase de liga (7-5 vs Facu, 7-6 vs Tomy, 7-5 vs Santi) y, lo más importante, ganó su partido de Semifinal (7-5 vs Marco). y la Final (7-2 vs Rafa) de manera convincente. Además, logró remontadas importantes en momentos clave de partidos apretados de liga y en la Semifinal.

**Rey de las Remontadas:** Marco protagonizó la remontada más impresionante en puntos y momento del partido al ir perdiendo 4-6 y ganar 7-6 contra Hector

---

 [Cuadro de Partidos del Torneo de Hockey de Mesa \(Tejo\)](#)



# Ranking FIFA

---

## 1. Ranking Inicial y Puntos Base (Tras el Primer Torneo)

Se utilizaran el resultado final del torneo (el Podio) para los primeros puestos y la clasificación de la Fase de Liga para los jugadores que no llegaron a la Fase Final, para asignar un puntaje inicial. Este puntaje refleja el rendimiento en el primer torneo.

- 1º Lugar (Campeón del torneo): Chama - 100 puntos
- 2º Lugar (Subcampeón del torneo): Rafa - 80 puntos
- 3º Lugar (Tercer Puesto del torneo): Tomy - 60 puntos
- 4º Lugar (Cuarto Puesto del torneo): Marco - 50 puntos
- 5º Lugar (5º en Fase de Liga): Facu - 40 puntos
- 6º Lugar (6º en Fase de Liga): Santi - 30 puntos
- 7º Lugar (7º en Fase de Liga): Hector - 20 puntos

Este es el punto de partida para el ranking. Los jugadores acumularán puntos en futuros partidos.

## 2. Puntos Obtenidos por Partido Ganado

Fórmula para el Ganador:

**Puntos Ganados = Puntos Base × Multiplicador por Rango del Oponente**

Fórmula para el Perdedor:



**Puntos Perdidos = (Puntos Base × 0.6) × Multiplicador por Rango del Oponente**

*Nota: El perdedor pierde el 60% de lo que ganaría el ganador, haciendo que las derrotas sean significativas pero no devastadoras.*

### 3. Puntos Base por Tipo de Partido

Asignamos diferentes valores a los partidos según su importancia:

- **Partido Amistoso:** 10 puntos base. (Estos partidos se juegan entre torneos y suman menos que los de torneo).
- **Partido de Fase de Liga (Torneo):** 20 puntos base. (Son parte de una competición oficial, valen más que los amistosos).
- **Partido de Fase Final (Semifinal, 3° Puesto, Final - Torneo):** 30 puntos base. (Son los partidos decisivos, valen más que los de liga).

### 4. Multiplicador por Rango del Oponente

Para reflejar la "fuerza" del oponente, usaremos un multiplicador basado en el ranking actual del oponente al momento del partido. Ganar contra un jugador mejor clasificado otorgará más puntos que ganar contra uno peor clasificado.

Asignamos un multiplicador según el rango actual del oponente (asumiendo 7 jugadores, esto se ajustaría si hay más):

- Oponente con Rango 1: × 1.3
- Oponente con Rango 2: × 1.2
- Oponente con Rango 3: × 1.15
- Oponente con Rango 4: × 1.1
- Oponente con Rango 5: × 1.05
- Oponente con Rango 6: × 1.0
- Oponente con Rango 7: × 0.95

(Si se unen más jugadores y hay rangos inferiores, el multiplicador para rangos más bajos sería menor a 0.95).

## 5. Protección contra Puntos Negativos

- **Puntaje mínimo:** 5 puntos
- Si un jugador tendría menos de 5 puntos tras una derrota, se mantiene en 5 puntos
- Esto evita puntuaciones negativas o demasiado bajas

## 6. Manejo de Nuevos Jugadores

Los nuevos jugadores ingresan con **15 puntos** iniciales, ubicándose al final del ranking hasta ganar partidos y acumular puntos.

## 7. Actualización del Ranking

Después de cada partido:

1. Se calculan los puntos ganados/perdidos
2. Se actualizan los totales de ambos jugadores
3. Se aplica la protección de puntaje mínimo (5 puntos)
4. Se reordena el ranking de mayor a menor puntaje

## 8. Ejemplo de Cálculo (Basado en el ranking inicial propuesto):

**Ejemplo 1: Partido Amistoso - Rafa (Rank 2, 80 pts) vs Tomy (Rank 3, 60 pts)**

**Si Rafa gana:**

- Rafa gana:  $10 \times 1.15 = 11.5$  puntos → **91.5 puntos total**
- Tomy pierde:  $(10 \times 0.6) \times 1.2 = 7.2$  puntos → **52.8 puntos total**

**Si Tomy gana:**

- Tomy gana:  $10 \times 1.2 = 12$  puntos → **72 puntos total**
- Rafa pierde:  $(10 \times 0.6) \times 1.15 = 6.9$  puntos → **73.1 puntos total**



## Ejemplo 2: Partido de Liga - Marco (Rank 4, 50 pts) vs Chama (Rank 1, 100 pts)

### Si Marco gana (upset):

- Marco gana:  $20 \times 1.3 = 26$  puntos → **76 puntos total**
- Chama pierde:  $(20 \times 0.6) \times 1.1 = 13.2$  puntos → **86.8 puntos total**

### Si Chama gana:

- Chama gana:  $20 \times 1.1 = 22$  puntos → **122 puntos total**
- Marco pierde:  $(20 \times 0.6) \times 1.3 = 15.6$  puntos → **34.4 puntos total**

Después de este partido amistoso (si Tomy ganó), el ranking provisional sería: Chama (100), Rafa (80), Tomy (72), Marco (50), Facu (40), Santi (30), Hector (20). El ranking se reordena en base a estos nuevos puntajes.

Ahora, supongamos un partido de **Fase de Liga** en el próximo torneo entre **Marco** (inicialmente Rank 4, 50 pts) y **Chama** (inicialmente Rank 1, 100 pts).


- Si Marco gana:
  - Tipo de partido: Fase de Liga (Puntos Base = 20)
  - Oponente: Chama (en ese momento Rank 1)
  - Multiplicador por Rango del Oponente = 1.3
  - Puntos Ganados por Marco =  $20 \times 1.3 = 26$  puntos
  - Nuevo puntaje de Marco =  $50 + 26 = 76$  puntos
  - Chama mantiene sus 100 puntos.
- Si Chama gana:
  - Tipo de partido: Fase de Liga (Puntos Base = 20)
  - Oponente: Marco (en ese momento Rank 4)
  - Multiplicador por Rango del Oponente = 1.1
  - Puntos Ganados por Chama =  $20 \times 1.1 = 22$  puntos
  - Nuevo puntaje de Chama =  $100 + 22 = 122$  puntos
  - Marco mantiene sus 50 puntos.

Este sistema propuesto permite que los resultados de los amistosos influyan en el ranking, aunque en menor medida que los partidos de torneo, y recompensa las victorias contra oponentes mejor clasificados. Refleja el rendimiento actual de los jugadores a medida que acumulan puntos.

---


</> Programa para Actualizar el Ranking FIFA de Tejo Hockey.

 Historial RANKING FIFA



# Tejo Hockey (Resistencia de Jugones)

El "tejo hockey sobre mesa", o "air hockey" en otras regiones, **es un juego de mesa en el que dos jugadores utilizan mazos para golpear un disco sobre una superficie con aire, simulando un hockey sobre hielo en miniatura**. El objetivo es anotar goles en la portería contraria

 Enfrentamientos directos por jugador

 Ranking FIFA



*Trofeo del mundial de tejo*



### **RANKING FIFA**

- 1º Lugar: Chama - 98 puntos
- 2º Lugar: Rafa - 80 puntos
- 3º Lugar: Marco - 76 puntos
- 4º Lugar: Facu - 62 puntos
- 5º Lugar: Tomy - 60 puntos
- 6º Lugar: Lucas - 23 puntos
- 7º Lugar: Hector - 20 puntos
- 8º Lugar: Mateo - 17 puntos
- 9º Lugar: Santi - 17 puntos
- 10º Lugar: Kovic - 5 puntos

Actualizado al día 2/8/2025



### **HISTORIAL DE MUNDIALES (GANADORES)**

1º MUNDIAL (3/5/2025): Chama



Primer torneo de hockey de mesa (Tejo) 3/5/2025

Prompt Final para Himno de la Air Hockey Cup (Versión Concisa y Pura).

Simulaciones de proximo torneo