

Presentazione Progetto

Javascript Basics

Daniele Pizzarelli


Linguaggi

Per questo progetto ho utilizzato i seguenti linguaggi :


- HTML : Per la struttura di base.
- CSS : Per la parte grafica.
- Javascript: Per lo script.

Colori

Per questo progetto ho utilizzato 2 colori principali:



#86df00



#000000

Struttura

Per costruire questo progetto ho utilizzato la manipolazione del DOM con un metodo javascript:


document.createElement("")

Aggiungendo poi un evento "**Click**",
e la relativa funzione che aumenta o diminuisce il
valore visualizzato sul counter in base alla scelta
dell' utente.


Struttura

Ho implementato i pulsanti con i selettori **:hover** e **:after** per un effetto migliore.

Pulsanti senza effetto



Pulsanti con effetto



Funzionalità

Con questo counter è possibile contare in entrambe le direzioni, gestendo sia numeri positivi che negativi.

Simple Counter

0



Simple Counter

4



Simple Counter

-4



Contatti e Link

- Per visualizzare il codice puoi andare qui:
https://github.com/xD4niii/Project_Counter.git
- Se vuoi provare il mio counter puoi visitare:
<https://projectcounter-danielepizzarelli.netlify.app>
- Visita il mio sito web personale:
<https://danielepizzarelli.netlify.app>

Grazie per l'attenzione!