

Specyfikacja Strony

1. Opis ogólny

1.1. Cel Strony

Strona internetowa "Snake University" została stworzona z myślą o dostarczeniu kompleksowej platformy edukacyjnej, umożliwiającej interakcję między studentami, nauczycielami a treściami edukacyjnymi. Głównym celem strony jest ułatwienie dostępu do informacji o dostępnych kursach, nauczycielach, najnowszych postach, cenniku oraz możliwość zalogowania i rejestracji nowych użytkowników. Istnieje również możliwość kontaktu z administracją strony poprzez dedykowany formularz kontaktowy.

1.2. Panel Administratora

Strona "Snake University" posiada panel administracyjny, który umożliwia dostęp do zaawansowanych funkcji. Administrator ma możliwość zalogowania się na specjalne konto administracyjne, gdzie dostępne są następujące opcje:

- **Główna Strona:** Przejście do głównej strony administracyjnej.
- **Posty:** Zarządzanie postami, możliwość edycji i usuwania postów oraz komentarzy.
- **Lista Użytkowników:** Przegląd i zarządzanie listą użytkowników.
- **Edytuj Użytkownika:** Edycja wybranego użytkownika, w tym zmiana uprawnień.
- **Statystyki:** Informacje dotyczące statystyk strony, takie jak odwiedziny, czas spędzony na stronie, liczba użytkowników i inne.
- **Wyloguj:** Bezpieczne wylogowanie z panelu administracyjnego.

2. Cele Strony

Strona "Snake University" ma na celu nie tylko dostarczenie informacji o kursach, ale także stworzenie społeczności edukacyjnej, która inspirowa do zdobywania wiedzy i wspiera rozwój osobisty i zawodowy uczestników. Cele strony obejmują:

- Prezentację dostępnych kursów.
- Informacje o nauczycielach.
- Publikację postów i aktualności.
- Udostępnienie cennika.
- Umożliwienie logowania i rejestracji użytkowników.

3. Grupa Docelowa

Strona "Snake University" kierowana jest do studentów, nauczycieli oraz wszystkich poszukujących wartościowych materiałów edukacyjnych. Dostosowujemy treści i funkcje strony, aby sprostać różnorodnym potrzebom naszej społeczności.

6. Zarządzanie Postami i Komentarzami

6.1. Edycja Postów

W panelu administratora, sekcja "Posty" umożliwia edycję treści publikowanych postów. Administrator ma możliwość zmiany tytułu, treści oraz dodawania lub usuwania załączników graficznych.

6.2. Usuwanie Postów

Administrator ma prawo usuwać posty, które nie spełniają standardów społeczności lub naruszają regulamin strony. Po usunięciu posta, wszelkie komentarze do niego również są automatycznie usuwane.

6.3. Zarządzanie Komentarzami

Panel administracyjny umożliwia moderację komentarzy pod postami. Administrator ma możliwość edycji treści komentarza, usuwania nieodpowiednich wypowiedzi oraz zablokowania użytkowników, którzy łamią zasady społeczności.

7. Zarządzanie Użytkownikami

7.1. Lista Użytkowników

Sekcja "Lista Użytkowników" w panelu administratora zawiera pełną listę zarejestrowanych użytkowników. Administrator może przeglądać ich dane, takie jak nazwa użytkownika, e-mail czy data rejestracji.

7.2. Edytuj Użytkownika

Administrator ma możliwość edycji danych użytkownika, w tym zmiany hasła, adresu e-mail, a także przyznawania lub odbierania uprawnień. Funkcja ta pozwala na skuteczne zarządzanie społecznością strony.

7.3. Wyszukiwanie Użytkowników

Panel administracyjny umożliwia wyszukiwanie użytkowników na podstawie różnych kryteriów, ułatwiając szybkie odnajdywanie konkretnych profili.

8. Statystyki Strony

8.1. Informacje Statystyczne

Sekcja "Statystyki" dostarcza administratorowi istotnych danych dotyczących aktywności na stronie. Przedstawione statystyki obejmują:

- Odwiedziny strony: 5,000
- Czas spędzony na stronie: 1024 godziny
- Kupione kursy: 209
- Nowi użytkownicy (ostatnie 30 dni): 460
- Najwięcej użytkowników online: 100
- Najpopularniejszy kurs: Ai developer

- Liczba zalogowanych użytkowników: 30

Te informacje pomagają administratorowi w monitorowaniu wzrostu popularności strony, identyfikowaniu trendów oraz dostosowywaniu treści do potrzeb użytkowników.

9. Feedback Użytkowników

Społeczność użytkowników jest zachęcana do dzielenia się swoimi opiniami i sugestiami poprzez formularz kontaktowy. Feedback ten będzie brany pod uwagę przy planowaniu kolejnych aktualizacji.

10. Zakończenie

Ta specyfikacja ma na celu dostarczenie kompleksowego opisu funkcji, celów i zabezpieczeń serwisu "Snake University". Będziemy dążyć do ciągłego doskonalenia strony, zapewniając użytkownikom inspirujące i bezpieczne środowisko edukacyjne.

Strona administracji

Aby wejść na stronę administracji w logowaniu trzeba najechać w lewym dolnym rogu myszkę przez 2 sekundy i wtedy pojawia się guzik do przejścia.

SNAKE UNIVERSITY

[Kursy](#) [Nauczyciele](#) [Posty](#) [Cennik](#) [Kontakt](#) [Logowanie](#) [O mnie](#)


Zaloguj się


E-mail:


Hasło:

Zaloguj

lub

 Zaloguj się przez Google

 Zaloguj się przez GitHub

 Zaloguj się przez LinkedIn

Nie masz konta? **Stwórz konto**

Admin

<https://www.manticore.uni.lodz.pl/~kamil321/admin.html>