

	MANUAL DE USUARIO WeSearch	CÓDIGO:
		VERSIÓN: 01
		Página 1 de 10



**Sistema de Gestión de información para las prácticas
 profesionales - WeSearch**
Manual de Usuario

	REALIZADO O ACTUALIZADO POR	REVISADO Y APROBADO POR
NOMBRE	Cristian Alejandro Penagos Suárez Camila Acosta Velásquez	
CARGO	Ingenieros de Software	
FECHA	14-05-2024	

	MANUAL DE USUARIO WeSearch	CÓDIGO:
		VERSIÓN: 01
		Página 2 de 10

Contenido

Contenido	2
Introducción.....	3
Navegación.....	3
Inicio.....	3
Perfil.....	4
Proceso	4
Preinscripción (Paso 1).....	5
Taller Virtual (Paso 2).....	6
Hoja de Vida (Paso 3).....	7
Ofertas	8
Favoritos	9
Ajustes.....	10
Glosario.....	10

	MANUAL DE USUARIO WeSearch	CÓDIGO:
		VERSIÓN: 01
		Página 3 de 10

Introducción

En nuestro aplicativo WeSearch podrás iniciar el proceso de prácticas con la Corporación Universitaria Minuto de Dios. Además, podrás buscar y postularte a tus prácticas profesionales directamente a través de la aplicación.

El objetivo principal de este documento es ofrecer al usuario una guía clara y detallada para utilizar adecuadamente el sitio web.

Navegación

Para nuestro aplicativo PWA contamos con 4 accesos directos donde el usuario puede acceder a cada una de estas a través de una **barra de navegación**, la cual va a estar presente en todas las vistas del aplicativo.



Inicio

Para el aplicativo, contamos con un inicio de sesión, donde el estudiante universitario deberá iniciar sesión con su cuenta corporativa para loguearse.


Si el usuario olvida su contraseña o desea cambiarla, selecciona “¿Olvidaste tu contraseña?” que lo redirige al sitio web “Tu clave” que le pertenece a la institución.



	MANUAL DE USUARIO WeSearch	CÓDIGO:
		VERSIÓN: 01
		Página 4 de 10

Perfil

En esta interfaz muestra el perfil del estudiante logueado, encontrará su información.



Camila Acosta Velasquez





Carrera
Ingeniería de Software

Email
camila.acosta-v@uniminuto.edu.co

ID Institucional
736256

Teléfono
3054341803

Identificación
1001456477

 Proceso
 Ofertas
 Favoritos
 Ajustes

Proceso


En el acceso directo “Proceso” el estudiante iniciará con los pasos que se requiere en su proceso de prácticas, aquí encontrarás un formulario de Preinscripción, luego accesos a un taller virtual requerido y un formulario para seleccionar su clasificación para finalmente llegar a todo lo relacionado con la hoja de vida.

	MANUAL DE USUARIO WeSearch	CÓDIGO:
		VERSIÓN: 01
		Página 5 de 10

Preinscripción (Paso 1)

Esta es la primera fase que encontrarás al ingresar a Proceso, aquí comenzarás con un formulario para inscribirse al proceso de práctica.

PREINSCRIPCIÓN


 Autorización política de tratamientos de datos personales.

Camila Acosta Velásquez

Cedula de ciudad

1001456477

3054341803

000736256

Antioquia - Chocó

Ingeniería de Software

10

150

Completada

Si

CANCELAR

PREINSCRIBIR

Proceso

Ofertas

Favoritos

Ajustes

	MANUAL DE USUARIO WeSearch	CÓDIGO:
		VERSIÓN: 01
		Página 6 de 10

Taller Virtual (Paso 2)

Esta es la segunda fase que encontrarás al ingresar a “Proceso”, aquí continuarás tu proceso ingresando a un taller virtual que es requerido por la universidad, para después de finalizado este, escoger la clasificación en la práctica profesional.

TALLER VIRTUAL INDUCCIÓN Y CLASIFICACIÓN

Ahora te debes dirigir a aulas virtuales para realizar el taller de inducción de la práctica profesional.

ACCEDER AL TALLER

Ahora te debes escoger la clasificación para tu práctica profesional.

ESCOGE TU CLASIFICACIÓN

☒ He completado los pasos anteriores.

ATRÁS

SIGUIENTE

 **Proceso**

 **Ofertas**

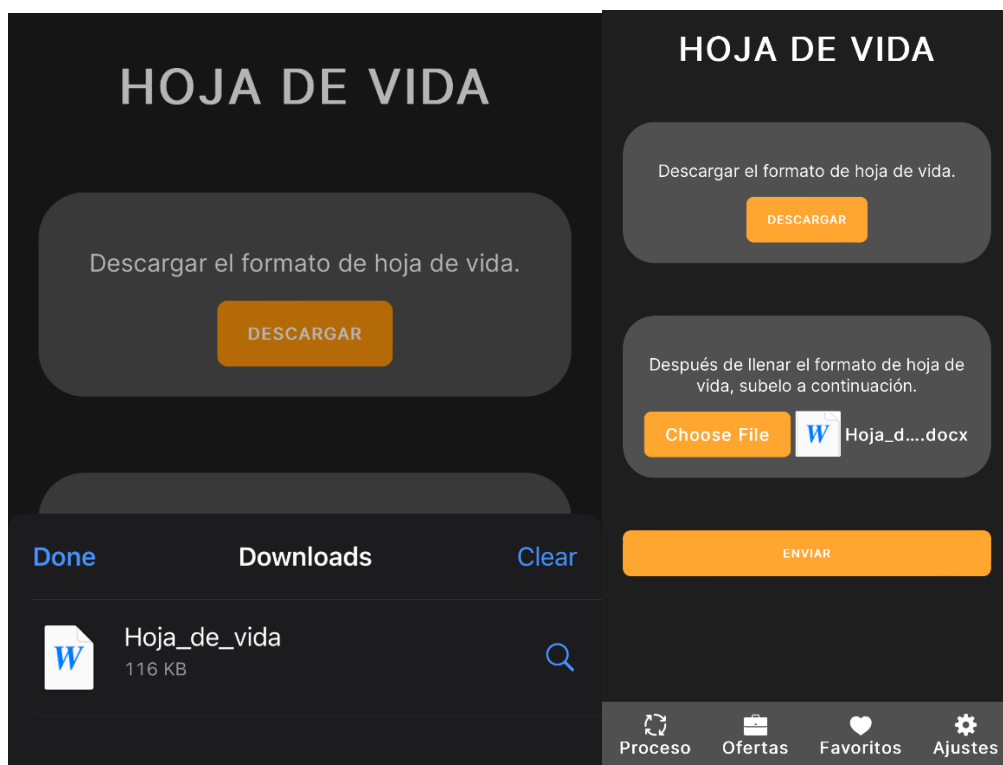
 **Favoritos**

 **Ajustes**

	MANUAL DE USUARIO WeSearch	CÓDIGO:
		VERSIÓN: 01
		Página 7 de 10

Hoja de Vida (Paso 3)

Esta es la última fase que encontrarás al ingresar a “Proceso”, deberá descargar el formato de hoja de vida y después de llenarla, podrás subir este archivo para así continuar con el proceso de la práctica profesional.



Ofertas

En esta parte encontrarás las ofertas que ofrecen las empresas que se ajusten a su perfil profesional.




Si te gusta la oferta la podrás agregar a tus favoritos, presionando el botón amarillo con un corazón. Pero si no es tu interés esa oferta puedes seleccionar el botón rojo con una equis para ignorar la oferta.

	MANUAL DE USUARIO WeSearch	CÓDIGO:
		VERSIÓN: 01
		Página 9 de 10

Favoritos

Acá podrás ver un listado de todas tus ofertas guardadas en favoritos seleccionadas anteriormente

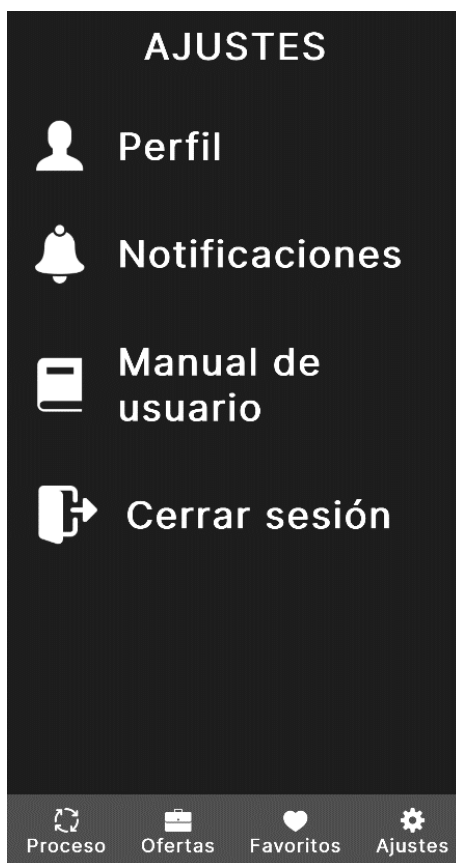


Pero si el usuario desea aplicar a la oferta puede hacerlo a través del botón “APLICAR A LA OFERTA”, para que así la empresa se le envíe la hoja de vida.

	MANUAL DE USUARIO WeSearch	CÓDIGO:
		VERSIÓN: 01
		Página 10 de 10

Ajustes

Y finalmente encontramos ajustes, aquí encontrarás accesos para ir a tu perfil, las notificaciones, un manual de usuario para que puedas entender el funcionamiento del aplicativo y por último donde podremos cerrar la sesión.



Glosario

Término	Descripción
VISTA	Se refiere a cómo se presenta la información al usuario.
PWA	Una PWA es una Aplicación Web Progresiva que se comporta como una app nativa en dispositivos móviles y de escritorio, ofreciendo funciones como funcionamiento offline, instalación y notificaciones.