

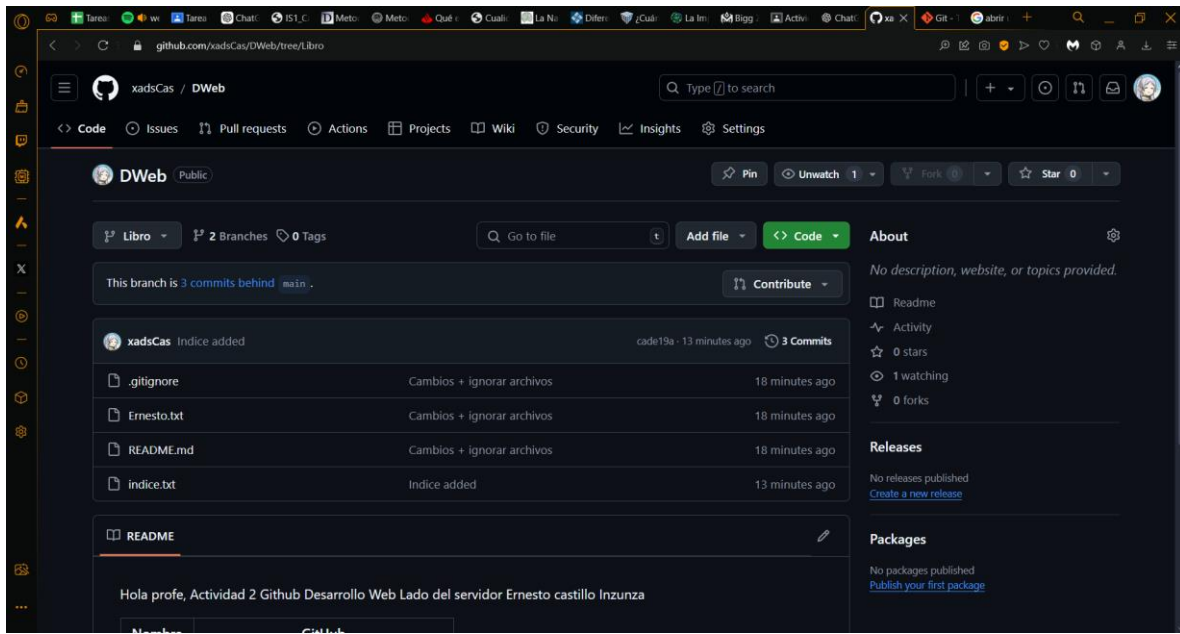
Actividad Practica 2 GitHub

Ernesto Castillo Inzunza, 2-4

20/09/24

Pasos de la practica con comandos importantes utilizados en los distintos pasos

-Repositorio Github Creado

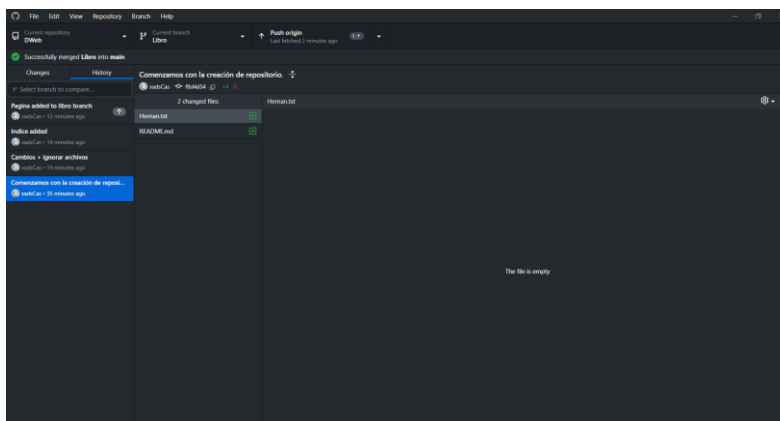


git clone <https://github.com/xadsCas/DWeb> //clonar repositorio en local

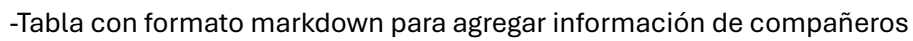
-Primer commit

-Git add .

--git commit -m "Comenzamos con la creación del repositorio"



```
Git push -u origin main
```



Git push origin main

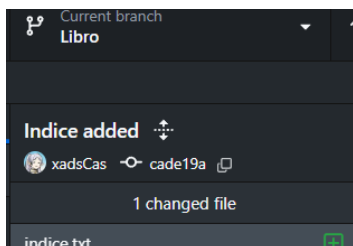


git Branch Libro

```
git add .
```

```
git commit -m "indice added"
```

```
git push -u origin Libro
```



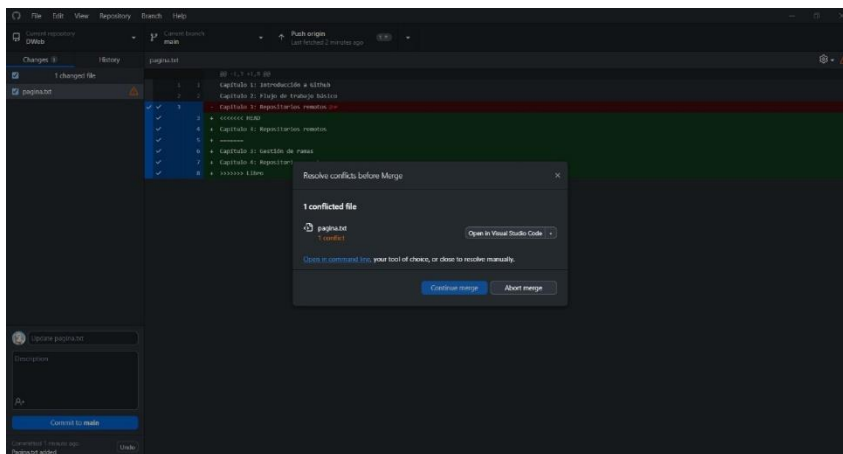
-Conflicto de merges con las ramas

git checkout main

git merge Libro

//Archivo conflicto se soluciona y se arregla de manera manual

Git add Pagina.txt



-Cambios rama main

Resumen de los diferentes commit en la rama main



-Cambios rama Libro

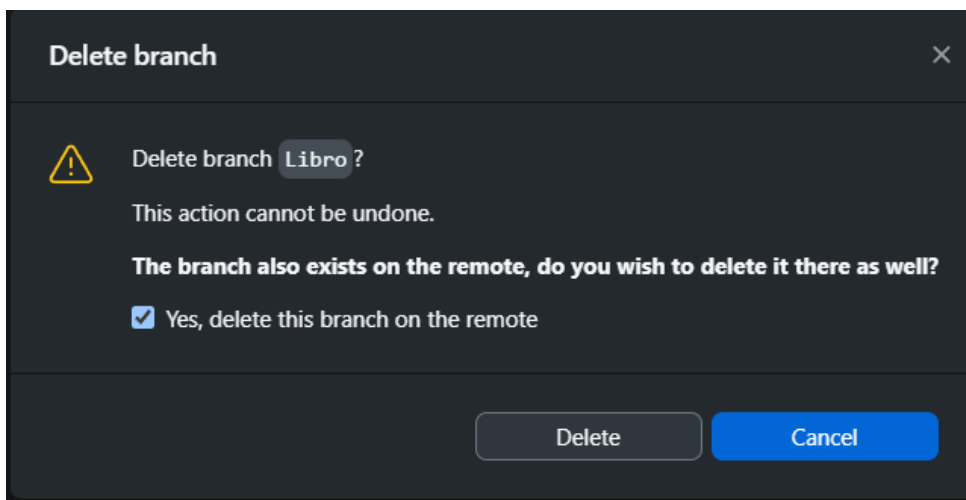
Resumen de los diferentes commit en la rama libro



-Rama libro borrada

git branch -d Libro

//Muerte de la rama Libro



<https://github.com/xadsCas/DWeb>

Referencias utilizadas

<https://gist.github.com/dasdo/9ff71c5c0efa037441b6>