

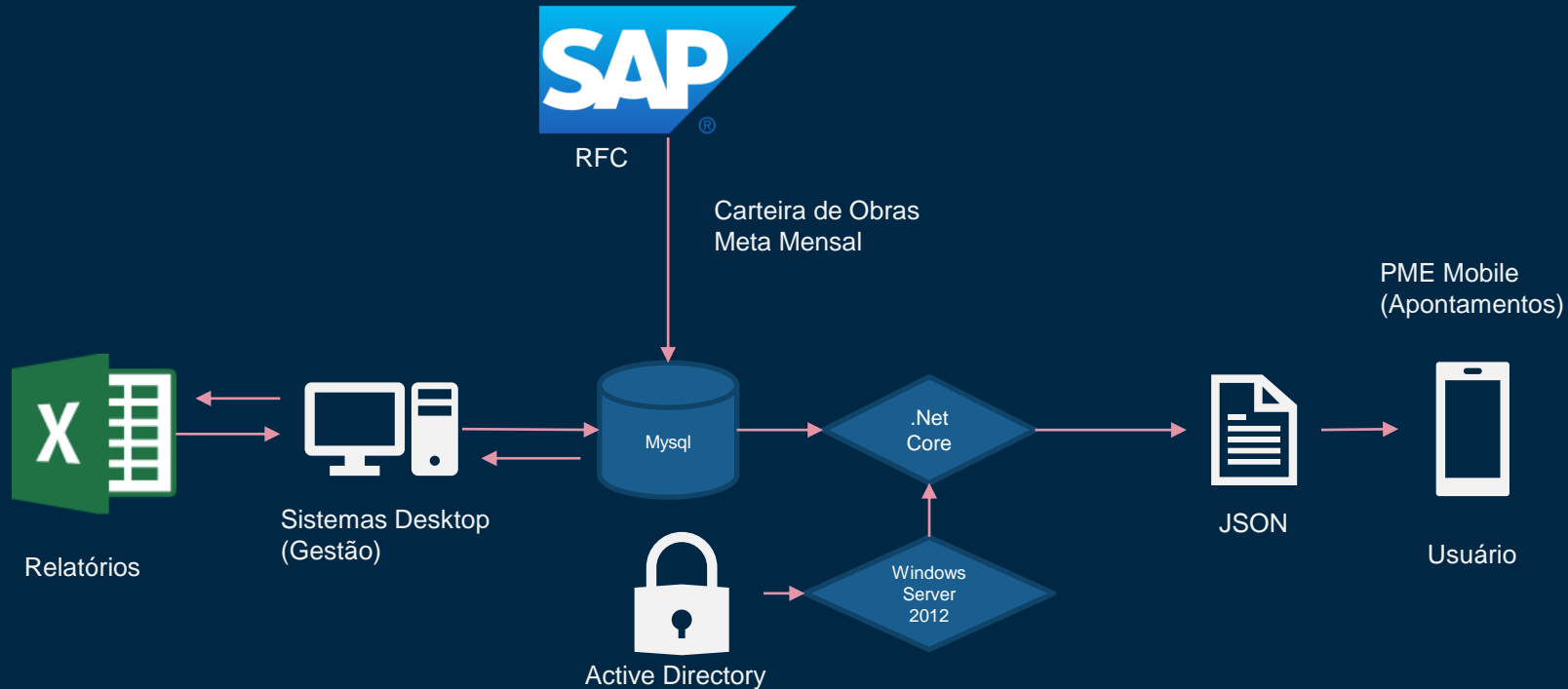
PME

Plano Mestre de

Engenharia

DANIEL LINS MACIEL
Tópicos Especiais em Computação
IMED - 2020

Arquitetura



Login



The image shows a mobile application interface for 'Medabil'. At the top, there's a dark blue header with the 'Medabil' logo on the left and 'PME - Login' on the right. Below the header, the main content area has a white background. It features a large, stylized illustration of a construction site with workers and scaffolding. Overlaid on this illustration is the text 'PLANO MESTRE DE ENGENHARIA' in a large, bold, blue font, and 'Apontamentos' in a slightly smaller, bold, blue font below it. Further down, there's a prompt 'Digite suas credenciais e clique em login'. Below this prompt are two input fields: the first contains the text 'ma1516' and the second is masked with asterisks. At the bottom of the form is a blue button with a white user icon and the text 'Login'. The very bottom of the screen shows a standard Android navigation bar with icons for back, home, and recent apps.

Medabil PME - Login

PLANO MESTRE
DE ENGENHARIA
Apontamentos

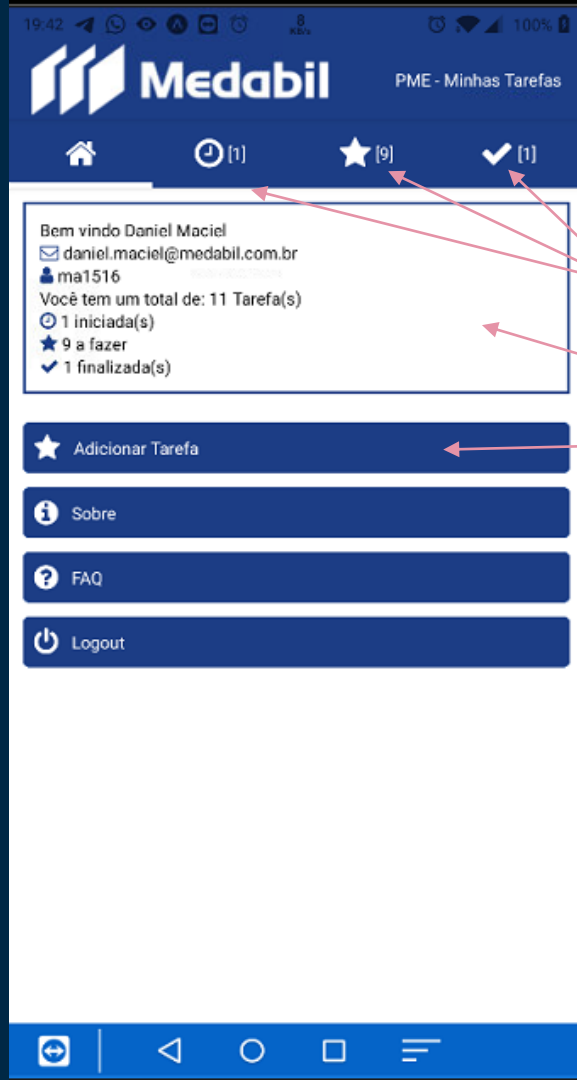
Digite suas credenciais e clique em login

ma1516

Login

Digite seu MA e Senha
(os mesmos utilizados para logar na máquina)

Home



Da Esquerda para a direita: Tarefas em andamento, novas e finalizadas

Resumo das tarefas

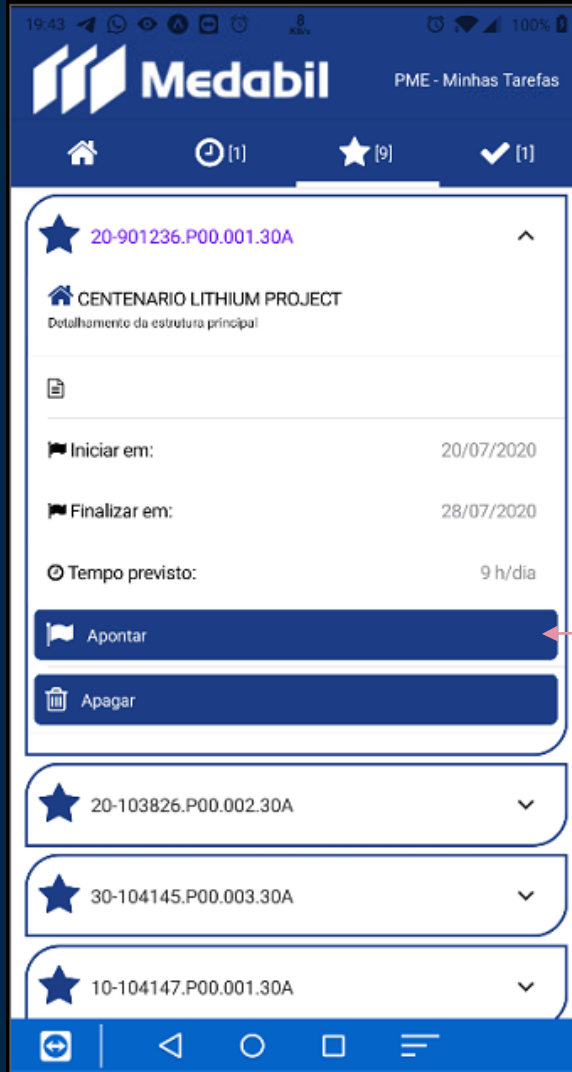
Para criar tarefas

Tarefas



Clique no botão
para ver detalhes

Tarefas



Clique em apontar

Apontar

19:44 181 KB/s 100%

Medabil PME - Apontar Tarefa

Iniciar Em: 20/07/2020
Finalizar Em: 28/07/2020

Nome da Obra:
CENTENARIO LITHIUM PROJECT

Pedido:
20-901236.P00

Etapa:
001

PEP:
30A

Descrição:
Descrição

Horas:
9

Iniciado em:
[Calendar Icon]

Finalizado em:
[Calendar Icon]

✓ Atualizar Tarefa

🏠 Voltar

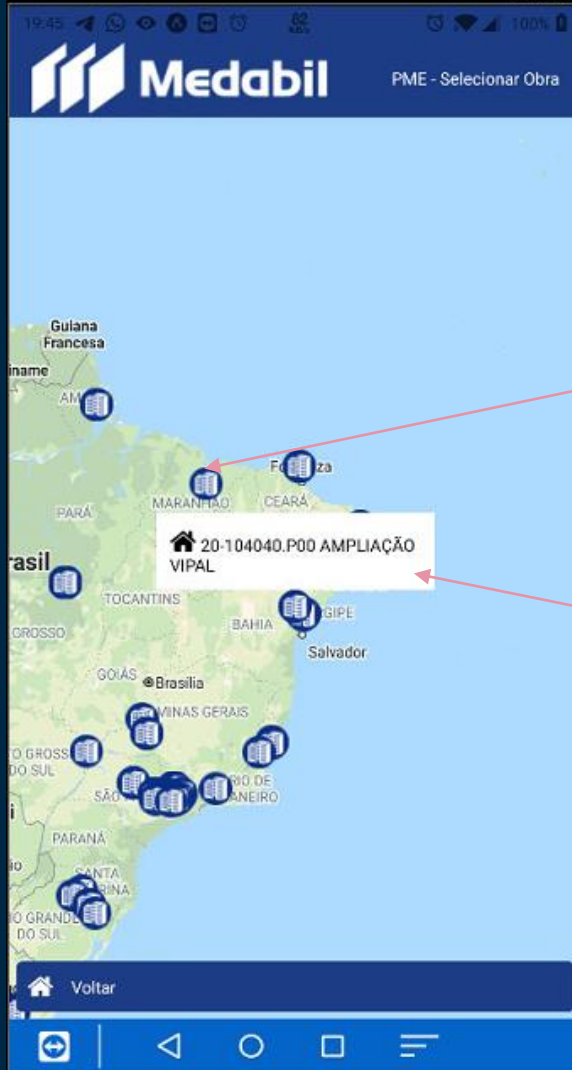
Edite os dados da Obra (se necessário)

Preencha a descrição

Clique para selecionar a data.

Clique em atualizar tarefa

Adicionar Tarefa



Clique num ícone
do mapa para
selecionar uma
obra

Clique na caixa de
descrição para
confirmar a seleção


Adicionar Tarefa

19:46 100%

Medabil PME - Adicionar Tarefa

Nome da Obra:
AMPLIAÇÃO VIPAL

Pedido:
20-104040,P00


 Selecionar Outra Obra...


Etapa:
001


PEP:
30A


Descrição:

Horas/dia:
9

Início:
 07/03/2020

Fim:
 07/03/2020

 Criar Tarefa

 Voltar

Revise os dados da
Obra

Preencha a Etapa e
o PEP

Preencha uma
descrição

Determine quantas horas por
dia você vai trabalhar nessa
tarefa

Clique em criar
tarefa