


## RECEPCIÓN DE TRASPASOS

1. Ingresa al sistema “PDV” para realizar cotización.



2. Se despliega el “MENU” del PDV y se selecciona el botón llamado “Traspaso de Mercancías”.

SPI-POS Ver 12.64-20230112. MODO SOPORTE c:\pdv64\suc175\datos\ 12:21:30 p. m. - Principal

Lunes, 10 de Febrero de 2025 \$3,044.01

Venta Nueva	Imprimir Copia	Cobranza
Factura de Tickets		Devolución de Venta
<b>Traspasos de Mercancía</b>	Cotización	Pedidos
Cientes	Entrega Promociones	Tomado de la venta
Ajuste de Inventario	Conversión de Mercancía	Procesos Especiales
Consulta Movs anteriores	Consulta de Saldos	Corte de Caja
Compras		Igualizaciones Color Center
Salir		

PINTACOMEX SA DE CV

VENTAS B2B ACAPULCO

CALLE DEL FRAILE 8

LA ZANJA

ACAPULCO DE JUAREZ ACAPULCO DE JUAREZ, GUERRERO

C.P. 39370

01 744 468-2444

ACAPULCO DE JUAREZ, GUERRERO, a 10 de Febrero de

ORGANIZACION IDEAL S DE RL DE C.V.

COSTERA DE LAS PALMAS S/N Granjas del Marqués

Acapulco de Juárez, Guerrero 39890

POR MEDIO DE LA PRESENTE NOS PERMITIMOS PRES

COTIZACION :

Mov. 11: 10/02/2025 Terminado  
Tipo: Cotización No. 39034  
Cliente: ORGANIZACION IDEAL S DE RL DE C.V.

Anterior Siguiente Anular Movimiento  
Ultimo Ir al mov: Pantalla

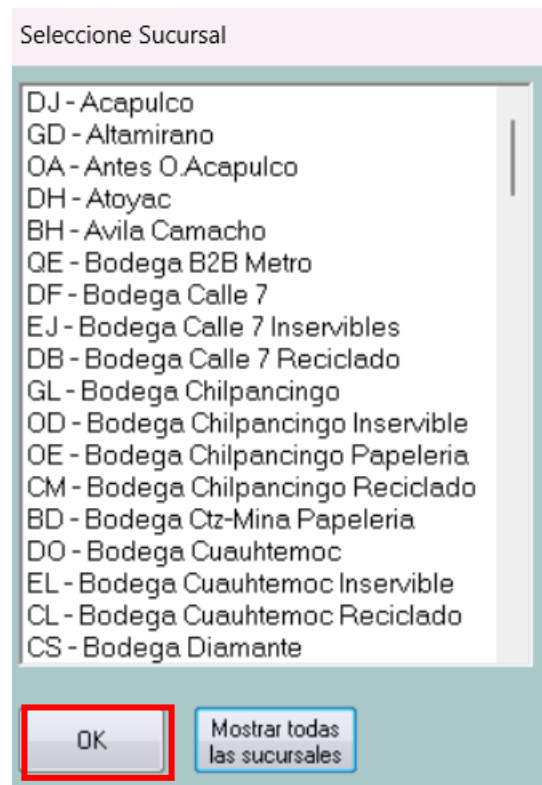
3. Se despliega un recuadro con 5 botones llamado “**Seleccione el tipo de Traspaso**”, selecciona y da clic en el botón “**Entrada**”.

TRASPASOS

**Seleccione el tipo de traspaso**

<b>ENTRADA</b>	SALIDA	Leer del Server
Entrada Desde Traspaso de Salida	Anular	

4. Se despliega un listado de todas sucursales de las que pueden provenir los traspasos. Se selecciona la Sucursal y se da clic en el botón “OK”.

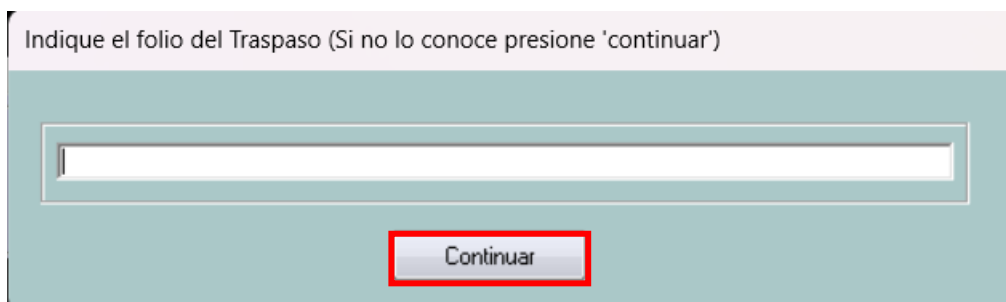


Seleccione Sucursal

- DJ - Acapulco
- GD - Altamirano
- OA - Antes O Acapulco
- DH - Atoyac
- BH - Avila Camacho
- QE - Bodega B2B Metro
- DF - Bodega Calle 7
- EJ - Bodega Calle 7 Inservibles
- DB - Bodega Calle 7 Reciclado
- GL - Bodega Chilpancingo
- OD - Bodega Chilpancingo Inservible
- OE - Bodega Chilpancingo Papeleria
- CM - Bodega Chilpancingo Reciclado
- BD - Bodega Ctz-Mina Papeleria
- DO - Bodega Cuauhtemoc
- EL - Bodega Cuauhtemoc Inservible
- CL - Bodega Cuauhtemoc Reciclado
- CS - Bodega Diamante

OK    Mostrar todas las sucursales

5. Se despliega un recuadro donde se captura el No. de traspaso dando clic en el botón “Continuar”.



Indique el folio del Traspaso (Si no lo conoce presione 'continuar')

Continuar

- Una vez que el número de vale se haya capturado correctamente se abre ventana, se selecciona y se da clic en el botón **"Finalizar Traspaso"**, en automático se imprime un ticket de traspaso de la impresora.

