



European Commission

Eurostat – Unit E.2: Environmental statistics and accounts,  
sustainable development

Luxembourg, 11 June 2024

## Information note

Annual reviews of the EU SDG indicator set serve to provide for continuous policy relevance and to enhance the statistical quality. The reviewed set used for the 2024 edition of the EU SDG monitoring report is now implemented on [Eurostat's website](#).

### Major modifications compared to the previous EU SDG indicator set 2023:

- Goal 2 – Zero hunger: Modification of indicator sdg\_02\_20 'Agricultural factor income per annual work unit (AWU)' – data source adapted to comply with methodology change. Updated title is 'sdg\_02\_20 'Agricultural real factor income per annual work unit (AWU)'. Modification of units into 'Chain linked volumes, index 2015=100; and 'Chain linked volumes (2015), euro per annual work unit (AWU)'.
- Goal 2 – Zero hunger: new indicator sdg\_02\_53 'Use and risk of chemical pesticides' added as 6<sup>th</sup> indicator.
- Goal 3 – Good health and well-being: new indicator in SDG 3: sdg\_03\_70 'Consumption of antibiotics in the community and hospital sectors – defined daily doses (DDD) per day' replaces former indicator sdg\_03\_41 'Standardised death rate due to tuberculosis, HIV and hepatitis by type of disease'.
- Goal 6 – clean water and sanitation: New multi-purpose indicator in SDG 6: sdg\_15\_42 'Drought impact area on ecosystems'.
- Goal 10 – Reduced inequalities: Updated title of indicator sdg\_10\_41 'Income inequality – income quintile share ratio'.
- Goal 11 – Sustainable cities and communities: Indicator sdg\_11\_32 'Soil sealing index' has been moved from SDG 15 and replaces former indicator sdg\_11\_31 'Settlement area per capita'.
- Goal 12 – Responsible consumption and production: new indicator sdg\_12\_31 'Consumption footprint – single weighted score' takes over the space of former indicator sdg\_12\_30 'Average CO2 emissions per km from new passenger cars', which was moved to SDG 13.
- Goal 12 – Responsible consumption and production: New multi-purpose indicator in SDG 12: sdg\_13\_31 'Average CO2 emissions per km from new passenger cars'.
- Goal 13 – Climate action: Indicator sdg\_13\_31 'Average CO2 emissions per km from new passenger cars' has been moved from SDG 12 and replaces former

indicator sdg\_13\_60 'Population covered by the Covenant of Mayors for Climate & Energy signatories'.

- Goal 13 – Climate action: Updated title of indicator sdg\_13\_40 'Climate related economic losses – values at constant 2022 prices' to reflect the actual unit in use.
- Goal 13 – Climate action: New indicator sdg\_13\_70 'Green bond issuance by type of issuer' added as 6<sup>th</sup> indicator.
- Goal 15 – Life on land: new indicator sdg\_15\_42 'Drought impact area on ecosystems' takes over the space emptied by moving former indicator sdg\_15\_41 'Soil sealing index' to SDG 11.
- Goal 15 – Life on land: Updated title of indicator sdg\_15\_50 'Area at risk of severe soil erosion by water'.
- Goal 15 – Life on land: New multi-purpose indicator in SDG 15: sdg\_11\_32 'Soil sealing index'.
- Goal 16 – Peace, justice and strong institutions: new indicator sdg\_16\_70 'Victims of trafficking in human beings by sex' replaces former indicator sdg\_16\_60 'Population with confidence in EU institutions by institution'.

The replaced indicators of the EU SDG indicator set 2023 are still visible in the data tree under the folder 'Replaced EU SDG indicators'.

Details on the process and the outcome of the 2024 review of the EU SDG indicator set are provided in this [PDF report](#).

Excel files of the [new EU SDG indicator set 2024](#) as well as the previous sets from [2023](#); [2022](#); [2021](#); [2020](#); [2019](#); [2018](#) and [2017](#) are also available.

## Avis important

Les examens annuels de l'ensemble d'indicateurs ODD de l'UE servent à renforcer la pertinence des politiques et à améliorer la qualité statistique. L'ensemble révisé utilisé pour l'édition 2024 du rapport de suivi des ODD de l'UE est à présent mis en œuvre sur le [site web d'Eurostat](#).

### Principales modifications par rapport à l'ensemble d'indicateurs précédent de l'UE pour les ODD pour 2023:

- Objectif 2 — Faim « zéro » : Modification de l'indicateur sdg\_02\_20 « Revenu agricole réel des facteurs par unités de travail annuel (UTA) » — source de données adaptée au changement de méthodologie. Le titre mis à jour est sdg\_02\_20 « Revenu agricole réel des facteurs par unités de travail annuel (UTA) ». Modification des unités en « Mesures de volume chaînées, indice 2015=100 » ; et « Mesures de volume chaînées (2015), euro par unité de travail annuel (UTA) ».
- Objectif 2 — Faim « zero » : nouvel indicateur sdg\_02\_53 « Utilisation et risque des pesticides chimiques » ajouté en tant que 6e indicateur.
- Objectif 3 — Bonne santé et bien-être : nouvel indicateur dans l'ODD 3: sdg\_03\_70 « Consommation d'antibiotiques dans les secteurs communautaire et hospitalier — doses définies journalières (DDJ) par jour » remplace l'ancien indicateur sdg\_03\_41

« Taux de mortalité standardisé dû à la tuberculose, au VIH et à l'hépatite par type de maladie ».

- Objectif 6 — Eau potable et assainissement : Nouvel indicateur polyvalent pour l'ODD 6: sdg\_15\_42 « Superficie d'impact de la sécheresse sur les écosystèmes ».
- Objectif 10 — Inégalités réduites : Intitulé actualisé de l'indicateur sdg\_10\_41 « Inégalité des revenus — Rapport interquintile ».
- Objectif 11 — Villes et communautés durables : L'indicateur sdg\_11\_32 « Indice d'imperméabilisation des sols » a été déplacé de l'ODD 15 et remplace l'ancien indicateur sdg\_11\_31 « Zone de peuplement par tête ».
- Objectif 12 — Consommation et production responsables : le nouvel indicateur sdg\_12\_31 « Empreinte de consommation - note unique pondérée » reprend l'espace de l'ancien indicateur sdg\_12\_30 « Moyenne des émissions de CO2 par kilomètre provenant de véhicules particuliers neufs », qui a été déplacé vers l'ODD 13.
- Objectif 12 — Consommation et production responsables : Nouvel indicateur polyvalent pour l'ODD 12 : sdg\_13\_31 « Moyenne des émissions de CO2 par kilomètre provenant de véhicules particuliers neufs ».
- Objectif 13 — Mesures relatives à la lutte contre les changements climatiques : L'indicateur sdg\_13\_31 « Moyenne des émissions de CO2 par kilomètre provenant de véhicules particuliers neufs » a été déplacé de l'ODD 12 et remplace l'ancien indicateur sdg\_13\_60 « Population couvert par les signataires de La Convention des Maires pour le Climat et l'Energie ».
- Objectif 13 — Mesures relatives à la lutte contre les changements climatiques : Intitulé actualisé de l'indicateur sdg\_13\_40 « Pertes économiques provoquées par des situations climatiques extrêmes - aux prix constants de 2022 » pour refléter l'unité d'utilisation réelle.
- Objectif 13 — Mesures relatives à la lutte contre les changements climatiques : Nouvel indicateur sdg\_13\_70 « Émission d'obligations vertes par type d'émetteur » ajouté en tant que 6e indicateur.
- Objectif 15 — Vie terrestre : le nouvel indicateur sdg\_15\_42 « Superficie d'impact de la sécheresse sur les écosystèmes » reprend l'espace vidé en déplaçant l'ancien indicateur sdg\_15\_41 « Indice d'imperméabilisation des sols » à l'ODD 11.
- Objectif 15 — Vie terrestre : Intitulé actualisé de l'indicateur sdg\_15\_50 « Superficie à risque d'érosion sévère des sols par l'eau ».
- Objectif 15 — Vie terrestre : Nouvel indicateur polyvalent pour l'ODD 15: sdg\_11\_32 « Indice d'imperméabilisation des sols ».
- Objectif 16 — Paix, justice et institutions efficaces : le nouvel indicateur sdg\_16\_70 « Victimes de la traite des êtres humains par sexe » remplace l'ancien indicateur sdg\_16\_60 « Population avec confiance dans les institutions de l'UE par institution ».

Les indicateurs remplacés de l'ensemble d'indicateurs 2023 de l'UE sur les ODD sont toujours visibles dans l'arbre de données du dossier « Indicateurs ODD de l'UE remplacés ».

Le présent  [rapport](#) fournit des informations détaillées sur le processus et les résultats de l'examen 2024 de l'ensemble d'indicateurs des ODD de l'UE. Des fichiers Excel sont disponible du  [nouvel ensemble d'indicateurs de l'UE sur les ODD 2024](#) ainsi que les séries précédentes de  [2023](#),  [2022](#),  [2021](#),  [2020](#),  [2019](#),  [2018](#) et  [2017](#).

## Wichtiger Hinweis

Die jährlichen Überprüfungen des EU SDG Indikatorensets dienen dazu, die kontinuierliche politische Relevanz zu gewährleisten und die statistische Qualität zu verbessern. Der überarbeitete Satz, der für den EU-Nachhaltigkeitsbericht 2024 verwendet wurde, wird nun auf [der Eurostat-Website](#) umgesetzt.










### Wesentliche Änderungen gegenüber dem vorherigen EU SDG Indikatorensets 2023:

- Ziel 2 – Kein Hunger: Änderung des Indikators sdg\_02\_20 „Landwirtschaftliches Faktoreinkommen in Jahresarbeitseinheit (JAE)“ – an die Änderung der Methodik angepasste Datenquelle. Aktualisierter Titel lautet „sdg\_02\_20 „Landwirtschaftliches reales Faktoreinkommen in Jahresarbeitseinheiten (JAE)“. Änderung der Einheiten in „Verkettete Volumen, Index 2015=100“; und „Verkettete Volumen (2015), Euro pro jährliche Arbeitseinheit (JAE)“.
- Ziel 2 – Kein Hunger: neuer Indikator sdg\_02\_53 „Einsatz und Risiko chemischer Pestizide“ als sechster Indikator hinzugefügt.
- Ziel 3 – Gesundheit und Wohlergehen: neuer Indikator für Ziel 3: sdg\_03\_70 „Antibiotikakonsum im Gemeinschafts- und Krankenhausbereich – definierte Tagesdosis (DDD) pro Tag“ ersetzt den früheren Indikator sdg\_03\_41 „Standardisierte Sterbeziffer aufgrund von Tuberkulose, HIV und Hepatitis nach Art der Krankheit“.
- Ziel 6 – Sauberes Wasser und Sanitärversorgung: Neuer Mehrzweckindikator im Nachhaltigkeitsziel 6: sdg\_15\_42 „Dürre-Auswirkungsgebiet auf Ökosysteme“.
- Ziel 10 – Weniger Ungleichheiten: Aktualisierter Titel des Indikators sdg\_10\_41 „Einkommensungleichheit – Quintilverhältnis“.
- Ziel 11 – Nachhaltige Städte und Gemeinden: Der Indikator sdg\_11\_32 „Flächenversiegelungsindex“ wurde aus SDG 15 verschoben und ersetzt den früheren Indikator sdg\_11\_31 „Siedlungsfläche pro Kopf“.
- Ziel 12 – Verantwortungsvoller Konsum und Produktion: der neue Indikator sdg\_12\_31 „Fußabdruck des Konsum - Gesamtwirkungsindikator, gewichtet“ übernimmt den Platz des früheren Indikators sdg\_12\_30 „Durchschnittlicher CO2-Ausstoß pro km von neuen Personenkraftwagen“, der in SDG 13 verschoben wurde.
- Ziel 12 – Verantwortungsvoller Konsum und Produktion: Neuer Mehrzweckindikator im Nachhaltigkeitsziel 12: sdg\_13\_31 „Durchschnittlicher CO2- Ausstoß pro km von neuen Personenkraftwagen“.
- Ziel 13 – Maßnahmen zum Klimaschutz: Der Indikator sdg\_13\_31 „Durchschnittlicher CO2- Ausstoß pro km von neuen Personenkraftwagen“ wurde aus SDG 12 verschoben und ersetzt den früheren Indikator sdg\_13\_60 „Durch die

Unterzeichner des Konvent der Bürgermeister für Klima und Energie gedeckte Bevölkerung“.

- Ziel 13 – Maßnahmen zum Klimaschutz: Aktualisierter Titel des Indikators sdg\_13\_40 „Wirtschaftliche Verluste durch Klimaextreme - zu konstanten Preisen von 2022“, um die tatsächlich verwendete Einheit widerzuspiegeln.
- Ziel 13 – Maßnahmen zum Klimaschutz: Der neue Indikator sdg\_13\_70 „Ausgabe grüner Anleihen nach Art des Emittenten“ wird als sechster Indikator hinzugefügt.
- Ziel 15 – Leben an Land: der neue Indikator sdg\_15\_42 „Dürre-Auswirkungsgebiet auf Ökosysteme“ übernimmt den Platz des früheren Indikators sdg\_15\_41 „Flächenversiegelungsindex“ in SDG 11 verschoben wird.
- Ziel 15 – Leben an Land: Aktualisierter Titel des Indikators sdg\_15\_50 „Gebiet, das von schwerer Bodenerosion durch Wasser bedroht ist“.
- Ziel 15 – Leben an Land: Neuer Mehrzweckindikator im Nachhaltigkeitsziel 15: sdg\_11\_32 „Flächenversiegelungsindex“.
- Ziel 16 – Frieden, Gerechtigkeit und starke Institutionen: der neue Indikator sdg\_16\_70 „Opfer von Menschenhandel nach Geschlecht“ ersetzt den früheren Indikator sdg\_16\_60 „Bürger mit Vertrauen in die EU-Institutionen nach Institution“.

Die ersetzten Indikatoren des EU SDG-Indikatorsets 2023 sind nach wie vor im Datenbaum im Ordner „Ersetzte EU SDG Indikatoren“ sichtbar.

Einzelheiten zum Verfahren und zu den Ergebnissen der Überprüfung des SDG-Indikatorsets der EU im Jahr 2024 sind diesem  [Bericht](#) zu entnehmen. Als Excel-Datei stehen sowohl das  [neue EU SDG Indikatorenset 2024](#) sowie die früheren Sets aus dem Jahr  [2023](#);  [2022](#) ,  [2021](#),  [2020](#),  [2019](#),  [2018](#) und  [2017](#) zur Verfügung.