

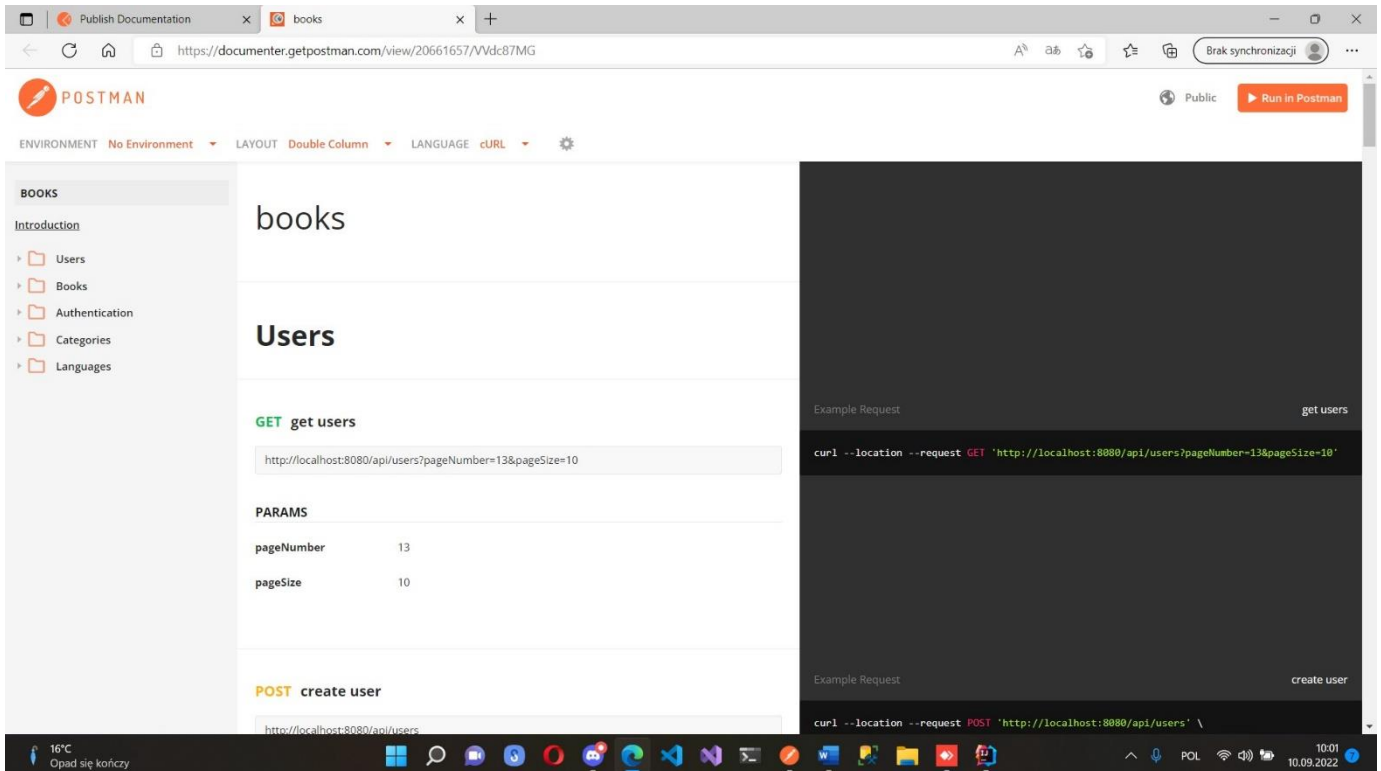
## Books

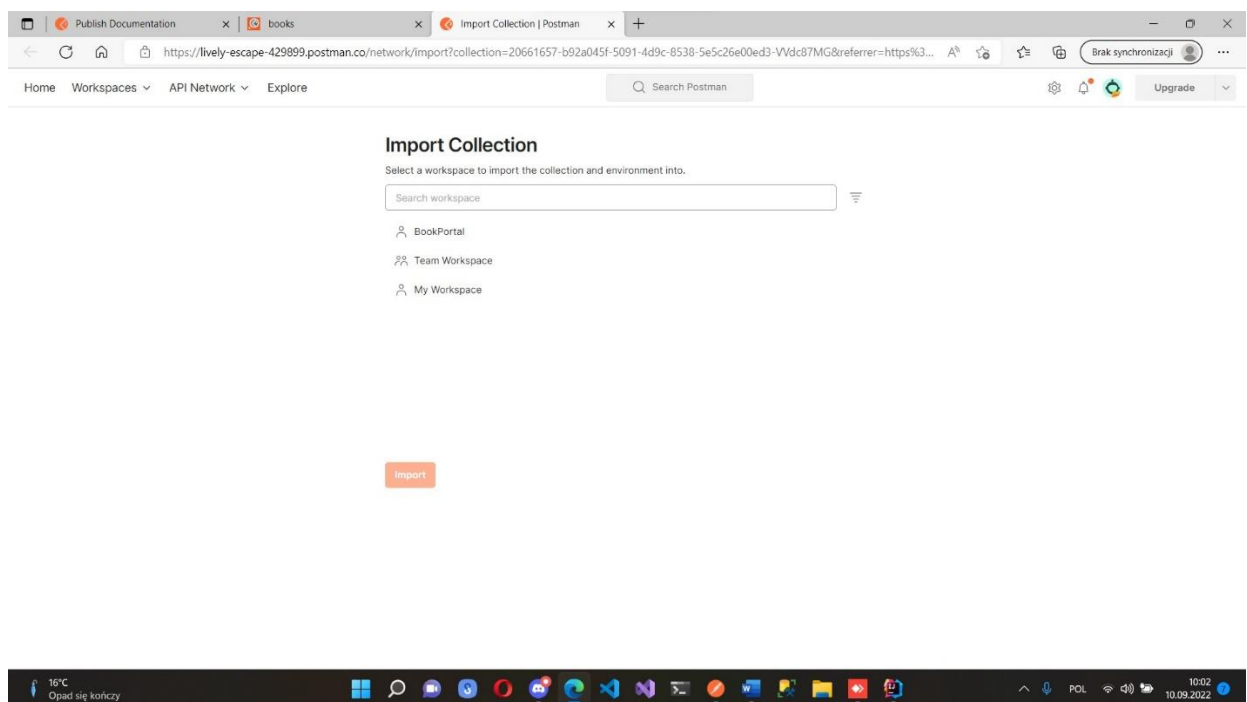
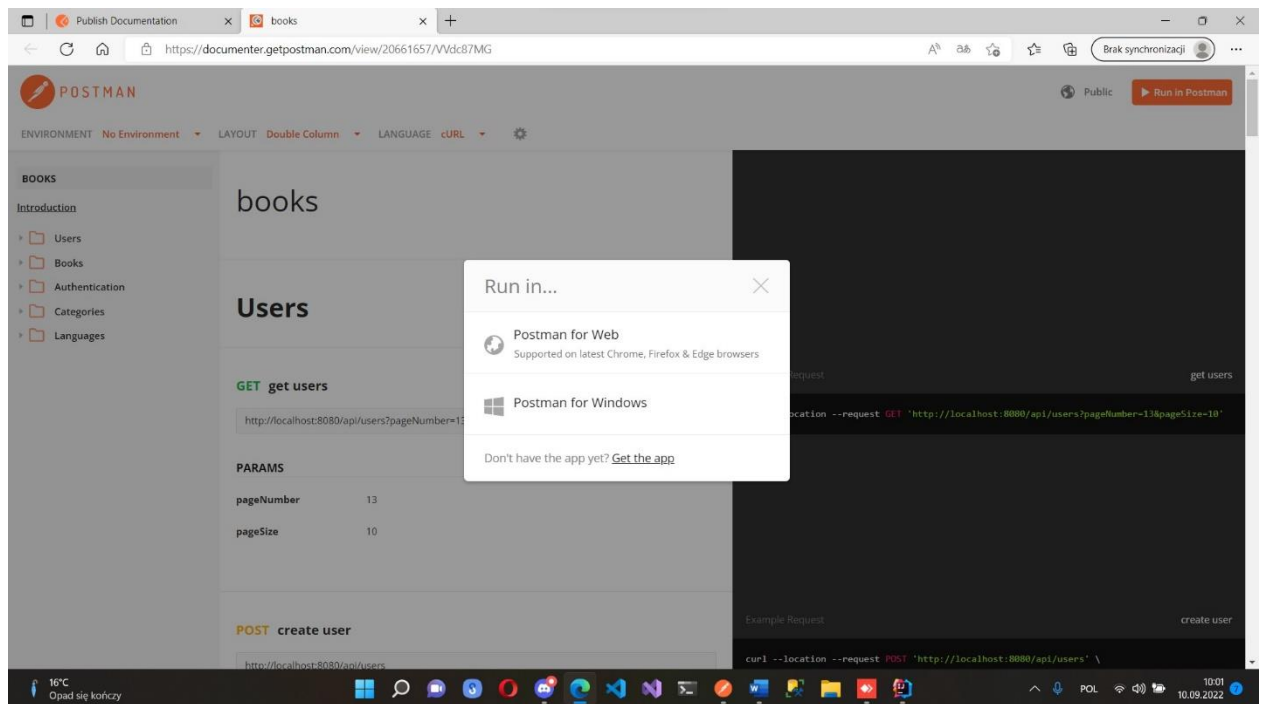
Aplikacja pozwala zalogowanemu użytkownikowi przeglądać informacje o książkach. Administrator może dodawać, edytować i usuwać książki i powiązane z nimi języki oraz kategorie i dodatkowo może zarządzać użytkownikami.

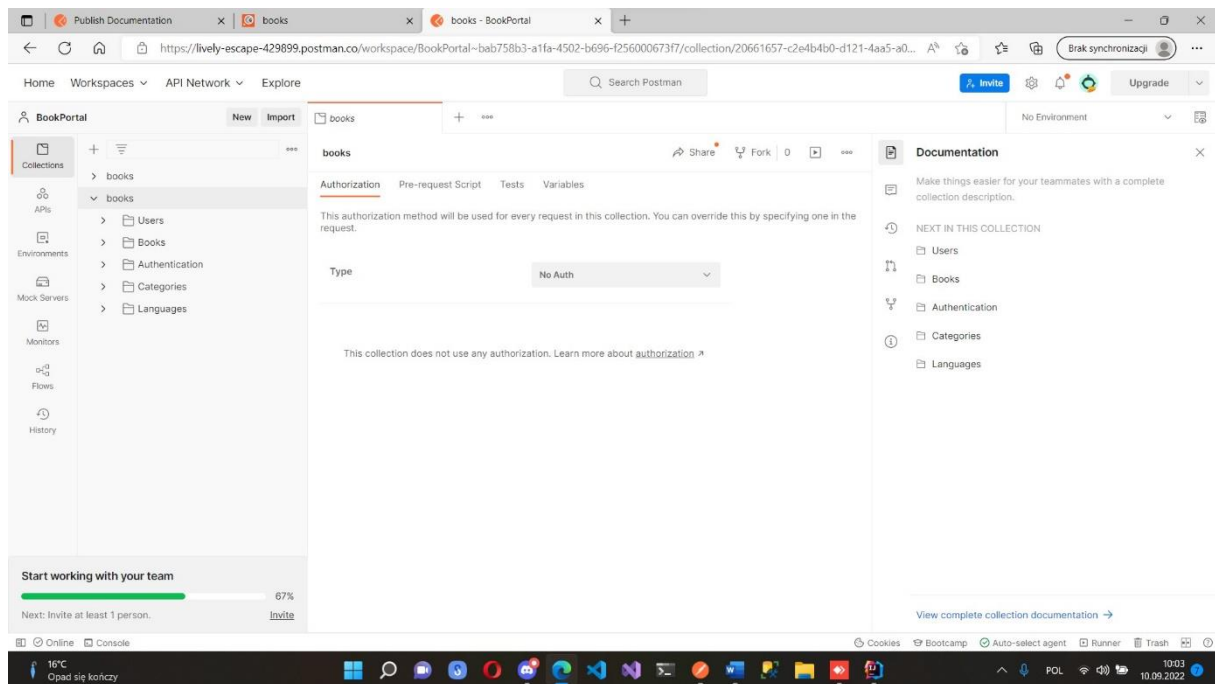
1. Pobierz i wypakuj pliki: <https://github.com/xdJULKAxd/books>
2. Za pomocą konsoli git przejdź do folderu z projektem i stwórz obraz dockera za pomocą komendy:  

```
./mvnw spring-boot:build-image -Dspring-boot.build-image.imageName=my-organization/demo-spring-boot-docker
```
3. Po stworzeniu obrazu uruchom aplikację za pomocą komendy:  

```
docker run -p 8080:8080 -t my-organization/demo-spring-boot-docker
```
4. Następnie przejdź do dokumentacji aplikacji postman:  
<https://documenter.getpostman.com/view/20661657/VVdc87MG>  
I kliknij przycisk „Run in Postman” w prawym górnym rogu strony, aby przenieść zbiór zapytań do aplikacji Postman







6. Aby stworzyć konto z uprawnieniami administrator należy użyć ścieżki, która umożliwia tworzenie użytkownika i w pole „role” wrzucić wartość „admin”, w celach prezentacji ścieżka do tworzenia użytkownika nie jest zabezpieczona w żaden sposób.

Projekt aplikacji „books” realizuje założenia strony do przeglądania informacji o książkach znajdujących się w bazie danych. Tylko zalogowany użytkownik może przeglądać zawartości bazy. Administrator ma dodatkowe prawa takie jak usuwanie, edycja i dodawanie książek, języków i kategorii oraz ma możliwość zażądania użytkownikami.