



玩 吧

玩吧用户手册

4 + 2 小组

目录

1. 简介	3
2. 游戏平台操作说明	3
2.1 欢迎界面	3
2.2 登陆与注册	3
2.3 游戏大厅	4
2.4 个人信息查看	4
3. 游戏操作说明	6
3.1 游戏房间	6
3.2 扫雷游戏说明	7
3.3 谁是卧底游戏说明	8

1. 简介

本软件为 PC 端的多人网络游戏对战平台，可实现在线小游戏多人对战以及社交功能。目前可以运行多人扫雷、谁是卧底两款游戏。本软件可在各大主流浏览器上运行，以下给出部分浏览器最低版本要求：IE(10)，Firefox(11)，Chrome(16)，Safari(6)。

2. 游戏平台操作说明

2.1 欢迎界面

输入服务器网址后进入如下欢迎界面：



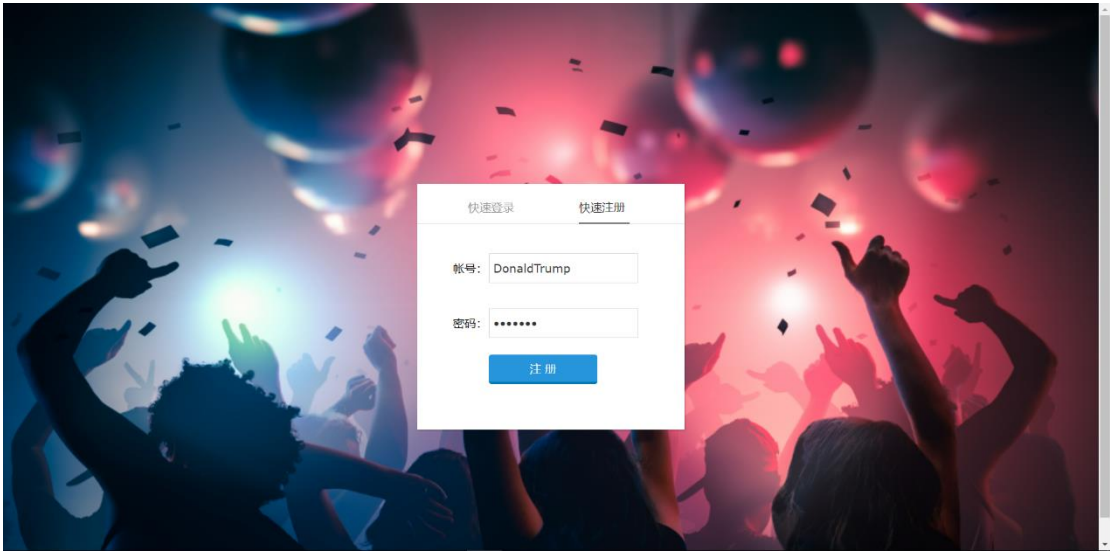
点击玩吧图标或任意一张旋转的游戏图片即可进入登录/注册界面。

2.2 登陆与注册


若已经注册，可以直接输入用户名和密码登录游戏大厅。



若还未注册，则可以选择快速注册栏进行注册。如果用户名已经被注册，需要修改用户名才能完成注册。注册成功后直接登录即可进入游戏大厅。



2.3 游戏大厅



进入游戏大厅之后可以选择自己喜欢的游戏进入游戏房间等待游戏开始。目前已开放多人扫雷和谁是卧底的游戏功能。另外可以在界面右上角选择绿色按钮查看个人资料或者选择蓝色按钮登出。

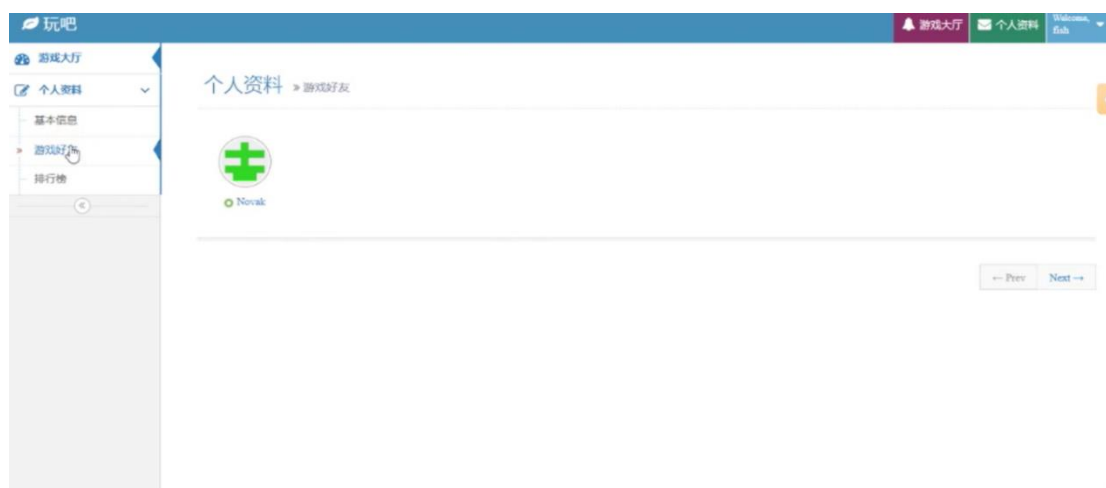
2.4 个人信息查看

在游戏大厅点击个人资料按钮后可以进入个人信息管理界面。在该界面下可以查看个人基本信息，游戏好友和排行榜。

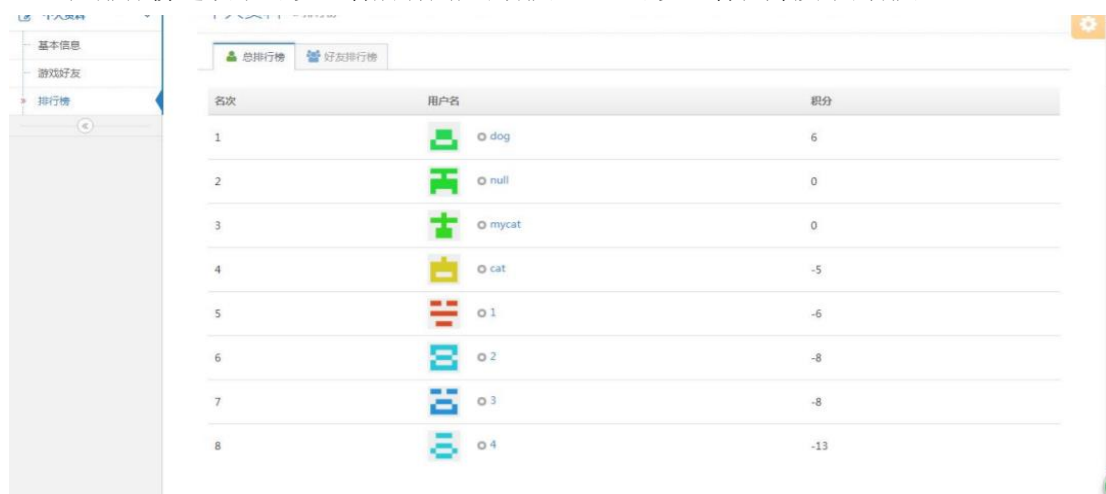
在基本信息界面中，包含了用户头像（系统利用哈希算法随机生成）、用户 ID、用户名、游戏积分、游戏参与分布以及游戏胜率等基本信息：



在游戏好友选项中可以查看自己的好友列表：



在排行榜选项中可以查看所有用户的排名，也可以查看在好友中的排名：

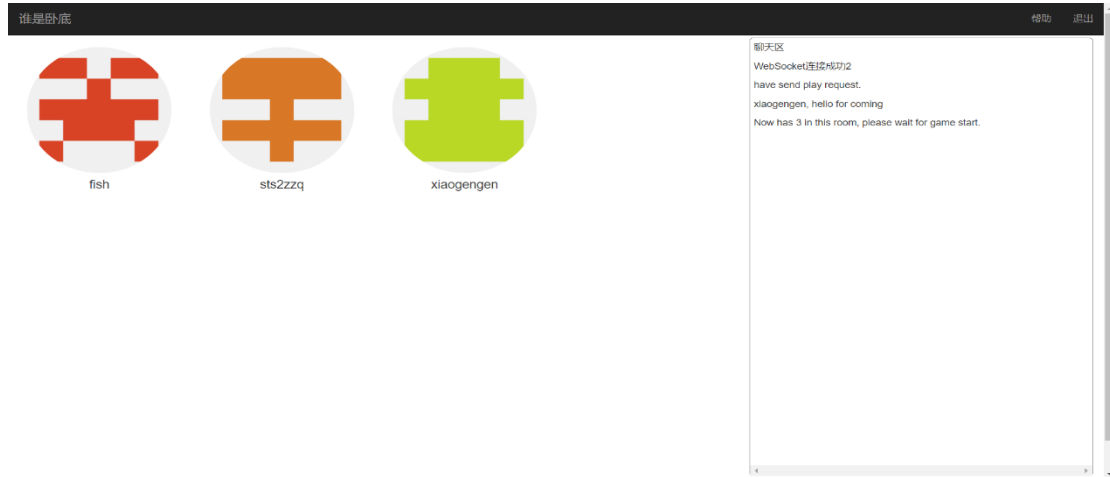


在个人信息管理界面中，通过点击右上角的紫红色按钮可以返回游戏大厅，或者点击蓝色按钮登出。

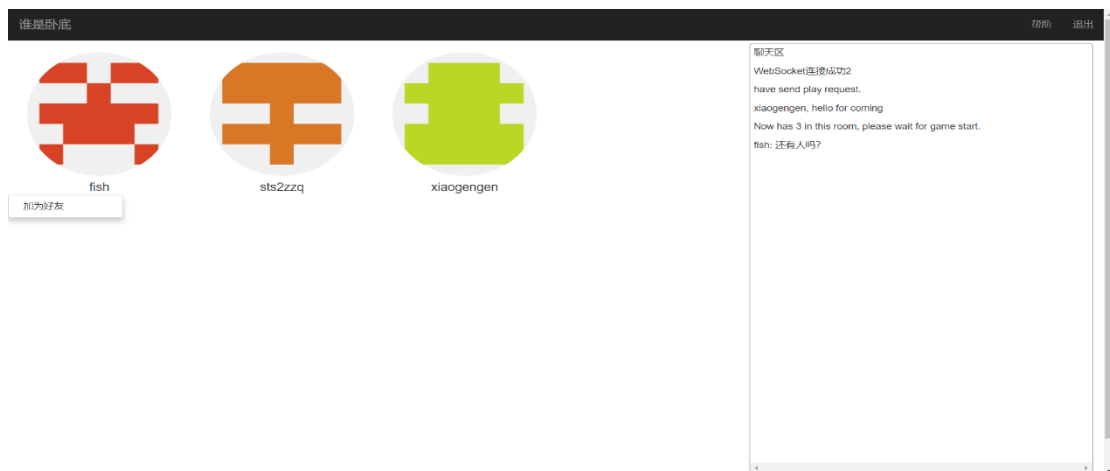
3. 游戏操作说明

目前实现的扫雷和谁是卧底两款游戏。

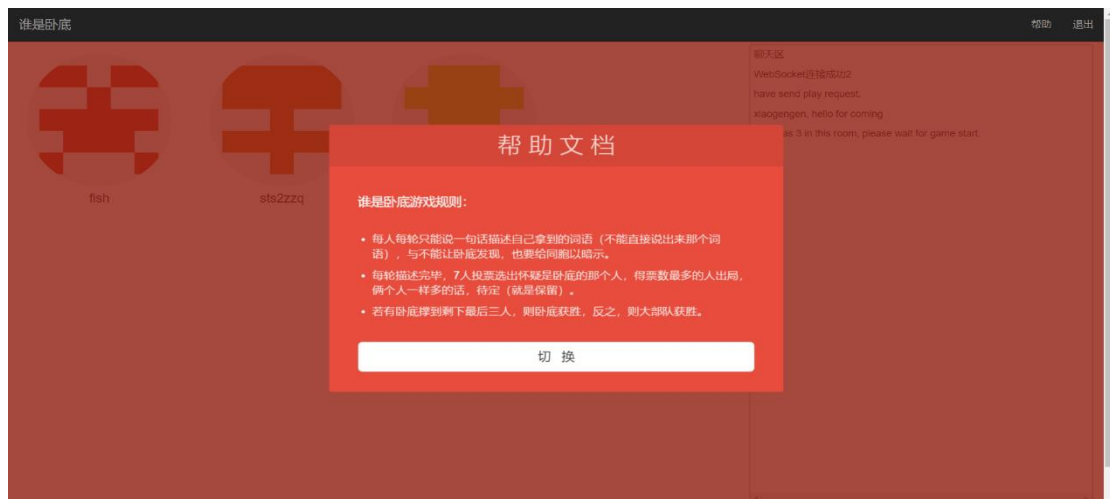
3.1 游戏房间



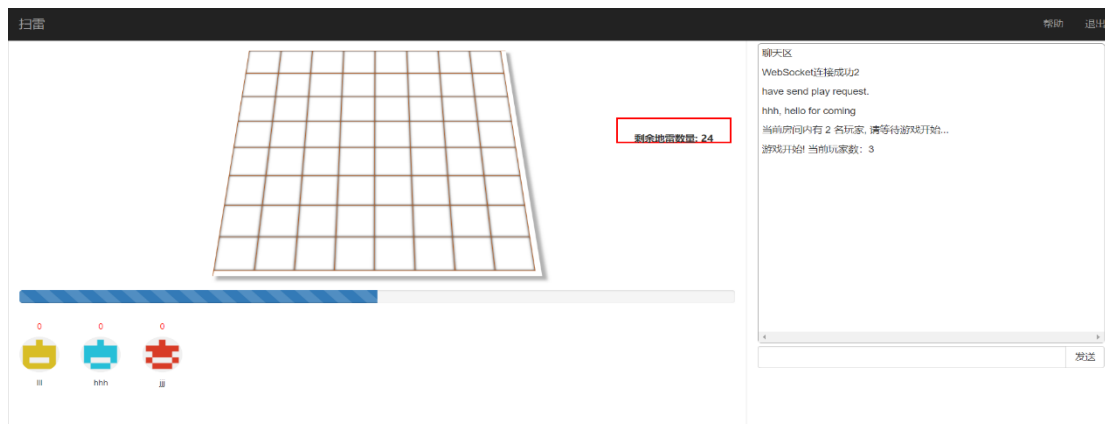
用户在游戏大厅选择游戏后由系统随机分配进入游戏房间等待游戏开始。在游戏房间中可以通过右侧的聊天框进行聊天，同时可以点击其他用户的头像进行添加好友的操作。



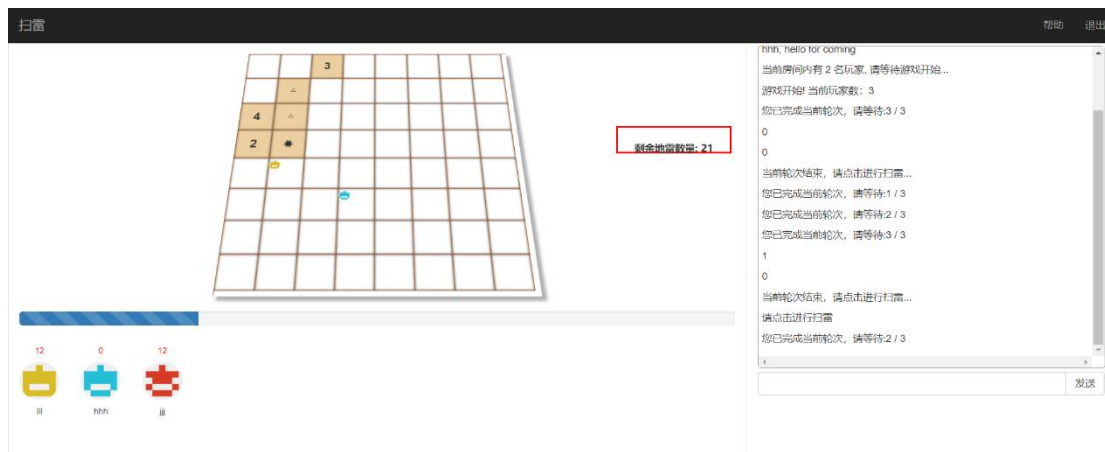
同时也可以点击右上角的帮助按钮查看游戏规则，或者退出按钮返回游戏大厅。



3.2 扫雷游戏说明

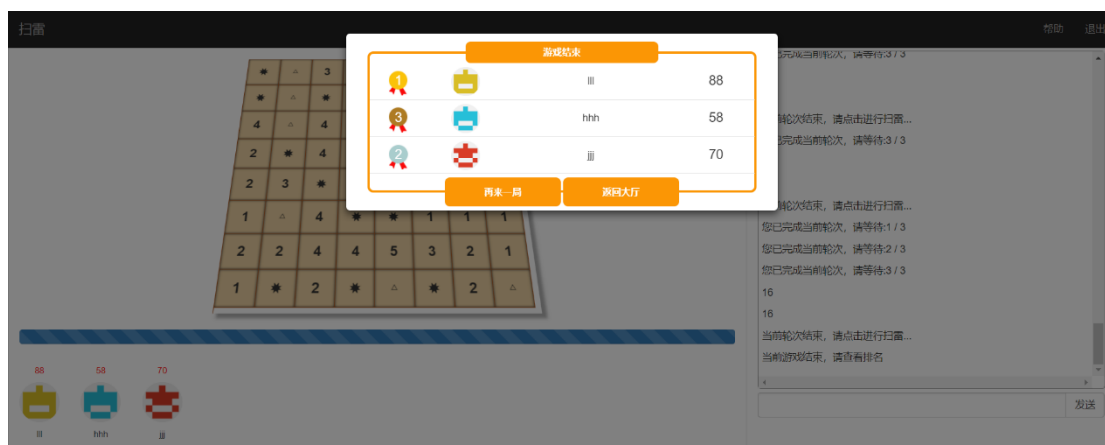


开始游戏后, 用户可通过点击游戏方格进行游戏。鼠标左键可打开该方块, 鼠标右键进行排雷。



点击后, 自己的缩略头像会出现在网格中, 同时可以看到别人的选择。下方的蓝色指示条显示剩余时间。若没有在规定时间内做出选择, 系统会代替用户进行随机操作。右侧的窗口可以进行聊天。游戏过程中可以通过点击右上角的帮助按钮查看帮助文档。

游戏每轮开始, 点击选择时都会有提示音, 如果该轮结算时有玩家踩雷, 会有爆炸提示音。窗口的红色框中显示剩余的地雷数。



当游戏结束后，会显示排行榜并进行积分结算。之后玩家可以选择再来一局回到游戏房间等待或者选择返回游戏大厅。

3.3 谁是卧底游戏说明



谁是卧底游戏中，每一轮玩家需要用简短的语言描述自己拿到的词汇，通过输入框输入后点击确定即可发送。发送后可以看到别人的描述。注意描述过程中不能出现关键词中的字，否则系统会进行屏蔽。下方的蓝色指示条显示剩余时间。右侧的窗口可以进行聊天。游戏过程中可以通过点击右上角的帮助按钮查看帮助文档。



所有人都描述完成后进行投票环节，票出一名玩家后进入下一轮次。若平票，也将进入下一轮次。



当游戏判定结束后，会显示排行榜并进行积分结算。之后玩家可以选择再来一句回到游戏房间等待或者选择返回游戏大厅。

