

# 中联助手APP

---

——操作手册

# 下载与安装

## ➤运行环境:

本产品支持手机版本: ios10 以上、Android 4.0以上

## ➤下载方式:

- 1、**手机相机**扫描二维码, 点击识别出的安装提示后, 下载中联助手APP
- 2、微信打开二维码图片, 长按图片选择“**识别图中二维码**”, 在手机自带**浏览器**中打开网页, 然后点击下载APP
- 3、直接打开手机浏览器, 输入网址:  
[https://www.huijiefinance.net/zhj/app/ZLHJHELP/zhjHelp\\_download/index.html](https://www.huijiefinance.net/zhj/app/ZLHJHELP/zhjHelp_download/index.html)

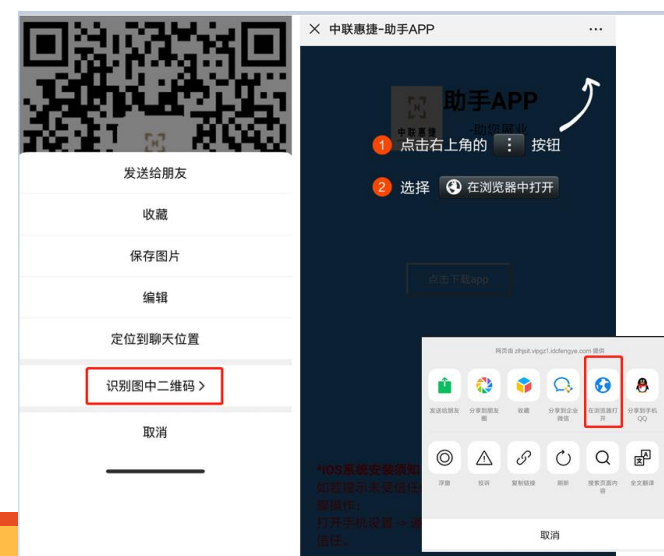
## ➤IOS系统授信步骤:

打开“设置—通用—设备管理”, 点击“zhonglianhuijie”的设备, 选择“信任”, 即可完成授权。

授权成功后方可开始使用中联助手APP。



中联助手APP安装(IOS & 安卓版)



# 用户登录

- 中联助手APP只支持助贷系统内部用户使用。
- 初始版本只支持客户经理使用（其他用户权限正在开发中）
- 登录方式：
  - ◆ **【通用】** 用户名（助贷系统登录名）+密码+验证码（手机动态验证码）登录
  - ◆ **【仅本机】** 面容登录（初次登录成功后，在“我的→设置→登录方式”中授权访问）**仅支持IOS系统**
  - ◆ **【仅本机】** 指纹登录（初次登录成功后，在“我的→设置→登录方式”中授权访问）
  - ◆ **【仅本机】** 手势登录（初次登录成功后，在“我的→设置→登录方式”中设定手势图案）
- 不符合要求的用户登录时，页面友好性提示登录失败原因，若有异常，请及时联系运维人员。

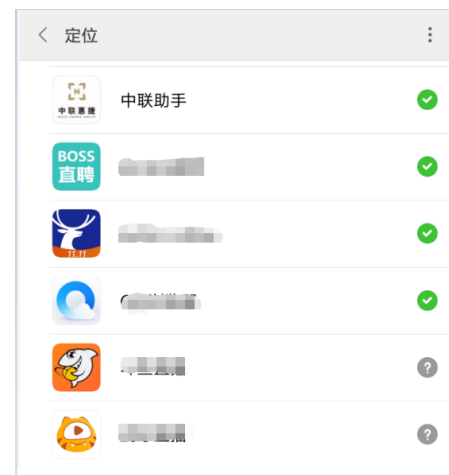
The screenshot displays the login interface of the Zhonglian Huizheng app. At the top is the company logo and name. Below it are input fields for '用户名' (Username) and '密码' (Password), both with placeholder text '请输入' (Please enter). A third field for '验证码' (Verification Code) is also present, with a '获取验证码' (Get Verification Code) button next to it. A '忘记密码?' (Forgot Password?) link is located below the verification code field. A large orange '登录' (Login) button is positioned below the input fields. At the bottom of the screen, a status bar shows the carrier as '中国移动' (China Mobile), the time as '16:46', and the battery level as '31%'. A dark grey toast message at the bottom center reads '用户登录失败,登录用户不是客户经理' (User login failed, login user is not a client manager).

# 定位信息

- 初次登录时，“中联助手”要求【允许】访问定位信息。
- 允许访问定位信息，才可正常使用该软件。
- 若错误点击了【不允许】，也可按下述步骤修改手机设置：
  - iOS系统：“设置→隐私→定位”，找到中联助手后，允许其在“使用应用期间”访问位置信息。
  - 部分Android系统：“设置→授权管理→应用权限管理→权限管理→定位”找到中联助手后，打勾即可。



iOS系统



Android系统

# 首页

- 登录成功后，默认进入系统“首页”。
- 已月为周期，供用户查询当月业绩完成情况：
  - ◆ 提供查看当前日期、本月时间进度、进件笔数、进件金额、放款笔数、放款金额，且支持实时刷新
- 常用功能：
  - ◆ 提供快捷入口【贷款申请】，点击后进入业务申请流程。
  - ◆ 【更多】图标，点击后进入“任务”菜单页



# 贷款申请—选择合作机构

➤ 贷款申请流程与助贷系统网页端基本一致，目前中联助手暂不支持录入贷款详细信息和人员详细信息，支持的流程如下：

- ◆ 选择合作机构
- ◆ 录入基本信息
- ◆ 二类户开户（仅富民银行）
- ◆ 征信
- ◆ 预审批决策

➤ 选择当前用户可申请的合作机构图标，进入基本信息页面



# 任务

展示中联助手的所有功能，仍在开发中，目前支持：

- 任务处理：贷款申请（点击后进入业务申请流程）
- 综合管理：贷款查询（点击后进入贷款查询界面）、营销推广（点击后进入营销推广界面）



# 贷款申请—基本信息

页面主要分为五个模块：

- **贷款信息：** 申贷金额、申贷期限、税后月收入
- **渠道展厅信息：** 点击后跳转页面进入渠道选择页面，支持模糊查询渠道或快去切换渠道类型进行选择。
- **主借人信息：** 录入主借人四要素信息及婚姻情况。若婚姻情况=已婚，在主借人信息下方展示配偶信息的录入画面。
- **担保人信息：** 点击图标添加担保人四要素信息，以及担保人类型（自然人或法人）。
- **共借人信息：** 点击图标添加共借人四要素信息，以及主借人的社会关系。
- 完成所有信息录入后，点击【**下一步**】按钮，即可保存页面信息同时进入下一个画面——征信页面（富民银行贷款业务会先进入二类户开户页面，完成开户后，方可进入征信页面）

The screenshot displays the 'Loan Application - Basic Information' form. Red circles and arrows highlight key features: the 'Channel & Exhibition Information' section with a 'Select Channel' button; the 'Main Borrower Information' section with a 'Married' status indicator; the 'Add Guarantor' section with a 'Natural Person' type selection; and the 'Add Co-borrower' section. A 'Next Step' button is located at the bottom.

基本信息	
贷款信息	
申贷金额	请输入金额 元
申贷期限(月)	>
税后月收入	请输入金额 元
渠道&展厅信息	
展厅	选择渠道 >
主借人信息	
姓名	请填写姓名
证件类型	>
证件号码	请填写证件号
手机号	请填写手机号
婚姻情况	主借人已婚时 >
担保人信息	
添加担保人	+
共借人信息	
添加共借人	+
下一步	

模糊查询渠道名称 取消

全部 经销商 车抵贷渠道 保险公司

快速切换渠道类型

合肥 车抵贷渠道

合肥 车抵贷渠道

合肥 经销商

合肥 经销商

合肥 经销商

配偶信息

姓名 请填写姓名

是否共借人 否 >

证件类型 >

证件号码 请填写证件号

手机号 请填写手机号

添加担保人

担保人类型 切换担保人类型 自然人 >

担保人姓名 请输入姓名

证件类型 >

证件号码 请输入证件号码

手机号 请输入手机号

添加共借人

共同借款人 请输入姓名

与主贷人关系 请选择 >

证件类型 请选择 >

证件号码 请输入证件号码

手机 请输入手机号



# 贷款申请—二类户开户

- 只有富民银行租金贷业务有当前流程
- 橙色按钮支持申请单款信息录单页面跳转
- 蓝色按钮支持二类户开户页面跳转，该页面直接访问富民银行系统，若页面展示有误，或蓝色按钮不可操作，可能是富民系统无法访问，请及时联系科技运维

银行二类户开户

返回 开户申请

客户姓名

身份证号

银行卡号 请输入银行卡号

手机号码

电子账户用途 借款

职业 请选择

短信验证码 请输入短信验证码 发送验证码

☐ 已阅读并同意《重庆富民银行股份有限公司个人电子账户服务协议》

下一步

上一步 下一步

# 贷款申请—征信

- 无论当前贷款人员征信状态，展示当前所有应该征信的人员名单。
- 法人担保人和配偶非共借人不需要征信。
- 根据不同合作机构，上传对应的影像件资料。
- 点击【下一步】时，自动查询所有未征信人员的征信信息，以及主借人的四种（风险评分、复杂网络、法院信息、常贷客）外部大数据。
- 当笔贷款无人员的征信状态为未征信时，可进入下一个页面。

中国移动

14:13

46%

返回

征信

九江000

证件类型：户口簿

证件号码：7653256889

九江111

证件类型：中国护照

证件号码：17648

证f

证f

身份证正面



身份证反面



征信授权书



手持授权书



上一步

下一步

# 贷款申请—预审批决策

与网页版决策页面基本一致，主要展示几个模块内容，不同的合作机构业务展示的模块不同。

- 贷款信息部分：DTI提示
- 外部大数据查询结果：风险评分、征信汇总信息（多头查询次数、法院信息）、复杂网络决策结果、个人投资与任职查询
- 征信报告查询结果：征信汇总信息（个人画像）、征信意见、客户负债相关提示、个人征信报告逾期记录
- 决策引擎规则提示

按钮说明：【上一步】返回上一个流程画面，【完成】返回贷款查询界面

决策

返回

DTI提示

DTI1:11.57%

DTI2:11.57%

风险评分

风险评分: 590

富民银行业务专有按钮

征信汇总信息

1.多头查询次数: 7

法院信息: 1笔 ((2018)赣0731执00949号)

富民银行业务专有模块

复杂网络决策结果

正常

个人投资与任职查询

担任法人公司:2个

对外投资:3个

在外任职:1个

反欺诈规则提示

序号

规则详情

E1

申请人证件号查重黑名单库证件号

详情

客户负债相关提示

1.在还抵押类贷款笔数: 1笔, 本月应还款为: 3351.0元

2.在还信用贷款笔数: 1, 贷款余额: 23833.0元, 本月应还款为: 2198.0元

3.贷记卡单家行最高授信额为: 22100.0元

4.未销户贷记卡当前已使用额度为: 70701.0元

个人征信报告逾期记录

1贷记卡最长逾期月数:1

2贷记卡历史逾期总次数:5

决策引擎规则提示

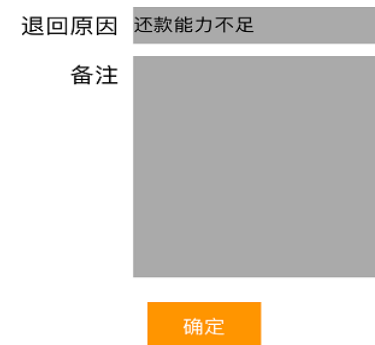
无

上一步

完成

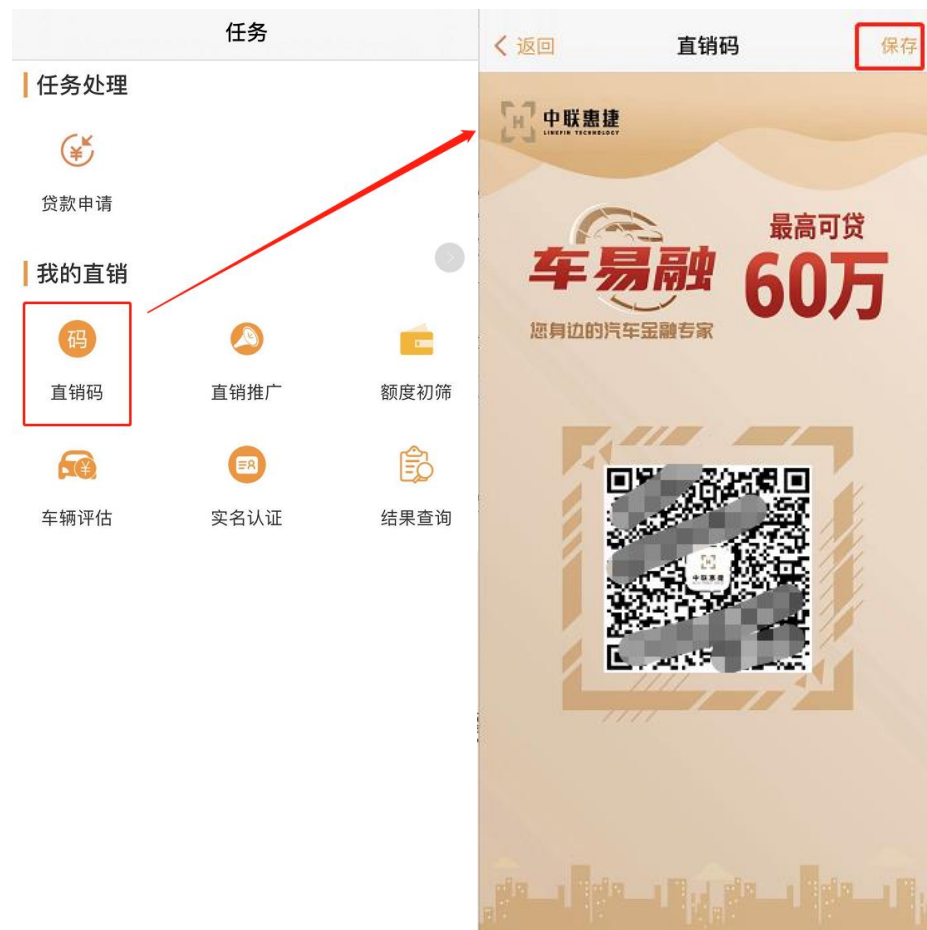
# 贷款查询

- 界面展示当前用户名下的所有贷款
- 展示贷款基本信息：申请编号、主借人姓名、申请金额、是否加融、放款日期、业务类型、贷款状态
- 展示贷款流程中的主要备注：退回原因、拒绝原因、取消原因。点击图标，以弹窗的形式展示
- 右上角提供搜索按钮，点击后进入搜索页面：
  - ◆ 支持模糊查询主借人姓名。
  - ◆ 搜索历史支持单个清除，亦可全部清除。
- 点击单笔贷款，可进入详情页面查看，展示决策页面的所有内容



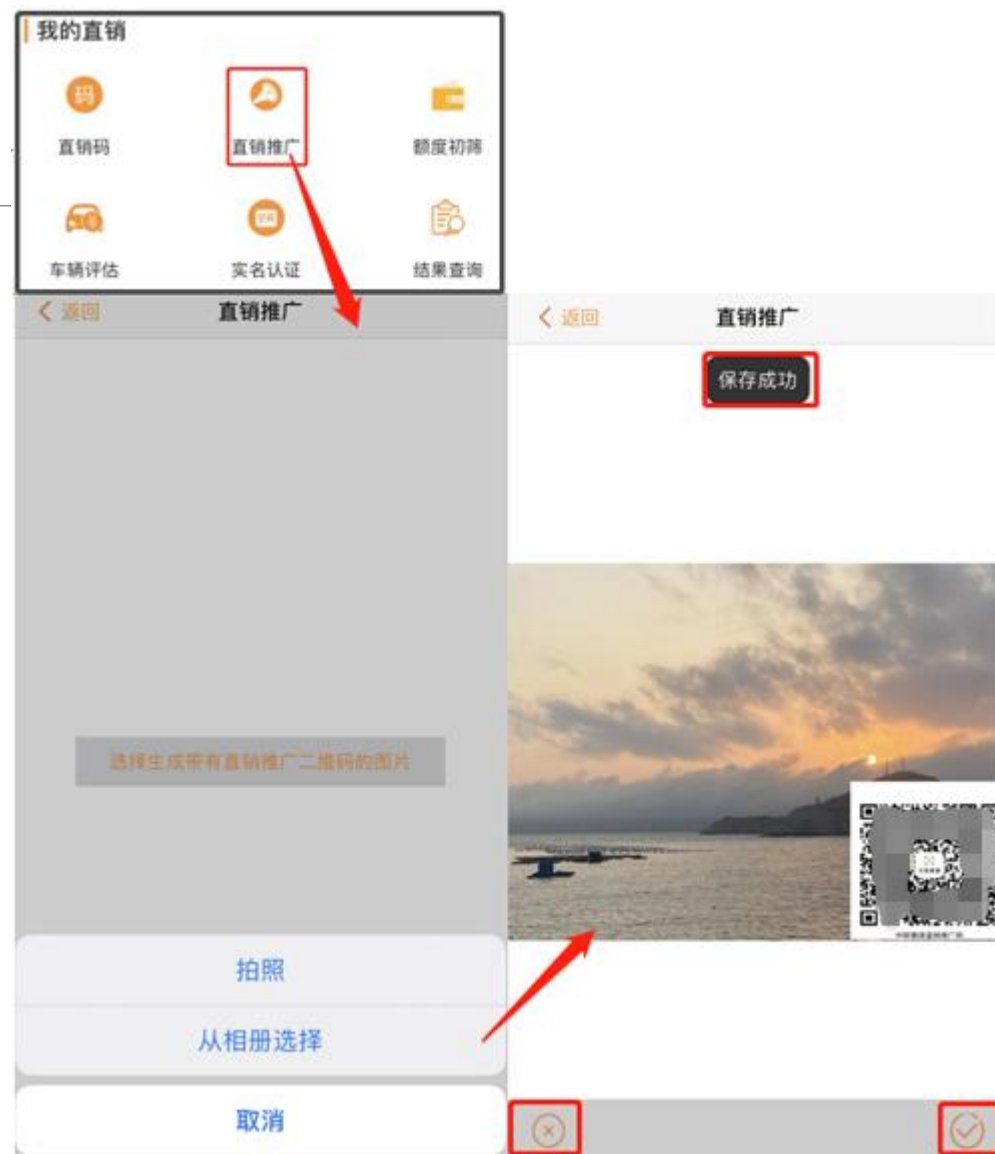
# 客户经理直销码

- 助手APP任务界面中我的直销模块，客户经理可点击**直销码**，生成直销二维码
- 长按二维码，可直接保存至手机本地相册，客户经理可在本地相册中找到已保存图片
- 客户可通过扫描二维码录入贷款信息
- 若录入成功，客户经理可在结果查询的扫码简易申请中搜索到该笔业务



# 客户经理直销推广

- 客户经理可点击[直销推广](#)，通过拍照和相册选择图片来生成带有直销推广二维码的图片
- 客户经理可点击生成图片右下角的‘√’按钮，保存此图片至本地相册；也可点击左下角的‘×’按钮，重新选择图片来进行生成
- 客户可通过扫描此推广图片中的二维码录入贷款信息
- 若录入成功，客户经理可在结果查询的扫码简易申请中搜索到该笔订单



# 车辆评估-定位

- 客户经理可在**车辆评估**任务池，通过系统自动获取定位，定位城市在页面右上角可见，若当前城市已开通此服务，可正常上传行驶证，进行车辆评估
- 若当前城市未开通此服务需手动点击查看已开通城市，选择已开通城市，上传行驶证，进行车辆评估
- 注：此车辆认证过程中，请勿点击【返回】按钮，若点击页面左上方向左的返回按钮，已上传的信息将丢失需重新录入





# 车辆评估

➤ 客户经理可在[车辆评估](#)任务池，通过评估车价，获取客户的贷款额度

➤ 车辆信息获取方式：

1、客户经理可通过手机拍摄和本地相册上传行驶证，经过OCR扫描，自动识别车辆信息，进行车价评估

2、客户经理也可通过手动填写录入车辆信息，进行车价评估

3、车辆认证完成可在评估价格页面查阅客户的贷款额度

➤ 若页面提示‘车价评估失败’，即获取额度失败，客户经理可在结果查询的车辆认证中搜索到该笔业务，进详情页面可重新录入车辆信息，再次进行车辆评估

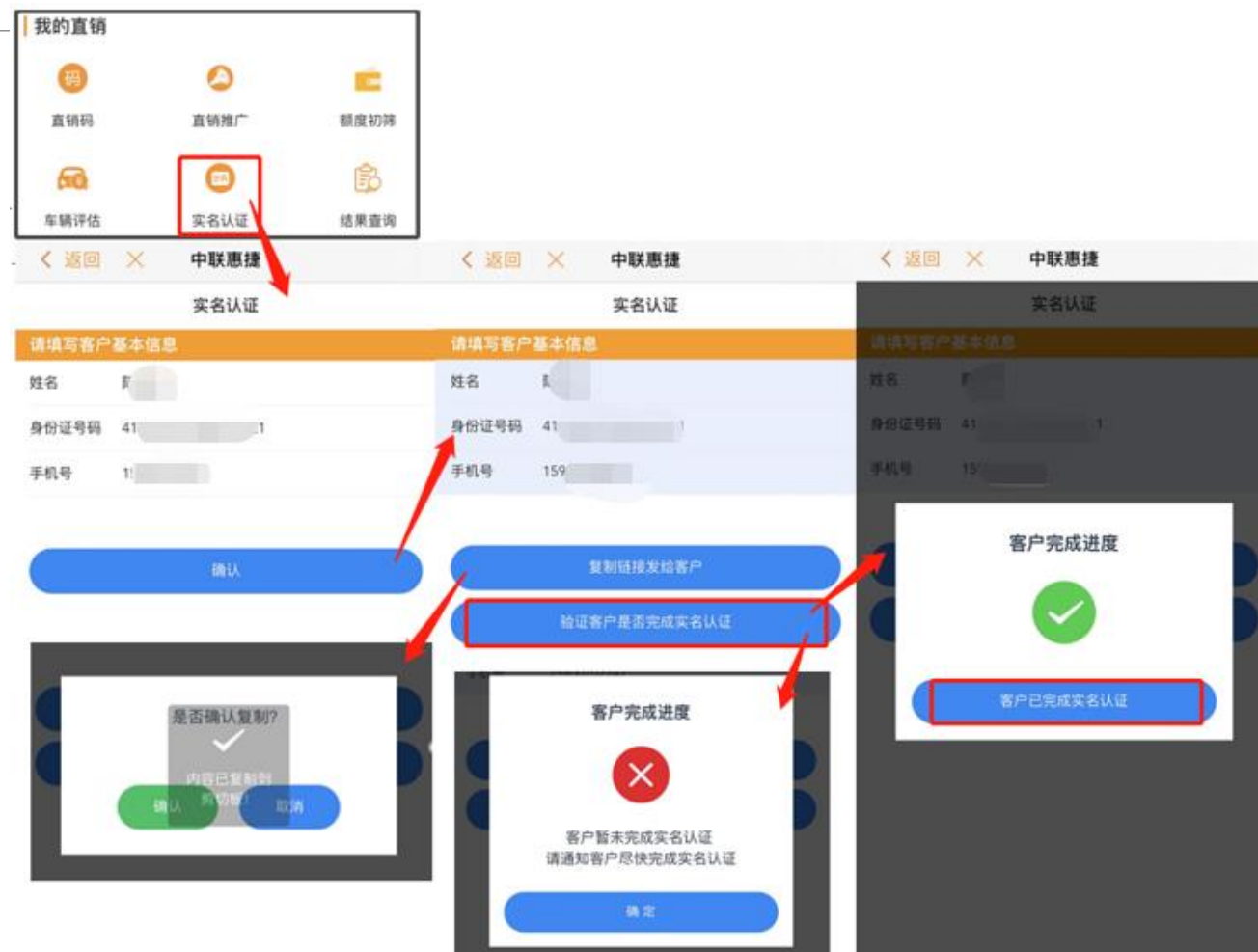
➤ 若页面跳转至评估价格，即获取额度成功，点击‘×’按钮，可退出此页面

The screenshot shows the '我的直销' (My Direct Sales) menu with the following options: 直销码 (Direct Sales Code), 直销推广 (Direct Sales Promotion), 额度初筛 (Initial Screening), 车辆评估 (Vehicle Evaluation - highlighted with a red box), 实名认证 (Real-name Authentication), and 结果查询 (Result Query). Below the menu is the '拍摄行驶证' (Scan License Plate) section. It includes a '拍摄提示' (Scan Hint) box with the text: '请拍摄行驶证原件 照片要四角对齐,如有模糊、遮挡,无法识别等情况则不与认证 只支持非运营车办理'. The '手动填写' (Manual Entry) button is also visible. The 'OCR扫描结果' (OCR Scan Result) section displays the following information: 北京市 (Beijing), 车牌号 (License Plate): LDC1, 发动机号 (Engine Number): 7, 车架号 (Chassis Number): JL, 注册日期 (Registration Date): 2019-06-10, 所有人名称 (Owner Name): 张三, 行驶证/公户 (License Plate/Company Account): 123456, 汽车型号 (Car Model): 2011款 手动 豪华版. The '评估价格' (Evaluation Price) section shows a green checkmark and the text '恭喜您!' (Congratulations!). The '您的额度为:' (Your credit limit is:) section shows a progress bar and the text '40000元' (40,000 Yuan). The '拍摄提示' (Scan Hint) box is highlighted with a red box, and the '手动填写' (Manual Entry) button is also highlighted with a red box.



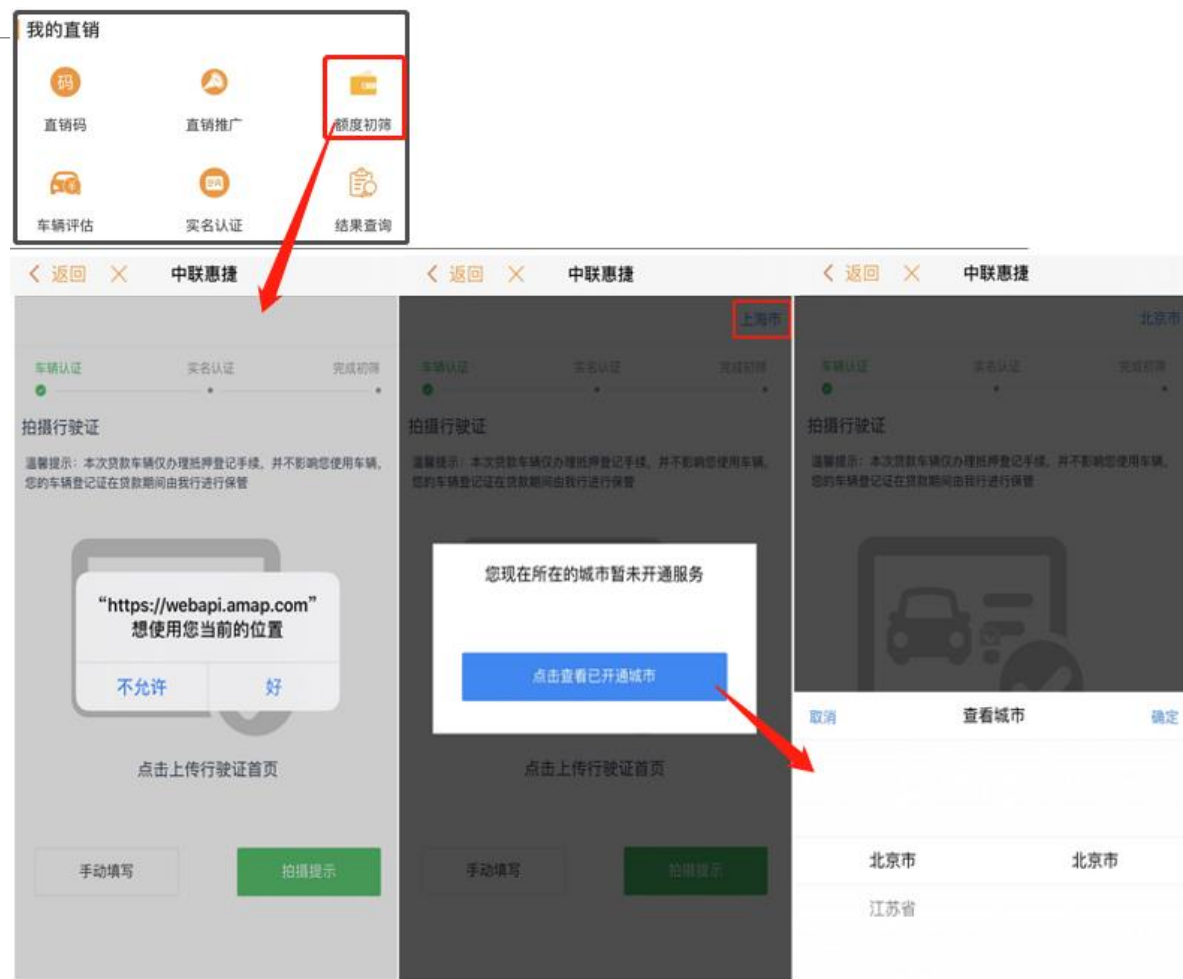
# 实名认证

- 客户经理可在[实名认证](#)任务池，通过验证客户是否完成实名认证，查询客户的实名认证结果
- 若客户未完成实名认证，客户经理可通过复制链接发给客户，客户打开此链接可根据操作提示进行实名认证操作
- 若客户已完成实名认证，客户经理可点击‘客户已完成实名认证’按钮，进入实名认证页面，查阅客户信息及授权书
- 若页面跳转至实名认证页面，即实名认证成功，点击‘×’按钮，可退出此页面
- 注：此实名认证过程中，请勿点击【返回】按钮，若点击页面左上方向左的返回按钮，已录入的信息将丢失需重新录入



# 额度初筛-定位城市

- 客户经理可在**额度初筛**任务池进行客户的额度测算与初筛
- **额度初筛**任务池的车辆认证中，客户经理可通过系统自动获取定位，定位城市在页面右上角可见，若当前城市已开通此服务，可正常上传行驶证，进行车辆评估
- 若当前城市未开通此服务需手动点击查看已开通城市，选择已开通城市，上传行驶证，进行车辆评估
- **注：**此额度初筛过程中，请勿点击【返回】按钮，若点击页面左上方向左的返回按钮，已录入的信息将丢失需重新录入



# 额度初筛-车辆认证

➤ **额度初筛**的车辆认证中，客户经理可通过评估车价，获取客户的贷款额度

➤ 车辆信息获取方式：

1、客户经理可通过手机拍摄和本地相册上传行驶证，经过OCR扫描，自动识别车辆信息，进行车价评估

2、客户经理也可通过手动填写录入车辆信息，进行车价评估

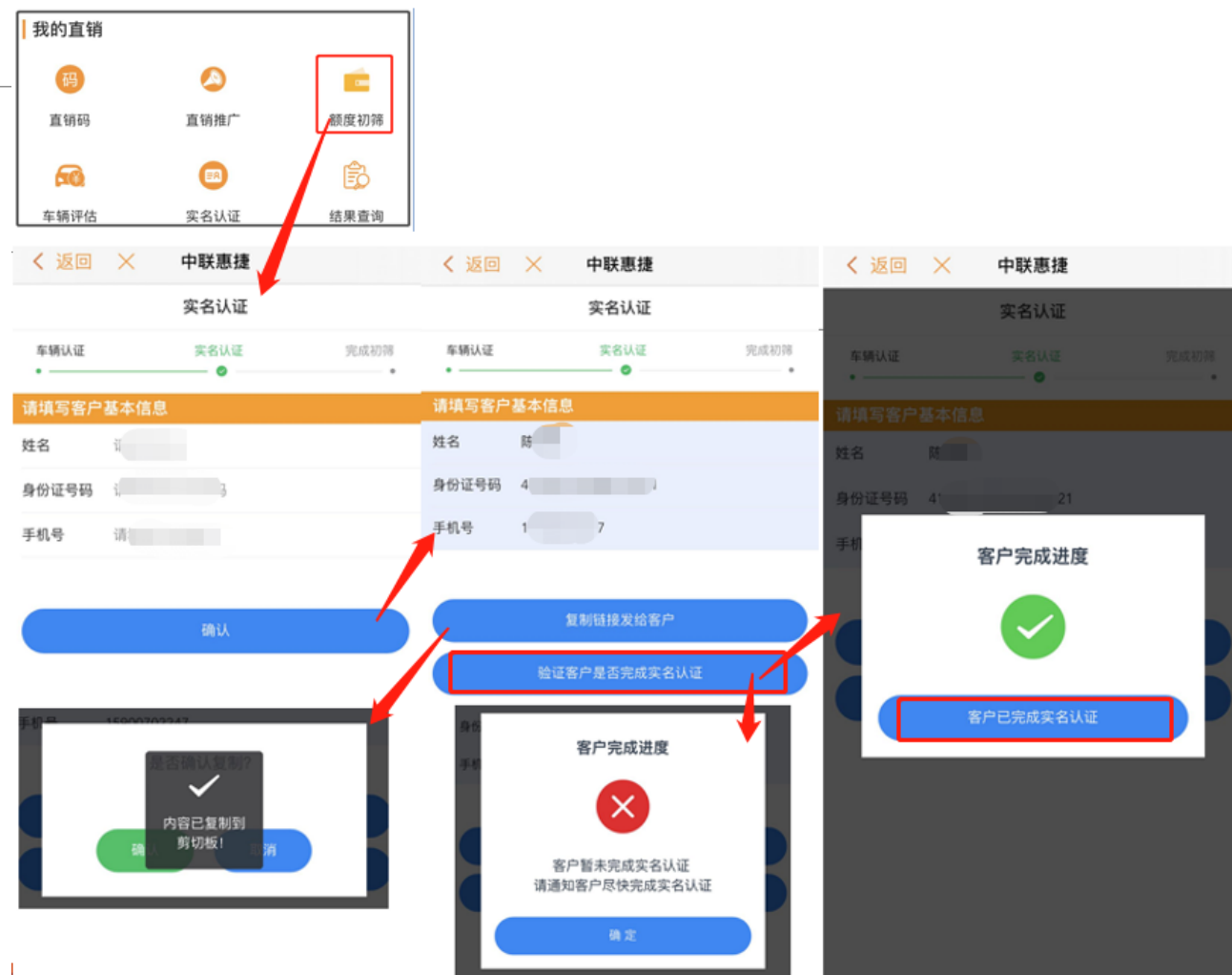
3、车辆认证完成可在评估价格页面查阅客户的贷款额度

➤ 若页面提示‘车价评估失败’，即获取额度失败，客户经理可在结果查询中的车辆认证中搜索到该笔贷款，点击进入评估车价页面可重新录入车辆信息，再次进行车辆评估

➤ 若页面跳转至评估价格，即获取额度成功，点击‘继续’按钮，进入实名认证页面

# 额度初筛-实名认证

- 额度初筛的实名认证中，若客户未完成实名认证，客户经理可通过复制链接发给客户，客户打开此链接可根据操作提示进行实名认证操作
- 若客户已完成实名认证，客户经理可点击‘客户已完成实名认证’按钮，进入实名认证结果页面，查阅客户信息及授权书
- 实名认证完成后，点击‘下一步’进入额度初筛页面



# 额度初筛-初筛

- **额度初筛**的初筛过程中，客户经理可在大数据查阅结果页面查阅客户的基本信息及大数据查询结果
- 若大数据查询失败，客户经理可点击【重新查询】按钮，再次查询，大数据全部查询成功后，方可进行【初筛】，客户经理可在初筛结果页面核对客户基本信息
- 客户经理点击【初筛】，进入初筛结果页面



# 额度初筛-初筛结果反馈

➤ 初筛结果基本包含：

- 通过初筛
- 初筛拒绝
- 需要人工审核

➤ 额度初筛已操作完毕，客户经理可点击左上方‘×’按钮，退出该操作，也可在结果查询中的额度初筛模块搜索到该笔业务

**我的直销**

- 直销码
- 直销推广
- 额度初筛
- 车辆评估
- 实名认证
- 结果查询

**中联惠捷 初筛**

车辆认证 实名认证 完成初筛

**客户基本信息**

姓名: 陈\*\*

身份证号码: 4\*\*\*\*

手机号: \*\*\*\*

**大数据查询结果**

项目	结果
风险评分	查询成功
常贷客	查询失败
复杂网络	查询成功
手机在网时间	查询成功

**重新查询**

**中联惠捷 初筛**

车辆认证 实名认证 完成初筛

**客户基本信息**

姓名: 陈\*\*

身份证号码: 4\*\*\*\*1

手机号: \*1\*\*\*\*7

**通过初筛**

恭喜您，通过初筛!



# 结果查询

- 结果查询模块分为：扫码简易申请、额度初筛、车辆评估、直销模式、实名认证
- 扫码简易申请：客户经理直销业务数据汇总，支持重复进件，进件后贷款进入待业务申请任务池
- 额度初筛：所有本人名下的直销和自己拓展的业务，进详情页面后可顺着流程操作
- 车辆评估：未完成车辆认证的数据汇总，进详情页面后可顺着流程操作
- 直销模式：暂未开放
- 实名认证：所有本人名下的客户实名认证情况，不支持进一步操作。
- 客户经理可点击右上角的搜索按钮通过客户姓名、车辆品牌(支持模糊查询)查询订单信息

我的直销

扫码简易申请 额度初筛 车辆评估 直销模式 实名认证

客户姓名: 客户姓名

车辆品牌: 车辆品牌

查询 清空

客户姓名: 吴 客户经理直销

车辆品牌: 福特 直接提交

额度评估: 重新进件

申请编号: KZ20 时间: 2020-04-28

客户姓名: 吴 客户经理直销

车辆品牌: 别克 直接提交

额度评估: 重新进件

# 直销推广

---

--操作手册(客户部分)



# 直销推广码

- 1、客户可使用手机通过微信、支付宝、浏览器等设备，扫描二维码，填写贷款申请信息，点击立即申请此订单可直接提交至您的专属汽车金融专家
- 2、客户也可通过扫描二维码，注册代理人信息，成为推荐人

中联惠捷直销推广码

**车主专享贷**

银行产品 安全可靠

50万 额度最高 0.74%-0.83% 月利率最低 36期 期限最长

姓名: 张三

常住地: 广东省广州市

车辆品牌: 保时捷

车辆归属地: 粤B

申请金额: 50000

手机号: 151-47

短信验证码: 618354

立即申请

**车易融**

您身边的汽车金融专家  
资金由银行和持牌机构提供

省心 安心 舒心

额度高 授信额度3万元起,最高可达60万元,小车抵大钱

利率低 月息低至7厘4,更有全新低息产品,低到想不到

期限长 最长期限可达48个月,有效缓解还贷资金压力

手续简 不押车、不押车钥匙,钱到手车照开

放款快 大数据秒批,最快当日申请当日放款

贷款申请 成为推荐人

注册

邀请码: QY-ER

推荐人姓名: 代

真实姓名: 李四

手机号: 151-47

短信验证码: 395572

密码: \*\*\*\*\*

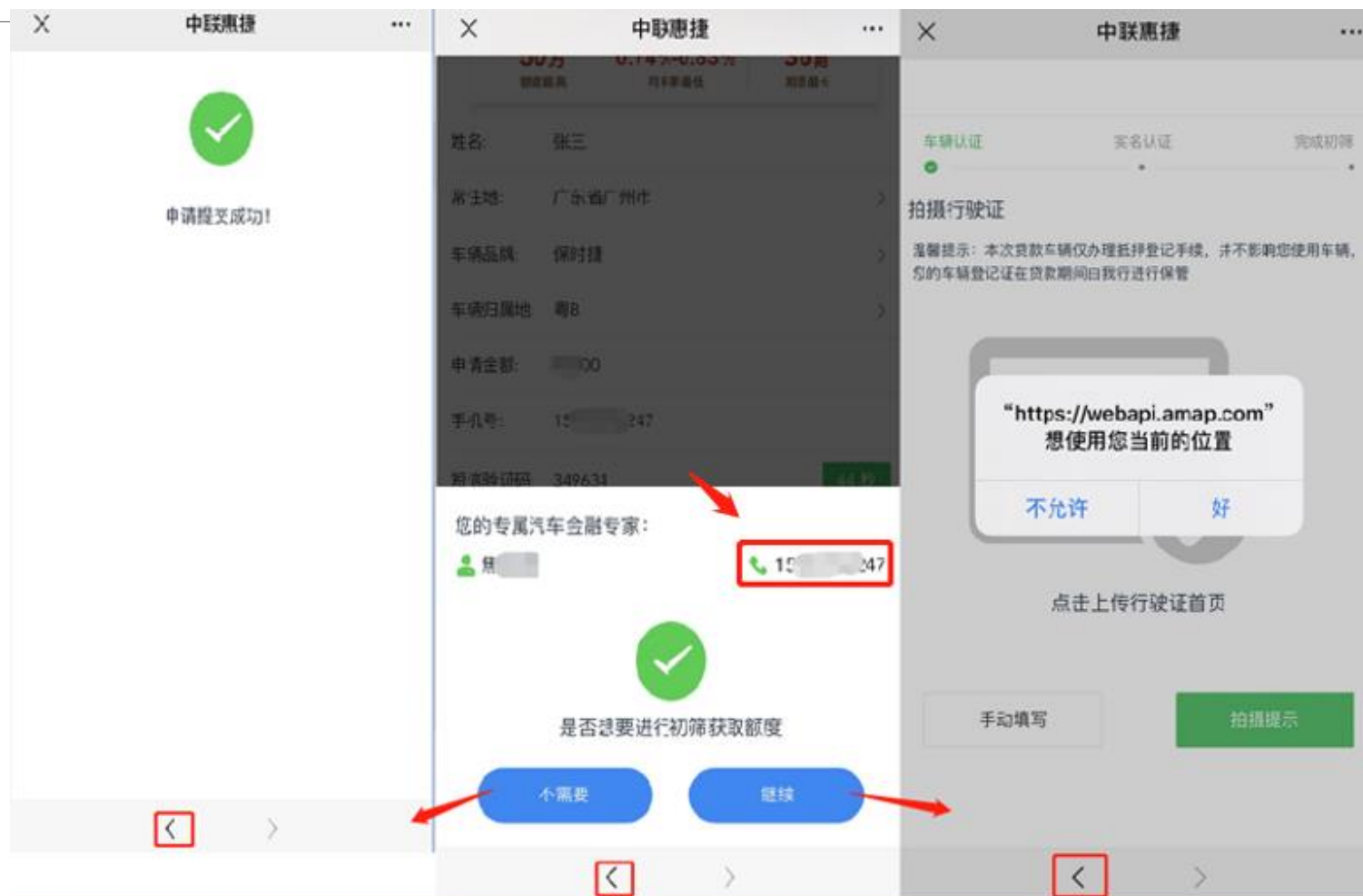
确认密码: \*\*\*\*\*

贷款流程: 评估 → 签约 → 抵押 → 放款

腾讯控股 Tencent 京东 百度 小米 BAI

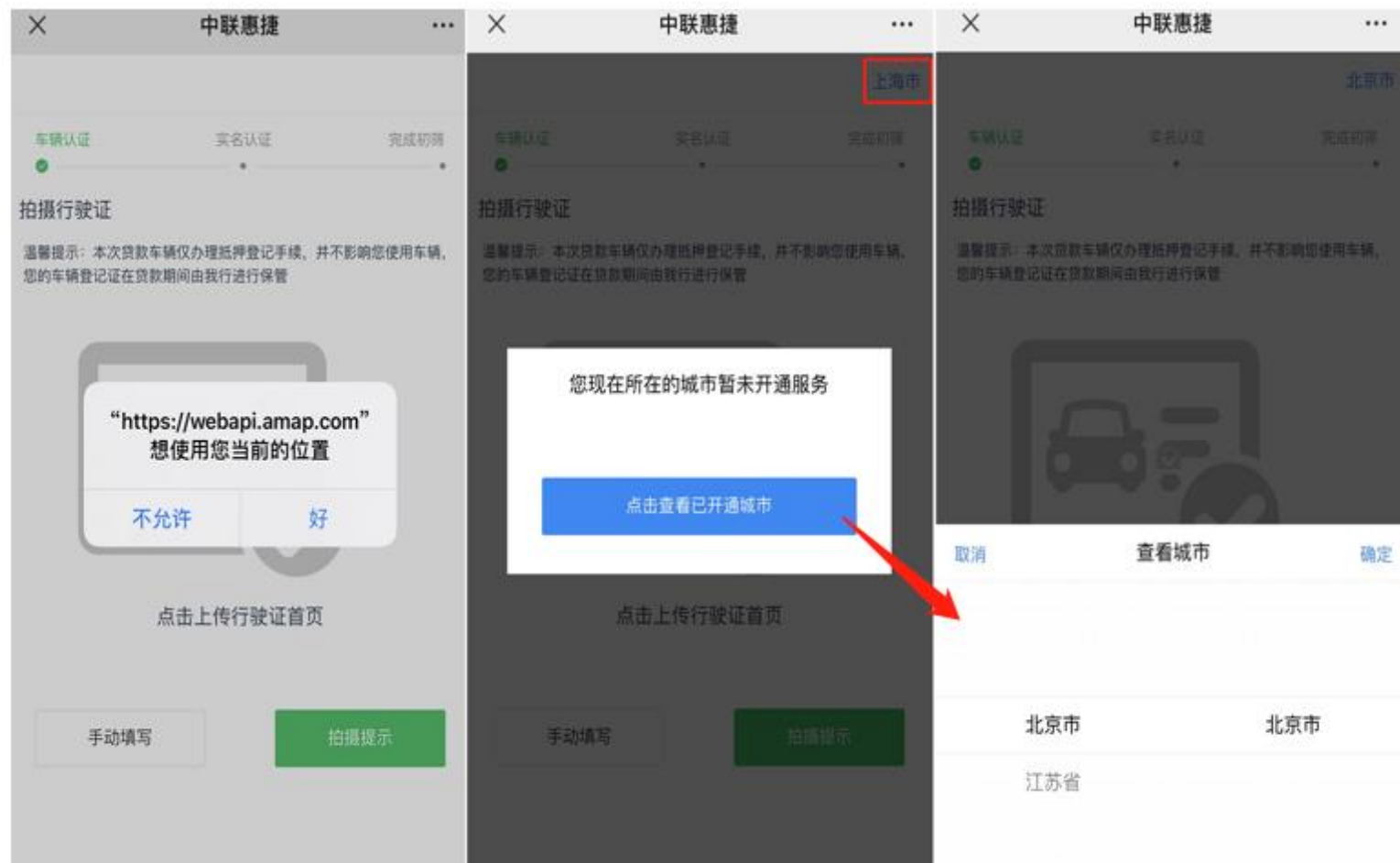
# 贷款提交

- 客户提交贷款时，可通过此电话号码随时联系您的专属汽车金融专家
- 客户可点击【继续】按钮，通过初筛获取贷款额度，后续需进行车辆认证、实名认证，从而获取初筛结论
- 客户若无需进行初筛可点击【不需要】，申请成功后，此笔订单已提交至您的客户经理，可耐心等待客户经理与您取得联系
- 点击继续，进入车辆认证页面
- 注：此贷款申请整个流程中，切勿点击页面下方方向的箭头，或手机、浏览器自带的返回按钮，防止订单数据丢失导致订单失效



# 定位城市

- 客户可通过系统自动获取定位，定位城市在页面右上角可见，若当前城市已开通此服务，可正常上传行驶证，进行车辆认证
- 若当前城市未开通此服务需手动点击查看已开通城市，选择已开通城市，上传行驶证，进行车辆认证



# 车辆认证

➤ 客户可通过评估车价，获取贷款额度

■ 车辆信息获取方式：

1、客户可通过手机拍摄和本地相册上传行驶证，经过OCR扫描，自动识别车辆信息，填写汽车行驶公里数，选择相对应的汽车型号，进行车价评估

2、客户也可通过手动填写录入车辆信息，进行车价评估

3、车辆认证完成可在评估价格页面查阅贷款额度

➤ 点击继续，进入实名认证页面

The image displays three sequential screenshots from the '中联惠捷' (Zhonglian Huijie) mobile application, illustrating the vehicle authentication and valuation process.

**Left Screenshot (Manual Entry):** Shows the '车辆认证' (Vehicle Authentication) screen with a progress bar indicating '实名认证' (Real-name Authentication) is the next step. A red arrow points to the '拍摄行驶证' (Scan License Plate) icon, which includes a sub-note: '温馨提示：本次贷款车辆仅办理抵押登记手续，并不影响您使用车辆，您的车辆登记证在贷款期间由我行进行保管' (Warm reminder: This loan vehicle only handles the mortgage registration procedure, and it will not affect your use of the vehicle. Your vehicle registration certificate will be managed by our bank during the loan period).

**Middle Screenshot (OCR Scan):** Displays the 'OCR扫描结果' (OCR Scan Results) screen. It lists vehicle details: '车架号: LDCS...', '发动机号: 7...', '车牌号: 川...', '注册日期: 2019-06-10', '所有人名称: 刘...', '公里数(公里): 123456', and '汽车型号: 2011款...OL手动 豪华版'. A red arrow points to the '请确认车辆信息' (Please confirm vehicle information) prompt at the top.

**Right Screenshot (Price Evaluation):** Shows the '评估价格' (Evaluate Price) screen. It features a green checkmark and the text '恭喜您!' (Congratulations!). Below, it states '您的额度为: 13...0元' (Your limit is: 13...0 Yuan). A red arrow points to the '评估车价' (Evaluate Vehicle Price) button.

**Bottom Section:** Contains a '手动填写' (Manual Entry) button and a '拍摄提示' (Shooting Tips) box. The tips include: '请拍摄行驶证原件' (Please scan the original license plate), '照片要四角对齐,如有模糊、遮挡、无法识别等情况则不与认证' (The photo must be aligned at the four corners; if it is blurry, obscured, or cannot be identified, it will not be authenticated), and '只支持非运营车办理' (Only non-operating vehicles are supported). Below the tips are four icons representing different photo quality issues: '标准' (Standard), '边框缺失' (Missing border), '照片模糊' (Blurred photo), and '闪光强烈' (Strong flash).

# 人脸验证

- 客户需上传身份证国徽面，身份证人像面，录入手机号获取验证码，可开始人脸识别
- 按照提示步骤进行操作
- 录制成功后，自动上传视频，并进行验证，若不符合时长或人脸清晰度要求，需要重新录制
- 人脸核身认证成功，可直接点击完成验证，进入签订征信协议页面

中联惠捷

实名认证

车辆认证 实名认证 完成初筛

请上传身份证信息

客户基本信息

姓名: [REDACTED]

身份证号: 412\*\*\*\*\*2521

手机号: 1 [REDACTED] 7

短信验证码: 101924

发送验证码

开始人脸识别

人脸验证

正确示范流程

录制中 1

大声读数

录制时，普通话大声读如下数字

1 0 2 3

正对屏幕 » 录制3~5秒

已记住，进入录制

完成验证

# 人脸验证结果反馈

- 人脸核身认证成功，可直接点击完成验证，进入签订征信协议页面
- 若人脸核身验证失败，可耐心等待客户经理与您取得联系





# 签订授权书

- 征信协议页面，客户可根据提示查阅授权书，签订授权协议
- 授权书页面，客户点击签名，可通过手写完成线上签名
- 点击提交签名，进入实名认证结果反馈页面



# 实名认证结果反馈

➤ 客户可在实名认证页面查阅实名认证结果，也可通过个人信息查询授权书

➤ 实名认证完成后，客户可在客户基本信息模块核对姓名、身份证号及手机号

➤ 点击下一步，进入初筛结果

中联惠捷

实名认证

实名认证已完成!

客户基本信息

姓名: 陈

身份证号: 41

手机号: 15

个人信息查询授权书

下一步

中联惠捷

授权书

本人, 身份证号: , 如向贵司申请 业务(以下简称“本业务”), 贵司需要了解本人的个人信息(身份、地址、电话、因与本业务产生相关业务而产生的相关信息, 以及金融信用信息基础数据库和其他依法设立的第三方征信机构、数据合作机构保管的本人基础信息、信用信息、财务状况、涉诉情况、缴费缴税记录等, 下同), 用于身份核查及风险评估与控制, 因此本人特同意并不可撤销的授权:

(一) 贵司有权自行通过第三方机构(包括但不限于金融信用信息基础数据库、中国人民银行征信中心等第三方权威征信机构、其他第三方数据机构以及有关监管、司法、行政管理等部门等, 下同)对本人提交的信息进行核实, 并通过前述第三方机构采集、使用本人的个人信息, 以判断、评估、识别业务风险。

基于业务需要, 贵司有权向依法成立的第三方服务机构(风控服务商及其他业务相关方, 具体机构由贵司根据业务需求确定, 下同)提供本人提交的信息, 委托第三方服务机构通过第三方机构对本人提交的信息进行核实, 并通过第三方机构采集、使用本人的个人信息, 以判断、评估、识别业务风险。

在与贵司开展本业务过程中及本业务完成后, 本人会及时主动或根据贵司及第三方服务机构的要求更新第三方机构及同第三方服务机构查询或核实, 搜集本人相关数据需要而提供的基本信息。

(二) 第三方服务机构有权为开展本业务自行/向有关单位查询或核实、采集、保存、处理、共享、使用本人的个人信息, 并出具相关报告, 不再另行告知本人。

(三) 若本人在履行本业务项下的义务发生违约行为, 贵司及第三方服务机构有权通过本人在贵司登记的手机号码向本人发送不良信息提醒通知信息, 本人仍未履行还款义务的, 贵司可将本人的不良信息提交相关征信机构, 本人承诺承担因号码变更未告知贵司而导致收到提醒通知信息的一切法律后果。本人已被明确告知不良还款信息一旦记录在相关征信机构的个人信息信息库中, 在日后的经济活动中对本人产生不利影响。

上一页 1/2 下一页

下一步



# 初筛结果反馈

➤ 初筛页面，客户可在初筛页面查阅初筛结果及核对基本信息，初筛结果基本包含：

- 通过初筛
- 初筛拒绝
- 需要人工审核

➤ 以上整个初筛流程已操作完毕，无论结果如何，请耐心等待客户经理与您取得联系



# 营销推广

- 主要用于生成含有本人的车惠贷邀请码的个性化推广图片。
- 车惠贷邀请码目前分为两种：①车惠贷APP内使用、②中联惠捷微信公众号内使用。两者互不相通。需要独立生成。
- 步骤如下：
  - 选择一种类型的邀请码。
  - 点击选择图片进一步操作，图片支持拍照上传及本地相册上传。
  - 选取图片后，进入图片保存界面，二维码中会提示当前图片的使用途径。左右下角两个按钮，分别对应“取消”和“保存”。



# 我的

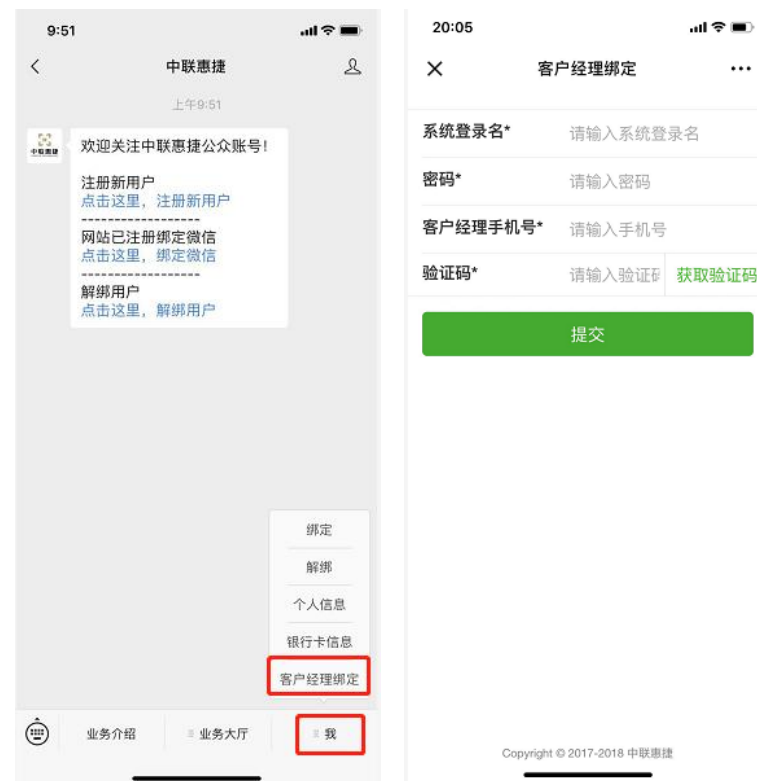
- 界面显示头像、用户登录名
- 微信绑定：提示车惠贷推广码：在车惠贷APP中用户的邀请码，主要用于人人代理业务拓展。
- 车惠贷邀请码目前分为两种：①车惠贷APP内使用、②中联惠捷微信公众号内使用。两者互不相通。需要独立生成。
- 点击推广码，选择一种类型的二维码图片，生成后支持保存至手机（推荐使用“任务一营销推广”功能）
- 用户是否已经绑定微信公众号。若未绑定可按照提示步骤进行操作（见下页）



# 客户经理绑定微信公众号

该功能支持所有助贷系统系统用户操作

- 微信关注公众号：中联惠捷
- 点击【我】→【客户经理绑定】
- 进入客户经理绑定页面，输入系统登录名、系统登录密码、手机号码、以及短信验证码。点击【提交】，即可完成绑定
- 不可重复绑定，一个微信账号只能绑定一个系统用户。
- 若提示绑定失败，请仔细看页面提示后，截图联系科技运维。



# 软件更新

- 软件功能正在优化拓展中，会有不定时更新。发布软件更新。
- 点击中联助手APP图标，若有更新，会提示更新内容。必须更新至新版本才能继续使用。

