











対向車線		対向車線		対向車線		対向車線		対向車線	
	道路を中心として 全地域		全地域		全地域		北側道路沿い 南側全地域		無印は 全地域
	北側全地域		道路沿い		南側全地域		北側全地域 南側道路沿い		北側全地域

記号	借地権割合	記号	借地権割合
A	90%	E	50%
B	80%	F	40%
C	70%	G	30%
D	60%		

