

IDEA2021.3.3 破解永久激活码教程-2299 年 Windows 版持续更新

免责声明：本教程所有资源均来源于网络；且免费提供，未在任何平台售卖过，请各位小伙伴留意，谨防上当受骗。仅用于学习交流，请勿用于任何商业行为；如需要，请使用正版授权；侵权联删。

不到 1 分钟一键激活 Windows 版

本教程适用于 JetBrains 全系列产品，包括 IDEA、Goland、WebStorm、Pycharm、Phpstorm、Datagrip、DataSpell、RubyMine、CLion、AppCode、Rider 等。

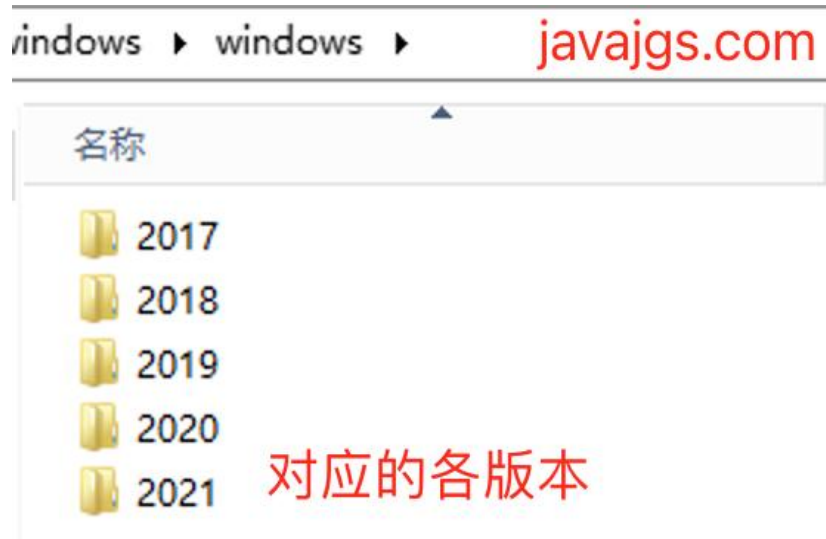
本教程以 **IDEA2021.3.3Windows 版** 为例(其他产品版本激活方式相同)。告别繁琐的激活方式，告别无限重置 30 天试用期，**一键激活到 2299 年**，从此不再受激活码、安装参数烦恼；

1.首先关注公众号获取一键激活所需文件。

下载一键激活脚本：关注公众号“**Java 架构师必看**”

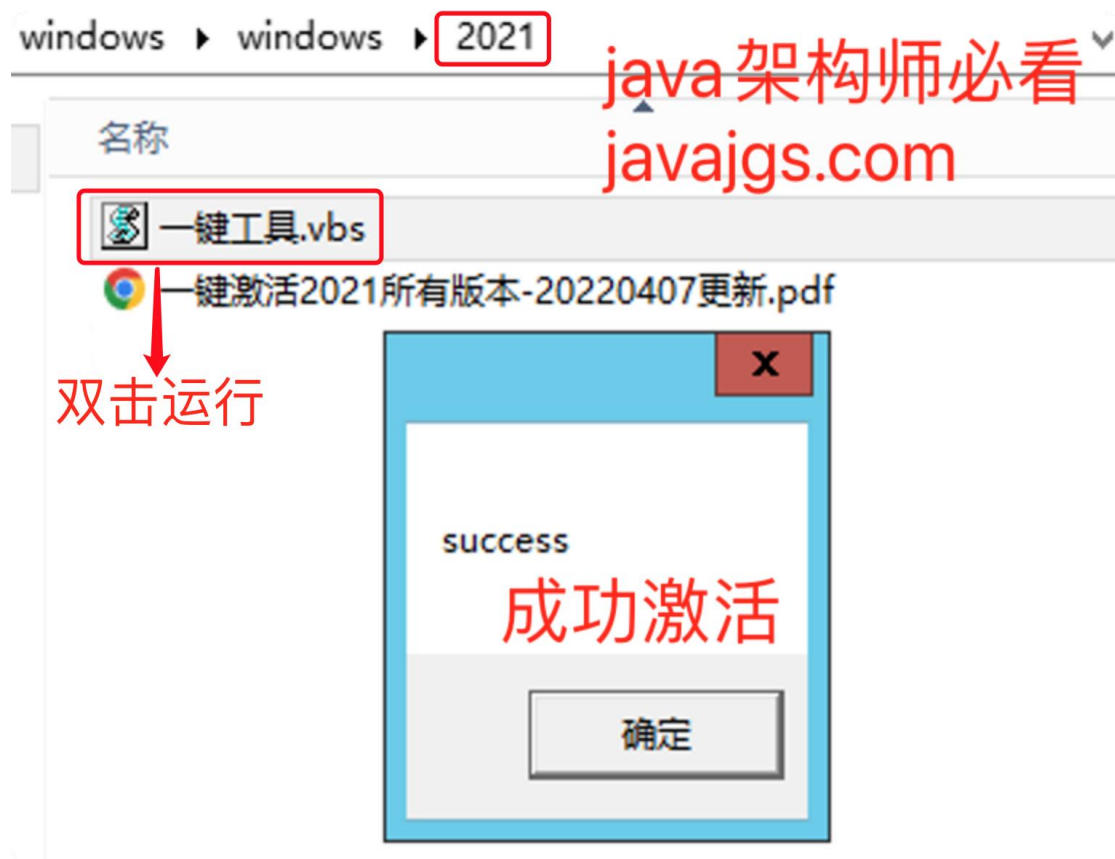


回复 Idea，下载“**一键激活**”文件夹！！如下：

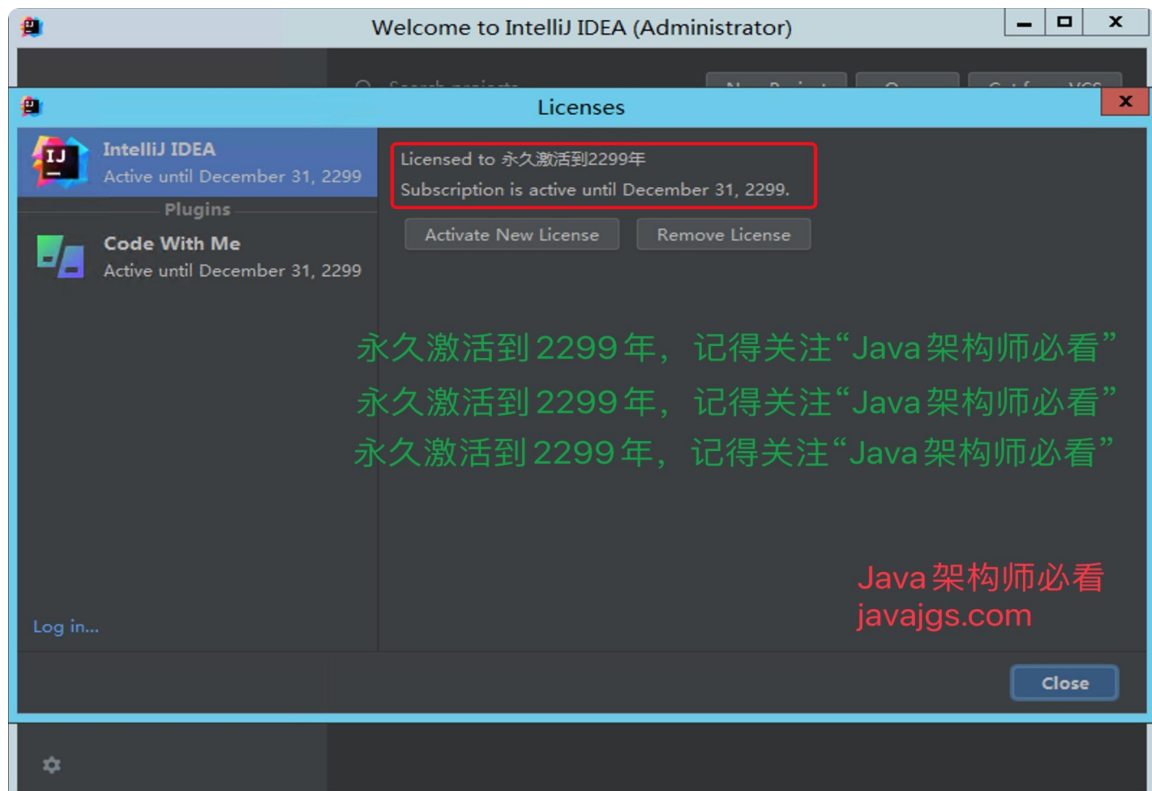
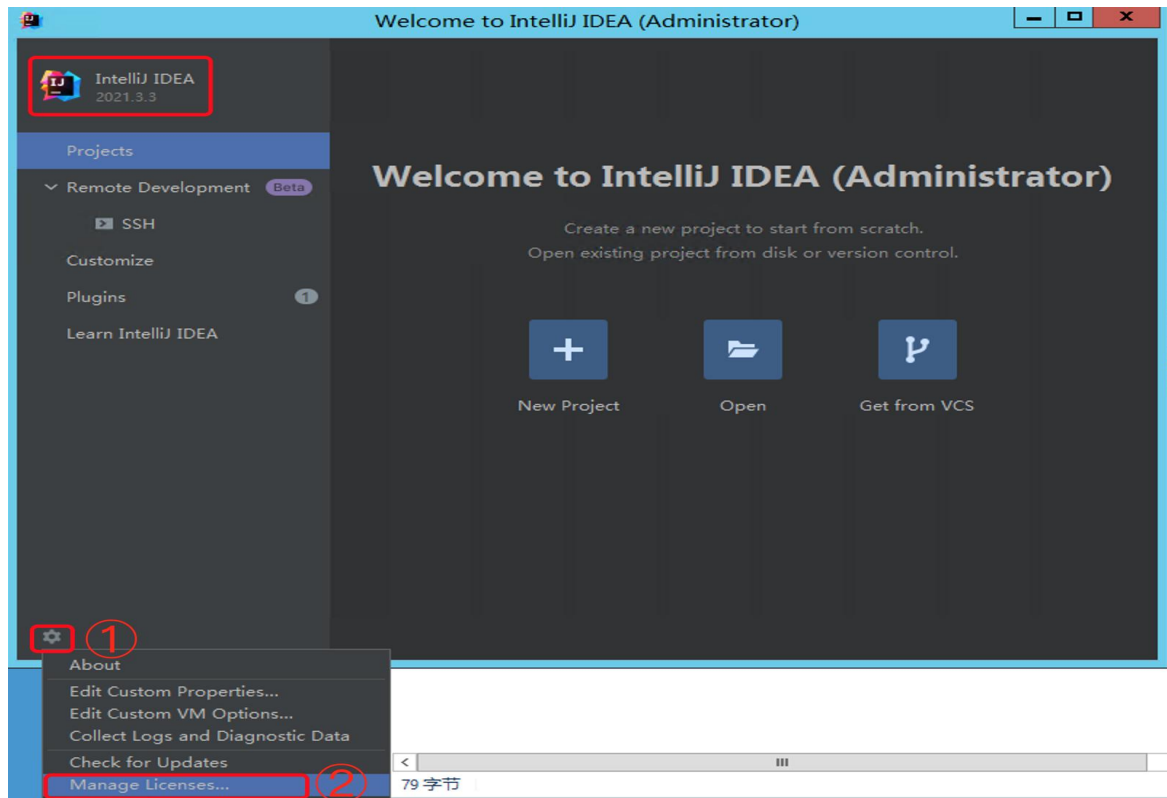


2.PS: 执行前先关闭 Idea, 防止资源被占用。

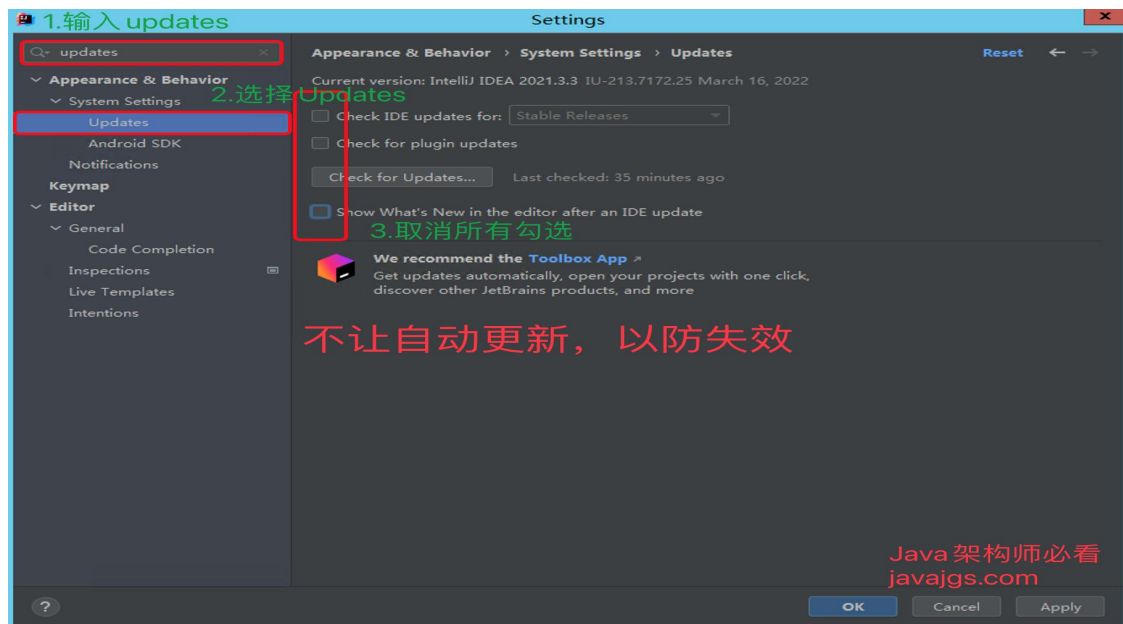
打开 2021 对应的版本(根据自己对应版本选择)文件夹, 双击执行“一键工具.vbs”.出现‘success’即代表激活成功。



3.重启软件-一定要打开软件。



4.关闭更新：File-> Settings,左上角搜索 updates,取消所有勾选不让自动更新。



成功激活到 2299 年，

关注“Java 架构师必看”、“javajgs.com”不迷路。



Java架构师必看

小程序每月送书5本、如果文章没有解决您的问题，关注公众号加好友1对1解答

每天7:40干货文章|小程序每月1号送书

javajgs.com

点击查看原文 **架构君**

联系小编加入架构师群

长按或扫描吧

带你进阶架构师

Youth
各种教程资源

再次声明

本教程所有资源均整理自网络,仅用于个人学习交流使用,
请勿用于商业用途!

- 若资金允许,请使用正版授权,谢谢合作!地址: jetbrains.com/idea/buy/
学生凭学生证可免费申请,地址:
sales.jetbrains.com/hc/zh-cn/articles/207154369-%E5%AD%A6%E7%94%9F%E6%8E%88%E6%9D%83%E7%94%B3%E8%AF%B7%E6%96%B9%E5%BC%8F
- 创业公司可享受5折购买正版授权,地址: jetbrains.com/shop/eform/startup

文章来源:

<https://javajgs.com/archives/83197>