

Baidu经验

新闻 网页 贴吧 知道 经验 音乐 图片 视频 地图 百科 文库

搜索经验

帮助

首页

分类

杂志

任务

签到

回享计划

商城

发烧友

知道

该经验图片、文字中可能存在外站链接或电话号码等，请注意识别，谨防上当受骗！

百度经验 > 游戏/数码 > 互联网

手把手教你最简单的开源项目托管GitHub入门教程

听语音

| 浏览：61944 | 更新：2015-05-14 15:45

1234567

分步阅读

自从google code关闭了下载服务了之后，GitHub作为了目前最好用的免费开源项目托管站点，众多开源项目都托管在github，其中不乏著名的播放器MPC-HC。

不习惯于英文的朋友，难免少不了要进行摸索一番，甚至会因此头大而放弃。

这里将手把手地教大家一些本人的入门心得。

工具/原料

- 本地源项目
- msysgit(Windows)

方法/步骤1 在GitHub新建托管项目

- 1
- 要托管到github，那你就应该要有一个属于你自己的github帐号，所以你应该先到github.com注册
- 打开浏览器
- 在地址栏输入地址：github.com
- 填写用户名、邮箱、密码
- 点击Sign up即可简单地注册



- 2
- 完成注册，进入github平台，
- 点击new repositories
- 新建一个新项目（你也可以加入到一个已有的项目）

今日支出

元

写经验 有钱赚 >>

kongfl888

个性签名：方便他人亦是方便自己

作者的经验

[如何压制手机视频](#)

[Windows如何修改或替换hosts文件](#)

[如何截取MP4视频](#)

[如何合并MP4视频](#)

[解决Bandicam提示“应用程序出错，请...](#)



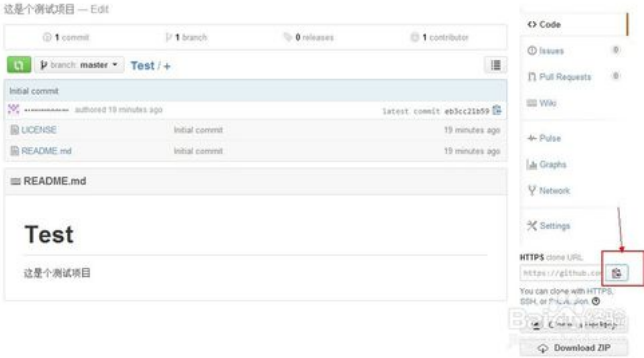
如要投诉，请到[百度经验投诉中心](#)，如要提出意见、建议，请到[百度经验管理吧](#)反馈。



3 新建项目的操作，其实很简单，输入项目名就可以直接Create了
如图



4 此时的界面，我想大家都应该很熟悉了。点击右边栏的剪切板图标，记录下你的项目地址。



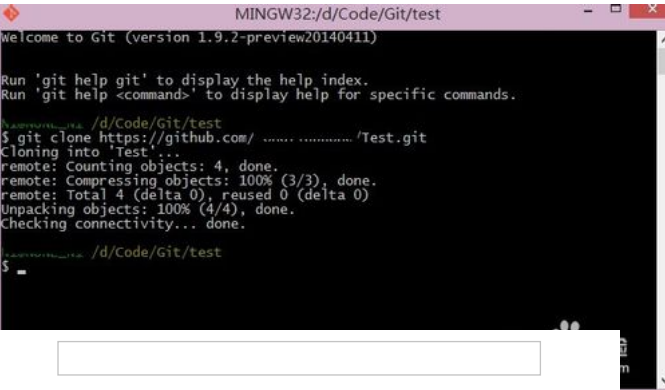
END

方法/步骤2 上传项目至GitHub

首先你要在本地计算机中安装一个git客户端。
你可以直接使用GitHub客户端，也可以用其他。
因本人使用的是msysgit，所以这里以msysgit作为介绍（msysgit同样也是目前最为广泛及实用的工具之一）。
打开
msysgit.github.io
下载并安装最新版本的msysgit
安装完成后，进入到要托管的项目根目录，
右键启动Git Bash命令行
如下图所示



输入git clone 接着将先前记录下来的地址复制到后面，回车



登录

该经验图片、文字中可能存在外站链接或电话号码等，请注意识别，谨防上当受骗！

将下载下
2 项目文件夹的所有文件及文件夹，包括.git文件夹在内，全部拷贝到你的托
3 管项目的根目录（或者将你的托管项目拷贝到该目录）
cd test
进入到该托管项目的根目录。

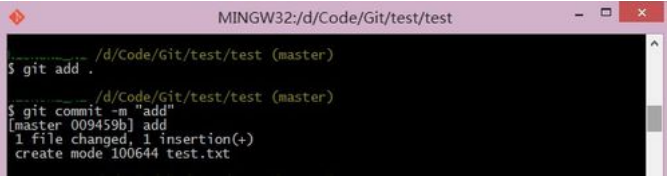


184
4 将
g |.
将改动的地方添加到版本管理器



5 输入

git commit -m "changes log"
提交到本地的版本控制库里，
引号里面是你对本次提交的说明信息。



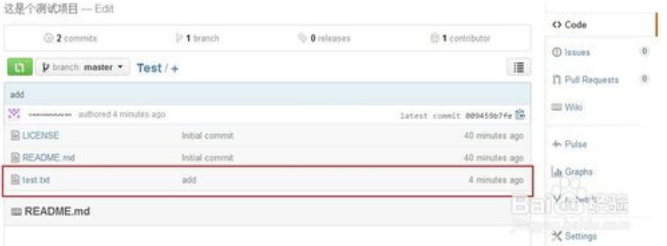
6 最后输入

git push -u origin master
将你本地的仓库提交到你的github账号里，
此时会要求你输入你的github的账号和密码。



7 回到你的github.com中的项目页。

里面的文件是不是已经发生改变？
至此，
github项目已经成功更新。
更多的github的操作，你可以自己慢慢的体会。但有了这第一步认识，我相信你以后的摸索会更容易得多。



END

注意事项

当你首次使用git的时候，会要求你输入你的用户信息，和你github的一致即可

将github中的项目同步更新至你本地目录你需要用到git fetch，这些都是以后进阶的事了

在下载或者上传的过程中，建议你不要断开你的网络，要耐心地等待，以免出现些不良的麻烦事

具体的git指令，可自行查看帮助（ help ）

经验内容仅供参考，如果您需解决具体问题(尤其法律、医学等领域)，建议您详细咨询相关领域专业人士。

作者声明：本篇经验系本人依照真实经历原创，未经许可，谢绝转载。

投票(377) 有得(1) 我有疑问(0) 举报

为你推荐

拯救脊椎大作战	316	2014.03.13
怎样做脊椎养生操	149	2012.07.31
怎样保养脊柱	78	2012.03.07
矫正脊椎最好方法	118	2015.04.14



电脑编程入门自学



cad培训



项目进度管理软件



自学软件编程

热门杂志