

TRƯỜNG CAO ĐẲNG CÔNG NGHỆ THỦ ĐỨC



MINI GAME

Nhóm 7

Thành viên:

- Đào Đặng Xuân Trường
- Lê Khương Tường Vy

Giáo viên hướng dẫn: Trương Bá Thái

Contents

1. Giới Thiệu	2
1.1 Tổng quan về ứng dụng	2
1.2 Tầm hoạt động của ứng dụng	2
1.3 Nhật Ký Hoạt Động	2
2. Yêu cầu chức năng	3
2.1 Feature/Component #1: Màn hình chính :	3
2.1.1 Giao diện người dùng	3
2.1.2 Yêu cầu chức năng	4
2.2 Feature/Component #3: Màn hình Trò Chơi Bầu Cua :	3
2.2.1 Giao diện người dùng	3
2.2.2 Yêu cầu chức năng	4
2.5 Feature/Component #3: Màn hình Trò Chơi Tic Tac :	3
2.4.1 Giao diện người dùng	3

1. Giới Thiệu

1.1 Tổng quan về ứng dụng

Ứng dụng game mini, tạo không gian giải trí cho người chơi.

1.2 Tầm hoạt động của ứng dụng

- Android OS: Hỗ trợ các thiết bị có Android 5.1 , API 20 trở lên

- Android test devices: Sony Xperia XZ
- Android screen resolutions: 1080x1920
- Màn hình hỗ trợ chạy theo hàng dọc và hàng ngang.

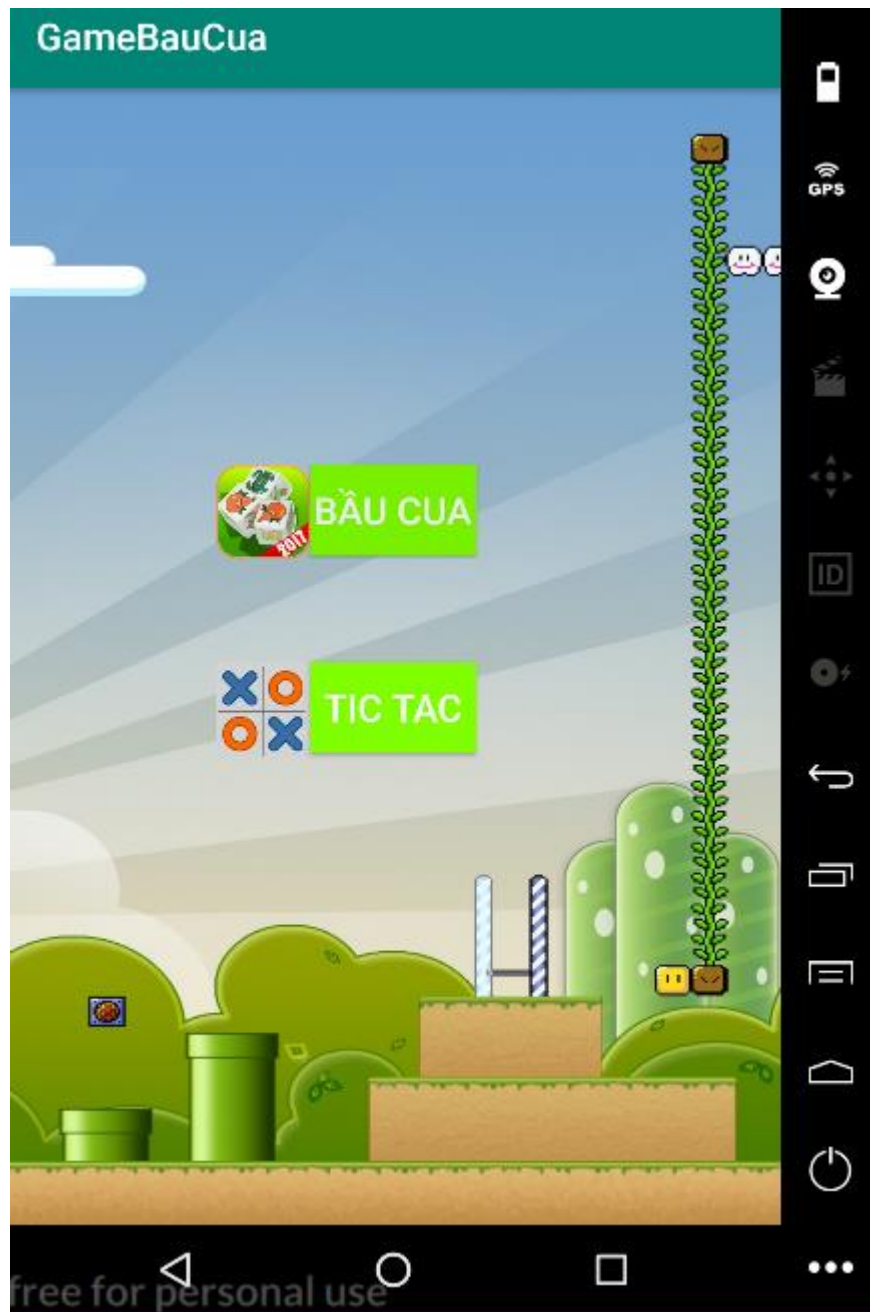
1.3 Nhật Ký Hoạt Động

STT	Họ & Tên	Công Việc	Tự Đánh Giá	Nhóm Đánh Giá	Ký Tên
1	Đào Đặng Xuân Trường	Chỉnh sửa báo cáo Viết test case Làm game Tic Toe	50%	50%	
2	Lê Khương Tường Vy	Nghiên cứu đề tài Viết báo cáo Viết test case Làm game Bầu Cua	50%	50%	

2. Yêu cầu chức năng

2.1 Feature/Component #1: Màn hình chính:

2.1.1 Giao diện người dùng




2.1.2 Yêu cầu chức năng

Tiêu Đề	Mô tả	Quy Trình	Kết Quả
Màn hình chính	Button Images View	N/A	N/A
Button”Bầu Cua”	Nút chuyển màn hình game bầu cua	Click	Chuyển sang màn hình Game bầu cua
Images View”Bầu cua”	Biểu tượng game bầu cua	N/A	N/A
Button”Bầu Tic Tac”	Nút chuyển màn hình game Tic Tac	Click	Chuyển sang màn hình Game tic tac
Images View”Bầu cua”	Biểu tượng game tic tac	N/A	N/A


2.3 Feature/Component #3: Màn hình Trò Chơi Bầu Cua

2.3.1 Giao diện người dùng


2.3.1.1 Giao diện đầu tiên




2.3.1.2 Giao diện khi đặt cược



2.3.1.3 Giao diện khi đặt quá số tiền đang có




2.3.1.4 Giao diện khi chưa nhấn đặt cược




2.3.1.5 Giao diện khi trúng thưởng



2.3.1.5 Giao diện khi huề vốn



2.3.1.6 Giao diện khi bị trừ tiền




2.3.2 Yêu cầu chức năng

Tiêu Đề	Mô tả	Quy Trình	Kết Quả
Màn hình chính	TextView ImageView GridView	N/A	N/A
GridView	Hiển thị các giá trị để người chơi chọn	Click	Chọn giá tiền
ImageView “lock”	Random bầu,cua,tôm,cá,gà,nai	Click	Random kết quả khác nhau
TextView “tvTien”	Hiển thị số tiền có sẵn Hiển thị số tiền khi bị trừ Hiển thị số tiền khi trúng thưởng Hiển thị số tiền khi huê vốn	N/A	N/A
Messages Thông báo	Hiển thị thông báo: Khi người dùng chưa đặt cược Khi người dùng đặt quá số tiền hiện có Khi người dùng bị trừ tiền Khi người dùng huê vốn Khi người dùng trúng thưởng	N/A	N/A

2.3 Feature/Component #2: Màn hình Trò Chơi Tic Tac

2.3.1 Giao diện người dùng



2.3.1.2

2.4.2 Yêu cầu chức năng

Tiêu Đề	Mô tả	Quy Trình	Kết Quả
TextView“player1”	Hiển thị tên player1	N/A	N/A
TextView“player2”	Hiển thị tên player2	N/A	N/A
Button”Reset”	Reset game	Click	N/A
Button1	ấn nút	Click	Hiển thị “X” hoặc”O”
Button2	ấn nút	Click	Hiển thị “X” hoặc”O”
Button3	ấn nút	Click	Hiển thị “X” hoặc”O”
Button4	ấn nút	Click	Hiển thị “X” hoặc”O”
Button5	ấn nút	Click	Hiển thị “X” hoặc”O”
Button6	ấn nút	Click	Hiển thị “X” hoặc”O”
Button7	ấn nút	Click	Hiển thị “X” hoặc”O”
Button8	ấn nút	Click	Hiển thị “X” hoặc”O”
Button9	ấn nút	Click	Hiển thị “X” hoặc”O”