







钟雪

求职岗位：前端开发工程师

 22岁
 17714428531
 zx2723708118@163.com
 17714428531
 南京工业大学 本科 行政管理 / 计算机科学与技术
 [我的技术博客](#)

关于我 / ABOUT ME

我是一名行政管理专业的本科应届毕业生。大一因VBA课程对编程产生了浓厚兴趣。大二开始修读计算机科学与技术专业的第二学历，在课程中接触到了前端开发。至今，已经自学前端开发两年，热爱写代码，享受解决bug的过程，有良好的阅读英文文档的习惯，能独立解决问题。目前掌握Vue3、HTML5、CSS3、JavaScript、jQuery、Java、C++等技术，能胜任开发工作。

作品 / PROJECTS



[预览链接](#)

[源码链接](#)

名称: 《flurryUI组件库》(基于Vue3)

技术: Vue3.js、vue-router、vue-cli、Vite、TypeScript、SASS、MVVM、Prism.js、响应式布局、Git管理

描述: 使用Vite搭建官网、vue-router进行路由切换、TypeScript编写脚本、SASS调整页面样式、Prism.js实现语法高亮。完成了Switch、Button、Dialog、Tabs组件的设计与实现，并在官网中撰写了文档。



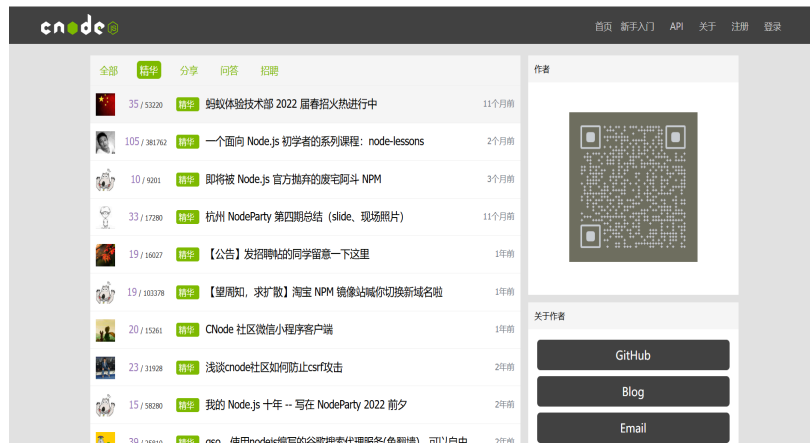
[预览链接](#)

[源码链接](#)

名称: 《sleetUI组件库》(基于Vue2)

技术: Vue2.js、vue-router、JavaScript、SCSS、EventBus、MVVM、响应式布局、Parcel、Chai、VuePress

描述: 使用VuePress搭建官网、vue-router进行路由切换、TypeScript编写脚本、SCSS调整页面样式、EventBus进行组件间解耦通信和状态管理、Parcel打包、Chai进行断言测试。完成了Button、Collapse、Grid、Input、Layout、Popover、Tabs、Toast组件的设计与实现。




[预览链接](#)

[源码链接](#)

名称: 《Vue2搭建CNode社区》

技术: Vue2.js、vue-router、vue-cli、Axios、jQuery、localStorage、filter、组件化、MVVM、响应式布局、Parcel

描述: 使用vue-cli作为脚手架、v-bind 动态绑定样式、vue-router进行前端路由的切换及传参、watch监听路由的变化。使用axios获取数据、filter对数据进行过滤、computed完成数据筛选、localStorage存储数据。




[预览链接](#)

[源码链接](#)

名称: 《画一只皮卡丘》

技术: JavaScript、jQuery、Prism.js、Rem响应式页面、CSS

描述: 动态向<style>标签和<pre>标签添加文本，绘制出皮卡丘的过程。用css3实现动画效果，prism.js实现代码高亮，rem实现响应式布局。



[预览链接](#)

[源码链接](#)

名称: 《Canvas画板》

技术: 原生JavaScript、Canvas、移动端、SVG、特性检测

描述: 本项目使用原生JS实现，主要调用 Canvas API，实现了线粗、调色、橡皮擦、一键删除、保存等功能。其中，context.clearRect()方法实现了橡皮擦和清屏的功能，className切换实现了笔的线粗、颜色切换的功能，用meta:vp、特性检测、ontouch事件实现了触屏设备与web端兼容。

Vue3.js

能够使用vue-cli脚手架, 使用Vite搭建官网, vue-router进行路由嵌套, TypeScript编写脚本等。用Vue3.js做了《flurryUI》。

Vue2.js

能够使用v-bind动态绑定样式, props传参, axios获取数据, EventBus进行组件通信等。用Vue2.js做了《sleetUI》和《搭建CNode社区》。

HTML 5

能够根据HTML5标准书写结构良好, 并且符合语义化的html代码。如标签<header>、<main>、<section>、<footer>等。

CSS3布局与居中

能够使用grid、flex、float+清除浮动布局, 能够用多种方式进行水平居中、垂直居中, 并写了相关博客。

原生JavaScript

能够使用原生JS进行 DOM 元素的操作, 事件的监听等。用原生JS做了一个《自定义导航网页》。

Canvas

能够使用Canvas的部分API进行画图, 并用Canvas做了《Canvas画板》。

响应式布局、移动端适配

能够使用meta:viewport、媒体查询、动态rem、vw/vh进行响应式布局, 并写了相应博客, 用媒体查询做了本简历。

jQuery

能够使用 jQuery 进行 DOM 操作, 使用常见的API完成需求。用jQuery做过《轮播》和CNode社区项目中的Pagination组件。

Git版本管理工具

了解git, 能够使用git的命令行进行代码版本的管理, 用GitHub进行代码托管。

MVC、Observer、MVVM设计模式

了解 MVC、Observer、MVVM 设计模式, 能够运用到实际的开发中。

new、this、闭包、原型链、作用域

了解 new 的过程, 了解 this、闭包、原型链、作用域的基本概念, 并能够熟练使用。

继承

了解 ES5 中原型链继承和 ES6 中 class 继承的方法。

DOM事件模型、事件委托

了解 DOM 事件模型, 捕获、冒泡、处理三个阶段以及如何阻止事件的传递, 并写了相关博客。

AJAX、Promise

了解AJAX、promise 的概念, 写了相关博客, 并能够自己写出带有promise的AJAX请求。

命令行

了解命令行, 能够使用命令行进行常用的操作。

HTTP

了解 HTTP 基础知识, 了解常见状态码含义, 能够根据请求查看响应。

Cookie和Session

了解客户端缓存、Cookie、session 等知识, 并写了相关博客。

LocalStorage、Cache-Control、Etag

了解 LocalStorage、Cache-Control、Etag、Expires 等知识, 了解其中的区别。

Web性能优化

了解常见的web性能优化方案。

同源策略、跨域

了解同源策略, 以及常用的跨域方法, 比如JSONP、CORS、postMessage。

英语四六级、江苏省计算机二级。